

메인 화면



클릭 시 한/영 전환이
가능합니다.

SNS 로그인으로
연결됩니다.

홈 화면



마이페이지

마이페이지

내 정보

동엽

정은교



주간총점

0

배지 목록



닉네임을 수정할 수
있습니다.

프로필사진, 닉네임, 랭킹,
총점, 획득한 배지 목록을
확인할 수 있습니다.

환경설정

환경설정

배경음 볼륨 조절

효과음 볼륨 조절

배경음과 효과음의 음량을
설정가능합니다.


연습모드

연습모드-노래선택

커버 이미지를 선택하면
연습모드로 이동합니다.



노래를 선택할 수 있습니다.



연습모드


종료

노래 선택 페이지로
이동합니다.



피드백 확인

피드백을 확인합니다.



시작 / 정지
연습의 반복횟수를
설정합니다.

▶ || AB 반복 횟수 : ◀ 5 ▶

노래소리를 조절합니다.

🔊 00:00 / 03:41

연습모드-피드백

종료



클릭하면 피드백을 세부적으로
확인할 수 있습니다.
보관함에 저장하거나 삭제할 수
있습니다.

▶ || AB 반복 횟수 : ◀ 5 ▶


피드백



피드백 확인

피드백 목록

보관함



00:03



00:04



🔊 00:04 / 03:41

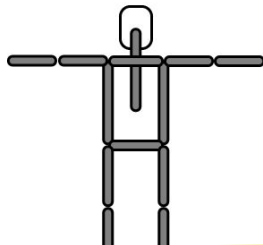
연습모드-피드백

종료

피드백



각 색의 정보를 확인할 수 있습니다.



틀린부위의 정확성 / 인식여부를 확인할 수 있습니다.

피드백



피드백 목록



보관함

피드백 확인

04



00:04



/ 03:41

확인하기


랭킹모드-노래선택

커버 이미지를 선택하면
연습모드로 이동합니다.



노래별 랭킹을
확인합니다.

노래를 선택할 수 있습니다.



랭킹모드-곡별 랭킹


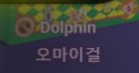
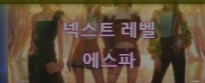


4	댄싱고	50
5	트레벨 에스파	35
6	최고 점수: 100점 two	30
6	three	30
6	four	30

-	아아아아아아	0
---	--------	---

해당 곡에 대한
모든 사용자들의 랭킹을
보여준다.

1위, 2위, 3위는 시상대
나머지는 리스트로 보여준다.
마지막에는 나의 랭킹과 사진
닉네임 점수를 보여준다.



랭킹모드

종료

노래 선택 페이지로
이동합니다.

동작이 들릴 때마다 체력바가
줄어듭니다.

MAX
COMBO

0

누적 Combo의 최댓값을
보여줍니다.

진행 상황을 컨트롤러와 남은
시간으로 보여준다.

COMBO

0

Good 이상이면 Combo가
증가합니다.

00:01 / 03:41

랭킹모드-접수

랭킹 모드에서 얻은 점수로
등급을 보여준다.


S

Score 92

오른쪽은 랭킹 모드에서 얻은
점수대 별 누적 등급을
보여준다.

Perfect	5
Great	3
Good	2
Bad	0
Miss	0

다시 해당곡의 랭킹 모드가
시작된다.



재도전

곡선택



다시 해당곡의 랭킹 모드
곡 선택으로 돌아간다.

명예의 전당

