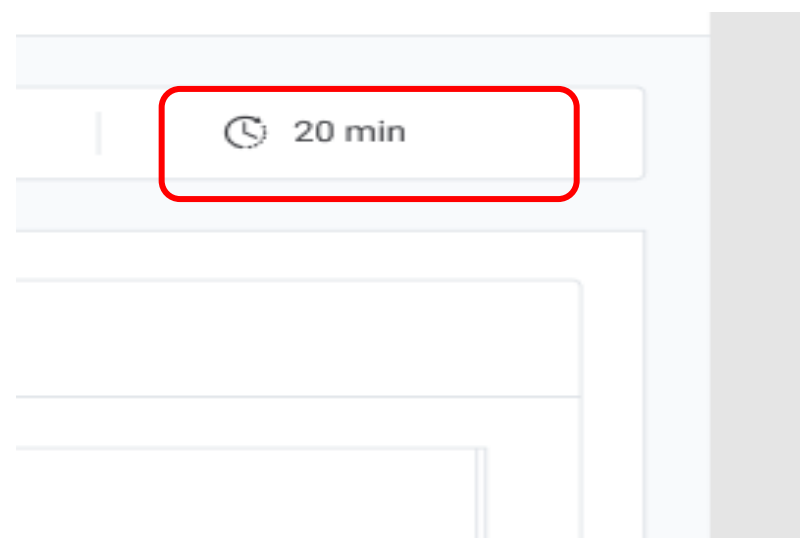
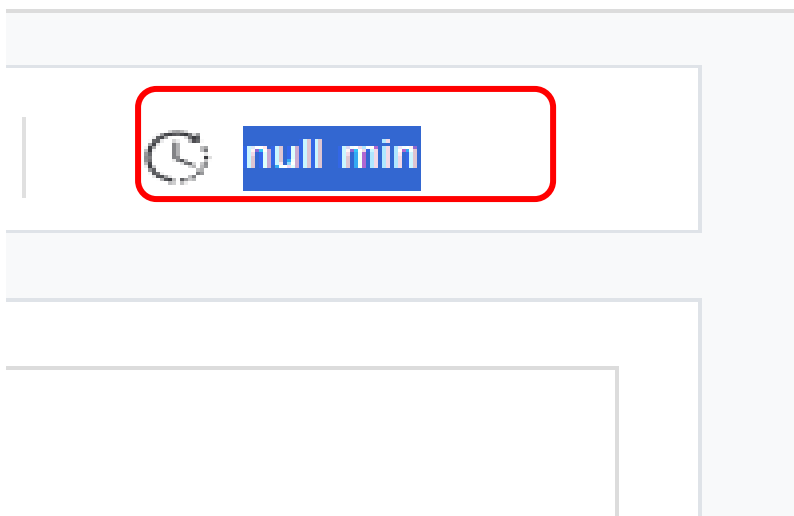


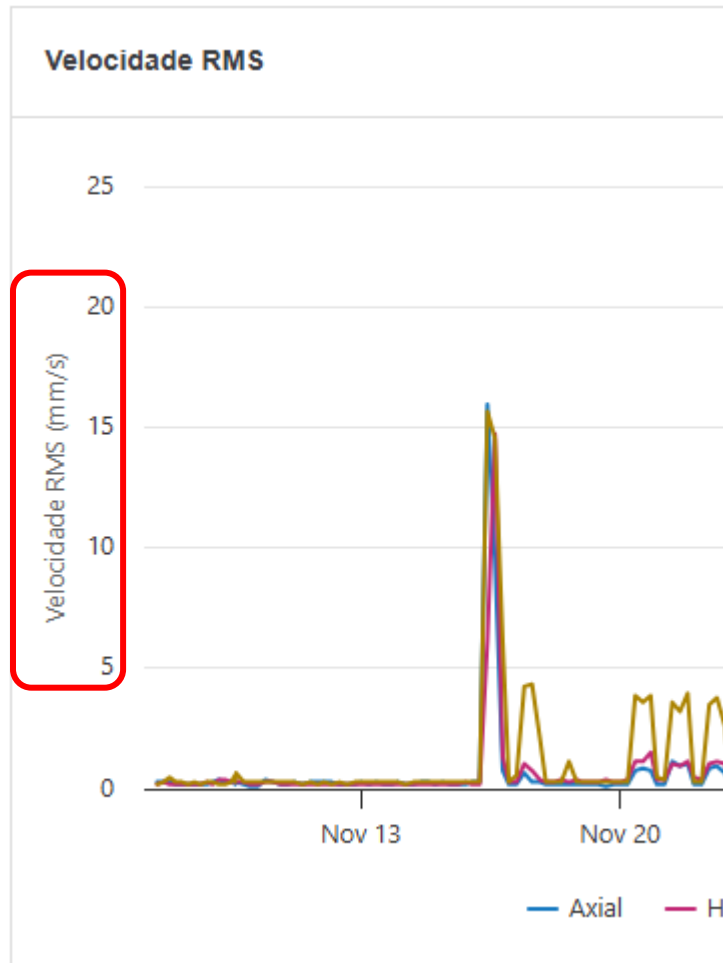
Validação de possíveis bugs

Sugestão de melhoria

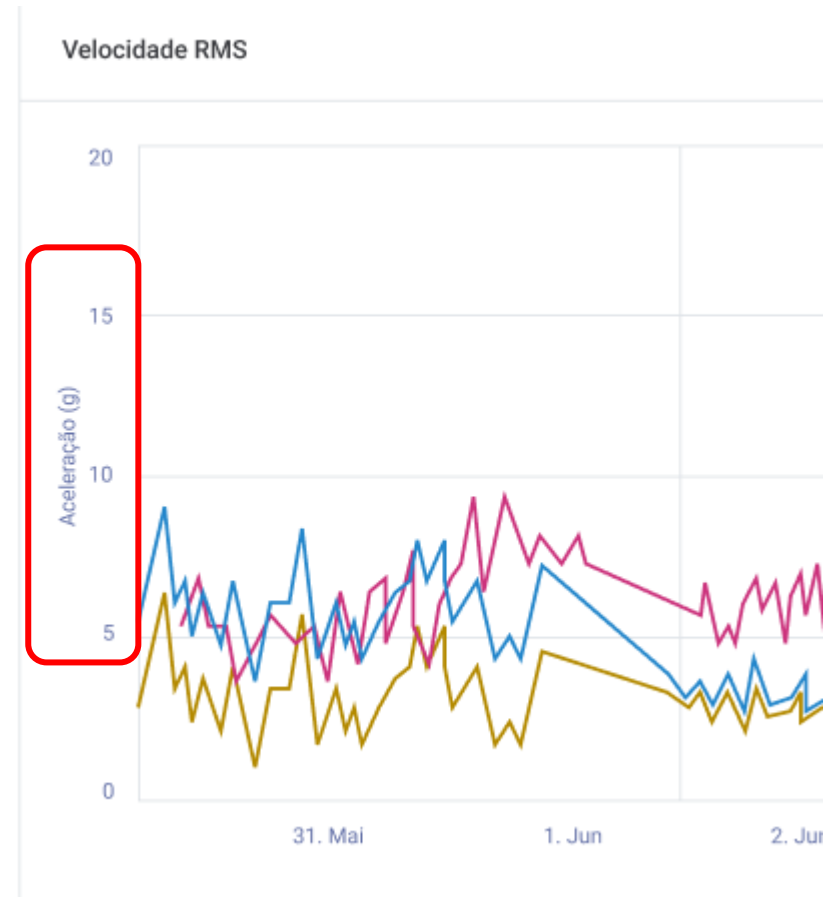
- Validação de possível bug
Divergência entre o protótipo e a API – O cabeçalho está trazendo o intervalo como ‘null’, sem realizar a consulta de tempo.
- API
- Protótipo



- Validação de possível bug
Divergência entre o protótipo e a API – No gráfico da API a unidade de medida está representada como ‘Velocidade RMS (mm/s)’ (o que condiz com o título do gráfico), mas o protótipo traz a unidade de medida como ‘Aceleração (g)’, neste caso levantaria estas dúvidas pois pode ter sido um equívoco no protótipo.
- API



- Protótipo



- Sugestão de melhoria
Em todos os gráficos, se você selecionar algum dos campos da legenda ele apresenta apenas as linhas restantes, porém no gráfico de Temperatura, por ter apenas uma linha demonstrativa, não vejo sentido em ter esta funcionalidade.
Outra sugestão é que tenha o *tooltip* no gráfico de temperatura apresentando o valor exato da temperatura ao posicionar o cursor no momento desejado de avaliação.
- API

