

### NEOPHODNI preduslovi :

1. Da je osoba registrovana u APR kao ovlašćeno lice/zakonski zastupnik za pravno lice koje želi da registruje na Portalu eUprava



## Претрага привредних друштава

[Назад на претрагу](#)

Пословно име	Подаци о адресама	Пословни подаци	<b>Законски заступници</b>	Остали заступници	Надзорни одбор	Управни одбор	Прокуристи
Чланови	Основни капитал	Ограници	Финансијски извештаји	Забележбе	Остали огласи	Огласи о ликвидацији	Документи о стечају
Објављени документи	Одлуке регистратора						

### Основни подаци

Пословно Име:   
Статус: Активно привредно друштво  
Матични број:   
Правна форма: Друштво са ограниченом одговорношћу  
Седиште: Општина:   
Датум оснивања:   
ПИБ:

### Законски заступници

#### Физичка лица

Име Презиме: **Име овлашћеног лица**  
Јмбг/Лични број:   
Функција:

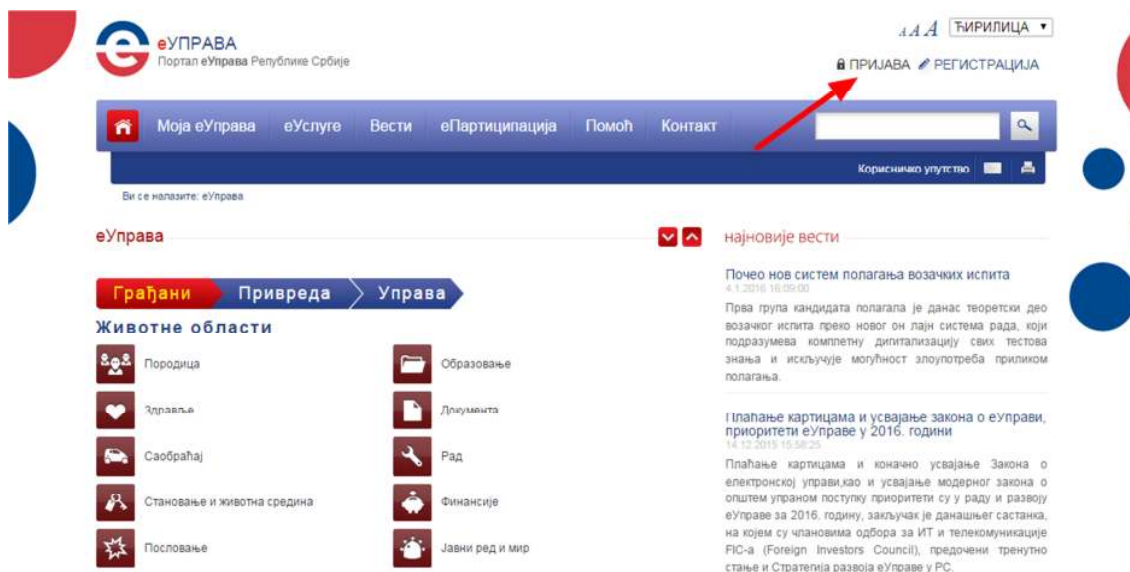
2. Kvalifikovani elektronski sertifikat izdat od ovlašćenih sertifikacionih tela (MUP, JP Posta, Privredna komora Srbije)
3. na računaru instaliran čitač kartice, i neophodne programe za sertifikat (sertifikaciono telo je ove instalacije dostavilo svakom korisniku prilikom preuzimanja kvalifikovanog sertifikata; instalacije za kvalifikovane sertifikate koje izdaje MUP dostupne su na linku: <http://ca.mup.gov.rs/> ).

Kada Ovlašćeno lice jednom registruje svoje pravno lice na Portalu eUprava, ima mogućnost da u svoju organizaciju dodaje koga god on želi, uz uslov da ta fizička lica poseduju kvalifikovani elektronski sertifikat. Nakon toga ta lica mogu da podnose zahteve u ime tog pravnog lica.

## Postupak registracije pravnog subjekta i dodavanje zaposlenih na Portalu eUprava

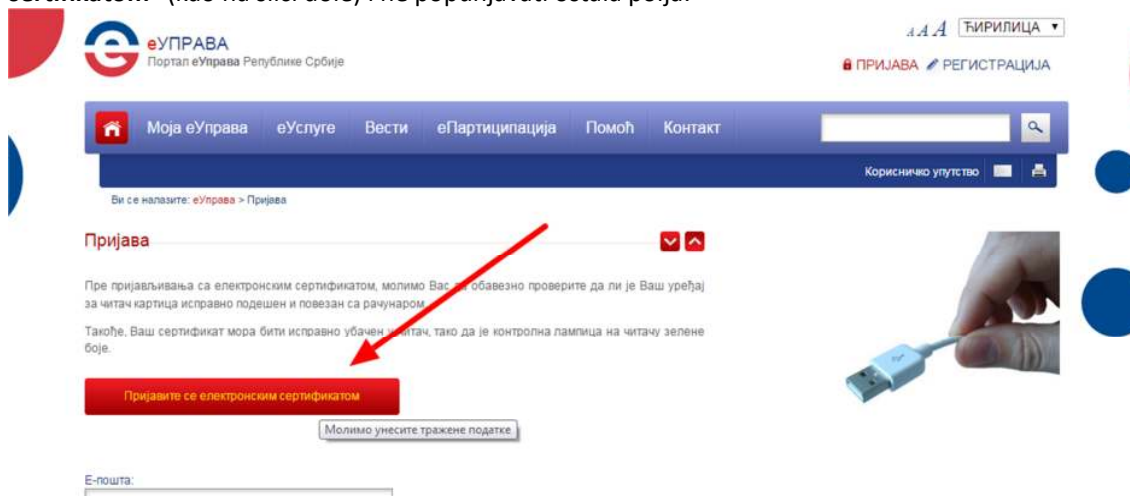
Portal eUprava nalazi se na adresi [www.euprava.gov.rs](http://www.euprava.gov.rs) (preporučeni internet pretraživači su Internet Explorer i Google Chrome).

Zakonski zastupnik (ovlašćeno lice) odlazi na adresu [www.euprava.gov.rs](http://www.euprava.gov.rs) i u gornjem desnom uglu bira opciju „Prijava“ (kao na slici dole).

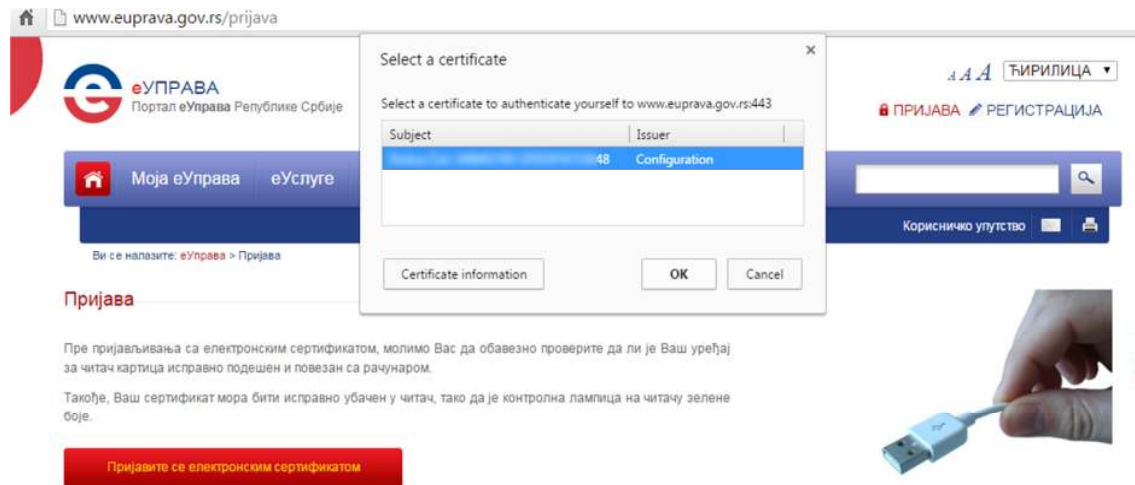


Sada je potrebno da proverite da li vam je uljučen čitač kartica i da li je ispravno ubačena kartica sa kvalifikovanim elektronskim sertifikatom.

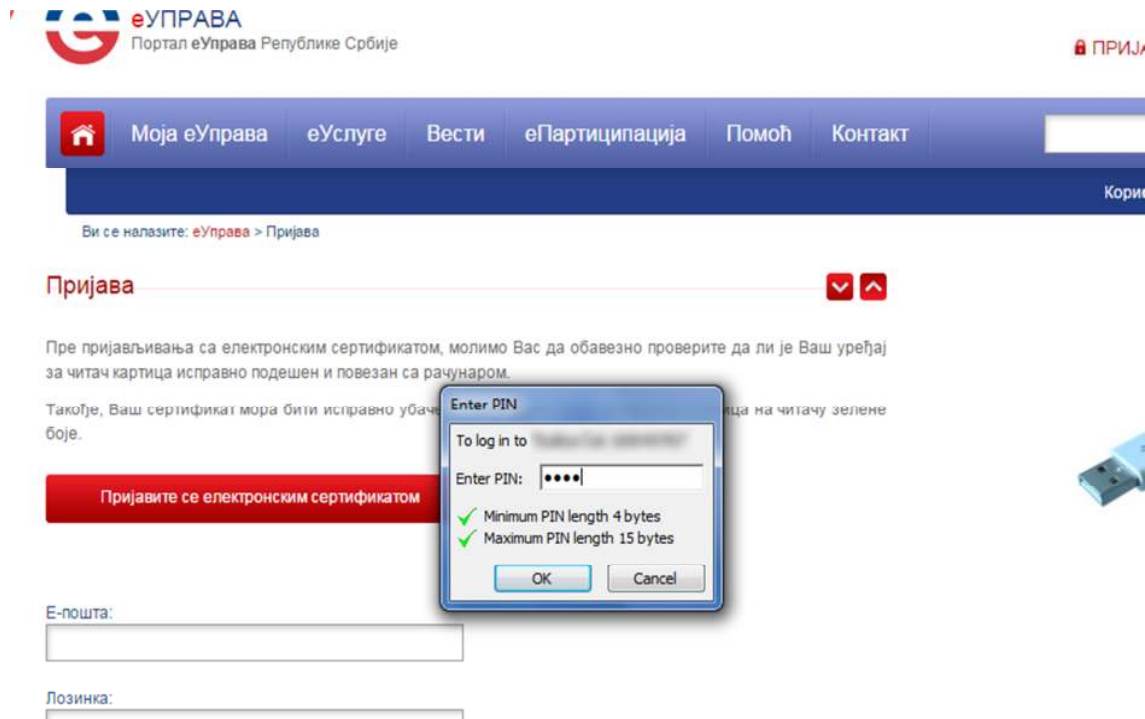
Nakon toga ponuđene su opcije prijavljivanja, gde je potrebno odabrati opciju „Prijava elektronskim sertifikatom“ (kao na slici dole) i ne popunjavati ostala polja.



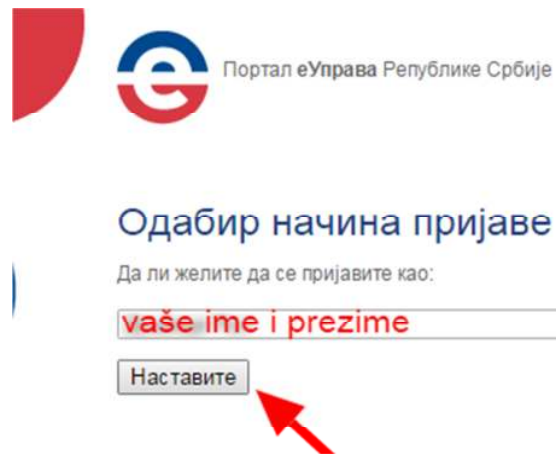
Ukoliko vam je ispravno povezan čitač kartice i ukoliko je ispravno ubačen validan kvalifikovani elektronski sertifikat, pojaviće vam se prozorčić kao na slici dole, gde je potrebno da označite sertifikat i potvrdite na dugme OK.



Sledeće šta treba da vidite na svom ekranu je prozorčić za unos PIN –a vašeg kvalifikovanog elektronskog sertifikata. Ovaj PIN ste dobili uz kvalifikovani elektronski sertifikat.



Nakon unetog PIN –a otvoriće vam se prozor na kome je „Odabir načina prijave“ i tu treba da piše vaše ime i prezime, i potvrdite na dugme „Nastavite“.  
Ukoliko umesto vašeg imena i prezimena stoji „Fizičko lice“ takođe nastavite.



Портал еУправа Републике Србије

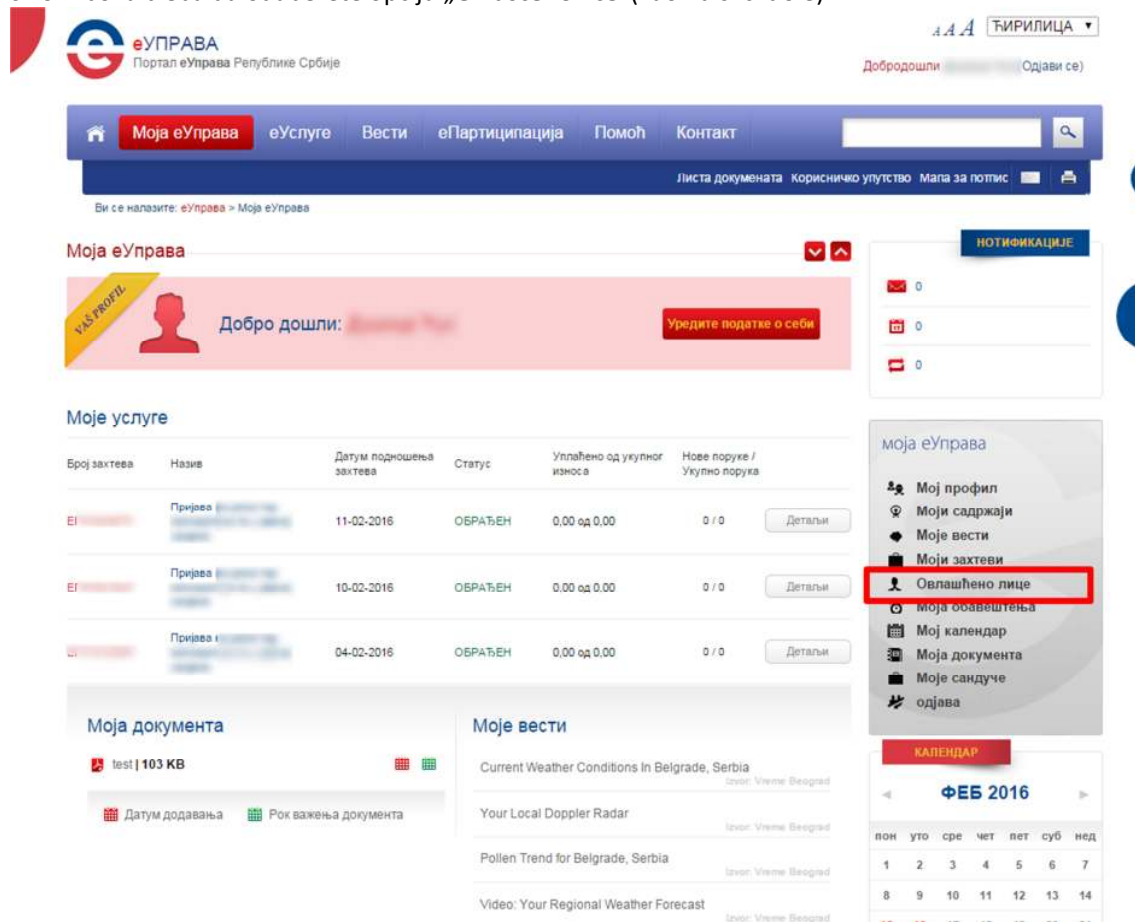
## Одабир начина prijаве

Да ли желите да се пријавите као:

vaše ime i prezime

Наставите

Sledeći ekran koji bi trebalo da vidite je vaša profilna stranica (slika dole) gde sa desne strane u sivom boxu treba da odaberete opciju „Ovlašćeno lice“ (kao na slici dole).



Портал еУПРАВА Републике Србије

Добро дошли (Одави се)

Моја еУправа еУслуге Вести еПартиципација Помоћ Контакт

Листа докумената Корисничко упутство Мапа за потпис

Ви се налазите: еУправа > Моја еУправа

### Моја еУправа

Добро дошли: **Иванко Петров**

Уредите податке о себи

#### Моје услуге

Број захтева	Назив	Датум подношења захтева	Статус	Уплаћено од укупног износа	Нове поруке / Укупно порука	Деталји
ЕГ	Пријава	11-02-2016	ОБРАЂЕН	0,00 од 0,00	0 / 0	Деталји
ЕГ	Пријава	10-02-2016	ОБРАЂЕН	0,00 од 0,00	0 / 0	Деталји
ЕГ	Пријава	04-02-2016	ОБРАЂЕН	0,00 од 0,00	0 / 0	Деталји

#### Моја документа

test | 103 KB

Датум додавања Рок важења документа

#### Моје вести

Current Weather Conditions In Belgrade, Serbia  
Your Local Doppler Radar  
Pollen Trend for Belgrade, Serbia  
Video: Your Regional Weather Forecast

#### моја еУправа

- Мој профил
- Моји садржаји
- Моје вести
- Моји захтеви
- Овлашћено лице**
- Моја обавештења
- Мој календар
- Моја документа
- Моје сандуче
- одјава

#### КАЛЕНДАР

ФЕБ 2016

пон	уто	сре	чет	пет	суб	нед
1	2	3	4	5	6	7
8	9	10	11	12	13	14

Na sledećem ekranu potrebno je da unesete Matični broj pravnog subjekta, potvrdite na dugme „Registrujte ovlašćeno lice“ i sačekate par sekundi.

U ovom trenutku će APR potvrditi da li ste ili niste Zakonski zastupnik pravnog subjekta koji želite da Registrujete.

**Ukoliko ste zakonski zastupnik ovog pravnog lica, registracija će uspešno da se završi.**

Prilikom sledeće prijave na Portal eUprava, postupak je da na adresi [www.euprava.gov.rs](http://www.euprava.gov.rs) odaberete u gornjem desnom uglu Prijava, pa Prijava elektronskim sertifikatom, unesite PIN, i na stranici Odabir načina prijave imaćete opciju kao na slici dole. Tu gde stoji vase ime u padajućem meniju odaberite naziv pravnog lica koje ste registrovali, i potvrdite na dugme Nastavi.

Sada ste na Portalu eUprava prijavljeni kao Pravno lice i imate mogućnost da dodate svoje zaposlene.

Na ekranu vasesh profila u sivom boxu sa desne strane imate opciju „Moja organizacija“ (slika dole).

Otvoriće vam se nova stranica ili Tab gde imate mogućnost da unesete zaposlene (slika dole). U nastavku vasesg imena skroz desno, postoji ikonica pomoću koje vršite „Unos novog zaposlenog“ kao na slici dole.

Администрација предузећа

Име	Презиме	Емаил	ЈМБГ	Овлашћено лице	Администратор	#
Димитрије	Тодор	dim@euprava.gov.rs	0000000000000	<input type="checkbox"/>	<input checked="" type="checkbox"/>	1

Унос новог запосленог

Otvoriće vam se novi prozor gde je potrebno da unesete podatke o zaposleno (slika dole).

Унос новог запосленог

Назив фирме:

\*Име запосленог:

\*Презиме запосленог:

\*ЈМБГ:

Телефон:

Мобилни телефон:

\*Емаил:

Овлашћена особа: ☐

Администратор: ☐

\*Изабран језик: Српски

Активан: ☒

Назад Сними

Nakon ovoga, vaš zaposleni će prilikom prijave na Portal eUprava imati opciju kao na slici dole, gde je potrebno da umesto svog imena u padajućem meniju odabere име правног лица.

Одабир начина пријаве

Да ли желите да се пријавите као:

назив правног лица

Sada, i Vi i zaposleni kojeg ste uneli, imate mogućnost da podnosite zahtev preko Portala eUprava a u име vašeg правног subjekta.