

Flip a book by Blinking

1

ほんの少し長い
まばたきで
ページめくり



Require TrueDepthCamera on device

2

TrueDepthCamera
搭載してないと
使えません

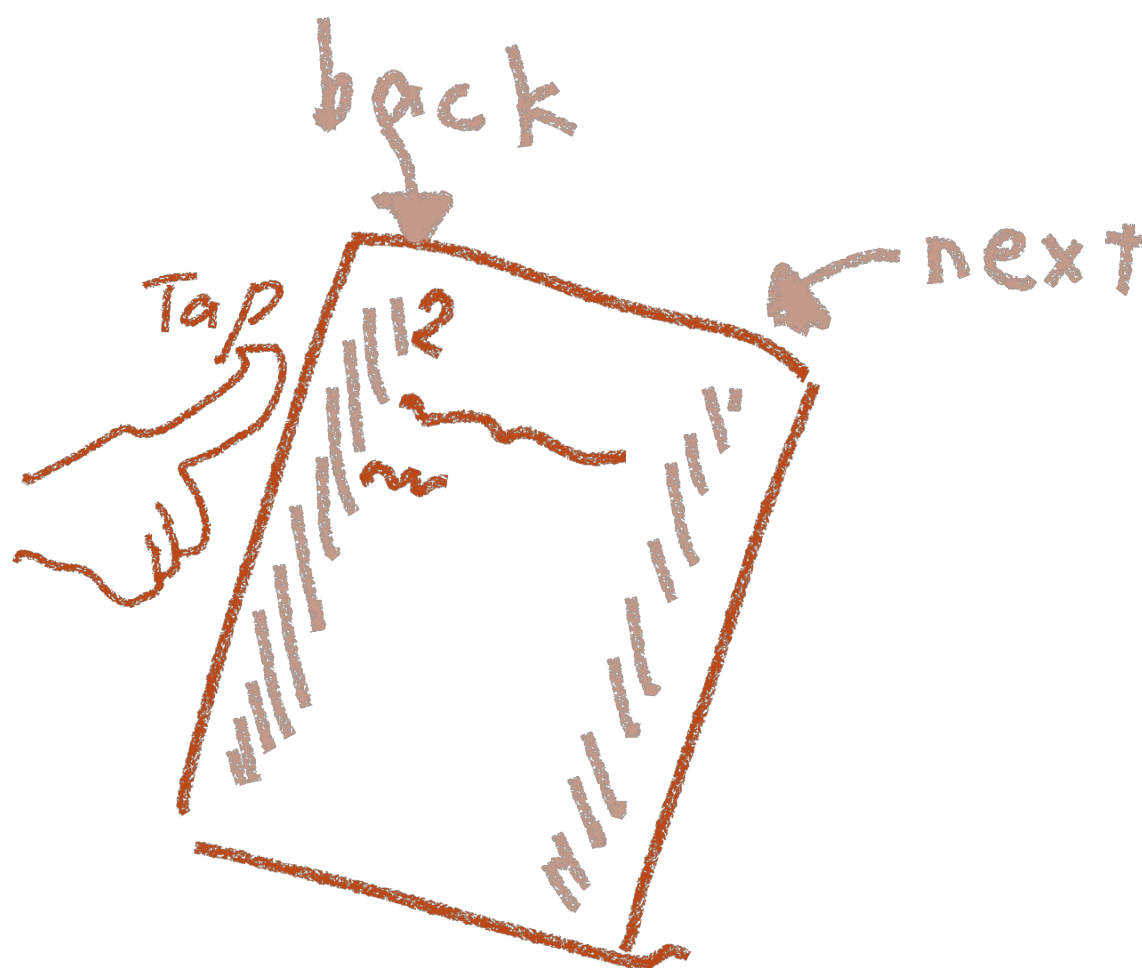
iphone X~

ipad pro (2018)
only

Flip a page by tap on device-edge

3

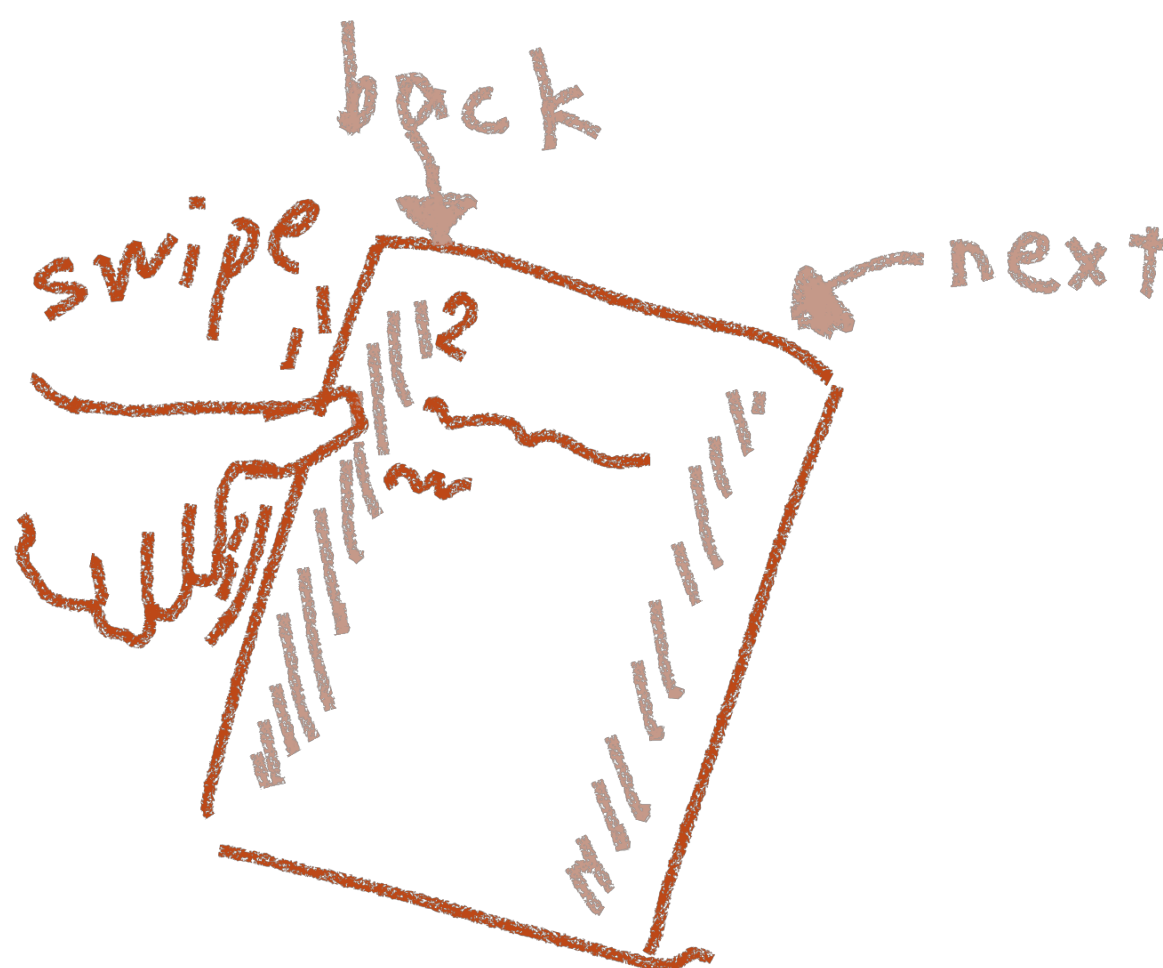
画面端タップで ページ移動



Flip many pages by hold-and-swipe on device-edge

4


画面端スワイプで 高速複数ページ移動



Open PDF by tapping on bottom of device

5

画面下部をタップで
PDFを開けます



Open previous PDF by tapping on top of device

6

画面上部をタップで
前回読んだ
PDFを開く



Upside Down is better (maybe)

7 カメラが下側だと 誤動作少ないかも



8 テレビ等に ミラーリングするの おすすめ



Flip a page by Keyboard

9 外付けキーボードで ページ移動出来ます



10

Support

本app(FlipByBlink -まばたき読書-)ではappをインストールしたユーザーに対して以下の情報を収集します。

- ・ Apple Inc. 「TrueDepth API」

アクセスした情報はページめくり機能に利用することのみを目的としてローカルでのみ処理を行います。アクセスした情報は永続的な保存処理は一切されず、また本app制作者や第三者に渡ることはありません。

11

About

本アプリは卒業研究の一環として制作されました。
以下のURLで研究について公開しています。

[https://e135753.github.io/
document_FlipByBlink/](https://e135753.github.io/document_FlipByBlink/)

また本アプリのソースコードはオープンソースっぽい感じで
以下のURLで公開しています。

[https://github.com/e135753/
app_FlipByBlink](https://github.com/e135753/app_FlipByBlink)

Last page

12

最後のページ



fin