

Rueda de prensa México en el T-MEC: a dos años de su creación



12 de septiembre de 2022

MÉXICO EN EL T-MEC: A DOS AÑOS DE SU CREACIÓN

Elaborado por:
Dr. Moisés Alejandro Alarcon Osuna
Profesor e Investigador
DER-INESER



CUCEA
El mejor lugar para el talento

POR LA RESILIENCIA ECONÓMICA





2022


Visítanos en nuestras redes sociales

    @EconomiaJalisco




Visita nuestras redes sociales

-  @EconomiaJalisco
-  @economia_jalisco
-  @EconomiaJalisco
-  Plataforma Economía de Jalisco

 [Conoce a la PEJ](#)

Consulta modelos y pronósticos ITAEE y tipo de cambio dólar/peso

[DA CLIC AQUÍ](#) 



<https://economiajalisco.cucea.udg.mx/>



Soluciones empresariales



Módulo 1

Herramientas para estrategias de reactivación en MiPymes, organismos empresariales y sector público

Resolver inquietudes inmediatas de los negocios empresariales facilitando contenido actualizado de temas varios

[Visítalo →](#)



Seguimiento y evaluación de programas




Módulo 2

Seguimiento y evaluación de políticas públicas

Identificar, monitorear y hacer seguimiento de las acciones y programas sociales de gobierno, iniciativa privada y organizaciones de la sociedad civil enfocadas en el bienestar económico y social de la población de Jalisco.

[Visítalo →](#)



Finanzas públicas municipales




Módulo 3

Escenarios de finanzas públicas municipales

Analizar la capacidad de resistencia de las finanzas públicas ante los efectos de la pandemia.

[Visítalo →](#)



Prospectiva económica



Módulo 4

Análisis de política macroeconómica

Realizar un análisis comparativo internacional y nacional de las tics económicas impulsadas por los gobiernos; así como de las estrategias y buenas prácticas llevadas por distintos agentes para lograr la resiliencia y la reactivación económica.

[Visítalo →](#)



Calculadora de la canasta básica




Módulo 5

Monitoreo de la canasta básica

Monitorear la dinámica de los precios de la canasta básica para estimar los efectos económicos que la población del estado de Jalisco tiene que enfrentar como pérdida del poder adquisitivo, limitación en la gestión de intercambio de recursos monetarios para el consumo.

[Visítalo →](#)



Análisis regional



Módulo 6

Análisis regional, sectorial y laboral

Analizar la dinámica y la respuesta de los diferentes sectores económicos y del mercado laboral ante los impactos de la pandemia; así como, estudiar y analizar la economía popular de Jalisco y de México, la especialización de los municipios y zonas metropolitanas.

[Visítalo →](#)



Bases de datos sobre movilidad:




Módulo 7

Sociodemografía de la pandemia

Informar a la academia, a quienes toman decisiones y al público general sobre la situación sociodemográfica y socioeconómica del estado de Jalisco a partir de análisis enfocados en la población en el contexto que surge a partir de la pandemia de COVID-19.

[Visítalo →](#)



Recomendaciones de expertos de la PLEJ



Módulo 8

Análisis multidisciplinario

Articular los tintos módulos disciplinares para comprender los efectos socio-económicos de la pandemia.

[Visítalo →](#)



Reportes económico-empresarial



Módulo 9

Modelos y pronósticos de economía

Ser un espacio donde se generen condiciones para la toma de decisiones; así como, generar pronósticos sobre futuros eventos.

[Visítalo →](#)



CUCEA
El mejor lugar para el talento



MÉXICO EN EL T-MEC: A DOS AÑOS DE SU CREACIÓN



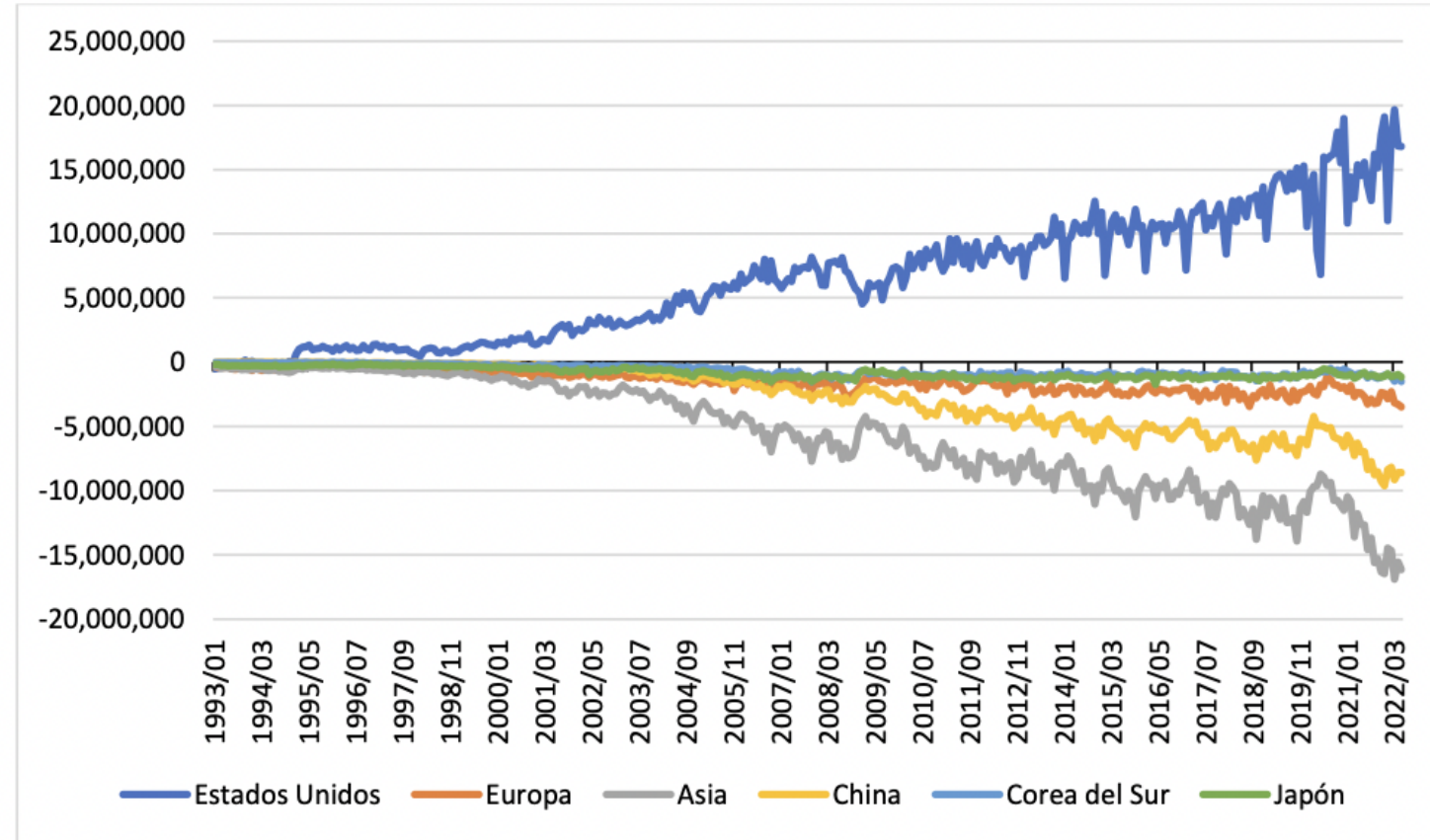
CUCEA
El mejor lugar para el talento

Balanza comercial de México con el mundo

México sigue manteniendo un superávit comercial significativo, pero solo con Estados Unidos.

En este contexto, parecería que todo el superávit comercial que tiene México con Estados Unidos es mantenido por el déficit con los países de Asia y Europa.

Gráfica 1. Balanza comercial de México con el mundo, 1993-2022
(Miles de USD)



Fuente: Elaboración propia con datos del Sistema de Información Económica (SIE) del Banco de México.



CUCEA

El mejor lugar para el talento

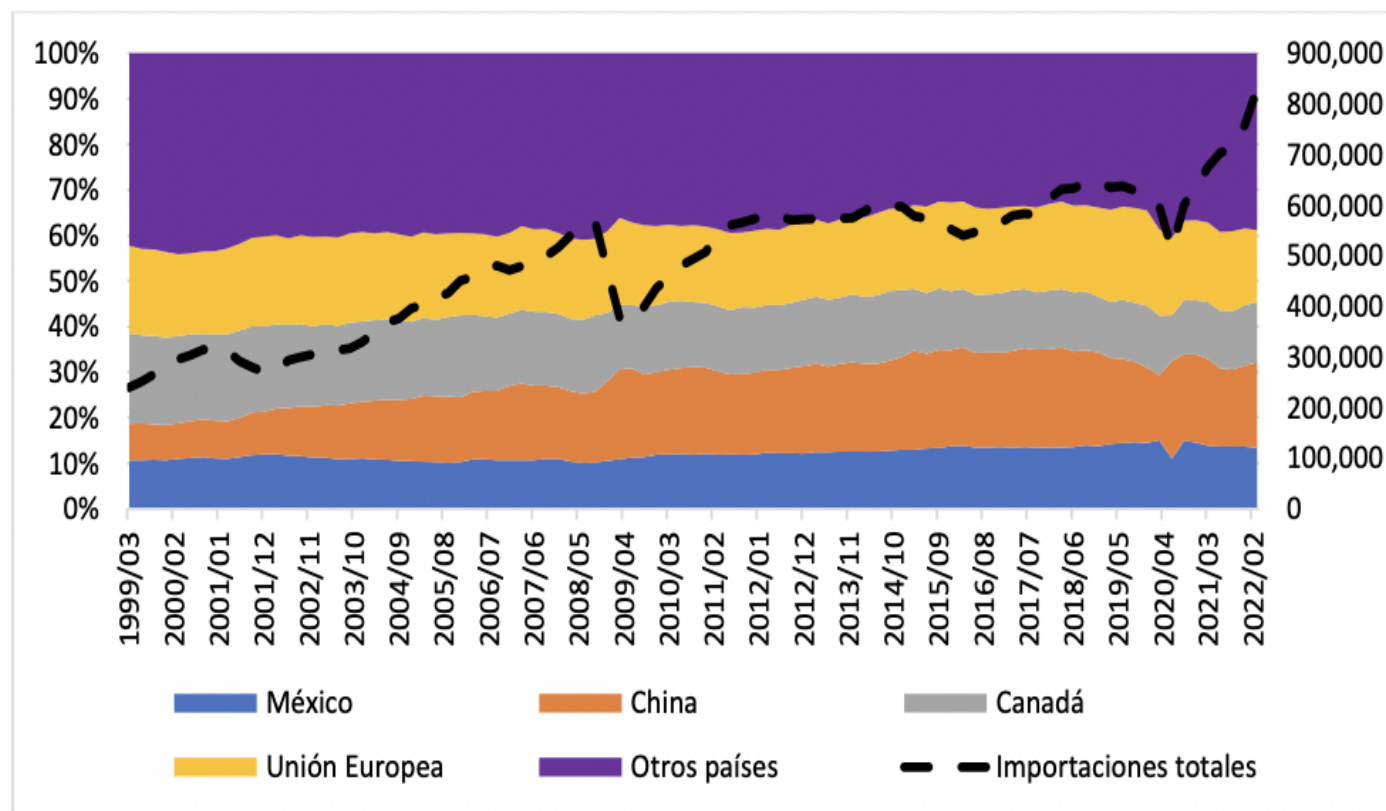
México se ha posicionado como el tercer socio exportador de Estados Unidos durante la vigencia del TLCAN;

Sin embargo, la participación del país en las importaciones de Estados Unidos ha disminuido desde la entrada en vigor del T-MEC y el inicio de la pandemia de la COVID-19.

Otros países, como China y Canadá, han ganado un poco de terreno frente a México en este rubro.

Importaciones trimestrales de Estados Unidos

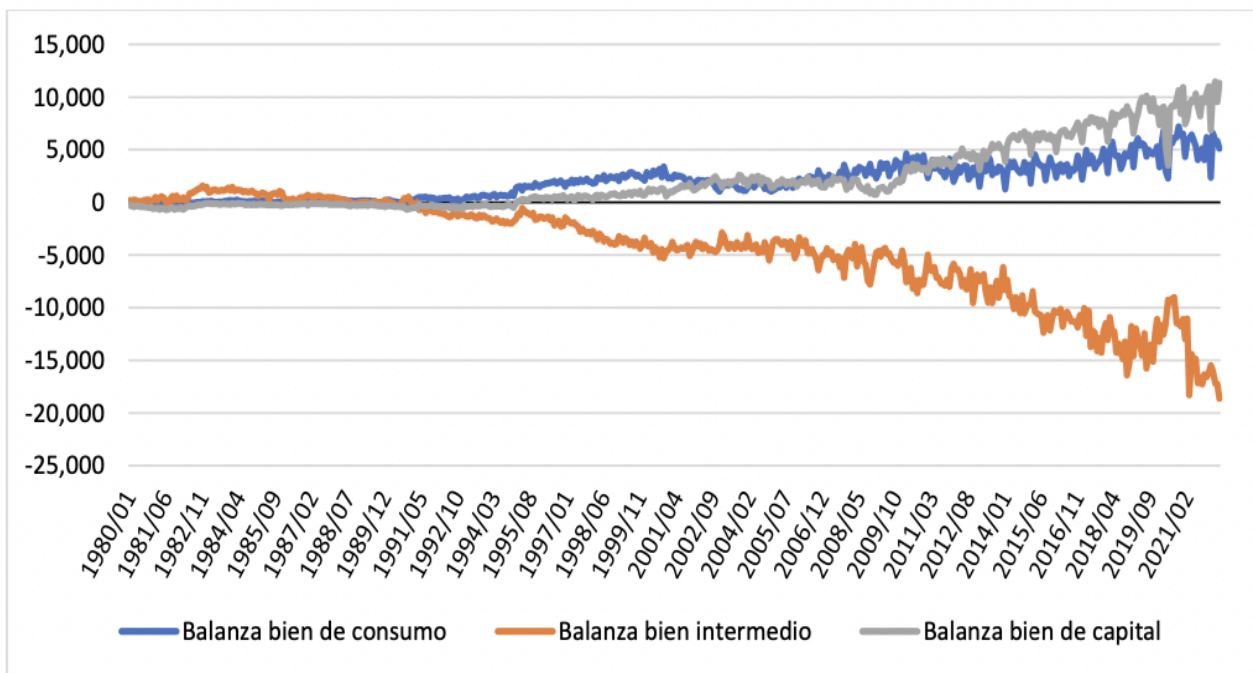
Gráfica 2. Importaciones trimestrales de Estados Unidos, 1999-2021
(Millones de USD)



Fuente: Elaboración propia con datos del *Bureau of Economic Analysis* (Estados Unidos).

Balanza comercial de México por tipo de bien

Gráfica 3. Balanza comercial de México por tipo de bien, 1980-2022
 (Millones de USD)



Fuente: Elaboración propia con datos del Banco de Información Económica (BIE) de INEGI.

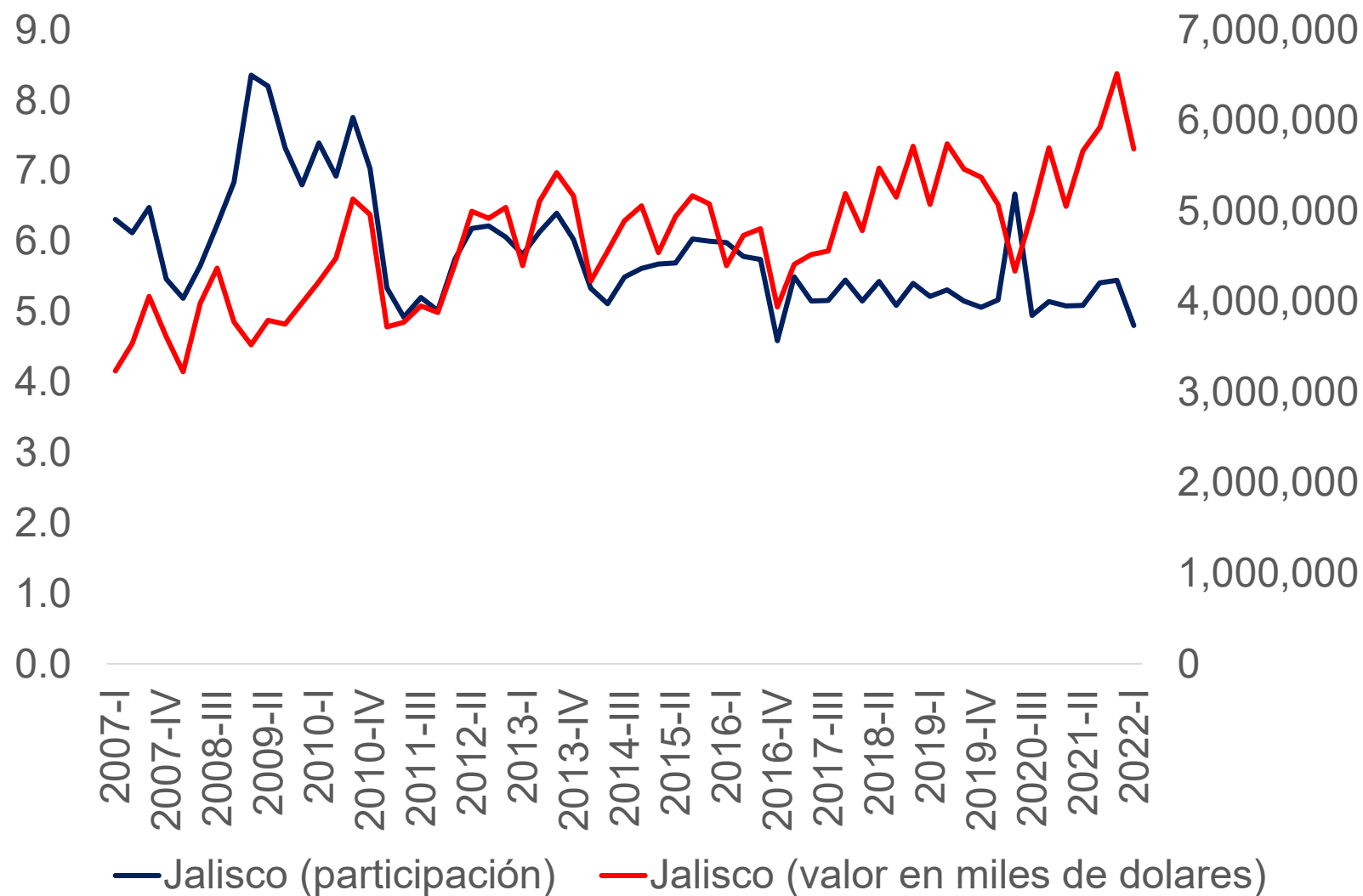
Aunque existe cierto superávit en el comercio de bienes de consumo y de capital, el déficit en bienes intermedios (materias primas) ha sido históricamente mayor.

México, a partir de la entrada en vigor del T-MEC, no ha logrado revertir el modelo maquilador en el sector externo.

La modernización del proceso de integración económica de América del Norte no ha beneficiado de forma significativa a la industria del país.

Lo que se requiere es la implementación de políticas que generen mayor valor agregado o contenido nacional.

Participación de Jalisco en el total de Exportaciones de México



- Entre 2009 y 2011 Jalisco aportaba alrededor del 8% de las exportaciones de México.
- Actualmente Jalisco aporta entre el 4.8 y el 5.5% de las exportaciones de México.



CUCEA
El mejor lugar para el talento



Los impactos del T-MEC Tratado Comercial entre México, Estados Unidos y Canadá

Mtro. Javier Emmanuel Anguiano Pita
Economista y Especialista en América del Norte

Dr. Antonio Ruiz Porras
Coordinador del Doctorado en Estudios Económicos

Estructura



- ❑ Introducción
- ❑ Renegociación TLCAN/T-MEC
- ❑ Expectativas del T-MEC en México
- ❑ Principales tendencias del comercio y la inversión
- ❑ Prospectiva macroeconómica 2022-2023
- ❑ Riesgos para la recuperación económica de México
- ❑ Conclusiones y comentarios



Introducción I



- El TLC entre Canadá, EEUU y México:
 - Permite el acceso preferencial a uno de los mercados más grandes del mundo.
 - Los tres países en conjunto tienen más de 490 millones de habitantes.
 - El PIB de la región representa 18.3% del PIB mundial.
 - El comercio intrarregional suma 1.2 billones de dólares o aprox. 16% del comercio mundial.
 - EEUU y Canadá reciben más del 80% de las exportaciones de México

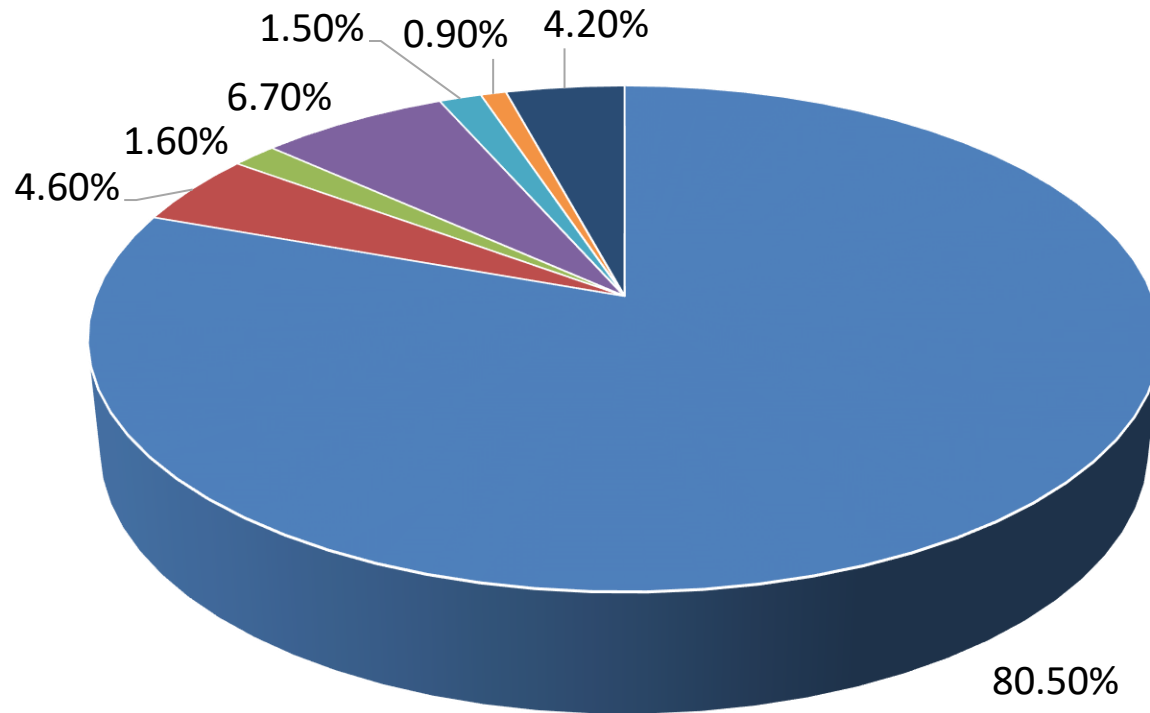




Introducción II

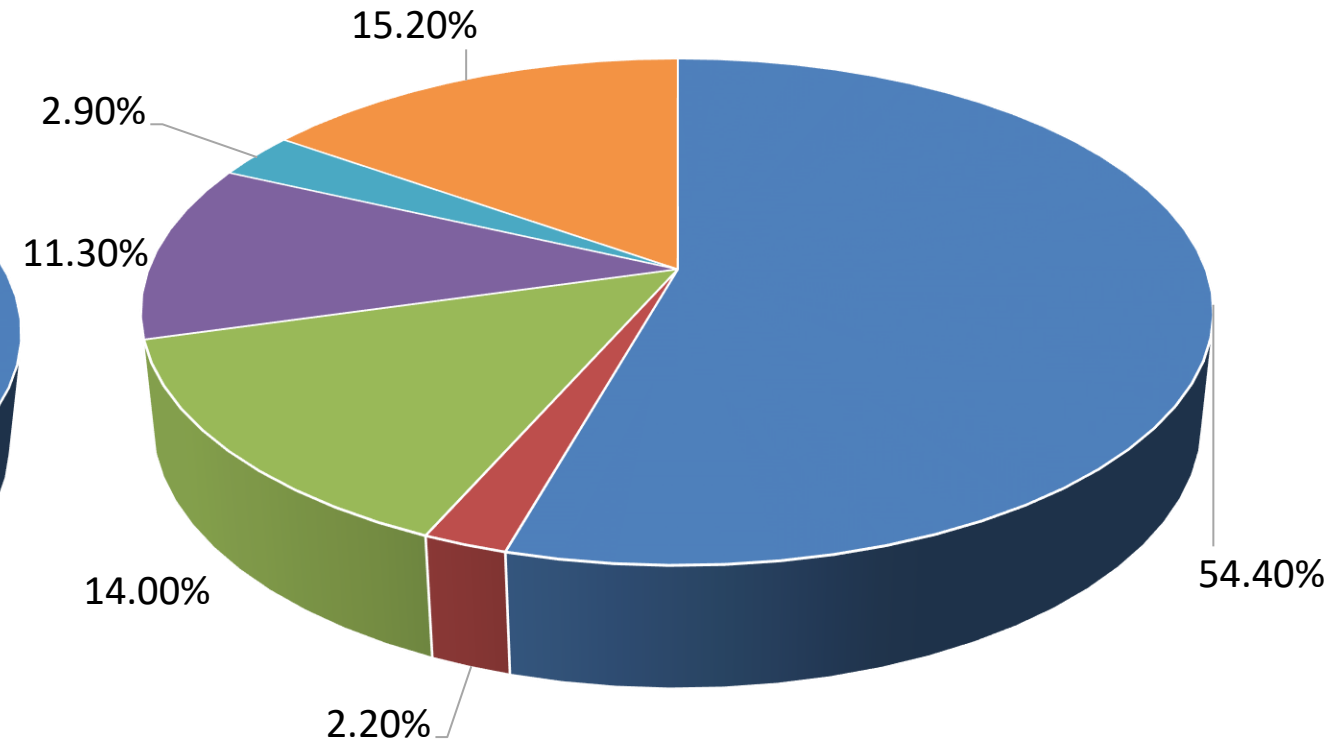


Destino de las exportaciones de México, 2020



■ EEUU ■ Canadá ■ China ■ UE ■ Brasil ■ India ■ Otros

Destino de las importaciones de México, 2020



■ EEUU ■ Canadá ■ China ■ UE ■ Japón ■ Otros

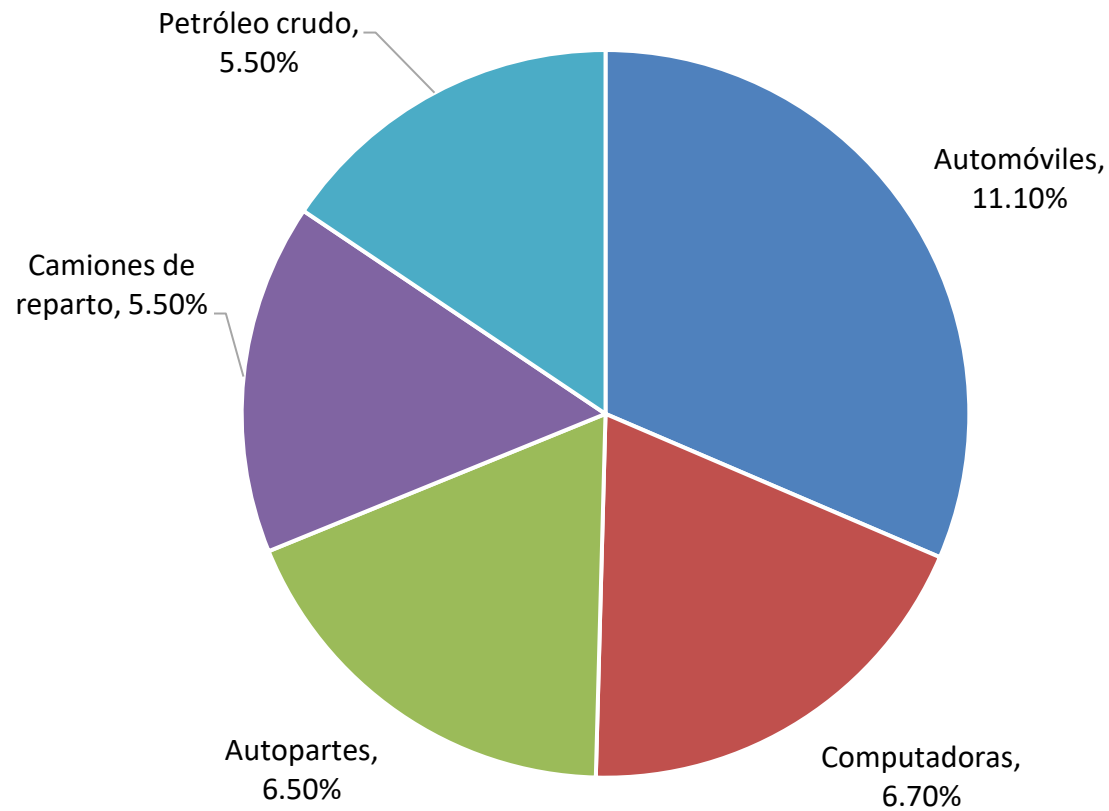
Fuente: elaboración propia con datos de INEGI (BIE)



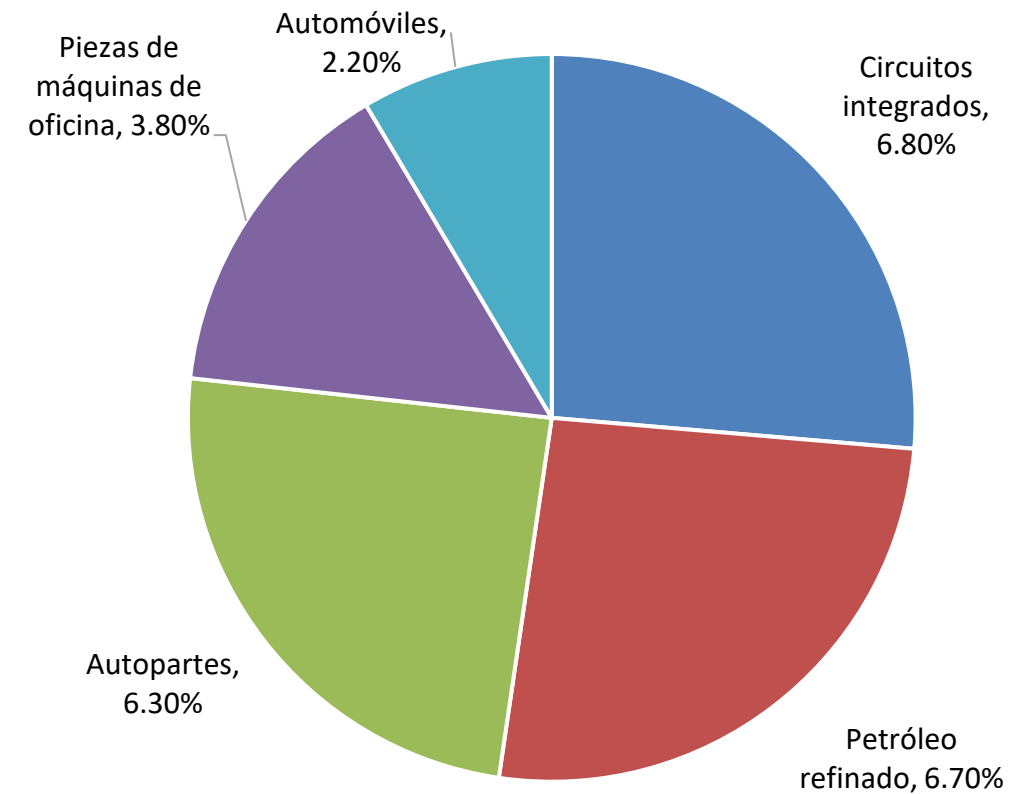
Introducción III



Principales exportaciones de México, 2020



Principales importaciones de México, 2020



Fuente: elaboración propia con datos de INEGI (BIE)





Renegociación TLCAN/T-MEC



CUCEA
El mejor lugar para el talento



- Políticas neoproteccionistas de EEUU:
 - Retirar a EEUU del TPP y denunciar o renegociar el TLCAN.
 - Guerra comercial China vs EEUU.
 - Reindustrialización de EEUU “Make America Great Again” y “Buy American”.
- Transición al T-MEC:
 - Ahora 34 capítulos y un preámbulo. Antes solamente 22 capítulos.
 - Reconocimiento de la propiedad de hidrocarburos del gobierno de México.
 - Normas sobre reglas de origen, comercio digital, medioambiente y pymes.
 - Reglas de origen y mercado laboral.
 - Vigencia de 16 años.
 - Excepciones: TLC con economías no de mercado (China).



Expectativas del T-MEC en México



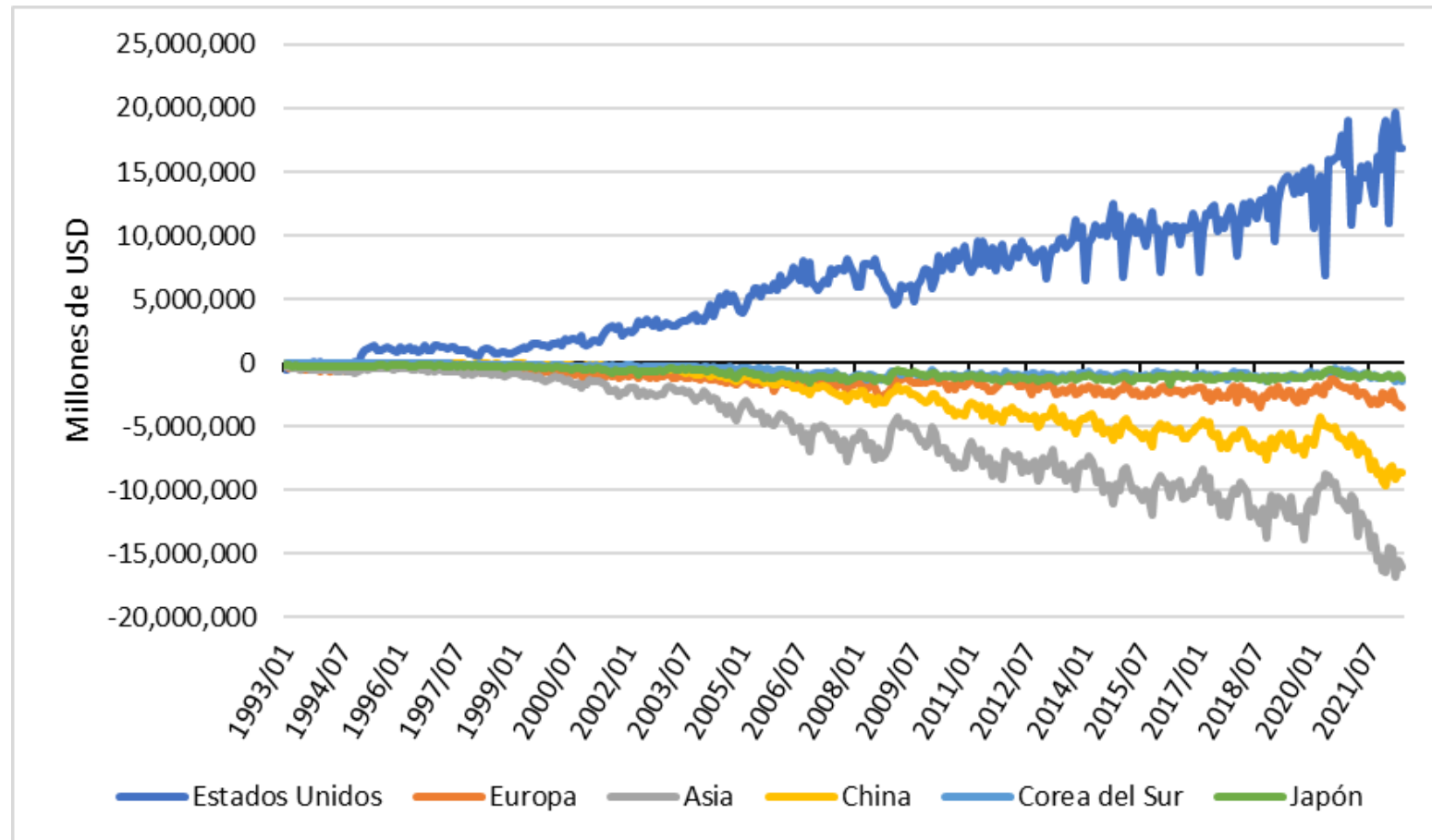
CUCEA
El mejor lugar para el talento



- El T-MEC ha transcurrido en el contexto de una crisis sanitaria y económica global:
 - La economía de México se contrajo (-8.5%) en 2020 y fue mayor que la de EEUU (-3.5%) y Canadá (-5.3%).
 - La demanda externa por exportaciones mexicanas ha sido uno de los principales motores de la recuperación.
 - Los sectores agropecuario y manufacturero han sido los primeros en recuperarse en su totalidad.
 - Las actividades dedicadas al comercio exterior han impulsado la recuperación del empleo.



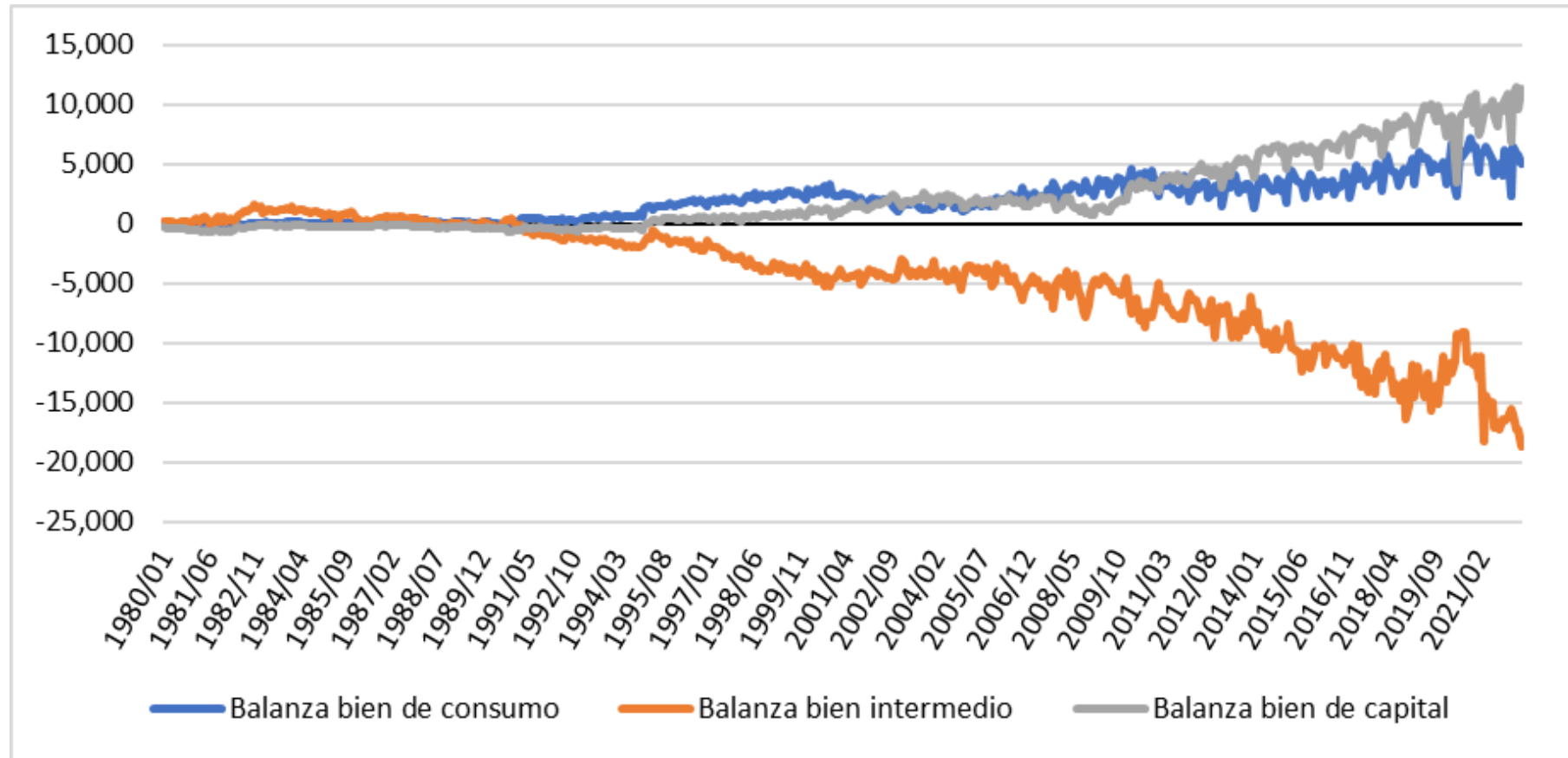
Indicadores sobre el comercio: Balanza comercial de México I



Fuente: elaboración propia con datos del Banco de México



Indicadores sobre el comercio: Balanza comercial de México II

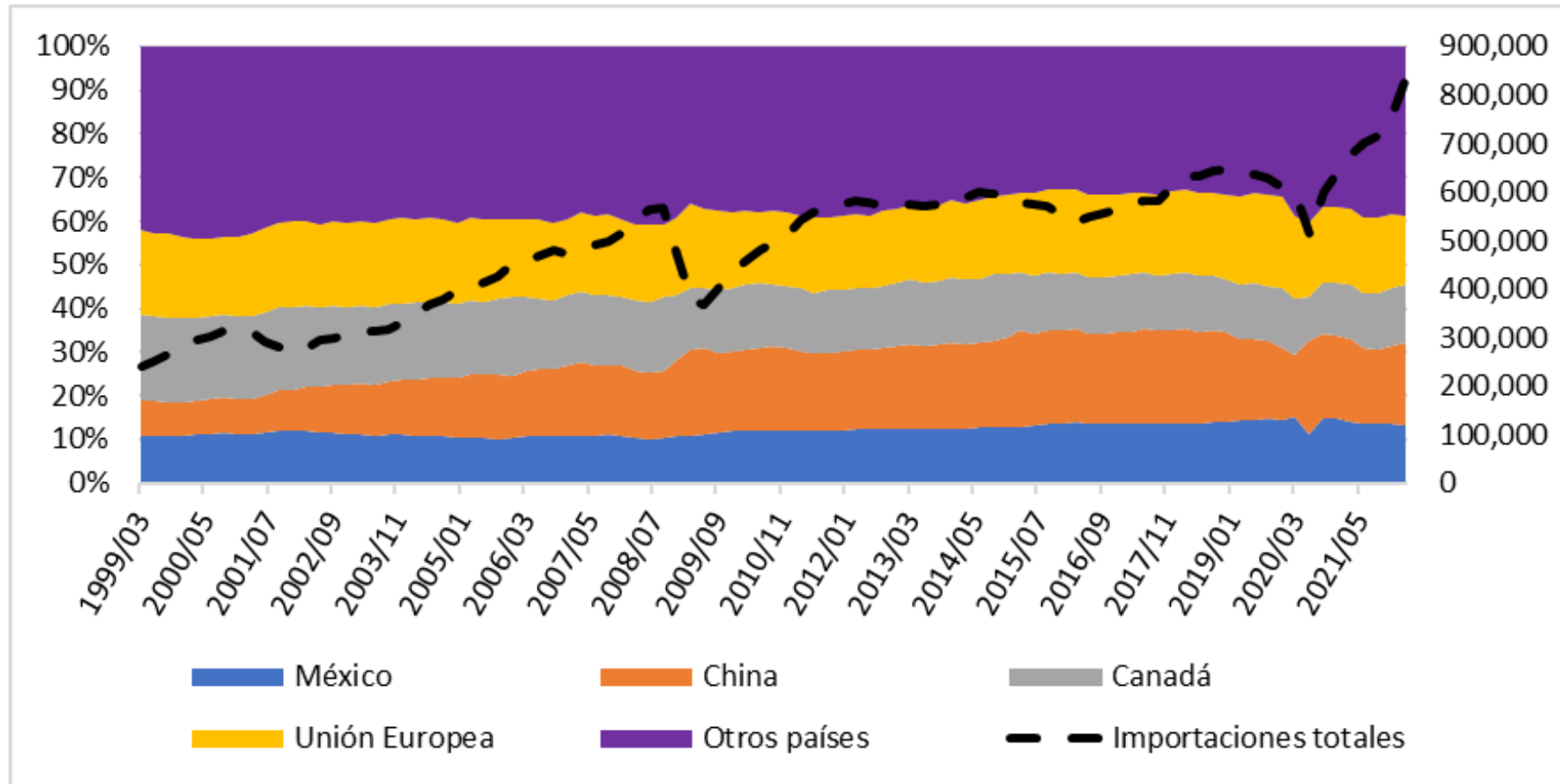


Fuente: elaboración propia con datos del Banco de México





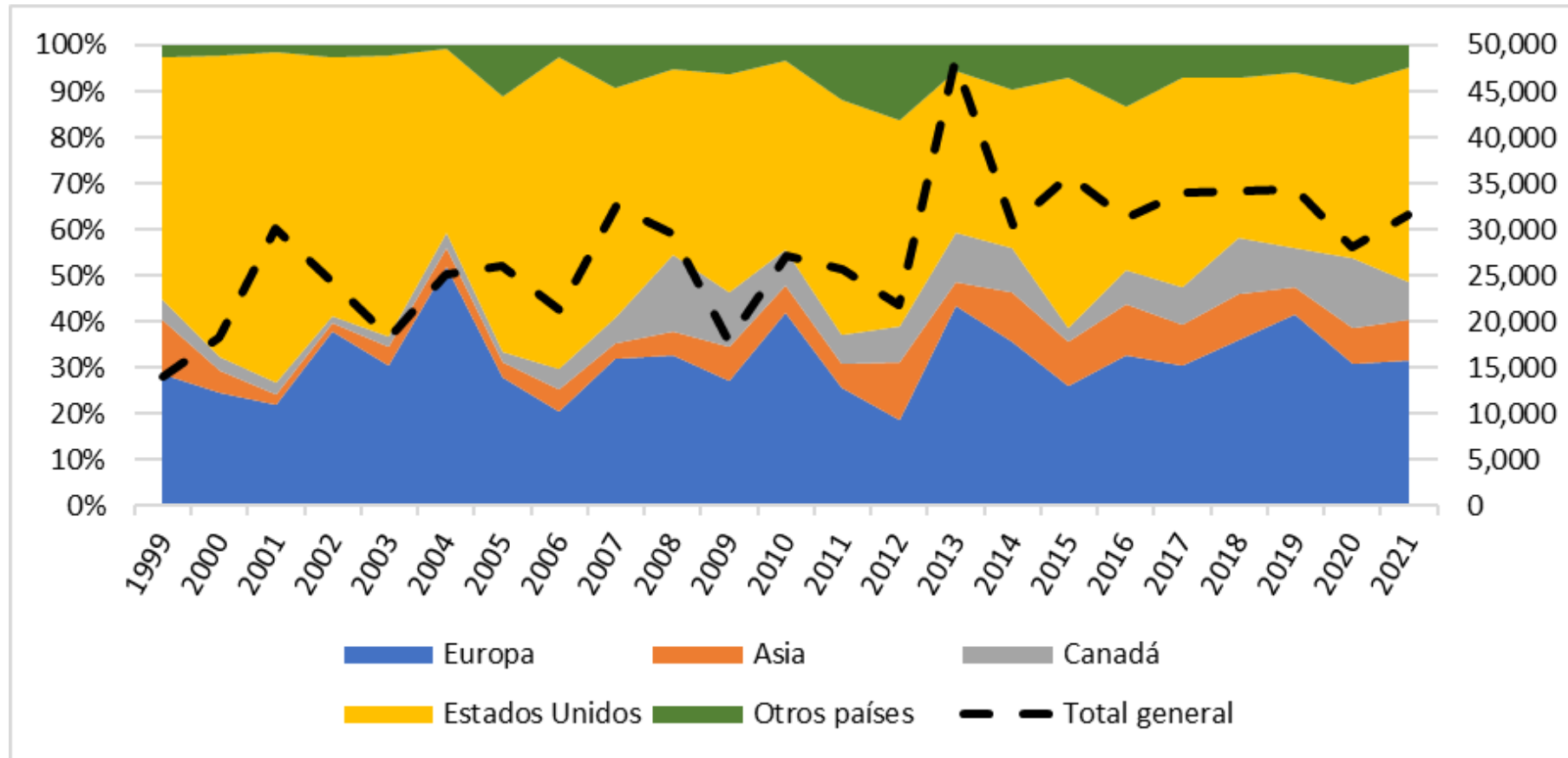
Indicadores sobre el comercio: Importaciones de EEUU



Fuente: elaboración propia con datos del Bureau of Economic Analysis (EEUU).



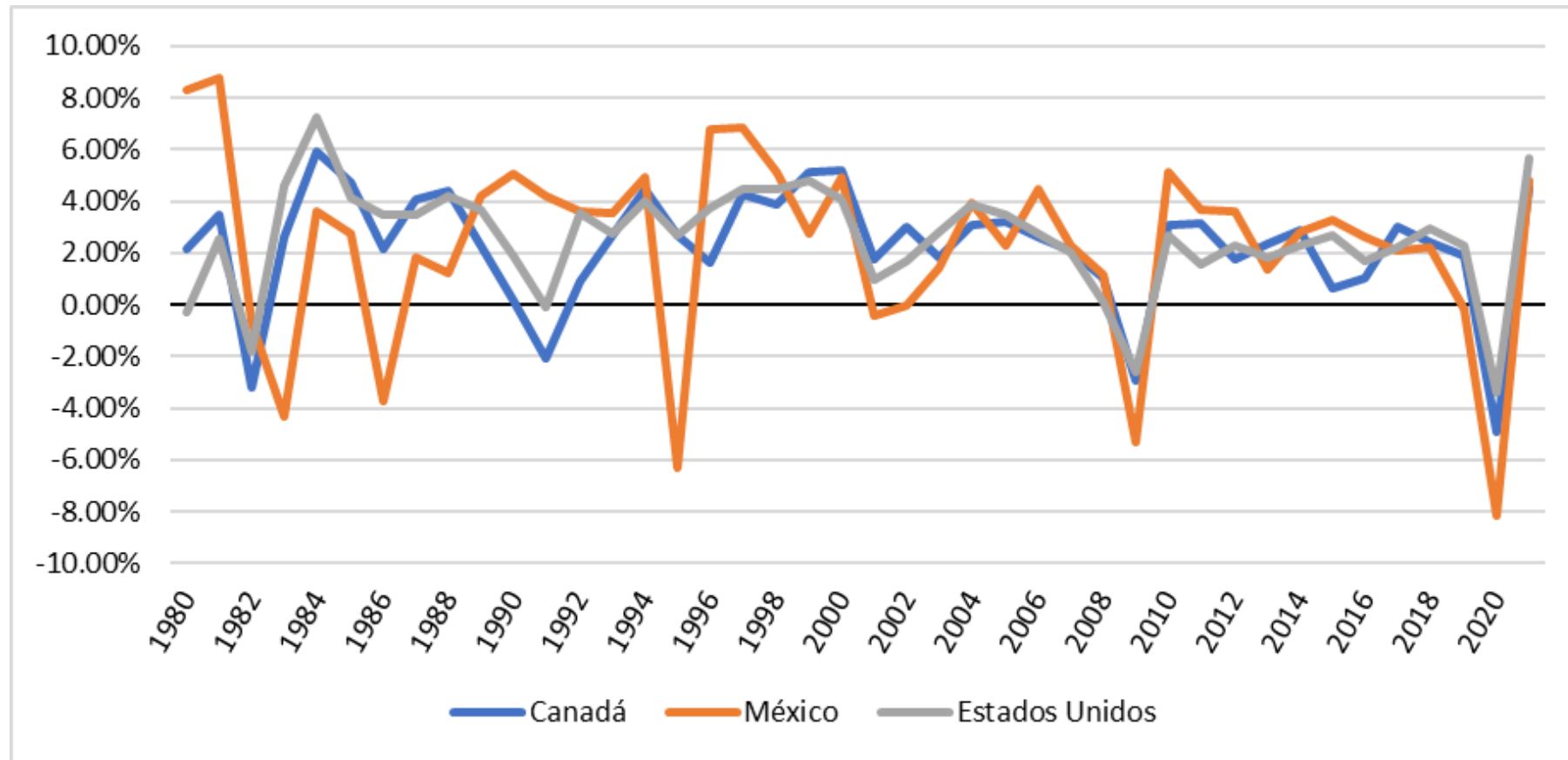
Indicadores sobre inversiones: IED captada por México



Fuente: elaboración propia con datos de la Secretaría de Economía de México



Indicadores sobre producción: Tasas de crecimiento del PIB



Fuente: elaboración propia con datos de OECD Stats.



Prospectiva de la producción 2022-2023



Escenario conservador		2021	2022	2023
Nacional		5.43	1.88	1.79
Jalisco		5.70	2.15	2.06
Escenario pesimista		2021	2022	2023
Nacional		4.93	1.48	1.25
Jalisco		5.20	1.74	1.52
Escenario optimista		2021	2022	2023
Nacional		5.93	2.28	2.33
Jalisco		6.20	2.55	2.59

Fuente: elaboración propia con información estadística de INEGI, Bloomberg y la Encuesta CitiBanamex de Expectativas.



Prospectiva del empleo 2022-2023



Escenario conservador	2021/Obs.	2022	2023
Nacional	4.28	3.14	3.10
Jalisco	3.91	3.76	3.93
Escenario pesimista	2021/Obs.	2022	2023
Nacional	4.28	2.96	2.87
Jalisco	3.91	3.54	3.63
Escenario optimista	2021/Obs.	2022	2023
Nacional	4.28	3.32	3.34
Jalisco	3.91	3.99	4.22

Fuente: elaboración propia con información estadística del IMSS.





Riesgos para la recuperación económica de México



CUCEA
El mejor lugar para el talento



- ❑ Cambios en las condiciones económicas nacionales e internacionales
 - ❑ Desempeño de EEUU, precios de energéticos
 - ❑ Inflación y tasas de interés.
- ❑ Bajos niveles de consumo e inversión
- ❑ Finanzas públicas frágiles
 - ❑ Paraestatales (PEMEX, IMSS-Bienestar)
 - ❑ Deuda pública
- ❑ Disputas en el T-MEC
 - ❑ Energía y laboral





Conclusiones y comentarios I




CUCEA
El mejor lugar para el talento



- ☐ La modernización del TLCAN ha generado mayor certidumbre para algunos sectores económicos.
- ☐ La recuperación de la crisis actual de México se ha sostenido gracias al dinamismos del sector externo.
- ☐ Se necesitan cambios en diversas regulaciones y procedimientos:
 - ☐ Mercado laboral, energía y medio ambiente.
 - ☐ Autonomía a las instituciones y organismos reguladores.
 - ☐ Políticas con visión de largo plazo.
- ☐ Ningún TLC podrá lograr por si solo el crecimiento y desarrollo económico.



Referencias



- ❑ [Base de datos] Banco de México. (2022). Sistema de Información Económica (SIE). Disponible para consulta en: <https://www.banxico.org.mx/SieInternet/consultarDirectorioInternetAction.do?accion=consultarCuadro&idCuadro=CE125§or=1&locale=es>
- ❑ Citibanamex. (2022). Encuesta Citibanamex de expectativas (Agosto). Disponible para consulta en: <https://www.banamex.com/sitios/analisis-financiero/notas/economia/2480760.html>
- ❑ [Base de datos] U.S. Bureau of Economic Analysis. (2022). U.S. International Trade in Goods and Services. Disponible para consulta en: <https://www.bea.gov/news/2022/us-international-trade-goods-and-services-july-2022>



Referencias



- ❑ [Base de datos] INEGI. (2022). Banco de Información Económica (BIE). Disponible para consulta en:
<https://www.inegi.org.mx/temas/balanza/>
- ❑ [Base de datos] IMSS. (2022). Trabajadores asegurados ante el IMSS (ASG 2022). Disponible para consulta en:
<http://datos.imss.gob.mx/dataset/asg-2022>
- ❑ [Base de datos] OECD Stats. (2022). Gross Domestic Product (GDP). Disponible para consulta en:
<https://stats.oecd.org/index.aspx?queryid=60703>