

## 알바생 커뮤니티 홈페이지 <파트타임> 기획서

---

지도교수 : 이 순 용

학과 : 산업시스템공학과

학번 : 2018112449

이름 : 이보경

# content

1. 프로젝트 배경
2. 프로젝트 소개
3. Version History
4. SITEMAP
5. 메인 페이지 UI Layout
6. 각 페이지 기획
7. 구현결과

# 1. 프로젝트 배경

아, 5일만에 다시 가려니 배운게 생각이 안나네 ...!?  
오픈 순서가 뭐더라

어,,,

보경씨, 플랫폼 화이트는  
우유 100ml 아니고 120ml.

흐흐 손님없다



## 2. 프로젝트 소개



알바몬의 '알바토크'



알바천국의 '알바스토리'



< 아르바이트생 커뮤니티 >

1. 자신이 아르바이트하는 곳에 대한 정보를 메모하는 나만의 공간
2. 모든 알바생들의 소통 공간
3. 알바생들을 위한 이벤트 제공

## 2. 프로젝트 소개

The screenshot shows the albamon website interface. At the top, there's a navigation bar with links like '로그인', '회원가입', '전체상품안내', '모바일', 'FAQ', '이벤트', and '캠페인'. Below this is a search bar and the albamon logo. The main navigation menu includes '채용정보', '브랜드알바', '정규직', '알바토크' (highlighted), '인재정보', '개인서비스', and '기업서비스'. The '알바토크' dropdown menu is open, showing sub-categories: '공감톡' (Albatalk), '정보톡' (Infotalk), '캠페인' (Campaign), '알림톡' (Alerttalk), and '회원' (Member). The '공감톡' sub-menu is further expanded, listing items like '알바경험담', '한줄톡', '알바면접족보', and '알바후기'. Below the menu, there's a section for '지역별 알바' (Regional Part-time Jobs) with a table of job listings. A banner for '2022 브랜드 충성도 대상 아르바이트 정보 부문 1위' is also visible.

**알바토크**

- 공감톡
  - 알바경험담
  - 한줄톡
  - 알바면접족보
  - 알바후기
- 정보톡
  - 알바노무상담
  - 몬스터즈
  - 웹툰알바왕
  - 유미의 모니세포들
  - 문서서식
- 캠페인
  - 알바의 상식
  - 알바의 신기술
  - 안심캠페인
  - 취업파해검색
- 알림톡
  - 공지사항
  - 이벤트
  - 공모전
- 회원
  - 개인회원 로그인
  - 기업회원 로그인
  - 회원가입
  - 아이디/비밀번호 찾기

**지역별 알바**

| 지역  | 알바구분 | 일자      | 건수    |
|---|------|---------|-------|
| 서울 · 경기 · 인천 · 강원 · 대전 · 세종 · 충청 · 충북 · 부산 · 울산 · 경남 · 경북 · 대구 · 광주 · 전남 · 전북 · 제주 · 전국 | 지도알바 | 5/25(수) | 1190건 |
| 역세권   |      | 5/26(목) | 1261건 |
| 대학가   |      | 5/27(금) | 190건  |

**공지** 2022년 최저임금은 시급 9,160원...  
**공지** 현금 배달 고객 아르바이트로 둔...

>

이 대한  
공간

간

제공

## 2. 프로젝트 소개

알바천국의 리더

알바천국

로그인 | 회원가입 | 이벤트 | 모바일

검색어

포장 재택 일급 당일지급 사무보조 다이소

전체메뉴 채용정보 브랜드알바 인재정보 **알바스토리** 고객지원 이력서등록 공고등록

| 알바나우                                      | 알바위키                                    | 알바케어               | 알바상담               | 알바팁     | 천국소식   |
|---|---|--------------------|--------------------|---------|--|
| 알바별<br>알바리뷰<br>진행중인 이벤트<br>당첨자 발표<br>설문조사 | 최저임금<br>전자근로계약서<br>4대 사회보험<br>청소년근로보호센터 | 취업사기예방<br>임금채불 사업주 | 알바상담센터<br>임금채불신고센터 | 서식 다운로드 | 광고스토리<br>언론보도<br><br>오천만알바<br>알바인터뷰<br>천국의알바 |

경남 전남 충남 광주 울산 경북  
전북 충북 강원 제주 세종 전국

역세권 대학가 알바맵

단기알바 급구알바 브랜드알바 대학생 주부 중장년

꿀알바 정직원 콜센터 외국인 장애인 재택가능

알바지킴이

정직한 음식이  
만드는 행복한 세상

KFC

>

이 대한  
공간

간

제공

### 3. Version History

| Date       | Version | 내용                             | Page | 총 page | 작성자 |
|------------|---------|--------------------------------|------|--------|-----|
| 2022.05.10 | 0.1.1   | 카페홈페이지 기획서 초안 작성               | 7    | 7      | 이보경 |
| 2022.05.12 | 0.1.2   | 카페홈페이지 main page외 추가 작성        | 5    | 10     | 이보경 |
| 2022.05.16 | 0.1.3   | 카페홈페이지 전체 설계 세부내용 수정           | 8    | 10     | 이보경 |
| 2022.05.23 | 1.0.0   | (주제변경) 알바생 커뮤니티 홈페이지 기획        |      |        | 이보경 |
| 2022.05.24 | 1.0.1   | 기획서 초안 작성(~main page)          | 7    | 7      | 이보경 |
| 2022.05.25 | 1.0.2   | main page외 나머지 페이지 기획서 추가 작성   | 5    | 12     | 이보경 |
| 2022.05.27 | 1.0.3   | 프로젝트 배경 및 소개 작성                | 2    | 14     | 이보경 |
| 2022.05.28 | 1.1.0   | Site map 수정 및 navbar 기획 수정     | 2    | 14     | 이보경 |
| 2022.06.02 | 1.2.0   | Myalba페이지 기능 추가(클릭시 팝업창) 내용 작성 | 1    | 14     | 이보경 |
| 2022.06.02 | 1.2.1   | 팝업창 페이지 기획 추가 작성               | 1    | 15     | 이보경 |
| 2022.06.09 | 1.2.2   | Home페이지 title기능 추가 내용 작성       | 1    | 15     | 이보경 |
| 2022.06.09 | 1.3.0   | 구현결과 바탕으로 기획서에 작성했던 태그구조 수정    | 6    | 15     | 이보경 |
| 2022.06.10 | 1.4.0   | 구현결과 내용 추가                     | 9    | 24     | 이보경 |
| 2022.06.10 | 1.4.1   | 기획 초안 그림 추가                    | 1    | 25     | 이보경 |
| 2022.06.11 | 1.4.2   | 구현결과 내용 수정                     | 9    | 25     | 이보경 |

## - 기획 초안 -

링크

Q → 기

---

종이사항

|     |    |
|-----|----|
| 공지  | 출처 |
| 이벤트 |    |
| 이벤트 |    |

내 메모

알바까지 전 화요일까지

Hot

|  |  |
|--|--|
|  |  |
|  |  |

Hot

|  |
|--|
|  |
|  |
|  |
|  |

copyright


[illegible]


◀ ▶ ↺ ⌂ 🔍

만사가여든      만사반듯      만사큰      내일바

---

                    만사바람

      ㅋㅋㅋㅋ      작별자 사한

      아... 또 전쟁음      작별자 사한

안바가이드 안바보통 안바크그 내안바

|    |   |
|----|---|
| 시금 | 원 |
| 원금 |   |

입원 환자사만

|    |
|----|
| 시금 |
|----|

입원 환자사

|    |
|----|
| 시금 |
|----|

입원 환자사만

|    |
|----|
| 시금 |
|----|

안바보통 안바크그 내안바

|    |     |
|----|-----|
| 원금 | 내안바 |
|----|-----|

Study App

Study

Study App

기타 안바도형 악바그 내안바

기타

Q 플랫바이트 제로 발음?

Q 플랫바이트?

+

1. 반

- ☐ 반을 둘러보기
- ☐ 다음과 대화할 수 있다를 보기
- ☐

④



## 4. SITE MAP

### 알바생 커뮤니티 홈페이지



## 5. 메인 페이지 UI Layout

1200px(웹페이지 최소 너비)

1025px  
(웹페이지  
최소 높이)

|             |      |        |       |     |
|-------------|------|--------|-------|-----|
| 로고          | 검색창  |        |       |     |
| 공지사항        | 알바소통 | 알바로그   | 마이페이지 | 로그인 |
| 공지사항        |      | 메모     |       |     |
| HOT알바로그     |      | HOT알바썰 |       |     |
| Footer area |      |        |       |     |

<header>

<nav>

<div id="body-wrapper">

<div id="body-content">

<section id="top-section">

<div id="notice\_\_container" class="left">

공지사항

2022년 최저 시급은 g16o원입니다.

<div id="memo\_\_container" class="right">

메모

대타 구하기  
보건증 가져가기

<div id="bottom-section">

<div id="vlog\_\_container" class="left">

HOT 알바로그

<div id="ssul\_\_container" class="right">

HOT 알바썰

<footer>

Parttime 로고(img)

공지사항

알바소통

알바로그

마이페이지

로그인

notice.html로 이동  
공지사항 보러가기

2022년 최저 시급은 g16o원입니다.

이벤트

출근록 콘테스트

신규서비스

퇴직금 계산기 도입

vlog.html로 이동  
알바로그 보러가기

ssul.html로 이동  
알바썰 보러가기

오늘 진상 손님 ...

ㅋㅋㅋㅋㅋ

알바 꿀팁 드림

footer

Description

메인 페이지

1. header와 navbar, footer는 모든 페이지에 공통 작성

- 이외는 body container를 만들어 <div>태그 내에 페이지 메인내용 작성

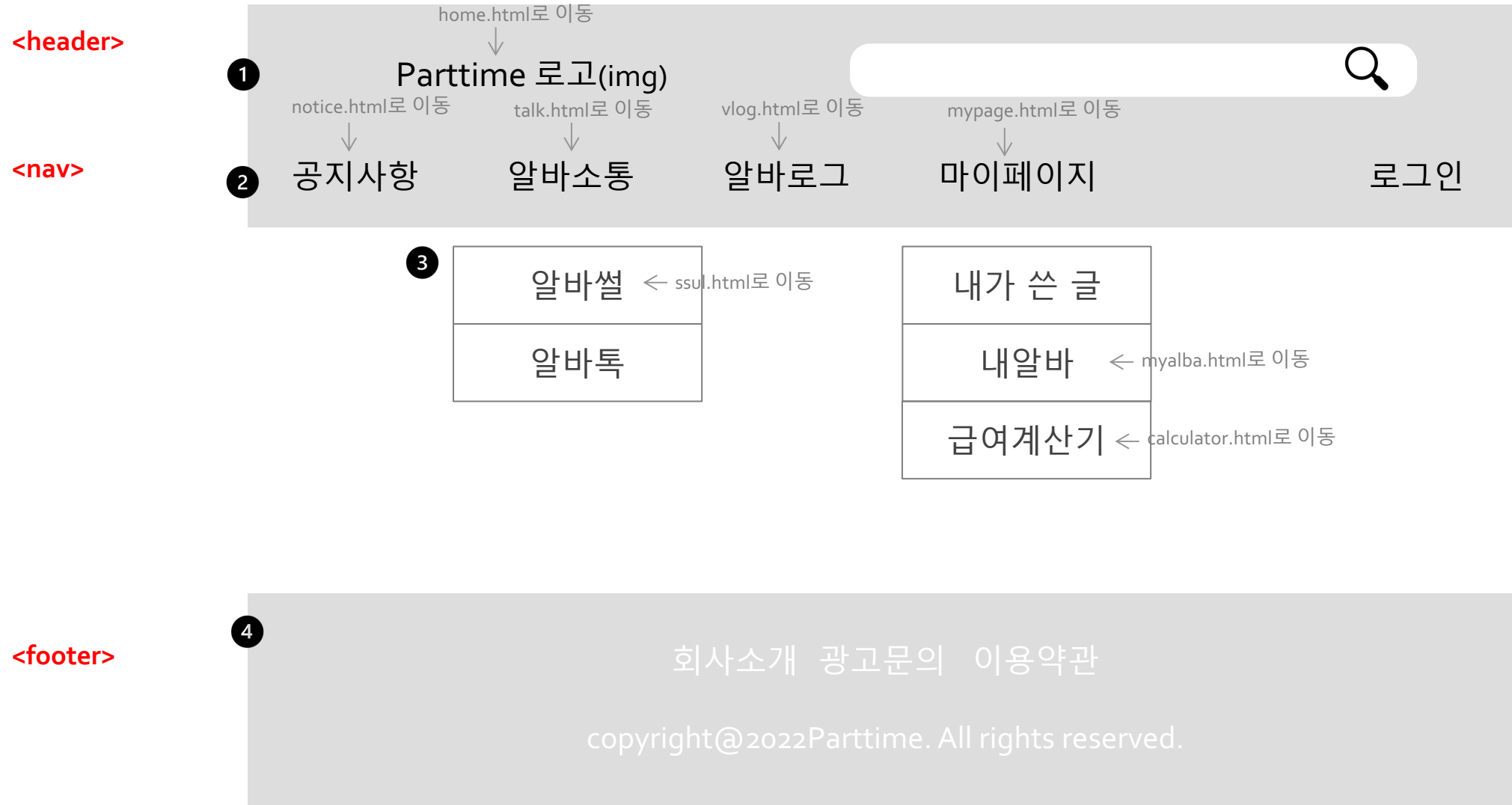
2. 3. 4. 5. 메인 페이지는 홈페이지의 가장 주요 기능인 4가지(공지사항, 메모, 알바로그, 알바썰)로 구성

- 해당 페이지로 이동하제목에 마우스를 올리면 title이 뜨도록 하고, 누르면 도록 작성
- 공지사항과 메모는 <table>을 이용해 작성하고 알바썰은 <li>를 이용해 작성해볼 것

3. localStorage에 저장된 최대 3개의 메모만 미리 보여주도록 작성

4. 양쪽 버튼을 누르면 영상들을 좌우로 슬라이드 할 수 있도록 작성

|      |                  |    |               |     |              |       |     |       |     |
|------|------------------|----|---------------|-----|--------------|-------|-----|-------|-----|
| 프로젝트 | 아르바이트생 커뮤니티 홈페이지 |    |               | 화면명 | HOME - 메인페이지 |       | 문서명 | 스토리보드 |     |
| 단계   | 설계               | 날짜 | 2022. 05. 16. |     | 버전           | 1.1.0 |     | 작성자   | 이보경 |



| Description   |
|---|
| <p>메인 페이지</p> <ol style="list-style-type: none"> <li>Header태그에 로고와 통합검색창 작성 <ul style="list-style-type: none"> <li>로고를 누르면 홈페이지로 이동</li> <li>검색창은 모양만 구현</li> </ul> </li> <li>nav 태그에 메뉴를 작성 <ul style="list-style-type: none"> <li>스크롤 이동시 위에 고정되도록 구현</li> <li>메뉴에서 각 페이지로 이동할 수 있도록 작성</li> <li><b>로그인/알바톡/내가쓰는글</b> 페이지는 구현하지 <b>않음</b></li> <li>→ 경고창으로 알림</li> </ul> </li> <li>메뉴에 마우스를 올리면 하단메뉴가 나오도록 작성</li> <li>Footer 작성 <ul style="list-style-type: none"> <li>페이지 하단에 고정되도록 구현</li> </ul> </li> </ol> |

|      |                  |    |               |     |                  |       |     |       |     |  |
|------|------------------|----|---------------|-----|------------------|-------|-----|-------|-----|--|
| 프로젝트 | 아르바이트생 커뮤니티 홈페이지 |    |               | 화면명 | myalba - 내알바 페이지 |       | 문서명 | 스토리보드 |     |  |
| 단계   | 설계               | 날짜 | 2022. 05. 16. |     | 버전               | 1.2.0 |     | 작성자   | 이보경 |  |

<section id="top\_\_section">

<h3>

<div id="memo-container">

<table>

<div class="plus-btn">

<section id="bottom\_\_section">

<h3>

<div id="quiz-container">

<div class="plus-btn">

## 메모

- ☐ 대타 구하기
- ☐ 보건증 가져가기



2

↑  
새 윈도우에 memo\_popup.html 열기

## 퀴즈

Q. 오픈 순서는?

[답보기]

Q.플랫화이트 만드는 방법은?

[답보기]

3

4층: 얼음3개 > 우유120mg > 에스프레소2샷



4

↑  
새 윈도우에 quiz\_popup.html 열기

### Description

내알바 페이지

1. 메모영역과 퀴즈영역으로 구성, 각 영역은 스크롤이 가능하도록 작성

2. 버튼을 누르면 새 윈도우(memo\_popup.html)를 열어 메모내용 추가 가능하도록 구현  
- localStorage에 메모 내용 저장

3. 버튼을 누르면 아래에 답이 보이고 숨기도록 구현

4. 버튼을 누르면 새 윈도우(quiz\_popup.html)을 열어 퀴즈내용 추가하도록 구현  
- innerHTML을 이용해 동적으로 추가되도록 작성

|      |                  |    |               |     |                  |       |     |       |     |  |
|------|------------------|----|---------------|-----|------------------|-------|-----|-------|-----|--|
| 프로젝트 | 아르바이트생 커뮤니티 홈페이지 |    |               | 화면명 | myalba - 내알바 페이지 |       | 문서명 | 스토리보드 |     |  |
| 단계   | 설계               | 날짜 | 2022. 05. 16. |     | 버전               | 1.2.1 |     | 작성자   | 이보경 |  |

Description

내알바 페이지 - 팝업창

1. 메모 추가할 수 있는 팝업창
  - 추가 버튼을 누르면  
localStorage에 메모 내용을  
저장하고 display함수를  
호출하여 memo영역에  
새롭게 추가된 리스트를  
출력함
2. 퀴즈 추가할 수 있는 팝업창
  - 추가 버튼을 누르면  
quiz영역 가장 아래에  
추가되도록 작성
3. 입력창을 작성하지 않고  
추가시 경고창뜨도록 작성

1 메모 추가 팝업창

<div id="text">  
  <span>  
  <textarea>

메모  
내용

<div id="btns">  
  <button>  
  <button>

추가

닫기

2 퀴즈 추가 팝업창

<div id="question">

  <span>  
  <input type="text">

질문

<div id="answer">

  <span>  
  <input type="text">

답

<div id="btns">  
  <button>  
  <button>

추가

닫기

3

|      |                  |    |               |     |                        |       |     |       |     |  |
|------|------------------|----|---------------|-----|------------------------|-------|-----|-------|-----|--|
| 프로젝트 | 아르바이트생 커뮤니티 홈페이지 |    |               | 화면명 | calculator – 급여계산기 페이지 |       | 문서명 | 스토리보드 |     |  |
| 단계   | 설계               | 날짜 | 2022. 05. 16. |     | 버전                     | 1.3.0 |     | 작성자   | 이보경 |  |

# 급여계산기

```
<div id="calculator__setting">
  <li>
    <select>
      <option>
<div id="calculator__setup">
  <ul id="calculator__setup-list">
```

```
<input type="radio">
```

```
<div id="calculator__setup-submit">
```

```
<div id="calculator__result">
```

1

시급

급여형태

2

원을

월급

급여형태

으로 환산하기

일일 근무시간

30분

일주 근무일수

1

월 연장 근무시간

30분

주휴수당

포함

미포함

세금

미적용

3

계산하기

최종환산금액

원

## Description

급여계산기 페이지

- 1. 다양한 입력폼으로 작성  
- 각 입력창 title출력
- 2. 숫자만 입력가능하게 작성
- 3. 버튼을 눌렀을때 실제  
계산결과가 나오는 것은  
구현하지 않음

|      |                  |    |               |     |                 |     |     |       |
|------|------------------|----|---------------|-----|-----------------|-----|-----|-------|
| 프로젝트 | 아르바이트생 커뮤니티 홈페이지 |    |               | 화면명 | vlog - 알바로그 페이지 |     | 문서명 | 스토리보드 |
| 단계   | 설계               | 날짜 | 2022. 05. 16. | 버전  | 1.3.0           | 작성자 | 이보경 |       |

<h3>

알바로그

<ul id="search\_list">

<li> <select id="category"> <option>

<li> <select id="order"> <option>

<li> <div id="search"> <input>


<section id="video\_\_contatiner">

<article class="video">

<iframe>

...

3



박채금 Chae guem



허수아영



돈모으는 곱창씨



지우JIWOO



쏘니워니



Jiwon the sheep 양지원

Description

알바로그 페이지

1. 카테고리과 정렬 콤박스 작성

- 실제 필터링 기능은 구현하지 않음

2. 영상검색창 작성

- 실제 검색기능은 구현하지 않음

3. Iframe태그로 유튜브 영상을 가져와 작성

- 영상에 마우스를 올리면 커지는 효과 구현
- 영상 나란히 나열





|      |                  |    |               |     |                   |       |     |       |
|------|------------------|----|---------------|-----|-------------------|-------|-----|-------|
| 프로젝트 | 아르바이트생 커뮤니티 홈페이지 |    |               | 화면명 | notice – 공지사항 페이지 |       | 문서명 | 스토리보드 |
| 단계   | 설계               | 날짜 | 2022. 05. 16. |     | 버전                | 1.3.0 | 작성자 | 이보경   |

<h3>

공지사항

<table id="list\_\_table"

<thead>

1

<tr><th>

<tbody>

<tr><td>

| 작성일      | 카테고리  | 제목                     | 조회수 |
|----------|-------|------------------------|-----|
| 22.05.30 | 공지사항  | 2022년 최저 시급은 9160원입니다. | 123 |
| 22.05.30 | 이벤트   | 출근룩 콘테스트               | 123 |
| 22.05.27 | 신규서비스 | 퇴직금 계산기 도입             | 123 |
| 22.05.25 | 공지사항  | 알바썰 작성안내               | 123 |

|         |     |             |     |
|---------|-----|-------------|-----|
| 22.0525 | 이벤트 | 꿀알바 자랑 콘테스트 | 123 |
|---------|-----|-------------|-----|

<div id="pageDiv">

<a>

3

1

2

3

4

5

다음

Description

공지사항 페이지

- 1. table을 이용해 작성
- 2. 카테고리별 다른 색상 출력
- 3. 실제 페이지를 바꾸는 기능은 구현하지 않음

## 7. 구현결과



home.html  
mypage.html  
    - myalba.html  
        - memo\_\_popup.html  
        - quiz\_\_popup.html  
    - calculator.html  
talk.html  
    - ssul.html  
vlog.html  
notice.html



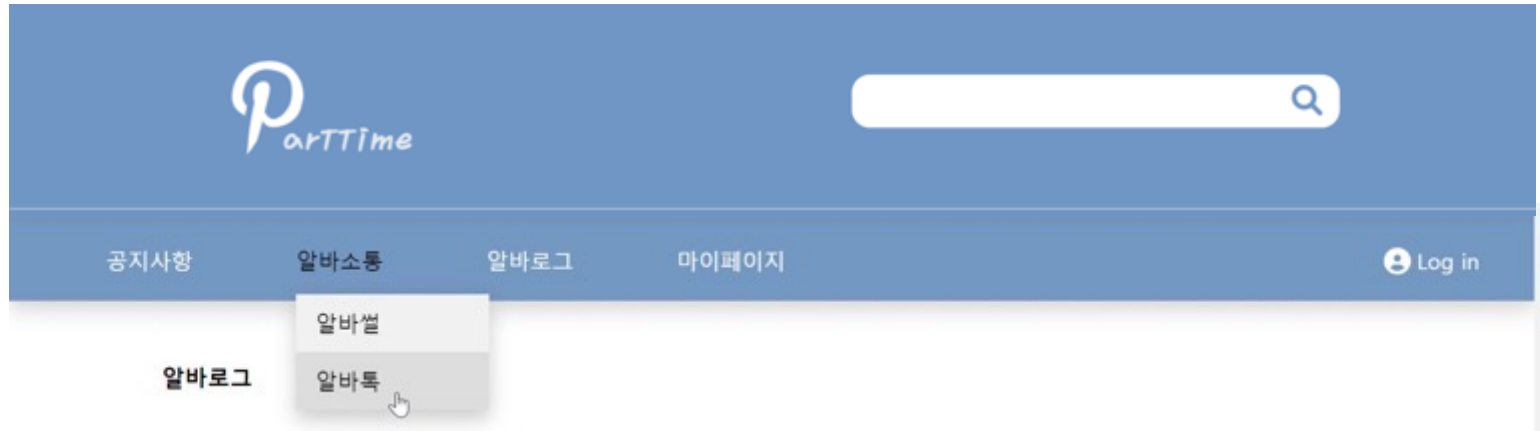
home.css  
mypage.css  
    - myalba.css  
        - (내부작성)  
        - (내부작성)  
    - calculator.css  
(내부작성)  
    - ssul.css  
vlog.css  
notice.css



home.js  
  
myalba.js  
    - (내부작성)  
    - (내부작성)

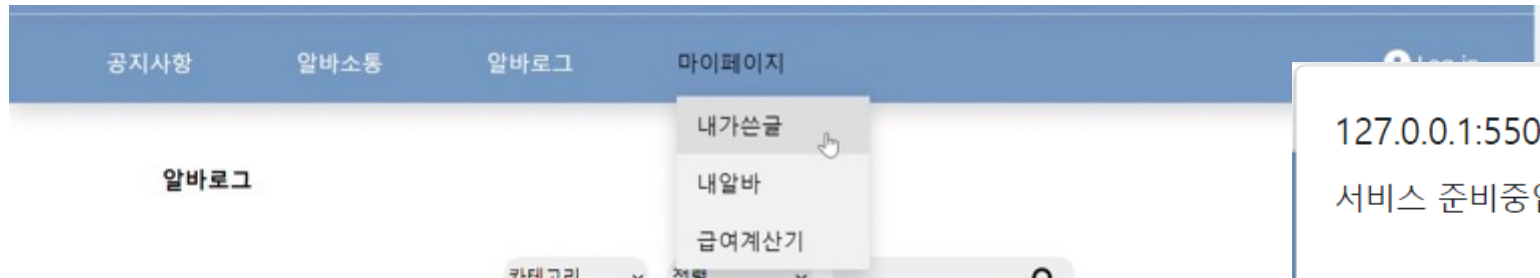
style.css (공통요소: header, nav, footer)

## 7. 구현결과 \_헤더와 메뉴바



style.js

```
.dropdown-content {  
  display: none;  
  position: absolute;  
  background-color: #f1f1f1;  
  min-width: 160px;  
  margin-top: 16px;  
  box-shadow: 0px 8px 16px 0px rgba(0, 0, 0, 0.2);  
  z-index: 1;  
}
```



127.0.0.1:5502 내용:  
서비스 준비중입니다.

확인

- navbar 드롭다운
- 구현하지 않은 페이지 클릭 시 알림창

```
<a href="#" onclick="javascript:alert('서비스 준비중입니다.')">알바톡</a>
```

```
<a href="#" onclick="javascript:alert('서비스 준비중입니다.')">내가쓴글</a>
```

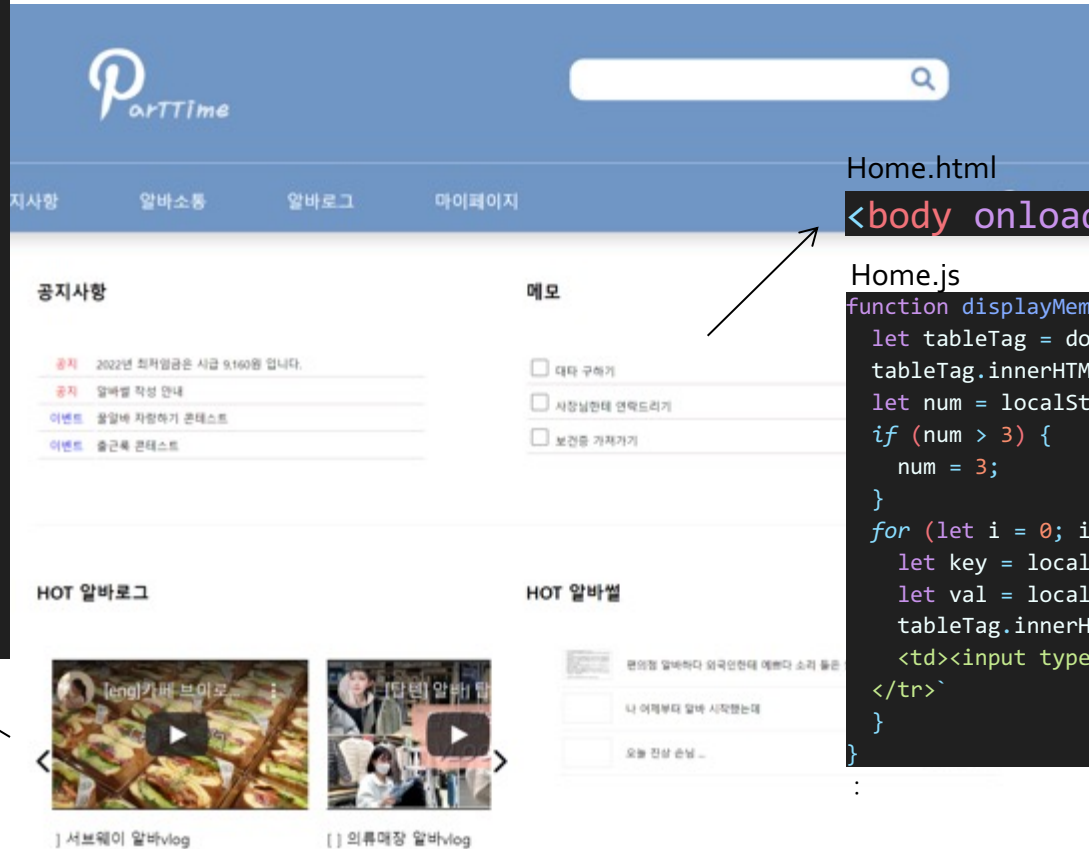
## 7. 구현결과 \_ 메인 페이지

Home.js

```
let prevBtn = document.getElementById("prevBtn");
let nextBtn = document.getElementById("nextBtn");
let videoContainer = document.querySelector("#video__container");
let videoArticles = document.querySelectorAll("#video__container article");

const size = videoArticles[0].clientWidth;
let length = videoArticles.length;
let cnt = 1;

prevBtn.addEventListener("click", function () {
  if (cnt <= 1) {
    cnt = 0;
  } else {
    cnt--;
  }
  videoContainer.style.transform = "translateX(" + (-size * cnt) + "px)"
});
nextBtn.addEventListener("click", function () {
  videoContainer.style.transform = "translateX(" + (-size * cnt) + "px)"
  if (cnt >= length - 1) {
    cnt = length - 1;
  } else {
    cnt++;
  }
});
```



Home.html

```
<body onload="displayMemo()">
```

Home.js

```
function displayMemo() {
  let tableTag = document.getElementById('memo');
  tableTag.innerHTML = '';
  let num = localStorage.length;
  if (num > 3) {
    num = 3;
  }
  for (let i = 0; i < num; i++) {
    let key = localStorage.key(i);
    let val = localStorage.getItem(key);
    tableTag.innerHTML += `<tr>
      <td><input type="checkbox"> ${val}</td>
    </tr>`
  }
}
```

- 홈페이지에서 영상 좌우 슬라이드
- 홈페이지에서 로컬스토리지에 저장된 메모 최대 3개 출력

## 7. 구현결과 \_내알바 페이지1

partTime

공지사항 알바소통 알바로그 마이페이지

메모

- ☐ 대타 구하기
- ☐ 사장님한테 연락드리기
- ☐ 보건증 가져가기

퀴즈

Q 크릴라데 - 육라데 - 플렛화이트 각 우유향은?

답보기

Q 플렛화이트 제조 방법은?

답보기

Q 오픈 순서는?

답보기

Q 카루지노 제조 방법은?

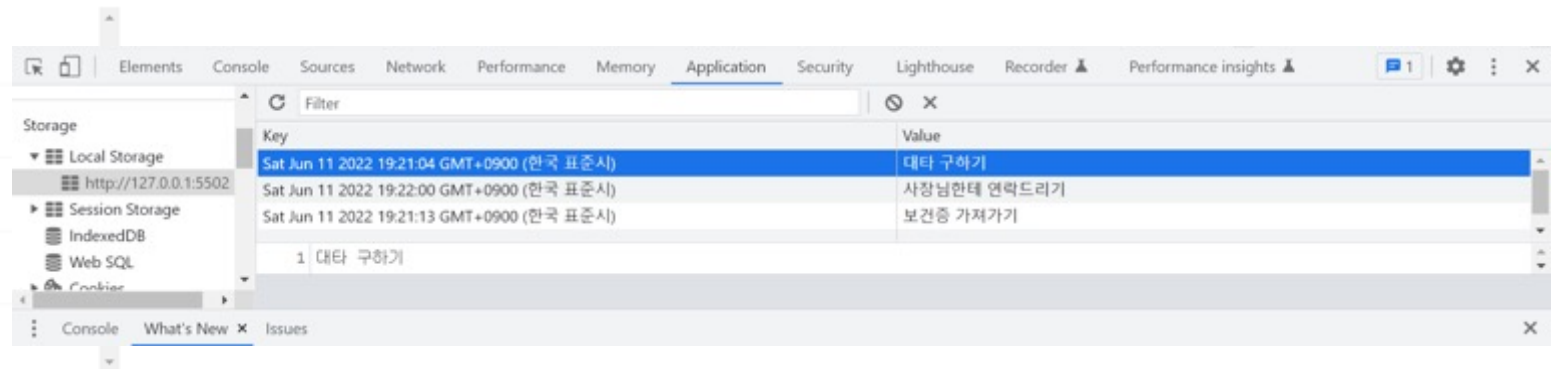
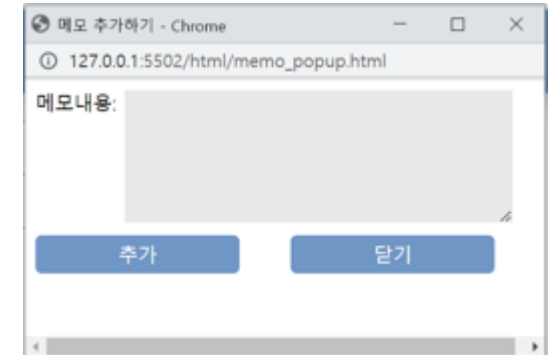
답보기

회사소개 광고문의 이용약관  
copyright©2022PartTime. All rights reserved.

myalba.js

```
function displayList() {  
  let tableTag = document.getElementById('tbody__tag');  
  tableTag.innerHTML = '';  
  for (let i = 0; i < localStorage.length; i++) {  
    let key = localStorage.key(i);  
    let val = localStorage.getItem(key);  
    tableTag.innerHTML += `<tr>  
      <td><input type="checkbox">   ${val}</td>  
    </tr>`  
  }  
}
```

```
function openQuizPopup() {  
  window.open("quiz_popup.html", "quiz_add", "width=400, height=200, left=500, top=100");  
}
```



- 메모 팝업창을 통해 메모 로컬스토리지에 저장 및 출력

## 7. 구현결과 \_내알바 페이지2

myalba.js

```
function openMemoPopup() {  
    window.open("memo_popup.html", "memo_add", "width=400, height=200, left=500, top=100");  
}
```

Quiz\_popup.html의 <script> 태그

```
<script>  
function store() {  
    let question = document.querySelector("#question input");  
    let answer = document.querySelector("#answer input");  
    if (!question.value) {  
        alert("질문을 입력해주세요");  
        question.focus();  
        return;  
    }  
    if (!answer.value) {  
        alert("답을 입력해주세요");  
        answer.focus();  
        return;  
    }  
    window.opener.appendQuiz(question.value, answer.value);  
    window.close();  
}  
</script>
```

myalba.js

```
function appendQuiz(q, a) {  
    let divTag = document.getElementById("quiz__container");  
  
    let div = document.createElement('div');  
  
    let p1 = document.createElement('p');  
    p1.innerHTML = 'Q. ' + q;  
    div.appendChild(p1);  
  
    let btn = document.createElement('button');  
    btn.setAttribute('onclick', 'toggle(this)');  
    btn.innerHTML = '답보기';  
    div.appendChild(btn);  
  
    let p2 = document.createElement('p');  
    p2.setAttribute('style', 'display:none');  
    p2.innerHTML = a;  
    div.appendChild(p2);  
  
    console.log(div);  
  
    divTag.appendChild(div);  
  
    let hr = document.createElement('hr');  
    divTag.appendChild(hr);  
}
```

myalba.js

```
function toggle(obj) {  
    let answer = obj.nextElementSibling;  
    if (answer.style.display !== 'none') {  
        answer.style.display = 'none';  
    }  
    else {  
        answer.style.display = 'block';  
    }  
}
```

127.0.0.1:5502/html/quiz\_popup.html

질문: 127.0.0.1:5502 내용:  
답: 질문을 입력해주세요

확인

퀴즈 추가하기 - Chrome

127.0.0.1:5502/html/quiz\_popup.html

질문:

답:

추가 닫기

퀴즈

Q 크림라떼 - 쓱라떼 - 플랫화이트 각 우유량은?  
답보기

Q 플랫화이트 제조 방법은?  
답보기

Q 오픈 순서는?  
답보기

Q 카루치노 제조 방법은?  
답보기

퀴즈 팝업창을 통해 퀴즈 등록 후 출력  
- 버튼 토글 기능

## 7. 구현결과 \_ 급여계산기 페이지

```
<input id="payValue" type="number" title="값을 입력하세요">
```

```
<select name="" id="payTypeAfter" title="급여 형태">
  <option value="1">시급</option>
  <option value="2">일급</option>
  <option value="3">주급</option>
  <option value="4" selected>월급</option>
  <option value="5">연봉</option>
</select>
```

```
<input type="radio" id="holidayPayYes" name="holidayPay">
<label for="holidayPayYes">포함</label>
<input type="radio" id="holidayPayNo" name="holidayPay">
<label for="holidayPayNo">미포함</label>
```

- 다양한 입력폼 작성



## 7. 구현결과 \_ 알바소통 페이지와 알바톡 페이지

talk.html

ssul.html

알바썰

알바썰 보러가기

알바톡 하러가기

서비스 준비중입니다.

알바소통

공지사항

알바로그

마이페이지

Log in

000 | 22.05.30

000 | 22.05.27

000 | 22.05.22

000 | 22.05.22

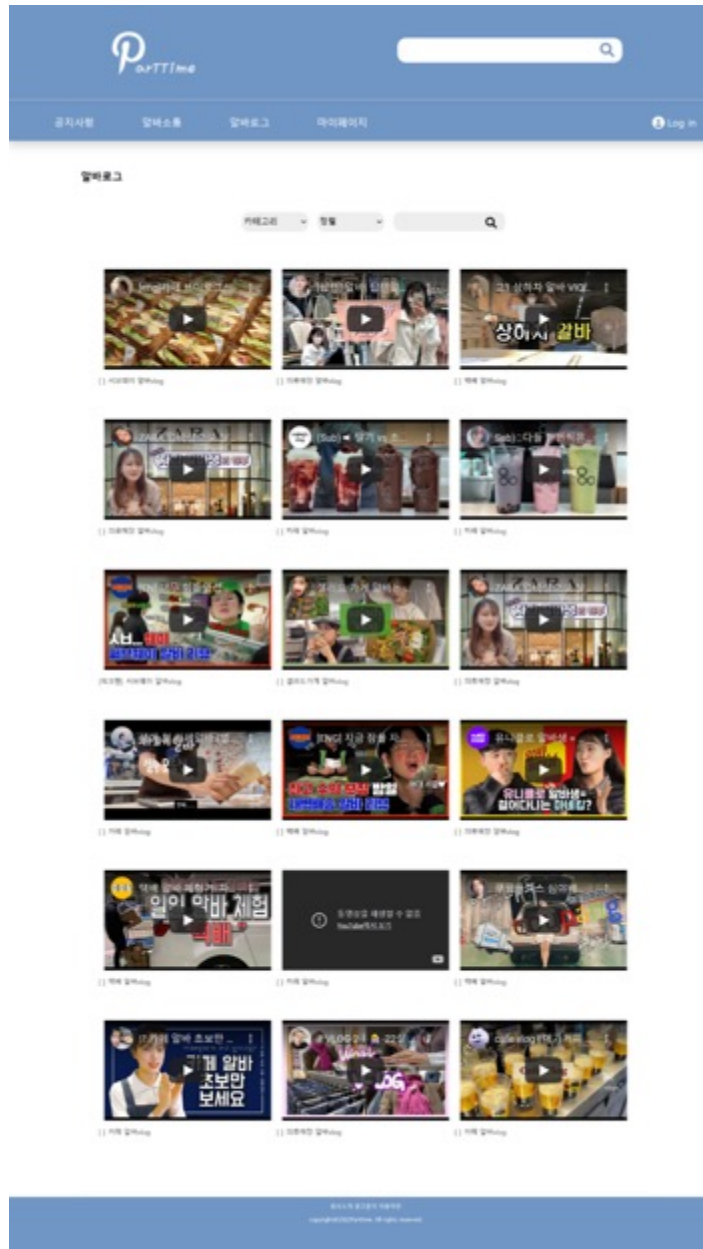
000 | 22.05.22

1 2 3 4 다음

회사소개 광고문의 이용약관  
copyright©2022PartTime. All rights reserved.

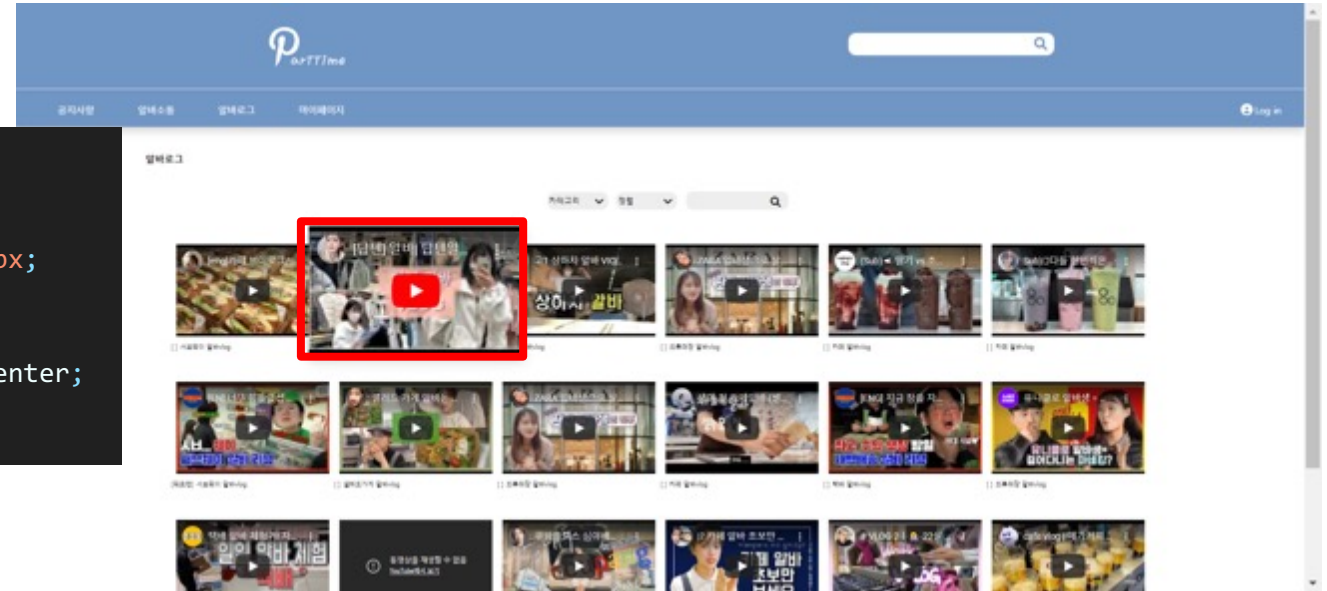

- 클릭시 알바썰 페이지로 이동

## 7. 구현결과 \_알바로그 페이지



vlog.css

```
#video__container {
  width: 100%;
  padding-top: 50px;
  padding-bottom: 30px;
  display: flex;
  flex-wrap: wrap;
  justify-content: center;
  margin: auto;
}
```



vlog.css

```
.video:hover iframe {
  transform: scale(1.4);
  box-shadow: 0px 8px 16px 0px rgba(0, 0, 0, 0.2);
}
```

- 화면 축소시 영상도 나란히 배열되도록 작성
- 마우스 올리면 영상크기 확대

## 7. 구현결과 \_ 공지사항 페이지



### 공지사항

| 작성일      | 분류    | 제목                    | 조회수 |
|----------|-------|-----------------------|-----|
| 22.05.30 | 공지사항  | 2022년 최저 시급 9160원입니다. | 123 |
| 22.05.30 | 이벤트   | 출근룩 콘테스트              | 400 |
| 22.05.30 | 신규서비스 | 퇴직금 계산기 도입            | 153 |
| 22.05.30 | 공지사항  | 알바별 작성 안내             | 804 |
| 22.05.30 | 이벤트   | 꿀알바 자랑 콘테스트           | 779 |
| 22.05.30 | 공지사항  | -                     | 200 |
| 22.05.30 | 공지사항  | -                     | 200 |

### notice.css

```
.notice {  
  color: red;  
}  
.event {  
  color: blue;  
}  
.new {  
  color: green;  
}
```

### notice.html

```
<tr>  
  <td class="day">22.05.30</td>  
  <td class="category event">이벤트</td>  
  <td class="title">꿀알바 자랑 콘테스트</td>  
  <td class="view">779</td>  
</tr>
```

1 2 3 4 다음

```
<div id="pageDiv">  
  <a href="#" class="current pagenum" title="1 페이지">1</a>  
  <a href="#" class="pagenum" title="2 페이지">2</a>  
  <a href="#" class="pagenum" title="3 페이지">3</a>  
  <a href="#" class="pagenum" title="4 페이지">4</a>  
  <a href="#" class="pagenum" title="다음페이지">다음</a>  
</div>
```