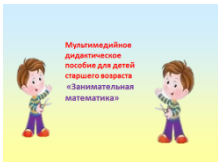








Тема пособия: «Занимательная математика»

Возраст целевой группы: старший дошкольный возраст

Цель пособия:

- Задачи пособия:**
1. Обогащать представления детей о жанре портрет;
 2. Закрепить знания о элементах и жанрах изобразительного искусства.
 3. Инициировать самостоятельный поиск изобразительных средств для передачи особенностей внешнего вида, характера, настроения изображаемого героя.
 4. Умение работать в разных цветовых гаммах;
- Алгоритм работы со слайдам

№ слайда	Действия и возможный вариант пояснений педагога
№1 	Воспитатель сообщает, в какую игру будут играть, о чем она. По щелчку появляется название электронного пособия «Портрет».
№ 2 	На слайде изображены три жанра портрета, а на одной жанр пейзажа (название картин), кликом мышки ребёнку необходимо выбрать лишнюю картину, которая не является портретом.
№3 	На слайде изображены разные виды портретов, кликом мышки ребёнку необходимо выбрать групповой портрет (К. Маковский «Портрет детей художника», А.М. Герасимов «Семейный портрет», К. Брюлов «Портрет детей Волконских с арапом»), а уходит автопортрет.
№4 	На слайде изображены наброски с разными Положениями персонажа, кликом мышки ребенку необходимо выбрать подходящую наброску к данному репертуару.
№5 	На слайде изображены наброски с разными Положениями персонажа, кликом мышки ребенку необходимо выбрать подходящую наброску к данному репертуару.
№6	

	
<p data-bbox="225 302 287 347">№7</p> 	
<p data-bbox="225 589 287 633">№8</p>	