



Dashboard EccoxVison

Monitoramento e Observabilidade de
Serviços e Recursos Mainframe

O Desafio Diário: Gerenciando a complexidade

Até então, nosso acompanhamento dependia da consulta a múltiplas planilhas e sistemas. Perdíamos tempo valioso para responder a perguntas básicas e essenciais:

- ? Quantos artefatos ainda estão pendentes?
- ? Qual máquina está mais atrasada?
- ? Quem é o responsável por determinada atividade?
- ? Qual o progresso real do projeto?



A solução: um painel executivo que centraliza tudo em um único lugar.

Para resolver essa dor, desenvolvemos o **ECCOX VISION**.



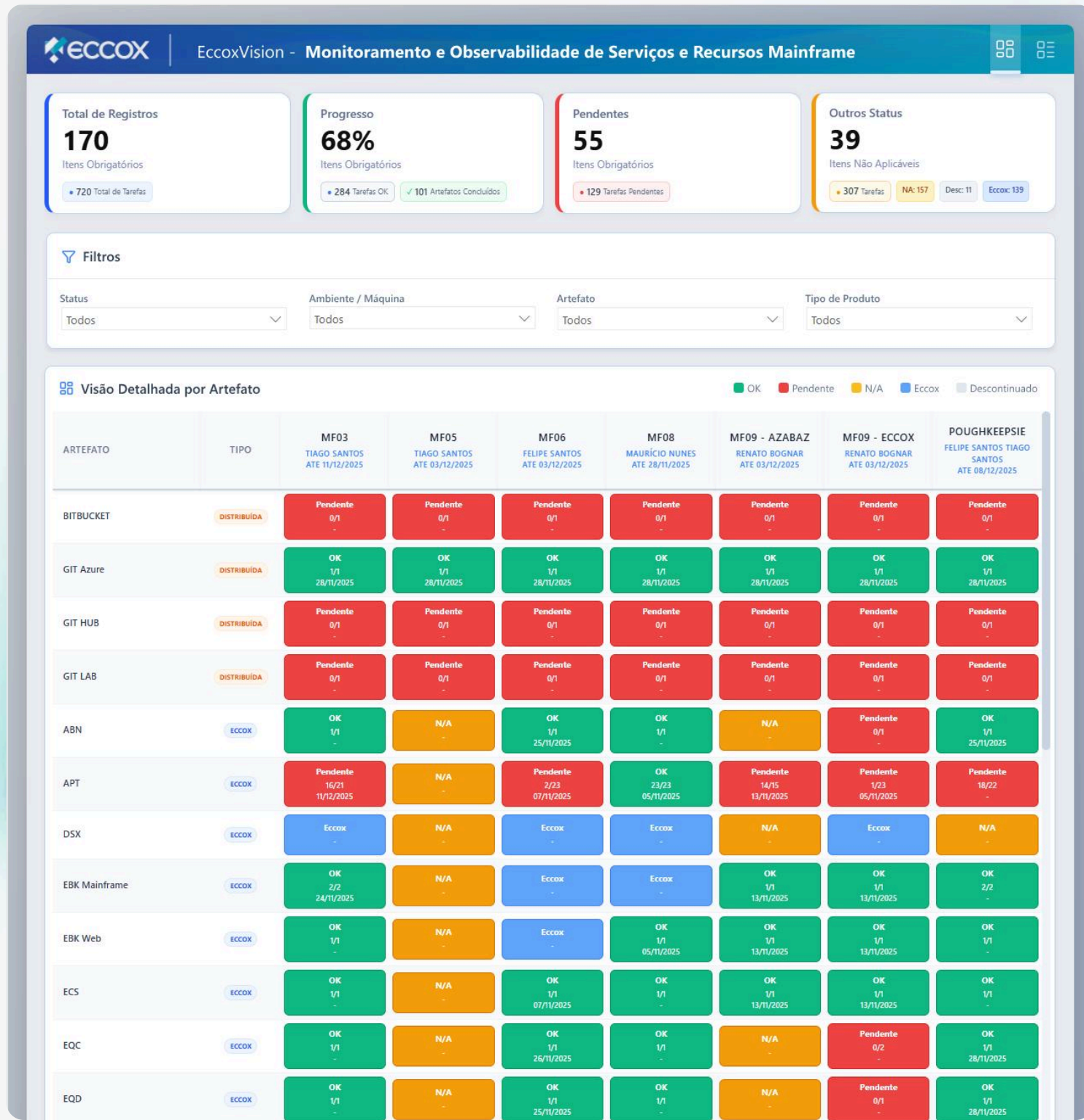
Visibilidade em Tempo Real: Todas as informações consolidadas e atualizadas.



Fonte Única da Verdade: Elimina a necessidade de consultar múltiplas fontes.



Tomada de Decisão Ágil: Facilita a identificação de problemas e a ação rápida para gestores e equipes técnicas.

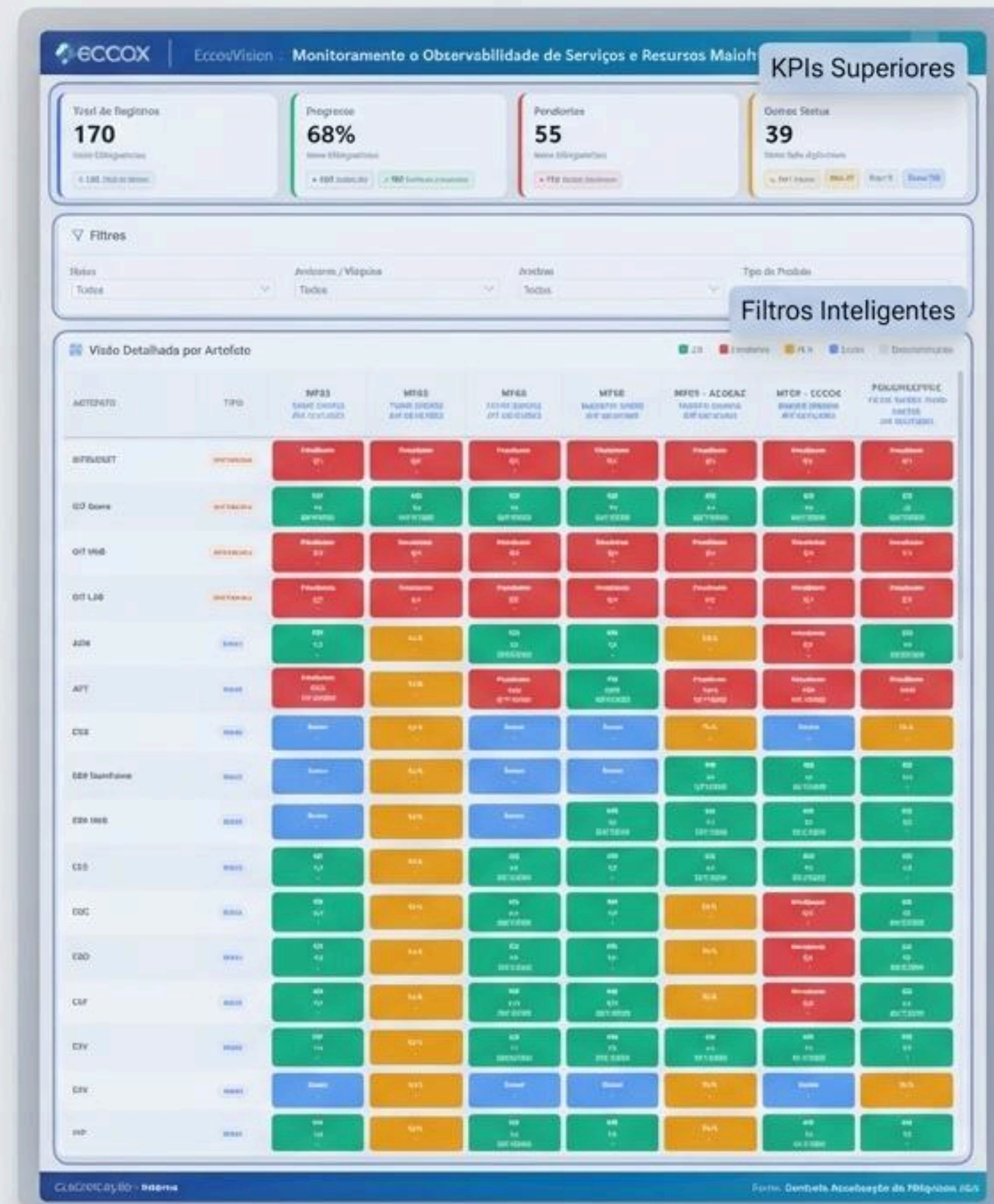


A Visão Estratégica: O Status Completo do Projeto em Segundos

A tela principal oferece uma visão macro, permitindo a identificação imediata da saúde do projeto através de indicadores-chave e uma matriz de status intuitiva.

Análise Rápida

- **KPIs Superiores:** Resumo executivo do progresso geral.
- **Matriz de Status:** Visão cruzada entre todos os artefatos e todas as máquinas.
- **Filtros Inteligentes:** Capacidade de segmentar os dados para análises específicas.



Decodificando os KPIs: A História do Projeto em Números

Cada indicador foi pensado para contar uma parte da história do progresso.



170

Total de Registros

O universo total de itens obrigatórios no escopo. Nossa baseline de 100%.

68%

Progresso

O indicador mais importante para a gestão. Mostra, de forma clara, onde estamos em relação à meta final.

55

Pendientes

Itens que ainda possuem atividades em aberto em uma ou mais máquinas. O número a ser zerado.

Filtros inteligentes para uma visão personalizada.



Status: Veja pendências, concluídos e outros status



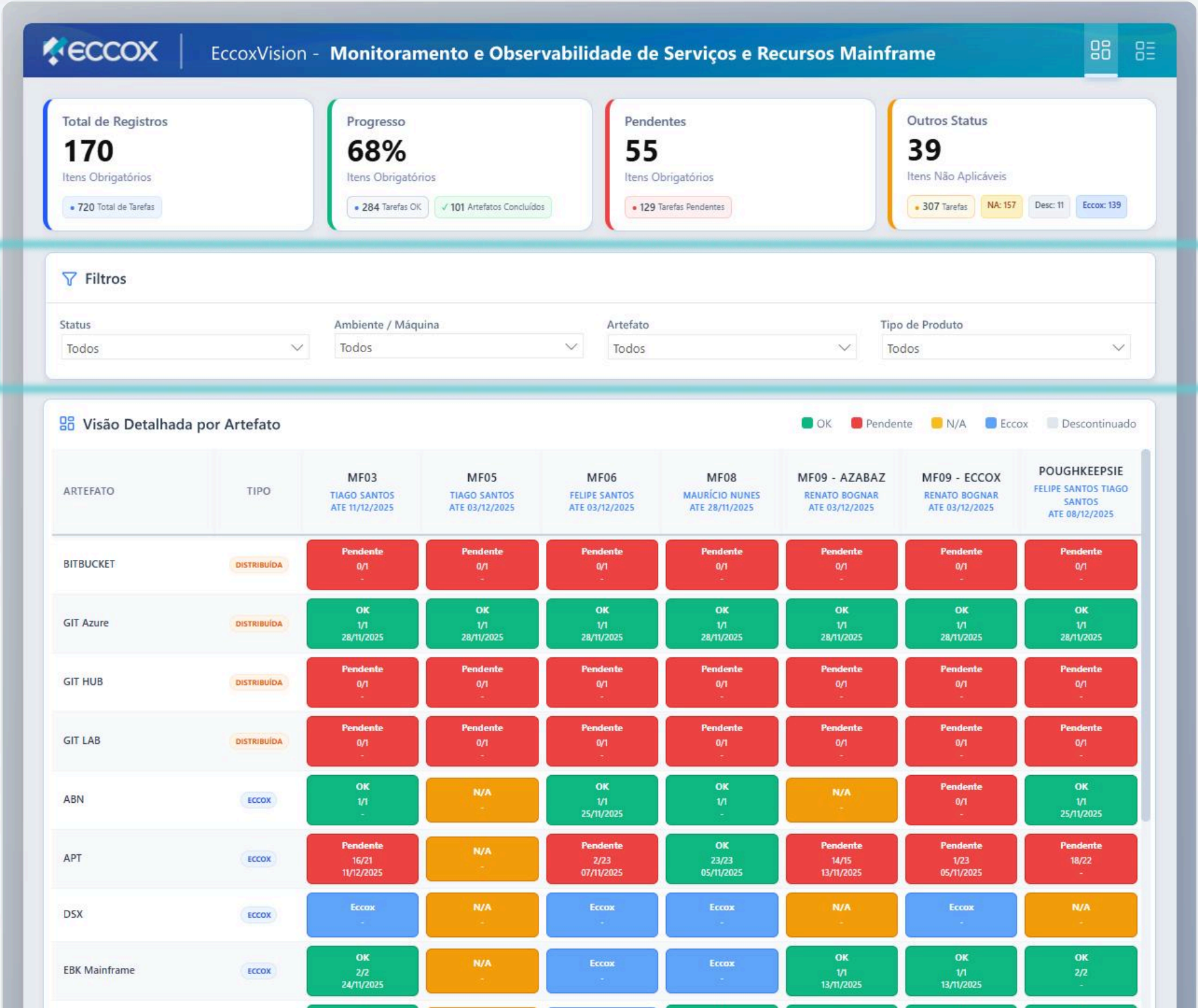
Ambiente / Máquina: Foque em um ambiente particular.



Artefato (Item): Analise um componente específico.



Tipo de Produto: Separe entre Eccox, Distribuída ou Mainframe.



A Matriz: identifique gargalos em um único olhar.

A matriz de visão cruzada é o coração do dashboard. No eixo vertical, os artefatos. No horizontal, as máquinas. Cada célula colorida mostra o status da interseção.

- Verde:** OK / Concluído
- Vermelho:** Pendente / Ação necessária
- Laranja:** N/A (Não se aplica)
- Azul:** Eccox (Status interno)
- Cinza:** Descontinuado

Insight Chave: "Uma coluna com muito vermelho indica uma máquina com problemas. Uma linha com muito vermelho aponta para um artefato crítico."

Uma linha com muito vermelho aponta um artefato crítico.

Uma coluna com muito vermelho indica uma máquina com problemas.

Visão Detalhada por Artefato									OK	Pendente	N/A	Em
ARTEFATO	TIPO	MF03 TIAGO SANTOS ATE 11/12/2025	MF05 TIAGO SANTOS ATE 05/12/2025	Dallas FELIPE SANTOS ATE 02/12/2025	MF08 MAURICIO NUNES ATE 28/11/2025	MF09 - AZABAZ RENATO BOGNAR ATE 02/12/2025	MF09 - ECCOX RENATO BOGNAR ATE 02/12/2025	POUG FELIPE FERREIRA ATE 02/12/2025				
BITBUCKET	DISTRIBUIDA	Pendente 0/1	Pendente 0/1	Pendente 0/1	Pendente 0/1	Pendente 0/1	Pendente 0/1	Pendente 0/1				
GIT Azure	DISTRIBUIDA	OK 1/1 26/11/2025	OK 0/1 26/11/2025	OK 0/1 26/11/2025	OK 1/1 26/11/2025	OK 0/1 26/11/2025	OK 0/1 26/11/2025	OK 0/1 26/11/2025				
GIT HUB	DISTRIBUIDA	Pendente 0/1	Pendente 0/1	Pendente 0/1	Pendente 0/1	Pendente 0/1	Pendente 0/1	Pendente 0/1				
GIT LAB	DISTRIBUIDA	Pendente 0/1	Pendente 0/1	Pendente 0/1	Pendente 0/1	Pendente 0/1	Pendente 0/1	Pendente 0/1				
ASN	ROZIS	OK 0/1	N/A	OK 0/1 26/11/2025	OK 0/1	N/A	Pendente 0/1	OK 0/1 23/11/2025				
APT	ROZIS	Pendente 1004 11/12/2025	N/A	Pendente 232 26/11/2025	OK 50/0 26/11/2025	Pendente 1618 12/11/2025	Pendente 1/03 12/11/2025	Pendente 1618 12/11/2025				
DSX	ROZIS	OK 0/1	N/A	Eccox	Eccox	N/A	Eccox	N/A				
EBK Mainframe	ROZIS	OK 1/1 12/11/2025	N/A	Eccox	Eccox	OK 1/1 12/11/2025	OK 0/1 12/11/2025	OK 0/1 12/11/2025				

O poder está no detalhe: toda a informação operacional a um clique.

	-	-	-
ABN	OK 1/1 -	N/A -	OK 1/1 25/11/2025
APT	Pendente 16/21 11/11/2025	Pendente 2/23 07/11/2025	MF08 21/23 07/11/2025
DSX	Eccox -	N/A -	Eccox -
	OK	N/A	Eccox

Máquina MF06 - Artefato APT

Responsável Atendimento: Franke

Pendências

- ✗ Configuração - APT Change Alert
- ✗ Configuração - APT Datamover
- ✗ Configuração - APT for Batch (JCL e PGM BATCH)
- ✗ Configuração - APT For CICS (Multi region)
- ✗ Configuração - APT for DDF (BND)

Concluídos

- ✓ Configuração - APT for Discovery Endeavor

Observações

Em caso de necessidade de testes, acionar gestão de desenvolvimento (Maurício Nunes)

A visão macro é apenas a camada superficial. Ao passar o mouse sobre qualquer card, um tooltip detalhado revela todo o contexto operacional necessário, sem precisar sair da tela.

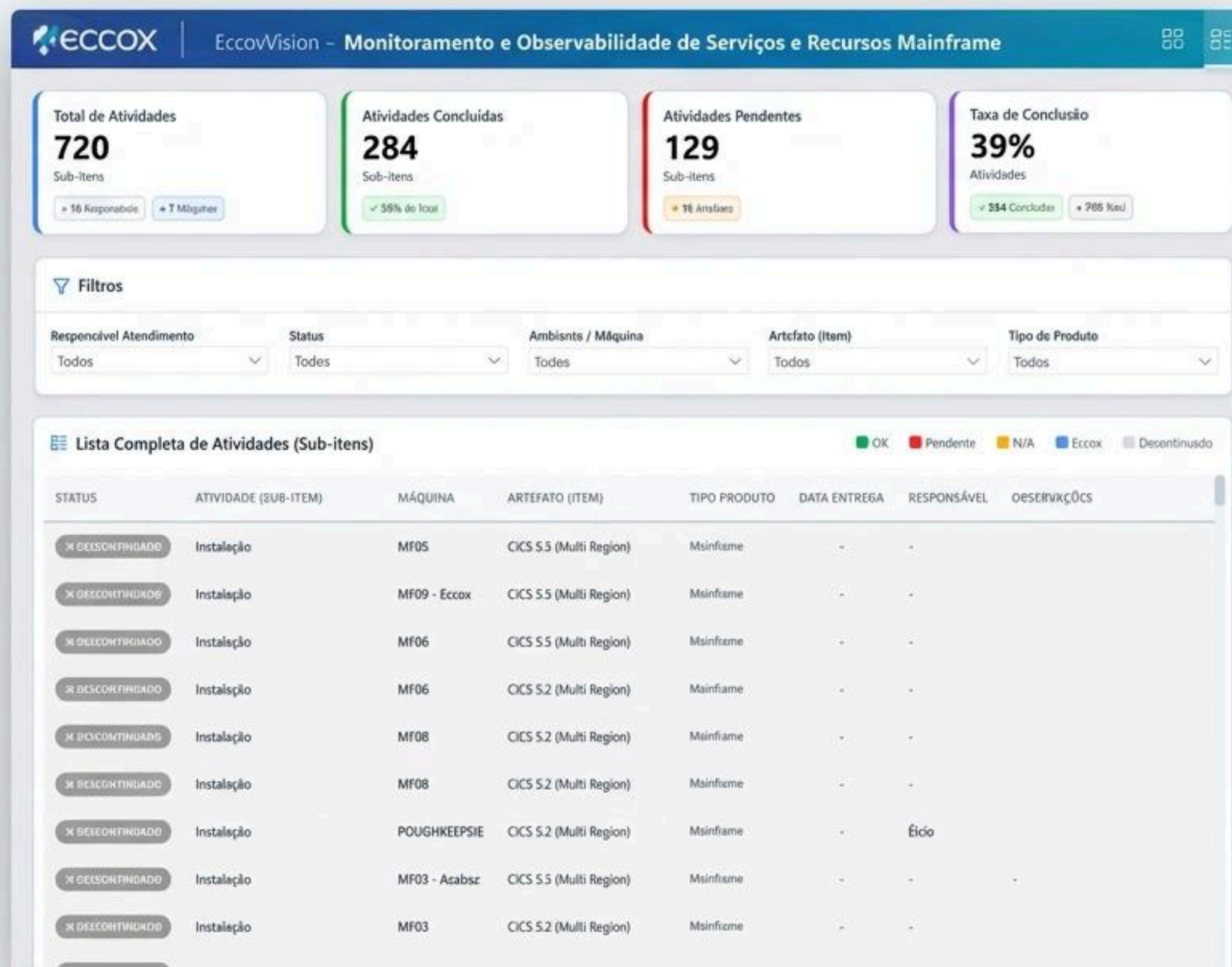
Da visão estratégica para a gestão da execução diária.



A Visão Geral nos dá o 'o quê' e o 'onde'. Mas para a equipe técnica, o 'como' e o 'quem' estão no nível das atividades.

Por isso, criamos uma segunda página focada 100% no detalhamento operacional.

Visão de Atividades: Onde o trabalho acontece.



KPIs Operacionais: O Pulso da Produtividade

Estes indicadores monitoram o volume de trabalho e o ritmo de execução das tarefas mais granulares do projeto.



Sua Lista de Tarefas, Inteligente e Centralizada

A combinação da lista detalhada com os filtros inteligentes transforma o dashboard em uma ferramenta de gestão de tarefas pessoal e para a equipe.

Um técnico pode filtrar por seu nome no campo “Responsável Atendimento”, selecionar o status “Pendente” e ver instantaneamente todas as suas tarefas prioritárias para o dia, sem ruído.

Filtros

Responsável Atendimento

Milene

Status

Pendente

Paciente / Máquina

Todos

Artefato (Item)

Todos

Tipo de Produto

Todos

Lista Completa de Atividades (Sub-itens)

OK

Pendente

N/A

Eccox

Descontinuado

STATUS	ATIVIDADE (SUB-ITEM)	MÁQUINA	ARTEFATO (ITEM)	TIPO PRODUTO	DATA ENTREGA	RESPONSÁVEL	OBSERVAÇÕES
PENDENTE	Configuração - LDAP (YES/NO)	MF09 - Eccox	APT	Eccox	-	Milene	
PENDENTE	Configuração - APT for DDF (BND)	MF03	APT	Eccox	-	Milene	-
PENDENTE	Configuração - APT for Discovery DLI	MF03	APT	Eccox	-	Milene	DBD e DLI, necessidade
PENDENTE	Configuração - APT for Discoverys Typing for BND	MF03	APT	Eccox	-	Milene	-
PENDENTE	Instalação	MF09 - Eccox	ABN	Eccox	-	Milene	Necessita de EQC, EQD e EQF

Uma lista de tarefas clara e acionável para toda a equipe.

Lista Completa de Atividades (Sub-itens)

OK

Pendente

N/A

Eccox

Descontinuado

STATUS	ATIVIDADE (SUB-ITEM)	MÁQUINA	ARTEFATO (ITEM)	TIPO PRODUTO	DATA ENTREGA	RESPONSÁVEL	OBSERVAÇÕES
<div>X DESCONTINUADO</div>	Instalação	MF05	CICS S.5 (Multi Region)	Mainframe	-	-	
<div>X DESCONTINUADO</div>	Instalação	MF09 - Eccox	CICS S.5 (Multi Region)	Mainframe	-	-	
<div>X DESCONTINUADO</div>	Instalação	MF06	CICS S.2 (Multi Region)	Mainframe	-	-	
<div>X DESCONTINUADO</div>	Instalação	MF06	CICS S.2 (Multi Region)	Mainframe	-	-	
<div>X DESCONTINUADO</div>	Instalação	MF06	CICS S.2 (Multi Region)	Mainframe	-	-	
<div>X DESCONTINUADO</div>	Instalação	MF08	CICS S.2 (Multi Region)	Mainframe	-	-	
<div>X DESCONTINUADO</div>	Instalação	POUGHKEEPSIE	CICS S.2 (Multi Region)	Mainframe	-	Écio	
<div>X DESCONTINUADO</div>	Instalação	MF03 - Azabaz	CICS S.2 (Multi Region)	Mainframe	-	-	
<div>X DESCONTINUADO</div>	Instalação	MF03	CICS S.2 (Multi Region)	Mainframe	-	-	
<div>X DESCONTINUADO</div>	Instalação	MF03	CICS S.2 (Multi Region)	Mainframe	-	-	
<div>X DESCONTINUADO</div>	Instalação	MF03	CICS S.2 (Multi Region)	Mainframe	-	-	
<div>X DESCONTINUADO</div>	Instalação	MF05	CICS S.2 (Multi Region)	Mainframe	-	-	
<div>• KZ0Y</div>	Instalação	MF09 - Eccox	DB2 Connect Aplicativo	Mainframe	-	-	
<div>• ECCOX</div>	Configuração - Definição de branchs	MF09 - Eccox	DB2 Connect Aplicativo	Mainframe	-	-	
<div>✓ OK</div>	Instalação - Deploy	MF08	z/OS Connect Aplicativo	Mainframe	-	-	
<div>✓ OK</div>	Configuração - CICS e IMS	MF08	z/OS Connect Aplicativo	Mainframe	-	-	
<div>■ Pendente</div>	Instalação - Deploy	MF06	z/OS Connect Aplicativo	Mainframe	-	-	
<div>• T220X</div>	Configuração - CICS e IMS	MF06	z/OS Connect Aplicativo	Mainframe	-	-	

A Lista Completa de Atividades é a ferramenta de gestão diária. Cada linha representa uma tarefa específica, com status, máquina, responsável e observações.

Legenda da Lista



Status: Mostra o estado atual (OK, Pendente, N/A, Eccox, Descontinuado) com um ícone visual claro.



Atividade (Sub-item): Descreve a tarefa exata a ser feita.




Responsável: Atribui a propriedade da tarefa.



Observações: Fornece contexto técnico crucial para a execução.

A Transformação na Prática: Do Caos à Clareza

Planilhas e Incertezas



- Múltiplas fontes de dados
- Respostas lentas
- Falta de visibilidade
- Relatórios manuais

Dashboard e Decisões



- Fonte única da verdade
- Decisões em tempo real
- Visibilidade 360°
- Autonomia para a equipe

O Valor Entregue: Benefícios para Todas as Frentes

Para a Gestão



Visibilidade em Tempo Real: Acompanhe o percentual de conclusão e a saúde do projeto a qualquer momento.



Decisões Baseadas em Dados: Identifique gargalos em máquinas ou artefatos específicos para alocar recursos de forma eficaz.



Agilidade Estratégica: Responda rapidamente a stakeholders com dados precisos e atualizados.

Para a Equipe Técnica



Autonomia e Foco: Cada membro tem clareza sobre suas pendências e prioridades, sem depender de relatórios manuais.



Eliminação de Ruído: Filtros permitem focar apenas nas tarefas relevantes para o seu escopo de trabalho.



Contexto Centralizado: Todas as informações e observações técnicas estão no mesmo lugar, a um clique de distância.