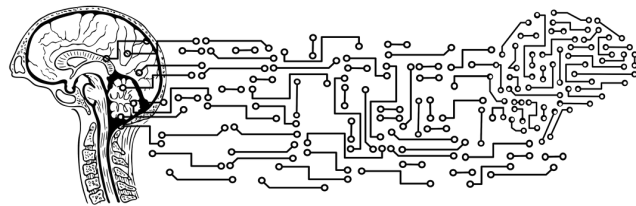

개인프로젝트 발표

자바(JAVA)기반 공공데이터 융합 개발자 양성과정

김지윤

목차

- 프로젝트 개요
- 프로젝트 시연
- 이슈사항
- 마무리(느낀점 & 개선점)




SAT	SUN	MON	THE	WED	THU	FRI
5/14	5/15	5/16	5/17	5/18	5/19	5/20
컨셉/기획 구성(HTML 레이아웃 구상)				INDEX 페이지(HTML, CSS), 회원가입창 html 진행		
5/21	5/22	5/23	5/24	5/25	5/26	5/27
INDEX 진행중 메인기능 SCROLL-SNAP 오류발생-해결, 2페이지 진행			ROADMAP 만들기		ROADMAP 페이지 진행(css)	
5/28	5/29	5/30	5/31	6/1	6/2	6/3
Exhibition 페이지 이미지 슬라이드 오류발생-해결			index페이지 오류해결 3페이지 html, css완료		회원가입창 html css 완료 (모든 html, css 기능 완료)	
6/4	6/5	6/6				
유효성검증, local storage 연결		발표준비				



프로젝트 일정 분배

- 오류 파악~해결은
반나절에서 최대 2일까지
걸림



기획

→ 컨셉

전체적인 홈페이지 느낌은 빈티지/레트로 풍
확정. 관련 자료를 찾아보며 컨셉 파악

→ 반응형 웹사이트

→ HTML/CSS 중심 구현

주어진 기간 안에서 마무리지을 수 있는 기능
구현



주요 기능

1. css만을 이용한 scroll snap
2. 뷰포트와 미디어쿼리
3. 글씨 그라데이션 기능
4. mailto 기능을 이용해 메일연결
5. jsp를 이용한 이미지 슬라이드
6. 회원가입 버튼 그라데이션/hover 시에 변하는 버튼색

이슈사항

1. scroll-snap의 필수조건인 width, height의 양식을 지키지 못해 생긴 오류
2. scroll-snap의 페이지들 내용 겹침 오류(transform으로 재설정)
3. 페이지 넘기는게 제대로 되지 않던 오류(div닫힘이 제대로 되어있지 않아 발생)
4. 이미지 슬라이드 텍스트박스 밀림 현상, 좌우버튼 위치 간격 문제(class 별로 css 세분화 설정으로 해결. 좌우버튼 문제는 onclick 설정 오류)



넣고 싶었는데 못넣은 기능

스크롤바 색변경


Firefox만 지원이라 넣지 못함

css를 이용한 이미지 겹치기

막상 시도해봤다가 겹치려던
이미지와 컨셉이 어울리지
않아 포기

nav태그 꾸미기

menu항목 list 글씨 꾸미기.
css 지원선의 스타일 한계로
더 시도하지 못함



마무리

→ 느낀점

컨셉을 전부 정해둔 상태에서 JS를 늦게 배워
정해놓은 컨셉 선에서 더 추가할 수 있는게
없었다는 게 아쉬운 점으로 남음

→ 개선점 필요

scroll=snap의 경우 JS가 아닌 html와 css만
사용해 만들 수 있는 기능. JS의 이미지
슬라이드와 다르게 스크롤의 뻑뻑한 점으로
이번 프로젝트 이후 더 해당 기능을 쓰진 못할
것 같다는 점



The end

청중이
실천에
자극하
이는
패
갑
등 무엇
있습니다