

# Ejercicio Evaluación continua - UF1845

Erick Montoya

## 1. Total de Ventas por Producto:

Producto	Precio_Unidad	Total_Vendido
Laptop	1200.00	2400.00
Smartphone	800.00	1600.00
Monitor	300.00	1200.00
Impresora	150.00	1200.00
Escritorio	220.00	880.00
Cámara	500.00	500.00
Disco Duro Externo	120.00	360.00
Monitor Curvo	320.00	320.00
Tablet	250.00	250.00
Router	95.00	190.00
Silla ergonómica	180.00	180.00
Altavoces	70.00	140.00
Teclado Mecánico	130.00	130.00
Silla de oficina	120.00	120.00

## 2. Último Pedido de Cada Cliente:

id_pedido	id_cliente	fecha_pedido	estado
1	1	2021-03-15	Entregado
2	2	2021-03-17	Pendiente
3	3	2021-03-20	Cancelado
4	4	2021-03-22	Entregado
5	5	2021-03-24	Pendiente
6	6	2021-03-25	Entregado
7	7	2021-03-28	Cancelado
8	8	2021-03-30	Entregado
9	9	2021-04-01	Entregado
16	10	2021-04-08	Entregado
17	11	2021-04-09	Entregado
18	12	2021-04-10	Pendiente
13	13	2021-04-05	Cancelado
14	14	2021-04-06	Entregado

## 3. Número de Pedidos por Ciudad:

ciudad	total_pedidos
Madrid	2
Barcelona	1
Valencia	1
Sevilla	1
Málaga	1
Bilbao	1
Zaragoza	1
Alicante	1
Coruña	3
Granada	2
Santander	2
Toledo	1
Cádiz	1

## 4. Productos que Nunca se Han Vendido:

id_producto	nombre	precio	categoría
3	Tedado	100.00	Accesorios



## 5. Productos Más Vendidos por Cantidad:

id_producto	nombre	total_vendido
6	Impresora	8
5	Monitor	4
10	Escritorio	4
12	Disco Duro Externo	3
1	Laptop	2
2	Smartphone	2
11	Router	2
13	Altavoces	2
18	Power Bank	2
4	Mouse	1
7	Tablet	1
8	Cámara	1
9	Silla de oficina	1
14	Micrófono	1



## 6. Clientes con Compras en Múltiples Categorías:

	id_cliente	nombre	num_categorias
▶	5	Marta López	2
	9	Raúl Navarro	2
	10	Irene Molina	3
	11	Jorge Esteban	3
	12	Clara Sanz	3




## 7. Ventas Totales por Mes:

Result Grid     Filter Rows: <input type="text"/>			
	año	mes	ventas_totales
	2021	3	5890.00
	2021	4	3950.00



## 8. Promedio de Productos por Pedido:

Result Grid     Filter Rows: <input type="text"/>			
	cantidad_promedio_productos_por_pedido		
▶	1.4		

## 9. Tasa de Retención de Clientes:

Result Grid     Filter Rows: <input type="text"/>   Export: 			
	id_cliente	nombre	num_pedidos
▶	10	Irene Molina	3
	11	Jorge Esteban	2
	12	Clara Sanz	2

## 10. Tiempo Promedio entre Pedidos:

Result Grid     Filter Rows: <input type="text"/>			
	id_cliente	tiempo_promedio_entre_pedidos	
▶	10	3	
	11	6	
	12	5	