

# MEC Service Framework 개발 Login


2020.8.18 | version 1.0

1. 로그인
2. 아이디 찾기
3. 비밀번호 찾기



1. 로그인

1 SKT MEC logoa



로그인

2

아이디 (이메일)

3

비밀번호

4

☐ 아이디 저장

5

로그인

6

아이디 찾기

7

비밀번호 찾기

8

관리자: [mecmaster@sktelecom.com](mailto:mecmaster@sktelecom.com)

1 시스템 로고

2 아이디 입력

- 필수입력박스
- Default: 아이디 저장 Check 유무에 따라
  - Check 시 아이디 입력된 채로 진입
  - Uncheck 시 빈 입력박스로 진입
- P.H: 아이디(이메일)

3 비밀번호 입력

- 필수입력박스
- P.H: 비밀번호
- 입력 시 암호화 \*\*\* 표시

4 아이디 저장

- Check 시 아이디 입력된 채로 진입
- Uncheck 시 아이디 빈 입력박스로 진입

5 로그인 버튼

- 정상 입력된 경우
  - 선택 시 [Service Analyzer Dashboard] 화면으로 이동
- 비정상 입력된 경우
  - 선택 시 [1.1. 로그인 Validation] 참고

6 아이디 찾기

- 선택 시 [2. 아이디 찾기] 화면으로 이동

7 비밀번호 찾기

- 선택 시 [3. 비밀번호 찾기] 화면으로 이동

8 관리자 이메일

- 메일주소: [mecmaster@sktelecom.com](mailto:mecmaster@sktelecom.com)
- 선택 시 OS 기본 메일 프로그램 실행 (+ TO.메일주소 삽입된 상태)

# 1.1. 로그인 Validation

## ① 아이디 미입력시

아이디 (이메일)

아이디를 입력해 주세요.

비밀번호

## ② 아이디 비정상 입력시

wronguser@

가입하지 않거나 잘못된 아이디입니다.

비밀번호

## ③ 비밀번호 미입력시

user@sktelecom.com

비밀번호

비밀번호를 입력해 주세요.

## ④ 비밀번호 비정상 입력시

user@sktelecom.com

\*\*\*\*\*

잘못된 비밀번호입니다. 4번의 로그인 시도 횟수가 남았습니다

## ⑤ 비밀번호 비정상 입력 5회 초과시

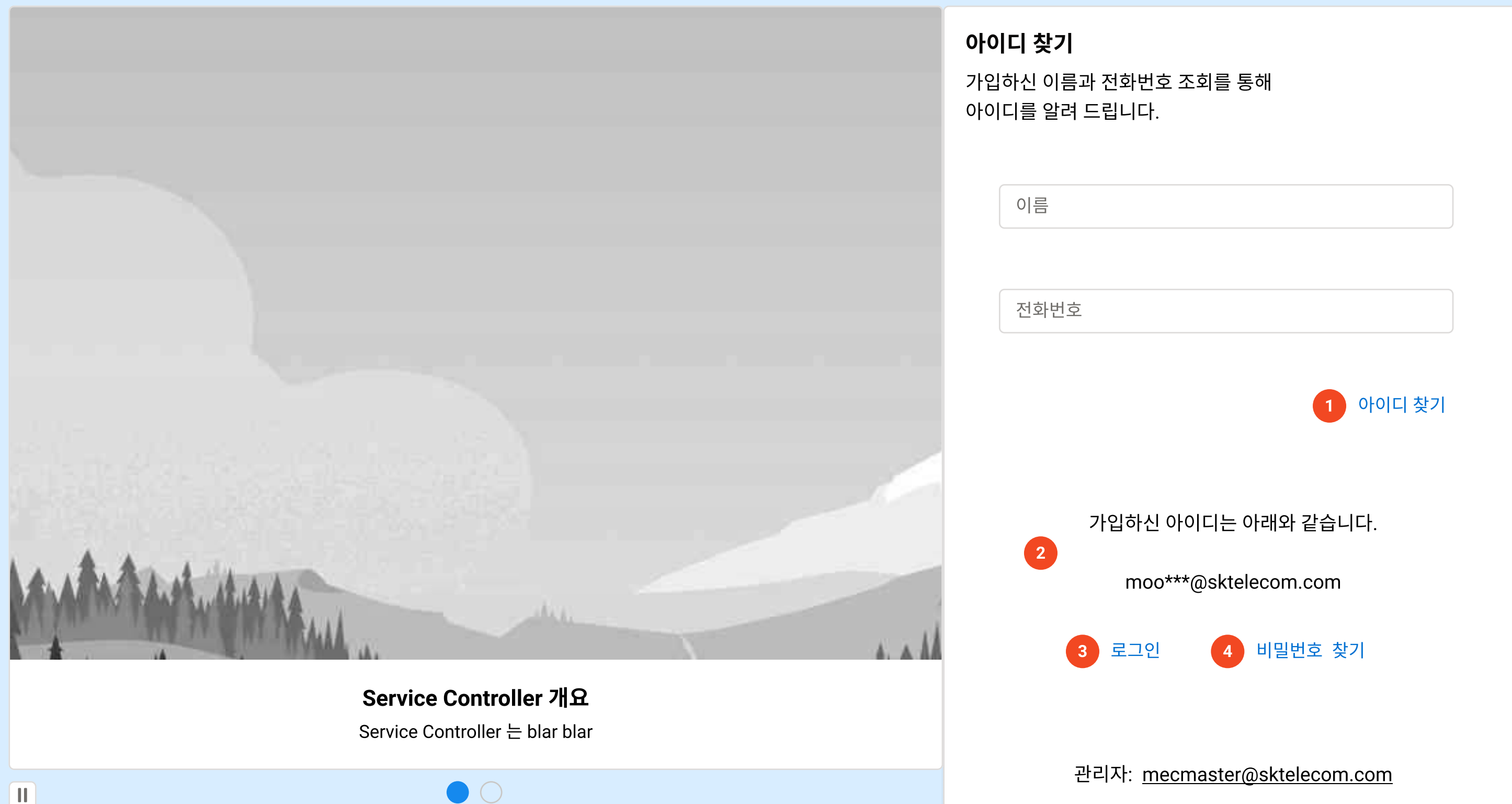
user@sktelecom.com

\*\*\*\*\*

비밀번호를 5회 이상 잘못 입력하였습니다.  
비밀번호 찾기를 통해 비밀번호를 다시 설정해 주세요.

## 2. 아이디 찾기

## SKT MEC logoa



## 1 아이디 찾기

- 정상 입력된 경우
  - (2) 아이디 표시 영역 나타남
- 미입력 또는 비정상 입력 시
  - [2.1 아이디 찾기 Validation] 참고

## 2 아이디 표시 영역

- Default: 숨김상태
- 이름과 전화번호 정상 입력 후 (1) 아이디 찾기 버튼 선택 시 나타남
- 아이디 일부 \*\*\* 암호화 + 도메인 표시

### 3 로그인

- 선택 시 [1. 로그인] 화면으로 이동

#### 4 비밀번호 찾기

- 선택 시 [3. 비밀번호 찾기] 화면으로 이동

## 2.1. 아이디 찾기 Validation

### ① 이름 미입력시

이름

이름을 입력해 주세요.

전화번호

### ③ 전화번호 미입력시

홍길동

전화번호

전화번호를 입력해 주세요.

### ② 이름 비정상 입력시

무명자

입력하신 정보로 아이디를 찾을수 없습니다. 시스템 관리자에게 문의해주세요.

전화번호

### ④ 전화번호 비정상 입력시

홍길동

987654321

입력하신 정보로 아이디를 찾을수 없습니다. 시스템 관리자에게 문의해주세요.

3. 아이디 찾기

# SKT MEC logoa

## 비밀번호 찾기

가입하신 아이디 (이메일)로  
임시 비밀번호를 발송해 드립니다.

아이디 (이메일)

1 이메일 발송

2 로그인 후 '내 프로필' 화면에서 비밀번호를 꼭  
변경해주세요.

3 로그인

관리자: [mecmaster@sktelecom.com](mailto:mecmaster@sktelecom.com)

### Service Controller 개요

Service Controller 는 blar blar

||

Copyright 2020 SKTelecom All Right Reserved

1 이메일 발송

- 정상 입력된 경우
  - (2) 발송안내 문구 표시 영역 나타남
- 미입력 또는 비정상 입력 시
  - [3.1. 비밀번호 찾기 Validation] 참고

2 발송안내 문구 표시 영역

- Default: 숨김사애
- 아이디 정상 입력 후 (1) 이메일 발송 버튼 선택시 나타남

3 로그인

- 선택 시 [1. 로그인] 화면으로 이동

### 3.1. 비밀번호 찾기 Validation

#### ① 아이디 미입력시

아이디 (이메일)

아이디를 입력해 주세요.

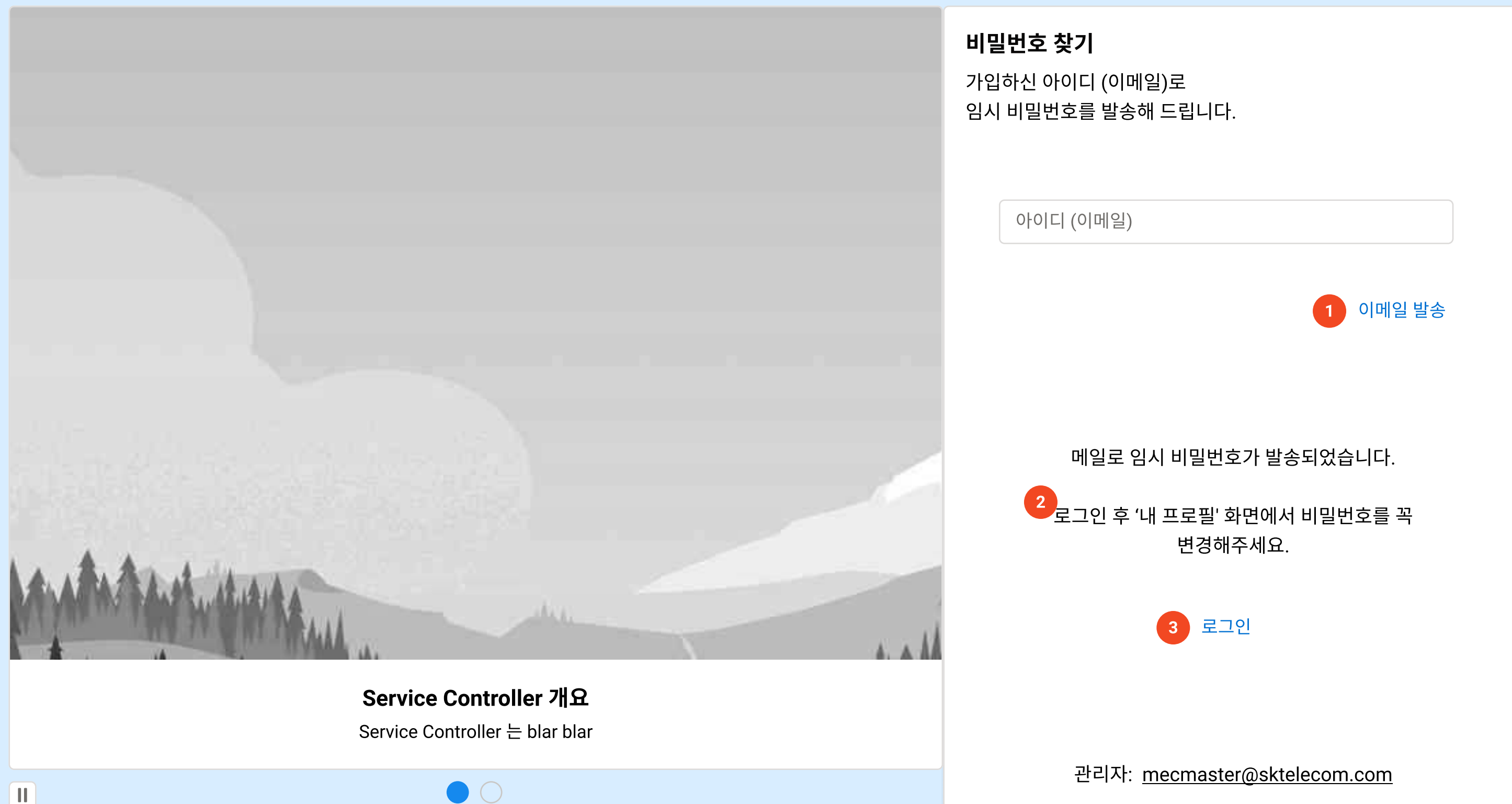
#### ② 아이디 비정상 입력시

wronguser@wrongsite.com

가입하지 않거나 잘못된 아이디입니다.

### 3. 아이디 찾기

## SKT MEC logoa



## 1 이메일 발송

- 정상 입력된 경우
  - (2) 발송안내 문구 표시 영역 나타남
- 미입력 또는 비정상 입력 시
  - [3.1. 비밀번호 찾기 Validation] 참고

## 2 발송안내 문구 표시 영역

- Default: 숨김사예
- 아이디 정상 입력 후 (1) 이메일 발송 버튼 선택시 나타남

### 3 로그인

- 선택 시 [1. 로그인] 화면으로 이동