

BENCHMARK DE LA COMPETENCIA

Departamento de Inteligencia de Negocios y Planeamiento
Comercial

Boletín - Febrero 2021



CAJA LOS ANDES
BANCA DE INCLUSIÓN SOCIAL

RESENTACIÓN

El Boletín de Benchmark de la Competencia de Caja Rural de Ahorro y Crédito Los Andes en el contexto del COVID-19: Brinda información relevante sobre la participación de las empresas de operaciones múltiples y la banca estatal, en sus programas de créditos y depósitos. La información se presenta para el conjunto de empresas, por subsistemas (Banca Múltiple, Empresas Financieras, Cajas Municipales, Cajas Rurales y EDPYMEs) y por empresa del sistema estatal.

El Benchmark de la Competencia tiene por finalidad analizar la evolución del sistema financiero y sus principales competidores a febrero del 2021. En tal sentido dicho boletín, presenta información de los saldos de créditos desembolsados por las empresas de operaciones múltiples y los depósitos de la misma. Conforme a la información reportada de la Superintendencia de Banca, Seguros y AFP (SBS). En la primera parte se muestra la estructura del sistema financiero, así como la evolución de los saldos y depósitos y en la segunda parte se muestra los principales competidores y sus respectivas tendencias.

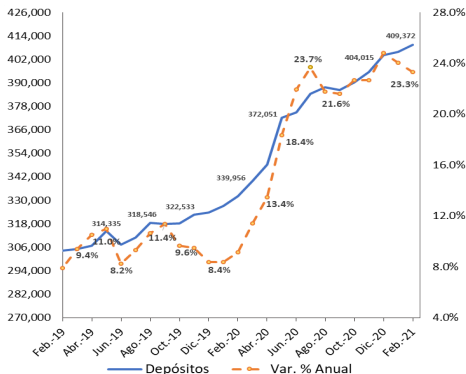
DEPÓSITOS DEL SISTEMA FINANCIERO

Los depósitos del sistema financiero a febrero del 2021 alcanzó los S/ 409,372 millones, siendo mayor en S/ 77,402 millones a lo registrado doce meses antes, lo que representa una variación anual de 23.3 %.

En la Figura 2, muestra la tendencia de los depósitos en millones de soles y la variación anual. En un escenario del Covid-19, se puede observar que a pesar de presentar una proyección positiva, la variación anual en diciembre del 2019 a enero del 2020 presentó una caída de 8.4 %. Sin embargo a partir de mayo del 2020 se presentó una variación significativa, esto debido a la reactivación de la economía y su apertura gradual de los sectores.

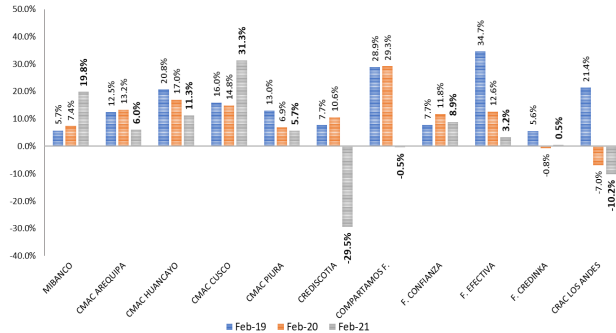
La rápida recuperación de la economía empezó en mayo y desde entonces, mes tras mes, se ha registrado una menor contracción, favorecida por la apertura de actividades económicas, el plan de estímulo y el impulso al reinicio de obras de proyectos de inversión tanto públicos como privados.

Figura 2: Depósitos - Febrero 2021



VARIACIÓN ANUAL DE SALDO CREDITICIO

Figura 4: Variación Saldo Anual - Febrero 2021



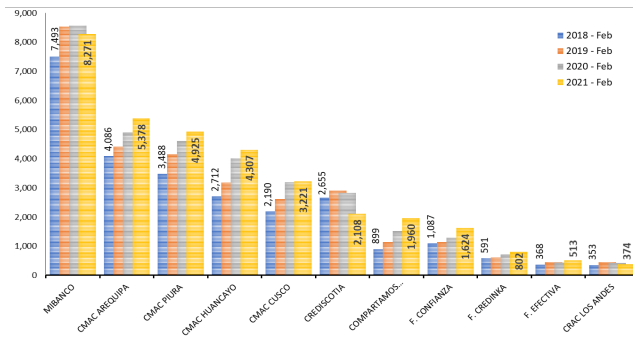
Fuente: Superintendencia de Banca, Seguros y AFP SBS

Elaboración: Departamento de Inteligencia Comercial y Marketing

La variación anual de saldo a febrero del 2021, las empresas que presentaron una variación mayor al año anterior fueron; Mibanco (19.8 %) y CMAC Cusco (31.3 %). Por otro lado las empresas que presentaron una variación negativa fueron; Crediscotia (-29.5 %) y CRAC Los Andes (-10.2 %).

CRECIMIENTO DE DEPÓSITO POR ENTIDAD

Figura 6: Crecimiento de Depósito por Entidad - Febrero 2021

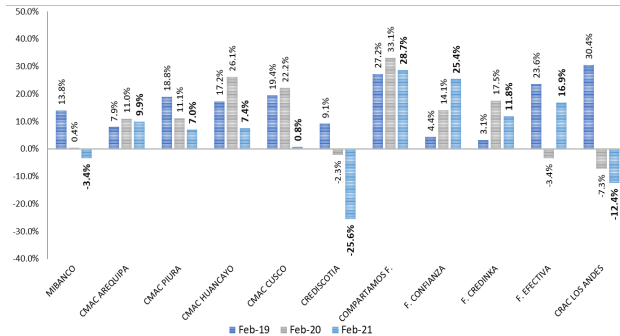


Fuente: Superintendencia de Banca, Seguros y AFP SBS

Elaboración: Departamento de Inteligencia Comercial y Marketing

En la Figura 6, muestra la tendencia de depósitos por la competencia a febrero del 2021, las empresas que presentaron una tendencia positiva fueron; CMAC Arequipa, CMAC Huancayo, CMAC Piura, CMAC Cusco, Compartamos Financiera y Financiera Confianza. Por otro lado las empresas que presentaron un tendencia pesimista fueron; Mibanco, Financiera Efectiva y CRAC Los Andes.

Figura 7: Variación de Depósitos Anual - Febrero 2021



Fuente: Superintendencia de Banca, Seguros y AFP SBS

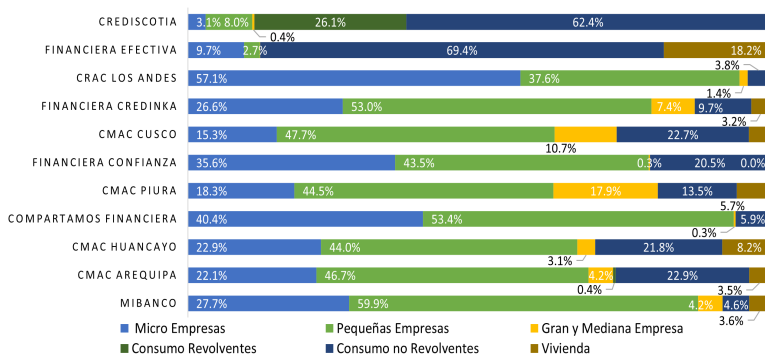
Elaboración: Departamento de Inteligencia Comercial y Marketing

La variación anual de depósitos a febrero del 2021, las empresas que presentaron una variación mayor al año anterior fueron; Financiera Confianza (25.4 %) y Financiera Efectiva (16.9 %). Por otro lado las empresas que presentaron una variación negativa fueron; Mibanco (-3.4 %), Crediscotia (-25.6 %) y CRAC Los Andes (-12.4 %).

13 / 14

SALDOS COLOCADOS POR ENTIDAD Y TIPO DE CRÉDITOS

Figura 10: Característica en Saldos Colocados por Entidad y tipo de Crédito - Febrero 2021



Fuente: Superintendencia de Banca, Seguros y AFP SBS

Elaboración: Departamento de Inteligencia Comercial y Marketing

En la Figura 10, se observa que la mayor participación según producto crediticio en CRAC Los Andes es la microempresa con 57.1 % que representa el 23.8 % del total, seguido de pequeña empresa, que representa el 37.6 %, y consumo revolvente con una participación mínima de 3.8 %.