



Manual de Usuario Idoneidad Docente. Perfil Usuario

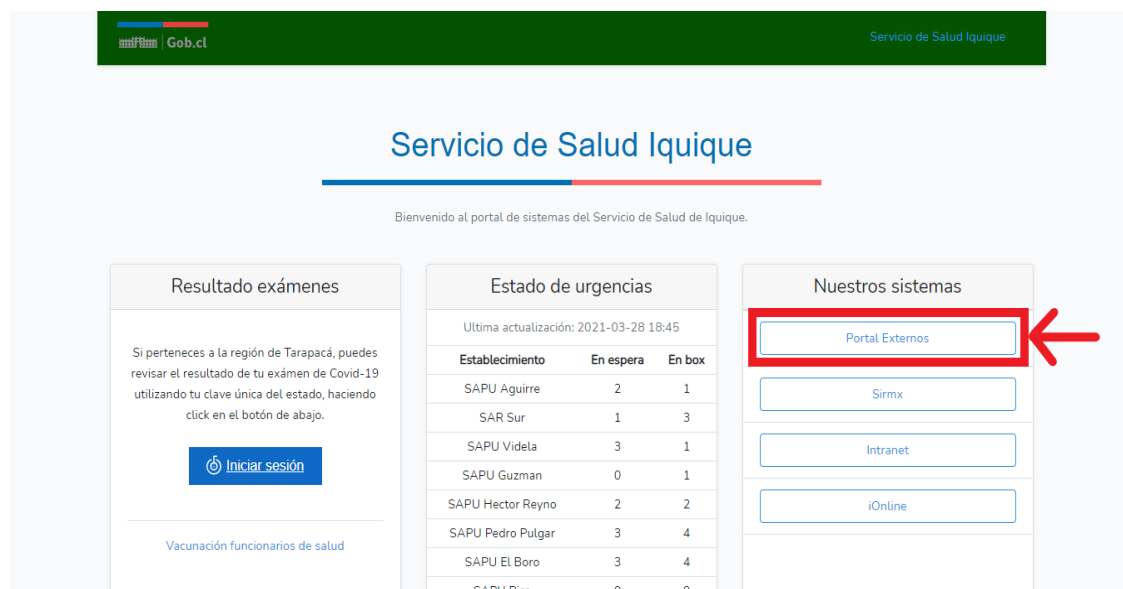
Paso 1.-

- Primeramente, debe ingresar al portal del Servicio de Salud Iquique <http://www.saludiquique.cl/> , una vez en el portal se dirige al apartado [Intranet S.S Iquique]

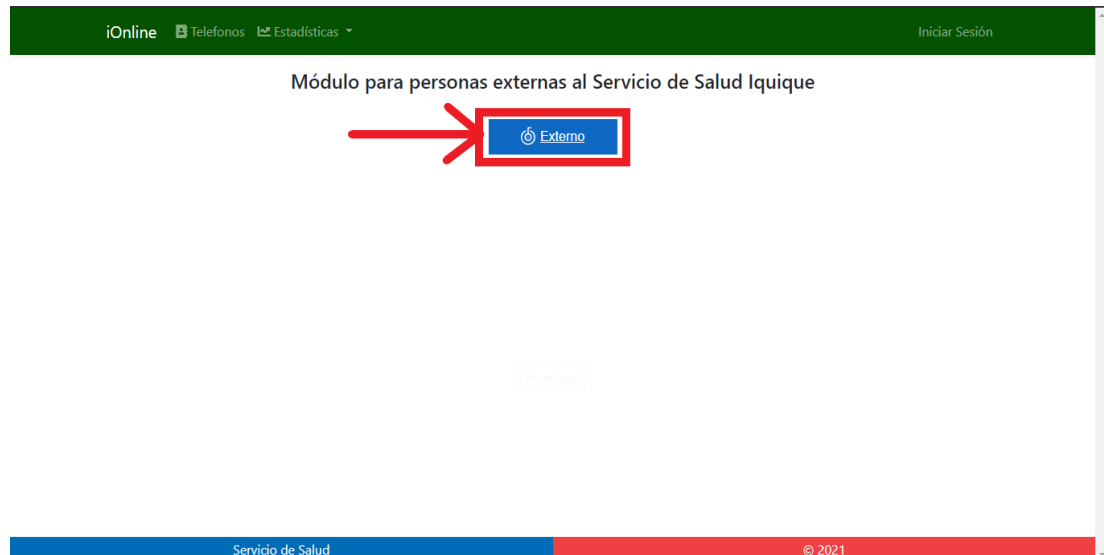


Paso 2.-

- Una vez dentro del apartado le saldrá lo siguiente:



- Llegado a este punto, presiona el apartado [Portal Externos] le saldrá lo siguiente:



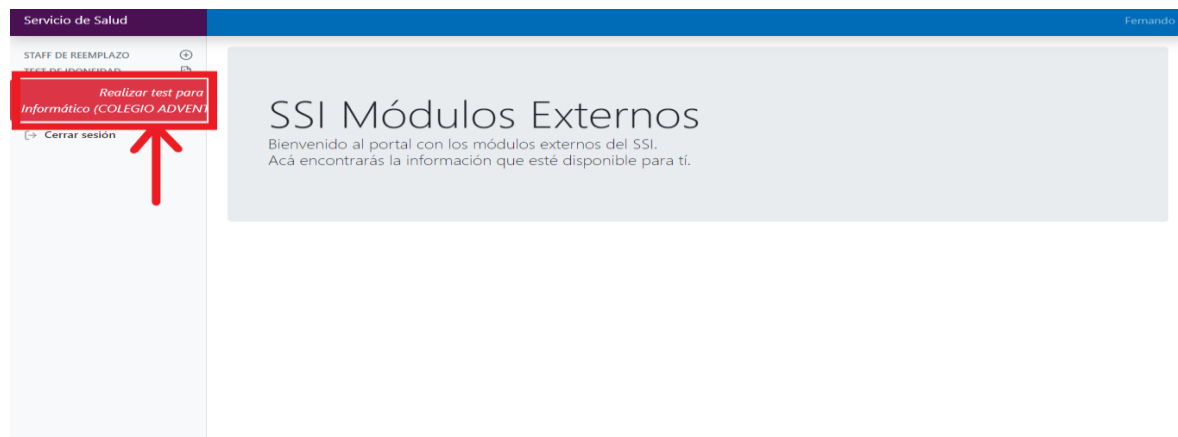
Paso 3.-

- Presionas el botón azul el cual dice [Externo], al presionar el botón lo enviara a la siguiente página:



- Una vez aquí debes ingresar con tus datos personales, en este caso con su Rut y clave única.
- Si no tienes clave única, puedes obtener la tuya en sucursales de Registro Civil o en los tótems ubicados en el SOME del Hospital, Mall Zofri o Mall Plaza Iquique.

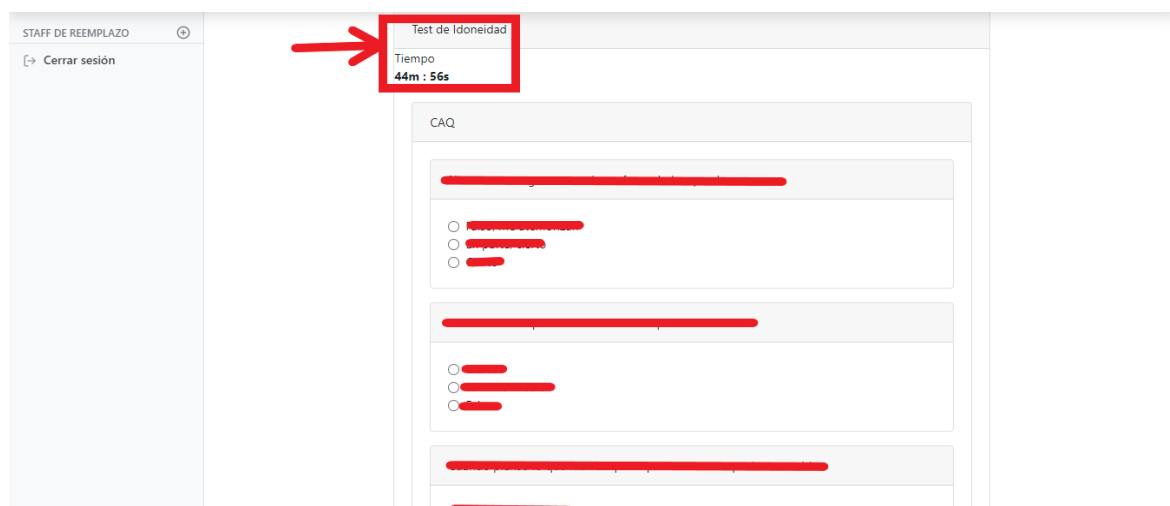
Paso 4.-



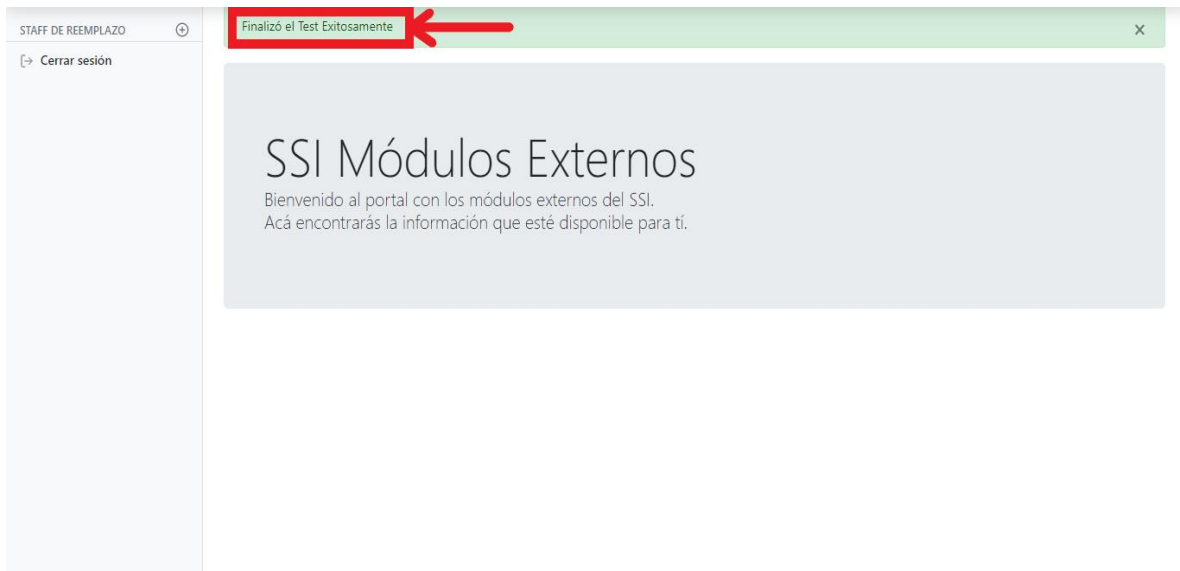
- Una vez ingresado sus datos podrá realizar la respectiva prueba presionando la opción encerrada en el recuadro rojo

Paso 5.-

- Al momento de realizar la prueba importante mencionar que tendrá un tiempo límite de 45 minutos



- Tendrá que contestar 144 preguntas cada una con 3 opciones. Al finalizar el test le saldrá un botón de [Enviar] el cual debe presionar y una vez enviado le saldrá [Finalizo el test exitosamente]



- Por último, debe cerrar sesión presionando el botón correspondiente [Cerrar sesión]

