

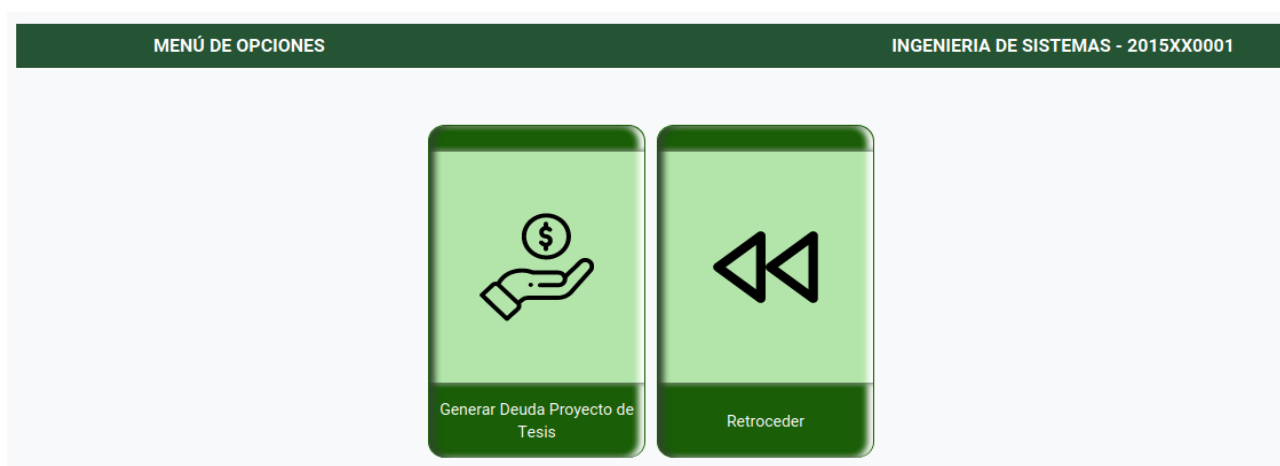
MANUAL DE TESIS (ALUMNO)

- 1- Ingresar al link (apps.ucsm.edu.pe/UCSMERP/tesis.php).
- 2- Seleccionar el codigo con el que van a empezar hacer su Tesis.



(Imagen 1)

- 3- Seleccionar 'Generar deuda proyecto de tesis'



(Imagen 2)

- 4- Aparecera el costo de S/. 12.00 como se muestra en la imagen 3, en la imagen 4 se muestra el codigo de pago con el cual podra pagar en las entidades financieras (BCP, Caja Arequipa, Interbank y Scotiabank).

GENERAR DEUDA PARA REGISTRO DE PLAN/PROYECTO DE TESIS	
Código	Nombre
2015XX0001	ALUMNO
Escuela	
INGENIERIA DE SISTEMAS	
Monto a Pagar	
12.00 SOLES	
Confirmar	Salir

(Imagen 3)



(Imagen 4)

5- Luego de haber pagado, aparecera el boton ‘SubirProyecto de Tesis’ como se muestra en la imagen 5, luego debera de llenar los datos que solicitan en la imagen 6, evitar caracteres especiales como (comillas simples o dobles, Super indice o sub indice).



(Imagen 5)

DATOS DEL PROYECTO DE TESIS

OJO: Los campos en color rojo son obligatorios para la presentación del Plan/Projectory verdes son opcionales

Código: 2015XX0001 DNI: 00000000 Nombre: ALUMNO

Escuela: 71 - INGENIERIA DE SISTEMAS

Celular: Email: DEBE INGRESAR UN CORREO INSTITUCIONAL - COMUNIQUESE CON soporte@ucsm.edu.pe PARA HABILITAR SU CORREO INSTITUCIONAL

Inválido Inválido

Tipo: BACHILLER

Codigo de los Compañeros: Nombres de los Compañeros:

Archivo: Elegir Archivo...

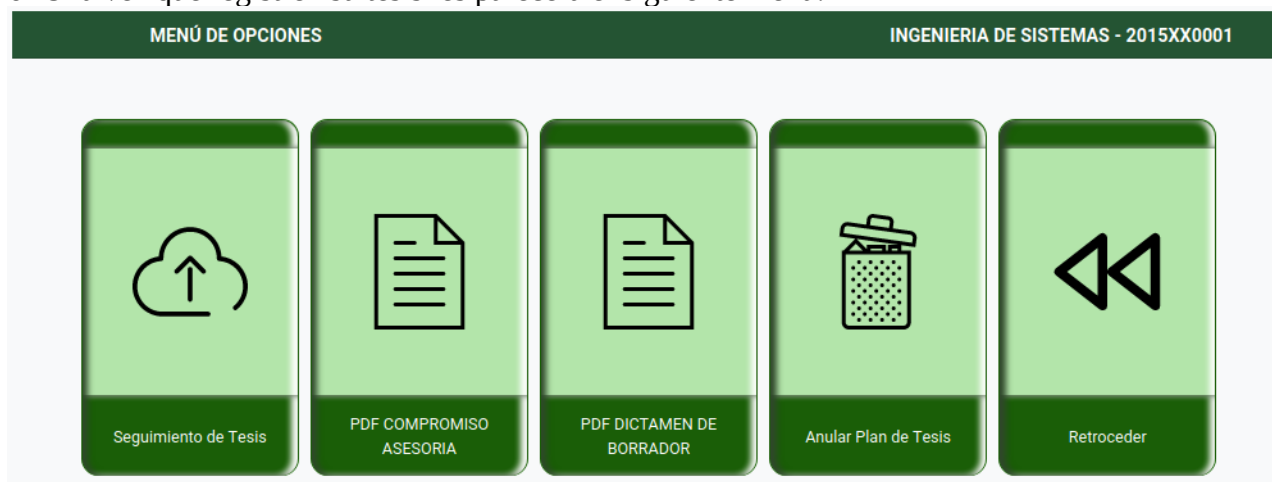
Archivo inválido, sólo se aceptan formato PDF

Título:

Inválido


(Imagen 6)

6- Una vez que registren su tesis les parecera el siguiente menu.



(Imagen 7)

7- En 'Seguimiento de Tesis' podrán ver una barra de progreso.



(Imagen 8)

PORCENTAJE	DESCRIPCIÓN
10%	<ul style="list-style-type: none"> Deberá de esperar un plazo de 7 días hábiles para la asignación de Dictaminadores del Proyecto de Tesis. En caso que no se le asignen deberá de comunicarse con su escuela.
20%	<ul style="list-style-type: none"> Podrá visualizar a los Dictaminadores del Proyecto de Tesis.
30%	<ul style="list-style-type: none"> Deberá de esperar un plazo de 7 días hábiles para la asignación de un Asesor de Tesis. En caso que no se le asignen deberá de comunicarse con su escuela.
40%	<ul style="list-style-type: none"> Podrá visualizar a su Asesor.
50%	<ul style="list-style-type: none"> Deberá de esperar un plazo de 7 días hábiles para la asignación de un Dictaminadores del Borrador de Tesis.

	<ul style="list-style-type: none"> • En caso que no se le asignen deberá de comunicarse con su escuela.
60%	<ul style="list-style-type: none"> • Podrá visualizar a los Dictaminadores del Borrador de Tesis.
70%	<ul style="list-style-type: none"> • Turnitin
80%	<ul style="list-style-type: none"> • Deberá de esperar un plazo de 7 días hábiles para la asignación de Jurados y Fecha de Sustentación. • En caso que no se le asignen deberá de comunicarse con su escuela.
90%	<ul style="list-style-type: none"> • Levantamiento de Observaciones de Sustentación.
100%	<ul style="list-style-type: none"> • Tesis Finalizada.

(Tabla 1)

8- En la Imagen 9 podra visualizar sus datos y de sus compañeros, los botones que se muestran en la imagen son:

- **DESCARGAR TESIS**- Usted podra descargar la tesis que registro en el sistema.
- **OBSERVACIONES**- Usted podra visualizar todas las observaciones que le hagan sus Dictaminadores o Asesor.

DATOS DE TESIS - TITULACION		
CODIGO DE TESIS:	001967	
CODIGO	2015XX0001	APELLIDOS Y NOMBRES
	ALUMNO	
TITULO DE LA TESIS:		
NOMBRE DE LA TESIS		
<div> <div>DESCARGAR TESIS</div> <div>OBSERVACIONES</div> <div>REGRESAR</div> </div>		

(Imagen 9)

9- Podrá visualizar los datos de sus docentes, el docente podra registrar 3 tipos de resultados.

- **RESULTADO**
 - **PENDIENTE**.- Revisión de su Proyecto o Borrador de Tesis.
 - **OBSERVADO**.- Hizo un o varias observaciones que deberá ser subsanadas.
 - **APROBADO**.- Aprobó su Proyecto o Borrador de Tesis.

El proceso se repetira en los porcentajes (20, 40, 60).

Para levantar las observaciones deberá de hacer clic en 'BROWSE' y seleccionar su archivo en formato PDF, luego deberá de hacer clic en el boton 'SUBIR TESIS' para actualizar en el sistema y sus docentes puedan visualizar.

DATOS DE TESIS - TITULACION				
CODIGO DE TESIS: 001967		<div> <div>CODIGO</div> <div>2015XX0001</div> </div> <div> <div>APELLIDOS Y NOMBRES</div> <div>ALUMNO</div> </div>		
Dictaminador de Proyecto Tesis:				
CODIGO	APELLIDOS Y NOMBRES	EMAIL	RESULTADO	
X001	DOCENTE	email@ucsm.edu.pe	PENDIENTE	
X002	DOCENTE	email@ucsm.edu.pe	PENDIENTE	
TÍTULO DE LA TESIS:				
NOMBRE DE LA TESIS				
Archivo:				
Elegir Archivo... Browse				
<div> <div>DESCARGAR TESIS</div> <div>OBSERVACIONES</div> <div>SUBIR TESIS</div> <div>REGRESAR</div> </div>				

(Imagen 10)

10- Cuando tenga el 70% de avance deberá de ingresar al Link (<http://apps.ucsm.edu.pe/UCSMMTA/index.php>), seleccionar su codigo y luego seleccionar la opcion del grado a solicitar (PREGRADO, MAESTRIA, DOCTORADO), deberá de registrar un codigo de pago para iniciar el proceso para su grado, una vez que pague el sistema le pedira que registre algunos documentos.

Deberá de descargar los PDF's de la imagen 11, en seguimiento aparecera un boton de TURNITIN.



(Imagen 11)

EVALUACIÓN DE TURNITIN

70%

DATOS DE TESIS - TITULACION

CODIGO DE TESIS: 001967

CODIGO

APELLIDOS Y NOMBRES

2015XX0001

ALUMNO

TÍTULO DE LA TESIS:

NOMBRE DE LA TESIS

DESCARGAR TESIS

OBSERVACIONES

TURNITIN

REGRESAR

(Imagen 12)

11- Le aparecera otra pagina donde deberá de registrar 3 documentos:

- Compromiso de Asesoría
- Dictamen de Borrador de Tesis
- Tesis en formato Word

Deberá de esperar una respuesta en 7 días hábiles, deberá de hacer clic de nuevo en el boton turnitin para revisar si cumple con lo requerido en la norma de Turnitin se le emitira una constancia atravez del sistema, en caso contrario aparecera un cuadro con las observaciones que deberá de subsanar.

Proceso de evaluacion Turnitin

Indicaciones

- La tesis debe cumplir el siguiente formato (Pregrado) [Descargar Aqui](#) (Indispensable)
- El resultado se publicará en 5 días (lunes a viernes)

☐ Acepto y cumplo las Indicaciones

(Imagen 13)

Autores 2015XX0001 - ALUMNO

Correo electrónico

Celular

Titulo DESARROLLO PSICOMOTOR Y DEL LENGUAJE

Seleccionar Dictamen Aprobatorio de Borrador de Tesis PDF Tamaño máximo de Archivo 3MB y tipo .pdf Browse

Seleccionar Compromiso de Asesoría PDF Tamaño máximo de Archivo 3MB y tipo .pdf Browse

Seleccionar Archivo Tamaño máximo de Archivo 50MB y tipo .docx, .pdf Browse

Nota: En caso de no cumplir con las indicaciones la tesis se observará

(Imagen 13)

- 12- Se le asignara a sus jurados y la fecha de sustentación que se le enviara a su correo institucional, donde se agendara en el sistema, deberá de descargar el SW Microsoft Team y ingresar con su correo institucional, deberá de estar una hora antes de su sustentación para hacer pruebas de coneccion.