

Sistema Administrativo Monteterra

Manual de Usuario

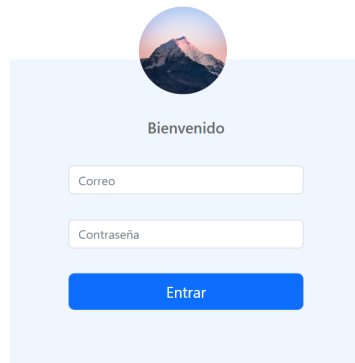
Manual detallado para la operación del sistema dividido en las distintas secciones (departamentos) y que especifican cada una de las funcionalidades para el fácil manejo del mismo.

Contenido

Inicio de sesión.....	2
Administración.....	3
Nuevo Proyecto.....	4
Agregar movimiento.....	5
Programación de pagos.....	9
Agregar Cotización.....	9
Nuevo Empleado.....	10
Prorrateo.....	11
Desglose General.....	11
Portafolio.....	12
Agregar Etapa.....	12
Ventas.....	14
Agregar Cliente.....	14
Agregar Prospecto.....	15
Prospectos.....	16
Resumen por proyecto.....	16
Maquinaria.....	18
Agregar Movimiento.....	18
Agregar Maquina.....	19
Agregar Operador.....	19

Inicio de sesión

Para ingresar al sistema solamente ingresa tu usuario y contraseña en los campos que aparecen abajo y da clic en entrar. De manera inmediata serás redirigido a una de las secciones a la que estés asignado (Administración, Ventas, Maquinaria) y las cuales se especificarán a continuación.



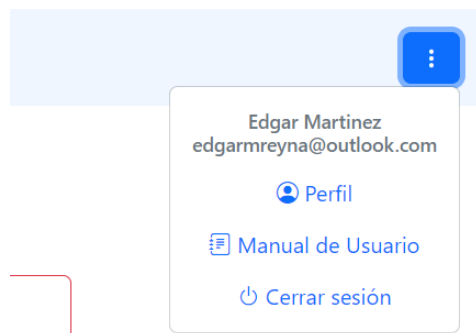
Bienvenido

Correo

Contraseña

Entrar

Al ingresar a tu sección correspondiente encontrarás en la esquina superior derecha un menú de opciones para cerrar sesión o ingresar a tu perfil y modificar tu información.

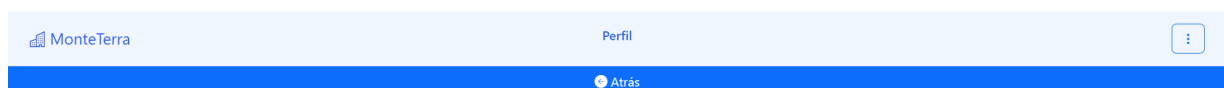


Edgar Martinez
edgarmreyna@outlook.com

Perfil

Manual de Usuario

Cerrar sesión



MonteTerra

Perfil

Atrás



Nombre(s)

Edgar Martinez

Mínimo 3 caracteres.

Correo

edgarmartinez@outlook.com

Máximo 13 caracteres.

Contraseña

Minimo 8 caracteres, una mayúscula, un número y un signo de puntuación.

Guardar

Administración

En esta sección se encuentra un resumen de varios sectores relacionados a este departamento.

Resumen de portafolio por proyecto:

MonteTerra

Proyectos

Nuevo Proyecto

Agregar Movimiento

Programación Pagos

Agregar Cotización

Agregar Empleado

Prorrato

Desglose PEG

Desglose General

Atrás

Resumen

Crecimiento: \$0.00

Desde

12/02/2023

Hasta

12/08/2023

PROYECTO	PORTAFOLIO PASADO 02-12-2023	INGRESOS	EGRESOS	PORTAFOLIO ACTUAL 08-12-2023
La herradura	\$1,056,253.00	\$0.00	\$0.00	\$1,056,253.00
Los Sabinos	\$-2,000.00	\$0.00	\$0.00	\$-2,000.00
Bugambilias	\$-2,456,961.00	\$0.00	\$0.00	\$-2,456,961.00
Cerradas de Buena Vista	\$2,833,057.15	\$0.00	\$0.00	\$2,833,057.15
Don Homero	\$143,599.00	\$0.00	\$0.00	\$143,599.00
Huerta	\$384,504.00	\$0.00	\$0.00	\$384,504.00
La Loma	\$-20,000.00	\$0.00	\$0.00	\$-20,000.00
Altezza	\$0.00	\$0.00	\$0.00	\$0.00
Profit	\$0.00	\$0.00	\$0.00	\$0.00
El Tacon	\$0.00	\$0.00	\$0.00	\$0.00
Nautila	\$333.33	\$0.00	\$0.00	\$333.33

Powered by 000webhost

Resumen por bancos y aportaciones por pagar:

TOTAL	\$2,990,000.14	\$0.00	\$0.00	\$2,990,000.14
-------	----------------	--------	--------	----------------

Bancos					
BANCOS	ANTERIOR	INGRESOS	EGRESOS	ACTUAL	DIFERENCIA
AFIRME	\$7,700.00	\$0.00	\$0.00	\$7,700.00	
BBVA	\$5,363,341.99	\$0.00	\$0.00	\$5,363,341.99	
EFFECTIVO	\$26,000.00	\$0.00	\$0.00	\$26,000.00	
BANREGIO	\$1,002,000.00	\$0.00	\$0.00	\$1,002,000.00	
ADMINISTRACION	\$0.00	\$0.00	\$0.00	\$0.00	
TOTAL	\$6,399,041.99	\$0.00	\$0.00	\$6,399,041.99	\$0.00

Aportaciones Por Pagar			
PROYECTO	MONTO	PAGADO	PENDIENTE
Los Sabinos	\$1,000.00	\$1,000.00	\$0.00
Bugambilias	\$5,000,000.00	\$0.00	\$5,000,000.00
La Loma	\$20,000.00	\$0.00	\$20,000.00
TOTAL	\$5,021,000.00	\$1,000.00	\$5,020,000.00

Powered by 000webhost

Agregar movimiento

En la sección movimiento podemos agregar los ingresos o egresos que correspondan a la empresa o a un proyecto en específico, aquí también encontramos un menú de opciones en la parte superior para agregar Aportadores, Créditos, Proveedores y personas que darán algún préstamo.

Esta sección se divide en distintos apartados dependiendo del movimiento que vaya a realizar. Tenemos algunos campos básicos como son Concepto, Importe, Método de pago, Proyecto y Etapa que se encontrarán a lo largo de esta sección y los cuales tendrán que contener la información que describen.

MonteTerra Movimientos

Agregar Aportador Agregar Crédito Agregar Proveedor Agregar Préstamo Atrás

Ingreso Egreso General

Área Elige...

Concepto Mínimo 3 caracteres.

Importe \$ Método de Pago Elige... Proyecto Elige... Etapa Elige...

Agregar

Powered by 000webhost

En todos los apartados el campo Área nos permitirá tener campos dinámicos los cuales cambian dependiendo el área seleccionada. Por ejemplo la opción Aportación nos mostrará un campo donde podremos seleccionar al portador que genera ese ingreso.

Ingreso Egreso General

Área Aportacion

Concepto Aportacion Mínimo 3 caracteres.

Importe \$ Método de Pago Elige... Proyecto Elige... Etapa Elige...

Aportador Elige...

Juan Perez
Carlos Gonzalez
GCC

El apartado Egreso nos muestra un comportamiento similar, en el ejemplo de abajo se muestra la opción Pago y los campos extra que se requieren para agregar el movimiento. Cabe recalcar que la mayoría de estos campos, en este y los demás apartados, son obligatorios y el sistema marcará en color rojo si hay algún campo faltante.

Importe

Área

Pago

Ingrese un número válido.

Método de Pago

Proyecto

Etapas

Familia

Concepto

Concepto - B

Comentario

Proveedor

Agregar

Por último, el apartado General engloba movimientos que se aplican a la empresa en su totalidad y contiene una opción extra en la cual tendremos que especificar si este movimiento es Ingreso o Egreso el cual nos dará diferentes opciones en el campo de Área.

Ingreso Egreso General

Ingreso Egreso

Área

Importe

Agregar

CEO

PES

EES

Banco/Crédito

Préstamo

CEO

PES

EES

Banco/Crédito

Préstamo

Prorrato Admin

Prorrato Intereses

Nóminas

Este apartado también contiene una opción para la carga de nóminas, la cual nos mostrará una tabla con todos los empleados y los campos correspondientes a llenar de cada uno, la carga de las nóminas debe hacerse en un solo movimiento.

☐ Ingreso

☒ Egreso

Área

Nóminas

Importe

\$

Método

Elige...

	HORAS		CONCEPTO		ABONO		
NOMBRE	SUELDO	EXTRAS	COMPENSACIONES	DESCUENTO	DESCUENTO	PRÉSTAMO	TOTAL
Antonio Ga							
Blanca Pére							
Edgar Ayal							
Eugenio El							
Fabricio Ro							
Marifer Eliz							
Maytte Ale							
Mónica Ay							
Williams Lo							
Juan Lopez							

Agregar

Como se mencionó arriba también tenemos un menú con más opciones para agregar:

Aportadores (Agregamos nombre y el proyecto al cuál se aportará)

MonteTerra

Aportadores

Atrás

Nombre

Mínimo 3 caracteres.

Proyecto

Elige...

Agregar

Nombre	Proyecto
Juan Perez	La herradura
Carlos Gonzalez	Los Sabinos
GCC	Bugambillas

Crédito (Seleccionamos el Banco que brinda el crédito y el proyecto al que va dirigido)

MonteTerra

Agregar Crédito

Atrás

Banco

Elige...

Proyecto

Elige...

Agregar

Proyecto	Banco
La herradura	BBVA

Powered by 000webhost

Proveedores (Agregamos RFC y nombre del proveedor)

MonteTerra

Proveedores

Atrás

RFC

XAXX010101000

Máximo 13 caracteres.

Nombre

Mínimo 3 caracteres.

Agregar

Nombre	RFC
204 PUBLICIDAD	DCP191121H35
Abastecedora Agricenter SA de CV	AAG160805FE9
ABASTECEDORA DE HERRAJES ONTIVEROS S.A DE C.V	AHO0508107M3
ABASTECEDORA GLOBAL UNISA	AGU1910286W8
ABOGADOS 900	ANX0606109C8
ACFROS Y PERFILES ALLENDE. S.A. DE C.V.	APA990407GN1

Powered by 000webhost

Préstamo(Agregamos nombre de la persona que brinda el préstamo y el proyecto al que va dirigido)

MonteTerra

Préstamo

Atrás

Nombre

Mínimo 3 caracteres.

Proyecto

Elige...

Agregar

Nombre	Proyecto
Juan Perez	La herradura

Powered by 000webhost

Programación de pagos

Muy similar a un portafolio, cuenta con una tabla en la que veremos los Egresos que ya tenemos programados y sabemos que tendrán que aplicarse al final de la semana y que aún no han sido asignados a su proyecto, los cuales, para esto, podremos seleccionar con la opción disponible en la columna Agregar y al dar clic en guardar los agrega al portafolio del proyecto correspondiente.

MonteTerra

Programación de Pagos

Programar Pagos

Atrás

Pagos

Guardar

FECHA	IMPORTE	CONCEPTO	TIPO DE PAGO	PROYECTO	TOTAL	AGREGAR
23-11-2023	\$2,000.00	Nómina - Jose Lopez - Camión Volteo 01	EFFECTIVO	-	\$2,000.00	<input type="checkbox"/>
23-11-2023	\$1,400.00	Nómina - Juan Garza - Bull Dozer 01	EFFECTIVO	-	\$3,400.00	<input type="checkbox"/>
23-11-2023	\$1,750.00	Nómina - Carlos Salazar - Excavadora 01	EFFECTIVO	-	\$5,150.00	<input type="checkbox"/>
16-11-2023	\$3,000.00	Camión Volteo 01 Llantas - Ree	AFIRME	La herradura	\$8,150.00	<input type="checkbox"/>
16-11-2023	\$200.00	Bull Dozer 01 Mantenimiento	BBVA	La herradura	\$8,350.00	<input type="checkbox"/>
14-11-2023	\$200.00	Credito	BBVA	-	\$8,550.00	<input type="checkbox"/>

Si entramos a la opción Programar Pagos en el menú veremos un apartado similar a Agregar Movimientos pero en este caso solamente estarán disponibles las opciones para registrar Egresos. La metodología a seguir es la misma, se llenan los campos necesarios y se da clic en agregar y aparecerán en la tabla antes mostrada.

MonteTerra

Programación de Pagos

Atrás

Egreso

General

Importe

Área

\$

Elige...

Método de Pago

Proyecto

Etapas

Elige...

Elige...

Elige...

Agregar

Agregar Cotización

En esta sección agregamos las cotizaciones que vayamos recibiendo de cada proyecto en la cual también tendremos que especificar la Etapa y a que Familia va dirigido (Edificación o Urbanización).

Para Edificación tendremos que agregar un concepto, el número de casas que se incluyen en la cotización, el precio del metro cuadrado, la cantidad de metros cuadrados (El importe es calculado en base a la demás información).

MonteTerra

Agregar Cotización

Atrás

Proyecto

Elige...

Etapa

Elige...

Familia

EDIFICACION (CONSTRUCCION)

Concepto

Casas

0

Precio M2

\$

0

Metros 2

0

Importe

\$

Minimo 3 caracteres.

Agregar

En el caso de Urbanización solo elegimos un concepto de los disponibles y el importe correspondiente.

MonteTerra

Agregar Cotización

Atrás

Proyecto

Elige...

Etapa

Elige...

Familia

URBANIZACIÓN

Concepto

Agua Potable

Importe

\$

Agregar

Nuevo Empleado

Si se requiere brindar acceso a alguien que recientemente entró a la empresa podemos agregarlo desde esta sección la cual requerirá agregar el nombre de la persona, su correo electrónico y el departamento al que va a estar asignado (Administración, Ventas, Maquinaria).

MonteTerra

Nuevo Empleado

Atrás

Nombre

Minimo 3 caracteres.

Correo electrónico

nombre@ejemplo.com

Departamento

Elige...

Agregar

Prorrateo

Aquí se definen los proyectos a través de los cuales se podrá dividir un pago del apartado General en la sección Agregar Movimiento. Se cuentan con dos listas una para Prorrateo Administrativo y otra para Prorrateo de Intereses, Solamente seleccionamos los proyectos necesarios y damos clic en agregar.

MonteTerra

Prorrateo

Atrás

AdministrativoIntereses

☒ Don Homero

☒ Huerta

☒ Profit

☐ La herradura

☐ Los Sabinos

☐ Bugambillas

☐ Cerradas de Buena Vista

☐ La Loma

☐ Maquinaria

☐ Altezza

☐ El Tacon

Powered by 000webhost

Desglose General

En esta tabla se engloban pagos o movimientos de la empresa que fueron generados y a qué proyecto están asignados en específico.

MonteTerra

Desglose General

Atrás

Desglose General						
FECHA	INGRESO	EGRESO	CONCEPTO	TIPO DE PAGO	PROYECTO	TOTAL
14-11-2023	-	\$1,000.00	Inversion	AFIRME	Los Sabinos	\$1,000.00
14-11-2023	-	\$325.15	Anticipo	BBVA	Cerradas de Buena Vista	\$1,325.15
04-11-2023	-	\$100.00	Trámite de Estudio Hidráulico	BBVA	La herradura	\$1,425.15
04-11-2023	-	\$400.00	Volantes	AFIRME	La herradura	\$1,825.15
04-11-2023	-	\$400.00	Volantes	AFIRME	La herradura	\$2,225.15
20-08-2023	-	\$333.33	Prorrateo	BBVA	Vivero	\$2,558.48
20-08-2023	-	\$333.33	Prorrateo	BBVA	Nautila	\$2,891.81
20-08-2023	-	\$333.33	Prorrateo	BBVA	Otoch	\$3,225.14
06-08-2023	\$2,000.00	-	Credito	BANREGIO	Los Sabinos	\$1,225.14
25-06-2023	-	\$300.00	Pago	BBVA	La herradura	\$1,525.14
25-06-2023	\$1,000.00	-	Aportacion	EFFECTIVO	Los Sabinos	

Powered by 000webhost

Portafolio

Cada proyecto tiene su portafolio en el cual podremos ver el desglose de todos los movimientos que se han hecho relacionados a este. En esta misma seccion tenemos un boton al lado del nombre del proyecto para editar su informacion de la misma manera en que vimos en el apartado de Nuevo Proyecto.

MonteTerra

Portafolio

Agregar EtapaAgregar PresupuestoAtrás

PORTAFOLIO LA HERRADURA

FOLIO	FECHA	INGRESO	EGRESO	CONCEPTO	PROVEEDOR	TIPO DE PAGO	ÁREA	ETAPA	TOTAL
-------	-------	---------	--------	----------	-----------	--------------	------	-------	-------

Agregar Etapa

Si damos clic en esta opcion en el menu superior nos llevara aun apartado para agregar las Etapas disponibles del proyecto y que ademas agregaremos el total de casas, precio del metro cuadrado excedente y el precio minimo de venta para las casas de esa Etapa.

MonteTerra

Nueva Etapa

Atrás

Proyecto: La herraduraTotal de Etapas: 1Total de Casas: 1

Etapa

Total de Casas

Precio M2 Excedente

Total Minimo de Etapa

Elige...

1

\$

\$

Agregar

Al agregar la Etapa se agregara al listado y sobre la cual podremos agregar las calles que corresponden a esa etapa con su respectiva información.

MonteTerra

Nueva Etapa

Atrás

Proyecto: La herraduraTotal de Etapas: 1Total de Casas: 1

Etapa

Total de Casas

Precio M2 Excedente

Total Minimo de Etapa

Elige...

1

\$

\$

Agregar

Agregar calle

Nombre

Total de Lotes

Minimo 3 caracteres.

Prototipo

Precio Base

Elige...

\$

Agregar

Etapa 1

Total de Casas: 1

Agregar Calle

Total de Casas: 1

Precio M2 Excedente: \$160,000.00

Precio Base: \$160,000.00

Precio Minimo de Venta: \$160,000.00

Esta accion a su vez agregará los lotes correspondientes a esa calle y de los que prodremos tambien modificar su informacion.

Proyecto: La herradura

Total de Etapas: 1

Total de Casas: 1

Etapa

Elige...

Total de Casas

1

Precio M2 Excedente

\$

Total Minimo de Etapa

\$

Agregar

Etapa 1

^

Total de Casas: 1

Precio M2 Excedente: \$100.00

Minimo de Venta: \$160,000.00

Agregar Calle

Andaluz

^

Lote	Prototipo	Manzana	Precio Base	Metros Excedentes	Precio Excedente	Subtotal	Parque	Esquina	Total	Autorizado	
100	Prototipo 1 - 150	Vacio	\$170,000.00	54	\$5,400.00	\$175,400.00	No	No	\$0.00	No	Editar

Ventas

En la sección de ventas contamos con una página inicial que nos mostrará una lista de los prospectos que solo nosotros hemos registrado, y también, una tabla con un resumen de la información referente al proyecto (Número de etapas, Lotes, Prototipos, monto total de venta, etc). Así mismo contamos con un menú en la parte superior.

MonteTerra

Ventas

⋮

Agregar Cliente

Agregar Prospecto

Atrás

Prospectos

NOMBRE	EMAIL	TELEFONO	PROYECTO / ETAPA	PROTOTIPO	CREDITO	TIPO CREDITO	MEDIO	
Pedro Arturo Lopez Perez	arturo_perez@gmail.com	123-456-78	Proyecto Nuevo/Etapa 1	Prototipo 1 - 108	\$40,000.00	BANCARIO	Redes sociales	Generar contrato
Juan Gonzalez Gonzalez	juan@gmail.com	8114561233	Proyecto Nuevo/Etapa 1	Prototipo 1 - 108	\$100,000.00	BANCARIO	Panoramicos	Generar contrato

Resumen

PROYECTO	ETAPAS	LOTES / CASAS	PROTOTIPOS	VENDIDAS	VENTA	COBRADO	POR COBRAR
La herradura	1	0	2	0	\$0.00	\$0.00	\$0.00
Los Sabinos	2	0	0	0	\$0.00	\$0.00	\$0.00

Powered by 000webhost

Agregar Cliente

Al dar clic en esta opción nos dirigiremos a una página para llenar toda la información necesaria para agregar un cliente y realizar la separación de su casa. La mayoría de esta información es obligatoria y se verificará al dar clic en Guardar resaltando los campos faltantes en color rojo.

Esta información depende entre si, por ejemplo, al seleccionar un proyecto solamente nos mostrará las etapas disponibles para venta, así mismo con las calles, manzanas y lotes. El precio final será calculado en base al precio de venta y los metros cuadrados excedentes.

MonteTerra

Clientes

⋮

Atrás

Proyecto

Etapa

Calle

Manzana

Lote

Prototipo

M2 Excedente

Precio de Venta

Precio Final

Monto Separación

Primer nombre

Segundo Nombre

Apellido Paterno

Apellido Materno

Teléfono

Método de Pago

Fuente

Guardar

Precio de Lista

Fecha Estimada de Entrega

Fecha de Firma

Powered by 000webhost

Si todo está correcto, al dar clic en Guardar nos mostrará una página de confirmación la cual podremos imprimir como comprobante al cliente.

Confirmación de separación



FOLIO SEPARACIÓN	PNE1CAL100LDP-1
NOMBRE	Luis Dominguez Perez
PROYECTO	Proyecto Nuevo
CALLE	Andaluz
LOTE	100
PROTOTIPO	Prototipo 1
PRECIO VENTA	\$175,000.00
MONTO DE SEPARACIÓN	\$0.00
RESTANTE	\$175,000.00

[Descargar](#)

[Continuar](#)

Agregar Prospecto

En esta sección agregaremos a una persona que podría llegar a ser un cliente potencial. Simplemente agregamos su información básica y seleccionamos la información del proyecto en el que está interesado.

MonteTerra

Prospectos

Atrás

Primer nombre *

Segundo Nombre

Apellido Paterno *

Apellido Materno

Correo electrónico

Teléfono *

Proyecto

Etapas

Prototipo

Monto de Crédito*

Tipo de Crédito*

Vivienda de interés*

Guardar

Prospectos

En el caso de que alguna persona que tengamos en esta lista quiera realizar la separación de una casa podremos dar clic en el botón Generar Contrato, el cual nos llevará a la misma página de cliente que vimos anteriormente con la diferencia de que tendrá los datos llenos de la persona. Solo queda agregar la información faltante en caso de que se requiera y podremos generar la separación.

IPO CREDITO

▼

MEDIO

▼

BANCARIO

Redes sociales

Generar contrato

BANCARIO

Panoramicos

Generar contrato

MonteTerra

Cientes

Atrás

Proyecto

Proyecto Nuevo

▼

Etapa

1

▼

Calle

Elige...

▼

Manzana

Elige...

▼

Lote

Elige...

▼

Prototipo

Prototipo 1 - 108

▼

M2 Excedente

Precio de Venta

\$

Precio Final

\$

Monto Separación

\$

Primer nombre

Juan

Minimo 3 caracteres.

Segundo Nombre

Minimo 3 caracteres.

Apellido Paterno

Gonzalez

Minimo 3 caracteres.

Apellido Materno

Gonzalez

Minimo 3 caracteres.

Teléfono

8114561233

Método de Pago

BANCARIO

▼

Fuente

Elige...

▼

Guardar

Precio de Lista

-

Fecha Estimada de Entrega

Por determinar

Fecha de Firma

12-12-2023

Resumen por proyecto

En la tabla de resumen podemos dar clic en alguno de los proyectos para ver su información más específica dividido por etapas

MonteTerra

Ventas

Atrás

Proyecto Nuevo

ETAPA	LOTES / CASAS	MT2 EXCEDENTE	VENTA	COBRADO	POR COBRAR
Etapa 1	2	1000.00	\$175,000.00	\$0.00	\$175,000.00

A su vez, si damos clic en alguna etapa podremos ver un desglose de todos los lotes disponibles y su información correspondiente, así como si ya se encuentran vendidos o autorizados para su venta.

Etapa 1

FOLIO VENTA	AUTORIZADO	CALLE	LOTE	NOMBRE	PRECIO LISTA	PRECIO VENTA	PROTOTIPO	M2 EXCEDENTES	M2 EXCEDENTE	TOTAL	COBRADO	PENDIENTE
PNE1CAL100LDP-1	Autorizado	Andaluz	100	Luis Domínguez Pérez	\$160,000.00	\$175,000.00	Prototipo 1	0	\$0.00	\$175,000.00	\$0.00	\$175,000.00
-	No autorizado	Andaluz	101		\$160,000.00	-	Prototipo 1	0	\$0.00	\$0.00	\$0.00	\$0.00

Por último, en la parte final de la página de inicio se encuentra una tabla con el desglose de las cancelaciones de venta a la fecha.

Maquinaria

En esta página de inicio encontraremos una tabla con todos los operadores y sus respectivas nóminas pendientes de pagar las cuales tendrán que agregarse de forma masiva, es decir, de todos los operadores al mismo tiempo, dando clic en el botón correspondiente que se encuentra debajo de la tabla.

También contamos con una tabla que desglosa los gastos pendientes de pagar y los cuales la Administración tiene que aprobar para que se eliminen de nuestra lista.

A su vez, contamos con un menú de opciones en la parte superior que se verán a continuación.

MonteTerra

Maquinaria

Agregar Movimiento

Agregar Maquina

Agregar Operador

Atrás

Por Pagar Operadores

MAQUINA	OPERADOR	SUELDO	EXTRAS	DESCUENTO	TOTAL
Bull Dozer 01	Juan Garza	1500.00			
Camión Volteo 01	Jose Lopez	2000.00			
Excavadora 01	Carlos Salazar	1700.00			

Agregar

Por Pagar Gastos

MAQUINA	CONCEPTO	PROYECTO	PROVEEDOR	IMPORTE	MÉTODO
Camión Volteo 01	Llantas - Reemplazo	La herradura	COMERCIAL LLANTERA CAVOX, S.A. DE C.V.	\$3,000.00	AFIRME
Camión Volteo 01	Refacciones	La herradura	TALLER Y SERVICIOS TASE SA DE CV	\$325.15	BBVA

Powered by 000webhost

Agregar Movimiento

En esta sección contamos con dos pestañas una para agregar Ingresos y otra para Egresos. En el lado de Ingresos tendremos que incluir toda la información que se nos pide, por ejemplo, a qué Máquina y Proyecto va a ir relacionado el movimiento, también al seleccionar una opción en el campo de Maquinaria se autocompletar los campos Concepto y Precio Unitario y solo quedaría agregar lo restante. Por último en el campo Modificación podremos agregar o restar cierta cantidad para ajustar el precio final si se requiere.

MonteTerra

Movimientos Maquinaria

Atrás

Ingreso

Egreso

Maquinaria

Camión Volteo Edgar

Concepto

Viaje

Minimo 3 caracteres.

Proyecto

Elige...

Cantidad

Precio Unitario

\$ 500.00

Modificación

\$

Importe Total

\$ 0

Método de Pago

Elige...

Agregar

Powered by 000webhost

En la pestaña de Egreso agregamos pagos a proveedores de igual manera llenando los campos correspondientes que vimos anteriormente en los cuales el Concepto se elige de una lista de opciones así como también el Proveedor.

MonteTerra

Movimientos Maquinaria

Atrás

IngresoEgreso

Maquinaria

Elige...

Concepto

Elige...

Concepto - B

Importe

\$

Proyecto

Elige...

Método de Pago

Elige...

Proveedor

Elige...

Agregar

Agregar Maquina

En esta sección agregaremos la información de nueva maquinaria que tengamos disponible y la cual nos aparecerá como opción en el apartado de Movimientos. Solamente ingresamos un Nombre, Concepto de Ingreso(Hora, De, Viaje) y el Importe relacionado a este concepto.

MonteTerra

Maquinaria

Atrás

Importe

\$

Máquina

Concepto de ingreso

Elige...

Mínimo 3 caracteres.

Agregar

Agregar Operador

En esta sección agregamos a nuevos Operadores que estén disponibles y a los cuales asignaremos la maquinaria que van a tener a su disposición, así como su sueldo semanal.

MonteTerra

Maquinaria

Atrás

Operador

Mínimo 3 caracteres.

Maquina

Elige...

Sueldo

\$

Agregar