

Manual Metodológico ELSOC 2016-2021

Equipo ELSOC

Índice

Presentación	2
1. Diseño Muestral del Estudio	4
2. Diseño del Instrumento	18
3. Implementación de la Encuesta	27
4. Bases de Datos	46
5. Ética	49
6. Dudas y Consultas	50
7. Libro de Códigos	51

Índice de tablas

1. Población por ciudad y tamaños de muestra, por estrato	6
2. Distribución de ciudades y bloques por estrato	8
3. Distribución de viviendas por bloques, según estrato	9
4. Número de viviendas agregados a la muestra según región y comuna	10
5. Bloques disponibles y seleccionado, según región	15
6. Número de ítems por muestra, según ola	21
7. Número de ítems por módulo, según muestra y ola	22
8. Número de ítems por muestra, según presencia en muestras Original y Refresco	23
9. Distribución de ítems por llamado y muestra, Ola 2021	25

10.	Tasas de Respuesta, Cooperación, de Rechazo y de Contacto, ola 2016	33
11.	Tasas de Respuesta, Cooperación, de Rechazo y de Contacto, ola 2017	34
12.	Tasas de Respuesta, Cooperación, de Rechazo y de Contacto, ola 2018	38
13.	Tasas de Respuesta, Cooperación, de Rechazo y de Contacto, ola 2019	40
14.	Tasas de Respuesta, Cooperación, de Rechazo y de Contacto, ola 2021	42
15.	Atrición de las muestras de ELSOC entre olas	42
16.	Atrición de las muestras de ELSOC entre olas, según sexo	43
17.	Atrición de las muestras de ELSOC entre olas, según tramo etéreo	44
18.	Atrición de las muestras de ELSOC entre olas, según nivel educacional	45
19.	Ficha Técnica ELSOC COES	46

Índice de figuras

1.	Número de entrevistas por semana, ola 2016	32
2.	Número de entrevistas por semana, ola 2017	35
3.	Número de entrevistas por semana, ola 2018	37
4.	Número de entrevistas por semana, ola 2019	39
5.	Número de entrevistas por semana, ola 2021	41

Presentación

El Estudio Longitudinal Social de Chile (ELSOC) es una encuesta desarrollada para analizar intertemporalmente la evolución del conflicto y cohesión en la sociedad chilena, basándose en modelos conceptuales descritos en la literatura nacional e internacional que abordan dichas materias. Se orienta a examinar los principales antecedentes, factores moderadores y mediadores, así como las principales consecuencias asociadas al desarrollo de distintas formas de conflicto y cohesión social en Chile. Su objetivo fundamental es constituirse en un insumo empírico para la comprensión de las creencias, actitudes y percepciones de los chilenos hacia las distintas dimensiones de la convivencia y el conflicto, y como éstas cambian a lo largo del tiempo.

Esta encuesta fue diseñada por investigadores pertenecientes al Centro de Estudios de Conflicto y Cohesión Social (COES). COES está patrocinado por la Universidad de Chile y la Pontificia Universidad

Católica de Chile, y cuenta con la Universidad Diego Portales y la Universidad Adolfo Ibáñez como instituciones asociadas. Si desea obtener más información sobre COES, visite la página web de COES (www.coes.cl/). COES es una iniciativa que desde 2013 cuenta con el financiamiento del Fondo de Financiamiento de Centros de Investigación en Áreas Prioritarias (FONDAP) de la Comisión Nacional de Investigación Científica y Tecnológica (CONICYT)¹, organismo dependiente del Ministerio de Educación de Chile. El levantamiento de datos de ELSOC se licita públicamente cada 2 años, y ha sido adjudicado en todas sus mediciones al Centro MicroDatos de la Universidad de Chile (CMD).

El Manual se estructura en torno a secciones temáticas: la primera sección describe el diseño muestral del estudio panel, dividido en sus muestras original y refresco, y las actualizaciones que se han aplicado en el tiempo. La segunda sección describe el proceso de diseño del instrumento, lo cual es complementado con la ficha técnica del estudio. En el siguiente apartado se resumen los principales aspectos del trabajo de campo, enfatizando las particularidades del proceso de reentrevista a los participantes. El cuarto apartado corresponde al registro de versiones de la base de datos y detalla el protocolo de uso de éstas. Por último, se incluye un apartado con orientaciones básicas para el análisis y el libro de códigos de las variables incluidas en la base de datos de ELSOC 2017.

¹Proyecto CONICYT/FONDAP/15130009

1. Diseño Muestral del Estudio

En el siguiente apartado se presenta la descripción del diseño muestral de ELSOC, correspondiente a la muestra original y a la muestra refresco del estudio. Al final de la sección se describen la construcción de los ponderadores de ELSOC.

1.1. Diseño muestral Muestra original

El diseño de la muestra original de ELSOC tuvo como objetivo conciliar los múltiples intereses de investigación de los investigadores asociados al Centro. Entre las consideraciones más relevantes destacaron las siguientes:

1. Un diseño muestral que permitiera combinar las variables medidas en el cuestionario con las variables espaciales, registradas a nivel de manzana y comuna, contenidas en las bases de datos desarrolladas por el Centro de Inteligencia Territorial (CIT) de la Universidad Aldofo Ibáñez. Dado que los datos del CIT no están disponibles para todas las manzanas del país, particularmente aquellas ubicadas en localidades rurales, se decidió incorporar en la muestra únicamente zonas urbanas. Esta consideración también coincidió con las preferencias de muchos investigadores del Centro, quienes manifestaron estar principalmente interesados en una muestra de carácter urbano.
2. Algunos investigadores solicitaron un diseño que permitiera estimar modelos multi-nivel (o jerárquicos) agrupados por ciudad y comuna, y por tanto, se estableció que la muestra contuviera un número suficiente de ciudades y comunas, así como un número suficiente de casos dentro de cada ciudad y comuna, que permitiera tal análisis (Snijders & Bosker, Capítulo 10).
3. Otros investigadores estaban interesados en comparar a los habitantes de las tres ciudades más grandes del país, lo que se tradujo en un diseño no proporcional que incrementara el número de encuestados en las zonas del Gran Valparaíso (ciudades de Viña del Mar y Valparaíso) y Gran Concepción (Concepción, Talcahuano y otras).
4. Finalmente, algunos investigadores solicitaron un diseño que permitiera comparar a los encuestados que vivieran en ciudades grandes y pequeñas, lo que favoreció incrementar el tamaño de la

muestra de viviendas en ciudades pequeñas (Kish, 1965, Sección 3.5), particularmente aquellas con entre 30 mil y 100 mil habitantes.

Los investigadores de COES trabajaron con la encargada del diseño muestral, Stephanie Eckman, para desarrollar un diseño que pudiera, razonablemente, cumplir con estas necesidades e intereses sustantivos. El diseño muestral final de la ola 1 de ELSOC COES proporciona una cobertura adecuada de las ciudades más grandes del país (Gran Santiago, Gran Valparaíso y Gran Concepción), así como ciudades más pequeñas, y también asegura la representación de personas en el norte y sur del país. En términos globales, el diseño muestral alcanza una representatividad aproximada del 77 % de la población total del país, y del 93 % de la población urbana. Las siguientes subsecciones detallan los distintos pasos del diseño de la muestra.

Preparación del Marco Muestral

El proceso de muestreo de la muestra original se realizó en base a los datos del pre-censo del año 2011, los cuales fueron formateados por el CIT. Aunque los recuentos de población del censo de 2012 no son precisos, el trabajo del pre-censo recolectando información sobre las viviendas en todas las manzanas (bloques) es de calidad. El conjunto de datos contenía un total de 155.757 bloques, pero se eliminaron cuatro tipos diferentes antes de que comenzara con la selección.

1. Siguiendo los intereses analíticos de los investigadores del Centro, sólo se utilizaron bloques urbanos. Para determinar qué bloques eran urbanos, se empleó la codificación del tipo de localidad (urbana o rural) contenida en la base de datos del pre-censo de 2011. Consecuentemente, 22.188 (14,2 %) bloques fueron excluidos en este paso.
2. Nuevamente, en función de los intereses analíticos de los investigadores del Centro, sólo los bloques que habían sido previamente geo-referenciados por el CIT se conservaron para el muestreo. Esto implica que un total de 1.971 (1,5 % de los bloques urbanos) que no estaban geo-referenciados fueron removidos en este paso.
3. Sólo los bloques que contenían cinco o más viviendas (de acuerdo con el pre-censo de 2011) fueron retenidos. 503 bloques (menos del 1 % de los bloques restantes tras los pasos 1 y 2) no alcanzaron este umbral y fueron eliminados.

4. Sólo los bloques en las ciudades con más de 10.000 personas eran elegibles para la selección. 10.238 bloques (7.8 % de los bloques restantes) fueron excluidos del marco muestral.

De esta forma, el marco muestral final contiene 120.857 bloques. La muestra de COES representará solamente estos bloques y no aquellos que fueron excluidos. Las estimaciones derivadas de los datos de la muestra se aplicarán únicamente a esta población objetivo y no deben aplicarse a toda la población chilena. El proceso de selección de entrevistados se desarrolló en cuatro etapas, aunque durante el trabajo de campo se añadió una quinta etapa.

Etapa 1: Selección de Ciudades

El universo de bloques (los 120.857 bloques mencionados) fue agregado al nivel de la ciudad, resultando en 122 ciudades. Las tres ciudades más grandes (Gran Santiago, Viña del Mar - Valparaíso y Concepción - Talcahuano) fueron seleccionadas con certeza. Las ciudades restantes son estratificadas por la población. La tabla 1 muestra las definiciones de los estratos y los tamaños de población y de muestra en cada uno.

Tabla 1: Población por ciudad y tamaños de muestra, por estrato

Estrato	Definición (N° habitantes)	Tamaño población ciudades	Tamaño muestra ciudades	Estrato Norte		Estrato Sur	
				Tamaño población estrato	Tamaño muestra estrato	Tamaño población estrato	Tamaño muestra estrato
Gran Santiago		1	1				
Gran Valparaíso		1	1				
Gran Concepción		1	1				
Ciudades grandes	>100 mil	18	8	8	4	10	3
Ciudades medianas	>30 mil	28	10	15	6	13	3
Ciudades pequeñas	>10 mil	73	19	24	6	49	13

Los estratos de ciudades grandes, ciudades medianas y ciudades pequeñas fueron estratificados geográficamente por zona Norte o Sur, para asegurar que la muestra contuviera ciudades del norte y sur de Chile. Esto redunda en un total de nueve estratos. La muestra se asignó entre las dos áreas en proporción al

tamaño de su población en el universo. Véase la Tabla 1 para ver el detalle acerca de los tamaños de población y muestra en cada uno de los estratos norte y sur.

La selección de ciudades dentro de cada uno de estos estratos finales se realizó en forma proporcional al tamaño de la población de cada ciudad. Este método da mayores probabilidades de selección a las grandes ciudades.

La probabilidad de selección de una ciudad i dentro del estrato h fue:

$$\pi_i = \frac{(nc_h)(pop_i)}{\sum_h pop}$$

donde nc_h es el número de ciudades seleccionadas en el estrato h y pop_i es la población de ciudad i .

Etapas 2: Selección de Bloques (Manzanas)

Las 40 ciudades seleccionadas contenían 87.839 bloques. En la segunda etapa se seleccionaron bloques en cada ciudad con población proporcional al tamaño, donde el tamaño fue determinado a partir del recuento de unidades de vivienda del pre-censo. La selección fue sistemática: la lista de bloques en las ciudades seleccionadas se ordenó según sub-distrito censal y número de bloque para asegurar que los bloques seleccionados se extendieran por toda la ciudad².

la Tabla 2 muestra el número de bloques seleccionados en cada ciudad, según estrato. La muestra de bloques se asignó de manera desproporcionada para que las áreas fuera de Santiago estuvieran sobre-representadas en relación con su tamaño en la población objetivo. Varios investigadores COES solicitaron esta asignación para asegurar que la muestra fuera diversa con respecto al tamaño de la ciudad.

La probabilidad de selección de un bloque j en la ciudad i , condicionada a la selección de la ciudad, fue:

$$\pi_{j|i} = \frac{(nb_i)(hu_j)}{\sum_i hu}$$

donde nb_i es el número de bloques seleccionadas en la ciudad i y hu_j es la población de la ciudad i .

²Los números de bloques y distritos censales fueron entregados por Matías Garretón, investigador de CIT. Los sub-distritos censales son unidades geográficas más pequeñas que la comuna, pero más grandes que los bloques.

Tabla 2: Distribución de ciudades y bloques por estrato

Estrato	Definición (N° habitantes)	Tamaño muestra ciudades	Número de bloques por ciudad	Número de bloques
Gran Santiago		1	200	200
Gran Valparaíso		1	100	100
Gran Concepción		1	100	100
Ciudades grandes	>100 mil	8	26	208
Ciudades medianas	>30 mil	10	25	250
Ciudades pequeñas	>10 mil	19	11	209
Total		40	27	1080

En 4 ciudades algunos bloques eran tan grandes que fueron selecciones certeras. Es decir, los recuentos de unidades de vivienda eran mayores que el intervalo de selección y se seleccionarían en cualquier muestra, e incluso podrían seleccionarse dos veces. Para evitar selecciones duplicadas, estos bloques se eligieron primero con certeza y luego se seleccionaron bloques adicionales entre los restantes para aquellas ciudades, de modo de alcanzar el tamaño de muestra total deseado para la ciudad (ver Tabla 2. $\pi_{j|i}$ para estas ciudades es 1.

Los 1.067 bloques seleccionados en las 40 ciudades elegidas fueron empadronados en terreno, con la finalidad de realizar la selección de las viviendas con la información más actualizada posible. El CIT proporcionó mapas de cada bloque seleccionado. El personal de campo de CMD visitó presencialmente cada bloque, y creó un empadronamiento de todas las unidades de vivienda de dichos bloques. Los listados fueron revisados cuidadosamente para detectar cualquier error o duplicado.

Durante el proceso de empadronamiento, el Centro de Microdatos encontró que algunos bloques tenían más de 100 viviendas, lo que dificulta excesivamente el proceso de empadronamiento. Consecuentemente, se dividieron estos bloques en sub-bloques de tamaño aproximadamente igual (40 a 50 viviendas) y seleccionaron uno para ser empadronado. Debido a que los sub-bloques fueron creados para ser de tamaños similares, estos fueron seleccionados en base a igual probabilidad. En total, 301 bloques fueron sub-muestreados. Los bloques restantes no se vieron afectados por esta etapa.

Etapas 3: Selección de viviendas

El número de viviendas seleccionadas en cada bloque varió según el estrato, como se muestra en la Tabla 3. Este diseño resultó en 4.001 unidades de vivienda, con lo cual se buscaba obtener aproximadamente 3.000 entrevistas completas, bajo el supuesto de una tasa de respuesta del 75 % para todos los estratos.

Tabla 3: Distribución de viviendas por bloques, según estrato

Estrato	Definición (N° habitantes)	Número de viviendas por bloque
Gran Santiago		5
Gran Valparaíso		5
Gran Concepción		5
Ciudades grandes	>100 mil	3
Ciudades medianas	>30 mil	3
Ciudades pequeñas	>10 mil	3
Total		4001

Se realizó una muestra aleatoria simple de viviendas en cada bloque. La combinación de la población proporcional al tamaño de muestreo en las dos primeras etapas y el muestreo aleatorio simple en la tercera y cuarta etapas dio lugar a una muestra de viviendas con aproximadamente igual probabilidad dentro de cada uno de los nueve estratos.

La probabilidad de selección de un vivienda k en el bloque j en la ciudad i y el estrato h fue:

$$\pi_{k|j,i} = \frac{nh_j}{NH_j}$$

donde nh_j es el número de viviendas seleccionadas en el bloque j , y NH_j corresponde al número de viviendas alistadas en el bloque j .

Etapas 4: Selección de personas

Los encuestadores visitaron cada vivienda seleccionado e intentaron llevar a cabo la entrevista. El primer paso en el proceso de la entrevista fue identificar al entrevistado objetivo. Cuando había más de un adulto

en el vivienda, uno fue seleccionado usando una muestra aleatoria simple, usando una tabla de Kish.

La probabilidad de selección de una persona en el vivienda k fue:

$$\pi_{l|k,j,i} = \frac{1}{NP_j}$$

donde NP_j es el número de adultos (mayores a 18 años y menores de 75 años) que habitan la vivienda j .

Etapas 5: Aumento del tamaño muestral

Durante el trabajo de campo de la primera ola (2016), se observó que el supuesto de una tasa de respuesta del 75 % para todos los estratos era incorrecto. En primer lugar, la tasa de respuesta general fue inferior a 75 % y, en segundo lugar, hubo una significativa heterogeneidad en las tasas de respuestas entre regiones. Debido a esto, se decidió aumentar el número de viviendas por bloque para lograr efectivamente las 3.000 entrevistas.

Este aumento en el número de viviendas por bloque tiene un efecto limitado sobre la probabilidad de selección de cada vivienda. Solo afecta a la probabilidad calculada en la Etapa 3, ya que el número de viviendas disponibles es menor, pero no hay cambios en las probabilidades calculadas en las Etapas 1 y 2. Esto ocurre porque los bloques seleccionados (en la Etapa 2) fueron usados, y no se introdujeron nuevos bloques.

Durante este proceso se añadieron a la muestra del estudio un total de 1.082 nuevas viviendas, ubicados dentro de los bloques seleccionados. La asignación de estos nuevos viviendas no fue uniforme en todos los bloques del país. En cambio, se concentraron en cuatro regiones: Regiones de Coquimbo, O'Higgins, Metropolitana, y Biobío, donde los encuestadores tuvieron mayores problemas para contactar a los encuestados. La Tabla 4 detalla las comunas en que se aumentó el número de viviendas con respecto al diseño inicial, junto con el número total de viviendas incorporados por bloque.

Tabla 4: Número de viviendas agregados a la muestra según región y comuna

Región	Comuna	Total viviendas agregadas	Viviendas agregadas por bloque
Coquimbo			
	Coquimbo	24	2

Tabla 4: Número de viviendas agregados a la muestra según región y comuna (*continued*)

Región	Comuna	Total viviendas agregadas	Viviendas agregadas por bloque
	La Serena	28	2
	Salamanca	22	2
O'Higgins			
	Doñihue	10	1
	Rancagua	42	2
	Santa Cruz	11	1
Biobío			
	Chiguayante	24	3
	Concepción	75	3
	Coronel	11	1
	Penco	4	1
	Quillón	6	1
	San Pedro de la Paz	28	2
Metropolitana			
	Cerrillos	9	3
	Colina	12	3
	Curacaví	14	2
	El Bosque	8	2
	Estación Central	12	3
	Huechuraba	6	2
	Independencia	6	2
	Isla de Maipo	39	3
	La Cisterna	9	3
	La Florida	24	2
	La Granja	6	2
	La Pintana	12	2
	La Reina	9	3

Tabla 4: Número de viviendas agregados a la muestra según región y comuna (*continued*)

Región	Comuna	Total viviendas agregadas	Viviendas agregadas por bloque
	Las Condes	33	3
	Lo Barnechea	9	3
	Lo Espejo	6	2
	Lo Prado	6	2
	Macul	8	2
	Maipú	32	2
	Ñuñoa	16	2
	Padre Hurtado	6	3
	Pedro Aguirre Cerda	6	2
	Peñaflor	30	2
	Peñalolén	14	2
	Providencia	7	3
	Pudahuel	14	2
	Puente Alto	32	2
	Quilicura	12	2
	San Bernardo	16	2
	San Joaquín	6	2
	San Miguel	9	3
	San Ramón	6	2
	Santiago	120	3
	Vitacura	9	3

Diseño muestral de olas sucesivas en Muestra Original

El diseño muestral para las olas sucesivas es equivalente al diseño muestral original. Las viviendas agregadas y los entrevistados y entrevistadas seleccionadas durante 2016, así como aquellos añadidos durante la [Etapa 5](#), fueron reentrevistados en las olas de seguimiento.

1.2. Diseño muestral Muestra Refresco

A partir de 2018 se decide la inclusión de una muestra de refresco, con el objetivo de contraarrestar los efectos de la atrición (ver [Atrición de la encuesta](#)). A continuación se explica su diseño.

Preparación del marco muestral para la muestra refresco

Dado que a la fecha de preparación del marco muestral para la definición de la muestra Refresco, aún no se encontraban disponibles las bases de datos del Censo 2017 para ser utilizado como marco muestral de viviendas, se decide utilizar el empadronamiento de viviendas realizado por el CMD durante 2016 como marco muestral.

El empadronamiento corresponde a un listado de viviendas catastradas presencialmente en la primera ronda de la encuesta ELSOC (muestra Original), por lo que consiste en los bloques (manzanas) seleccionados para el levantamiento de la muestra Original. Esto incluye alrededor de 40.000 viviendas en 1.067 manzanas (ver [Etapa 2: Selección de Bloques \(Manzanas\)](#)).

Dado que al momento de generar el diseño muestral de la muestra refresco, el empadronamiento tiene dos años de antigüedad, pueden presentarse problemas de no cobertura en las manzanas empadronadas. Adicionalmente, existen 179 segmentos que tienen menos de 20 viviendas empadronadas, estos segmentos no se consideraron para la selección de la muestra nueva. Si un segmento seleccionado no fuera residencial, se considerará un reemplazo en la selección de la muestra.

Nuevamente, el proceso de selección de viviendas y entrevistados se desarrolló en 4 etapas:

Etapa 1: Selección de Ciudades

Para la selección de Ciudades se decidió utilizar las mismas ciudades de la muestra Original, presentes en el empadronamiento realizado por el CMD. Por lo tanto, el diseño muestral de la Muestra Refresco es equivalente al diseño muestral de la Muestra Original hasta la Etapa 1 de selección de Ciudades.

Etapla 2: Selección de Bloques (Manzanas)

Los bloques fueron seleccionados siguiendo un muestreo aleatorio simple entre aquellos presentes en el empadronamiento de CMD y que fueron seleccionados en la Muestra Original. Esta decisión se tomó considerando que permite simplificar el proceso de levantamiento de información, al no alterar los bloques que se deben visitar (aumentando así la productividad del levantamiento), y permite mantener una representatividad similar con respecto a la muestra Original.

Previo a la selección, sin embargo, se descartan los bloques con menos de 20 viviendas o que hayan sido parte de la encuesta piloto para la muestra refresco de 2018. Esto significa que el universo de bloques disponibles se reduce de 1047 a 822. Finalmente, dado que la Muestra Refresco tiene una tamaño objetivo de 1.400 individuos, se seleccionan 402 bloques.

En la Tabla 5 se presentan los bloques empadronados, los disponibles, y los seleccionados, según región:

Tabla 5: Bloques disponibles y seleccionado, según región

Región	Bloques empadronados	Bloques <20 viviendas	Bloques Piloto 2018	Bloques disponibles	Bloques seleccionados
Tarapacá	23	3	0	20	8
Antofagasta	24	3	0	21	9
Atacama	51	18	0	33	18
Coquimbo	73	22	0	51	23
Valparaíso	159	28	0	131	70
Metropolitana	283	32	20	231	100
O'Higgins	47	7	0	40	16
Del Maule	92	24	0	68	32
Biobío	143	34	0	109	64
La Araucanía	94	24	0	70	38
Los Ríos	22	6	0	16	9
Los Lagos	25	3	0	22	10
Aysén	11	1	0	10	5
Total	1047	205	20	822	402

Etapas 3: Selección de viviendas

Las viviendas se seleccionan con un muestreo simple entre las viviendas de los bloques seleccionados. Dado que se define obtener 1.400 encuestas, se requieren seleccionar en promedio de 3,5 viviendas por bloque para cumplir con la muestra objetivo. Para esto, en aquellas manzanas que tienen más de 20 viviendas se seleccionan entre 4 y 6 viviendas por conglomerado, dependiendo del tamaño de los estratos y manzanas; y en aquellas manzanas de más de 50 viviendas se utiliza otra de las sub-manzanas generadas en el proceso de empadronamiento, cuidando que esta submanzana no sea en un mismo edificio ya seleccionado.

La probabilidad de que se seleccione la misma vivienda en la manzana es distinta de cero, por lo que se

generará un reemplazo para aquella unidad con el mismo método de selección aleatorio, para lo que se debe verificar la muestra seleccionada con la muestra del panel ya definida en 2016.

Etapas 4: Selección de personas

Al igual que en la Muestra Original, los encuestadores visitan cada vivienda seleccionada e intentan llevar a cabo la entrevista. El primer paso en el proceso de la entrevista es identificar al entrevistado objetivo, el que es seleccionado usando una muestra aleatoria simple entre los adultos entre 18 y 75 años que habitan la vivienda.

1.3. Diseño de Ponderadores

Considerando que a partir de las entrevistas efectivamente realizadas se desea extrapolar a la población objetivo respectiva, es necesario ponderar adecuadamente a cada encuestado según su representación en la población objetivo. Para esto, en cada ola del estudio se proveen ponderadores que permiten ajustar por las diferencias en atributos demográficos de la muestra de ELSOC en relación a la población objetivo.

A continuación se describe el proceso de elaboración de dichos ponderadores³ para lograr una correspondencia entre la muestra y la población objetivo. Dicha ponderación corresponde al inverso de su probabilidad de selección o inclusión en la muestra. En este caso la probabilidad de selección del individuo i de la vivienda j que pertenece a la manzana l del estrato k , P_{ijkl} viene dado por:

$$P_{ijkl} = \pi_i |_{jkl} \pi_j |_{lk} \pi_l |_{k}$$

Dónde:

- $\pi_i |_{jkl}$ es la probabilidad de que el individuo i sea seleccionado en la muestra dado que la vivienda donde vive y la manzana donde se localiza fueron seleccionados.
- $\pi_j |_{lk}$ es la probabilidad de que la vivienda j sea seleccionada en la muestra dado que la manzana l (que contiene a la vivienda j) fue seleccionada.
- $\pi_l |_{k}$ es la probabilidad de que la manzana l del estrato k sea seleccionada en la muestra.

³Dichos ponderadores pueden entenderse como “ponderadores de corte transversal”, ya que se ignoran los problemas derivados de su naturaleza longitudinal.

Se define el ponderador de diseño o teórico w_{ijklk} al inverso de la probabilidad de selección:

$$P_{ijklk} = \frac{1}{w_{ijklk}}$$

El valor de las antes mencionadas probabilidades es:

$$\pi_{lk} = n_k \frac{M_{kl}}{M_k}$$

$$\pi_{j|lk} = \frac{m_{lk}}{M'_k}$$

$$\pi_{i|jlk} = \frac{1}{N_{jlk}}$$

Donde se tiene que n_k es el número de manzanas a seleccionar del estrato k , l es el número de viviendas de la manzana l del estrato k , M_k es el número total de viviendas del estrato k , m_{lk} es el número de viviendas a encuestar dentro de la manzana l , M'_k es el número actualizado de viviendas de la manzana l post-empadronamiento, N_{jlk} es el número de personas de la población objetivo que vive en la vivienda j de la manzana l del estrato k .

En base a lo anterior se diseñaron ponderadores que ajustan en base a las probabilidades base, con ajuste de no respuesta, con ajuste al número de casos ⁴ y con ajuste al número de casos y la variable sexo ⁵.

⁴Corresponde a considerar la población total objetivo entre 18 y 75 años en base a las proyecciones de población regional.

⁵Los cuatro ponderadores diseñados son acumulativos. A modo de ejemplo, el segundo ponderador ajusta en base las probabilidades de selección e incorpora también el ajuste por no respuesta.

2. Diseño del Instrumento

El instrumento de recolección de información consiste en un cuestionario estructurado (tipo encuesta) aplicado cara a cara a todos los participantes. Dicha aplicación se hace utilizando el sistema **CAPI** (Encuestas personales asistidas por computadores). Excepcionalmente, se cambió a aplicación bajo el sistema **CATI** (Encuesta telefónica asistida por computadores) durante el levantamiento de la ola 2021, debido a la contingencia COVID-19 (más detalle en la sección [Cuestionario 2021: levantamiento durante pandemia de COVID-19.](#))

El cuestionario fue diseñado para medir una serie de aspectos conceptualmente relevantes que permiten caracterizar los niveles de conflicto y cohesión social en Chile, enfatizando su evolución a lo largo del tiempo. Los principales temas de interés analítico abordados por la encuesta corresponden a los módulos en los cuales se estructura:

- Ciudadanía y Democracia
- Redes sociales e Interacciones inter-grupales
- Legitimidad y desigualdad social
- Conflicto social
- Dimensión barrial
- Salud y bienestar
- Caracterización Socio demográfica
- Género (agregado a la encuesta a partir de 2019)

2.1. Diseño del cuestionario

El diseño del cuestionario Original de ELSOC se desarrolló durante el año 2015 y abarcó la planificación de las olas 2016 y 2017. Las diferencias entre cuestionarios subsecuentes son descritas en el apartado [cambios en el Cuestionario entre olas.](#)

La mayoría de las preguntas, escalas y/o ítems incluidos en los módulos de ELSOC provienen de otros estudios de opinión pública, investigaciones -en psicología, sociología, economía, ciencia política- realizadas por académicos nacionales e internacionales y encuestas sociales conducidas en Chile y otros

países. En forma complementaria, algunas escalas fueron desarrolladas por los miembros del equipo COES y/o han sido adaptadas de estudios anteriores de éstos. El cuestionario fue diseñado aprovechando las principales recomendaciones técnicas y el estado del arte en las distintas áreas de estudio incluidas.

Con el objetivo de satisfacer los criterios y estándares de calidad para cuestionarios y compatibilizar la multiplicidad de agendas de investigación desarrolladas por COES, se optó por elaborar un procedimiento de trabajo para la construcción de éste. Este proceso se desarrolló durante el año 2015 en distintas fases:

1. Se solicitó a los investigadores vinculados a COES proponer proyectos de investigación que contemplen un planteamiento teórico e hipótesis que fundamenten las escalas propuestas para ser incluidas en el cuestionario. Las propuestas podían ser presentadas de manera individual o colectiva y no existían restricciones en el número de ítems a proponer. Sólo se exigía una fundamentación teórica explícita que involucre hipótesis longitudinales y una operacionalización de los constructos a medir en los distintos ítems propuestos.
2. El procedimiento anterior implicó la recepción y organización de un elevado número de agendas de investigación, los que se materializan en más 750 ítems (preguntas únicas o parte de una escala). El equipo ELSOC sistematizó las propuestas recibidas, clasificando los ítems en áreas temáticas. A la vez, se diseñaron mecanismos para reducir el número de ítems y coordinaron reuniones entre los investigadores COES para decidir sobre éstos. Los criterios de selección fueron principalmente teóricos, priorizando las preguntas fundamentales para el análisis longitudinal de los proyectos de investigación como su concordancia con la agenda sustantiva de COES. También se incluyeron criterios prácticos, relativos a la eliminación de ítems idénticos o muy semejantes; evidencia previa sobre la calidad de los ítems (encuestas anteriores, especialmente la encuesta de corte transversal desarrollada por COES el año 2014) y el diseño general del estudio (diseño muestral, unidad de análisis, tipo de informante, etc.).
3. Luego de una selección de las escalas más relevantes para cada tema propuesto, se realizó un estudio piloto del cuestionario desarrollado. Esto implicó pilotear 430 ítems, donde el Centro MicroDatos de la Universidad de Chile se encargó de su ejecución. En base a los resultados de dicho piloto, el equipo panel realizó ajustes a algunos ítems y elaboró una propuesta de reducción de ítems que fue evaluada con los investigadores del Centro.

4. La última etapa de ajuste del cuestionario se centró en identificar los aspectos conceptualmente más relevantes para COES y ponderar los requerimientos metodológicos para su evaluación empírica. De este modo, se clasificaron los ítems según el número de mediciones requeridas, distinguiendo entre ítems permanentes (que serán medidos en todas las olas, ya que constituyen el núcleo analítico del estudio) e intercalados (que serán medidos una única vez o una ola por medio).

La versión final del instrumento de recolección de información consiste en un cuestionario estructurado (tipo encuesta) que se aplica cara a cara a todos los participantes con una periodicidad anual, con un total de 326 ítems o preguntas.

Cambios en el Cuestionario entre olas

Como se describió en la sección anterior, las preguntas de ELSOC se encuentran clasificadas entre ítems permanentes e intercalados, dado que algunos de éstos no se miden en todas las olas. Por lo mismo, los cuestionarios implementados presentan diferencias entre las distintas olas de la encuesta.

Adicionalmente, los cuestionarios implementados han sufrido modificaciones que no se encontraban originalmente planificadas, debido a un proceso constante de evaluación de la calidad del instrumento aplicado, que puede resultar en la modificación o eliminación de preguntas; por la existencia de coyunturas que, dada la naturaleza del estudio, motivan la inclusión de nuevos ítems; o por la emergencia de nuevas agendas de investigación relevantes para ELSOC.

Un tema adicional que impactó en el cuestionario implementado es la duración promedio de la entrevista. Durante 2016 la duración promedio por encuestado fue de 55 minutos. CMD recomendó al equipo ELSOC reducir el tiempo de entrevista a 45 minutos promedio, dado que un tiempo superior implica una mayor fatiga en los encuestadores y entrevistados, afectando negativamente la calidad del levantamiento. Por este motivo, se decidió acortar la extensión del estudio. El Equipo ELSOC, en conjunto con investigadores COES, definió distintos ajustes que permitieron reducir la extensión del cuestionario. Mientras el cuestionario de la ola 2016 contenía 326 ítems, en el año 2017 el instrumento contemplaba 309. En las olas siguientes se han hecho esfuerzos por acortar el cuestionario.

En la Tabla 6 se muestra el detalle del número de ítems medidos en cada ola del estudio en la muestra Original y Refresco:

Tabla 6: Número de ítems por muestra, según ola

Ola	Items en muestra original	Items en muestra refresco
2016	326	0
2017	309	0
2018	297	301
2019	302	303
2021	216	205
2022	313	288

En la Tabla 7 se muestra la distribución según módulo del cuestionario:

Tabla 7: Número de ítems por módulo, según muestra y ola

Módulo	2016	2017	2018	2019	2021
Muestra Original					
Ciudadanía y democracia	98	70	102	98	64
Conflicto Social	25	10	17	21	5
Desigualdad y Legitimidad	28	23	15	35	13
Género	0	0	0	10	10
Redes y Actitudes	53	69	41	71	40
Salud y Bienestar	29	54	37	13	20
Sociodemográfica	57	43	50	16	52
Territorio	36	40	35	38	12
Muestra Refresco					
Ciudadanía y democracia	0	0	96	96	71
Conflicto Social	0	0	17	21	5
Desigualdad y Legitimidad	0	0	28	48	32
Género	0	0	0	10	10
Redes y Actitudes	0	0	41	54	14
Salud y Bienestar	0	0	29	12	18
Sociodemográfica	0	0	55	24	54
Territorio	0	0	35	38	1

Diferencias en Cuestionarios entre Muestras

A partir de 2018, se comienza a implementar la Muestra Refresco, la que busca complementar y compensar la atrición acumulada de la Muestra Original. El cuestionario de la muestra refresco es, en gran medida, similar al que presenta la muestra Original. Sin embargo, dada la amplia cantidad de agendas de investigación y temas relevantes para ELSOC, se ha permitido la inclusión de preguntas presentes solo en una de las 2 muestras, de forma de aumentar la cantidad de temas cubiertos, pero manteniendo un número más acotado de preguntas realizada a cada encuestado.

En la Tabla 8 se muestra el detalle del número de ítems compartidos entre ambas muestras por Ola, así como aquellos ítems presentes exclusivamente en la muestra original o refresco.

Tabla 8: Número de ítems por muestra, según presencia en muestras Original y Refresco

Ola	Solo en muestra original	Solo en muestra refresco	Ambas muestras	Total
2016	326	0	0	326
2017	309	0	0	309
2018	16	20	281	317
2019	26	27	276	329
2021	53	42	163	258

Cuestionario 2021: levantamiento durante la pandemia de COVID-19

La crisis sanitaria ocurrida a partir de 2020, a raíz del COVID-19, ha planteado una serie de desafíos importantes a los sistemas estadísticos a nivel general, y a las encuestas de opinión pública en particular. La Organización Internacional del Trabajo (OIT, 2020) reporta que la mayoría de las oficinas nacionales de estadística ha informado un impacto significativo en sus operaciones, particularmente en aquellas que se llevan a cabo de manera presencial. Para sobrellevar estos problemas, varias organizaciones han tenido que transformar sus operaciones presenciales a levantamientos por teléfono o encuestas web.

En esta línea, con el objetivo de asegurar la factibilidad del proceso de producción de datos de la encuesta ELSOC 2021 y la seguridad tanto de entrevistados como encuestadores, el equipo ejecutivo de ELSOC, en conjunto con los profesionales del Centro de Microdatos de la Universidad de Chile, decidió adoptar una serie de medidas que implicaron transitar temporalmente a una aplicación del cuestionario en formato telefónico (modo CATI).

Dado que se esperaba un aumento en los tiempos de aplicación al pasar a formato telefónico, la aplicación del cuestionario se dividió en dos llamados, denominados Llamados A y B, respectivamente, con el objetivo de que cada uno tenga una duración máxima de 30 minutos, para así reducir el tiempo de aplicación de la entrevista y evitar la fatiga de los encuestados y los encuestadores.

Para evaluar los desafíos y el cambio metodológico de la aplicación, durante el 2 y 21 de diciembre

de 2020 se realizó una encuesta piloto, actividad que resultó relevante para evaluar tanto los aspectos técnicos como metodológicos asociados al cambio de aplicación. En este proceso se encontró que el tiempo de levantamiento excedía los 30 minutos en promedio de aplicación por llamado, por lo que se decidió:

1. Reducir el número de ítems de los cuestionarios
2. Ajustar preguntas que generaron complicaciones, en base a lo encontrado durante la prueba piloto

Se definieron los siguientes criterios para reducir el tamaño del cuestionario: 1) reducir dimensiones que se han visto muy constreñidas por las cuarentenas, tales como participación política e interacción social; 2) priorizar ítems en función de la consistencia técnica y/o alineación con los objetivos de COES; 3) priorizar ítems que tienen menos de tres mediciones a lo largo del estudio; y 4) mantener ítems críticos a nivel socioeconómico y de salud, que permitan realizar una buena pesquisa del impacto de la pandemia y las cuarentenas.

En cuanto a la asignación de las preguntas entre llamados A y B, los principales criterios utilizados fueron: 1) conservar la calidad del flujo de la encuesta, manteniendo preguntas de temáticas similares en un mismo llamado y asegurándose que las baterías de variables que compartieran un mismo encabezado inicial se mantuvieran juntas; y 2) que los ítems imprescindibles asociados a pandemia, cuarentenas y estallido social fueran preguntados de manera inmediata para poder monitorear y caracterizar a los encuestados durante este periodo.

En la Tabla 9 se presenta la distribución de ítems por módulos para llamados A y B distribuido por el tipo de muestra.

Tabla 9: Distribución de ítems por llamado y muestra, Ola 2021

Ola	Muestra Original		Muestra Refresco	
	Llamado A	Llamado B	Llamado A	Llamado B
Ciudadanía	42	22	29	42
Conflicto Social	5	0	5	0
Desigualdad y Legitimidad	0	13	0	32
Género	0	10	10	0
Redes y Actitudes	0	40	14	0
Salud y Bienestar	20	0	18	0
Sociodemográfica	39	13	39	15
Territorio	0	12	1	0
Total	106	110	116	89

En segundo lugar, y encadenado con lo anterior, se ajustaron las variables que teniendo más de 5 categorías de respuesta generaban mayores complicaciones para preguntar en las pruebas pilotos de esta encuesta. A continuación, se presentan los ítems que fueron reducidos en sus alternativas de respuesta y el criterio que se adoptó para cada caso:

- Bateria de Redes Lejanas [r01, r02 y r04]: Esta batería consulta por la cantidad de personas en distintas ocupaciones y grupos sociales que el entrevistado conoce. Originalmente esta batería de preguntas tiene 7 valores (1. Ninguno; 2. Uno; 3. Entre 2 y 4; 4. Entre 5 y 7; 5. Entre 8 y 10; 6. Entre 11 y 15; 7. 16 o más). Debido a que los rangos de respuesta no son obedecen a un patrón claro, se tomo la decisión de preguntarles a los encuestados por el número puntual de conocidos.
- Peso del entrevistado [s07]: Esta variable presenta 9 tramos de respuesta, los cuales fueron establecidos en 5 tramos, tomando como referencia los quintiles de peso reportados por ELSOC en la ola 2018 en la variable s06
- Variables de Ingreso en tramos [m14 y m30]: La variable m14 tiene 16 tramos de respuesta, mientras que la variable m30 tiene 30 tramos de respuesta. Ambas variables fueron establecidas en 5 tramos, tomando como referencia los quintiles de ingreso presentados por la encuesta Casen 2017.

2.2. Listado de variables

Dada la gran cantidad de ítems medidos en el tiempo, para examinar de manera detallada las diferencias entre los instrumentos aplicados, se sugiere a los interesados revisar los **Cuestionarios** de cada medición. De igual forma, se sugiere revisar el **Libro de Códigos**, donde se incluyen todos los ítems medidos en ELSOC, con información detallada sobre las olas en que fueron medidas cada pregunta, así como las modificaciones y otras informaciones relevantes para el uso de los datos ELSOC.

3. Implementación de la Encuesta

3.1. Características generales del levantamiento

Ente ejecutor

Dados los estándares de calidad y transparencia de ELSOC, la implementación de ELSOC se realiza por medio de una institución independiente, adjudicada mediante licitación pública. A la fecha se han realizado 3 licitaciones públicas: en 2016, 2018 y 2020, cada una cubriendo 2 mediciones del estudio. Esto es, las olas 2016 y 2017 (Muestra Original), olas 2018 y 2019 (Muestras Original y Refresco), y olas 2021 y 2022 (Muestras Original y Refresco), respectivamente.

El **Centro Micro Datos (CMD)** de la Facultad de Economía y Negocios de la Universidad de Chile se ha adjudicado los 3 concursos, por lo que ha estado a cargo del desarrollo de la encuesta desde sus inicios. Las bases de licitación y, por lo tanto, el acuerdo con Micro Datos, contempla los más altos estándares de calidad y asegura un adecuado resguardo de los datos personales de contacto de los participantes del estudio panel.

A continuación se describen algunos de los criterios y prácticas aplicadas para asegurar la calidad del levantamiento y procesamiento de datos:

Pilotaje del Cuestionario

Cada cuestionario de ELSOC es piloteado siguiendo la modalidad de levantamiento de ELSOC, con el objetivo de testear el instrumento y evaluar el funcionamiento operativo del levantamiento

El pilotaje se realiza los meses previos al levantamiento oficial, seguido por una ronda de focus group a los encuestadores con el objetivo de obtener recomendaciones relevantes para el levantamiento final de la encuesta. La información obtenida es utilizada para introducir cambios a los cuestionarios y para definir ajustes al programa de capacitación de los encuestadores.

Para el proceso de pilotaje se utiliza una muestra aleatoria en la Región Metropolitana, obtenida a partir del empadronamiento realizado por el CMD para la muestra original.

Planificación y Ejecución del Campo

La selección y capacitación de los Coordinadores de sede, encuestadores y supervisores constituye un pilar fundamental del levantamiento. Por ello, es indispensable que tanto los Coordinadores como los encuestadores entiendan a cabalidad la encuesta y su objetivo, de modo que sean capaces de argumentar la importancia y funcionalidad de la información que están recogiendo.

Para esto, un primer paso es la selección de Coordinadores/as de Sede, los que se encuentran encargados de liderar al equipo de encuestadores de cada zona administrativa (sedes). Se seleccionan personas con experiencia en este cargo en encuestas en olas anteriores del proyecto y/o con experiencia en encuestas complejas.

Para el caso de los encuestadores y encuestadoras, se convoca a encuestadores/as participantes de olas anteriores del proyecto y donde la evaluación de su trabajo fue satisfactoria. También se invitó a encuestadores que hubiesen participado en los últimos proyectos de encuestas realizados por el CMD.

Para cada proceso de levantamiento se realizan capacitaciones a encuestadores y supervisores, en aspectos del estudio (objetivos, cobertura, tipos de entrevistados, etc.), aspectos metodológicos en el formato de aplicación, y en el cuestionario.

Adicionalmente, se elaboró y utilizó un Manual del Encuestador para la implementación de ELSOC y documentos orientadores y protocolos para la aplicación del cuestionario. Esto incluye:

- Protocolo de Visita: primer contacto con la vivienda, primer contacto con el hogar y concertación de entrevistas en casos en que no se puede realizar entrevista al momento de visita.
- Protocolo ante Casos Difíciles: escenario de negaciones, escenario de más de 4 intentos presenciales sin contacto, barreras de acceso a la vivienda, no contacto con la vivienda. También contempla estrategias de recuperación.
- Protocolo de Aplicación del Cuestionario: descripción del estudio, consentimiento informado, aplicación de preguntas, manejo de interrupciones, entrega de gift cards.
- Protocolo de Campo: respaldo de información, control de avances, registro de contactos.

Los documentos fueron adaptados de modo tal de ajustarse a los requerimientos del seguimiento de una muestra previamente entrevistada.

Control y aseguramiento de calidad del trabajo de campo

Desde el inicio del levantamiento y durante toda su ejecución, se realizan estrategias de supervisión y control de calidad de manera constante, orientadas no solo a monitorear el estado de avance sino también a detectar de manera temprana y en tiempo real errores ocurridos durante el levantamiento, problemas de comportamiento entre los encuestadores, entre otros aspectos.

Se han implementado las siguientes estrategias de alerta temprana y medidas correctivas durante el proceso de levantamiento:

- Revisión del 100 % de las encuestas recopiladas, en término de las observaciones registradas por el encuestador, por parte del Coordinador/a de Sede. En esta etapa se verifica que efectivamente se haya encuestado a la persona elegida en el proceso de muestreo y se verifica el correcto llenado de la hoja de ruta, y horario y duración de la ejecución de la entrevista.
- Supervisión de encuestas recopiladas por parte de personas distintas al equipo de encuestadores que realizaron el levantamiento. Para esto se recontacta a un porcentaje de la muestra (entre 10 y 25 % de la muestra completa, dependiendo de la ola), seleccionado aleatoriamente, y se verifican las respuestas en preguntas claves, para detectar y corregir a tiempo eventuales sesgos de equipo encuestador, errores de aplicación, y posibles faltas graves como la falsificación de las encuestas.
- Retroalimentación semanal a encuestadores por parte de los jefes de zona, en base a los resultados de la revisión y supervisión de encuestas.
- Validación constante de la información recopilada por parte del equipo central a la base de datos y fichas de validación.
- Reporte semanal a equipo COES informando respecto al estado de avance del levantamiento.

Estrategia de Seguimiento

Un aspecto esencial para el funcionamiento continuo de ELSOC es lograr el seguimiento en el tiempo de los encuestados seleccionados en la muestra. Para esto, se definen estrategias de fidelización y seguimiento que permitan reducir el fenómeno de atrición.

Algunas de las medidas implementadas son:

- Obtención, almacenamiento y actualización de información relevante para garantizar un adecuado contacto: nombre del entrevistado, información de contacto (número de teléfono y correo electrónico), y aspectos básicos para su identificación. Dicha información es almacenada y utilizada siguiendo estrictos estándares de confidencialidad.
- Realizar pre-contacto para concertar entrevistas y planificar el campo previo a la fecha de levantamiento. Cada encuestador recibe del coordinador de sede los datos sobre las citas concertadas con participantes ELSOC y utiliza un protocolo de entrevista específico para reentrevistas.
- Conformación de equipos de encuestadores de perfil variado, privilegiando a aquellos/as con experiencia en olas anteriores de ELSOC o en otras encuestas complejas. Los encuestadores y coordinadores son capacitados en aspectos propios del cargo y en aspectos técnicos del cuestionario y del estudio, poniendo énfasis en el protocolo de entrevista.
- Uso de cartas de presentación para cada entrevistado, firmada por la Dirección del Centro de Microdatos, donde se explican los objetivos del estudio, las institucionales a cargo, la garantía de confidencialidad de los datos y la entrega del incentivo.
- Entrega de un incentivo monetario a los encuestados luego de obtener la encuesta completa. El incentivo corresponde a una Giftcard para ser canjeada en supermercados o negocios afines. El incentivo fue de \$6.000 durante las olas 2016, 2017, 2018 y 2019. Durante el levantamiento de la ola 2021 el incentivo monetario se incrementó a \$9.000.
- Re-contacto ante rechazos o problemas de contactabilidad por parte de encuestadores distintos al original, el que debe contar con un perfil adecuado a las características observadas de la muestra no lograda y con mayor experiencia en la aplicación de encuestas similares. Dichos encuestadores cuentan con un incentivo económico adicional para aplicar este tipo de encuestas definidas como “recuperadas”.
- En los casos que el entrevistado se cambió de domicilio, se solicita a los encuestadores que averigüen sobre el nuevo domicilio y realicen los esfuerzos para lograr entrevistarlos en el nuevo domicilio. Esto se realiza tanto para cambios de domicilio a nivel comunas en la misma región o en otra comuna en una región distinta. En este segundo caso se deriva el folio al coordinador que tuvo a cargo la nueva comuna de residencia del entrevistado.

- Se envían saludos navideños y similares a los participantes de ELSOC por correo electrónico en fechas relevantes. Adicionalmente, se entregaron folletos con los principales resultados de rondas anteriores, de manera que los entrevistados conocieran acerca del uso de los datos recopilados y su relevancia para el país

3.2. Incidencias en la aplicación de las encuestas

A continuación se detallan los hitos específicos asociados a la implementación de las olas 2016, 2017, 2018, 2019 y 2021:

3.2.1. Implementación Ola 2016

El levantamiento de la encuesta se llevó a cabo en un periodo de alrededor de 20 semanas, durante los meses de agosto a diciembre de 2016 (ver Figura 1). Para la ejecución del terreno se contó con 132 encuestadores distribuidos en 4 sedes de trabajo, cada una liderada por un coordinador/a de grupo debidamente capacitado/a.

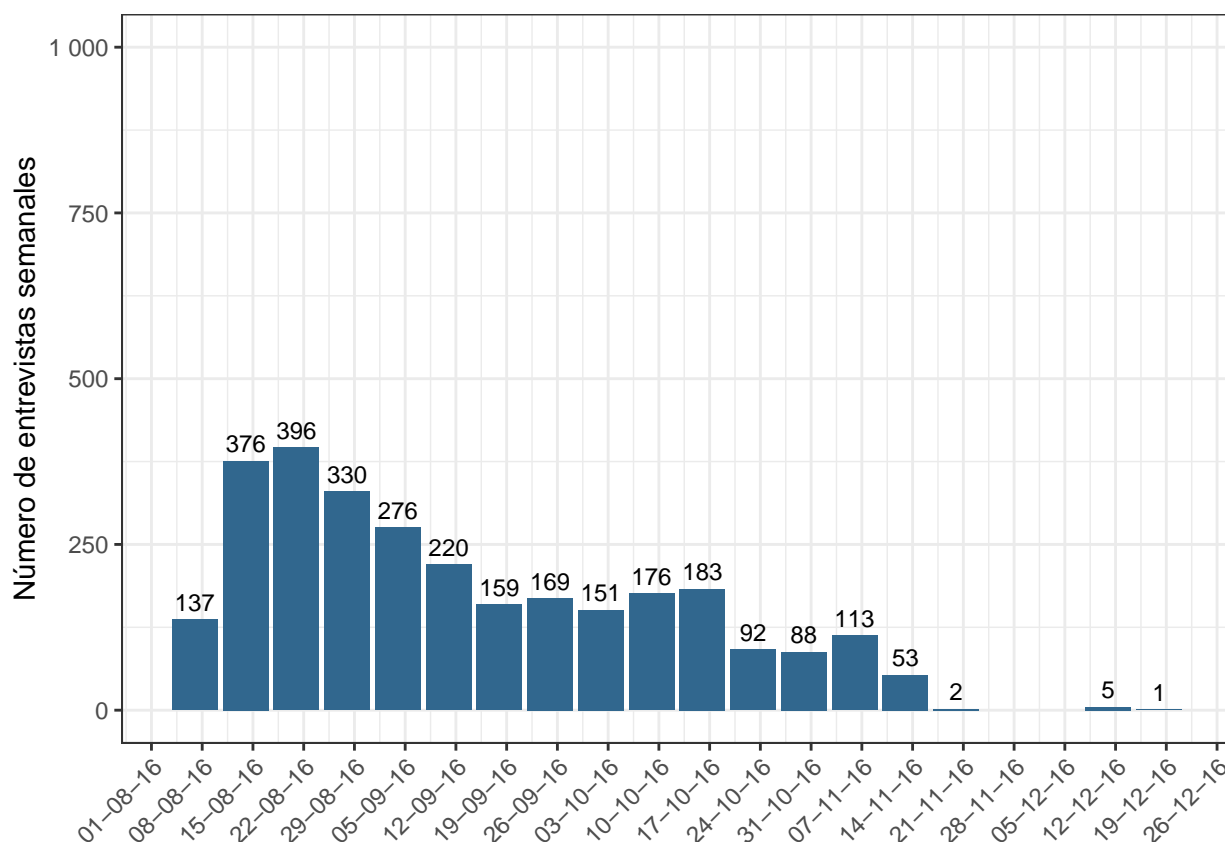
El plazo fue mayor al pronosticado inicialmente (se estimó que duraría entre 8 y 12 semanas, extendiéndose finalmente a 20). Las principales dificultades encontradas y las medidas adoptadas para solucionar las eventualidades acontecidas fueron:

- El CMD en su propuesta técnica comprometió un período de trabajo de campo de 8 semanas. Esta estimación de tiempo se basó en estudios recientes, pero no fue adecuada dadas las dificultades de acceso a la muestra y la dispersión de la misma.
- El mayor problema se presentó en la Región Metropolitana que, a diferencia de las otras regiones, no consideró una sobredimensión de la muestra de acuerdo a tasas de respuesta históricas en encuestas de hogares con selección aleatoria del entrevistado. Para solucionar este problema se efectuó un aumento de la muestra (ver [Etapas 5: Aumento del tamaño muestral](#) para más detalles), lo que se tradujo en tiempo adicional de levantamiento.
- Se tuvo dificultad en la convocatoria y permanencia de los encuestadores en el proyecto, debido a la dificultad de acceso a la muestra y su dispersión, los que hicieron que el pago propuesto a

los encuestadores, en comparación a otros proyectos paralelos (dentro y fuera del Centro), fuera relativamente menos atractivo. El pago realizado y las facilidades entregadas a los encuestadores se fue incrementando gradualmente para solucionar este problema.

El cierre definitivo del trabajo de campo del levantamiento de la encuesta se desarrolló de común acuerdo con COES, una vez cubierta la totalidad de la muestra sobredimensionada⁶. El terreno se cerró finalmente con 2.984 encuestas realizadas.

Figura 1: Número de entrevistas por semana, ola 2016



Indicadores levantamiento A continuación se presentan las Tasas de Respuesta 1 (TRR1, definida por la AAPOR), Tasa de Cooperación 1 (TCC1), Tasa de Rechazo 1 (TR1) y Tasa de Contacto 1 (TC1)⁷

⁶Si bien lo requerido es lograr la mayor cantidad de entrevistas exitosas, es necesario establecer un punto de corte debido a la imposibilidad de establecer contacto o lograr respuesta por parte del hogar/entrevistado.

⁷Para mayor información sobre la determinación de los códigos de disposición final de casos y el cálculo de las tasas de resultados, ver AAPOR (2016). [Standard Definitions. Final Dispositions of Case Codes and Outcome Rates for Surveys](#)

Tabla 10: Tasas de Respuesta, Cooperación, de Rechazo y de Contacto, ola 2016

Indicador	Muestra Original
Tasa de contacto	72.6 %
Tasa de cooperación	86.0 %
Tasa de rechazo	8.9 %
Tasa de respuesta	62.4 %

Corrección de datos por casos anómalos: Olas 2016 y 2017 En el contexto de la ejecución de la tercera ola del estudio ELSOC (año 2018) se diagnosticó la falsificación de un número acotado de casos a lo largo del estudio en las olas 2016 y 2017.

Durante la etapa de supervisión del trabajo de encuestadores durante el 2018, tercera ola de ELSOC, el Centro de Microdatos (CMD) detectó e informó que un conjunto de casos incluidos en la muestra panel son falsos.

Debido al lento avance de las metas de campo de ELSOC en 2018 en Tarapacá y Valparaíso, se enviaron nuevos encuestadores, los cuales detectaron estos problemas. En específico, las encuestas fueron sistemáticamente falsificadas: se realizaron a otras personas no incluidas en la muestra, o los encuestadores solicitaron información a terceros.

Esto llevó a un proceso exhaustivo de revisión, en la cual se detectaron 56 casos falsificados en el campo de 2016 y 47 en el campo de 2017, concentrados en las regiones de Tarapacá (11 casos en 2016 y 11 en 2017) y Valparaíso (45 casos en 2016 y 37 en 2017).

La estrategia de campo de CMD se centra en encuestadores experimentados, asignando los mismos casos a los encuestadores en el tiempo, acorde a la recomendación de la literatura especializada. El problema se concentró en algunos encuestadores específicos en dichas zonas, el cual no fue detectado durante la supervisión de campo de las dos primeras olas.

Los casos falsificados representan el 1,9 % del tamaño muestral efectivo de ELSOC 2016 ($N = 2.984$) y 1,9 % de 2017 ($N = 2.522$), por lo que se considera que éstos tienen un impacto marginal a nivel general. A pesar de esto, se tomó la decisión de excluir de las bases de datos los casos falsificados, y se generó y puso a disposición una versión corregida de las bases de datos 2016 y 2017. Los ponderadores fueron

corregidos considerando la eliminación de estos casos.

Para evitar estos problemas en el futuro, se modificaron los protocolos de supervisión, aumentando la supervisión presencial y el porcentaje de casos supervisados por encuestador. Adicionalmente, se implementó un sistema de rotación de encuestadores de tal manera que la muestra no sea levantada por los mismos encuestadores en más de una ronda.

3.2.2. Implementación Ola 2017

El levantamiento definitivo de la encuesta se llevó a cabo en un período de doce semanas, durante los meses de julio y octubre de 2017 (ver Figura 2). Para la ejecución del terreno se contó con 120 encuestadores distribuidos en las 17 sedes de trabajo.

El terreno se llevó a cabo en un período mayor al pronosticado, pues se estimó que duraría nueve semanas, extendiéndose finalmente a doce. Sin embargo, el levantamiento de datos tuvo una duración menor al de la primera ola, que se extendió por 20 semanas. Esta mayor rapidez fue propiciada por la disponibilidad de datos de contacto de los encuestados obtenido en la ola anterior.

La extensión del terreno por sobre la estimación original se debió principalmente a que en las regiones Metropolitana y de Valparaíso existió una mayor dificultad para contactar a los encuestados.

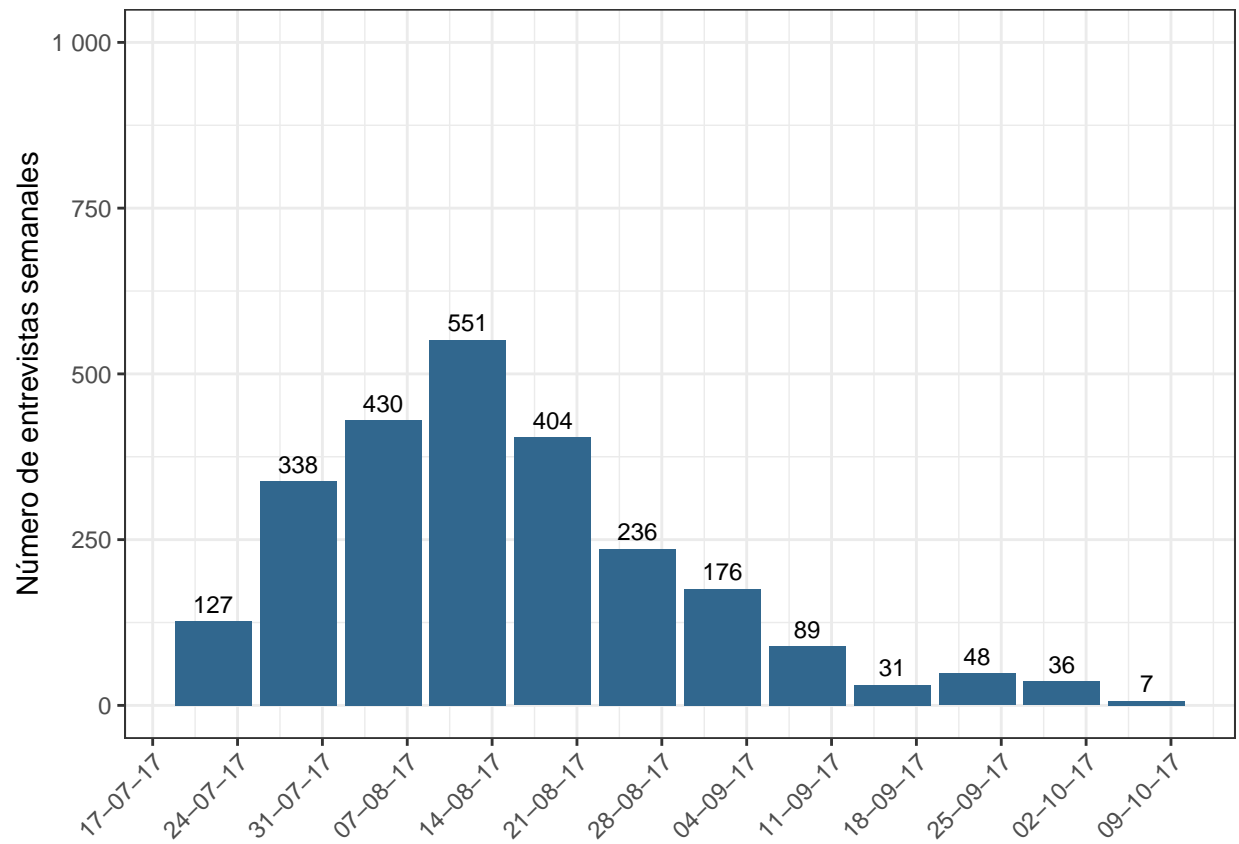
El cierre definitivo del trabajo de campo del levantamiento de la encuesta se desarrolló una vez cubierta la totalidad de la muestra. El terreno se cerró finalmente con 2.521 encuestas realizadas.

Indicadores levantamiento A continuación se presentan las Tasas de Respuesta 1 (TRR1, definida por la AAPOR), Tasa de Cooperación 1 (TCC1), Tasa de Rechazo 1 (TR1) y Tasa de Contacto 1 (TC1):

Tabla 11: Tasas de Respuesta, Cooperación, de Rechazo y de Contacto, ola 2017

Indicador	Muestra Original
Tasa de contacto	88.7 %
Tasa de cooperación	93.1 %
Tasa de rechazo	6.0 %
Tasa de respuesta	82.6 %

Figura 2: Número de entrevistas por semana, ola 2017



3.2.2.1. Casos falsificados en ola 2017 Luego de los registros y procedimientos aplicados por el CMD el año 2018 se encontraron y corrigieron anomalías en encuestas realizadas en 2016 y 2017. Para más detalle del problema encontrado y su corrección revisar [Corrección de datos por casos falsificados: Olas 2016 y 2017](#).

3.2.3. Implementación Ola 2018

El trabajo de terreno se desarrolló durante los meses de agosto a diciembre de 2018, dentro del tiempo estimado (15 semanas, aproximadamente) (ver Figura 3). Para la ejecución del terreno se contó con 189 encuestadores distribuidos en 18 sedes de trabajo.

Durante este levantamiento se incluyó la muestra de Refresco, lo que generó una dificultad para los encuestadores, ya que éstos deben explicar y motivar la participación en el estudio, tanto al grupo familiar como a los propios entrevistados.

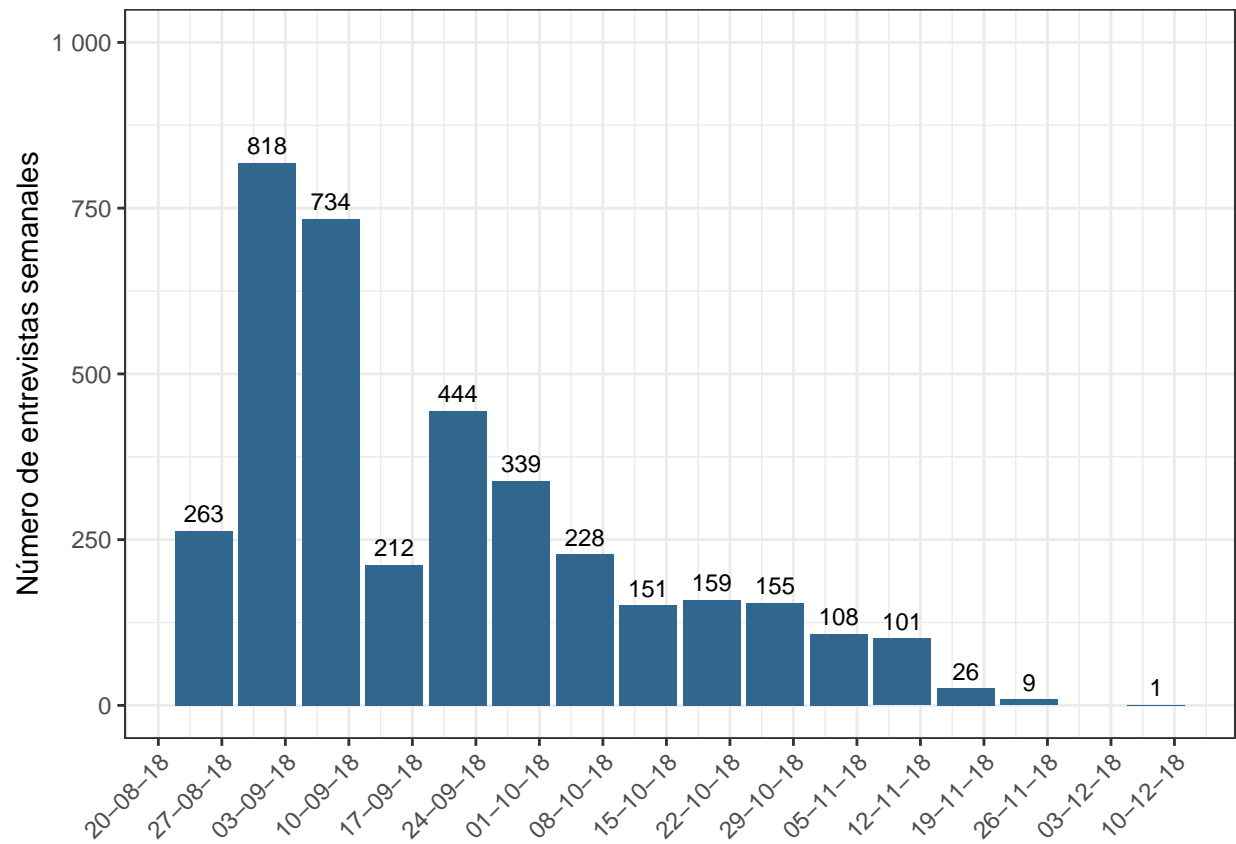
Por otra parte, la muestra de seguimiento (muestra Original) de los entrevistados 2016-2017 tuvo dificultades de contactabilidad, debido a una mayor presencia de cambios de domicilios registrados que en las versiones anteriores de la encuesta. El 6,9 % se había cambiado a un domicilio diferente.

Otra de las dificultades enfrentadas en ola tiene relación con los casos de falsificación detectados (ver [Corrección de datos por casos falsificados: Olas 2016 y 2017](#)). Este problema implicó una revisión exhaustiva en terreno de estos casos, y un fortalecimiento al sistema de control, contemplando lo siguiente:

1. Aumentar el porcentaje de encuestas a controlar, de 10 % a un 15 % el 2018. Asegurando controlar al menos el 20 % del trabajo realizado por cada encuestador.
2. Estipular para futuras olas del proyecto rotación de los encuestadores sobre el mismo entrevistado.
3. Registro de las encuestadoras involucradas de manera de no ser consideradas en futuras aplicaciones del estudio. Respecto a la dinámica general del trabajo, se crearon incentivos económicos para que los encuestadores logaran la muestra esperada. Así mismo, se dispuso la movilización necesaria para que los encuestadores cubrieran toda la muestra en los distintos horarios.

El cierre definitivo del trabajo de campo del levantamiento de la encuesta se desarrolló de común acuerdo con COES, una vez cubierta la totalidad de la muestra. El terreno se cerró con 2.274 encuestas en la muestra de seguimiento y 1.523 encuestas en la muestra de refresco.

Figura 3: Número de entrevistas por semana, ola 2018



Indicadores levantamiento A continuación se presentan las Tasas de Respuesta 1 (TRR1, definida por la AAPOR), Tasa de Cooperación 1 (TCC1), Tasa de Rechazo 1 (TR1) y Tasa de Contacto 1 (TC1):

Tabla 12: Tasas de Respuesta, Cooperación, de Rechazo y de Contacto, ola 2018

Indicador	Muestra Original	Muestra Refresco
Tasa de contacto	86.0 %	66.0 %
Tasa de cooperación	93.0 %	88.0 %
Tasa de rechazo	5.0 %	8.0 %
Tasa de respuesta	80.0 %	58.0 %

3.2.4. Implementación Ola 2019

El levantamiento de datos de ELSOC 2019 estaba programado para comenzar el sábado 19 de octubre de 2019, sin embargo debido al Estallido Social ocurrido en Chile a partir del 18 de octubre de 2019, el trabajo de terreno debió ser suspendido hasta el jueves 21 de noviembre, fecha en que se inició finalmente la recolección de la información. Por lo tanto, el levantamiento se realizó durante el período de Estallido Social, lo que dificultó su ejecución.

Esta labor se extendió por un periodo de 13 semanas (Dado el desgaste propio de la muestra y del equipo de terreno, se decidió hacer una pausa en el levantamiento de datos durante las últimas 3 semanas de febrero de 2020) (ver Figura 4). Para la ejecución del terreno se contó con 143 encuestadores distribuidos en 16 sedes de trabajo, administradas por coordinadores de zona debidamente capacitados.

Indicadores levantamiento A continuación se presentan las Tasas de Respuesta 1 (TRR1, definida por la AAPOR), Tasa de Cooperación 1 (TCC1), Tasa de Rechazo 1 (TR1) y Tasa de Contacto 1 (TC1):

Figura 4: Número de entrevistas por semana, ola 2019

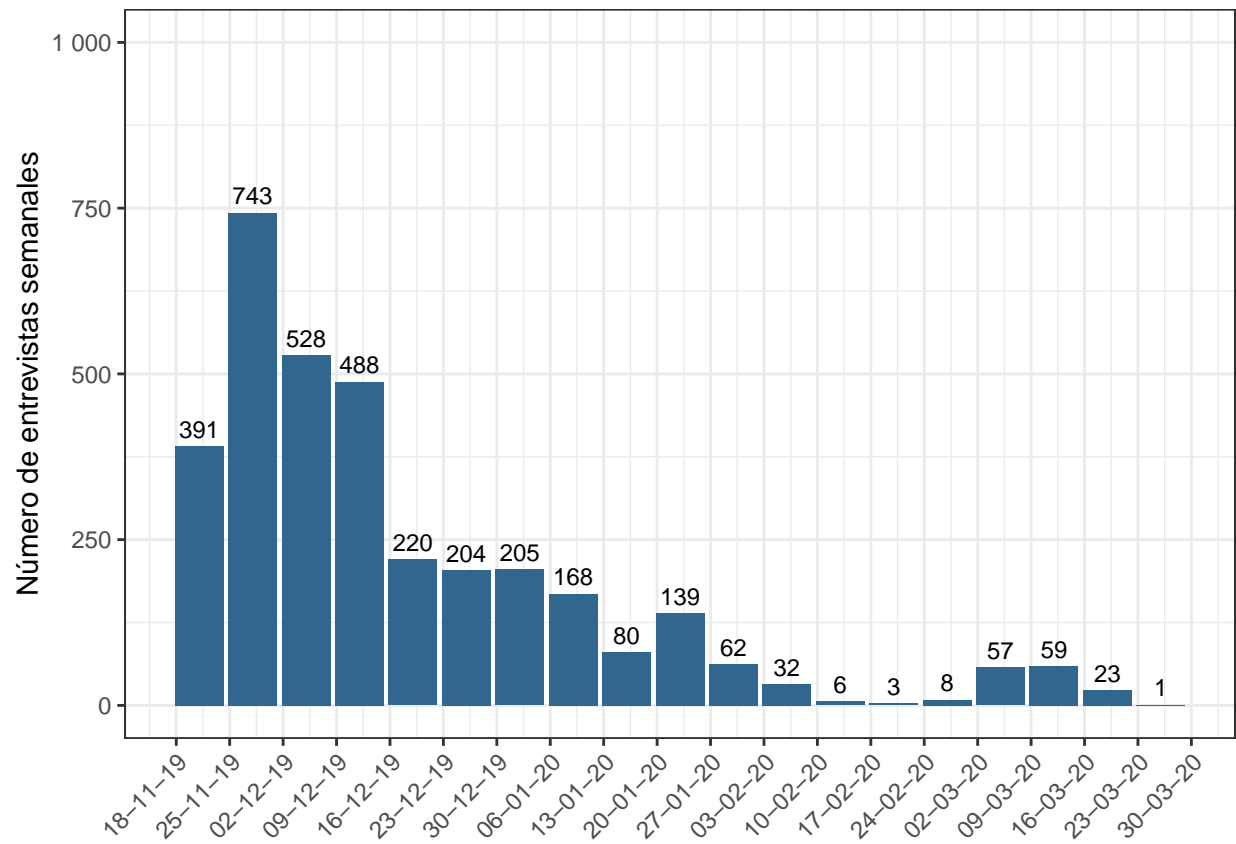


Tabla 13: Tasas de Respuesta, Cooperación, de Rechazo y de Contacto, ola 2019

Indicador	Muestra Original	Muestra Refresco
Tasa de contacto	86.0 %	87.0 %
Tasa de cooperación	93.0 %	95.0 %
Tasa de rechazo	5.0 %	3.0 %
Tasa de respuesta	80.0 %	83.0 %

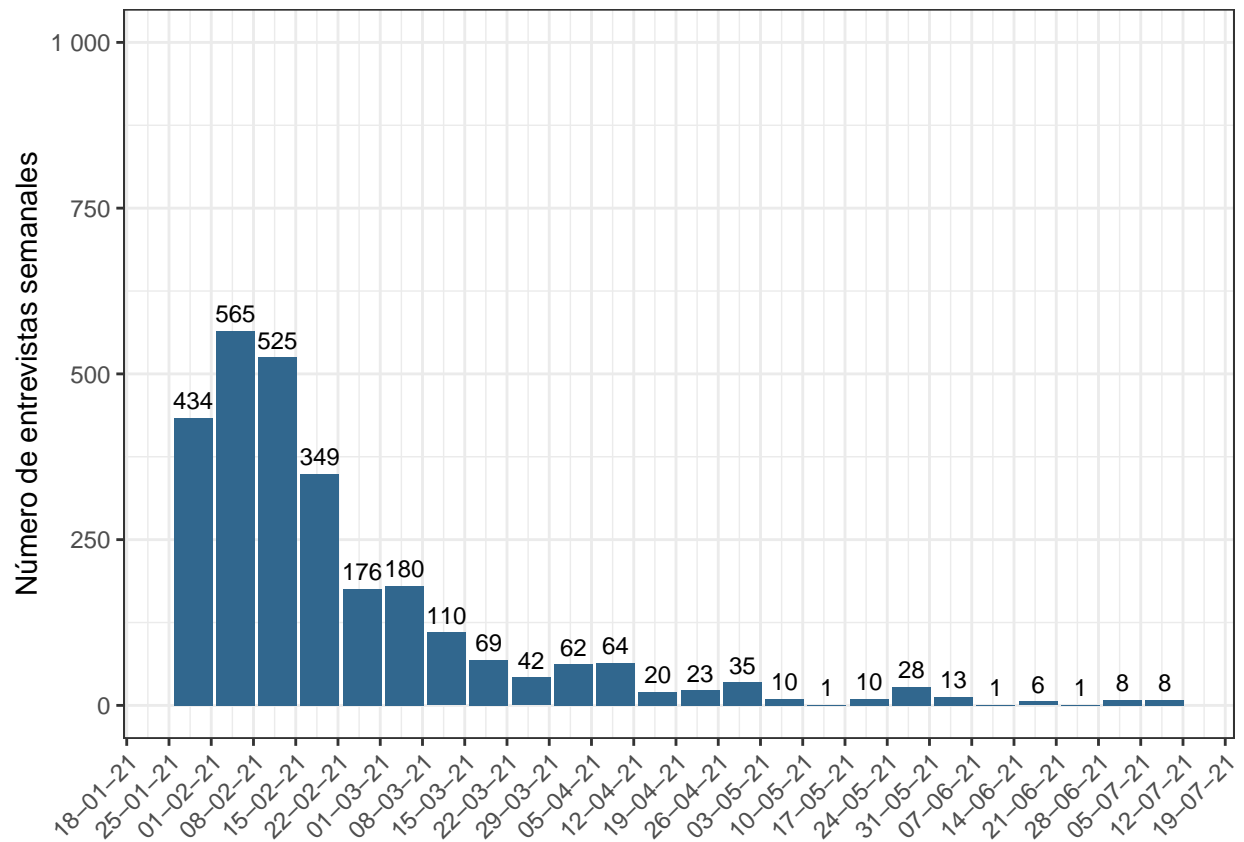
3.2.5. Implementación Ola 2021

La crisis sanitaria producida por la pandemia de COVID-19 y las restricciones asociadas, implicaron cambiar la metodología de aplicación de la Encuesta Longitudinal Social de Chile de forma presencial a remota a través de una encuesta telefónica (Para más detalle ver [Cuestionario 2021: levantamiento durante la pandemia de COVID-19](#)). Este cambio en la forma de levantar los datos, presentó un gran desafío logístico y operativo, ya que desde sus orígenes ELSOC se había levantado de manera presencial.

La pandemia de COVID-19 también afectó la fecha tradicional de levantamiento de ELSOC, la cual estaba programada para comenzar durante octubre de 2020, sin embargo, el levantamiento de la quinta ola se inició el sábado 30 de enero de 2021 con la asignación de la muestra a los encuestadores capacitados. Las razones para postergar el período de levantamiento fueron principalmente por la espera de condiciones sanitarias y de cuarentenas más favorables que permitieran un levantamiento presencial (sin embargo, prontamente se volvió clara la imposibilidad de mantener la modalidad presencial); y por el tiempo adicional que tomó la preparación del terreno, producto del cambio de modalidad de levantamiento. El trabajo de campo se extendió hasta mediados de junio de 2021. Sin embargo, la aplicación se realizó mayoritariamente entre febrero y abril de 2021 (ver Figura 5).

Debido al desgaste de la muestra y al desgaste del equipo de encuestadores por intentos infructuosos de contacto, es que a contar del mes de mayo se decidió cambiar la metodología de aplicación de producción por unidad muestral a conformar un grupo de encuestadores dedicado exclusivamente a repasar la muestra en una jornada laboral determinada.

Figura 5: Número de entrevistas por semana, ola 2021



Indicadores levantamiento A continuación se presentan las Tasas de Respuesta 1 (TRR1, definida por la AAPOR), Tasa de Cooperación 1 (TCC1), Tasa de Rechazo 1 (TR1) y Tasa de Contacto 1 (TC1):

Tabla 14: Tasas de Respuesta, Cooperación, de Rechazo y de Contacto, ola 2021

Indicador	Muestra Original	Muestra Refresco
Tasa de contacto	78.0 %	87.3 %
Tasa de cooperación	83.7 %	76.1 %
Tasa de rechazo	11.0 %	8.8 %
Tasa de respuesta	65.2 %	66.5 %

3.3. Atrición de la encuesta

A continuación, se presenta la atrición obtenida según Muestra:

Tabla 15: Atrición de las muestras de ELSOC entre olas

Medición	Muestra Lograda		Tasa de Atrición	
	Muestra Original	Muestra Refresco	Muestra Original	Muestra Refresco
2016	2927			
2017	2473		15.5 %	
2018	2229	1519	9.9 %	
2019	2153	1264	3.4 %	16.8 %
2021	1739	1001	19.2 %	20.8 %

- Según sexo:

Tabla 16: Atrición de las muestras de ELSOC entre olas, según sexo

Medición	Muestra Lograda		Tasa de Atrición	
	Hombres	Mujeres	Hombres	Mujeres
Muestra Original				
2016	1163	1764		
2017	953	1520	18.1 %	13.8 %
2018	841	1387	11.8 %	8.8 %
2019	807	1346	4.0 %	3.0 %
2021	631	1108	21.8 %	17.7 %
Muestra Refresco				
2018	607	912		
2019	482	782	20.6 %	14.3 %
2021	378	623	21.6 %	20.3 %

- Según tramo etareo:

Tabla 17: Atrición de las muestras de ELSOC entre olas, según tramo etáreo

Medición	Muestra Lograda				Tasa de Atrición			
	19-29	30-49	50-64	65 o más	19-29	30-49	50-64	65 o más
Muestra Original								
2016	506	1157	839	425				
2017	407	962	734	370	19.6 %	16.9 %	12.5 %	12.9 %
2018	340	863	687	338	16.5 %	10.3 %	6.4 %	8.6 %
2019	327	838	666	322	3.8 %	2.9 %	3.1 %	4.7 %
2021	269	685	546	239	17.7 %	18.3 %	18.0 %	25.8 %
Muestra Refresco								
2018	341	579	418	181				
2019	271	472	369	152	20.5 %	18.5 %	11.7 %	16.0 %
2021	216	391	282	112	20.3 %	17.2 %	23.6 %	26.3 %

- Según nivel educacional:

Tabla 18: Atrición de las muestras de ELSOC entre olas, según nivel educacional

Medición	Muestra Lograda				Tasa de Atrición			
	Básica	Media	Técnica	Univ	Básica	Media	Técnica	Univ
Muestra Original								
2016	656	1251	483	535				
2017	580	1062	396	434	11.6 %	15.1 %	18.0 %	18.9 %
2018	512	977	358	380	11.7 %	8.0 %	9.6 %	12.4 %
2019	490	953	341	368	4.3 %	2.5 %	4.7 %	3.2 %
2021	363	757	283	336	25.9 %	20.6 %	17.0 %	8.7 %
Muestra Refresco								
2018	283	633	253	347				
2019	254	537	206	264	10.2 %	15.2 %	18.6 %	23.9 %
2021	167	426	175	233	34.3 %	20.7 %	15.0 %	11.7 %

4. Bases de Datos

4.1. Descarga de Bases de datos

Las bases de datos ELSOC son puestas a disposición al público general en el momento en que se ha completado su proceso de revisión y validación. Las bases de datos son publicadas y archivadas en el repositorio de **Harvard Dataverse**, en la [carpeta de datos de COES](#). Este repositorio permite un acceso gratuito y seguro a las bases de datos.

ELSOC se pone a disposición como bases de datos transversales según ola: olas 2016, 2017, 2018, 2019 y 2021, en formato de datos de R (.RData), SPSS (.sav), Stata 13 (.dta) y Stata 14 (.dta).

Adicionalmente, a partir de 2019, se publican las bases de datos en formato longitudinal, para facilitar su uso como encuesta panel. A la fecha se encuentran publicadas la base longitudinal de olas 2016-2019 en formato wide, y bases longitudinal de olas 2016-2021 en formato wide y long. Las variables que han presentado cambios en el tiempo se encuentran armonizadas para permitir su uso longitudinal.

Como parte de un proceso continuo de mejora, es posible que las bases de datos publicadas sean actualizadas durante el desarrollo de ELSOC, debido a la corrección de potenciales errores, mejoras en el formato de los datos, actualización de códigos de no respuesta, etc. Dado esto, en el repositorio de Harvard Dataverse se encuentra publicada la última versión disponible, así como todas las versiones anteriores en caso de ser necesarias.

4.2. Fichas Técnicas

En este apartado se presenta la Ficha Técnica (Ver Cuadro 19, dónde se sintetizan las principales características del Estudio Longitudinal Social de Chile (ELSOC COES):

Tabla 19: Ficha Técnica ELSOC COES

Características	ELSOC
Objetivo	Analizar longitudinalmente la evolución del conflicto y cohesión en la sociedad chilena
Diseño	Estudio cuantitativo por medio de un cuestionario estructurado

Tabla 19: Ficha Técnica ELSOC COES (*continued*)

Características	ELSOC
Instrumento	Cuestionario compuesto por preguntas cerradas de carácter simple y múltiple junto a algunas preguntas abiertas
Unidad de análisis	Individuos
Población objetivo	Hombres y mujeres de 18 a 75 años, residentes habituales de viviendas particulares
Marco muestral	Marco de muestreo de manzanas del pre-censo 2011, trabajo elaborado por el Centro de Inteligencia Territorial (CIT) de la Universidad Adolfo Ibáñez
Diseño muestral	Probabilístico, estratificado, por conglomerados y multietápico
Unidades de muestreo	Primero se eligen ciudades (UPM), luego manzanas (USM), y sub-bloques y viviendas (UTM). La unidad final de selección es la persona
Periodicidad	Anual. Muestra de refresco a oartir del 3er año
Modo de aplicación	Formato CAPI en vivienda del entrevistado. Formato CATI durante 2021
Informante	Hombre o mujer residente en la vivienda, con edad entre 18 y 75 años.
Duración promedio	51 minutos
Representatividad	Aproximadamente el 77 % de la población total del país y 93 % de la población urbana con la muestra de Ola 2016
Organismo responsable	Centro de Estudios del Conflicto y Cohesión Social (COES)
Organismo ejecutor	CentroMicroDatos (CMD) de la Universidad de Chile

4.3. Protocolo de Uso de Base de Datos

Cualquier publicación que utilice las bases de datos ELSOC, en cualquiera de sus versiones, debe citar la fuente de las siguientes formas (dependiendo de la base utilizada):

- ELSOC 2016:

Centro de Estudios de Conflicto y Cohesión Social (2016). Estudio Longitudinal Social de Chile,

Primera Ola (ELSOC_W01_v1.00). [Archivo de datos]. Santiago, Chile: Centro de Estudios de Conflicto y Cohesión Social (COES). www.coes.cl

■ ELSOC 2017:

Centro de Estudios de Conflicto y Cohesión Social (2017). Estudio Longitudinal Social de Chile, Segunda Ola (ELSOC_W02_v1.00). [Archivo de datos]. Santiago, Chile: Centro de Estudios de Conflicto y Cohesión Social (COES). www.coes.cl

■ ELSOC 2018:

Centro de Estudios de Conflicto y Cohesión Social (2018). Estudio Longitudinal Social de Chile, Tercera Ola (ELSOC_W03_v1.00). [Archivo de datos]. Santiago, Chile: Centro de Estudios de Conflicto y Cohesión Social (COES). www.coes.cl

■ ELSOC 2019:

Centro de Estudios de Conflicto y Cohesión Social (2019). Estudio Longitudinal Social de Chile, Cuarta Ola (ELSOC_W04_v1.00). [Archivo de datos]. Santiago, Chile: Centro de Estudios de Conflicto y Cohesión Social (COES). www.coes.cl

■ ELSOC 2021:

Centro de Estudios de Conflicto y Cohesión Social (2021). Estudio Longitudinal Social de Chile, Quinta Ola (ELSOC_W05_v1.00). [Archivo de datos]. Santiago, Chile: Centro de Estudios de Conflicto y Cohesión Social (COES). www.coes.cl

O en su formato longitudinal:

Centro de Estudios de Conflicto y Cohesión Social (2021). Estudio Longitudinal Social de Chile, Versión Panel Combinada 2016-2019 (ELSOC_Wide_2016_2019_v1.00). [Archivo de datos]. Santiago, Chile: Centro de Estudios de Conflicto y Cohesión Social (COES). www.coes.cl

Por último, en caso de que se desee citar el presente Manual de Usuario:

Centro de Estudios de Conflicto y Cohesión Social (2021). Manual de Usuario de Estudio Longitudinal Social de Chile. Santiago, Chile: Centro de Estudios de Conflicto y Cohesión Social (COES).

5. Ética

5.1. Aprobación Comité de Ética

El Estudio Longitudinal sobre Conflicto y Cohesión Social en Chile (ELSOC) cuenta con aprobación ética en todas sus olas del [Comité Ético Científico de Ciencias Sociales, Artes y Humanidades de la Pontificia Universidad Católica de Chile](#) con fecha 08 de junio de 2016 e **ID Protocolo 160129004**.

La aprobación del Comité de Ética fue renovada con fecha 06 de enero de 2021.

5.2. Consentimiento informado

Los participantes del estudio firmaron un Consentimiento Informado por Escrito en que se detallan los objetivos del estudio, en qué consiste su participación y qué se hará y cómo se resguardará la información y datos entregados.

Los participantes del estudio de la Muestra Original firmaron el Consentimiento Informado el 2016, mientras que los participantes de la Muestra Refresco en 2018. Adicionalmente, debido al cambio de modalidad realizado durante el levantamiento de la ola 2021 (ver [Cuestionario 2021: levantamiento durante la pandemia de COVID-19](#)), se solicitó a los participantes de ambas muestras firmar un Apéndice al Consentimiento Informado, en que se detalló los cambios realizados durante dicha ola.

6. Dudas y Consultas

En caso de que detecte problemas con la base de datos, desee plantear solicitudes y/o tenga dudas sobre aspectos no cubiertos por el presente Manual de Usuario, las cuales no puedan ser resueltas por otros medios, puede comunicarse con el Equipo de Encuestas COES al correo electrónico elsoc@uc.cl. El equipo procesará su solicitud y tratará de contestar en el más breve plazo.

7. Libro de Códigos

Para un uso adecuado de la base de datos de ELSOC COES se recomienda a los investigadores trabajar con el libro de códigos (presentado en esta sección) y el Listado de Variables (descargable en formato excel en el siguiente [link](#), o en la página de COES).

El Libro de Códigos y el Listado de Variables detallan el código longitudinal de cada variable; la etiqueta de variable asociada; fraseo de cada preambulo, pregunta e ítem; las distintas categorías de respuestas y códigos asociados; y observaciones en las variables que han tenido modificaciones a lo largo de las distintas mediciones del estudio. Adicionalmente, en el libro de códigos se incluyen tablas de frecuencia de cada pregunta según ola y muestra (se omiten variables numéricas continuas y de texto).

El libro de códigos fue diseñado de modo de que sintetice toda la información relevante sobre las variables de la base de datos en un formato común para facilitar su uso. De manera genérica, las variables incluidas en la base de datos tienen el siguiente formato:

Código longitudinal. Etiqueta de variable

Fraseo pregunta

Códigos de respuestas Categorías de respuesta

Observaciones

Tabla de frecuencias

Las preguntas se presentan por módulo del cuestionario, para facilitar su lectura.

El Código Longitudinal corresponde al código asociado a cada ítem del cuestionario en la base de datos y libros de códigos. Por medio de estos códigos se pueden identificar los distintos ítems incluidos. En el caso de la base de datos longitudinal en formato Wide, el código incluye *_w01, _w02, _w03, _w04* o *_w05* al final del código para indicar si la respuesta corresponde a las olas 2016, 2017, 2018, 2019 o 221, respectivamente.

Las etiquetas de variables se incluyen en el Libro de Códigos y en las bases de datos, y fueron diseñadas por el equipo ELSOC con el objetivo de describir de modo sucinto el fenómeno o dimensión a medir⁸.

⁸Se eliminan tildes y otros símbolos no incluidos en todos los softwares estadísticos (por ejemplo, tildes y la ñ)

A continuación se presenta el fraseo de la pregunta, incluyendo los preámbulos, y los distintos códigos y categorías de respuesta. En la construcción de la base de datos, los códigos de respuesta fueron ingresados como valores numéricos y las categorías de respuesta como etiquetas de valores.

Finalmente, se incorporan observaciones asociadas a posibles cambios en el tiempo, o aspectos a tomar en consideración al momento de utilizar las variables.

Las variables de cadena (texto) no presentan códigos, ya que presentan los verbatim literales de las menciones por parte de los encuestados. En el caso de los ítems dónde se pide una respuesta numérica tampoco existen categorías de respuesta, registrándose el valor indicado por el entrevistado.

7.1. Módulo de Ciudadanía y democracia

■ **c01:** Satisfacción con la democracia en Chile

¿Cuán satisfecho o insatisfecho está usted con el funcionamiento de la democracia en Chile?.

-999 No Responde (no leer)

-888 No Sabe (no leer)

-777 Valor perdido por error tecnico

-666 Valor perdido por encuesta incompleta

1 Nada satisfecho

2 Poco satisfecho

3 Algo satisfecho

4 Bastante satisfecho

5 Muy satisfecho

c01	2016	2017	2018	2019	2021
Muestra Original					
-999	22	20	16	14	5
-888	107	98	102	46	18
-666	0	0	0	0	0
1	1228	866	616	1117	553
2	704	651	598	587	606
3	591	558	619	282	446
4	202	231	234	78	94
5	73	49	44	29	17
Muestra Refresco					
-999	0	0	17	6	3
-888	0	0	72	32	10
-666	0	0	0	0	8
1	0	0	446	669	295
2	0	0	438	329	373
3	0	0	361	181	236
4	0	0	147	31	64
5	0	0	38	16	12

■ **c02: Confianza Social Generalizada**

Hablando en general, ¿diría usted que se puede confiar en la mayoría de las personas, o que hay que tener cuidado al tratar con ellas?.

-999 No Responde (no leer)

-888 No Sabe (no leer)

-777 Valor perdido por error tecnico

-666 Valor perdido por encuesta incompleta

1 Casi siempre se puede confiar en las personas

2 Casi siempre hay que tener cuidado al tratar con las personas

3 Depende (no leer)

c02	2016	2017	2018	2019	2021
Muestra Original					
-999	12	2	5	0	0
-888	34	30	7	2	0
-666	0	0	0	0	0
1	276	272	231	214	131
2	2373	1987	1840	1850	1579
3	232	182	146	87	29
Muestra Refresco					
-999	0	0	3	0	0
-888	0	0	10	2	1
-666	0	0	0	0	8
1	0	0	156	109	75
2	0	0	1256	1091	880
3	0	0	94	62	37

■ **c03: Altruismo Social Generalizado**

¿Diría usted que las personas, la mayoría de las veces, tratan de ayudar a los demás, o se preocupan mayormente sólo de Si mismas?.

-999 No Responde (no leer)

-888 No Sabe (no leer)

-777 Valor perdido por error tecnico

-666 Valor perdido por encuesta incompleta

1 La mayoria de las veces tratan de ayudar a los demas

2 La mayoria de las veces se preocupan solo de si mismas

3 Depende (no leer)

c03	2016	2017	2018	2019	2021
Muestra Original					
-999	9	2	4	0	0
-888	24	21	11	5	3
-666	0	0	0	0	0
1	414	472	390	413	324
2	2196	1753	1611	1611	1302
3	284	225	213	124	110
Muestra Refresco					
-999	0	0	1	0	0
-888	0	0	8	3	2
-666	0	0	0	0	8
1	0	0	240	269	177
2	0	0	1128	913	739
3	0	0	142	79	75

■ **c04:** Mayoria de la gente trata de ser justa

¿Cree que la mayoría de la gente intentaría aprovecharse de usted si tuviera la oportunidad, o cree que trataría de ser justa?.

-999 No Responde (no leer)

-888 No Sabe (no leer)

-777 Valor perdido por error tecnico

-666 Valor perdido por encuesta incompleta

1 La mayoria de la gente intentaria aprovecharse

2 La mayoria de la gente trataria de ser justa

3 Depende (no leer)

c04	2016	2017	2018	2019	2021
Muestra Original					
-999	14	3	4	1	1
-888	44	36	27	27	10
-666	0	0	0	0	0
1	1797	1350	1287	1286	1107
2	723	787	641	653	513
3	349	297	270	186	108
Muestra Refresco					
-999	0	0	5	1	0
-888	0	0	17	12	9
-666	0	0	0	0	8
1	0	0	899	717	606
2	0	0	420	407	311
3	0	0	178	127	67

■ **c05_01:** Grado de confianza: El Gobierno

Utilizando una escala donde 1 representa “Nada” y 5 “Mucha”, ¿podría decirme cuánto confía usted en cada una de las siguientes instituciones?: El Gobierno.

-999 No Responde (no leer)

-888 No Sabe (no leer)

-777 Valor perdido por error tecnico

-666 Valor perdido por encuesta incompleta

1 Nada

2 Poca

3 Algo

4 Bastante

5 Mucha

c05_01	2016	2017	2018	2019	2021
Muestra Original					
-999	1	3	4	4	3
-888	11	9	10	5	0
-666	0	0	0	0	0
1	1363	1019	655	1284	659
2	808	741	655	497	630
3	554	510	655	282	364
4	153	155	199	63	68
5	37	36	51	18	15
Muestra Refresco					
-999	0	0	5	2	0
-888	0	0	6	1	2
-666	0	0	0	0	8
1	0	0	497	754	384
2	0	0	429	311	357
3	0	0	397	157	196
4	0	0	152	32	45
5	0	0	33	7	9

■ **c05_02:** Grado de confianza: Los Partidos Políticos

Utilizando una escala donde 1 representa “Nada” y 5 “Mucha”, ¿podría decirme cuánto confía usted en cada una de las siguientes instituciones?: Los Partidos Políticos.

-999 No Responde (no leer)

-888 No Sabe (no leer)

-777 Valor perdido por error tecnico

-666 Valor perdido por encuesta incompleta

1 Nada

- 2 Poca
3 Algo
4 Bastante
5 Mucha

c05_02	2016	2017	2018	2019	2021
Muestra Original					
-999	7	5	6	8	4
-888	14	15	21	9	7
-666	0	0	0	0	0
1	2080	1667	1378	1711	1190
2	557	532	521	310	398
3	244	219	274	99	128
4	20	26	25	13	10
5	5	9	4	3	2
Muestra Refresco					
-999	0	0	4	3	0
-888	0	0	10	3	3
-666	0	0	0	0	8
1	0	0	974	985	663
2	0	0	336	218	247
3	0	0	178	50	78
4	0	0	14	5	1
5	0	0	3	0	1

■ **c05_03:** Grado de confianza: Carabineros

Utilizando una escala donde 1 representa “Nada” y 5 “Mucha”, ¿podría decirme cuánto confía usted en cada una de las siguientes instituciones?: Carabineros.

-999 No Responde (no leer)

-888 No Sabe (no leer)

- 777 Valor perdido por error tecnico
- 666 Valor perdido por encuesta incompleta
- 1 Nada
- 2 Poca
- 3 Algo
- 4 Bastante
- 5 Mucha

c05_03	2016	2017	2018	2019	2021
Muestra Original					
-999	1	1	2	2	2
-888	3	6	3	3	1
-666	0	0	0	0	0
1	376	408	266	680	337
2	480	481	429	493	486
3	883	721	700	518	490
4	914	657	665	320	299
5	270	199	164	137	124
Muestra Refresco					
-999	0	0	2	0	0
-888	0	0	1	3	0
-666	0	0	0	0	8
1	0	0	196	426	205
2	0	0	301	288	321
3	0	0	487	283	255
4	0	0	406	179	162
5	0	0	126	85	50

- **c05_04:** Grado de confianza: Los Sindicatos

Utilizando una escala donde 1 representa “Nada” y 5 “Mucha”, ¿podría decirme cuánto confía usted en cada una de las siguientes instituciones?: Los Sindicatos.

-999 No Responde (no leer)

-888 No Sabe (no leer)

-777 Valor perdido por error tecnico

-666 Valor perdido por encuesta incompleta

1 Nada

2 Poca

3 Algo

4 Bastante

5 Mucha

c05_04	2016	2017	2018	2019	2021
Muestra Original					
-999	9	12	4	5	0
-888	167	125	110	94	0
1	1043	923	771	875	0
2	549	501	464	462	0
3	722	586	577	508	0
4	382	269	247	174	0
5	55	57	56	35	0
NA	0	0	0	0	1739
Muestra Refresco					
-999	0	0	4	4	0
-888	0	0	59	61	0
1	0	0	510	479	0
2	0	0	333	273	0
3	0	0	416	313	0
4	0	0	164	105	0
5	0	0	33	29	0
NA	0	0	0	0	1001

■ **c05_05:** Grado de confianza: El Poder Judicial

Utilizando una escala donde 1 representa “Nada” y 5 “Mucha”, ¿podría decirme cuánto confía usted en cada una de las siguientes instituciones?: El Poder Judicial.

-999 No Responde (no leer)

-888 No Sabe (no leer)

-777 Valor perdido por error tecnico

-666 Valor perdido por encuesta incompleta

1 Nada

- 2 Poca
- 3 Algo
- 4 Bastante
- 5 Mucha

c05_05	2016	2017	2018	2019	2021
Muestra Original					
-999	2	2	4	5	2
-888	23	21	28	9	11
-666	0	0	0	0	0
1	1371	1090	822	1054	609
2	679	639	599	580	582
3	628	522	567	406	416
4	183	166	174	87	100
5	41	33	35	12	19
Muestra Refresco					
-999	0	0	3	2	0
-888	0	0	14	8	2
-666	0	0	0	0	8
1	0	0	547	587	313
2	0	0	412	321	368
3	0	0	380	269	237
4	0	0	138	62	61
5	0	0	25	15	12

■ **c05_06:** Grado de confianza: Las Empresas Privadas

Utilizando una escala donde 1 representa “Nada” y 5 “Mucha”, ¿podría decirme cuánto confía usted en cada una de las siguientes instituciones?: Las Empresas Privadas.

-999 No Responde (no leer)

-888 No Sabe (no leer)

-777 Valor perdido por error tecnico
-666 Valor perdido por encuesta incompleta
1 Nada
2 Poca
3 Algo
4 Bastante
5 Mucha

c05_06	2016	2017	2018	2019	2021
Muestra Original					
-999	4	3	3	3	0
-888	49	43	54	51	0
1	1095	944	761	942	0
2	716	657	621	601	0
3	809	606	605	426	0
4	218	184	165	109	0
5	36	36	20	21	0
NA	0	0	0	0	1739
Muestra Refresco					
-999	0	0	4	4	0
-888	0	0	21	20	0
1	0	0	497	545	0
2	0	0	414	330	0
3	0	0	426	287	0
4	0	0	139	72	0
5	0	0	18	6	0
NA	0	0	0	0	1001

■ **c05_07:** Grado de confianza: El Congreso Nacional

Utilizando una escala donde 1 representa “Nada” y 5 “Mucha”, ¿podría decirme cuánto confía usted en cada una de las siguientes instituciones?: El Congreso Nacional.

-999 No Responde (no leer)

-888 No Sabe (no leer)

-777 Valor perdido por error tecnico

-666 Valor perdido por encuesta incompleta

1 Nada

2 Poca

3 Algo

4 Bastante

5 Mucha

c05_07	2016	2017	2018	2019	2021
Muestra Original					
-999	6	5	5	5	3
-888	41	19	25	19	12
-666	0	0	0	0	0
1	1662	1379	1075	1457	776
2	658	605	594	454	561
3	457	373	449	191	347
4	83	79	70	22	30
5	20	13	11	5	10
Muestra Refresco					
-999	0	0	3	1	1
-888	0	0	24	10	5
-666	0	0	0	0	8
1	0	0	746	859	459
2	0	0	410	257	328
3	0	0	268	127	178
4	0	0	58	9	18
5	0	0	10	1	4

■ **c05_08:** Grado de confianza: El Presidente/a de la Republica

Utilizando una escala donde 1 representa “Nada” y 5 “Mucha”, ¿podría decirme cuánto confía usted en cada una de las siguientes instituciones?: El Presidente(a) de la República.

-999 No Responde (no leer)

-888 No Sabe (no leer)

-777 Valor perdido por error tecnico

-666 Valor perdido por encuesta incompleta

1 Nada

- 2 Poca
- 3 Algo
- 4 Bastante
- 5 Mucha

c05_08	2016	2017	2018	2019	2021
Muestra Original					
-999	9	3	7	4	3
-888	9	8	10	8	1
1	1233	977	733	1385	803
2	626	598	503	393	475
3	687	553	615	268	342
4	275	237	276	63	93
5	88	97	85	32	22
NA	0	0	0	0	0
Muestra Refresco					
-999	0	0	6	4	0
-888	0	0	6	2	0
1	0	0	531	829	0
2	0	0	309	227	0
3	0	0	388	140	0
4	0	0	207	48	0
5	0	0	72	14	0
NA	0	0	0	0	1001

■ **c05_09:** Grado de confianza: Fiscalía Nacional

Utilizando una escala donde 1 representa “Nada” y 5 “Mucha”, ¿podría decirme cuánto confía usted en cada una de las siguientes instituciones?: Fiscalía Nacional.

-999 No Responde (no leer)

-888 No Sabe (no leer)

- 777 Valor perdido por error tecnico
- 666 Valor perdido por encuesta incompleta
- 1 Nada
- 2 Poca
- 3 Algo
- 4 Bastante
- 5 Mucha

c05_09	2016	2017	2018	2019	2021
Muestra Original					
-999	0	4	3	0	0
-888	0	30	41	0	0
1	0	1032	784	0	0
2	0	629	603	0	0
3	0	570	594	0	0
4	0	189	179	0	0
5	0	19	25	0	0
NA	2927	0	0	2153	1739
Muestra Refresco					
-999	0	0	3	0	0
-888	0	0	26	0	0
1	0	0	507	0	0
2	0	0	441	0	0
3	0	0	398	0	0
4	0	0	119	0	0
5	0	0	25	0	0
NA	0	0	0	1264	1001

- **c05_10:** Grado de confianza: Fuerzas Armadas

Utilizando una escala donde 1 representa “Nada” y 5 “Mucha”, ¿podría decirme cuánto confía usted en cada una de las siguientes instituciones?: Fuerzas Armadas.

-999 No Responde (no leer)

-888 No Sabe (no leer)

-777 Valor perdido por error tecnico

-666 Valor perdido por encuesta incompleta

1 Nada

2 Poca

3 Algo

4 Bastante

5 Mucha

c05_10	2016	2017	2018	2019	2021
Muestra Original					
-999	0	0	0	5	0
-888	0	0	0	9	0
1	0	0	0	802	0
2	0	0	0	494	0
3	0	0	0	476	0
4	0	0	0	260	0
5	0	0	0	107	0
NA	2927	2473	2229	0	1739
Muestra Refresco					
-999	0	0	0	2	0
-888	0	0	0	9	0
1	0	0	0	464	0
2	0	0	0	295	0
3	0	0	0	278	0
4	0	0	0	151	0
5	0	0	0	65	0
NA	0	0	1519	0	1001

■ **c05_11:** Grado de confianza: Bomberos

Utilizando una escala donde 1 representa “Nada” y 5 “Mucha”, ¿podría decirme cuánto confía usted en cada una de las siguientes instituciones?: Bomberos.

-999 No Responde (no leer)

-888 No Sabe (no leer)

-777 Valor perdido por error tecnico

-666 Valor perdido por encuesta incompleta

1 Nada

- 2 Poca
- 3 Algo
- 4 Bastante
- 5 Mucha

c05_11	2016	2017	2018	2019	2021
Muestra Original					
-999	0	0	0	1	0
-888	0	0	0	1	0
1	0	0	0	21	0
2	0	0	0	14	0
3	0	0	0	70	0
4	0	0	0	542	0
5	0	0	0	1504	0
NA	2927	2473	2229	0	1739
Muestra Refresco					
-999	0	0	0	0	0
-888	0	0	0	1	0
1	0	0	0	13	0
2	0	0	0	7	0
3	0	0	0	38	0
4	0	0	0	307	0
5	0	0	0	898	0
NA	0	0	1519	0	1001

- **c05_12:** Grado de confianza: Medios de comunicacion tradicionales

Utilizando una escala donde 1 representa “Nada” y 5 “Mucha”, ¿podría decirme cuánto confía usted en cada una de las siguientes instituciones?: Medios de comunicación tradicionales (Televisión, prensa, radio).

-999 No Responde (no leer)
 -888 No Sabe (no leer)
 -777 Valor perdido por error tecnico
 -666 Valor perdido por encuesta incompleta
 1 Nada
 2 Poca
 3 Algo
 4 Bastante
 5 Mucha

c05_12	2016	2017	2018	2019	2021
Muestra Original					
-999	0	0	0	2	0
-888	0	0	0	5	0
1	0	0	0	635	0
2	0	0	0	671	0
3	0	0	0	598	0
4	0	0	0	187	0
5	0	0	0	55	0
NA	2927	2473	2229	0	1739
Muestra Refresco					
-999	0	0	0	0	0
-888	0	0	0	0	0
1	0	0	0	402	0
2	0	0	0	369	0
3	0	0	0	370	0
4	0	0	0	100	0
5	0	0	0	23	0
NA	0	0	1519	0	1001

■ **c05_13:** Grado de confianza: Su municipalidad

Utilizando una escala donde 1 representa “Nada” y 5 “Mucha”, ¿podría decirme cuánto confía usted en cada una de las siguientes instituciones?: Su municipalidad.

-999 No Responde (no leer)

-888 No Sabe (no leer)

-777 Valor perdido por error tecnico

-666 Valor perdido por encuesta incompleta

1 Nada

2 Poca

3 Algo

4 Bastante

5 Mucha

c05_13	2016	2017	2018	2019	2021
Muestra Original					
-999	0	0	0	2	2
-888	0	0	0	14	7
1	0	0	0	502	281
2	0	0	0	580	494
3	0	0	0	653	547
4	0	0	0	320	341
5	0	0	0	82	67
NA	2927	2473	2229	0	0
Muestra Refresco					
-999	0	0	0	1	0
-888	0	0	0	6	0
1	0	0	0	299	0
2	0	0	0	334	0
3	0	0	0	406	0
4	0	0	0	171	0
5	0	0	0	47	0
NA	0	0	1519	0	1001

■ **c06_01:** Grado de confianza: Militantes de la UDI

Nuevamente, utilizando la misma escala de confianza, ¿podría decirme, en términos generales, cuánto confía usted en cada uno de los siguientes grupos políticos y minorías sociales...?: Militantes de la Unión Demócrata Independiente (UDI).

-999 No Responde (no leer)

-888 No Sabe (no leer)

-777 Valor perdido por error tecnico

-666 Valor perdido por encuesta incompleta

- 1 Nada de confianza
- 2 Poca confianza
- 3 Algo de confianza
- 4 Bastante confianza
- 5 Mucha confianza

c06_01	2016	2017	2018	2019	2021
Muestra Original					
-999	36	0	14	0	0
-888	111	0	98	0	0
1	2057	0	1356	0	0
2	420	0	414	0	0
3	245	0	274	0	0
4	45	0	66	0	0
5	13	0	7	0	0
NA	0	2473	0	2153	1739
Muestra Refresco					
-999	0	0	15	0	0
-888	0	0	102	0	0
1	0	0	928	0	0
2	0	0	255	0	0
3	0	0	167	0	0
4	0	0	46	0	0
5	0	0	6	0	0
NA	0	0	0	1264	1001

■ **c06_02:** Grado de confianza: Militantes de la Democracia Cristiana

Nuevamente, utilizando la misma escala de confianza, ¿podría decirme, en términos generales, cuánto confía usted en cada uno de los siguientes grupos políticos y minorías sociales...?: Militantes del Partido Demócrata Cristiano (PDC).

-999 No Responde (no leer)
 -888 No Sabe (no leer)
 -777 Valor perdido por error tecnico
 -666 Valor perdido por encuesta incompleta
 1 Nada de confianza
 2 Poca confianza
 3 Algo de confianza
 4 Bastante confianza
 5 Mucha confianza

c06_02	2016	2017	2018	2019	2021
Muestra Original					
-999	32	0	12	0	0
-888	108	0	95	0	0
1	1915	0	1307	0	0
2	518	0	461	0	0
3	295	0	301	0	0
4	44	0	41	0	0
5	15	0	12	0	0
NA	0	2473	0	2153	1739
Muestra Refresco					
-999	0	0	15	0	0
-888	0	0	99	0	0
1	0	0	918	0	0
2	0	0	261	0	0
3	0	0	190	0	0
4	0	0	27	0	0
5	0	0	9	0	0
NA	0	0	0	1264	1001

■ **c06_03:** Grado de confianza: Militantes del Partido Comunista

Nuevamente, utilizando la misma escala de confianza, ¿podría decirme, en términos generales, cuánto confía usted en cada uno de los siguientes grupos políticos y minorías sociales...?: Militantes del Partido Comunista (PC).

-999 No Responde (no leer)

-888 No Sabe (no leer)

-777 Valor perdido por error tecnico

-666 Valor perdido por encuesta incompleta

1 Nada de confianza

2 Poca confianza

3 Algo de confianza

4 Bastante confianza

5 Mucha confianza

c06_03	2016	2017	2018	2019	2021
Muestra Original					
-999	39	0	12	0	0
-888	94	0	87	0	0
1	1981	0	1429	0	0
2	461	0	403	0	0
3	278	0	245	0	0
4	53	0	39	0	0
5	21	0	14	0	0
NA	0	2473	0	2153	1739
Muestra Refresco					
-999	0	0	14	0	0
-888	0	0	96	0	0
1	0	0	955	0	0
2	0	0	247	0	0
3	0	0	171	0	0
4	0	0	28	0	0
5	0	0	8	0	0
NA	0	0	0	1264	1001

■ **c06_04:** Grado de confianza: Homosexuales (gays y lesbianas)

Nuevamente, utilizando la misma escala de confianza, ¿podría decirme, en términos generales, cuánto confía usted en cada uno de los siguientes grupos políticos y minorías sociales...?: Homosexuales (gays o lesbianas).

-999 No Responde (no leer)

-888 No Sabe (no leer)

-777 Valor perdido por error tecnico

-666 Valor perdido por encuesta incompleta

- 1 Nada de confianza
- 2 Poca confianza
- 3 Algo de confianza
- 4 Bastante confianza
- 5 Mucha confianza

c06_04	2016	2017	2018	2019	2021
Muestra Original					
-999	18	0	14	0	0
-888	110	0	65	0	0
1	747	0	554	0	0
2	379	0	367	0	0
3	803	0	627	0	0
4	653	0	495	0	0
5	217	0	107	0	0
NA	0	2473	0	2153	1739
Muestra Refresco					
-999	0	0	13	0	0
-888	0	0	54	0	0
1	0	0	386	0	0
2	0	0	215	0	0
3	0	0	391	0	0
4	0	0	341	0	0
5	0	0	119	0	0
NA	0	0	0	1264	1001

■ **c06_05:** Grado de confianza: Mapuche

Nuevamente, utilizando la misma escala de confianza, ¿podría decirme, en términos generales, cuánto confía usted en cada uno de los siguientes grupos políticos y minorías sociales...?: Mapuche.

-999 No Responde (no leer)
 -888 No Sabe (no leer)
 -777 Valor perdido por error tecnico
 -666 Valor perdido por encuesta incompleta
 1 Nada de confianza
 2 Poca confianza
 3 Algo de confianza
 4 Bastante confianza
 5 Mucha confianza

c06_05	2016	2017	2018	2019	2021
Muestra Original					
-999	19	0	10	0	0
-888	158	0	77	0	0
1	515	0	374	0	0
2	332	0	343	0	0
3	847	0	652	0	0
4	747	0	588	0	0
5	309	0	185	0	0
NA	0	2473	0	2153	1739
Muestra Refresco					
-999	0	0	8	0	0
-888	0	0	77	0	0
1	0	0	226	0	0
2	0	0	197	0	0
3	0	0	426	0	0
4	0	0	408	0	0
5	0	0	177	0	0
NA	0	0	0	1264	1001

■ **c06_06:** Grado de confianza: Inmigrantes

Nuevamente, utilizando la misma escala de confianza, ¿podría decirme, en términos generales, cuánto confía usted en cada uno de los siguientes grupos políticos y minorías sociales...?: Inmigrantes [peruanos/haitianos/venezolanos].

-999 No Responde (no leer)

-888 No Sabe (no leer)

-777 Valor perdido por error tecnico

-666 Valor perdido por encuesta incompleta

1 Nada de confianza

2 Poca confianza

3 Algo de confianza

4 Bastante confianza

5 Mucha confianza

Observaciones: Equivalente a r16 en olas 1 y 3

c06_06	2016	2017	2018	2019	2021
Muestra Original					
-999	19	0	11	0	0
-888	173	0	88	0	0
1	753	0	539	0	0
2	523	0	437	0	0
3	863	0	726	0	0
4	466	0	357	0	0
5	130	0	71	0	0
NA	0	2473	0	2153	1739
Muestra Refresco					
-999	0	0	11	0	0
-888	0	0	101	0	0
1	0	0	309	0	0
2	0	0	267	0	0
3	0	0	481	0	0
4	0	0	266	0	0
5	0	0	84	0	0
NA	0	0	0	1264	1001

■ **c07_01:** Frecuencia: Visito la casa de vecino

Ahora le haré algunas preguntas sobre cosas que usted puede no haber hecho, haber hecho una vez o haber hecho dos o más veces durante los últimos 12 meses. No importa si no lo ha hecho. Por favor dígame, aunque sea de manera aproximada, cuántas veces: Ha visitado la casa de algún vecino.

-999 No Responde (no leer)

-888 No Sabe (no leer)

-777 Valor perdido por error tecnico

-666 Valor perdido por encuesta incompleta

1 Nunca lo hizo

2 Lo hizo una o dos veces

3 Lo hizo mas de dos veces

c07_01	2016	2017	2018	2019	2021
Muestra Original					
-999	0	1	0	3	0
-888	7	2	1	0	1
-666	0	0	0	0	0
1	978	794	704	751	767
2	912	687	690	646	366
3	1030	989	834	753	605
Muestra Refresco					
-999	0	0	1	0	1
-888	0	0	0	1	0
-666	0	0	0	0	8
1	0	0	489	442	402
2	0	0	468	355	221
3	0	0	561	466	369

- **c07_02:** Frecuencia: Asistio a reunion sobre temas de interes publico/comunitario

Ahora le haré algunas preguntas sobre cosas que usted puede no haber hecho, haber hecho una vez o haber hecho dos o más veces durante los últimos 12 meses. No importa si no lo ha hecho. Por favor dígame, aunque sea de manera aproximada, cuántas veces: Ha asistido a alguna reunión donde se traten temas de interés publico o comunitario.

-999 No Responde (no leer)

-888 No Sabe (no leer)

- 777 Valor perdido por error tecnico
- 666 Valor perdido por encuesta incompleta
- 1 Nunca lo hizo
- 2 Lo hizo una o dos veces
- 3 Lo hizo mas de dos veces

c07_02	2016	2017	2018	2019	2021
Muestra Original					
-999	0	0	0	0	0
-888	10	6	0	0	0
-666	0	0	0	0	0
1	1711	1404	1218	1300	1328
2	651	543	536	435	243
3	555	520	475	418	168
Muestra Refresco					
-999	0	0	0	1	0
-888	0	0	0	0	0
-666	0	0	0	0	8
1	0	0	843	755	709
2	0	0	363	254	155
3	0	0	313	254	129

■ **c07_03:** Frecuencia: Amigos visitaron en su casa

Ahora le haré algunas preguntas sobre cosas que usted puede no haber hecho, haber hecho una vez o haber hecho dos o más veces durante los últimos 12 meses. No importa si no lo ha hecho. Por favor dígame, aunque sea de manera aproximada, cuántas veces: Han venido amigos a visitarlo a su casa.

- 999 No Responde (no leer)
- 888 No Sabe (no leer)

- 777 Valor perdido por error tecnico
- 666 Valor perdido por encuesta incompleta
- 1 Nunca lo hizo
- 2 Lo hizo una o dos veces
- 3 Lo hizo mas de dos veces

c07_03	2016	2017	2018	2019	2021
Muestra Original					
-999	4	2	0	0	1
-888	7	4	2	0	0
-666	0	0	0	0	0
1	649	566	494	557	796
2	692	533	539	558	365
3	1575	1368	1194	1038	577
Muestra Refresco					
-999	0	0	0	0	0
-888	0	0	2	2	0
-666	0	0	0	0	8
1	0	0	270	298	395
2	0	0	362	302	232
3	0	0	885	662	366

■ **c07_04:** Frecuencia: Hizo voluntariado

Ahora le haré algunas preguntas sobre cosas que usted puede no haber hecho, haber hecho una vez o haber hecho dos o más veces durante los últimos 12 meses. No importa si no lo ha hecho. Por favor dígame, aunque sea de manera aproximada, cuántas veces: Ha hecho voluntariado.

- 999 No Responde (no leer)
- 888 No Sabe (no leer)

- 777 Valor perdido por error tecnico
- 666 Valor perdido por encuesta incompleta
- 1 Nunca lo hizo
- 2 Lo hizo una o dos veces
- 3 Lo hizo mas de dos veces

c07_04	2016	2017	2018	2019	2021
Muestra Original					
-999	3	0	1	0	2
-888	13	5	3	0	0
-666	0	0	0	0	0
1	2133	1723	1636	1618	1367
2	390	373	321	282	140
3	388	372	268	253	230
Muestra Refresco					
-999	0	0	0	1	0
-888	0	0	1	0	0
-666	0	0	0	0	8
1	0	0	1081	919	740
2	0	0	210	162	102
3	0	0	227	182	151

■ **c07_05:** Frecuencia: Dono dinero a caridad

Ahora le haré algunas preguntas sobre cosas que usted puede no haber hecho, haber hecho una vez o haber hecho dos o más veces durante los últimos 12 meses. No importa si no lo ha hecho. Por favor dígame, aunque sea de manera aproximada, cuántas veces: Ha donado dinero a una obra social o de caridad.

- 999 No Responde (no leer)
- 888 No Sabe (no leer)

- 777 Valor perdido por error tecnico
- 666 Valor perdido por encuesta incompleta
- 1 Nunca lo hizo
- 2 Lo hizo una o dos veces
- 3 Lo hizo mas de dos veces

c07_05	2016	2017	2018	2019	2021
Muestra Original					
-999	2	0	1	0	0
-888	2	5	2	1	1
-666	0	0	0	0	0
1	821	797	693	631	650
2	851	703	740	757	391
3	1251	968	793	764	697
Muestra Refresco					
-999	0	0	1	1	0
-888	0	0	1	1	0
-666	0	0	0	0	8
1	0	0	435	383	344
2	0	0	505	420	248
3	0	0	577	459	401

■ **c07_06:** Frecuencia: Presto 10,000 o mas

Ahora le haré algunas preguntas sobre cosas que usted puede no haber hecho, haber hecho una vez o haber hecho dos o más veces durante los últimos 12 meses. No importa si no lo ha hecho. Por favor dígame, aunque sea de manera aproximada, cuántas veces: Ha prestado una suma de dinero de \$10.000.- o más.

- 999 No Responde (no leer)
- 888 No Sabe (no leer)

- 777 Valor perdido por error tecnico
- 666 Valor perdido por encuesta incompleta
- 1 Nunca lo hizo
- 2 Lo hizo una o dos veces
- 3 Lo hizo mas de dos veces

c07_06	2016	2017	2018	2019	2021
Muestra Original					
-999	2	0	0	0	0
-888	11	4	4	2	0
-666	0	0	0	0	0
1	837	713	641	643	535
2	782	662	678	650	345
3	1295	1094	906	858	859
Muestra Refresco					
-999	0	0	1	2	0
-888	0	0	2	1	0
-666	0	0	0	0	8
1	0	0	407	378	254
2	0	0	441	369	250
3	0	0	668	514	489

■ **c07_07:** Frecuencia: Converso con persona en problemas o deprimida

Ahora le haré algunas preguntas sobre cosas que usted puede no haber hecho, haber hecho una vez o haber hecho dos o más veces durante los últimos 12 meses. No importa si no lo ha hecho. Por favor dígame, aunque sea de manera aproximada, cuántas veces: Ha conversado con una persona en problemas o deprimida.

- 999 No Responde (no leer)
- 888 No Sabe (no leer)

- 777 Valor perdido por error tecnico
- 666 Valor perdido por encuesta incompleta
- 1 Nunca lo hizo
- 2 Lo hizo una o dos veces
- 3 Lo hizo mas de dos veces

c07_07	2016	2017	2018	2019	2021
Muestra Original					
-999	5	0	0	1	0
-888	9	8	4	1	1
-666	0	0	0	0	0
1	527	519	405	378	347
2	768	681	678	652	349
3	1618	1265	1142	1121	1042
Muestra Refresco					
-999	0	0	0	1	0
-888	0	0	1	1	0
-666	0	0	0	0	8
1	0	0	241	193	188
2	0	0	425	373	201
3	0	0	852	696	604

■ **c07_08:** Frecuencia: Ayudo a alguien a conseguir trabajo

Ahora le haré algunas preguntas sobre cosas que usted puede no haber hecho, haber hecho una vez o haber hecho dos o más veces durante los últimos 12 meses. No importa si no lo ha hecho. Por favor dígame, aunque sea de manera aproximada, cuántas veces: Ha ayudado a alguien a conseguir trabajo.

- 999 No Responde (no leer)
- 888 No Sabe (no leer)

- 777 Valor perdido por error tecnico
- 666 Valor perdido por encuesta incompleta
- 1 Nunca lo hizo
- 2 Lo hizo una o dos veces
- 3 Lo hizo mas de dos veces

c07_08	2016	2017	2018	2019	2021
Muestra Original					
-999	3	0	1	1	1
-888	6	9	5	1	0
-666	0	0	0	0	0
1	1011	979	888	883	760
2	961	713	688	717	442
3	946	772	647	551	536
Muestra Refresco					
-999	0	0	0	0	0
-888	0	0	0	1	0
-666	0	0	0	0	8
1	0	0	544	495	373
2	0	0	495	412	294
3	0	0	480	356	326

■ **c08_01:** Frecuencia: Firma carta o peticion apoyando causa

Durante los últimos 12 meses, con cuánta frecuencia usted ha : Firmado una carta o petición apoyando una causa.

- 999 No Responde (no leer)
- 888 No Sabe (no leer)
- 777 Valor perdido por error tecnico

-666 Valor perdido por encuesta incompleta

1 Nunca

2 Casi nunca

3 A veces

4 Frecuentemente

5 Muy frecuentemente

c08_01	2016	2017	2018	2019	2021
Muestra Original					
-999	1	0	1	2	0
-888	7	0	3	0	0
1	1952	1712	1649	1652	0
2	301	288	265	210	0
3	515	364	239	227	0
4	119	87	61	55	0
5	32	22	11	7	0
NA	0	0	0	0	1739
Muestra Refresco					
-999	0	0	0	1	0
-888	0	0	2	0	0
1	0	0	1068	965	0
2	0	0	211	129	0
3	0	0	172	114	0
4	0	0	56	41	0
5	0	0	10	14	0
NA	0	0	0	0	1001

■ **c08_02:** Frecuencia: Asiste a marcha o manifestacion pacifica

Durante los últimos 12 meses, con cuánta frecuencia usted ha : Asistido a una marcha o manifestación política.

-999 No Responde (no leer)

-888 No Sabe (no leer)

-777 Valor perdido por error tecnico

-666 Valor perdido por encuesta incompleta

1 Nunca

2 Casi nunca

3 A veces

4 Frecuentemente

5 Muy frecuentemente

c08_02	2016	2017	2018	2019	2021
Muestra Original					
-999	1	0	1	0	0
-888	4	0	1	0	0
-666	0	0	0	0	0
1	2435	2179	1990	1639	1549
2	174	111	107	139	71
3	220	139	97	232	83
4	71	33	24	101	28
5	22	11	9	42	8
Muestra Refresco					
-999	0	0	0	1	0
-888	0	0	1	1	0
-666	0	0	0	0	8
1	0	0	1299	902	858
2	0	0	88	102	57
3	0	0	94	154	47
4	0	0	27	72	22
5	0	0	10	32	9

■ **c08_03:** Frecuencia: Participo en huelga

Durante los últimos 12 meses, con cuánta frecuencia usted ha : Participado en una huelga.

-999 No Responde (no leer)

-888 No Sabe (no leer)

-777 Valor perdido por error tecnico

-666 Valor perdido por encuesta incompleta

1 Nunca

2 Casi nunca

3 A veces

4 Frecuentemente

5 Muy frecuentemente

c08_03	2016	2017	2018	2019	2021
Muestra Original					
-999	1	0	1	1	0
-888	5	0	1	1	0
1	2547	2276	2055	1948	0
2	122	78	83	83	0
3	188	87	75	78	0
4	49	25	10	29	0
5	15	7	4	13	0
NA	0	0	0	0	1739
Muestra Refresco					
-999	0	0	0	0	0
-888	0	0	1	1	0
1	0	0	1352	1121	0
2	0	0	69	52	0
3	0	0	71	56	0
4	0	0	19	25	0
5	0	0	7	9	0
NA	0	0	0	0	1001

■ **c08_04:** Frecuencia: Usa redes sociales para opinar en temas publicos

Durante los últimos 12 meses, con cuánta frecuencia usted ha : Usado las redes sociales para expresar su opinión en temas públicos.

-999 No Responde (no leer)

-888 No Sabe (no leer)

-777 Valor perdido por error tecnico

-666 Valor perdido por encuesta incompleta

1 Nunca

2 Casi nunca

3 A veces

4 Frecuentemente

5 Muy frecuentemente

c08_04	2016	2017	2018	2019	2021
Muestra Original					
-999	2	0	1	0	0
-888	7	0	3	0	0
-666	0	0	0	0	0
1	2012	1794	1598	1380	1082
2	177	154	168	135	159
3	378	298	280	321	275
4	253	163	125	196	144
5	98	64	54	121	79
Muestra Refresco					
-999	0	0	0	0	0
-888	0	0	1	0	0
-666	0	0	0	0	8
1	0	0	1000	750	564
2	0	0	142	115	105
3	0	0	234	188	189
4	0	0	98	125	88
5	0	0	44	86	47

■ **c08_05:** Frecuencia: Participa en cacerolazos

Durante los últimos 12 meses, con cuánta frecuencia usted ha : Participado en cacerolazos.

-999 No Responde (no leer)

-888 No Sabe (no leer)

-777 Valor perdido por error tecnico

-666 Valor perdido por encuesta incompleta

1 Nunca

2 Casi nunca

3 A veces

4 Frecuentemente

5 Muy frecuentemente

c08_05	2016	2017	2018	2019	2021
Muestra Original					
-999	0	0	0	0	0
-888	0	0	0	0	0
-666	0	0	0	0	0
1	0	0	0	1536	1314
2	0	0	0	116	105
3	0	0	0	288	189
4	0	0	0	125	93
5	0	0	0	88	38
NA	2927	2473	2229	0	0
Muestra Refresco					
-999	0	0	0	1	0
-888	0	0	0	1	0
-666	0	0	0	0	8
1	0	0	0	835	726
2	0	0	0	91	62
3	0	0	0	174	126
4	0	0	0	107	46
5	0	0	0	55	33
NA	0	0	1519	0	0

- **c09_01:** Grado de disposicion: Firmar carta o peticion apoyando causa

Y, ¿en qué medida estaría usted dispuesto a participar en las siguientes acciones?: Firmar una carta o petición apoyando una causa.

- 999 No Responde (no leer)
- 888 No Sabe (no leer)
- 777 Valor perdido por error tecnico
- 666 Valor perdido por encuesta incompleta
- 1 Nada dispuesto
- 2 Casi nada dispuesto
- 3 Algo dispuesto
- 4 Bastante dispuesto
- 5 Totalmente Dispuesto

c09_01	2016	2017	2018	2019	2021
Muestra Original					
-999	4	0	2	0	0
-888	35	0	11	0	0
1	970	0	799	0	0
2	269	0	224	0	0
3	938	0	689	0	0
4	499	0	363	0	0
5	212	0	141	0	0
NA	0	2473	0	2153	1739
Muestra Refresco					
-999	0	0	2	0	0
-888	0	0	15	0	0
1	0	0	505	0	0
2	0	0	158	0	0
3	0	0	452	0	0
4	0	0	275	0	0
5	0	0	112	0	0
NA	0	0	0	1264	1001

- **c09_02:** Grado de disposicion: Asistir a marcha o manifestacion pacifica

Y, ¿en qué medida estaría usted dispuesto a participar en las siguientes acciones?: Asistir a una marcha o manifestación política.

-999 No Responde (no leer)

-888 No Sabe (no leer)

-777 Valor perdido por error tecnico

-666 Valor perdido por encuesta incompleta

1 Nada dispuesto

2 Casi nada dispuesto

3 Algo dispuesto

4 Bastante dispuesto

5 Totalmente Dispuesto

c09_02	2016	2017	2018	2019	2021
Muestra Original					
-999	1	0	1	0	0
-888	13	0	7	0	0
1	1855	0	1561	0	0
2	231	0	195	0	0
3	454	0	287	0	0
4	263	0	118	0	0
5	110	0	60	0	0
NA	0	2473	0	2153	1739
Muestra Refresco					
-999	0	0	0	0	0
-888	0	0	4	0	0
1	0	0	968	0	0
2	0	0	161	0	0
3	0	0	214	0	0
4	0	0	121	0	0
5	0	0	51	0	0
NA	0	0	0	1264	1001

■ **c09_03:** Grado de disposicion: Participar en huelga

Y, ¿en qué medida estaría usted dispuesto a participar en las siguientes acciones?: Participar en una huelga.

-999 No Responde (no leer)

-888 No Sabe (no leer)

-777 Valor perdido por error tecnico

-666 Valor perdido por encuesta incompleta

1 Nada dispuesto

- 2 Casi nada dispuesto
- 3 Algo dispuesto
- 4 Bastante dispuesto
- 5 Totalmente Dispuesto

c09_03	2016	2017	2018	2019	2021
Muestra Original					
-999	4	0	3	0	0
-888	23	0	14	0	0
1	1798	0	1545	0	0
2	235	0	196	0	0
3	542	0	292	0	0
4	229	0	125	0	0
5	96	0	54	0	0
NA	0	2473	0	2153	1739
Muestra Refresco					
-999	0	0	1	0	0
-888	0	0	4	0	0
1	0	0	932	0	0
2	0	0	165	0	0
3	0	0	250	0	0
4	0	0	125	0	0
5	0	0	42	0	0
NA	0	0	0	1264	1001

- **c09_04:** Grado de disposicion: Usar redes sociales para opinar en temas publicos

Y, ¿en qué medida estaría usted dispuesto a participar en las siguientes acciones?: Usar las redes sociales para expresar su opinión en temas públicos.

- 999 No Responde (no leer)
- 888 No Sabe (no leer)
- 777 Valor perdido por error tecnico
- 666 Valor perdido por encuesta incompleta
- 1 Nada dispuesto
- 2 Casi nada dispuesto
- 3 Algo dispuesto
- 4 Bastante dispuesto
- 5 Totalmente Dispuesto

c09_04	2016	2017	2018	2019	2021
Muestra Original					
-999	5	0	3	0	0
-888	30	0	12	0	0
1	1568	0	1296	0	0
2	203	0	202	0	0
3	472	0	360	0	0
4	353	0	220	0	0
5	296	0	136	0	0
NA	0	2473	0	2153	1739
Muestra Refresco					
-999	0	0	0	0	0
-888	0	0	4	0	0
1	0	0	790	0	0
2	0	0	161	0	0
3	0	0	274	0	0
4	0	0	182	0	0
5	0	0	108	0	0
NA	0	0	0	1264	1001

- **c10_01:** Grado de acuerdo: Votar es mi deber como ciudadano

¿En qué medida se encuentra usted de acuerdo o en desacuerdo con cada una de las siguientes afirmaciones?: Votar es mi deber como ciudadano.

-999 No Responde (no leer)

-888 No Sabe (no leer)

-777 Valor perdido por error tecnico

-666 Valor perdido por encuesta incompleta

1 Totalmente en desacuerdo

2 En desacuerdo

3 Ni de acuerdo ni en desacuerdo

4 De acuerdo

5 Totalmente de acuerdo

c10_01	2016	2017	2018	2019	2021
Muestra Original					
-999	3	3	2	2	3
-888	13	7	5	4	0
-666	0	0	0	0	0
1	112	84	43	36	20
2	314	196	114	89	112
3	245	156	116	90	86
4	1608	1192	1075	988	895
5	632	835	874	944	623
Muestra Refresco					
-999	0	0	0	1	0
-888	0	0	4	4	2
-666	0	0	0	0	8
1	0	0	43	18	7
2	0	0	91	53	63
3	0	0	92	48	69
4	0	0	680	568	490
5	0	0	609	572	362

■ **c10_02:** Grado de acuerdo: Mi voto influye en el resultado

¿En qué medida se encuentra usted de acuerdo o en desacuerdo con cada una de las siguientes afirmaciones?: Mi voto influye en el resultado de la elección.

-999 No Responde (no leer)

-888 No Sabe (no leer)

-777 Valor perdido por error tecnico

-666 Valor perdido por encuesta incompleta

1 Totalmente en desacuerdo

2 En desacuerdo

3 Ni de acuerdo ni en desacuerdo

4 De acuerdo

5 Totalmente de acuerdo

c10_02	2016	2017	2018	2019	2021
Muestra Original					
-999	3	4	1	3	4
-888	17	18	14	10	4
-666	0	0	0	0	0
1	122	116	59	32	24
2	358	261	175	122	139
3	323	203	167	136	101
4	1615	1149	1078	1062	966
5	489	722	735	788	501
Muestra Refresco					
-999	0	0	1	2	1
-888	0	0	11	8	5
-666	0	0	0	0	8
1	0	0	53	22	6
2	0	0	126	72	84
3	0	0	132	68	63
4	0	0	697	609	545
5	0	0	499	483	289

- **c10_03:** Grado de acuerdo: Votar permite expresar mis ideas

¿En qué medida se encuentra usted de acuerdo o en desacuerdo con cada una de las siguientes afirmaciones?: Votar permite expresar mis ideas.

-999 No Responde (no leer)

-888 No Sabe (no leer)

- 777 Valor perdido por error tecnico
- 666 Valor perdido por encuesta incompleta
- 1 Totalmente en desacuerdo
- 2 En desacuerdo
- 3 Ni de acuerdo ni en desacuerdo
- 4 De acuerdo
- 5 Totalmente de acuerdo

c10_03	2016	2017	2018	2019	2021
Muestra Original					
-999	1	4	2	3	3
-888	11	11	5	10	5
-666	0	0	0	0	0
1	117	116	65	37	26
2	376	266	170	142	151
3	321	205	177	135	112
4	1570	1148	1076	1082	998
5	531	723	734	744	444
Muestra Refresco					
-999	0	0	0	2	2
-888	0	0	11	4	1
-666	0	0	0	0	8
1	0	0	62	25	14
2	0	0	142	95	72
3	0	0	120	82	72
4	0	0	688	599	588
5	0	0	496	457	244

■ **c11:** Participacion electoral retrospectiva

Respecto de su participación en elecciones: ¿Votó usted en las últimas elecciones presidenciales de [Noviembre de 2013/Noviembre de 2017]?

-999 No Responde (no leer)

-888 No Sabe (no leer)

-777 Valor perdido por error tecnico

-666 Valor perdido por encuesta incompleta

1 No

2 Si

3 No tenia edad para hacerlo

Observaciones: Inclusión depende de ocurrencia de elecciones. En Ola 1 se pregunta por participación en elecciones presidencial de 2013. En Ola 3 se pregunta por presidenciales de 2017. A partir de 2021 se cambia la codificación en muestras longitudinales para mantener consistencia (1 = Si, 2 = No, 3 = No tenía edad)

c11	2016	2017	2018	2019	2021
Muestra Original					
-999	3	0	13	0	0
-888	6	0	5	0	0
1	1976	0	1524	0	0
2	920	0	687	0	0
3	22	0	0	0	0
NA	0	2473	0	2153	1739
Muestra Refresco					
-999	0	0	6	0	0
-888	0	0	4	0	0
1	0	0	985	0	0
2	0	0	523	0	0
3	0	0	1	0	0
NA	0	0	0	1264	1001

■ **c12_01:** Membresia: Junta de vecinos u otra organizacion vecinal

A continuación le voy a leer una lista de organizaciones voluntarias. Para cada una de ellas, ¿podría decirme si es miembro activo, miembro inactivo, o no es miembro de estas organizaciones?: Junta de vecinos u otra organización vecinal.

-999 No Responde (no leer)

-888 No Sabe (no leer)

-777 Valor perdido por error tecnico

-666 Valor perdido por encuesta incompleta

1 No es miembro

2 Miembro inactivo

3 Miembro activo

c12_01	2016	2017	2018	2019	2021
Muestra Original					
-999	1	0	1	0	0
-888	3	0	3	0	0
1	2000	0	1451	0	0
2	370	0	294	0	0
3	553	0	480	0	0
NA	0	2473	0	2153	1739
Muestra Refresco					
-999	0	0	1	0	0
-888	0	0	2	0	0
1	0	0	1054	0	0
2	0	0	200	0	0
3	0	0	262	0	0
NA	0	0	0	1264	1001

■ **c12_02:** Membresia: Organizacion religiosa o Iglesia

A continuación le voy a leer una lista de organizaciones voluntarias. Para cada una de ellas, ¿podría decirme si es miembro activo, miembro inactivo, o no es miembro de estas organizaciones?: Organización religiosa o Iglesia.

-999 No Responde (no leer)

-888 No Sabe (no leer)

-777 Valor perdido por error tecnico

-666 Valor perdido por encuesta incompleta

1 No es miembro

2 Miembro inactivo

3 Miembro activo

c12_02	2016	2017	2018	2019	2021
Muestra Original					
-999	3	0	2	0	0
-888	3	0	0	0	0
1	2000	0	1499	0	0
2	328	0	273	0	0
3	593	0	455	0	0
NA	0	2473	0	2153	1739
Muestra Refresco					
-999	0	0	2	0	0
-888	0	0	0	0	0
1	0	0	1098	0	0
2	0	0	156	0	0
3	0	0	263	0	0
NA	0	0	0	1264	1001

■ **c12_03:** Membresia: Partido o movimiento politico

A continuación le voy a leer una lista de organizaciones voluntarias. Para cada una de ellas, ¿podría decirme si es miembro activo, miembro inactivo, o no es miembro de estas organizaciones?: Partido o movimiento político.

-999 No Responde (no leer)

-888 No Sabe (no leer)

-777 Valor perdido por error tecnico

-666 Valor perdido por encuesta incompleta

1 No es miembro

2 Miembro inactivo

3 Miembro activo

c12_03	2016	2017	2018	2019	2021
Muestra Original					
-999	6	0	4	0	0
-888	7	0	0	0	0
1	2764	0	2117	0	0
2	96	0	65	0	0
3	54	0	43	0	0
NA	0	2473	0	2153	1739
Muestra Refresco					
-999	0	0	3	0	0
-888	0	0	1	0	0
1	0	0	1442	0	0
2	0	0	42	0	0
3	0	0	31	0	0
NA	0	0	0	1264	1001

■ **c12_04:** Membresia: Sindicato

A continuación le voy a leer una lista de organizaciones voluntarias. Para cada una de ellas, ¿podría decirme si es miembro activo, miembro inactivo, o no es miembro de estas organizaciones?: Sindicato.

-999 No Responde (no leer)

-888 No Sabe (no leer)

-777 Valor perdido por error tecnico

-666 Valor perdido por encuesta incompleta

1 No es miembro

2 Miembro inactivo

3 Miembro activo

c12_04	2016	2017	2018	2019	2021
Muestra Original					
-999	2	0	4	0	0
-888	9	0	1	0	0
1	2613	0	2011	0	0
2	89	0	56	0	0
3	214	0	157	0	0
NA	0	2473	0	2153	1739
Muestra Refresco					
-999	0	0	2	0	0
-888	0	0	2	0	0
1	0	0	1362	0	0
2	0	0	52	0	0
3	0	0	101	0	0
NA	0	0	0	1264	1001

- **c12_05:** Membresia: Asociacion profesional o gremial

A continuación le voy a leer una lista de organizaciones voluntarias. Para cada una de ellas, ¿podría decirme si es miembro activo, miembro inactivo, o no es miembro de estas organizaciones?: Asociación profesional o gremial.

-999 No Responde (no leer)

-888 No Sabe (no leer)

-777 Valor perdido por error tecnico

-666 Valor perdido por encuesta incompleta

1 No es miembro

2 Miembro inactivo

3 Miembro activo

c12_05	2016	2017	2018	2019	2021
Muestra Original					
-999	3	0	5	0	0
-888	5	0	0	0	0
1	2695	0	2071	0	0
2	81	0	57	0	0
3	143	0	96	0	0
NA	0	2473	0	2153	1739
Muestra Refresco					
-999	0	0	2	0	0
-888	0	0	2	0	0
1	0	0	1414	0	0
2	0	0	37	0	0
3	0	0	64	0	0
NA	0	0	0	1264	1001

- **c12_06:** Membresia: Organizacion de caridad o beneficencia

A continuación le voy a leer una lista de organizaciones voluntarias. Para cada una de ellas, ¿podría decirme si es miembro activo, miembro inactivo, o no es miembro de estas organizaciones?: Organización de caridad o de beneficencia.

-999 No Responde (no leer)

-888 No Sabe (no leer)

-777 Valor perdido por error tecnico

-666 Valor perdido por encuesta incompleta

1 No es miembro

2 Miembro inactivo

3 Miembro activo

c12_06	2016	2017	2018	2019	2021
Muestra Original					
-999	2	0	3	0	0
-888	6	0	0	0	0
1	2588	0	1931	0	0
2	110	0	95	0	0
3	221	0	200	0	0
NA	0	2473	0	2153	1739
Muestra Refresco					
-999	0	0	2	0	0
-888	0	0	2	0	0
1	0	0	1322	0	0
2	0	0	75	0	0
3	0	0	118	0	0
NA	0	0	0	1264	1001

■ **c12_07:** Membresia: Organizacion deportiva

A continuación le voy a leer una lista de organizaciones voluntarias. Para cada una de ellas, ¿podría decirme si es miembro activo, miembro inactivo, o no es miembro de estas organizaciones?: Organización deportiva.

-999 No Responde (no leer)

-888 No Sabe (no leer)

-777 Valor perdido por error tecnico

-666 Valor perdido por encuesta incompleta

1 No es miembro

2 Miembro inactivo

3 Miembro activo

c12_07	2016	2017	2018	2019	2021
Muestra Original					
-999	2	0	2	0	0
-888	5	0	2	0	0
1	2517	0	1934	0	0
2	119	0	82	0	0
3	284	0	209	0	0
NA	0	2473	0	2153	1739
Muestra Refresco					
-999	0	0	2	0	0
-888	0	0	1	0	0
1	0	0	1282	0	0
2	0	0	58	0	0
3	0	0	176	0	0
NA	0	0	0	1264	1001

- **c12_08:** Membresía: Asociaciones o centros de estudiantes

A continuación le voy a leer una lista de organizaciones voluntarias. Para cada una de ellas, ¿podría decirme si es miembro activo, miembro inactivo, o no es miembro de estas organizaciones?: Asociaciones o centros de estudiantes.

-999 No Responde (no leer)

-888 No Sabe (no leer)

-777 Valor perdido por error tecnico

-666 Valor perdido por encuesta incompleta

1 No es miembro

2 Miembro inactivo

3 Miembro activo

c12_08	2016	2017	2018	2019	2021
Muestra Original					
-999	4	0	1	0	0
-888	4	0	0	0	0
1	2788	0	2116	0	0
2	67	0	51	0	0
3	64	0	61	0	0
NA	0	2473	0	2153	1739
Muestra Refresco					
-999	0	0	2	0	0
-888	0	0	2	0	0
1	0	0	1417	0	0
2	0	0	42	0	0
3	0	0	56	0	0
NA	0	0	0	1264	1001

- **c12_09:** Membresia: Otra organizacion voluntaria

A continuación le voy a leer una lista de organizaciones voluntarias. Para cada una de ellas, ¿podría decirme si es miembro activo, miembro inactivo, o no es miembro de estas organizaciones?: Otra, especifique:.

-999 No Responde (no leer)

-888 No Sabe (no leer)

-777 Valor perdido por error tecnico

-666 Valor perdido por encuesta incompleta

1 No es miembro

2 Miembro inactivo

3 Miembro activo

c12_09	2016	2017	2018	2019	2021
Muestra Original					
-999	51	0	28	0	0
-888	23	0	8	0	0
1	2734	0	2092	0	0
2	12	0	7	0	0
3	107	0	94	0	0
NA	0	2473	0	2153	1739
Muestra Refresco					
-999	0	0	16	0	0
-888	0	0	7	0	0
1	0	0	1444	0	0
2	0	0	5	0	0
3	0	0	47	0	0
NA	0	0	0	1264	1001

- **c12_09_otro:** Membresia: Otra organizacion voluntaria. Especifique

A continuación le voy a leer una lista de organizaciones voluntarias. Para cada una de ellas, ¿podría decirme si es miembro activo, miembro inactivo, o no es miembro de estas organizaciones?: Especifique.

■ **c13:** Interes en la politica

¿Qué tan interesado está usted en la política?.

-999 No Responde (no leer)

-888 No Sabe (no leer)

-777 Valor perdido por error tecnico

-666 Valor perdido por encuesta incompleta

1 Nada interesado

2 Poco interesado

3 Algo interesado

4 Bastante interesado

5 Muy interesado

c13	2016	2017	2018	2019	2021
Muestra Original					
-999	5	2	3	2	1
-888	8	7	3	1	0
-666	0	0	0	0	0
1	1782	1269	1240	1062	713
2	509	507	471	420	458
3	365	379	311	350	329
4	178	200	141	218	155
5	80	109	60	100	83
Muestra Refresco					
-999	0	0	2	0	0
-888	0	0	4	0	0
-666	0	0	0	0	8
1	0	0	806	540	395
2	0	0	282	254	255
3	0	0	252	251	203
4	0	0	123	140	100
5	0	0	50	79	40

■ **c14_01:** Frecuencia: Habla de politica con familiares o amigos

¿Con qué frecuencia realiza usted las siguientes actividades?: Habla de política con familiares o amigos.

-999 No Responde (no leer)

-888 No Sabe (no leer)

-777 Valor perdido por error tecnico

-666 Valor perdido por encuesta incompleta

1 Nunca

2 Casi nunca

3 A veces

4 Frecuentemente

5 Muy frecuentemente

c14_01	2016	2017	2018	2019	2021
Muestra Original					
-999	1	0	2	1	0
-888	1	0	1	0	0
-666	0	0	0	0	0
1	1177	1024	906	627	464
2	517	509	504	466	366
3	788	582	544	617	564
4	253	220	162	271	258
5	190	138	110	171	87
Muestra Refresco					
-999	0	0	1	0	0
-888	0	0	0	0	0
-666	0	0	0	0	8
1	0	0	559	317	264
2	0	0	357	266	219
3	0	0	381	409	303
4	0	0	129	190	163
5	0	0	92	82	44

- **c14_02:** Frecuencia: Se informa sobre política en medios de comunicacion

¿Con qué frecuencia realiza usted las siguientes actividades?: Se informa activamente sobre política en medios tales como televisión, radios, diarios o internet.

-999 No Responde (no leer)
 -888 No Sabe (no leer)
 -777 Valor perdido por error tecnico
 -666 Valor perdido por encuesta incompleta
 1 Nunca
 2 Casi nunca
 3 A veces
 4 Frecuentemente
 5 Muy frecuentemente

c14_02	2016	2017	2018	2019	2021
Muestra Original					
-999	1	0	2	2	0
-888	1	0	1	0	1
-666	0	0	0	0	0
1	661	668	495	323	174
2	344	346	314	302	208
3	841	590	612	675	576
4	516	431	421	470	574
5	563	438	384	381	206
Muestra Refresco					
-999	0	0	1	0	0
-888	0	0	0	0	0
-666	0	0	0	0	8
1	0	0	332	171	116
2	0	0	215	162	115
3	0	0	405	410	324
4	0	0	272	281	328
5	0	0	294	240	110

■ **c15:** Autoubicacion escala izquierda-derecha

Cambiando de tema, tradicionalmente en nuestro país la gente define las posiciones políticas como más cercanas a la izquierda, al centro o a la derecha: Usando una escala de 0 a 10, donde 0 es ser de “izquierda”, 5 es ser de “centro” y 10 es ser de “derecha”, ¿Dónde se ubicaría usted en esta escala?.

-999 No Responde (no leer)

-888 No Sabe (no leer)

-777 Valor perdido por error tecnico

-666 Valor perdido por encuesta incompleta

0 0 Izquierda

1 1

2 2

3 3

4 4

5 5 Centro

6 6

7 7

8 8

9 9

10 10 Derecha

11 11 Independiente (no leer)

12 12 Ninguno (no leer)

c15	2016	2017	2018	2019	2021
Muestra Original					
-999	23	5	20	4	13
-888	43	26	29	15	25
-666	0	0	0	0	0
0	122	160	107	127	137
1	58	55	46	41	25
2	111	67	63	57	52
3	135	97	110	116	89
4	157	112	128	120	99
5	604	470	591	578	612
6	98	67	79	80	69
7	94	82	111	32	54
8	84	69	65	69	32
9	23	23	28	12	6
10	110	160	145	87	123
11	200	117	75	48	40
12	1065	963	632	767	363
Muestra Refresco					
-999	0	0	14	2	0
-888	0	0	21	13	11
-666	0	0	0	0	8
0	0	0	75	72	81
1	0	0	41	15	14
2	0	0	51	52	28
3	0	0	73	67	54
4	0	0	113	78	70
5	0	0	361	337	340
6	0	0	57	48	43
7	0	0	82	30	16
8	0	0	68	35	26
9	0	0 ¹²⁰	22	6	5
10	0	0	77	51	75

■ **c16:** Identificación partidaria

¿Cuál de los siguientes partidos políticos representa mejor sus intereses, creencias y valores?.

-999 No Responde (no leer)

-888 No Sabe (no leer)

-777 Valor perdido por error técnico

-666 Valor perdido por encuesta incompleta

1 Partido Comunista (PC)

2 Partido Humanista (PH)

3 Revolución Democrática (RD)

4 Partido Progresista (PRO)

5 Evolución Política (Evopoli)

6 Partido por la Democracia (PPD)

7 Amplitud

8 Partido Demócrata Cristiano (PDC)

9 Partido Regionalista de los Independientes (PRI)

10 Renovación Nacional (RN)

11 Unión Demócrata Independiente (UDI)

12 Partido Socialista (PS)

13 Partido Radical Social Demócrata (PRSD)

14 Otro. Especifique cuál

15 Ninguno

16 Convergencia Social (CS)

17 Partido de la Gente (PDG)

18 Partido Republicano (PLR)

19 Partido Comunes

Observaciones: Se pregunta por partidos legalmente constituidos a nivel nacional al momento de elaboración del Cuestionario. En Ola 3 se elimina Amplitud (7). En Ola 4 se elimina PRO (4) y PRI (9).

Códigos restantes se mantienen. En Ola 6 se elimina el Partido Humanista (2), y se agrega Convergencia Social (16), Partido de la Gente (17), Partido Republicano (18) y Partido Comunes (19)

c16	2016	2017	2018	2019	2021
-----	------	------	------	------	------

Muestra Original

-999	14	4	23	6	0
-888	36	33	29	24	0
1	96	75	56	57	0
2	53	37	36	45	0
3	33	36	40	38	0
4	22	12	10	0	0
5	7	16	17	28	0
6	76	77	78	74	0
7	16	7	0	0	0
8	119	120	102	92	0
9	12	17	8	0	0
10	108	133	152	88	0
11	86	84	88	49	0
12	106	98	76	84	0
13	11	15	19	13	0
14	14	22	25	21	0
15	2118	1687	1470	1534	0
NA	0	0	0	0	1739

Muestra Refresco

-999	0	0	15	4	0
-888	0	0	29	22	0
1	0	0	47	36	0
2	0	0	26	35	0
3	0	0	15	15	0
4	0	0	5	0	0
5	0	0	17	16	0
6	0	0	40	41	0
7	0	0	0	0	0
8	0	0	71	56	0
9	0	0 ¹²³	11	0	0
10	0	0	82	44	0

- **c16_otro:** Identificación partidaria. Otro: especifique

¿Cuál de los siguientes partidos políticos representa mejor sus intereses, creencias y valores?: Especifique.

- **c17:** Identificación con coaliciones políticas

¿Cuál de las siguientes coaliciones políticas representa mejor sus intereses, creencias y valores?.

-999 No Responde (no leer)

-888 No Sabe (no leer)

-777 Valor perdido por error técnico

-666 Valor perdido por encuesta incompleta

1 Chile Vamos

2 Nueva Mayoría

3 Frente Amplio

4 Otro. Especifique cual

5 Ninguna

6 Nuevo Pacto Social

7 Apruebo Dignidad

Observaciones: Se pregunta por principales coaliciones políticas con presencia en el congreso al momento de elaboración del cuestionario. A partir de Ola 2 se incorpora la opción Frente Amplio. Se modificaron los códigos de respuesta de las opciones “Otra. Especifique” y “Ninguna” se modifican

c17	2016	2017	2018	2019	2021
Muestra Original					
-999	19	10	21	7	0
-888	89	71	56	44	0
1	238	303	270	162	0
2	356	231	168	105	0
3	0	155	181	153	0
4	11	10	11	12	0
5	2214	1693	1522	1670	0
NA	0	0	0	0	1739
Muestra Refresco					
-999	0	0	17	3	0
-888	0	0	58	47	0
1	0	0	179	104	0
2	0	0	93	74	0
3	0	0	133	81	0
4	0	0	6	8	0
5	0	0	1033	947	0
NA	0	0	0	0	1001

- **c17_otro:** Identificación con coaliciones políticas. Otra: especifique

¿Cuál de las siguientes coaliciones políticas representa mejor sus intereses, creencias y valores?: Especifique.

- **c18_01:** Grado de acuerdo: Sociedad requiere grupos superiores e inferiores

¿En qué medida se encuentra usted de acuerdo o en desacuerdo con cada una de las siguientes afirmaciones?: Una sociedad ideal requiere que algunos grupos estén en una posición superior y otros en una posición inferior.

- 999 No Responde (no leer)
- 888 No Sabe (no leer)
- 777 Valor perdido por error tecnico
- 666 Valor perdido por encuesta incompleta
- 1 Totalmente en desacuerdo
- 2 En desacuerdo
- 3 Ni en desacuerdo ni de acuerdo
- 4 De acuerdo
- 5 Totalmente de acuerdo

c18_01	2016	2017	2018	2019	2021
Muestra Original					
-999	6	1	3	2	0
-888	34	7	18	19	0
1	555	587	313	337	0
2	1331	1099	893	922	0
3	364	263	420	429	0
4	594	463	497	395	0
5	43	53	85	49	0
NA	0	0	0	0	1739
Muestra Refresco					
-999	0	0	6	4	0
-888	0	0	19	13	0
1	0	0	212	198	0
2	0	0	635	593	0
3	0	0	299	220	0
4	0	0	308	204	0
5	0	0	40	32	0
NA	0	0	0	0	1001

- **c18_02:** Grado de acuerdo: Se debe dar a todos las mismas oportunidades

¿En qué medida se encuentra usted de acuerdo o en desacuerdo con cada una de las siguientes afirmaciones?: Debiéramos trabajar para dar a todos los grupos la misma oportunidad de tener éxito.

-999 No Responde (no leer)

-888 No Sabe (no leer)

-777 Valor perdido por error tecnico

-666 Valor perdido por encuesta incompleta

1 Totalmente en desacuerdo

2 En desacuerdo

3 Ni en desacuerdo ni de acuerdo

4 De acuerdo

5 Totalmente de acuerdo

c18_02	2016	2017	2018	2019	2021
Muestra Original					
-999	4	0	4	2	0
-888	4	4	13	5	0
1	46	99	30	10	0
2	110	123	77	45	0
3	173	143	131	71	0
4	2092	1534	1350	1283	0
5	498	570	624	737	0
NA	0	0	0	0	1739
Muestra Refresco					
-999	0	0	4	3	0
-888	0	0	11	2	0
1	0	0	23	6	0
2	0	0	57	30	0
3	0	0	84	37	0
4	0	0	902	751	0
5	0	0	438	435	0
NA	0	0	0	0	1001

- **c18_03:** Grado de acuerdo: Se debe igualar las condiciones diferentes grupos

¿En qué medida se encuentra usted de acuerdo o en desacuerdo con cada una de las siguientes afirmaciones?: Deberíamos hacer todo lo posible por igualar las condiciones de diferentes grupos.

-999 No Responde (no leer)

-888 No Sabe (no leer)

-777 Valor perdido por error tecnico

-666 Valor perdido por encuesta incompleta

- 1 Totalmente en desacuerdo
- 2 En desacuerdo
- 3 Ni en desacuerdo ni de acuerdo
- 4 De acuerdo
- 5 Totalmente de acuerdo

c18_03	2016	2017	2018	2019	2021
Muestra Original					
-999	3	0	6	2	0
-888	6	6	12	7	0
1	30	50	25	5	0
2	97	119	63	41	0
3	180	167	129	86	0
4	2062	1566	1375	1315	0
5	549	565	619	697	0
NA	0	0	0	0	1739
Muestra Refresco					
-999	0	0	5	3	0
-888	0	0	8	2	0
1	0	0	15	3	0
2	0	0	54	22	0
3	0	0	84	45	0
4	0	0	921	750	0
5	0	0	432	439	0
NA	0	0	0	0	1001

- **c18_04:** Grado de acuerdo: Mas que derechos necesitamos un gobierno firme

¿En qué medida se encuentra usted de acuerdo o en desacuerdo con cada una de las siguientes afirmaciones?: En vez de tanta preocupación por los derechos de las personas, lo que este país necesita es un gobierno firme.

- 999 No Responde (no leer)
- 888 No Sabe (no leer)
- 777 Valor perdido por error tecnico
- 666 Valor perdido por encuesta incompleta
- 1 Totalmente en desacuerdo
- 2 En desacuerdo
- 3 Ni en desacuerdo ni de acuerdo
- 4 De acuerdo
- 5 Totalmente de acuerdo

c18_04	2016	2017	2018	2019	2021
Muestra Original					
-999	8	3	6	4	3
-888	13	15	17	13	8
-666	0	0	0	0	10
1	109	126	109	240	97
2	465	361	335	520	335
3	390	305	318	280	224
4	1541	1271	1085	811	782
5	401	392	359	285	280
Muestra Refresco					
-999	0	0	7	4	2
-888	0	0	11	7	6
-666	0	0	0	0	0
1	0	0	95	150	58
2	0	0	223	323	196
3	0	0	201	193	78
4	0	0	729	443	476
5	0	0	253	144	185

- **c18_05:** Grado de acuerdo: Pais necesita un mandatario fuerte

¿En qué medida se encuentra usted de acuerdo o en desacuerdo con cada una de las siguientes afirmaciones?: Lo que nuestro país necesita es un mandatario/a fuerte con la determinación para llevarnos por el camino correcto.

-999 No Responde (no leer)

-888 No Sabe (no leer)

-777 Valor perdido por error tecnico

-666 Valor perdido por encuesta incompleta

1 Totalmente en desacuerdo

2 En desacuerdo

3 Ni en desacuerdo ni de acuerdo

4 De acuerdo

5 Totalmente de acuerdo

c18_05	2016	2017	2018	2019	2021
Muestra Original					
-999	9	5	7	8	5
-888	20	19	16	18	5
-666	0	0	0	0	10
1	80	92	71	141	44
2	336	250	247	319	163
3	376	301	306	279	181
4	1686	1383	1181	1010	1033
5	420	423	401	378	298
Muestra Refresco					
-999	0	0	8	6	3
-888	0	0	12	9	3
-666	0	0	0	0	0
1	0	0	68	86	23
2	0	0	200	194	116
3	0	0	200	169	66
4	0	0	758	609	594
5	0	0	273	191	196

- **c18_06:** Grado de acuerdo: Obediencia y respeto importantes que aprendan los ninnios

¿En qué medida se encuentra usted de acuerdo o en desacuerdo con cada una de las siguientes afirmaciones?: La obediencia y el respeto por la autoridad son los valores más importantes que los niños debieran aprender.

-999 No Responde (no leer)

-888 No Sabe (no leer)

-777 Valor perdido por error tecnico

-666 Valor perdido por encuesta incompleta

- 1 Totalmente en desacuerdo
- 2 En desacuerdo
- 3 Ni en desacuerdo ni de acuerdo
- 4 De acuerdo
- 5 Totalmente de acuerdo

c18_06	2016	2017	2018	2019	2021
Muestra Original					
-999	4	3	4	3	1
-888	5	3	13	4	1
-666	0	0	0	0	10
1	82	107	69	138	51
2	391	313	215	399	228
3	324	256	266	307	151
4	1686	1372	1186	968	997
5	435	419	476	334	300
Muestra Refresco					
-999	0	0	4	5	0
-888	0	0	4	4	3
-666	0	0	0	0	0
1	0	0	79	71	21
2	0	0	175	245	145
3	0	0	182	177	92
4	0	0	760	599	549
5	0	0	315	163	191

- **c18_07:** Grado de acuerdo: Obediencia y disciplina son claves para buena vida

¿En qué medida se encuentra usted de acuerdo o en desacuerdo con cada una de las siguientes afirmaciones?: Las verdaderas claves para tener una buena vida son la obediencia y la disciplina.

- 999 No Responde (no leer)
- 888 No Sabe (no leer)
- 777 Valor perdido por error tecnico
- 666 Valor perdido por encuesta incompleta
- 1 Totalmente en desacuerdo
- 2 En desacuerdo
- 3 Ni en desacuerdo ni de acuerdo
- 4 De acuerdo
- 5 Totalmente de acuerdo

c18_07	2016	2017	2018	2019	2021
Muestra Original					
-999	3	3	2	1	1
-888	2	12	12	4	2
-666	0	0	0	0	10
1	58	103	52	107	33
2	338	298	194	343	212
3	373	301	279	282	205
4	1768	1430	1270	1093	1008
5	385	326	420	323	268
Muestra Refresco					
-999	0	0	4	4	1
-888	0	0	4	4	1
-666	0	0	0	0	0
1	0	0	68	59	25
2	0	0	158	203	152
3	0	0	197	199	100
4	0	0	786	634	569
5	0	0	302	161	153

- **c18_08:** Grado de acuerdo: El cambio social es posible

¿En qué medida se encuentra usted de acuerdo o en desacuerdo con cada una de las siguientes afirmaciones?: Creo que el cambio social es posible.

-999 No Responde (no leer)

-888 No Sabe (no leer)

-777 Valor perdido por error tecnico

-666 Valor perdido por encuesta incompleta

1 Totalmente en desacuerdo

2 En desacuerdo

3 Ni en desacuerdo ni de acuerdo

4 De acuerdo

5 Totalmente de acuerdo

c18_08	2016	2017	2018	2019	2021
Muestra Original					
-999	3	3	3	2	1
-888	25	25	28	23	15
-666	0	0	0	0	10
1	52	45	28	9	10
2	282	240	156	97	106
3	329	335	241	147	143
4	1882	1492	1367	1286	1183
5	354	333	406	589	271
Muestra Refresco					
-999	0	0	7	7	0
-888	0	0	18	12	7
-666	0	0	0	0	0
1	0	0	15	8	5
2	0	0	108	49	56
3	0	0	168	82	60
4	0	0	884	758	673
5	0	0	319	348	200

- **c18_09:** Grado de acuerdo: Las personas son recompensadas por sus esfuerzos

¿En qué medida se encuentra usted de acuerdo o en desacuerdo con cada una de las siguientes afirmaciones?: En Chile las personas son recompensadas por sus esfuerzos.

-999 No Responde (no leer)

-888 No Sabe (no leer)

-777 Valor perdido por error tecnico

-666 Valor perdido por encuesta incompleta

1 Totalmente en desacuerdo

2 En desacuerdo

3 Ni en desacuerdo ni de acuerdo

4 De acuerdo

5 Totalmente de acuerdo

c18_09	2016	2017	2018	2019	2021
Muestra Original					
-999	4	1	4	2	3
-888	14	13	16	4	12
-666	0	0	0	0	10
1	357	282	210	269	149
2	1331	1057	906	1002	900
3	497	478	454	388	277
4	646	556	555	426	337
5	78	86	84	62	51
Muestra Refresco					
-999	0	0	4	4	1
-888	0	0	14	6	2
-666	0	0	0	0	0
1	0	0	137	146	88
2	0	0	576	602	515
3	0	0	343	243	145
4	0	0	370	227	230
5	0	0	75	36	20

- **c18_10:** Grado de acuerdo: Las personas son recompensada por su inteligencia

¿En qué medida se encuentra usted de acuerdo o en desacuerdo con cada una de las siguientes afirmaciones?: En Chile las personas son recompensadas por su inteligencia y habilidades.

- 999 No Responde (no leer)
- 888 No Sabe (no leer)
- 777 Valor perdido por error tecnico
- 666 Valor perdido por encuesta incompleta
- 1 Totalmente en desacuerdo
- 2 En desacuerdo
- 3 Ni en desacuerdo ni de acuerdo
- 4 De acuerdo
- 5 Totalmente de acuerdo

c18_10	2016	2017	2018	2019	2021
Muestra Original					
-999	2	1	3	2	4
-888	18	12	16	7	8
-666	0	0	0	0	10
1	288	228	153	216	101
2	1163	901	775	846	816
3	559	555	484	468	333
4	814	675	707	554	421
5	83	101	91	60	46
Muestra Refresco					
-999	0	0	5	3	0
-888	0	0	16	5	4
-666	0	0	0	0	0
1	0	0	124	124	67
2	0	0	482	483	474
3	0	0	354	307	162
4	0	0	470	308	273
5	0	0	68	34	21

- **c18_11:** Grado de acuerdo: Las diferencias de ingreso son demasiado grandes

¿En qué medida se encuentra usted de acuerdo o en desacuerdo con cada una de las siguientes afirmaciones?: En Chile, las diferencias de ingreso son demasiado grandes.

-999 No Responde (no leer)

-888 No Sabe (no leer)

-777 Valor perdido por error tecnico

-666 Valor perdido por encuesta incompleta

1 Totalmente en desacuerdo

2 En desacuerdo

3 Ni en desacuerdo ni de acuerdo

4 De acuerdo

5 Totalmente de acuerdo

c18_11	2016	2017	2018	2019	2021
Muestra Original					
-999	4	1	2	1	2
-888	10	8	14	6	5
-666	0	0	0	0	10
1	58	69	29	25	28
2	155	125	93	55	174
3	132	103	103	46	42
4	1260	933	820	736	758
5	1308	1234	1168	1284	720
Muestra Refresco					
-999	0	0	4	4	1
-888	0	0	8	0	0
-666	0	0	0	0	0
1	0	0	32	14	25
2	0	0	70	37	115
3	0	0	75	28	20
4	0	0	552	457	392
5	0	0	778	724	448

- **c18_12:** Grado de acuerdo: Hay grupos de personas inferiores

¿En qué medida se encuentra usted de acuerdo o en desacuerdo con cada una de las siguientes afirmaciones?: Algunos grupos de personas son simplemente inferiores a otros grupos.

-999 No Responde (no leer)

-888 No Sabe (no leer)

-777 Valor perdido por error tecnico

-666 Valor perdido por encuesta incompleta

1 Totalmente en desacuerdo

2 En desacuerdo

3 Ni en desacuerdo ni de acuerdo

4 De acuerdo

5 Totalmente de acuerdo

c18_12	2016	2017	2018	2019	2021
Muestra Original					
-999	0	0	4	4	2
-888	0	9	16	13	14
-666	0	0	0	0	10
1	0	518	325	326	186
2	0	967	813	755	577
3	0	217	328	309	137
4	0	698	662	668	688
5	0	64	81	78	125
NA	2927	0	0	0	0
Muestra Refresco					
-999	0	0	6	3	2
-888	0	0	17	12	3
-666	0	0	0	0	0
1	0	0	239	165	112
2	0	0	564	498	314
3	0	0	218	163	63
4	0	0	431	390	421
5	0	0	44	33	86
NA	0	0	0	0	0

- **c18_13:** Grado de acuerdo: Las personas tienen igualdad de oportunidades

¿En qué medida se encuentra usted de acuerdo o en desacuerdo con cada una de las siguientes afirmaciones?: En Chile las personas tienen igualdad de oportunidades para salir

adelante.

-999 No Responde (no leer)

-888 No Sabe (no leer)

-777 Valor perdido por error tecnico

-666 Valor perdido por encuesta incompleta

1 Totalmente en desacuerdo

2 En desacuerdo

3 Ni en desacuerdo ni de acuerdo

4 De acuerdo

5 Totalmente de acuerdo

c18_13	2016	2017	2018	2019	2021
Muestra Original					
-999	0	0	0	4	2
-888	0	0	0	2	2
-666	0	0	0	0	10
1	0	0	0	554	290
2	0	0	0	1100	913
3	0	0	0	164	128
4	0	0	0	266	331
5	0	0	0	63	63
NA	2927	2473	2229	0	0
Muestra Refresco					
-999	0	0	0	4	0
-888	0	0	0	2	1
-666	0	0	0	0	0
1	0	0	0	335	196
2	0	0	0	653	537
3	0	0	0	103	58
4	0	0	0	136	182
5	0	0	0	31	27
NA	0	0	1519	0	0

■ **c20:** Movimiento social que mas valora

Pensando en la lista de movimientos sociales que a continuación le mostraré, por favor indique ¿cuál es el que usted más valora?.

-999 No Responde (no leer)

-888 No Sabe (no leer)

-777 Valor perdido por error tecnico

-666 Valor perdido por encuesta incompleta

- 1 Movimiento social de apoyo a la causa estudiantil
- 2 Movimiento social de apoyo a demandas laborales
- 3 Movimiento social de grupos ambientalistas
- 4 Movimiento social de apoyo a las demandas indigenas
- 5 Movimiento social de apoyo a la diversidad sexual
- 6 Movimiento social provida o antiaborto
- 7 Movimiento social antidelincuencia
- 8 Movimiento feminista o de apoyo a la igualdad de genero
- 9 Movimiento por el cambio al sistema de pensiones
- 10 Estallido social del 18 de Octubre de 2019
- 11 Otro. Especifique
- 12 Ninguno (no leer)

Observaciones: En Ola 3 se agregan “Movimiento social feminista o de apoyo a la igualdad de género” (8) y “Movimiento social por el cambio al sistema de pensiones” (9). En Ola 4 se suma “Movimiento social de Octubre (18/O)” (10). Por dicho motivo, se modifican los códigos de respuesta de las categorías “Otro” y “Ninguno”. En Ola 5 se modifican las categorías para acortar nombres. Se elimina “Movimiento social de/por” de los nombres. Se modifica el nombre de “Movimiento social de Octubre (18/O)” a “Estallido social del 18 de octubre de Ola 4”

c20	2016	2017	2018	2019	2021
Muestra Original					
-999	11	5	8	8	3
-888	46	22	27	28	2
-666	0	0	0	0	0
1	470	394	161	209	236
2	381	271	142	198	297
3	129	114	115	78	92
4	77	93	71	43	74
5	86	76	36	22	17
6	142	121	92	33	81
7	489	286	185	91	176
8	0	0	82	43	69
9	0	0	432	480	362
10	0	0	0	412	261
11	79	48	14	11	11
12	1017	1043	864	497	58
Muestra Refresco					
-999	0	0	11	1	0
-888	0	0	20	15	2
-666	0	0	0	0	8
1	0	0	121	95	129
2	0	0	86	113	162
3	0	0	74	33	53
4	0	0	45	19	31
5	0	0	33	23	14
6	0	0	76	22	44
7	0	0	136	49	91
8	0	0	44	35	59
9	0	0	261	301	203
10	0	0	0	258	157
11	0	0 ¹⁴⁵	15	8	9
12	0	0	597	292	39

- **c20_otro:** Movimiento social que mas valora. Otro: especifique

Pensando en la lista de movimientos sociales que a continuación le mostraré, por favor indique ¿cuál es el que usted más valora?: Especifique.

- **c21_01:** Grado de acuerdo: Compromiso con el movimiento

Pensando en [MOVIMIENTO SOCIAL QUE EL ENCUESTADO MÁS VALORA], ¿cuán de acuerdo o en desacuerdo está usted con las siguientes afirmaciones?: Siento un compromiso con este movimiento.

-999 No Responde (no leer)

-888 No Sabe (no leer)

-777 Valor perdido por error tecnico

-666 Valor perdido por encuesta incompleta

1 Totalmente en desacuerdo

2 En desacuerdo

3 Ni en desacuerdo ni de acuerdo

4 De acuerdo

5 Totalmente de acuerdo

c21_01	2016	2017	2018	2019	2021
Muestra Original					
-999	1	0	1	0	0
-888	11	3	6	5	0
1	25	23	14	8	0
2	167	92	89	55	0
3	217	176	166	171	0
4	1234	931	869	1056	0
5	198	178	185	325	0
NA	1074	1070	899	533	1739
Muestra Refresco					
-999	0	0	1	0	0
-888	0	0	6	0	0
1	0	0	10	3	0
2	0	0	43	44	0
3	0	0	95	96	0
4	0	0	562	616	0
5	0	0	174	197	0
NA	0	0	628	308	1001

■ **c21_02:** Grado de acuerdo: Identificación con el movimiento

Pensando en [MOVIMIENTO SOCIAL QUE EL ENCUESTADO MÁS VALORA], ¿cuán de acuerdo o en desacuerdo está usted con las siguientes afirmaciones?: Me identifico con este movimiento.

-999 No Responde (no leer)

-888 No Sabe (no leer)

-777 Valor perdido por error técnico

-666 Valor perdido por encuesta incompleta

- 1 Totalmente en desacuerdo
- 2 En desacuerdo
- 3 Ni en desacuerdo ni de acuerdo
- 4 De acuerdo
- 5 Totalmente de acuerdo

c21_02	2016	2017	2018	2019	2021
Muestra Original					
-999	1	0	1	0	0
-888	4	3	7	5	0
1	22	23	13	8	0
2	137	83	70	56	0
3	180	162	151	133	0
4	1340	956	890	1081	0
5	169	176	198	337	0
NA	1074	1070	899	533	1739
Muestra Refresco					
-999	0	0	1	0	0
-888	0	0	5	0	0
1	0	0	8	3	0
2	0	0	38	29	0
3	0	0	78	83	0
4	0	0	591	637	0
5	0	0	170	204	0
NA	0	0	628	308	1001

■ **c21_03:** Grado de acuerdo: Las acciones del movimiento

Pensando en [MOVIMIENTO SOCIAL QUE EL ENCUESTADO MÁS VALORA], ¿cuán de acuerdo o en desacuerdo está usted con las siguientes afirmaciones?: Estoy de acuerdo con las acciones de este movimiento.

- 999 No Responde (no leer)
- 888 No Sabe (no leer)
- 777 Valor perdido por error tecnico
- 666 Valor perdido por encuesta incompleta
- 1 Totalmente en desacuerdo
- 2 En desacuerdo
- 3 Ni en desacuerdo ni de acuerdo
- 4 De acuerdo
- 5 Totalmente de acuerdo

c21_03	2016	2017	2018	2019	2021
Muestra Original					
-999	1	0	1	1	0
-888	16	7	20	14	0
1	13	18	9	12	0
2	142	93	82	85	0
3	244	208	158	213	0
4	1282	915	867	1007	0
5	155	162	193	288	0
NA	1074	1070	899	533	1739
Muestra Refresco					
-999	0	0	1	0	0
-888	0	0	9	3	0
1	0	0	4	7	0
2	0	0	42	56	0
3	0	0	102	139	0
4	0	0	589	577	0
5	0	0	144	174	0
NA	0	0	628	308	1001

- **c21_04:** Grado de acuerdo: Esperanzado por el futuro del movimiento

Pensando en [MOVIMIENTO SOCIAL QUE EL ENCUESTADO MÁS VALORA], ¿cuán de acuerdo o en desacuerdo está usted con las siguientes afirmaciones?: Pensar acerca del futuro de este movimiento me hace sentir esperanzado.

-999 No Responde (no leer)

-888 No Sabe (no leer)

-777 Valor perdido por error tecnico

-666 Valor perdido por encuesta incompleta

1 Totalmente en desacuerdo

2 En desacuerdo

3 Ni en desacuerdo ni de acuerdo

4 De acuerdo

5 Totalmente de acuerdo

c21_04	2016	2017	2018	2019	2021
Muestra Original					
-999	2	0	1	0	0
-888	8	2	7	8	0
1	16	18	12	10	0
2	126	84	82	74	0
3	210	153	145	116	0
4	1319	942	852	1033	0
5	172	204	231	379	0
NA	1074	1070	899	533	1739
Muestra Refresco					
-999	0	0	1	0	0
-888	0	0	6	1	0
1	0	0	7	3	0
2	0	0	47	42	0
3	0	0	88	90	0
4	0	0	583	584	0
5	0	0	159	236	0
NA	0	0	628	308	1001

- **c21_05:** Grado de acuerdo: Las acciones del movimiento generan cambio social

Pensando en [MOVIMIENTO SOCIAL QUE EL ENCUESTADO MÁS VALORA], ¿cuán de acuerdo o en desacuerdo está usted con las siguientes afirmaciones?: Las acciones y protestas de este movimiento pueden generar un cambio social.

-999 No Responde (no leer)

-888 No Sabe (no leer)

-777 Valor perdido por error tecnico

-666 Valor perdido por encuesta incompleta

- 1 Totalmente en desacuerdo
- 2 En desacuerdo
- 3 Ni en desacuerdo ni de acuerdo
- 4 De acuerdo
- 5 Totalmente de acuerdo

c21_05	2016	2017	2018	2019	2021
Muestra Original					
-999	1	0	1	2	0
-888	13	3	15	11	0
1	18	24	6	5	0
2	143	103	66	51	0
3	204	165	135	100	0
4	1276	897	869	1010	0
5	198	211	238	441	0
NA	1074	1070	899	533	1739
Muestra Refresco					
-999	0	0	1	0	0
-888	0	0	8	5	0
1	0	0	5	4	0
2	0	0	57	31	0
3	0	0	83	60	0
4	0	0	563	607	0
5	0	0	174	249	0
NA	0	0	628	308	1001

- **c21_06:** Grado de acuerdo: Los participantes me ven como uno mas

Pensando en [MOVIMIENTO SOCIAL QUE EL ENCUESTADO MÁS VALORA], ¿cuán de acuerdo o en desacuerdo está usted con las siguientes afirmaciones?: Los participantes de este movimiento me ven como un miembro más.

- 999 No Responde (no leer)
- 888 No Sabe (no leer)
- 777 Valor perdido por error tecnico
- 666 Valor perdido por encuesta incompleta
- 1 Totalmente en desacuerdo
- 2 En desacuerdo
- 3 Ni en desacuerdo ni de acuerdo
- 4 De acuerdo
- 5 Totalmente de acuerdo

c21_06	2016	2017	2018	2019	2021
Muestra Original					
-999	22	45	6	5	0
-888	137	71	77	76	0
1	101	173	138	80	0
2	552	318	341	383	0
3	350	279	282	370	0
4	640	452	418	570	0
5	51	65	68	136	0
NA	1074	1070	899	533	1739
Muestra Refresco					
-999	0	0	3	3	0
-888	0	0	68	39	0
1	0	0	86	63	0
2	0	0	207	205	0
3	0	0	188	250	0
4	0	0	283	317	0
5	0	0	56	79	0
NA	0	0	628	308	1001

- **c21_07:** Grado de acuerdo: El movimiento esta alineado con mis valores

Pensando en [MOVIMIENTO SOCIAL QUE EL ENCUESTADO MÁS VALORA], ¿cuán de acuerdo o en desacuerdo está usted con las siguientes afirmaciones?: El propósito de este movimiento está alineado con mis valores.

-999 No Responde (no leer)

-888 No Sabe (no leer)

-777 Valor perdido por error tecnico

-666 Valor perdido por encuesta incompleta

1 Totalmente en desacuerdo

2 En desacuerdo

3 Ni en desacuerdo ni de acuerdo

4 De acuerdo

5 Totalmente de acuerdo

c21_07	2016	2017	2018	2019	2021
Muestra Original					
-999	5	1	3	1	0
-888	19	13	14	20	0
1	17	21	12	13	0
2	110	74	64	73	0
3	221	193	162	181	0
4	1297	919	849	1046	0
5	184	182	226	286	0
NA	1074	1070	899	533	1739
Muestra Refresco					
-999	0	0	2	0	0
-888	0	0	10	4	0
1	0	0	4	6	0
2	0	0	31	40	0
3	0	0	97	121	0
4	0	0	578	602	0
5	0	0	169	183	0
NA	0	0	628	308	1001

- **c21_08:** Grado de acuerdo: Posicion similar el movimiento y la gente

Pensando en [MOVIMIENTO SOCIAL QUE EL ENCUESTADO MÁS VALORA], ¿cuán de acuerdo o en desacuerdo está usted con las siguientes afirmaciones?: La gente en general y quienes pertenecen al movimiento tienen posiciones similares.

-999 No Responde (no leer)

-888 No Sabe (no leer)

-777 Valor perdido por error tecnico

-666 Valor perdido por encuesta incompleta

- 1 Totalmente en desacuerdo
- 2 En desacuerdo
- 3 Ni en desacuerdo ni de acuerdo
- 4 De acuerdo
- 5 Totalmente de acuerdo

c21_08	2016	2017	2018	2019	2021
Muestra Original					
-999	2	1	4	1	0
-888	46	32	51	43	0
1	30	28	16	10	0
2	225	136	100	81	0
3	241	216	202	165	0
4	1198	844	815	1052	0
5	111	146	142	268	0
NA	1074	1070	899	533	1739
Muestra Refresco					
-999	0	0	3	0	0
-888	0	0	36	24	0
1	0	0	4	6	0
2	0	0	57	58	0
3	0	0	129	100	0
4	0	0	562	625	0
5	0	0	100	143	0
NA	0	0	628	308	1001

- **c21_09:** Grado de acuerdo: Posicion opuesta el movimiento y las autoridades

Pensando en [MOVIMIENTO SOCIAL QUE EL ENCUESTADO MÁS VALORA], ¿cuán de acuerdo o en desacuerdo está usted con las siguientes afirmaciones?: Las autoridades y el movimiento tienen posiciones opuestas.

- 999 No Responde (no leer)
- 888 No Sabe (no leer)
- 777 Valor perdido por error tecnico
- 666 Valor perdido por encuesta incompleta
- 1 Totalmente en desacuerdo
- 2 En desacuerdo
- 3 Ni en desacuerdo ni de acuerdo
- 4 De acuerdo
- 5 Totalmente de acuerdo

c21_09	2016	2017	2018	2019	2021
Muestra Original					
-999	3	1	3	0	0
-888	43	24	43	36	0
1	29	33	7	11	0
2	160	131	127	96	0
3	282	216	211	171	0
4	1179	824	768	945	0
5	157	174	171	361	0
NA	1074	1070	899	533	1739
Muestra Refresco					
-999	0	0	2	1	0
-888	0	0	19	19	0
1	0	0	19	5	0
2	0	0	72	61	0
3	0	0	156	101	0
4	0	0	518	555	0
5	0	0	105	214	0
NA	0	0	628	308	1001

- **c21_10:** Grado de acuerdo: Los participantes me apoyan

Pensando en [MOVIMIENTO SOCIAL QUE EL ENCUESTADO MÁS VALORA], ¿cuán de acuerdo o en desacuerdo está usted con las siguientes afirmaciones?: Los participantes de este movimiento me apoyan.

-999 No Responde (no leer)

-888 No Sabe (no leer)

-777 Valor perdido por error tecnico

-666 Valor perdido por encuesta incompleta

1 Totalmente en desacuerdo

2 En desacuerdo

3 Ni en desacuerdo ni de acuerdo

4 De acuerdo

5 Totalmente de acuerdo

c21_10	2016	2017	2018	2019	2021
Muestra Original					
-999	20	49	11	7	0
-888	195	84	93	102	0
1	64	122	95	38	0
2	346	239	219	231	0
3	398	326	330	377	0
4	765	512	515	709	0
5	65	71	67	156	0
NA	1074	1070	899	533	1739
Muestra Refresco					
-999	0	0	8	0	0
-888	0	0	81	58	0
1	0	0	64	33	0
2	0	0	121	111	0
3	0	0	206	240	0
4	0	0	351	429	0
5	0	0	60	85	0
NA	0	0	628	308	1001

■ **c21_11:** Grado de acuerdo: Las políticas son injustas

Pensando en [MOVIMIENTO SOCIAL QUE EL ENCUESTADO MÁS VALORA], ¿cuán de acuerdo o en desacuerdo está usted con las siguientes afirmaciones?: Las políticas de gobierno relacionadas con la causa de este movimiento son injustas.

-999 No Responde (no leer)

-888 No Sabe (no leer)

-777 Valor perdido por error tecnico

-666 Valor perdido por encuesta incompleta

- 1 Totalmente en desacuerdo
- 2 En desacuerdo
- 3 Ni en desacuerdo ni de acuerdo
- 4 De acuerdo
- 5 Totalmente de acuerdo

c21_11	2016	2017	2018	2019	2021
Muestra Original					
-999	6	2	4	1	0
-888	45	23	36	28	0
1	26	34	25	18	0
2	147	116	104	80	0
3	250	222	201	139	0
4	1109	776	718	921	0
5	270	230	242	433	0
NA	1074	1070	899	533	1739
Muestra Refresco					
-999	0	0	3	2	0
-888	0	0	20	12	0
1	0	0	12	11	0
2	0	0	64	56	0
3	0	0	142	63	0
4	0	0	480	556	0
5	0	0	170	256	0
NA	0	0	628	308	1001

- **c22:** Frecuencia: Participacion del entrevistado en el movimiento social

Ahora, pensando en los últimos 12 meses, cuán frecuentemente ha participado usted en [EL MOVIMIENTO QUE EL ENCUESTADO MÁS VALORA].

-999 No Responde (no leer)

-888 No Sabe (no leer)

-777 Valor perdido por error tecnico

-666 Valor perdido por encuesta incompleta

1 Nunca

2 Casi nunca

3 A veces

4 Frecuentemente

5 Muy frecuentemente

c22	2016	2017	2018	2019	2021
Muestra Original					
-999	1	0	1	0	0
-888	2	1	4	3	1
-666	0	0	0	0	0
1	1294	962	869	889	1025
2	167	152	143	189	218
3	256	202	236	347	291
4	104	63	62	149	116
5	29	23	15	43	25
NA	1074	1070	899	533	63
Muestra Refresco					
-999	0	0	2	1	0
-888	0	0	0	2	2
-666	0	0	0	0	8
1	0	0	563	492	523
2	0	0	98	131	151
3	0	0	154	198	173
4	0	0	59	81	77
5	0	0	15	51	26
NA	0	0	628	308	41

■ **c23:** Frecuencia: Participacion de familiares en el movimiento social

Pensando en los últimos 12 meses, cuán frecuentemente han participado miembros de su familia en [EL MOVIMIENTO QUE EL ENCUESTADO MÁS VALORA].

-999 No Responde (no leer)

-888 No Sabe (no leer)

-777 Valor perdido por error tecnico

-666 Valor perdido por encuesta incompleta

1 Nunca

2 Casi nunca

3 A veces

4 Frecuentemente

5 Muy frecuentemente

c23	2016	2017	2018	2019	2021
Muestra Original					
-999	2	0	1	1	0
-888	15	8	15	12	0
1	1290	1019	895	818	0
2	140	114	139	194	0
3	263	184	202	362	0
4	111	62	54	179	0
5	32	16	24	54	0
NA	1074	1070	899	533	1739
Muestra Refresco					
-999	0	0	2	1	0
-888	0	0	7	10	0
1	0	0	613	469	0
2	0	0	83	107	0
3	0	0	124	223	0
4	0	0	52	107	0
5	0	0	10	39	0
NA	0	0	628	308	1001

■ **c24:** Frecuencia: Participacion de amigos en el movimiento social

Pensando en los últimos 12 meses, cuán frecuentemente han participado sus amigos en [EL MOVIMIENTO QUE EL ENCUESTADO MÁS VALORA].

-999 No Responde (no leer)
 -888 No Sabe (no leer)
 -777 Valor perdido por error tecnico
 -666 Valor perdido por encuesta incompleta
 1 Nunca
 2 Casi nunca
 3 A veces
 4 Frecuentemente
 5 Muy frecuentemente

c24	2016	2017	2018	2019	2021
Muestra Original					
-999	3	0	0	4	0
-888	43	24	31	44	0
1	1001	836	673	642	0
2	135	125	152	149	0
3	412	293	313	403	0
4	209	105	134	293	0
5	50	20	27	85	0
NA	1074	1070	899	533	1739
Muestra Refresco					
-999	0	0	2	2	0
-888	0	0	25	27	0
1	0	0	408	285	0
2	0	0	99	82	0
3	0	0	221	282	0
4	0	0	115	213	0
5	0	0	21	65	0
NA	0	0	628	308	1001

■ **c25:** Preferencia entre Autoritarismo y Democracia

¿Con cuál de las siguientes frases está usted más de acuerdo?.

-999 No Responde (no leer)

-888 No Sabe (no leer)

-777 Valor perdido por error tecnico

-666 Valor perdido por encuesta incompleta

1 La democracia es preferible a cualquier otra forma de gobierno

2 En algunas circunstancias, un gobierno autoritario puede ser preferible a uno democratico

3 A la gente como uno, nos da lo mismo un regimen democratico que uno autoritario

4 Ninguna (no leer)

c25	2016	2017	2018	2019	2021
Muestra Original					
-999	18	5	22	6	3
-888	64	34	33	37	24
-666	0	0	0	0	0
1	1266	1139	1009	1278	886
2	350	334	270	187	221
3	833	669	599	495	526
4	396	292	296	150	79
Muestra Refresco					
-999	0	0	10	3	2
-888	0	0	25	15	16
-666	0	0	0	0	8
1	0	0	718	733	537
2	0	0	173	108	114
3	0	0	376	286	281
4	0	0	217	119	43

■ **c26:** Conformidad con actual Constitucion

¿Cuán conforme o disconforme está usted con la actual constitución?.

-999 No Responde (no leer)

-888 No Sabe (no leer)

-777 Valor perdido por error tecnico

-666 Valor perdido por encuesta incompleta

1 Muy disconforme

2 Disconforme

3 Indiferente

4 Conforme

5 Muy conforme

c26	2016	2017	2018	2019	2021
Muestra Original					
-999	19	10	0	9	0
-888	238	219	0	115	0
1	618	396	0	614	0
2	1006	888	0	793	0
3	683	628	0	468	0
4	310	298	0	134	0
5	53	34	0	20	0
NA	0	0	2229	0	1739
Muestra Refresco					
-999	0	0	0	5	0
-888	0	0	0	95	0
1	0	0	0	369	0
2	0	0	0	443	0
3	0	0	0	259	0
4	0	0	0	84	0
5	0	0	0	9	0
NA	0	0	1519	0	1001

■ **c27:** Importancia de cambio de Constitucion actual

¿Cuán importante considera usted qué es para el país que se cambie la actual Constitución?.

-999 No Responde (no leer)

-888 No Sabe (no leer)

-777 Valor perdido por error tecnico

-666 Valor perdido por encuesta incompleta

1 Nada Importante

2 Poco importante

3 Algo importante

4 Bastante importante

5 Muy importante

c27	2016	2017	2018	2019	2021
Muestra Original					
-999	23	11	0	10	0
-888	264	232	0	119	0
1	200	206	0	123	0
2	189	212	0	117	0
3	609	587	0	290	0
4	874	642	0	581	0
5	768	583	0	913	0
NA	0	0	2229	0	1739
Muestra Refresco					
-999	0	0	0	7	0
-888	0	0	0	74	0
1	0	0	0	67	0
2	0	0	0	60	0
3	0	0	0	154	0
4	0	0	0	348	0
5	0	0	0	554	0
NA	0	0	1519	0	1001

■ **c28:** Grado de acuerdo: cambiar la Constitucion

¿En qué medida está usted de acuerdo o en desacuerdo con que se cambie la Constitución en Chile?.

-999 No Responde (no leer)

-888 No Sabe (no leer)

-777 Valor perdido por error tecnico

-666 Valor perdido por encuesta incompleta

1 Totalmente en desacuerdo

2 En desacuerdo

3 Ni de acuerdo ni en desacuerdo

4 De acuerdo

5 Totalmente de acuerdo

c28	2016	2017	2018	2019	2021
Muestra Original					
-999	31	10	25	12	0
-888	222	218	165	94	0
1	111	96	120	61	0
2	112	154	173	92	0
3	485	526	552	235	0
4	1202	931	794	807	0
5	764	538	400	852	0
NA	0	0	0	0	1739
Muestra Refresco					
-999	0	0	0	10	0
-888	0	0	0	52	0
1	0	0	0	29	0
2	0	0	0	53	0
3	0	0	0	152	0
4	0	0	0	456	0
5	0	0	0	512	0
NA	0	0	1519	0	1001

■ **c29:** Mecanismo de cambio de Constitucion

En Chile hay distintas opiniones sobre como cambiar la Constitución. Si se cambiara la Constitución, ¿cuál de las siguientes opciones representa mejor su opinión?.

-999 No Responde (no leer)

-888 No Sabe (no leer)

-777 Valor perdido por error tecnico

-666 Valor perdido por encuesta incompleta

1 Que sea un grupo de expertos los que redacten una nueva Constitucion

2 Que el parlamento redacte una nueva Constitucion

3 Que los ciudadanos elijan una Asamblea constituyente para que redacte una nueva Constitucion

Observaciones: Error en ajuste de pregunta, CMD no modificó las opciones de respuesta a Convención Constituyente vs Convención Constituyente Mixta

c29	2016	2017	2018	2019	2021
Muestra Original					
-999	52	24	0	23	0
-888	254	232	0	216	0
1	594	520	0	453	0
2	143	136	0	38	0
3	1884	1561	0	1423	0
NA	0	0	2229	0	1739
Muestra Refresco					
-999	0	0	0	17	0
-888	0	0	0	126	0
1	0	0	0	248	0
2	0	0	0	40	0
3	0	0	0	833	0
NA	0	0	1519	0	1001

■ **c30:** Frecuencia de conversacion sobre el cambio constitucional

¿Con qué frecuencia conversa usted sobre un posible cambio de la Constitución con amigos, familiares o conocidos?.

-999 No Responde (no leer)
 -888 No Sabe (no leer)
 -777 Valor perdido por error tecnico
 -666 Valor perdido por encuesta incompleta
 1 Nunca
 2 Casi nunca
 3 A veces
 4 Frecuentemente
 5 Muy frecuentemente

c30	2016	2017	2018	2019	2021
Muestra Original					
-999	13	7	0	6	1
-888	53	50	0	22	1
1	1142	1096	0	549	388
2	584	531	0	420	356
3	796	569	0	651	624
4	222	142	0	373	300
5	117	78	0	132	69
NA	0	0	2229	0	0
Muestra Refresco					
-999	0	0	0	4	0
-888	0	0	0	15	0
1	0	0	0	269	0
2	0	0	0	253	0
3	0	0	0	413	0
4	0	0	0	229	0
5	0	0	0	81	0
NA	0	0	1519	0	1001

■ **c31:** Participacion en proceso constituyente

¿Ha participado usted en alguna de las instancias de participación asociadas al proceso de cambio de la Constitución, tales como: responder la encuesta individual, encuentros locales, cabildos, etc.?

-999 No Responde (no leer)

-888 No Sabe (no leer)

-777 Valor perdido por error tecnico

-666 Valor perdido por encuesta incompleta

1 Si

2 No

Observaciones: Cambio en fraseo a partir de Ola 4: Tras el inicio de las manifestaciones sociales iniciadas el 18 de octubre ¿Ha participado usted en cabildos u otras instancias de participación asociadas al cambio de la Constitución? (Si, he participado en cabildos|No)

c31	2016	2017	2018	2019	2021
Muestra Original					
-999	16	0	0	0	0
-888	51	0	0	7	0
1	250	0	0	240	0
2	2610	0	0	1906	0
NA	0	2473	2229	0	1739
Muestra Refresco					
-999	0	0	0	1	0
-888	0	0	0	2	0
1	0	0	0	170	0
2	0	0	0	1091	0
NA	0	0	1519	0	1001

- **c32_01:** Grado de acuerdo: Me siento orgulloso de ser chileno

¿En qué medida se encuentra usted de acuerdo o en desacuerdo de cada una de las siguientes afirmaciones?: Me siento orgulloso de ser chileno/a.

-999 No Responde (no leer)

-888 No Sabe (no leer)

-777 Valor perdido por error tecnico

-666 Valor perdido por encuesta incompleta

1 Totalmente en desacuerdo

2 En desacuerdo

3 Ni en desacuerdo ni de acuerdo

4 De acuerdo

5 Totalmente de acuerdo

c32_01	2016	2017	2018	2019	2021
Muestra Original					
-999	14	15	6	5	3
-888	10	6	8	2	2
-666	0	0	0	0	10
1	22	39	15	42	6
2	70	42	41	51	47
3	152	119	118	174	103
4	1616	1039	925	1091	1023
5	1043	1213	1116	788	545
Muestra Refresco					
-999	0	0	10	9	3
-888	0	0	10	5	0
-666	0	0	0	0	0
1	0	0	22	23	7
2	0	0	38	52	31
3	0	0	117	102	99
4	0	0	643	623	556
5	0	0	679	450	305

■ **c32_02:** Grado de acuerdo: Me identifico con Chile

¿En qué medida se encuentra usted de acuerdo o en desacuerdo de cada una de las siguientes afirmaciones?: Me identifico con Chile.

-999 No Responde (no leer)

-888 No Sabe (no leer)

-777 Valor perdido por error tecnico

-666 Valor perdido por encuesta incompleta

1 Totalmente en desacuerdo

2 En desacuerdo

3 Ni en desacuerdo ni de acuerdo

4 De acuerdo

5 Totalmente de acuerdo

c32_02	2016	2017	2018	2019	2021
Muestra Original					
-999	6	7	5	2	1
-888	7	2	4	1	2
-666	0	0	0	0	10
1	23	36	13	37	10
2	82	52	48	62	69
3	140	115	112	142	104
4	1704	1078	978	1163	1084
5	965	1183	1069	746	459
Muestra Refresco					
-999	0	0	4	1	1
-888	0	0	6	3	1
-666	0	0	0	0	0
1	0	0	18	27	9
2	0	0	51	57	52
3	0	0	100	109	89
4	0	0	681	668	599
5	0	0	659	399	250

■ **c33:** Percepcion subjetiva de clase social

En la sociedad, comúnmente, existen distintos grupos o clases sociales. Las personas de clase social alta son las que tienen los ingresos más altos, el mayor nivel de educación y los trabajos más valorados. Las personas de clase social baja son las que tienen los ingresos

más bajos, el menor nivel de educación y los trabajos menos valorados. Entre estas clases existen otras intermedias: Según su opinión, a cuál de los siguientes grupos o clases sociales pertenece usted:.

-999 No Responde (no leer)

-888 No Sabe (no leer)

-777 Valor perdido por error tecnico

-666 Valor perdido por encuesta incompleta

1 Al grupo de clase social baja

2 Al grupo de clase social media baja

3 Al grupo de clase social media

4 Al grupo de clase social media alta

5 Al grupo de clase social alta

c33	2016	2017	2018	2019	2021
Muestra Original					
-999	4	0	74	0	0
-888	26	0	4	0	0
1	543	0	421	0	0
2	1140	0	837	0	0
3	1081	0	806	0	0
4	118	0	80	0	0
5	15	0	7	0	0
NA	0	2473	0	2153	1739
Muestra Refresco					
-999	0	0	12	3	1
-888	0	0	12	11	4
1	0	0	216	198	204
2	0	0	570	553	420
3	0	0	610	433	312
4	0	0	91	59	55
5	0	0	8	7	5
NA	0	0	0	0	0

■ **c34:** Identificación con clase social subjetiva

*Pensando en el [GRUPO O CLASE SOCIAL MENCIONADA POR EL ENTREVISTADO],
indíquenos su grado de acuerdo con las siguientes afirmaciones: Me identifico con la gente
de [GRUPO O CLASE SOCIAL MENCIONADA POR EL ENTREVISTADO].*

-999 No Responde (no leer)

-888 No Sabe (no leer)

-777 Valor perdido por error técnico

-666 Valor perdido por encuesta incompleta

- 1 Totalmente en desacuerdo
- 2 En desacuerdo
- 3 Ni de acuerdo ni en desacuerdo
- 4 De acuerdo
- 5 Totalmente de acuerdo

c34	2016	2017	2018	2019	2021
Muestra Original					
-999	0	0	1	0	0
-888	0	0	6	0	0
1	30	0	20	0	0
2	78	0	177	0	0
3	149	0	305	0	0
4	2190	0	1247	0	0
5	450	0	395	0	0
NA	30	2473	78	2153	1739
Muestra Refresco					
-999	0	0	3	0	0
-888	0	0	5	1	0
1	0	0	61	9	4
2	0	0	65	40	69
3	0	0	135	95	88
4	0	0	920	946	686
5	0	0	306	159	149
NA	0	0	24	14	5

- **c35_01:** Frecuencia: Trato respetuoso en servicios de salud a clase mencionada

¿Con cuánta frecuencia diría que personas de [GRUPO O CLASE SOCIAL MENCIONADA POR EL ENTREVISTADO] son tratadas con respeto...?: En los servicios de salud.

-999 No Responde (no leer)

-888 No Sabe (no leer)

-777 Valor perdido por error tecnico

-666 Valor perdido por encuesta incompleta

1 Nunca

2 Casi nunca

3 A veces

4 Casi siempre

5 Siempre

c35_01	2016	2017	2018	2019	2021
Muestra Original					
-999	0	0	5	0	0
-888	19	0	9	0	0
1	448	0	178	0	0
2	454	0	318	0	0
3	1000	0	831	0	0
4	472	0	443	0	0
5	504	0	367	0	0
NA	30	2473	78	2153	1739
Muestra Refresco					
-999	0	0	0	0	0
-888	0	0	7	2	1
1	0	0	177	132	76
2	0	0	234	217	162
3	0	0	560	524	418
4	0	0	322	256	216
5	0	0	195	119	123
NA	0	0	24	14	5

- **c35_02:** Frecuencia: Trato respetuoso en el trabajo a clase mencionada

¿Con cuánta frecuencia diría que personas de [GRUPO O CLASE SOCIAL MENCIONADA POR EL ENTREVISTADO] son tratadas con respeto...?: En el trabajo.

-999 No Responde (no leer)

-888 No Sabe (no leer)

-777 Valor perdido por error tecnico

-666 Valor perdido por encuesta incompleta

1 Nunca

2 Casi nunca

3 A veces

4 Casi siempre

5 Siempre

c35_02	2016	2017	2018	2019	2021
Muestra Original					
-999	19	0	21	0	0
-888	36	0	34	0	0
1	287	0	92	0	0
2	348	0	203	0	0
3	1006	0	757	0	0
4	670	0	546	0	0
5	531	0	498	0	0
NA	30	2473	78	2153	1739
Muestra Refresco					
-999	0	0	2	2	1
-888	0	0	17	13	4
1	0	0	112	94	42
2	0	0	165	139	117
3	0	0	572	517	393
4	0	0	397	328	283
5	0	0	230	157	156
NA	0	0	24	14	5

- **c35_03:** Frecuencia: Trato respetuoso por Carabineros a clase mencionada

¿Con cuánta frecuencia diría que personas de [GRUPO O CLASE SOCIAL MENCIONADA POR EL ENTREVISTADO] son tratadas con respeto...?: Por Carabineros.

-999 No Responde (no leer)

-888 No Sabe (no leer)

-777 Valor perdido por error tecnico

-666 Valor perdido por encuesta incompleta

1 Nunca

- 2 Casi nunca
- 3 A veces
- 4 Casi siempre
- 5 Siempre

c35_03	2016	2017	2018	2019	2021
Muestra Original					
-999	2	0	13	0	0
-888	31	0	30	0	0
1	295	0	157	0	0
2	262	0	198	0	0
3	852	0	603	0	0
4	721	0	482	0	0
5	734	0	668	0	0
NA	30	2473	78	2153	1739
Muestra Refresco					
-999	0	0	2	0	2
-888	0	0	17	15	13
1	0	0	147	187	128
2	0	0	172	208	145
3	0	0	525	472	335
4	0	0	388	221	212
5	0	0	244	147	161
NA	0	0	24	14	5

- **c35_04:** Frecuencia: Trato respetuoso por personas de clase alta a clase mencionada

¿Con cuánta frecuencia diría que personas de [GRUPO O CLASE SOCIAL MENCIONADA POR EL ENTREVISTADO] son tratadas con respeto...?: Por personas de clase alta.

-999 No Responde (no leer)
 -888 No Sabe (no leer)
 -777 Valor perdido por error tecnico
 -666 Valor perdido por encuesta incompleta
 1 Nunca
 2 Casi nunca
 3 A veces
 4 Casi siempre
 5 Siempre

c35_04	2016	2017	2018	2019	2021
Muestra Original					
-999	4	0	17	0	0
-888	62	0	29	0	0
1	536	0	218	0	0
2	437	0	346	0	0
3	846	0	767	0	0
4	508	0	387	0	0
5	504	0	387	0	0
NA	30	2473	78	2153	1739
Muestra Refresco					
-999	0	0	2	2	1
-888	0	0	19	22	6
1	0	0	203	220	140
2	0	0	244	249	187
3	0	0	550	423	338
4	0	0	300	206	191
5	0	0	177	128	133
NA	0	0	24	14	5

■ **c36:** Intencion de voto en Elecciones Presidenciales

Respecto a la próxima elección presidencial de Noviembre de este año, ¿Por cuál de los siguientes candidatos votará usted o no asistirá a votar?.

-999 No Responde (no leer)

-888 No Sabe (no leer)

-777 Valor perdido por error tecnico

-666 Valor perdido por encuesta incompleta

1 Alejandro Guillier

2 Sebastian Pinnera

3 Beatriz Sanchez

4 Carolina Goic

5 Marco Henriquez-Ominami

6 Franco Parisi

7 Otro candidato

8 No estoy seguro por quien votar (No leer)

9 No estoy seguro si ire a votar (No leer)

10 No asistira a votar

Observaciones: Inclusión depende de fecha de trabajo de campo de ELSOC y elección presidencial

c36		2016	2017	2018	2019	2021
Muestra Original						
-999		0	19	0	0	0
-888		0	91	0	0	0
1		0	284	0	0	0
2		0	509	0	0	0
3		0	200	0	0	0
4		0	62	0	0	0
5		0	28	0	0	0
6		0	26	0	0	0
7		0	58	0	0	0
8		0	597	0	0	0
9		0	211	0	0	0
10		0	388	0	0	0
NA		2927	0	2229	2153	1739
Muestra Refresco						
-99	9	0	0	0	0	0
-88	8	0	0	0	0	0
1		0	0	0	0	0
2		0	0	0	0	0
3		0	0	0	0	0
4		0	0	0	0	0
5		0	0	0	0	0
6		0	0	0	0	0
7		0	0	0	0	0
8		0	0	0	0	0
9		0	0	0	0	0
10		0	0	0	0	0
NA		0	0	1519	1264	1001

■ **c37_01:** Grado de acuerdo: adopcion homoparental

¿Cuán de acuerdo o en desacuerdo está usted con cada una de las siguientes afirmaciones?:

Las parejas homosexuales deberían poder adoptar hijos.

-999 No Responde (no leer)

-888 No Sabe (no leer)

-777 Valor perdido por error tecnico

-666 Valor perdido por encuesta incompleta

1 Totalmente en desacuerdo

2 En desacuerdo

3 Ni de acuerdo ni en desacuerdo

4 De acuerdo

5 Totalmente de acuerdo

c37_01	2016	2017	2018	2019	2021
Muestra Original					
-999	0	0	10	4	0
-888	0	0	24	18	0
1	0	0	494	326	0
2	0	0	579	561	0
3	0	0	278	270	0
4	0	0	626	720	0
5	0	0	218	254	0
NA	2927	2473	0	0	1739
Muestra Refresco					
-999	0	0	0	0	0
-888	0	0	0	0	0
1	0	0	0	0	0
2	0	0	0	0	0
3	0	0	0	0	0
4	0	0	0	0	0
5	0	0	0	0	0
NA	0	0	1519	1264	1001

■ **c37_02:** Grado de acuerdo: aborto

*¿Cuán de acuerdo o en desacuerdo está usted con cada una de las siguientes afirmaciones?:
El aborto debe ser legal bajo cualquier circunstancia.*

-999 No Responde (no leer)

-888 No Sabe (no leer)

-777 Valor perdido por error tecnico

-666 Valor perdido por encuesta incompleta

1 Totalmente en desacuerdo

2 En desacuerdo

3 Ni de acuerdo ni en desacuerdo

4 De acuerdo

5 Totalmente de acuerdo

c37_02	2016	2017	2018	2019	2021
Muestra Original					
-999	0	0	9	2	2
-888	0	0	17	10	10
-666	0	0	0	0	10
1	0	0	546	368	193
2	0	0	742	786	722
3	0	0	259	235	205
4	0	0	481	545	413
5	0	0	175	207	184
NA	2927	2473	0	0	0
Muestra Refresco					
-999	0	0	0	0	0
-888	0	0	0	0	0
-666	0	0	0	0	0
1	0	0	0	0	0
2	0	0	0	0	0
3	0	0	0	0	0
4	0	0	0	0	0
5	0	0	0	0	0
NA	0	0	1519	1264	1001

■ **c37_03:** Grado de acuerdo: rol del Estado en educacion

¿Cuán de acuerdo o en desacuerdo está usted con cada una de las siguientes afirmaciones?:

El Estado de Chile, más que los privados, debería ser el principal proveedor de educación.

- 999 No Responde (no leer)
- 888 No Sabe (no leer)
- 777 Valor perdido por error tecnico
- 666 Valor perdido por encuesta incompleta
- 1 Totalmente en desacuerdo
- 2 En desacuerdo
- 3 Ni de acuerdo ni en desacuerdo
- 4 De acuerdo
- 5 Totalmente de acuerdo

c37_03	2016	2017	2018	2019	2021
Muestra Original					
-999	0	0	5	1	0
-888	0	0	10	1	0
1	0	0	53	16	0
2	0	0	84	42	0
3	0	0	118	55	0
4	0	0	1131	1058	0
5	0	0	828	980	0
NA	2927	2473	0	0	1739
Muestra Refresco					
-999	0	0	0	0	0
-888	0	0	0	0	0
1	0	0	0	0	0
2	0	0	0	0	0
3	0	0	0	0	0
4	0	0	0	0	0
5	0	0	0	0	0
NA	0	0	1519	1264	1001

- **c37_04:** Grado de acuerdo: capitalizacion individual pensiones

*¿Cuán de acuerdo o en desacuerdo está usted con cada una de las siguientes afirmaciones?:
Cada persona debiera asegurarse por Si mismo su futura pensión para la tercera edad.*

-999 No Responde (no leer)

-888 No Sabe (no leer)

-777 Valor perdido por error tecnico

-666 Valor perdido por encuesta incompleta

1 Totalmente en desacuerdo

2 En desacuerdo

3 Ni de acuerdo ni en desacuerdo

4 De acuerdo

5 Totalmente de acuerdo

c37_04	2016	2017	2018	2019	2021
Muestra Original					
-999	0	0	6	2	2
-888	0	0	11	15	11
-666	0	0	0	0	10
1	0	0	253	219	117
2	0	0	639	658	590
3	0	0	296	296	178
4	0	0	747	746	708
5	0	0	277	217	123
NA	2927	2473	0	0	0
Muestra Refresco					
-999	0	0	0	0	0
-888	0	0	0	0	0
-666	0	0	0	0	0
1	0	0	0	0	0
2	0	0	0	0	0
3	0	0	0	0	0
4	0	0	0	0	0
5	0	0	0	0	0
NA	0	0	1519	1264	1001

■ **c37_05:** Grado de acuerdo: restricciones ingreso migrantes

*¿Cuán de acuerdo o en desacuerdo está usted con cada una de las siguientes afirmaciones?:
Chile debería tomar medidas más drásticas para impedir el ingreso de inmigrantes al país.*

-999 No Responde (no leer)

-888 No Sabe (no leer)

-777 Valor perdido por error tecnico

-666 Valor perdido por encuesta incompleta

1 Totalmente en desacuerdo

2 En desacuerdo

3 Ni de acuerdo ni en desacuerdo

4 De acuerdo

5 Totalmente de acuerdo

c37_05	2016	2017	2018	2019	2021
Muestra Original					
-999	0	0	6	3	1
-888	0	0	9	6	6
-666	0	0	0	0	10
1	0	0	94	85	33
2	0	0	264	327	200
3	0	0	320	318	160
4	0	0	956	963	904
5	0	0	580	451	425
NA	2927	2473	0	0	0
Muestra Refresco					
-999	0	0	0	0	0
-888	0	0	0	0	0
-666	0	0	0	0	0
1	0	0	0	0	0
2	0	0	0	0	0
3	0	0	0	0	0
4	0	0	0	0	0
5	0	0	0	0	0
NA	0	0	1519	1264	1001

- **c37_06:** Grado de acuerdo: Educacion sexual responsabilidad de padres

¿Cuán de acuerdo o en desacuerdo está usted con cada una de las siguientes afirmaciones?:

La educación sexual de los niños debería ser responsabilidad exclusiva de los padres.

-999 No Responde (no leer)

-888 No Sabe (no leer)

-777 Valor perdido por error tecnico

-666 Valor perdido por encuesta incompleta

1 Totalmente en desacuerdo

2 En desacuerdo

3 Ni de acuerdo ni en desacuerdo

4 De acuerdo

5 Totalmente de acuerdo

c37_06	2016	2017	2018	2019	2021
Muestra Original					
-999	0	0	0	1	0
-888	0	0	0	2	0
1	0	0	0	139	0
2	0	0	0	685	0
3	0	0	0	317	0
4	0	0	0	765	0
5	0	0	0	244	0
NA	2927	2473	2229	0	1739
Muestra Refresco					
-999	0	0	0	0	0
-888	0	0	0	0	0
1	0	0	0	0	0
2	0	0	0	0	0
3	0	0	0	0	0
4	0	0	0	0	0
5	0	0	0	0	0
NA	0	0	1519	1264	1001

■ **c37_07:** Grado de acuerdo: Restriccion empresas contaminantes

*¿Cuán de acuerdo o en desacuerdo está usted con cada una de las siguientes afirmaciones?:
Se deberían clausurar empresas contaminantes, incluso si esto implica un aumento en el desempleo.*

-999 No Responde (no leer)

-888 No Sabe (no leer)

-777 Valor perdido por error tecnico

-666 Valor perdido por encuesta incompleta

- 1 Totalmente en desacuerdo
- 2 En desacuerdo
- 3 Ni de acuerdo ni en desacuerdo
- 4 De acuerdo
- 5 Totalmente de acuerdo

c37_07	2016	2017	2018	2019	2021
Muestra Original					
-999	0	0	0	2	0
-888	0	0	0	18	0
1	0	0	0	22	0
2	0	0	0	188	0
3	0	0	0	320	0
4	0	0	0	1119	0
5	0	0	0	484	0
NA	2927	2473	2229	0	1739
Muestra Refresco					
-999	0	0	0	0	0
-888	0	0	0	0	0
1	0	0	0	0	0
2	0	0	0	0	0
3	0	0	0	0	0
4	0	0	0	0	0
5	0	0	0	0	0
NA	0	0	1519	1264	1001

■ **c37_08:** Grado de acuerdo: Gasto social focalizado

¿Cuán de acuerdo o en desacuerdo está usted con cada una de las siguientes afirmaciones?:

El gasto social debe destinarse únicamente a los más pobres y vulnerables.

- 999 No Responde (no leer)
- 888 No Sabe (no leer)
- 777 Valor perdido por error tecnico
- 666 Valor perdido por encuesta incompleta
- 1 Totalmente en desacuerdo
- 2 En desacuerdo
- 3 Ni de acuerdo ni en desacuerdo
- 4 De acuerdo
- 5 Totalmente de acuerdo

c37_08	2016	2017	2018	2019	2021
Muestra Original					
-999	0	0	0	2	0
-888	0	0	0	2	0
1	0	0	0	103	0
2	0	0	0	626	0
3	0	0	0	331	0
4	0	0	0	884	0
5	0	0	0	205	0
NA	2927	2473	2229	0	1739
Muestra Refresco					
-999	0	0	0	0	0
-888	0	0	0	0	0
1	0	0	0	0	0
2	0	0	0	0	0
3	0	0	0	0	0
4	0	0	0	0	0
5	0	0	0	0	0
NA	0	0	1519	1264	1001

- **c37_09:** Grado de acuerdo: actividad economia y salud publica

¿Cuán de acuerdo o en desacuerdo está usted con cada una de las siguientes afirmaciones?:
En el contexto actual de la pandemia del coronavirus, es más importante darle prioridad a la actividad económica que a la salud de la población.

-999 No Responde (no leer)

-888 No Sabe (no leer)

-777 Valor perdido por error tecnico

-666 Valor perdido por encuesta incompleta

1 Totalmente en desacuerdo

2 En desacuerdo

3 Ni de acuerdo ni en desacuerdo

4 De acuerdo

5 Totalmente de acuerdo

c37_09	2016	2017	2018	2019	2021
Muestra Original					
-888	0	0	0	0	5
-666	0	0	0	0	10
1	0	0	0	0	284
2	0	0	0	0	973
3	0	0	0	0	208
4	0	0	0	0	217
5	0	0	0	0	42
NA	2927	2473	2229	2153	0
Muestra Refresco					
-888	0	0	0	0	0
-666	0	0	0	0	0
1	0	0	0	0	0
2	0	0	0	0	0
3	0	0	0	0	0
4	0	0	0	0	0
5	0	0	0	0	0
NA	0	0	1519	1264	1001

■ **c37_10:** Grado de acuerdo: cuarentenas

*¿Cuán de acuerdo o en desacuerdo está usted con cada una de las siguientes afirmaciones?:
En el contexto actual de la pandemia del coronavirus, las cuarentenas estrictas son muy necesarias para resguardar la salud de la población.*

-999 No Responde (no leer)

-888 No Sabe (no leer)

-777 Valor perdido por error tecnico

-666 Valor perdido por encuesta incompleta

- 1 Totalmente en desacuerdo
- 2 En desacuerdo
- 3 Ni de acuerdo ni en desacuerdo
- 4 De acuerdo
- 5 Totalmente de acuerdo

c37_10	2016	2017	2018	2019	2021
Muestra Original					
-999	0	0	0	0	2
-888	0	0	0	0	4
-666	0	0	0	0	10
1	0	0	0	0	24
2	0	0	0	0	169
3	0	0	0	0	118
4	0	0	0	0	1032
5	0	0	0	0	380
NA	2927	2473	2229	2153	0
Muestra Refresco					
-999	0	0	0	0	0
-888	0	0	0	0	0
-666	0	0	0	0	0
1	0	0	0	0	0
2	0	0	0	0	0
3	0	0	0	0	0
4	0	0	0	0	0
5	0	0	0	0	0
NA	0	0	1519	1264	1001

- **c38:** Extension de corrupcion politica

¿En qué medida cree usted que la corrupción en la política, tal como sobornos a políticos, malversación de fondos públicos o tráfico de influencias, está extendida en Chile?.

-999 No Responde (no leer)

-888 No Sabe (no leer)

-777 Valor perdido por error tecnico

-666 Valor perdido por encuesta incompleta

1 Nada extendida

2 Poco extendida

3 Algo extendida

4 Bastante extendida

5 Muy extendida

c38	2016	2017	2018	2019	2021
Muestra Original					
-999	0	0	19	4	3
-888	0	0	61	15	28
-666	0	0	0	0	10
1	0	0	45	20	28
2	0	0	95	40	97
3	0	0	252	126	142
4	0	0	816	687	627
5	0	0	941	1261	804
NA	2927	2473	0	0	0
Muestra Refresco					
-999	0	0	15	4	4
-888	0	0	83	18	13
-666	0	0	0	0	0
1	0	0	23	20	12
2	0	0	76	25	54
3	0	0	175	83	85
4	0	0	530	393	336
5	0	0	617	721	497
NA	0	0	0	0	0

■ **c39:** Voto (retrospectivo) en elecciones presidenciales [2013/2017]

Recordando que su respuesta es totalmente confidencial, podría indicarme por quien votó usted en la primera vuelta de la elección presidencial.

-999 No Responde (no leer)

-888 No Sabe (no leer)

-777 Valor perdido por error tecnico

-666 Valor perdido por encuesta incompleta

1 Carolina Goic

2 Jose Antonio Kast

3 Sebastian Pinnera

4 Alejandro Guillier

5 Beatriz Sanchez

6 Marco Enriquez-Ominami

7 Eduardo Artes

8 Alejandro Navarro

9 Vote en blanco

10 Anule mi voto

Observaciones: Inclusión depende de elecciones

c39	2016	2017	2018	2019	2021
Muestra Original					
-999	0	0	106	0	0
-888	0	0	30	0	0
1	0	0	53	0	0
2	0	0	60	0	0
3	0	0	631	0	0
4	0	0	304	0	0
5	0	0	208	0	0
6	0	0	49	0	0
7	0	0	3	0	0
8	0	0	8	0	0
9	0	0	38	0	0
10	0	0	34	0	0
NA	2927	2473	705	2153	1739
Muestra Refresco					
-999	0	0	90	0	0
-888	0	0	23	0	0
1	0	0	35	0	0
2	0	0	33	0	0
3	0	0	413	0	0
4	0	0	180	0	0
5	0	0	132	0	0
6	0	0	20	0	0
7	0	0	6	0	0
8	0	0	1	0	0
9	0	0	30	0	0
10	0	0	22	0	0
NA	0	0	534	1264	1001

■ **c40_01:** Grado de acuerdo: Estado trabaja por bienestar de personas

Pensando en la sociedad chilena, indique su grado de acuerdo o desacuerdo con las siguientes afirmaciones: El Estado trabaja por el bienestar de las personas.

-999 No Responde (no leer)

-888 No Sabe (no leer)

-777 Valor perdido por error tecnico

-666 Valor perdido por encuesta incompleta

1 Totalmente en desacuerdo

2 En desacuerdo

3 Ni de acuerdo ni en desacuerdo

4 De acuerdo

5 Totalmente de acuerdo

c40_01	2016	2017	2018	2019	2021
Muestra Original					
-999	0	0	0	2	0
-888	0	0	0	16	0
1	0	0	0	430	0
2	0	0	0	910	0
3	0	0	0	383	0
4	0	0	0	366	0
5	0	0	0	46	0
NA	2927	2473	2229	0	1739
Muestra Refresco					
-999	0	0	0	2	1
-888	0	0	0	7	0
1	0	0	0	248	97
2	0	0	0	563	418
3	0	0	0	237	231
4	0	0	0	181	239
5	0	0	0	26	15
NA	0	0	1519	0	0

- **c40_02:** Grado de acuerdo: Todos piensan en si mismos y no ayudan a otros

Pensando en la sociedad chilena, indique su grado de acuerdo o desacuerdo con las siguientes afirmaciones: Todos piensan en Si mismos y no ayudan a otros que lo necesiten.

-999 No Responde (no leer)

-888 No Sabe (no leer)

-777 Valor perdido por error tecnico

-666 Valor perdido por encuesta incompleta

1 Totalmente en desacuerdo

2 En desacuerdo

3 Ni de acuerdo ni en desacuerdo

4 De acuerdo

5 Totalmente de acuerdo

c40_02	2016	2017	2018	2019	2021
Muestra Original					
-999	0	0	0	3	0
-888	0	0	0	4	0
1	0	0	0	84	0
2	0	0	0	300	0
3	0	0	0	323	0
4	0	0	0	1100	0
5	0	0	0	339	0
NA	2927	2473	2229	0	1739
Muestra Refresco					
-999	0	0	0	0	2
-888	0	0	0	3	0
1	0	0	0	42	13
2	0	0	0	163	212
3	0	0	0	163	184
4	0	0	0	689	473
5	0	0	0	204	117
NA	0	0	1519	0	0

- **c40_03:** Grado de acuerdo: El Estado usa su poder legítimamente

Pensando en la sociedad chilena, indique su grado de acuerdo o desacuerdo con las siguientes afirmaciones: El Estado usa su poder legítimamente.

-999 No Responde (no leer)

-888 No Sabe (no leer)

- 777 Valor perdido por error tecnico
- 666 Valor perdido por encuesta incompleta
- 1 Totalmente en desacuerdo
- 2 En desacuerdo
- 3 Ni de acuerdo ni en desacuerdo
- 4 De acuerdo
- 5 Totalmente de acuerdo

c40_03	2016	2017	2018	2019	2021
Muestra Original					
-999	0	0	0	6	0
-888	0	0	0	46	0
1	0	0	0	253	0
2	0	0	0	773	0
3	0	0	0	374	0
4	0	0	0	616	0
5	0	0	0	85	0
NA	2927	2473	2229	0	1739
Muestra Refresco					
-999	0	0	0	3	1
-888	0	0	0	18	10
1	0	0	0	157	51
2	0	0	0	485	382
3	0	0	0	203	194
4	0	0	0	329	324
5	0	0	0	69	39
NA	0	0	1519	0	0

- **c40_04:** Grado de acuerdo: Exito a veces requiere trampa

Pensando en la sociedad chilena, indique su grado de acuerdo o desacuerdo con las siguientes afirmaciones: Para que a uno le vaya bien en nuestro país, a veces es necesario hacer trampa.

-999 No Responde (no leer)

-888 No Sabe (no leer)

-777 Valor perdido por error tecnico

-666 Valor perdido por encuesta incompleta

1 Totalmente en desacuerdo

2 En desacuerdo

3 Ni de acuerdo ni en desacuerdo

4 De acuerdo

5 Totalmente de acuerdo

c40_04	2016	2017	2018	2019	2021
Muestra Original					
-999	0	0	0	2	0
-888	0	0	0	4	0
1	0	0	0	311	0
2	0	0	0	888	0
3	0	0	0	206	0
4	0	0	0	594	0
5	0	0	0	148	0
NA	2927	2473	2229	0	1739
Muestra Refresco					
-999	0	0	0	2	0
-888	0	0	0	8	4
1	0	0	0	195	79
2	0	0	0	490	346
3	0	0	0	103	122
4	0	0	0	385	367
5	0	0	0	81	83
NA	0	0	1519	0	0

- **c40_05:** Grado de acuerdo: Personas son amigas de otras por su propio beneficio

Pensando en la sociedad chilena, indique su grado de acuerdo o desacuerdo con las siguientes afirmaciones: La mayoría de las personas son amigas de otras por su propio beneficio.

-999 No Responde (no leer)

-888 No Sabe (no leer)

-777 Valor perdido por error tecnico

-666 Valor perdido por encuesta incompleta

1 Totalmente en desacuerdo

2 En desacuerdo

3 Ni de acuerdo ni en desacuerdo

4 De acuerdo

5 Totalmente de acuerdo

c40_05	2016	2017	2018	2019	2021
Muestra Original					
-888	0	0	0	6	0
1	0	0	0	43	0
2	0	0	0	383	0
3	0	0	0	360	0
4	0	0	0	1166	0
5	0	0	0	195	0
NA	2927	2473	2229	0	1739
Muestra Refresco					
-888	0	0	0	6	4
1	0	0	0	21	21
2	0	0	0	230	212
3	0	0	0	218	172
4	0	0	0	669	509
5	0	0	0	120	83
NA	0	0	1519	0	0

- **c40_06:** Grado de acuerdo: Las autoridades protegen a los vulnerables y debiles

Pensando en la sociedad chilena, indique su grado de acuerdo o desacuerdo con las siguientes afirmaciones: Las autoridades protegen a los vulnerables y débiles.

-999 No Responde (no leer)

-888 No Sabe (no leer)

- 777 Valor perdido por error tecnico
- 666 Valor perdido por encuesta incompleta
- 1 Totalmente en desacuerdo
- 2 En desacuerdo
- 3 Ni de acuerdo ni en desacuerdo
- 4 De acuerdo
- 5 Totalmente de acuerdo

c40_06	2016	2017	2018	2019	2021
Muestra Original					
-999	0	0	0	2	0
-888	0	0	0	7	0
1	0	0	0	433	0
2	0	0	0	1073	0
3	0	0	0	313	0
4	0	0	0	293	0
5	0	0	0	32	0
NA	2927	2473	2229	0	1739
Muestra Refresco					
-999	0	0	0	2	6
-888	0	0	0	3	3
1	0	0	0	257	117
2	0	0	0	642	525
3	0	0	0	196	178
4	0	0	0	151	160
5	0	0	0	13	12
NA	0	0	1519	0	0

- **c41_01:** Grado de rabia: Actuales niveles de desigualdad en Chile

¿En qué medida le generan rabia los siguientes actores y situaciones referidos a las protestas iniciadas a mediados de Octubre?: Los actuales niveles de desigualdad en Chile.

-999 No Responde (no leer)

-888 No Sabe (no leer)

-777 Valor perdido por error tecnico

-666 Valor perdido por encuesta incompleta

1 Nada

2 Poca

3 Algo

4 Bastante

5 Mucha

c41_01	2016	2017	2018	2019	2021
Muestra Original					
-999	0	0	0	2	0
-888	0	0	0	7	0
-666	0	0	0	0	0
1	0	0	0	34	0
2	0	0	0	70	0
3	0	0	0	182	0
4	0	0	0	804	0
5	0	0	0	1054	0
NA	2927	2473	2229	0	1739
Muestra Refresco					
-999	0	0	0	6	1
-888	0	0	0	2	4
-666	0	0	0	0	8
1	0	0	0	26	54
2	0	0	0	61	82
3	0	0	0	137	127
4	0	0	0	458	328
5	0	0	0	574	397
NA	0	0	1519	0	0

■ **c41_02:** Grado de rabia: El costo de la vida en Chile

¿En qué medida le generan rabia los siguientes actores y situaciones referidos a las protestas iniciadas a mediados de Octubre?: El costo de la vida en Chile.

-999 No Responde (no leer)

-888 No Sabe (no leer)

-777 Valor perdido por error tecnico

-666 Valor perdido por encuesta incompleta

1 Nada

2 Poca

3 Algo

4 Bastante

5 Mucha

c41_02	2016	2017	2018	2019	2021
Muestra Original					
-999	0	0	0	2	0
-888	0	0	0	2	0
-666	0	0	0	0	0
1	0	0	0	18	0
2	0	0	0	52	0
3	0	0	0	157	0
4	0	0	0	783	0
5	0	0	0	1139	0
NA	2927	2473	2229	0	1739
Muestra Refresco					
-999	0	0	0	6	1
-888	0	0	0	1	1
-666	0	0	0	0	8
1	0	0	0	15	35
2	0	0	0	28	52
3	0	0	0	84	79
4	0	0	0	502	375
5	0	0	0	628	450
NA	0	0	1519	0	0

- **c41_03:** Grado de rabia: Los manifestantes violentos en las protestas

¿En qué medida le generan rabia los siguientes actores y situaciones referidos a las protestas iniciadas a mediados de Octubre?: Los manifestantes violentos en las protestas.

-999 No Responde (no leer)

-888 No Sabe (no leer)

-777 Valor perdido por error tecnico

-666 Valor perdido por encuesta incompleta

1 Nada

2 Poca

3 Algo

4 Bastante

5 Mucha

c41_03	2016	2017	2018	2019	2021
Muestra Original					
-999	0	0	0	3	0
-888	0	0	0	6	0
-666	0	0	0	0	0
1	0	0	0	112	0
2	0	0	0	122	0
3	0	0	0	216	0
4	0	0	0	632	0
5	0	0	0	1062	0
NA	2927	2473	2229	0	1739
Muestra Refresco					
-999	0	0	0	7	1
-888	0	0	0	1	2
-666	0	0	0	0	8
1	0	0	0	71	61
2	0	0	0	81	84
3	0	0	0	135	88
4	0	0	0	362	272
5	0	0	0	607	485
NA	0	0	1519	0	0

- **c41_04:** Grado de rabia: El accionar de las Fuerzas de Seguridad en las manifestaciones

¿En qué medida le generan rabia los siguientes actores y situaciones referidos a las protestas iniciadas a mediados de Octubre?: El accionar de las Fuerzas de Seguridad (Carabineros, militares) en las manifestaciones.

-999 No Responde (no leer)

-888 No Sabe (no leer)

-777 Valor perdido por error tecnico
-666 Valor perdido por encuesta incompleta
1 Nada
2 Poca
3 Algo
4 Bastante
5 Mucha

c41_04	2016	2017	2018	2019	2021
Muestra Original					
-999	0	0	0	3	0
-888	0	0	0	8	0
-666	0	0	0	0	0
1	0	0	0	178	0
2	0	0	0	153	0
3	0	0	0	346	0
4	0	0	0	593	0
5	0	0	0	872	0
NA	2927	2473	2229	0	1739
Muestra Refresco					
-999	0	0	0	9	2
-888	0	0	0	1	1
-666	0	0	0	0	8
1	0	0	0	85	92
2	0	0	0	74	104
3	0	0	0	195	167
4	0	0	0	377	298
5	0	0	0	523	329
NA	0	0	1519	0	0

■ **c42_01:** Grado de miedo: Actuales niveles de desigualdad en Chile

¿En qué medida le generan miedo los siguientes actores y situaciones referidos a las protestas iniciadas a mediados de Octubre?: Los actuales niveles de desigualdad en Chile.

-999 No Responde (no leer)

-888 No Sabe (no leer)

-777 Valor perdido por error tecnico

-666 Valor perdido por encuesta incompleta

1 Nada

2 Poca

3 Algo

4 Bastante

5 Mucha

c42_01	2016	2017	2018	2019	2021
Muestra Original					
-999	0	0	0	3	0
-888	0	0	0	3	0
-666	0	0	0	0	0
1	0	0	0	137	0
2	0	0	0	146	0
3	0	0	0	386	0
4	0	0	0	793	0
5	0	0	0	685	0
NA	2927	2473	2229	0	1739
Muestra Refresco					
-999	0	0	0	5	0
-888	0	0	0	3	2
-666	0	0	0	0	8
1	0	0	0	67	95
2	0	0	0	94	133
3	0	0	0	247	164
4	0	0	0	438	344
5	0	0	0	410	253
NA	0	0	1519	0	2

■ **c42_02:** Grado de miedo: El costo de la vida en Chile

¿En qué medida le generan miedo los siguientes actores y situaciones referidos a las protestas iniciadas a mediados de Octubre?: El costo de la vida en Chile.

-999 No Responde (no leer)

-888 No Sabe (no leer)

-777 Valor perdido por error tecnico

-666 Valor perdido por encuesta incompleta

1 Nada

2 Poca

3 Algo

4 Bastante

5 Mucha

c42_02	2016	2017	2018	2019	2021
Muestra Original					
-999	0	0	0	3	0
-888	0	0	0	2	0
-666	0	0	0	0	0
1	0	0	0	84	0
2	0	0	0	79	0
3	0	0	0	287	0
4	0	0	0	854	0
5	0	0	0	844	0
NA	2927	2473	2229	0	1739
Muestra Refresco					
-999	0	0	0	5	1
-888	0	0	0	0	0
-666	0	0	0	0	8
1	0	0	0	38	57
2	0	0	0	47	100
3	0	0	0	144	131
4	0	0	0	518	374
5	0	0	0	512	328
NA	0	0	1519	0	2

- **c42_03:** Grado de miedo: Los manifestantes violentos en las protestas

¿En qué medida le generan miedo los siguientes actores y situaciones referidos a las protestas iniciadas a mediados de Octubre?: Los manifestantes violentos en las protestas.

-999 No Responde (no leer)

-888 No Sabe (no leer)

-777 Valor perdido por error tecnico

-666 Valor perdido por encuesta incompleta

1 Nada

2 Poca

3 Algo

4 Bastante

5 Mucha

c42_03	2016	2017	2018	2019	2021
Muestra Original					
-999	0	0	0	3	0
-888	0	0	0	7	0
-666	0	0	0	0	0
1	0	0	0	143	0
2	0	0	0	168	0
3	0	0	0	232	0
4	0	0	0	627	0
5	0	0	0	973	0
NA	2927	2473	2229	0	1739
Muestra Refresco					
-999	0	0	0	6	0
-888	0	0	0	4	3
-666	0	0	0	0	8
1	0	0	0	96	73
2	0	0	0	95	91
3	0	0	0	138	121
4	0	0	0	389	301
5	0	0	0	536	402
NA	0	0	1519	0	2

- **c42_04:** Grado de miedo: El accionar de las Fuerzas de Seguridad en las manifestaciones

¿En qué medida le generan miedo los siguientes actores y situaciones referidos a las protestas iniciadas a mediados de Octubre?: El accionar de las Fuerzas de Seguridad (Carabineros, militares) en las manifestaciones.

-999 No Responde (no leer)

-888 No Sabe (no leer)

-777 Valor perdido por error tecnico
 -666 Valor perdido por encuesta incompleta
 1 Nada
 2 Poca
 3 Algo
 4 Bastante
 5 Mucha

c42_04	2016	2017	2018	2019	2021
Muestra Original					
-999	0	0	0	4	0
-888	0	0	0	6	0
-666	0	0	0	0	0
1	0	0	0	188	0
2	0	0	0	151	0
3	0	0	0	332	0
4	0	0	0	638	0
5	0	0	0	834	0
NA	2927	2473	2229	0	1739
Muestra Refresco					
-999	0	0	0	6	2
-888	0	0	0	3	1
-666	0	0	0	0	8
1	0	0	0	86	105
2	0	0	0	79	120
3	0	0	0	197	142
4	0	0	0	405	300
5	0	0	0	488	321
NA	0	0	1519	0	2

■ **c43:** Participacion electoral retrospectiva Plebiscito Nueva Constitucion

A continuación le preguntaré sobre su participación en el Plebiscito del pasado 25 de Noviembre. Recuerde que sus respuestas son anónimas y su confidencialidad está debidamente resguardada... ¿Usted votó en el Plebiscito para una Nueva Constitución del 25 de octubre?.

-999 No Responde (no leer)

-888 No Sabe (no leer)

-777 Valor perdido por error tecnico

-666 Valor perdido por encuesta incompleta

1 Si

2 No

3 No tenia edad para hacerlo

c43	2016	2017	2018	2019	2021
Muestra Original					
-999	0	0	0	0	1
-888	0	0	0	0	4
-666	0	0	0	0	0
1	0	0	0	0	1143
2	0	0	0	0	568
3	0	0	0	0	23
NA	2927	2473	2229	2153	0
Muestra Refresco					
-999	0	0	0	0	1
-888	0	0	0	0	1
-666	0	0	0	0	8
1	0	0	0	0	659
2	0	0	0	0	318
3	0	0	0	0	14
NA	0	0	1519	1264	0

■ **c44:** Voto retrospectivo aprobacion redaccion Nueva Constitucion

¿Votó Apruebo o Rechazo la redacción de una nueva constitución?.

-999 No Responde (no leer)

-888 No Sabe (no leer)

-777 Valor perdido por error tecnico

-666 Valor perdido por encuesta incompleta

1 Apruebo

2 Rechazo

3 Nulo

4 Blanco

c44	2016	2017	2018	2019	2021
Muestra Original					
-999	0	0	0	0	28
-888	0	0	0	0	7
-666	0	0	0	0	0
1	0	0	0	0	914
2	0	0	0	0	184
3	0	0	0	0	6
4	0	0	0	0	4
NA	2927	2473	2229	2153	596
Muestra Refresco					
-999	0	0	0	0	14
-888	0	0	0	0	5
-666	0	0	0	0	8
1	0	0	0	0	540
2	0	0	0	0	93
3	0	0	0	0	4
4	0	0	0	0	3
NA	0	0	1519	1264	334

■ **c45:** Voto retrospectivo Mecanismo de cambio constitucional

¿Por qué mecanismo de cambio constitucional votó?.

-999 No Responde (no leer)

-888 No Sabe (no leer)

-777 Valor perdido por error tecnico

-666 Valor perdido por encuesta incompleta

1 Convencion Mixta

2 Convencion Constitucional

3 Nulo

4 Blanco

c45	2016	2017	2018	2019	2021
Muestra Original					
-999	0	0	0	0	36
-888	0	0	0	0	56
-666	0	0	0	0	0
1	0	0	0	0	349
2	0	0	0	0	638
3	0	0	0	0	36
4	0	0	0	0	28
NA	2927	2473	2229	2153	596
Muestra Refresco					
-999	0	0	0	0	14
-888	0	0	0	0	27
-666	0	0	0	0	8
1	0	0	0	0	192
2	0	0	0	0	392
3	0	0	0	0	19
4	0	0	0	0	15
NA	0	0	1519	1264	334

■ **c46_01:** Optimismo constitucional: Desigualdad en salud y educacion

Respecto a la nueva constitución, ¿cuán de acuerdo o en desacuerdo está usted con cada una de las siguientes afirmaciones?: La nueva constitución reducirá las desigualdades en salud y educación que existen en Chile..

-999 No Responde (no leer)

-888 No Sabe (no leer)

- 777 Valor perdido por error tecnico
- 666 Valor perdido por encuesta incompleta
- 1 Totalmente en desacuerdo
- 2 En desacuerdo
- 3 Ni de acuerdo ni en desacuerdo
- 4 De acuerdo
- 5 Totalmente de acuerdo

c46_01	2016	2017	2018	2019	2021
Muestra Original					
-999	0	0	0	0	6
-888	0	0	0	0	35
1	0	0	0	0	49
2	0	0	0	0	315
3	0	0	0	0	262
4	0	0	0	0	881
5	0	0	0	0	191
NA	2927	2473	2229	2153	0
Muestra Refresco					
-999	0	0	0	0	0
-888	0	0	0	0	0
1	0	0	0	0	0
2	0	0	0	0	0
3	0	0	0	0	0
4	0	0	0	0	0
5	0	0	0	0	0
NA	0	0	1519	1264	1001

- **c46_02:** Optimismo constitucional: Condiciones economicas

Respecto a la nueva constitución, ¿cuán de acuerdo o en desacuerdo está usted con cada una de las siguientes afirmaciones?: La nueva constitución empeorará las condiciones económicas que existen en Chile.

-999 No Responde (no leer)

-888 No Sabe (no leer)

-777 Valor perdido por error tecnico

-666 Valor perdido por encuesta incompleta

1 Totalmente en desacuerdo

2 En desacuerdo

3 Ni de acuerdo ni en desacuerdo

4 De acuerdo

5 Totalmente de acuerdo

c46_02	2016	2017	2018	2019	2021
Muestra Original					
-999	0	0	0	0	5
-888	0	0	0	0	65
1	0	0	0	0	144
2	0	0	0	0	845
3	0	0	0	0	296
4	0	0	0	0	335
5	0	0	0	0	49
NA	2927	2473	2229	2153	0
Muestra Refresco					
-999	0	0	0	0	0
-888	0	0	0	0	0
1	0	0	0	0	0
2	0	0	0	0	0
3	0	0	0	0	0
4	0	0	0	0	0
5	0	0	0	0	0
NA	0	0	1519	1264	1001

■ **c46_03:** Optimismo constitucional: Corrupcion

Respecto a la nueva constitución, ¿cuán de acuerdo o en desacuerdo está usted con cada una de las siguientes afirmaciones?: La nueva constitución hará que haya menos corrupción en Chile.

-999 No Responde (no leer)

-888 No Sabe (no leer)

-777 Valor perdido por error tecnico

-666 Valor perdido por encuesta incompleta

- 1 Totalmente en desacuerdo
- 2 En desacuerdo
- 3 Ni de acuerdo ni en desacuerdo
- 4 De acuerdo
- 5 Totalmente de acuerdo

c46_03	2016	2017	2018	2019	2021
Muestra Original					
-999	0	0	0	0	7
-888	0	0	0	0	27
1	0	0	0	0	97
2	0	0	0	0	495
3	0	0	0	0	294
4	0	0	0	0	695
5	0	0	0	0	124
NA	2927	2473	2229	2153	0
Muestra Refresco					
-999	0	0	0	0	0
-888	0	0	0	0	0
1	0	0	0	0	0
2	0	0	0	0	0
3	0	0	0	0	0
4	0	0	0	0	0
5	0	0	0	0	0
NA	0	0	1519	1264	1001

■ **c46_04:** Optimismo constitucional: Calidad de vida

Respecto a la nueva constitución, ¿cuán de acuerdo o en desacuerdo está usted con cada una de las siguientes afirmaciones?: La nueva constitución tendrá poco impacto en la calidad de vida de los chilenos.

- 999 No Responde (no leer)
- 888 No Sabe (no leer)
- 777 Valor perdido por error tecnico
- 666 Valor perdido por encuesta incompleta
- 1 Totalmente en desacuerdo
- 2 En desacuerdo
- 3 Ni de acuerdo ni en desacuerdo
- 4 De acuerdo
- 5 Totalmente de acuerdo

c46_04	2016	2017	2018	2019	2021
Muestra Original					
-999	0	0	0	0	7
-888	0	0	0	0	46
1	0	0	0	0	83
2	0	0	0	0	701
3	0	0	0	0	278
4	0	0	0	0	536
5	0	0	0	0	88
NA	2927	2473	2229	2153	0
Muestra Refresco					
-999	0	0	0	0	0
-888	0	0	0	0	0
1	0	0	0	0	0
2	0	0	0	0	0
3	0	0	0	0	0
4	0	0	0	0	0
5	0	0	0	0	0
NA	0	0	1519	1264	1001

■ **c47:** Intencion de voto para 2021

Pensando en las elecciones de abril de 2021, donde se elegirán alcaldes, concejales, gobernadores, consejeros regionales y delegados constitucionales. ¿Usted irá a votar?.

-999 No Responde (no leer)

-888 No Sabe (no leer)

-777 Valor perdido por error tecnico

-666 Valor perdido por encuesta incompleta

1 Con toda seguridad ire a votar

2 Quizas ire a votar

3 Con toda seguridad no ire a votar

c47	2016	2017	2018	2019	2021
Muestra Original					
-888	0	0	0	0	21
1	0	0	0	0	1215
2	0	0	0	0	270
3	0	0	0	0	233
NA	2927	2473	2229	2153	0
Muestra Refresco					
-888	0	0	0	0	0
1	0	0	0	0	0
2	0	0	0	0	0
3	0	0	0	0	0
NA	0	0	1519	1264	1001

■ **c48:** Cumplimiento del aislamiento social

Teniendo en cuenta que hay personas que por distintos motivos han tenido que salir de su hogar durante la pandemia, ¿En qué medida usted ha seguido la recomendación de quedarse en su hogar, manteniendo el aislamiento social (sin contar las veces que ha tenido que salir por motivos laborales)?.

-999 No Responde (no leer)

-888 No Sabe (no leer)

-777 Valor perdido por error tecnico

-666 Valor perdido por encuesta incompleta

1 Nunca

2 Casi nunca

3 A veces

4 Frecuentemente

5 Muy frecuentemente

c48	2016	2017	2018	2019	2021
Muestra Original					
-999	0	0	0	0	1
-888	0	0	0	0	0
-666	0	0	0	0	0
1	0	0	0	0	73
2	0	0	0	0	83
3	0	0	0	0	192
4	0	0	0	0	684
5	0	0	0	0	706
NA	2927	2473	2229	2153	0
Muestra Refresco					
-999	0	0	0	0	0
-888	0	0	0	0	1
-666	0	0	0	0	8
1	0	0	0	0	30
2	0	0	0	0	53
3	0	0	0	0	117
4	0	0	0	0	386
5	0	0	0	0	406
NA	0	0	1519	1264	0

- **c19_01:** Grado de acuerdo: madre trabajadora tiene relacion calida con hijo

¿Cuán de acuerdo o en desacuerdo está usted con las siguientes afirmaciones?: Una madre que trabaja puede establecer una relación tan cálida y sólida con sus hijos como una madre que no trabaja.

-999 No Responde (no leer)

-888 No Sabe (no leer)

- 777 Valor perdido por error tecnico
- 666 Valor perdido por encuesta incompleta
- 1 Totalmente en desacuerdo
- 2 En desacuerdo
- 3 Ni en desacuerdo ni de acuerdo
- 4 De acuerdo
- 5 Totalmente de acuerdo

c19_01	2016	2017	2018	2019	2021
Muestra Original					
-999	1	0	2	0	0
-888	14	0	6	0	6
-666	0	0	0	0	10
1	179	0	146	0	93
2	990	0	695	0	619
3	209	0	184	0	122
4	1231	0	922	0	713
5	303	0	274	0	176
NA	0	2473	0	2153	0
Muestra Refresco					
-999	0	0	0	0	1
-888	0	0	5	0	2
-666	0	0	0	0	0
1	0	0	78	0	58
2	0	0	488	0	389
3	0	0	122	0	74
4	0	0	585	0	374
5	0	0	241	0	103
NA	0	0	0	1264	0

- **c19_02:** Grado de acuerdo: ninnio preescolar sufre si madre trabaja

¿Cuán de acuerdo o en desacuerdo está usted con las siguientes afirmaciones?: Es probable que un niño en edad preescolar sufra si su madre trabaja.

-999 No Responde (no leer)

-888 No Sabe (no leer)

-777 Valor perdido por error tecnico

-666 Valor perdido por encuesta incompleta

1 Totalmente en desacuerdo

2 En desacuerdo

3 Ni en desacuerdo ni de acuerdo

4 De acuerdo

5 Totalmente de acuerdo

c19_02	2016	2017	2018	2019	2021
Muestra Original					
-999	1	0	2	0	1
-888	10	0	5	0	3
-666	0	0	0	0	10
1	88	0	53	0	32
2	540	0	352	0	300
3	275	0	245	0	142
4	1771	0	1280	0	1063
5	242	0	292	0	188
NA	0	2473	0	2153	0
Muestra Refresco					
-999	0	0	1	0	1
-888	0	0	9	0	0
-666	0	0	0	0	0
1	0	0	45	0	19
2	0	0	247	0	191
3	0	0	145	0	90
4	0	0	859	0	576
5	0	0	213	0	124
NA	0	0	0	1264	0

■ **c19_03:** Grado de acuerdo: hombres deben asumir responsabilidades domesticas

¿Cuán de acuerdo o en desacuerdo está usted con las siguientes afirmaciones?: Los hombres deberían asumir un mayor grado de responsabilidad en el trabajo doméstico que el que asumen actualmente.

-999 No Responde (no leer)

-888 No Sabe (no leer)

- 777 Valor perdido por error tecnico
- 666 Valor perdido por encuesta incompleta
- 1 Totalmente en desacuerdo
- 2 En desacuerdo
- 3 Ni en desacuerdo ni de acuerdo
- 4 De acuerdo
- 5 Totalmente de acuerdo

c19_03	2016	2017	2018	2019	2021
Muestra Original					
-999	2	0	1	0	0
-888	4	0	1	0	3
-666	0	0	0	0	10
1	18	0	15	0	5
2	82	0	50	0	34
3	142	0	96	0	47
4	1856	0	1288	0	1079
5	823	0	778	0	561
NA	0	2473	0	2153	0
Muestra Refresco					
-999	0	0	3	0	0
-888	0	0	3	0	0
-666	0	0	0	0	0
1	0	0	4	0	4
2	0	0	35	0	16
3	0	0	64	0	29
4	0	0	858	0	600
5	0	0	552	0	352
NA	0	0	0	1264	0

- **c19_04:** Grado de acuerdo: hombres deben asumir responsabilidades cuidado hijos

¿Cuán de acuerdo o en desacuerdo está usted con las siguientes afirmaciones?: Los hombres deberían asumir un mayor grado de responsabilidad en el cuidado de los niños que el que asumen actualmente.

-999 No Responde (no leer)

-888 No Sabe (no leer)

-777 Valor perdido por error tecnico

-666 Valor perdido por encuesta incompleta

1 Totalmente en desacuerdo

2 En desacuerdo

3 Ni en desacuerdo ni de acuerdo

4 De acuerdo

5 Totalmente de acuerdo

c19_04	2016	2017	2018	2019	2021
Muestra Original					
-999	2	0	1	0	0
-888	6	0	1	0	0
-666	0	0	0	0	10
1	18	0	10	0	2
2	53	0	35	0	19
3	107	0	79	0	31
4	1774	0	1265	0	1083
5	967	0	838	0	594
NA	0	2473	0	2153	0
Muestra Refresco					
-999	0	0	2	0	0
-888	0	0	4	0	0
-666	0	0	0	0	0
1	0	0	8	0	4
2	0	0	22	0	10
3	0	0	54	0	15
4	0	0	829	0	588
5	0	0	600	0	384
NA	0	0	0	1264	0

7.2. Módulo de Conflicto Social

- **f01_01:** Percepcion de conflictos: En el pais

Ahora cambiando de tema. Pensando en Chile en general, ¿cuánto conflicto diría usted que existe actualmente...?: En el país.

-999 No Responde (no leer)

-888 No Sabe (no leer)

- 777 Valor perdido por error tecnico
- 666 Valor perdido por encuesta incompleta
- 1 Nada de conflicto
- 2 Poco conflicto
- 3 Algo de conflicto
- 4 Bastante conflicto
- 5 Mucho conflicto

f01_01	2016	2017	2018	2019	2021
Muestra Original					
-888	14	0	0	0	0
1	75	0	0	0	0
2	180	0	0	0	0
3	457	0	0	0	0
4	1291	0	0	0	0
5	910	0	0	0	0
NA	0	2473	2229	2153	1739
Muestra Refresco					
-888	0	0	0	0	0
1	0	0	0	0	0
2	0	0	0	0	0
3	0	0	0	0	0
4	0	0	0	0	0
5	0	0	0	0	0
NA	0	0	1519	1264	1001

- **f01_02:** Percepcion de conflictos: Entre hombres y mujeres

Ahora cambiando de tema. Pensando en Chile en general, ¿cuánto conflicto diría usted que existe actualmente...?: Entre los hombres y las mujeres.

- 999 No Responde (no leer)
- 888 No Sabe (no leer)
- 777 Valor perdido por error tecnico
- 666 Valor perdido por encuesta incompleta
- 1 Nada de conflicto
- 2 Poco conflicto
- 3 Algo de conflicto
- 4 Bastante conflicto
- 5 Mucho conflicto

f01_02	2016	2017	2018	2019	2021
Muestra Original					
-999	1	0	2	0	0
-888	19	0	23	0	0
1	134	0	61	0	0
2	427	0	239	0	0
3	882	0	643	0	0
4	1050	0	881	0	0
5	414	0	380	0	0
NA	0	2473	0	2153	1739
Muestra Refresco					
-999	0	0	4	0	0
-888	0	0	11	0	0
1	0	0	47	0	0
2	0	0	191	0	0
3	0	0	421	0	0
4	0	0	593	0	0
5	0	0	252	0	0
NA	0	0	0	1264	1001

- **f01_03:** Percepcion de conflictos: Entre personas de clase alta y de clase baja

Ahora cambiando de tema. Pensando en Chile en general, ¿cuánto conflicto diría usted que existe actualmente...?: Entre personas de clase alta y personas de clase baja.

-999 No Responde (no leer)

-888 No Sabe (no leer)

-777 Valor perdido por error tecnico

-666 Valor perdido por encuesta incompleta

1 Nada de conflicto

2 Poco conflicto

3 Algo de conflicto

4 Bastante conflicto

5 Mucho conflicto

f01_03	2016	2017	2018	2019	2021
Muestra Original					
-999	3	0	2	0	0
-888	42	0	32	0	0
1	67	0	43	0	0
2	254	0	176	0	0
3	765	0	509	0	0
4	1210	0	981	0	0
5	586	0	486	0	0
NA	0	2473	0	2153	1739
Muestra Refresco					
-999	0	0	3	0	0
-888	0	0	21	0	0
1	0	0	21	0	0
2	0	0	134	0	0
3	0	0	407	0	0
4	0	0	626	0	0
5	0	0	307	0	0
NA	0	0	0	1264	1001

■ **f01_04:** Percepcion de conflictos: Entre empresarios y trabajadores

Ahora cambiando de tema. Pensando en Chile en general, ¿cuánto conflicto diría usted que existe actualmente...?: Entre los empresarios y los trabajadores.

-999 No Responde (no leer)

-888 No Sabe (no leer)

-777 Valor perdido por error tecnico

-666 Valor perdido por encuesta incompleta

1 Nada de conflicto

- 2 Poco conflicto
- 3 Algo de conflicto
- 4 Bastante conflicto
- 5 Mucho conflicto

f01_04	2016	2017	2018	2019	2021
Muestra Original					
-999	1	0	0	0	0
-888	28	0	0	0	0
1	60	0	0	0	0
2	184	0	0	0	0
3	678	0	0	0	0
4	1293	0	0	0	0
5	683	0	0	0	0
NA	0	2473	2229	2153	1739
Muestra Refresco					
-999	0	0	0	0	0
-888	0	0	0	0	0
1	0	0	0	0	0
2	0	0	0	0	0
3	0	0	0	0	0
4	0	0	0	0	0
5	0	0	0	0	0
NA	0	0	1519	1264	1001

- **f01_05:** Percepcion de conflictos: Entre chilenos e inmigrantes peruanos

Ahora cambiando de tema. Pensando en Chile en general, ¿cuánto conflicto diría usted que existe actualmente...?: Entre chilenos e inmigrantes peruanos.

-999 No Responde (no leer)

-888 No Sabe (no leer)

- 777 Valor perdido por error tecnico
- 666 Valor perdido por encuesta incompleta
- 1 Nada de conflicto
- 2 Poco conflicto
- 3 Algo de conflicto
- 4 Bastante conflicto
- 5 Mucho conflicto

f01_05	2016	2017	2018	2019	2021
Muestra Original					
-999	4	0	4	3	2
-888	64	0	80	86	30
1	97	0	87	281	148
2	324	0	267	574	366
3	848	0	631	663	377
4	1030	0	789	361	476
5	560	0	371	185	340
NA	0	2473	0	0	0
Muestra Refresco					
-999	0	0	6	1	3
-888	0	0	42	51	7
1	0	0	46	123	32
2	0	0	201	319	177
3	0	0	423	403	246
4	0	0	510	257	327
5	0	0	291	110	209
NA	0	0	0	0	0

- **f01_06:** Percepcion de conflictos: Entre chilenos no indigenas y mapuche

Ahora cambiando de tema. Pensando en Chile en general, ¿cuánto conflicto diría usted que existe actualmente...?: Entre chilenos no indígenas y los mapuche.

-999 No Responde (no leer)

-888 No Sabe (no leer)

-777 Valor perdido por error tecnico

-666 Valor perdido por encuesta incompleta

1 Nada de conflicto

2 Poco conflicto

3 Algo de conflicto

4 Bastante conflicto

5 Mucho conflicto

f01_06	2016	2017	2018	2019	2021
Muestra Original					
-999	3	0	4	0	0
-888	46	0	55	0	0
1	109	0	85	0	0
2	303	0	238	0	0
3	682	0	530	0	0
4	1131	0	853	0	0
5	653	0	464	0	0
NA	0	2473	0	2153	1739
Muestra Refresco					
-999	0	0	4	0	0
-888	0	0	36	0	0
1	0	0	39	0	0
2	0	0	169	0	0
3	0	0	354	0	0
4	0	0	585	0	0
5	0	0	332	0	0
NA	0	0	0	1264	1001

■ **f01_07:** Percepcion de conflictos: En Chile y sus paises vecinos

Ahora cambiando de tema. Pensando en Chile en general, ¿cuánto conflicto diría usted que existe actualmente...?: Entre Chile y sus países vecinos.

-999 No Responde (no leer)

-888 No Sabe (no leer)

-777 Valor perdido por error tecnico

-666 Valor perdido por encuesta incompleta

1 Nada de conflicto

- 2 Poco conflicto
- 3 Algo de conflicto
- 4 Bastante conflicto
- 5 Mucho conflicto

f01_07	2016	2017	2018	2019	2021
Muestra Original					
-999	5	0	0	0	0
-888	37	0	0	0	0
1	86	0	0	0	0
2	394	0	0	0	0
3	924	0	0	0	0
4	929	0	0	0	0
5	552	0	0	0	0
NA	0	2473	2229	2153	1739
Muestra Refresco					
-999	0	0	0	0	0
-888	0	0	0	0	0
1	0	0	0	0	0
2	0	0	0	0	0
3	0	0	0	0	0
4	0	0	0	0	0
5	0	0	0	0	0
NA	0	0	1519	1264	1001

- **f02_01:** Grado de acuerdo: si discrepo con otros prefiero no discutir

¿Qué tan de acuerdo o en desacuerdo se encuentra usted con las siguientes afirmaciones?:
Cuando discrepo con los demás, prefiero seguirles la corriente y no discutir.

-999 No Responde (no leer)

-888 No Sabe (no leer)

- 777 Valor perdido por error tecnico
- 666 Valor perdido por encuesta incompleta
- 1 Totalmente en desacuerdo
- 2 En desacuerdo
- 3 Ni de acuerdo ni en desacuerdo
- 4 De acuerdo
- 5 Totalmente de acuerdo

f02_01	2016	2017	2018	2019	2021
Muestra Original					
-999	1	0	0	0	0
-888	5	0	0	0	0
1	244	0	0	0	0
2	858	0	0	0	0
3	357	0	0	0	0
4	1296	0	0	0	0
5	166	0	0	0	0
NA	0	2473	2229	2153	1739
Muestra Refresco					
-999	0	0	0	0	0
-888	0	0	0	0	0
1	0	0	0	0	0
2	0	0	0	0	0
3	0	0	0	0	0
4	0	0	0	0	0
5	0	0	0	0	0
NA	0	0	1519	1264	1001

- **f02_02:** Grado de acuerdo: dificultad para expresar mi opinion si difiere del resto

¿Qué tan de acuerdo o en desacuerdo se encuentra usted con las siguientes afirmaciones?:

Me es difícil expresar mi opinión cuando creo que los demás van a discrepar conmigo.

-999 No Responde (no leer)

-888 No Sabe (no leer)

-777 Valor perdido por error tecnico

-666 Valor perdido por encuesta incompleta

1 Totalmente en desacuerdo

2 En desacuerdo

3 Ni de acuerdo ni en desacuerdo

4 De acuerdo

5 Totalmente de acuerdo

f02_02	2016	2017	2018	2019	2021
Muestra Original					
-999	1	0	0	0	0
-888	5	0	0	0	0
1	290	0	0	0	0
2	1171	0	0	0	0
3	338	0	0	0	0
4	1024	0	0	0	0
5	98	0	0	0	0
NA	0	2473	2229	2153	1739
Muestra Refresco					
-999	0	0	0	0	0
-888	0	0	0	0	0
1	0	0	0	0	0
2	0	0	0	0	0
3	0	0	0	0	0
4	0	0	0	0	0
5	0	0	0	0	0
NA	0	0	1519	1264	1001

- **f02_03:** Grado de acuerdo: siento que el conflicto es algo negativo

¿Qué tan de acuerdo o en desacuerdo se encuentra usted con las siguientes afirmaciones?:
Siento que el conflicto es algo negativo.

-999 No Responde (no leer)

-888 No Sabe (no leer)

-777 Valor perdido por error tecnico

-666 Valor perdido por encuesta incompleta

1 Totalmente en desacuerdo

2 En desacuerdo

3 Ni de acuerdo ni en desacuerdo

4 De acuerdo

5 Totalmente de acuerdo

f02_03	2016	2017	2018	2019	2021
Muestra Original					
-999	2	0	0	0	0
-888	9	0	16	0	0
1	95	0	36	0	0
2	624	0	236	0	0
3	341	0	180	0	0
4	1665	0	1282	0	0
5	191	0	479	0	0
NA	0	2473	0	2153	1739
Muestra Refresco					
-999	0	0	3	0	0
-888	0	0	5	0	0
1	0	0	30	0	0
2	0	0	190	0	0
3	0	0	132	0	0
4	0	0	805	0	0
5	0	0	354	0	0
NA	0	0	0	1264	1001

- **f02_04:** Grado de acuerdo: siento que en los conflictos alguien saldrá perjudicado

¿Qué tan de acuerdo o en desacuerdo se encuentra usted con las siguientes afirmaciones?:

Siento que en los conflictos alguien saldrá perjudicado.

-999 No Responde (no leer)

-888 No Sabe (no leer)

- 777 Valor perdido por error tecnico
- 666 Valor perdido por encuesta incompleta
- 1 Totalmente en desacuerdo
- 2 En desacuerdo
- 3 Ni de acuerdo ni en desacuerdo
- 4 De acuerdo
- 5 Totalmente de acuerdo

f02_04	2016	2017	2018	2019	2021
Muestra Original					
-999	2	0	1	0	0
-888	12	0	17	0	0
1	58	0	23	0	0
2	359	0	105	0	0
3	320	0	131	0	0
4	1890	0	1429	0	0
5	286	0	523	0	0
NA	0	2473	0	2153	1739
Muestra Refresco					
-999	0	0	3	0	0
-888	0	0	3	0	0
1	0	0	16	0	0
2	0	0	73	0	0
3	0	0	101	0	0
4	0	0	923	0	0
5	0	0	400	0	0
NA	0	0	0	1264	1001

- **f03_01:** Percepcion de violencia: empleador le grita a empleado por trabajo mal hecho

A continuación le voy a leer una serie de situaciones. Usando la siguiente tarjeta, por favor

indique qué tan violentas le parecen a usted cada una de estas situaciones: Un empleador le grita a su empleado por un trabajo mal hecho..

-999 No Responde (no leer)

-888 No Sabe (no leer)

-777 Valor perdido por error tecnico

-666 Valor perdido por encuesta incompleta

1 Casi nada de violenta

2 Algo violenta

3 Bastante violenta

4 Muy violenta

5 Extremadamente violenta

f03_01	2016	2017	2018	2019	2021
Muestra Original					
-999	1	0	0	0	0
-888	4	0	0	0	0
1	67	0	0	0	0
2	575	0	0	0	0
3	895	0	0	0	0
4	1066	0	0	0	0
5	319	0	0	0	0
NA	0	2473	2229	2153	1739
Muestra Refresco					
-999	0	0	0	0	0
-888	0	0	0	0	0
1	0	0	0	0	0
2	0	0	0	0	0
3	0	0	0	0	0
4	0	0	0	0	0
5	0	0	0	0	0
NA	0	0	1519	1264	1001

■ **f03_02:** Percepcion de violencia: madre golpea a hijo por romper vaso

A continuación le voy a leer una serie de situaciones. Usando la siguiente tarjeta, por favor indique qué tan violentas le parecen a usted cada una de estas situaciones: Una madre le pega una palmada a su hijo pequeño porque rompió un vaso que tenía prohibido tocar..

-999 No Responde (no leer)

-888 No Sabe (no leer)

-777 Valor perdido por error tecnico

-666 Valor perdido por encuesta incompleta

- 1 Casi nada de violenta
- 2 Algo violenta
- 3 Bastante violenta
- 4 Muy violenta
- 5 Extremadamente violenta

f03_02	2016	2017	2018	2019	2021
Muestra Original					
-999	1	0	0	0	0
-888	5	0	0	0	0
1	352	0	0	0	0
2	718	0	0	0	0
3	762	0	0	0	0
4	761	0	0	0	0
5	328	0	0	0	0
NA	0	2473	2229	2153	1739
Muestra Refresco					
-999	0	0	0	0	0
-888	0	0	0	0	0
1	0	0	0	0	0
2	0	0	0	0	0
3	0	0	0	0	0
4	0	0	0	0	0
5	0	0	0	0	0
NA	0	0	1519	1264	1001

- **f04_01:** Agresividad: si me provocan puedo golpear a otra persona

A continuación le voy a leer algunas afirmaciones. ¿En qué medida le representan o no le representan estas afirmaciones a usted como persona?: Si se me provoca lo suficiente, puedo golpear a otra persona.

- 999 No Responde (no leer)
- 888 No Sabe (no leer)
- 777 Valor perdido por error tecnico
- 666 Valor perdido por encuesta incompleta
- 1 No me representa para nada
- 2 No me representa
- 3 Me representa algo
- 4 Me representa bastante
- 5 Me representa mucho

f04_01	2016	2017	2018	2019	2021
Muestra Original					
-999	3	0	2	0	0
-888	5	0	12	0	0
1	1451	0	1234	0	0
2	824	0	483	0	0
3	467	0	312	0	0
4	115	0	117	0	0
5	62	0	69	0	0
NA	0	2473	0	2153	1739
Muestra Refresco					
-999	0	0	3	0	0
-888	0	0	4	0	0
1	0	0	808	0	0
2	0	0	347	0	0
3	0	0	222	0	0
4	0	0	77	0	0
5	0	0	58	0	0
NA	0	0	0	1264	1001

- **f04_02:** Agresividad: he amenazado con golpear a gente que conozco

A continuación le voy a leer algunas afirmaciones. ¿En qué medida le representan o no le representan estas afirmaciones a usted como persona?: He amenazado con golpear a gente que conozco.

-999 No Responde (no leer)

-888 No Sabe (no leer)

-777 Valor perdido por error tecnico

-666 Valor perdido por encuesta incompleta

1 No me representa para nada

2 No me representa

3 Me representa algo

4 Me representa bastante

5 Me representa mucho

f04_02	2016	2017	2018	2019	2021
Muestra Original					
-999	3	0	3	0	0
-888	1	0	4	0	0
1	1697	0	1526	0	0
2	877	0	526	0	0
3	269	0	115	0	0
4	61	0	29	0	0
5	19	0	26	0	0
NA	0	2473	0	2153	1739
Muestra Refresco					
-999	0	0	2	0	0
-888	0	0	0	0	0
1	0	0	987	0	0
2	0	0	365	0	0
3	0	0	105	0	0
4	0	0	36	0	0
5	0	0	24	0	0
NA	0	0	0	1264	1001

■ **f05_01:** Justificacion de violencia: Perseguir y golpear a delincuentes

¿En qué medida cree usted que se justifican o no se justifican las siguientes situaciones?: Que algunas personas persigan y golpeen a un “delincuente” que acaba de cometer un asalto.

-999 No Responde (no leer)

-888 No Sabe (no leer)

-777 Valor perdido por error tecnico

-666 Valor perdido por encuesta incompleta

1 Nunca se justifica

- 2 Pocas veces se justifica
- 3 Algunas veces se justifica
- 4 Muchas veces se justifica
- 5 Siempre se justifica

f05_01	2016	2017	2018	2019	2021
Muestra Original					
-999	0	2	3	2	0
-888	4	4	6	8	0
1	761	807	603	639	0
2	471	380	428	398	0
3	866	620	600	567	0
4	482	346	364	331	0
5	343	314	225	208	0
NA	0	0	0	0	1739
Muestra Refresco					
-999	0	0	2	2	0
-888	0	0	3	2	0
1	0	0	349	341	0
2	0	0	273	226	0
3	0	0	447	349	0
4	0	0	247	211	0
5	0	0	198	133	0
NA	0	0	0	0	1001

- **f05_02:** Justificacion de violencia: Amarrar a un poste a un delincuente

¿En qué medida cree usted que se justifican o no se justifican las siguientes situaciones?: Que algunas personas amarren a un poste y desnuden a un delincuente que acaba de cometer un asalto.

- 999 No Responde (no leer)
- 888 No Sabe (no leer)
- 777 Valor perdido por error tecnico
- 666 Valor perdido por encuesta incompleta
- 1 Nunca se justifica
- 2 Pocas veces se justifica
- 3 Algunas veces se justifica
- 4 Muchas veces se justifica
- 5 Siempre se justifica

f05_02	2016	2017	2018	2019	2021
Muestra Original					
-999	0	2	4	1	0
-888	8	3	9	3	0
1	1435	1400	1174	1232	0
2	488	355	373	344	0
3	544	366	336	300	0
4	258	212	192	147	0
5	194	135	141	126	0
NA	0	0	0	0	1739
Muestra Refresco					
-999	0	0	3	2	0
-888	0	0	4	3	0
1	0	0	759	718	0
2	0	0	260	189	0
3	0	0	249	194	0
4	0	0	136	93	0
5	0	0	108	65	0
NA	0	0	0	0	1001

- **f05_03:** Justificacion de violencia: Carabineros reprima marchas

*¿En qué medida cree usted que se justifican o no se justifican las siguientes situaciones?:
Que Carabineros use la fuerza para reprimir una manifestación pacífica.*

-999 No Responde (no leer)

-888 No Sabe (no leer)

-777 Valor perdido por error tecnico

-666 Valor perdido por encuesta incompleta

1 Nunca se justifica

2 Pocas veces se justifica

3 Algunas veces se justifica

4 Muchas veces se justifica

5 Siempre se justifica

f05_03	2016	2017	2018	2019	2021
Muestra Original					
-999	0	3	5	2	6
-888	11	3	9	2	6
1	1859	1657	1402	1696	1152
2	389	344	343	187	232
3	450	302	282	169	229
4	157	102	113	66	50
5	61	62	75	31	64
Muestra Refresco					
-999	0	0	4	1	1
-888	0	0	6	5	2
1	0	0	924	968	680
2	0	0	235	131	118
3	0	0	221	99	126
4	0	0	76	43	27
5	0	0	53	17	47

■ **f05_04:** Justificación de violencia: Carabineros desaloje liceos en toma

¿En qué medida cree usted que se justifican o no se justifican las siguientes situaciones?:

Que Carabineros desaloje a la fuerza a los estudiantes de un liceo en toma.

-999 No Responde (no leer)

-888 No Sabe (no leer)

-777 Valor perdido por error técnico

-666 Valor perdido por encuesta incompleta

1 Nunca se justifica

2 Pocas veces se justifica

3 Algunas veces se justifica

4 Muchas veces se justifica

5 Siempre se justifica

f05_04	2016	2017	2018	2019	2021
Muestra Original					
-999	3	1	5	5	7
-888	8	6	10	7	10
1	1213	1153	900	1356	801
2	537	453	484	340	340
3	697	484	435	268	366
4	287	237	257	104	66
5	182	139	138	73	149
Muestra Refresco					
-999	0	0	5	1	3
-888	0	0	2	13	4
1	0	0	609	789	409
2	0	0	323	209	223
3	0	0	320	156	237
4	0	0	149	57	41
5	0	0	111	39	84

■ **f05_05:** Justificacion de violencia: Marido abofetee a su mujer

¿En qué medida cree usted que se justifican o no se justifican las siguientes situaciones?:

Que un marido abofetee a su mujer por una pelea que ella comenzó.

-999 No Responde (no leer)

-888 No Sabe (no leer)

-777 Valor perdido por error tecnico

-666 Valor perdido por encuesta incompleta

1 Nunca se justifica

2 Pocas veces se justifica

3 Algunas veces se justifica

4 Muchas veces se justifica

5 Siempre se justifica

f05_05	2016	2017	2018	2019	2021
Muestra Original					
-999	0	2	3	1	0
-888	3	3	3	0	0
1	2630	2299	2067	2069	0
2	102	60	75	43	0
3	104	59	38	24	0
4	60	36	33	9	0
5	28	14	10	7	0
NA	0	0	0	0	1739
Muestra Refresco					
-999	0	0	4	1	0
-888	0	0	1	4	0
1	0	0	1377	1210	0
2	0	0	68	25	0
3	0	0	36	12	0
4	0	0	22	5	0
5	0	0	11	7	0
NA	0	0	0	0	1001

- **f05_06:** Justificacion de violencia: Trabajadores bloquee las calles

*¿En qué medida cree usted que se justifican o no se justifican las siguientes situaciones?:
Que un grupo de trabajadores en huelga bloquee la calle con barricadas para exigir el cumplimiento de sus derechos laborales.*

-999 No Responde (no leer)

-888 No Sabe (no leer)

- 777 Valor perdido por error tecnico
- 666 Valor perdido por encuesta incompleta
- 1 Nunca se justifica
- 2 Pocas veces se justifica
- 3 Algunas veces se justifica
- 4 Muchas veces se justifica
- 5 Siempre se justifica

f05_06	2016	2017	2018	2019	2021
Muestra Original					
-999	0	1	3	1	4
-888	11	4	6	6	4
1	1157	1034	1011	880	619
2	510	417	411	377	304
3	661	544	453	481	458
4	352	269	204	247	151
5	236	204	141	161	199
Muestra Refresco					
-999	0	0	2	4	0
-888	0	0	3	1	0
1	0	0	654	447	300
2	0	0	299	243	162
3	0	0	306	307	302
4	0	0	170	161	97
5	0	0	85	101	140

- **f05_07:** Justificacion de violencia: Estudiantes tiren piedras a carabineros

¿En qué medida cree usted que se justifican o no se justifican las siguientes situaciones?:
Que estudiantes tiren piedras a Carabineros en una marcha por la educación del país.

- 999 No Responde (no leer)
- 888 No Sabe (no leer)
- 777 Valor perdido por error tecnico
- 666 Valor perdido por encuesta incompleta
- 1 Nunca se justifica
- 2 Pocas veces se justifica
- 3 Algunas veces se justifica
- 4 Muchas veces se justifica
- 5 Siempre se justifica

f05_07	2016	2017	2018	2019	2021
Muestra Original					
-999	2	2	2	1	4
-888	4	2	5	4	3
1	2390	2141	1935	1649	1279
2	214	149	122	204	150
3	141	106	83	170	177
4	114	40	58	80	61
5	62	33	24	45	65
Muestra Refresco					
-999	0	0	3	3	1
-888	0	0	2	4	1
1	0	0	1267	905	647
2	0	0	127	157	117
3	0	0	68	115	145
4	0	0	33	49	32
5	0	0	19	31	58

- **f05_08:** Justificacion de violencia: Atacar a travestis

*¿En qué medida cree usted que se justifican o no se justifican las siguientes situaciones?:
Que un grupo de personas ataque a un travesti que está ofreciendo servicios sexuales en la calle.*

-999 No Responde (no leer)

-888 No Sabe (no leer)

-777 Valor perdido por error tecnico

-666 Valor perdido por encuesta incompleta

1 Nunca se justifica

2 Pocas veces se justifica

3 Algunas veces se justifica

4 Muchas veces se justifica

5 Siempre se justifica

f05_08	2016	2017	2018	2019	2021
Muestra Original					
-999	4	3	0	0	0
-888	14	11	0	0	0
1	2543	2232	0	0	0
2	155	101	0	0	0
3	88	64	0	0	0
4	73	46	0	0	0
5	50	16	0	0	0
NA	0	0	2229	2153	1739
Muestra Refresco					
-999	0	0	0	0	0
-888	0	0	0	0	0
1	0	0	0	0	0
2	0	0	0	0	0
3	0	0	0	0	0
4	0	0	0	0	0
5	0	0	0	0	0
NA	0	0	1519	1264	1001

- **f05_09:** Justificacion de violencia: Personas incendien o dannien inmobiliario publico

¿En qué medida cree usted que se justifican o no se justifican las siguientes situaciones?: Que algunas personas incendien o dañen inmobiliario público (edificios, semáforos, luminaria pública, etc.) para exigir cambios sociales.

-999 No Responde (no leer)

-888 No Sabe (no leer)

-777 Valor perdido por error tecnico

-666 Valor perdido por encuesta incompleta

- 1 Nunca se justifica
- 2 Pocas veces se justifica
- 3 Algunas veces se justifica
- 4 Muchas veces se justifica
- 5 Siempre se justifica

f05_09	2016	2017	2018	2019	2021
Muestra Original					
-999	0	0	0	4	0
-888	0	0	0	1	0
1	0	0	0	1823	0
2	0	0	0	127	0
3	0	0	0	124	0
4	0	0	0	44	0
5	0	0	0	30	0
NA	2927	2473	2229	0	1739
Muestra Refresco					
-999	0	0	0	2	0
-888	0	0	0	4	0
1	0	0	0	1026	0
2	0	0	0	104	0
3	0	0	0	88	0
4	0	0	0	22	0
5	0	0	0	18	0
NA	0	0	1519	0	1001

- **f05_10:** Justificacion de violencia: Personas incendien o dannien medios de transporte

¿En qué medida cree usted que se justifican o no se justifican las siguientes situaciones?: Que algunas personas incendien o dañen medios de transporte (metro, microbuses, paraderos) para exigir cambios sociales.

- 999 No Responde (no leer)
- 888 No Sabe (no leer)
- 777 Valor perdido por error tecnico
- 666 Valor perdido por encuesta incompleta
- 1 Nunca se justifica
- 2 Pocas veces se justifica
- 3 Algunas veces se justifica
- 4 Muchas veces se justifica
- 5 Siempre se justifica

f05_10	2016	2017	2018	2019	2021
Muestra Original					
-999	0	0	0	4	0
-888	0	0	0	0	0
1	0	0	0	1859	0
2	0	0	0	130	0
3	0	0	0	107	0
4	0	0	0	28	0
5	0	0	0	25	0
NA	2927	2473	2229	0	1739
Muestra Refresco					
-999	0	0	0	2	0
-888	0	0	0	5	0
1	0	0	0	1065	0
2	0	0	0	84	0
3	0	0	0	76	0
4	0	0	0	17	0
5	0	0	0	15	0
NA	0	0	1519	0	1001

- **f05_11:** Justificacion de violencia: Personas incendien o dannien locales comerciales

*¿En qué medida cree usted que se justifican o no se justifican las siguientes situaciones?:
Que algunas personas incendien o dañen negocios y locales comerciales para exigir cambios
sociales.*

-999 No Responde (no leer)

-888 No Sabe (no leer)

-777 Valor perdido por error tecnico

-666 Valor perdido por encuesta incompleta

1 Nunca se justifica

2 Pocas veces se justifica

3 Algunas veces se justifica

4 Muchas veces se justifica

5 Siempre se justifica

f05_11	2016	2017	2018	2019	2021
Muestra Original					
-999	0	0	0	4	0
-888	0	0	0	2	0
1	0	0	0	1927	0
2	0	0	0	102	0
3	0	0	0	84	0
4	0	0	0	18	0
5	0	0	0	16	0
NA	2927	2473	2229	0	1739
Muestra Refresco					
-999	0	0	0	3	0
-888	0	0	0	5	0
1	0	0	0	1114	0
2	0	0	0	76	0
3	0	0	0	48	0
4	0	0	0	6	0
5	0	0	0	12	0
NA	0	0	1519	0	1001

■ **f06_01:** Grado de acuerdo: Asaltantes cumplir condena

¿Qué tan de acuerdo o en desacuerdo se encuentra usted con las siguientes afirmaciones?:
Todos los asaltantes debieran cumplir condenas de cárcel, sin ninguna excepción.

-999 No Responde (no leer)

-888 No Sabe (no leer)

-777 Valor perdido por error tecnico

-666 Valor perdido por encuesta incompleta

1 Totalmente en desacuerdo

2 En desacuerdo

3 Ni de acuerdo ni en desacuerdo

4 De acuerdo

5 Totalmente de acuerdo

f06_01	2016	2017	2018	2019	2021
Muestra Original					
-999	0	1	0	1	0
-888	6	0	7	3	0
1	50	42	31	60	0
2	118	61	67	84	0
3	130	99	82	95	0
4	1539	918	1001	1064	0
5	1084	1352	1041	846	0
NA	0	0	0	0	1739
Muestra Refresco					
-999	0	0	0	1	0
-888	0	0	1	2	0
1	0	0	23	38	0
2	0	0	58	40	0
3	0	0	58	42	0
4	0	0	668	640	0
5	0	0	711	501	0
NA	0	0	0	0	1001

■ **f06_02:** Grado de acuerdo: Condenas largas

¿Qué tan de acuerdo o en desacuerdo se encuentra usted con las siguientes afirmaciones?:

Los jueces debieran dar condenas mucho más largas a quienes han cometido asaltos.

-999 No Responde (no leer)

-888 No Sabe (no leer)

- 777 Valor perdido por error tecnico
- 666 Valor perdido por encuesta incompleta
- 1 Totalmente en desacuerdo
- 2 En desacuerdo
- 3 Ni de acuerdo ni en desacuerdo
- 4 De acuerdo
- 5 Totalmente de acuerdo

f06_02	2016	2017	2018	2019	2021
Muestra Original					
-999	1	1	0	1	0
-888	11	5	10	10	0
1	52	35	31	49	0
2	130	75	67	91	0
3	151	130	113	171	0
4	1571	935	1005	1127	0
5	1011	1292	1003	704	0
NA	0	0	0	0	1739
Muestra Refresco					
-999	0	0	3	2	0
-888	0	0	7	9	0
1	0	0	22	26	0
2	0	0	54	62	0
3	0	0	103	102	0
4	0	0	660	664	0
5	0	0	670	399	0
NA	0	0	0	0	1001

- **f07_01:** Grado de acuerdo: dispuesto a acciones drasticas en situacion critica

Por favor, señale su grado de acuerdo o desacuerdo con las siguientes afirmaciones: Yo

estaría dispuesto a participar en acciones más drásticas que normalmente descartaría, si la situación del movimiento [MOVIMIENTO SOCIAL QUE EL ENCUESTADO MÁS VALORA] fuese realmente crítica.

-999 No Responde (no leer)

-888 No Sabe (no leer)

-777 Valor perdido por error tecnico

-666 Valor perdido por encuesta incompleta

1 Totalmente en desacuerdo

2 En desacuerdo

3 Ni de acuerdo ni en desacuerdo

4 De acuerdo

5 Totalmente de acuerdo

Observaciones: Error en medición en Ola 4: no se incluyó que la pregunta hacía referencia al movimiento social que el encuestado más valora (respuesta de C20)

f07_01	2016	2017	2018	2019	2021
Muestra Original					
-999	0	0	0	17	0
-888	0	0	0	78	0
1	0	0	0	290	0
2	0	0	0	493	0
3	0	0	0	458	0
4	0	0	0	667	0
5	0	0	0	150	0
NA	2927	2473	2229	0	1739
Muestra Refresco					
-999	0	0	0	4	0
-888	0	0	0	52	0
1	0	0	0	179	0
2	0	0	0	276	0
3	0	0	0	267	0
4	0	0	0	405	0
5	0	0	0	81	0
NA	0	0	1519	0	1001

- **f07_02:** Grado de acuerdo: dispuesto a acciones drásticas si no hay alternativas

Por favor, señale su grado de acuerdo o desacuerdo con las siguientes afirmaciones: Yo estaría dispuesto a participar en acciones más radicales, si pensara que no existen otras alternativas viables para promover el cambio que impulsa el movimiento [MOVIMIENTO SOCIAL QUE EL ENCUESTADO MÁS VALORA].

-999 No Responde (no leer)

-888 No Sabe (no leer)

-777 Valor perdido por error técnico

-666 Valor perdido por encuesta incompleta

1 Totalmente en desacuerdo

2 En desacuerdo

3 Ni de acuerdo ni en desacuerdo

4 De acuerdo

5 Totalmente de acuerdo

Observaciones: Error en medición en Ola 4: no se incluyó que la pregunta hacía referencia al movimiento social que el encuestado más valora (respuesta de C20)

f07_02	2016	2017	2018	2019	2021
Muestra Original					
-999	0	0	0	14	0
-888	0	0	0	80	0
1	0	0	0	299	0
2	0	0	0	468	0
3	0	0	0	459	0
4	0	0	0	682	0
5	0	0	0	151	0
NA	2927	2473	2229	0	1739
Muestra Refresco					
-999	0	0	0	5	0
-888	0	0	0	55	0
1	0	0	0	182	0
2	0	0	0	267	0
3	0	0	0	256	0
4	0	0	0	407	0
5	0	0	0	92	0
NA	0	0	1519	0	1001

■ **f08_01:** Grado de comodidad: jefe de derecha

Por favor, señale a continuación qué tan cómodo o incómodo se sentiría en las siguientes situaciones: Si usted tuviese como jefe a una persona de derecha.

-999 No Responde (no leer)

-888 No Sabe (no leer)

-777 Valor perdido por error tecnico

-666 Valor perdido por encuesta incompleta

1 Muy incomodo

2 incomodo

3 Ni comodo ni incomodo

4 Comodo

5 Muy comodo

f08_01	2016	2017	2018	2019	2021
Muestra Original					
-999	0	0	0	8	0
-888	0	0	0	47	0
1	0	0	0	78	0
2	0	0	0	267	0
3	0	0	0	1379	0
4	0	0	0	327	0
5	0	0	0	47	0
NA	2927	2473	2229	0	1739
Muestra Refresco					
-999	0	0	0	4	0
-888	0	0	0	22	0
1	0	0	0	46	0
2	0	0	0	166	0
3	0	0	0	815	0
4	0	0	0	186	0
5	0	0	0	25	0
NA	0	0	1519	0	1001

- **f08_02:** Grado de comodidad: nuevo vecino directo de derecha

Por favor, señale a continuación qué tan cómodo o incómodo se sentiría en las siguientes situaciones: Si una persona de derecha llegara ser mi vecino directo.

-999 No Responde (no leer)

-888 No Sabe (no leer)

-777 Valor perdido por error tecnico

-666 Valor perdido por encuesta incompleta

1 Muy incomodo

2 incomodo

3 Ni comodo ni incomodo

4 Comodo

5 Muy comodo

f08_02	2016	2017	2018	2019	2021
Muestra Original					
-999	0	0	0	8	0
-888	0	0	0	40	0
1	0	0	0	38	0
2	0	0	0	166	0
3	0	0	0	1507	0
4	0	0	0	351	0
5	0	0	0	43	0
NA	2927	2473	2229	0	1739
Muestra Refresco					
-999	0	0	0	3	0
-888	0	0	0	20	0
1	0	0	0	23	0
2	0	0	0	104	0
3	0	0	0	889	0
4	0	0	0	203	0
5	0	0	0	22	0
NA	0	0	1519	0	1001

- **f08_03:** Grado de comodidad: familiar se casa con alguien de derecha

Por favor, señale a continuación qué tan cómodo o incómodo se sentiría en las siguientes situaciones: Si alguien de mi familia se casara con una persona de derecha.

-999 No Responde (no leer)
 -888 No Sabe (no leer)
 -777 Valor perdido por error tecnico
 -666 Valor perdido por encuesta incompleta
 1 Muy incomodo
 2 incomodo
 3 Ni comodo ni incomodo
 4 Comodo
 5 Muy comodo

f08_03	2016	2017	2018	2019	2021
Muestra Original					
-999	0	0	0	8	0
-888	0	0	0	40	0
1	0	0	0	40	0
2	0	0	0	167	0
3	0	0	0	1505	0
4	0	0	0	348	0
5	0	0	0	45	0
NA	2927	2473	2229	0	1739
Muestra Refresco					
-999	0	0	0	4	0
-888	0	0	0	19	0
1	0	0	0	30	0
2	0	0	0	100	0
3	0	0	0	899	0
4	0	0	0	188	0
5	0	0	0	24	0
NA	0	0	1519	0	1001

■ **f08_04:** Grado de comodidad: jefe de izquierda

Por favor, señale a continuación qué tan cómodo o incómodo se sentiría en las siguientes situaciones: Si usted tuviese como jefe a una persona de izquierda.

-999 No Responde (no leer)

-888 No Sabe (no leer)

-777 Valor perdido por error tecnico

-666 Valor perdido por encuesta incompleta

1 Muy incomodo

2 incomodo

3 Ni comodo ni incomodo

4 Comodo

5 Muy comodo

f08_04	2016	2017	2018	2019	2021
Muestra Original					
-999	0	0	0	8	0
-888	0	0	0	41	0
1	0	0	0	33	0
2	0	0	0	155	0
3	0	0	0	1475	0
4	0	0	0	389	0
5	0	0	0	52	0
NA	2927	2473	2229	0	1739
Muestra Refresco					
-999	0	0	0	4	0
-888	0	0	0	21	0
1	0	0	0	20	0
2	0	0	0	85	0
3	0	0	0	891	0
4	0	0	0	214	0
5	0	0	0	29	0
NA	0	0	1519	0	1001

- **f08_05:** Grado de comodidad: nuevo vecino directo de izquierda

Por favor, señale a continuación qué tan cómodo o incómodo se sentiría en las siguientes situaciones: Si una persona de izquierda llegara ser mi vecino directo.

-999 No Responde (no leer)

-888 No Sabe (no leer)

-777 Valor perdido por error tecnico

-666 Valor perdido por encuesta incompleta

1 Muy incomodo

2 incomodo

3 Ni comodo ni incomodo

4 Comodo

5 Muy comodo

f08_05	2016	2017	2018	2019	2021
Muestra Original					
-999	0	0	0	9	0
-888	0	0	0	36	0
1	0	0	0	22	0
2	0	0	0	99	0
3	0	0	0	1544	0
4	0	0	0	392	0
5	0	0	0	51	0
NA	2927	2473	2229	0	1739
Muestra Refresco					
-999	0	0	0	3	0
-888	0	0	0	20	0
1	0	0	0	14	0
2	0	0	0	70	0
3	0	0	0	917	0
4	0	0	0	212	0
5	0	0	0	28	0
NA	0	0	1519	0	1001

- **f08_06:** Grado de comodidad: familiar se casa con alguien de izquierda

Por favor, señale a continuación qué tan cómodo o incómodo se sentiría en las siguientes situaciones: Si alguien de mi familia se casara con una persona de izquierda.

-999 No Responde (no leer)
 -888 No Sabe (no leer)
 -777 Valor perdido por error tecnico
 -666 Valor perdido por encuesta incompleta
 1 Muy incomodo
 2 incomodo
 3 Ni comodo ni incomodo
 4 Comodo
 5 Muy comodo

f08_06	2016	2017	2018	2019	2021
Muestra Original					
-999	0	0	0	9	0
-888	0	0	0	37	0
1	0	0	0	22	0
2	0	0	0	103	0
3	0	0	0	1544	0
4	0	0	0	386	0
5	0	0	0	52	0
NA	2927	2473	2229	0	1739
Muestra Refresco					
-999	0	0	0	4	0
-888	0	0	0	18	0
1	0	0	0	21	0
2	0	0	0	63	0
3	0	0	0	907	0
4	0	0	0	220	0
5	0	0	0	31	0
NA	0	0	1519	0	1001

7.3. Módulo de Desigualdad y legitimidad

- **d01_01:** Estatus Social Subjetivo: Donde se ubicaria ud. en la sociedad chilena

En nuestra sociedad, hay grupos que tienden a ubicarse en los niveles más altos y grupos que tienden a ubicarse en los niveles más bajos de la sociedad. Usando la escala presentada, donde 0 es el nivel más bajo y 10 el nivel más alto, ¿Dónde se ubicaría usted en la sociedad chilena?.

-999 No Responde (no leer)

-888 No Sabe (no leer)

-777 Valor perdido por error tecnico

-666 Valor perdido por encuesta incompleta

0 0 El nivel mas bajo

1 1

2 2

3 3

4 4

5 5

6 6

7 7

8 8

9 9

10 10 El nivel mas alto

d01_01	2016	2017	2018	2019	2021
Muestra Original					
-999	1	1	10	2	3
-888	11	9	12	4	3
-666	0	0	0	0	10
0	44	36	42	57	31
1	84	73	69	59	25
2	207	112	116	127	59
3	439	309	266	358	133
4	677	528	471	511	354
5	975	943	894	778	760
6	310	257	212	163	202
7	116	112	90	18	102
8	37	54	24	64	29
9	4	8	9	4	2
10	22	31	14	8	26
Muestra Refresco					
-999	0	0	6	2	2
-888	0	0	11	4	5
-666	0	0	0	0	8
0	0	0	37	52	51
1	0	0	42	47	16
2	0	0	109	92	34
3	0	0	204	212	76
4	0	0	313	296	216
5	0	0	553	406	408
6	0	0	148	86	106
7	0	0	57	13	11
8	0	0	25	42	53
9	0	0	3	7	4
10	0	0	11	5	11

- **d01_02:** Estatus Social Subjetivo: Donde se ubicaria la familia en la que ud. crecio

Y pensando en la familia en la que usted creció, ¿dónde se ubicarían ellos en esta escala?.

-999 No Responde (no leer)

-888 No Sabe (no leer)

-777 Valor perdido por error tecnico

-666 Valor perdido por encuesta incompleta

0 0 El nivel mas bajo

1 1

2 2

3 3

4 4

5 5

6 6

7 7

8 8

9 9

10 10 El nivel mas alto

d01_02	2016	2017	2018	2019	2021
Muestra Original					
-999	1	2	6	2	3
-888	9	12	14	4	6
-666	0	0	0	0	10
0	70	70	69	94	51
1	207	140	172	181	82
2	371	294	270	332	162
3	591	424	381	431	277
4	531	387	387	345	309
5	657	669	530	462	451
6	228	190	176	136	156
7	145	127	113	35	108
8	53	73	54	91	55
9	21	15	17	12	10
10	43	70	40	28	59
Muestra Refresco					
-999	0	0	5	3	2
-888	0	0	11	5	5
-666	0	0	0	0	8
0	0	0	60	73	55
1	0	0	92	116	37
2	0	0	210	182	92
3	0	0	278	248	143
4	0	0	247	213	196
5	0	0	334	251	269
6	0	0	130	69	75
7	0	0	72	30	23
8	0	0	38	45	52
9	0	0	14	11	15
10	0	0	28	18	29

■ **d01_03:** Estatus Social Subjetivo: Donde se ubicarian sus hijos

Si usted tiene actualmente hijos o si los tuviera en el futuro, ¿dónde cree usted que se ubicarían ellos?.

-999 No Responde (no leer)

-888 No Sabe (no leer)

-777 Valor perdido por error tecnico

-666 Valor perdido por encuesta incompleta

0 0 El nivel mas bajo

1 1

2 2

3 3

4 4

5 5

6 6

7 7

8 8

9 9

10 10 El nivel mas alto

d01_03	2016	2017	2018	2019	2021
Muestra Original					
-999	26	22	23	19	16
-888	45	35	36	21	14
-666	0	0	0	0	10
0	27	4	9	13	6
1	21	9	16	9	7
2	42	24	36	37	20
3	128	89	76	108	34
4	242	140	164	187	96
5	575	472	472	538	407
6	529	419	396	374	309
7	541	520	473	213	352
8	335	276	232	353	230
9	153	117	85	73	70
10	263	346	211	208	168
Muestra Refresco					
-999	0	0	9	10	7
-888	0	0	40	22	11
-666	0	0	0	0	8
0	0	0	7	15	11
1	0	0	13	14	8
2	0	0	36	29	12
3	0	0	56	78	42
4	0	0	113	124	66
5	0	0	326	292	242
6	0	0	259	187	192
7	0	0	278	120	98
8	0	0	167	232	193
9	0	0	67	37	26
10	0	0	148	104	85

- **d01_04:** Estatus Social Subjetivo: Donde se ubicarian los migrantes [PER/HAI/VEN]

Y dónde cree que se ubican los migrantes [peruanos/haitianos/venezolanos] que viven en Chile?.

-999 No Responde (no leer)

-888 No Sabe (no leer)

-777 Valor perdido por error tecnico

-666 Valor perdido por encuesta incompleta

0 0 El nivel mas bajo

1 1

2 2

3 3

4 4

5 5

6 6

7 7

8 8

9 9

10 10 El nivel mas alto

d01_04	2016	2017	2018	2019	2021
Muestra Original					
-999	0	0	0	4	9
-888	0	0	0	97	68
-666	0	0	0	0	10
0	0	0	0	78	55
1	0	0	0	191	90
2	0	0	0	424	228
3	0	0	0	599	478
4	0	0	0	369	370
5	0	0	0	261	263
6	0	0	0	63	79
7	0	0	0	22	41
8	0	0	0	37	26
9	0	0	0	2	9
10	0	0	0	6	13
NA	2927	2473	2229	0	0
Muestra Refresco					
-999	0	0	0	3	3
-888	0	0	0	29	23
-666	0	0	0	0	8
0	0	0	0	165	79
1	0	0	0	269	129
2	0	0	0	351	252
3	0	0	0	261	252
4	0	0	0	86	122
5	0	0	0	52	79
6	0	0	0	20	21
7	0	0	0	9	10
8	0	0	0	15	12
9	0	0	0	1	4
10	0	0 ²⁹⁶	0	3	7
NA	0	0	1519	0	0

■ **d02_01:** Grado de acuerdo: Justicia distributiva en pensiones

Ahora, le leeré una lista de frases. Por favor, señale su grado de acuerdo o desacuerdo con las siguientes afirmaciones, utilizando la siguiente escala de respuesta: Es justo que las personas de altos ingresos tengan mejores pensiones que las personas con ingresos más bajos.

-999 No Responde (no leer)

-888 No Sabe (no leer)

-777 Valor perdido por error tecnico

-666 Valor perdido por encuesta incompleta

1 Totalmente en desacuerdo

2 En desacuerdo

3 Ni de acuerdo ni en desacuerdo

4 De acuerdo

5 Totalmente de acuerdo

d02_01	2016	2017	2018	2019	2021
Muestra Original					
-999	2	0	3	3	0
-888	2	8	6	2	0
1	862	906	690	566	0
2	1337	1022	910	1015	0
3	228	172	186	210	0
4	443	314	363	318	0
5	53	51	71	39	0
NA	0	0	0	0	1739
Muestra Refresco					
-999	0	0	3	1	0
-888	0	0	7	2	0
1	0	0	563	397	0
2	0	0	607	583	0
3	0	0	97	111	0
4	0	0	210	149	0
5	0	0	32	21	0
NA	0	0	0	0	1001

■ **d02_02:** Grado de acuerdo: Justicia distributiva en educacion

Ahora, le leeré una lista de frases. Por favor, señale su grado de acuerdo o desacuerdo con las siguientes afirmaciones, utilizando la siguiente escala de respuesta: Es justo que las personas de altos ingresos tengan una mejor educación para sus hijos que las personas con ingresos más bajos.

-999 No Responde (no leer)

-888 No Sabe (no leer)

-777 Valor perdido por error tecnico

-666 Valor perdido por encuesta incompleta

1 Totalmente en desacuerdo

2 En desacuerdo

3 Ni de acuerdo ni en desacuerdo

4 De acuerdo

5 Totalmente de acuerdo

d02_02	2016	2017	2018	2019	2021
Muestra Original					
-999	2	0	5	2	0
-888	1	4	6	0	0
1	1018	1060	869	811	0
2	1515	1092	1013	1091	0
3	159	106	132	94	0
4	208	179	160	135	0
5	24	32	44	20	0
NA	0	0	0	0	1739
Muestra Refresco					
-999	0	0	3	0	0
-888	0	0	5	1	0
1	0	0	656	533	0
2	0	0	678	607	0
3	0	0	66	57	0
4	0	0	92	56	0
5	0	0	19	10	0
NA	0	0	0	0	1001

■ **d02_03:** Grado de acuerdo: Justicia distributiva en salud

Ahora, le leeré una lista de frases. Por favor, señale su grado de acuerdo o desacuerdo con las siguientes afirmaciones, utilizando la siguiente escala de respuesta: Es justo que las

personas de altos ingresos puedan acceder a una mejor atención de salud que las personas con ingresos más bajos.

-999 No Responde (no leer)

-888 No Sabe (no leer)

-777 Valor perdido por error tecnico

-666 Valor perdido por encuesta incompleta

1 Totalmente en desacuerdo

2 En desacuerdo

3 Ni de acuerdo ni en desacuerdo

4 De acuerdo

5 Totalmente de acuerdo

d02_03	2016	2017	2018	2019	2021
Muestra Original					
-999	2	0	3	2	0
-888	1	4	4	0	0
1	1069	1160	932	864	0
2	1423	1037	989	1074	0
3	142	103	114	61	0
4	250	138	136	129	0
5	40	31	51	23	0
NA	0	0	0	0	1739
Muestra Refresco					
-999	0	0	2	1	0
-888	0	0	5	2	0
1	0	0	720	586	0
2	0	0	643	581	0
3	0	0	50	40	0
4	0	0	81	48	0
5	0	0	18	6	0
NA	0	0	0	0	1001

■ **d03_01:** Salario percibido: Gerente gran empresa

Quisiéramos saber cuánto cree usted que ganan las personas al mes, después de los descuentos de impuestos, salud, previsión y otros (ingreso líquido), en los siguientes trabajos que le voy a indicar. Aunque muchas personas no están seguras al respecto, es muy importante que nos dé su visión. ¿Cuánto cree usted que gana al mes...: El Gerente de una gran empresa nacional?.

■ **d03_02:** Salario percibido: Obrero no calificado

Quisiéramos saber cuánto cree usted que ganan las personas al mes, después de los descuentos de impuestos, salud, previsión y otros (ingreso líquido), en los siguientes trabajos que le voy a indicar. Aunque muchas personas no están seguras al respecto, es muy importante que nos dé su visión. ¿Cuánto cree usted que gana al mes...: Un obrero no calificado de una fábrica?.

■ **d04_01:** Salario justo: Gerente gran empresa

Ahora, pensando en lo que usted cree que las personas en estos trabajos deberían ganar al mes, después de los descuentos de impuestos, salud, previsión y otros (ingreso líquido) ¿Cuánto dinero cree usted que debiera ganar al mes...: El Gerente de una gran empresa nacional?.

■ **d04_02:** Salario justo: Obrero no calificado

Ahora, pensando en lo que usted cree que las personas en estos trabajos deberían ganar al mes, después de los descuentos de impuestos, salud, previsión y otros (ingreso líquido) ¿Cuánto dinero cree usted que debiera ganar al mes...: Un obrero no calificado de una fábrica?.

■ **d05_01:** Grado de importancia: Provenir de una familia adinerada

Actualmente en Chile, ¿Cuán importante es para surgir en la vida...?: Provenir de una familia rica o con muchos recursos.

- 999 No Responde (no leer)
- 888 No Sabe (no leer)
- 777 Valor perdido por error tecnico
- 666 Valor perdido por encuesta incompleta
- 1 Nada Importante
- 2 Poco importante
- 3 Algo importante
- 4 Bastante importante
- 5 Muy importante

d05_01	2016	2017	2018	2019	2021
Muestra Original					
-999	0	0	5	3	2
-888	14	4	7	6	12
-666	0	0	0	0	10
1	468	432	271	223	158
2	408	319	352	271	152
3	612	456	377	397	234
4	803	593	645	601	492
5	622	669	572	652	679
Muestra Refresco					
-999	0	0	0	0	1
-888	0	0	5	7	3
-666	0	0	0	0	8
1	0	0	206	127	80
2	0	0	241	173	85
3	0	0	273	215	137
4	0	0	411	333	283
5	0	0	383	409	404

- **d05_02:** Grado de importancia: Tener un buen nivel de educacion

Actualmente en Chile, ¿Cuán importante es para surgir en la vida...?: Tener un buen nivel de educación.

-999 No Responde (no leer)

-888 No Sabe (no leer)

-777 Valor perdido por error tecnico

-666 Valor perdido por encuesta incompleta

1 Nada Importante

2 Poco importante

3 Algo importante

4 Bastante importante

5 Muy importante

d05_02	2016	2017	2018	2019	2021
Muestra Original					
-999	0	0	3	0	1
-888	4	2	5	1	2
-666	0	0	0	0	10
1	59	36	11	14	10
2	66	43	40	25	32
3	250	151	130	129	108
4	1271	821	779	766	545
5	1277	1420	1261	1218	1031
Muestra Refresco					
-999	0	0	0	0	0
-888	0	0	3	1	0
-666	0	0	0	0	8
1	0	0	15	5	4
2	0	0	33	17	14
3	0	0	104	72	44
4	0	0	473	437	318
5	0	0	891	732	613

■ **d05_03:** Grado de importancia: Tener ambicion

Actualmente en Chile, ¿Cuán importante es para surgir en la vida...?: Tener ambición.

-999 No Responde (no leer)

-888 No Sabe (no leer)

-777 Valor perdido por error tecnico

-666 Valor perdido por encuesta incompleta

1 Nada Importante

2 Poco importante

3 Algo importante

4 Bastante importante

5 Muy importante

d05_03	2016	2017	2018	2019	2021
Muestra Original					
-999	0	0	4	0	2
-888	13	7	7	10	3
-666	0	0	0	0	10
1	162	148	89	92	91
2	190	177	158	150	133
3	635	545	347	444	322
4	1111	916	784	734	581
5	816	680	840	723	597
Muestra Refresco					
-999	0	0	0	0	0
-888	0	0	4	2	2
-666	0	0	0	0	8
1	0	0	68	60	46
2	0	0	109	90	62
3	0	0	250	279	157
4	0	0	493	431	374
5	0	0	595	402	352

■ **d05_04:** Grado de importancia: El trabajo duro

Actualmente en Chile, ¿Cuán importante es para surgir en la vida...?: El trabajo duro.

-999 No Responde (no leer)

-888 No Sabe (no leer)

- 777 Valor perdido por error tecnico
- 666 Valor perdido por encuesta incompleta
- 1 Nada Importante
- 2 Poco importante
- 3 Algo importante
- 4 Bastante importante
- 5 Muy importante

d05_04	2016	2017	2018	2019	2021
Muestra Original					
-999	0	1	4	0	3
-888	17	5	6	6	5
-666	0	0	0	0	10
1	114	94	55	58	59
2	168	154	156	179	158
3	455	327	306	381	284
4	1056	830	753	749	600
5	1117	1062	949	780	620
Muestra Refresco					
-999	0	0	0	0	0
-888	0	0	4	0	3
-666	0	0	0	0	8
1	0	0	42	37	19
2	0	0	104	78	75
3	0	0	186	218	159
4	0	0	472	443	366
5	0	0	711	488	371

■ **d06:** Percepcion impuestos

Pensando en los impuestos, usted se considera una persona que paga.

-999 No Responde (no leer)

-888 No Sabe (no leer)

-777 Valor perdido por error tecnico

-666 Valor perdido por encuesta incompleta

1 Ningun impuesto

2 Poco

3 Suficiente

4 Bastante

5 Mucho impuesto

d06	2016	2017	2018	2019	2021
Muestra Original					
-999	4	4	3	5	4
-888	94	50	41	37	25
-666	0	0	0	0	10
1	481	397	339	214	197
2	462	446	406	373	309
3	751	669	586	566	473
4	571	482	435	498	361
5	564	425	419	460	360
NA	0	0	0	0	0
Muestra Refresco					
-999	0	0	3	0	0
-888	0	0	36	27	0
-666	0	0	0	0	8
1	0	0	245	125	0
2	0	0	279	227	0
3	0	0	370	323	0
4	0	0	300	267	0
5	0	0	286	295	0
NA	0	0	0	0	993

■ **d07:** Frecuencia de contacto con personas clase alta

¿Con qué frecuencia conversa o interactúa con personas de clase social alta?.

-999 No Responde (no leer)

-888 No Sabe (no leer)

-777 Valor perdido por error tecnico

-666 Valor perdido por encuesta incompleta

- 1 Nunca
- 2 Pocas veces
- 3 Algunas veces
- 4 Muchas veces
- 5 Siempre

d07	2016	2017	2018	2019	2021
Muestra Original					
-999	5	0	0	0	0
-888	6	0	0	0	0
1	669	0	0	0	0
2	622	0	0	0	0
3	937	0	0	0	0
4	422	0	0	0	0
5	266	0	0	0	0
NA	0	2473	2229	2153	1739
Muestra Refresco					
-999	0	0	4	2	0
-888	0	0	4	1	0
1	0	0	324	334	0
2	0	0	327	306	0
3	0	0	496	380	0
4	0	0	229	161	0
5	0	0	135	80	0
NA	0	0	0	0	1001

- **d08:** Contacto positivo con personas de clase alta

Cuándo interactúa con personas de clase social alta, ¿cuán amistosa ha sido esa experiencia?.

- 999 No Responde (no leer)
- 888 No Sabe (no leer)
- 777 Valor perdido por error tecnico
- 666 Valor perdido por encuesta incompleta
- 1 Muy poco amistosa
- 2 Poco amistosa
- 3 Ni amistosa ni no amistosa
- 4 Bastante amistosa
- 5 Muy amistosa

d08	2016	2017	2018	2019	2021
Muestra Original					
-999	5	0	0	0	0
-888	12	0	0	0	0
1	49	0	0	0	0
2	323	0	0	0	0
3	759	0	0	0	0
4	894	0	0	0	0
5	205	0	0	0	0
NA	680	2473	2229	2153	1739
Muestra Refresco					
-999	0	0	3	1	0
-888	0	0	7	4	0
1	0	0	40	28	0
2	0	0	185	136	0
3	0	0	378	322	0
4	0	0	448	346	0
5	0	0	126	90	0
NA	0	0	332	337	1001

- **d09:** Frecuencia de contacto negativo con personas de clase alta

¿Con qué frecuencia ha tenido usted malas experiencias con personas de clase social alta, tales como desacuerdos, tensiones, peleas o conflictos?.

-999 No Responde (no leer)

-888 No Sabe (no leer)

-777 Valor perdido por error tecnico

-666 Valor perdido por encuesta incompleta

1 Nunca

2 Casi nunca

3 A veces

4 Casi siempre

5 Siempre

d09	2016	2017	2018	2019	2021
Muestra Original					
-999	10	0	0	0	0
-888	14	0	0	0	0
1	1608	0	0	0	0
2	586	0	0	0	0
3	531	0	0	0	0
4	125	0	0	0	0
5	53	0	0	0	0
NA	0	2473	2229	2153	1739
Muestra Refresco					
-999	0	0	8	4	0
-888	0	0	4	5	0
1	0	0	776	668	0
2	0	0	339	308	0
3	0	0	294	212	0
4	0	0	80	53	0
5	0	0	18	14	0
NA	0	0	0	0	1001

■ **d10:** Ansiedad por interaccion con personas de clase alta

Si tuviera que conversar con un grupo de personas de clase alta a los cuáles no conoce, ¿cómo se sentiría?.

-999 No Responde (no leer)

-888 No Sabe (no leer)

-777 Valor perdido por error tecnico

-666 Valor perdido por encuesta incompleta

1 Muy incomodo

2 incomodo

3 Ni comodo ni incomodo

4 Comodo

5 Muy comodo

d10	2016	2017	2018	2019	2021
Muestra Original					
-999	10	0	0	0	0
-888	30	0	0	0	0
-666	0	0	0	0	0
1	253	0	0	0	0
2	793	0	0	0	0
3	884	0	0	0	0
4	872	0	0	0	0
5	85	0	0	0	0
NA	0	2473	2229	2153	1739
Muestra Refresco					
-999	0	0	7	1	0
-888	0	0	9	8	2
-666	0	0	0	0	8
1	0	0	105	111	99
2	0	0	410	377	284
3	0	0	523	456	359
4	0	0	398	278	220
5	0	0	67	33	29
NA	0	0	0	0	0

■ **d11:** Percepcion de discriminacion hacia personas de clase alta

¿Con qué frecuencia diría usted que son discriminadas las personas de clase social alta en Chile?.

- 999 No Responde (no leer)
- 888 No Sabe (no leer)
- 777 Valor perdido por error tecnico
- 666 Valor perdido por encuesta incompleta
- 1 Nunca son discriminados
- 2 Casi nunca son discriminados
- 3 A veces son discriminados
- 4 Muchas veces son discriminados
- 5 Siempre son discriminados

d11	2016	2017	2018	2019	2021
Muestra Original					
-999	9	0	0	0	0
-888	44	0	0	0	0
-666	0	0	0	0	0
1	1192	0	0	0	0
2	498	0	0	0	0
3	758	0	0	0	0
4	294	0	0	0	0
5	132	0	0	0	0
NA	0	2473	2229	2153	1739
Muestra Refresco					
-999	0	0	9	3	1
-888	0	0	34	11	1
-666	0	0	0	0	8
1	0	0	520	485	350
2	0	0	336	259	239
3	0	0	392	284	246
4	0	0	162	143	99
5	0	0	66	79	57
NA	0	0	0	0	0

■ **d12:** Actitud hacia personas de clase alta

Y en general, ¿cuán positiva o negativa es su visión acerca de las personas de clase social alta?

-999 No Responde (no leer)

-888 No Sabe (no leer)

-777 Valor perdido por error tecnico

-666 Valor perdido por encuesta incompleta

1 Muy negativa

2 Negativa

3 Ni negativa ni positiva

4 Positiva

5 Muy positiva

d12	2016	2017	2018	2019	2021
Muestra Original					
-999	14	0	0	0	0
-888	38	0	0	0	0
-666	0	0	0	0	0
1	107	0	0	0	0
2	373	0	0	0	0
3	1532	0	0	0	0
4	808	0	0	0	0
5	55	0	0	0	0
NA	0	2473	2229	2153	1739
Muestra Refresco					
-999	0	0	10	2	1
-888	0	0	33	14	2
-666	0	0	0	0	8
1	0	0	35	41	24
2	0	0	190	183	160
3	0	0	853	750	610
4	0	0	363	257	178
5	0	0	35	17	18
NA	0	0	0	0	0

- **d13:** Frecuencia de contacto con personas clase baja

¿Con qué frecuencia conversa o interactúa con personas de clase social baja?.

-999 No Responde (no leer)

-888 No Sabe (no leer)

-777 Valor perdido por error tecnico

-666 Valor perdido por encuesta incompleta

1 Nunca

2 Casi nunca

3 A veces

4 Casi siempre

5 Siempre

d13	2016	2017	2018	2019	2021
Muestra Original					
-999	8	0	0	0	0
-888	11	0	0	0	0
1	82	0	0	0	0
2	155	0	0	0	0
3	558	0	0	0	0
4	901	0	0	0	0
5	1212	0	0	0	0
NA	0	2473	2229	2153	1739
Muestra Refresco					
-999	0	0	6	1	0
-888	0	0	3	2	0
1	0	0	25	18	0
2	0	0	101	44	0
3	0	0	323	257	0
4	0	0	486	430	0
5	0	0	575	512	0
NA	0	0	0	0	1001

■ **d14:** Contacto positivo con personas de clase baja

Cuándo interactúa con personas de clase social baja, ¿cuán amistosa ha sido esa experiencia?.

-999 No Responde (no leer)

-888 No Sabe (no leer)

-777 Valor perdido por error tecnico

-666 Valor perdido por encuesta incompleta

1 Muy poco amistosa

2 Poco amistosa

3 Ni amistosa ni no amistosa

4 Bastante amistosa

5 Muy amistosa

d14	2016	2017	2018	2019	2021
Muestra Original					
-999	1	0	0	0	0
-888	2	0	0	0	0
1	31	0	0	0	0
2	119	0	0	0	0
3	438	0	0	0	0
4	1546	0	0	0	0
5	689	0	0	0	0
NA	101	2473	2229	2153	1739
Muestra Refresco					
-999	0	0	1	0	0
-888	0	0	1	0	0
1	0	0	20	4	0
2	0	0	66	53	0
3	0	0	285	192	0
4	0	0	723	650	0
5	0	0	389	344	0
NA	0	0	34	21	1001

■ **d15:** Frecuencia de contacto negativo con personas de clase baja

¿Con qué frecuencia ha tenido usted malas experiencias con personas de clase social baja, tales como desacuerdos, tensiones, peleas o conflictos?.

-999 No Responde (no leer)

-888 No Sabe (no leer)

-777 Valor perdido por error tecnico

-666 Valor perdido por encuesta incompleta

1 Nunca

- 2 Casi nunca
- 3 A veces
- 4 Casi siempre
- 5 Siempre

d15	2016	2017	2018	2019	2021
Muestra Original					
-999	9	0	0	0	0
-888	13	0	0	0	0
1	1311	0	0	0	0
2	718	0	0	0	0
3	675	0	0	0	0
4	139	0	0	0	0
5	62	0	0	0	0
NA	0	2473	2229	2153	1739
Muestra Refresco					
-999	0	0	8	1	0
-888	0	0	3	0	0
1	0	0	631	549	0
2	0	0	404	395	0
3	0	0	358	253	0
4	0	0	88	54	0
5	0	0	27	12	0
NA	0	0	0	0	1001

■ **d16:** Ansiedad por interaccion con personas de clase baja

Si tuviera que conversar con un grupo de personas de clase baja a los cuáles no conoce, ¿cómo se sentiría?.

-999 No Responde (no leer)

-888 No Sabe (no leer)

-777 Valor perdido por error tecnico

-666 Valor perdido por encuesta incompleta

1 Muy incomodo

2 incomodo

3 Ni comodo ni incomodo

4 Comodo

5 Muy comodo

d16	2016	2017	2018	2019	2021
Muestra Original					
-999	6	0	0	0	0
-888	17	0	0	0	0
-666	0	0	0	0	0
1	35	0	0	0	0
2	233	0	0	0	0
3	701	0	0	0	0
4	1626	0	0	0	0
5	309	0	0	0	0
NA	0	2473	2229	2153	1739
Muestra Refresco					
-999	0	0	6	2	0
-888	0	0	4	1	0
-666	0	0	0	0	8
1	0	0	18	9	11
2	0	0	115	87	67
3	0	0	441	363	366
4	0	0	740	649	456
5	0	0	195	153	93
NA	0	0	0	0	0

■ **d17:** Percepcion de discriminacion hacia personas de clase baja

¿Con qué frecuencia diría usted que son discriminadas las personas de clase social baja en Chile?.

-999 No Responde (no leer)

-888 No Sabe (no leer)

-777 Valor perdido por error tecnico

-666 Valor perdido por encuesta incompleta

1 Nunca son discriminados

2 Casi nunca son discriminados

3 A veces son discriminados

4 Muchas veces son discriminados

5 Siempre son discriminados

d17	2016	2017	2018	2019	2021
Muestra Original					
-999	9	0	0	0	0
-888	24	0	0	0	0
-666	0	0	0	0	0
1	75	0	0	0	0
2	62	0	0	0	0
3	474	0	0	0	0
4	1202	0	0	0	0
5	1081	0	0	0	0
NA	0	2473	2229	2153	1739
Muestra Refresco					
-999	0	0	7	2	1
-888	0	0	10	6	0
-666	0	0	0	0	8
1	0	0	10	9	4
2	0	0	47	16	17
3	0	0	256	154	174
4	0	0	647	547	505
5	0	0	542	530	292
NA	0	0	0	0	0

■ **d18:** Actitud hacia personas de clase baja

Y en general, ¿cuán positiva o negativa es su visión acerca de las personas de clase social baja?.

-999 No Responde (no leer)

-888 No Sabe (no leer)

-777 Valor perdido por error tecnico

-666 Valor perdido por encuesta incompleta

1 Muy negativa

2 Negativa

3 Ni negativa ni positiva

4 Positiva

5 Muy positiva

d18	2016	2017	2018	2019	2021
Muestra Original					
-999	7	0	0	0	0
-888	22	0	0	0	0
-666	0	0	0	0	0
1	61	0	0	0	0
2	244	0	0	0	0
3	1046	0	0	0	0
4	1377	0	0	0	0
5	170	0	0	0	0
NA	0	2473	2229	2153	1739
Muestra Refresco					
-999	0	0	7	1	0
-888	0	0	9	4	3
-666	0	0	0	0	8
1	0	0	6	10	16
2	0	0	83	74	82
3	0	0	626	488	499
4	0	0	669	601	359
5	0	0	119	86	34
NA	0	0	0	0	0

■ **d19:** Justificación de diferencias entre clases sociales

¿Y cuán justa o injusta cree usted que es la diferencia en la situación de vida entre las personas de clase social alta y las de clase social baja en Chile?.

-999 No Responde (no leer)

-888 No Sabe (no leer)

-777 Valor perdido por error técnico

-666 Valor perdido por encuesta incompleta

1 Muy injusta

2 injusta

3 Ni injusta ni justa

4 Justa

5 Muy justa

d19	2016	2017	2018	2019	2021
Muestra Original					
-999	8	0	0	0	0
-888	18	0	0	0	0
-666	0	0	0	0	0
1	1370	0	0	0	0
2	961	0	0	0	0
3	379	0	0	0	0
4	126	0	0	0	0
5	65	0	0	0	0
NA	0	2473	2229	2153	1739
Muestra Refresco					
-999	0	0	7	1	0
-888	0	0	15	4	5
-666	0	0	0	0	8
1	0	0	592	713	478
2	0	0	469	368	345
3	0	0	280	119	117
4	0	0	82	20	24
5	0	0	74	39	24
NA	0	0	0	0	0

- **d20:** Compañeros de colegio: Carreras técnicas

*Pensando en lo que hicieron sus compañeros de liceo o colegio después de que egresaron:
¿Cuántos de ellos estudiaron una carrera técnica o profesional no universitaria?.*

-999 No Responde (no leer)

-888 No Sabe (no leer)

-777 Valor perdido por error tecnico

-666 Valor perdido por encuesta incompleta

1 Ninguno

2 Muy pocos

3 Algunos

4 Bastantes

5 Muchos

d20	2016	2017	2018	2019	2021
Muestra Original					
-999	0	10	0	0	0
-888	0	303	0	0	0
-666	0	0	0	0	0
1	0	254	0	0	0
2	0	806	0	0	0
3	0	642	0	0	0
4	0	346	0	0	0
5	0	112	0	0	0
NA	2927	0	2229	2153	1739
Muestra Refresco					
-999	0	0	0	0	4
-888	0	0	0	0	61
-666	0	0	0	0	8
1	0	0	0	0	70
2	0	0	0	0	321
3	0	0	0	0	323
4	0	0	0	0	155
5	0	0	0	0	59
NA	0	0	1519	1264	0

■ **d21:** Compañeros de colegio: Carreras universitarias

*Pensando en lo que hicieron sus compañeros de liceo o colegio después de que egresaron:
¿Cuántos de ellos estudiaron una carrera universitaria?.*

-999 No Responde (no leer)

-888 No Sabe (no leer)

-777 Valor perdido por error tecnico

-666 Valor perdido por encuesta incompleta

1 Ninguno

2 Muy pocos

3 Algunos

4 Bastantes

5 Muchos

d21	2016	2017	2018	2019	2021
Muestra Original					
-999	0	12	0	0	0
-888	0	318	0	0	0
-666	0	0	0	0	0
1	0	353	0	0	0
2	0	874	0	0	0
3	0	521	0	0	0
4	0	274	0	0	0
5	0	121	0	0	0
NA	2927	0	2229	2153	1739
Muestra Refresco					
-999	0	0	0	0	2
-888	0	0	0	0	62
-666	0	0	0	0	8
1	0	0	0	0	117
2	0	0	0	0	350
3	0	0	0	0	262
4	0	0	0	0	125
5	0	0	0	0	75
NA	0	0	1519	1264	0

- **d22:** Compañeros de colegio: Sin estudios superiores

*Pensando en lo que hicieron sus compañeros de liceo o colegio después de que egresaron:
¿Cuántos de ellos no estudiaron y entraron a trabajar?.*

-999 No Responde (no leer)

-888 No Sabe (no leer)

-777 Valor perdido por error tecnico

-666 Valor perdido por encuesta incompleta

1 Ninguno

2 Muy pocos

3 Algunos

4 Bastantes

5 Muchos

d22	2016	2017	2018	2019	2021
Muestra Original					
-999	0	7	0	0	0
-888	0	267	0	0	0
-666	0	0	0	0	0
1	0	122	0	0	0
2	0	465	0	0	0
3	0	383	0	0	0
4	0	634	0	0	0
5	0	595	0	0	0
NA	2927	0	2229	2153	1739
Muestra Refresco					
-999	0	0	0	0	2
-888	0	0	0	0	63
-666	0	0	0	0	8
1	0	0	0	0	55
2	0	0	0	0	235
3	0	0	0	0	215
4	0	0	0	0	234
5	0	0	0	0	189
NA	0	0	1519	1264	0

■ **d23_01:** Eje regulacion-libertad empresas: Entrevistado

Utilizando una escala del 1 al 10 donde 1 se relacion con “El Estado debe regular más fuerte a las empresas” y 10 “se relaciona con”Las empresas deben tener más libertad para funcionar”: ¿Dónde se ubica usted entre estas dos opiniones?.

-999 No Responde (no leer)

-888 No Sabe (no leer)

-777 Valor perdido por error tecnico

-666 Valor perdido por encuesta incompleta

1 1 El Estado debe regular mas fuerte a las empresas

2 2

3 3

4 4

5 5

6 6

7 7

8 8

9 9

10 10 Las empresas deben tener mas libertad para funcionar

d23_01	2016	2017	2018	2019	2021
Muestra Original					
-999	0	17	0	0	0
-888	0	57	0	0	0
1	0	714	0	0	0
2	0	158	0	0	0
3	0	248	0	0	0
4	0	255	0	0	0
5	0	569	0	0	0
6	0	139	0	0	0
7	0	89	0	0	0
8	0	72	0	0	0
9	0	27	0	0	0
10	0	128	0	0	0
NA	2927	0	2229	2153	1739
Muestra Refresco					
-99 9	0	0	0	0	0
-88 8	0	0	0	0	0
1	0	0	0	0	0
2	0	0	0	0	0
3	0	0	0	0	0
4	0	0	0	0	0
5	0	0	0	0	0
6	0	0	0	0	0
7	0	0	0	0	0
8	0	0	0	0	0
9	0	0	0	0	0
10	0	0	0	0	0
NA	0	0	1519	1264	1001

■ **d23_02:** Eje regulacion-libertad empresas: Mayoria de chilenos

Utilizando una escala del 1 al 10 donde 1 se relacion con “El Estado debe regular más fuerte a las empresas” y 10 “se relaciona con”Las empresas deben tener más libertad para funcionar”: ¿Cómo cree usted que piensan la mayoría de los chilenos? ¿Dónde los ubicaría?.

-999 No Responde (no leer)

-888 No Sabe (no leer)

-777 Valor perdido por error tecnico

-666 Valor perdido por encuesta incompleta

1 1 El Estado debe regular mas fuerte a las empresas

2 2

3 3

4 4

5 5

6 6

7 7

8 8

9 9

10 10 Las empresas deben tener mas libertad para funcionar

d23_02	2016	2017	2018	2019	2021
Muestra Original					
-999	0	25	0	0	0
-888	0	91	0	0	0
1	0	569	0	0	0
2	0	232	0	0	0
3	0	274	0	0	0
4	0	322	0	0	0
5	0	556	0	0	0
6	0	120	0	0	0
7	0	80	0	0	0
8	0	81	0	0	0
9	0	27	0	0	0
10	0	96	0	0	0
NA	2927	0	2229	2153	1739
Muestra Refresco					
-99 9	0	0	0	0	0
-88 8	0	0	0	0	0
1	0	0	0	0	0
2	0	0	0	0	0
3	0	0	0	0	0
4	0	0	0	0	0
5	0	0	0	0	0
6	0	0	0	0	0
7	0	0	0	0	0
8	0	0	0	0	0
9	0	0	0	0	0
10	0	0	0	0	0
NA	0	0	1519	1264	1001

■ **d23_03:** Eje regulacion-libertad empresas: Votantes Nueva Mayoria

Utilizando una escala del 1 al 10 donde 1 se relacion con “El Estado debe regular más fuerte a las empresas” y 10 “se relaciona con”Las empresas deben tener más libertad para funcionar”: ¿Cómo cree usted que piensan la mayoría de las personas que votan por los candidatos de la Nueva Mayoría? ¿Dónde los ubicaría?.

-999 No Responde (no leer)

-888 No Sabe (no leer)

-777 Valor perdido por error tecnico

-666 Valor perdido por encuesta incompleta

1 1 El Estado debe regular mas fuerte a las empresas

2 2

3 3

4 4

5 5

6 6

7 7

8 8

9 9

10 10 Las empresas deben tener mas libertad para funcionar

d23_03	2016	2017	2018	2019	2021
Muestra Original					
-999	0	116	0	0	0
-888	0	245	0	0	0
1	0	328	0	0	0
2	0	186	0	0	0
3	0	318	0	0	0
4	0	305	0	0	0
5	0	414	0	0	0
6	0	161	0	0	0
7	0	95	0	0	0
8	0	104	0	0	0
9	0	51	0	0	0
10	0	150	0	0	0
NA	2927	0	2229	2153	1739
Muestra Refresco					
-99 9	0	0	0	0	0
-88 8	0	0	0	0	0
1	0	0	0	0	0
2	0	0	0	0	0
3	0	0	0	0	0
4	0	0	0	0	0
5	0	0	0	0	0
6	0	0	0	0	0
7	0	0	0	0	0
8	0	0	0	0	0
9	0	0	0	0	0
10	0	0	0	0	0
NA	0	0	1519	1264	1001

■ **d23_04:** Eje regulacion-libertad empresas: Votantes Chile Vamos

Utilizando una escala del 1 al 10 donde 1 se relacion con “El Estado debe regular más fuerte a las empresas” y 10 “se relaciona con”Las empresas deben tener más libertad para funcionar”: ¿Cómo cree usted que piensan la mayoría de las personas que votan por los candidatos del pacto Chile Vamos? ¿Dónde los ubicaría?.

-999 No Responde (no leer)

-888 No Sabe (no leer)

-777 Valor perdido por error tecnico

-666 Valor perdido por encuesta incompleta

1 1 El Estado debe regular mas fuerte a las empresas

2 2

3 3

4 4

5 5

6 6

7 7

8 8

9 9

10 10 Las empresas deben tener mas libertad para funcionar

d23_04	2016	2017	2018	2019	2021
Muestra Original					
-999	0	137	0	0	0
-888	0	298	0	0	0
1	0	155	0	0	0
2	0	67	0	0	0
3	0	141	0	0	0
4	0	225	0	0	0
5	0	395	0	0	0
6	0	183	0	0	0
7	0	184	0	0	0
8	0	185	0	0	0
9	0	130	0	0	0
10	0	373	0	0	0
NA	2927	0	2229	2153	1739
Muestra Refresco					
-99 9	0	0	0	0	0
-88 8	0	0	0	0	0
1	0	0	0	0	0
2	0	0	0	0	0
3	0	0	0	0	0
4	0	0	0	0	0
5	0	0	0	0	0
6	0	0	0	0	0
7	0	0	0	0	0
8	0	0	0	0	0
9	0	0	0	0	0
10	0	0	0	0	0
NA	0	0	1519	1264	1001

■ **d23_05:** Eje regulacion-libertad empresas: Votantes Frente Amplio

Utilizando una escala del 1 al 10 donde 1 se relacion con “El Estado debe regular más fuerte a las empresas” y 10 “se relaciona con”Las empresas deben tener más libertad para funcionar”: ¿Cómo cree usted que piensan la mayoría de las personas que votan por los candidatos del Frente Amplio? ¿Dónde los ubicaría?.

-999 No Responde (no leer)

-888 No Sabe (no leer)

-777 Valor perdido por error tecnico

-666 Valor perdido por encuesta incompleta

1 1 El Estado debe regular mas fuerte a las empresas

2 2

3 3

4 4

5 5

6 6

7 7

8 8

9 9

10 10 Las empresas deben tener mas libertad para funcionar

d23_05	2016	2017	2018	2019	2021
Muestra Original					
-999	0	158	0	0	0
-888	0	349	0	0	0
1	0	328	0	0	0
2	0	173	0	0	0
3	0	212	0	0	0
4	0	273	0	0	0
5	0	482	0	0	0
6	0	172	0	0	0
7	0	73	0	0	0
8	0	86	0	0	0
9	0	56	0	0	0
10	0	111	0	0	0
NA	2927	0	2229	2153	1739
Muestra Refresco					
-99 9	0	0	0	0	0
-88 8	0	0	0	0	0
1	0	0	0	0	0
2	0	0	0	0	0
3	0	0	0	0	0
4	0	0	0	0	0
5	0	0	0	0	0
6	0	0	0	0	0
7	0	0	0	0	0
8	0	0	0	0	0
9	0	0	0	0	0
10	0	0	0	0	0
NA	0	0	1519	1264	1001

■ **d24_01:** Grado de acuerdo: Poderosos no le importan personas como uno

A continuación, las siguientes preguntas se refieren a personas que ocupan posiciones de poder, pertenecen a la élite o ejercen algún rol de autoridad, tanto en organizaciones públicas como privadas ¿Qué tan de acuerdo o en desacuerdo está con las siguientes afirmaciones?: A estas personas no le importa lo que le pase a las personas como uno.

-999 No Responde (no leer)

-888 No Sabe (no leer)

-777 Valor perdido por error tecnico

-666 Valor perdido por encuesta incompleta

1 Totalmente en desacuerdo

2 En desacuerdo

3 Ni de acuerdo ni en desacuerdo

4 De acuerdo

5 Totalmente de acuerdo

d24_01	2016	2017	2018	2019	2021
Muestra Original					
-999	0	0	0	1	0
-888	0	0	0	4	0
1	0	0	0	66	0
2	0	0	0	184	0
3	0	0	0	157	0
4	0	0	0	1117	0
5	0	0	0	624	0
NA	2927	2473	2229	0	1739
Muestra Refresco					
-999	0	0	0	1	0
-888	0	0	0	3	0
1	0	0	0	39	0
2	0	0	0	112	0
3	0	0	0	148	0
4	0	0	0	606	0
5	0	0	0	355	0
NA	0	0	1519	0	1001

■ **d24_02:** Grado de acuerdo: Poderosos indolentes con problemas graves en mi barrio

A continuación, las siguientes preguntas se refieren a personas que ocupan posiciones de poder, pertenecen a la élite o ejercen algún rol de autoridad, tanto en organizaciones públicas como privadas ¿Qué tan de acuerdo o en desacuerdo está con las siguientes afirmaciones?: Estas personas serían indolentes si hubiese un problema grave en mi barrio o vecindario.

-999 No Responde (no leer)

-888 No Sabe (no leer)

- 777 Valor perdido por error tecnico
- 666 Valor perdido por encuesta incompleta
- 1 Totalmente en desacuerdo
- 2 En desacuerdo
- 3 Ni de acuerdo ni en desacuerdo
- 4 De acuerdo
- 5 Totalmente de acuerdo

d24_02	2016	2017	2018	2019	2021
Muestra Original					
-999	0	0	0	1	0
-888	0	0	0	16	0
1	0	0	0	37	0
2	0	0	0	158	0
3	0	0	0	189	0
4	0	0	0	1110	0
5	0	0	0	642	0
NA	2927	2473	2229	0	1739
Muestra Refresco					
-999	0	0	0	1	0
-888	0	0	0	13	0
1	0	0	0	26	0
2	0	0	0	102	0
3	0	0	0	168	0
4	0	0	0	638	0
5	0	0	0	316	0
NA	0	0	1519	0	1001

- **d24_03:** Grado de acuerdo: Poderosos actuan segun intereses de grandes empresarios

A continuación, las siguientes preguntas se refieren a personas que ocupan posiciones de

poder, pertenecen a la élite o ejercen algún rol de autoridad, tanto en organizaciones públicas como privadas ¿Qué tan de acuerdo o en desacuerdo está con las siguientes afirmaciones?: Estas personas actúan pensando principalmente en los intereses y opiniones de los grandes empresarios.

-999 No Responde (no leer)

-888 No Sabe (no leer)

-777 Valor perdido por error tecnico

-666 Valor perdido por encuesta incompleta

1 Totalmente en desacuerdo

2 En desacuerdo

3 Ni de acuerdo ni en desacuerdo

4 De acuerdo

5 Totalmente de acuerdo

d24_03	2016	2017	2018	2019	2021
Muestra Original					
-999	0	0	0	1	0
-888	0	0	0	9	0
1	0	0	0	16	0
2	0	0	0	72	0
3	0	0	0	115	0
4	0	0	0	1106	0
5	0	0	0	834	0
NA	2927	2473	2229	0	1739
Muestra Refresco					
-999	0	0	0	2	0
-888	0	0	0	11	0
1	0	0	0	10	0
2	0	0	0	35	0
3	0	0	0	91	0
4	0	0	0	685	0
5	0	0	0	430	0
NA	0	0	1519	0	1001

■ **d24_04:** Grado de acuerdo: Justicia siempre favorece a poderosos

A continuación, las siguientes preguntas se refieren a personas que ocupan posiciones de poder, pertenecen a la élite o ejercen algún rol de autoridad, tanto en organizaciones públicas como privadas ¿Qué tan de acuerdo o en desacuerdo está con las siguientes afirmaciones?: La justicia siempre favorece a los poderosos.

-999 No Responde (no leer)

-888 No Sabe (no leer)

-777 Valor perdido por error tecnico

-666 Valor perdido por encuesta incompleta

1 Totalmente en desacuerdo

2 En desacuerdo

3 Ni de acuerdo ni en desacuerdo

4 De acuerdo

5 Totalmente de acuerdo

d24_04	2016	2017	2018	2019	2021
Muestra Original					
-999	0	0	0	1	0
-888	0	0	0	6	0
1	0	0	0	9	0
2	0	0	0	60	0
3	0	0	0	96	0
4	0	0	0	999	0
5	0	0	0	982	0
NA	2927	2473	2229	0	1739
Muestra Refresco					
-999	0	0	0	1	0
-888	0	0	0	4	0
1	0	0	0	5	0
2	0	0	0	35	0
3	0	0	0	71	0
4	0	0	0	626	0
5	0	0	0	522	0
NA	0	0	1519	0	1001

■ **d25_01:** Trato justo: Personas pobres

Pensando en la manera en que los distintos grupos de nuestra sociedad son tratados en distintos ámbitos como la atención en los servicios de salud, el funcionamiento de la justicia

y el respeto en los lugares de trabajo ¿Qué tan bien o mal cree que son tratados los siguientes grupos de personas en Chile?: Personas pobres.

-999 No Responde (no leer)

-888 No Sabe (no leer)

-777 Valor perdido por error tecnico

-666 Valor perdido por encuesta incompleta

1 Mal tratados

2 2

3 3

4 4

5 5

6 6

7 7

8 8

9 9

10 Bien tratados

d25_01	2016	2017	2018	2019	2021
Muestra Original					
-999	0	0	0	1	0
-888	0	0	0	1	0
-666	0	0	0	0	0
1	0	0	0	723	0
2	0	0	0	455	0
3	0	0	0	455	0
4	0	0	0	284	0
5	0	0	0	164	0
6	0	0	0	35	0
7	0	0	0	17	0
8	0	0	0	7	0
9	0	0	0	3	0
10	0	0	0	8	0
NA	2927	2473	2229	0	1739
Muestra Refresco					
-999	0	0	0	2	0
-888	0	0	0	2	1
-666	0	0	0	0	8
1	0	0	0	389	234
2	0	0	0	255	143
3	0	0	0	302	174
4	0	0	0	175	166
5	0	0	0	91	199
6	0	0	0	21	38
7	0	0	0	13	13
8	0	0	0	10	14
9	0	0	0	0	3
10	0	0	0	4	8
NA	0	0	1519	0	0

■ **d25_02:** Trato justo: Personas de clase media

Pensando en la manera en que los distintos grupos de nuestra sociedad son tratados en distintos ámbitos como la atención en los servicios de salud, el funcionamiento de la justicia y el respeto en los lugares de trabajo ¿Qué tan bien o mal cree que son tratados los siguientes grupos de personas en Chile?: Personas de clase media.

-999 No Responde (no leer)

-888 No Sabe (no leer)

-777 Valor perdido por error tecnico

-666 Valor perdido por encuesta incompleta

1 Mal tratados

2 2

3 3

4 4

5 5

6 6

7 7

8 8

9 9

10 Bien tratados

d25_02	2016	2017	2018	2019	2021
Muestra Original					
-999	0	0	0	1	0
-888	0	0	0	9	0
-666	0	0	0	0	0
1	0	0	0	128	0
2	0	0	0	123	0
3	0	0	0	268	0
4	0	0	0	467	0
5	0	0	0	702	0
6	0	0	0	271	0
7	0	0	0	87	0
8	0	0	0	50	0
9	0	0	0	18	0
10	0	0	0	29	0
NA	2927	2473	2229	0	1739
Muestra Refresco					
-999	0	0	0	3	0
-888	0	0	0	3	2
-666	0	0	0	0	8
1	0	0	0	58	31
2	0	0	0	59	19
3	0	0	0	138	66
4	0	0	0	280	125
5	0	0	0	442	370
6	0	0	0	140	193
7	0	0	0	73	84
8	0	0	0	27	42
9	0	0	0	11	15
10	0	0	0	30	46
NA	0	0	1519	0	0

■ **d25_03:** Trato justo: Personas de clase alta

Pensando en la manera en que los distintos grupos de nuestra sociedad son tratados en distintos ámbitos como la atención en los servicios de salud, el funcionamiento de la justicia y el respeto en los lugares de trabajo ¿Qué tan bien o mal cree que son tratados los siguientes grupos de personas en Chile?: Personas de clase alta.

-999 No Responde (no leer)

-888 No Sabe (no leer)

-777 Valor perdido por error tecnico

-666 Valor perdido por encuesta incompleta

1 Mal tratados

2 2

3 3

4 4

5 5

6 6

7 7

8 8

9 9

10 Bien tratados

d25_03	2016	2017	2018	2019	2021
Muestra Original					
-999	0	0	0	2	0
-888	0	0	0	9	0
-666	0	0	0	0	0
1	0	0	0	2	0
2	0	0	0	9	0
3	0	0	0	3	0
4	0	0	0	20	0
5	0	0	0	28	0
6	0	0	0	31	0
7	0	0	0	91	0
8	0	0	0	193	0
9	0	0	0	413	0
10	0	0	0	1352	0
NA	2927	2473	2229	0	1739
Muestra Refresco					
-999	0	0	0	3	0
-888	0	0	0	7	3
-666	0	0	0	0	8
1	0	0	0	3	4
2	0	0	0	0	4
3	0	0	0	9	2
4	0	0	0	22	6
5	0	0	0	28	29
6	0	0	0	20	41
7	0	0	0	61	85
8	0	0	0	149	140
9	0	0	0	250	139
10	0	0	0	712	540
NA	0	0	1519	0	0

■ **d25_04:** Trato justo: Jóvenes

Pensando en la manera en que los distintos grupos de nuestra sociedad son tratados en distintos ámbitos como la atención en los servicios de salud, el funcionamiento de la justicia y el respeto en los lugares de trabajo ¿Qué tan bien o mal cree que son tratados los siguientes grupos de personas en Chile?: Jóvenes.

-999 No Responde (no leer)

-888 No Sabe (no leer)

-777 Valor perdido por error tecnico

-666 Valor perdido por encuesta incompleta

1 Mal tratados

2 2

3 3

4 4

5 5

6 6

7 7

8 8

9 9

10 Bien tratados

d25_04	2016	2017	2018	2019	2021
Muestra Original					
-999	0	0	0	2	0
-888	0	0	0	17	0
-666	0	0	0	0	0
1	0	0	0	157	0
2	0	0	0	125	0
3	0	0	0	317	0
4	0	0	0	510	0
5	0	0	0	665	0
6	0	0	0	218	0
7	0	0	0	81	0
8	0	0	0	33	0
9	0	0	0	10	0
10	0	0	0	18	0
NA	2927	2473	2229	0	1739
Muestra Refresco					
-999	0	0	0	4	1
-888	0	0	0	11	5
-666	0	0	0	0	8
1	0	0	0	62	36
2	0	0	0	69	24
3	0	0	0	158	57
4	0	0	0	283	151
5	0	0	0	435	401
6	0	0	0	131	151
7	0	0	0	62	86
8	0	0	0	22	41
9	0	0	0	12	15
10	0	0	0	15	25
NA	0	0	1519	0	0

■ **d25_05:** Trato justo: Adultos mayores

Pensando en la manera en que los distintos grupos de nuestra sociedad son tratados en distintos ámbitos como la atención en los servicios de salud, el funcionamiento de la justicia y el respeto en los lugares de trabajo ¿Qué tan bien o mal cree que son tratados los siguientes grupos de personas en Chile?: Adultos mayores.

-999 No Responde (no leer)

-888 No Sabe (no leer)

-777 Valor perdido por error tecnico

-666 Valor perdido por encuesta incompleta

1 Mal tratados

2 2

3 3

4 4

5 5

6 6

7 7

8 8

9 9

10 Bien tratados

d25_05	2016	2017	2018	2019	2021
Muestra Original					
-999	0	0	0	2	0
-888	0	0	0	2	0
-666	0	0	0	0	0
1	0	0	0	491	0
2	0	0	0	369	0
3	0	0	0	459	0
4	0	0	0	351	0
5	0	0	0	269	0
6	0	0	0	92	0
7	0	0	0	59	0
8	0	0	0	28	0
9	0	0	0	11	0
10	0	0	0	20	0
NA	2927	2473	2229	0	1739
Muestra Refresco					
-999	0	0	0	0	0
-888	0	0	0	2	3
-666	0	0	0	0	8
1	0	0	0	248	115
2	0	0	0	238	85
3	0	0	0	240	150
4	0	0	0	231	184
5	0	0	0	152	201
6	0	0	0	65	100
7	0	0	0	36	61
8	0	0	0	24	43
9	0	0	0	10	21
10	0	0	0	18	30
NA	0	0	1519	0	0

■ **d25_06:** Trato justo: Mujeres

Pensando en la manera en que los distintos grupos de nuestra sociedad son tratados en distintos ámbitos como la atención en los servicios de salud, el funcionamiento de la justicia y el respeto en los lugares de trabajo ¿Qué tan bien o mal cree que son tratados los siguientes grupos de personas en Chile?: Mujeres.

-999 No Responde (no leer)

-888 No Sabe (no leer)

-777 Valor perdido por error tecnico

-666 Valor perdido por encuesta incompleta

1 Mal tratados

2 2

3 3

4 4

5 5

6 6

7 7

8 8

9 9

10 Bien tratados

d25_06	2016	2017	2018	2019	2021
Muestra Original					
-999	0	0	0	2	0
-888	0	0	0	7	0
-666	0	0	0	0	0
1	0	0	0	252	0
2	0	0	0	196	0
3	0	0	0	366	0
4	0	0	0	458	0
5	0	0	0	563	0
6	0	0	0	166	0
7	0	0	0	90	0
8	0	0	0	24	0
9	0	0	0	9	0
10	0	0	0	20	0
NA	2927	2473	2229	0	1739
Muestra Refresco					
-999	0	0	0	1	0
-888	0	0	0	3	6
-666	0	0	0	0	8
1	0	0	0	113	60
2	0	0	0	133	42
3	0	0	0	182	90
4	0	0	0	260	172
5	0	0	0	354	316
6	0	0	0	104	137
7	0	0	0	63	87
8	0	0	0	25	45
9	0	0	0	12	11
10	0	0	0	14	27
NA	0	0	1519	0	0

- **d26_01:** Grado de acuerdo: evitar que se consideren opiniones erradas

Por favor, señale su grado de acuerdo o desacuerdo con las siguientes afirmaciones: Cuando se tiene la posición correcta sobre algún tema, se debe evitar que los que tienen la opinión equivocada sean oídos.

-999 No Responde (no leer)

-888 No Sabe (no leer)

-777 Valor perdido por error tecnico

-666 Valor perdido por encuesta incompleta

1 Totalmente en desacuerdo

2 En desacuerdo

3 Ni de acuerdo ni en desacuerdo

4 De acuerdo

5 Totalmente de acuerdo

d26_01	2016	2017	2018	2019	2021
Muestra Original					
-999	0	0	0	3	0
-888	0	0	0	24	0
1	0	0	0	211	0
2	0	0	0	1028	0
3	0	0	0	324	0
4	0	0	0	500	0
5	0	0	0	63	0
NA	2927	2473	2229	0	1739
Muestra Refresco					
-999	0	0	0	2	0
-888	0	0	0	17	0
1	0	0	0	156	0
2	0	0	0	655	0
3	0	0	0	163	0
4	0	0	0	233	0
5	0	0	0	38	0
NA	0	0	1519	0	1001

- **d26_02:** Grado de acuerdo: oponerse activamente a quienes esten en desacuerdo

Por favor, señale su grado de acuerdo o desacuerdo con las siguientes afirmaciones: Tenemos que oponernos activamente a los que no están de acuerdo con nosotros.

-999 No Responde (no leer)

-888 No Sabe (no leer)

-777 Valor perdido por error tecnico

-666 Valor perdido por encuesta incompleta

1 Totalmente en desacuerdo

2 En desacuerdo

3 Ni de acuerdo ni en desacuerdo

4 De acuerdo

5 Totalmente de acuerdo

d26_02	2016	2017	2018	2019	2021
Muestra Original					
-999	0	0	0	2	0
-888	0	0	0	19	0
1	0	0	0	213	0
2	0	0	0	1139	0
3	0	0	0	357	0
4	0	0	0	391	0
5	0	0	0	32	0
NA	2927	2473	2229	0	1739
Muestra Refresco					
-999	0	0	0	3	0
-888	0	0	0	10	0
1	0	0	0	159	0
2	0	0	0	663	0
3	0	0	0	194	0
4	0	0	0	212	0
5	0	0	0	23	0
NA	0	0	1519	0	1001

- **d26_03:** Grado de acuerdo: personas equivocadas deben ser corregidas

Por favor, señale su grado de acuerdo o desacuerdo con las siguientes afirmaciones: Cuando las personas están obviamente equivocadas en sus opiniones, necesitan ser corregidas.

-999 No Responde (no leer)

-888 No Sabe (no leer)

- 777 Valor perdido por error tecnico
- 666 Valor perdido por encuesta incompleta
- 1 Totalmente en desacuerdo
- 2 En desacuerdo
- 3 Ni de acuerdo ni en desacuerdo
- 4 De acuerdo
- 5 Totalmente de acuerdo

d26_03	2016	2017	2018	2019	2021
Muestra Original					
-999	0	0	0	2	0
-888	0	0	0	17	0
-666	0	0	0	0	0
1	0	0	0	46	0
2	0	0	0	265	0
3	0	0	0	351	0
4	0	0	0	1274	0
5	0	0	0	198	0
NA	2927	2473	2229	0	1739
Muestra Refresco					
-999	0	0	0	3	0
-888	0	0	0	12	1
-666	0	0	0	0	8
1	0	0	0	37	9
2	0	0	0	175	90
3	0	0	0	211	154
4	0	0	0	727	599
5	0	0	0	99	140
NA	0	0	1519	0	0

- **d26_04:** Grado de acuerdo: enojo al escuchar opiniones equivocadas

Por favor, señale su grado de acuerdo o desacuerdo con las siguientes afirmaciones: Me enoja cuando oigo a la gente decir opiniones que creo que están equivocadas.

-999 No Responde (no leer)

-888 No Sabe (no leer)

-777 Valor perdido por error tecnico

-666 Valor perdido por encuesta incompleta

1 Totalmente en desacuerdo

2 En desacuerdo

3 Ni de acuerdo ni en desacuerdo

4 De acuerdo

5 Totalmente de acuerdo

d26_04	2016	2017	2018	2019	2021
Muestra Original					
-999	0	0	0	4	0
-888	0	0	0	5	0
-666	0	0	0	0	0
1	0	0	0	95	0
2	0	0	0	653	0
3	0	0	0	434	0
4	0	0	0	839	0
5	0	0	0	123	0
NA	2927	2473	2229	0	1739
Muestra Refresco					
-999	0	0	0	1	0
-888	0	0	0	5	0
-666	0	0	0	0	8
1	0	0	0	64	31
2	0	0	0	409	308
3	0	0	0	244	216
4	0	0	0	473	392
5	0	0	0	68	46
NA	0	0	1519	0	0

- **d27_01:** Grado de acuerdo: Insatisfacción al compararme con otros como yo

Por favor, señale su grado de acuerdo o desacuerdo con las siguientes afirmaciones: Me siento insatisfecho cuando pienso en lo que yo tengo en comparación con lo que otras personas como yo tienen.

-999 No Responde (no leer)

-888 No Sabe (no leer)

- 777 Valor perdido por error tecnico
- 666 Valor perdido por encuesta incompleta
- 1 Totalmente en desacuerdo
- 2 En desacuerdo
- 3 Ni de acuerdo ni en desacuerdo
- 4 De acuerdo
- 5 Totalmente de acuerdo

d27_01	2016	2017	2018	2019	2021
Muestra Original					
-999	0	0	0	2	0
-888	0	0	0	5	0
1	0	0	0	172	0
2	0	0	0	922	0
3	0	0	0	455	0
4	0	0	0	534	0
5	0	0	0	63	0
NA	2927	2473	2229	0	1739
Muestra Refresco					
-999	0	0	0	0	0
-888	0	0	0	7	0
1	0	0	0	115	0
2	0	0	0	550	0
3	0	0	0	238	0
4	0	0	0	324	0
5	0	0	0	30	0
NA	0	0	1519	0	1001

- **d27_02:** Grado de acuerdo: Me siento privilegiado en comparacion a otros como yo

Por favor, señale su grado de acuerdo o desacuerdo con las siguientes afirmaciones: Me siento privilegiado en comparación a otras personas como yo.

-999 No Responde (no leer)

-888 No Sabe (no leer)

-777 Valor perdido por error tecnico

-666 Valor perdido por encuesta incompleta

1 Totalmente en desacuerdo

2 En desacuerdo

3 Ni de acuerdo ni en desacuerdo

4 De acuerdo

5 Totalmente de acuerdo

d27_02	2016	2017	2018	2019	2021
Muestra Original					
-999	0	0	0	2	0
-888	0	0	0	3	0
1	0	0	0	24	0
2	0	0	0	274	0
3	0	0	0	341	0
4	0	0	0	1287	0
5	0	0	0	222	0
NA	2927	2473	2229	0	1739
Muestra Refresco					
-999	0	0	0	2	0
-888	0	0	0	3	0
1	0	0	0	17	0
2	0	0	0	160	0
3	0	0	0	190	0
4	0	0	0	757	0
5	0	0	0	135	0
NA	0	0	1519	0	1001

- **d27_03:** Grado de acuerdo: Insatisfacción al compararme con clases mas altas

Por favor, señale su grado de acuerdo o desacuerdo con las siguientes afirmaciones: Me siento insatisfecho cuando pienso en lo que mi clase social tiene en comparación a lo que tienen personas de clase social más alta que la mía.

-999 No Responde (no leer)

-888 No Sabe (no leer)

-777 Valor perdido por error tecnico

-666 Valor perdido por encuesta incompleta

- 1 Totalmente en desacuerdo
- 2 En desacuerdo
- 3 Ni de acuerdo ni en desacuerdo
- 4 De acuerdo
- 5 Totalmente de acuerdo

d27_03	2016	2017	2018	2019	2021
Muestra Original					
-999	0	0	0	3	0
-888	0	0	0	10	0
1	0	0	0	72	0
2	0	0	0	645	0
3	0	0	0	449	0
4	0	0	0	798	0
5	0	0	0	176	0
NA	2927	2473	2229	0	1739
Muestra Refresco					
-999	0	0	0	4	0
-888	0	0	0	11	0
1	0	0	0	57	0
2	0	0	0	333	0
3	0	0	0	249	0
4	0	0	0	502	0
5	0	0	0	108	0
NA	0	0	1519	0	1001

- **d27_04:** Grado de acuerdo: Mi clase social es privilegiada en comparacion a otras

Por favor, señale su grado de acuerdo o desacuerdo con las siguientes afirmaciones: Mi clase social es privilegiada en comparación a otras clases sociales.

- 999 No Responde (no leer)
- 888 No Sabe (no leer)
- 777 Valor perdido por error tecnico
- 666 Valor perdido por encuesta incompleta
- 1 Totalmente en desacuerdo
- 2 En desacuerdo
- 3 Ni de acuerdo ni en desacuerdo
- 4 De acuerdo
- 5 Totalmente de acuerdo

d27_04	2016	2017	2018	2019	2021
Muestra Original					
-999	0	0	0	4	0
-888	0	0	0	14	0
1	0	0	0	93	0
2	0	0	0	661	0
3	0	0	0	509	0
4	0	0	0	792	0
5	0	0	0	80	0
NA	2927	2473	2229	0	1739
Muestra Refresco					
-999	0	0	0	3	0
-888	0	0	0	8	0
1	0	0	0	75	0
2	0	0	0	403	0
3	0	0	0	272	0
4	0	0	0	441	0
5	0	0	0	62	0
NA	0	0	1519	0	1001

- **d27_05:** Grado de acuerdo: Personas de mi clase peor que las de clases mas altas

Por favor, señale su grado de acuerdo o desacuerdo con las siguientes afirmaciones: Diría que las personas de mi clase social están peor que las personas de clases más altas que la mía.

-999 No Responde (no leer)

-888 No Sabe (no leer)

-777 Valor perdido por error tecnico

-666 Valor perdido por encuesta incompleta

1 Totalmente en desacuerdo

2 En desacuerdo

3 Ni de acuerdo ni en desacuerdo

4 De acuerdo

5 Totalmente de acuerdo

d27_05	2016	2017	2018	2019	2021
Muestra Original					
-999	0	0	0	2	0
-888	0	0	0	33	0
1	0	0	0	57	0
2	0	0	0	451	0
3	0	0	0	378	0
4	0	0	0	1041	0
5	0	0	0	191	0
NA	2927	2473	2229	0	1739
Muestra Refresco					
-999	0	0	0	6	0
-888	0	0	0	16	0
1	0	0	0	51	0
2	0	0	0	294	0
3	0	0	0	223	0
4	0	0	0	569	0
5	0	0	0	105	0
NA	0	0	1519	0	1001

- **d28:** Grado de acuerdo: Pagar mas impuestos para darle mas a quien tiene menos

¿Usted estaría dispuesta/o a pagar más impuestos si estos se usaran para darle más a quien tiene menos? ¿Hasta qué punto está de acuerdo o en desacuerdo?.

-999 No Responde (no leer)

-888 No Sabe (no leer)

-777 Valor perdido por error tecnico

-666 Valor perdido por encuesta incompleta

1 Totalmente en desacuerdo

2 En desacuerdo

3 Ni de acuerdo ni en desacuerdo

4 De acuerdo

5 Totalmente de acuerdo

d28	2016	2017	2018	2019	2021
Muestra Original					
-999	0	0	0	0	0
-888	0	0	0	0	0
-666	0	0	0	0	0
1	0	0	0	0	0
2	0	0	0	0	0
3	0	0	0	0	0
4	0	0	0	0	0
5	0	0	0	0	0
NA	2927	2473	2229	2153	1739
Muestra Refresco					
-999	0	0	0	0	2
-888	0	0	0	0	2
-666	0	0	0	0	8
1	0	0	0	0	54
2	0	0	0	0	212
3	0	0	0	0	165
4	0	0	0	0	446
5	0	0	0	0	112
NA	0	0	1519	1264	0

7.4. Módulo de Género

- g01_01: Grado de acuerdo: Mujeres son mas refinadas

¿En qué medida se encuentra usted de acuerdo o en desacuerdo de cada una de las siguientes afirmaciones?: Las mujeres tienden a ser más refinadas y a tener un mejor gusto que los hombres.

-999 No Responde (no leer)

-888 No Sabe (no leer)

-777 Valor perdido por error tecnico

-666 Valor perdido por encuesta incompleta

1 Totalmente en desacuerdo

2 En desacuerdo

3 Ni de acuerdo ni en desacuerdo

4 De acuerdo

5 Totalmente de acuerdo

g01_01	2016	2017	2018	2019	2021
Muestra Original					
-999	0	0	0	3	1
-888	0	0	0	8	7
-666	0	0	0	0	10
1	0	0	0	69	39
2	0	0	0	281	206
3	0	0	0	361	337
4	0	0	0	1106	903
5	0	0	0	325	236
NA	2927	2473	2229	0	0
Muestra Refresco					
-999	0	0	0	3	1
-888	0	0	0	7	4
-666	0	0	0	0	0
1	0	0	0	39	31
2	0	0	0	192	181
3	0	0	0	229	192
4	0	0	0	625	494
5	0	0	0	169	98
NA	0	0	1519	0	0

- **g01_02:** Grado de acuerdo: Mujeres deberían ser protegidas

¿En qué medida se encuentra usted de acuerdo o en desacuerdo de cada una de las siguientes afirmaciones?: Las mujeres deberían ser queridas y protegidas por los hombres.

-999 No Responde (no leer)

-888 No Sabe (no leer)

-777 Valor perdido por error tecnico

-666 Valor perdido por encuesta incompleta

1 Totalmente en desacuerdo

2 En desacuerdo

3 Ni de acuerdo ni en desacuerdo

4 De acuerdo

5 Totalmente de acuerdo

g01_02	2016	2017	2018	2019	2021
Muestra Original					
-999	0	0	0	0	0
-888	0	0	0	0	1
-666	0	0	0	0	10
1	0	0	0	23	13
2	0	0	0	93	78
3	0	0	0	147	116
4	0	0	0	1135	922
5	0	0	0	755	599
NA	2927	2473	2229	0	0
Muestra Refresco					
-999	0	0	0	2	0
-888	0	0	0	1	0
-666	0	0	0	0	0
1	0	0	0	12	10
2	0	0	0	55	31
3	0	0	0	97	68
4	0	0	0	649	544
5	0	0	0	448	348
NA	0	0	1519	0	0

- **g01_03:** Grado de acuerdo: Mujeres consiguen privilegios en nombre de igualdad

¿En qué medida se encuentra usted de acuerdo o en desacuerdo de cada una de las siguientes afirmaciones?: En nombre de la igualdad, muchas mujeres intentan conseguir ciertos privilegios.

-999 No Responde (no leer)

-888 No Sabe (no leer)

-777 Valor perdido por error tecnico

-666 Valor perdido por encuesta incompleta

1 Totalmente en desacuerdo

2 En desacuerdo

3 Ni de acuerdo ni en desacuerdo

4 De acuerdo

5 Totalmente de acuerdo

g01_03	2016	2017	2018	2019	2021
Muestra Original					
-999	0	0	0	2	4
-888	0	0	0	36	18
-666	0	0	0	0	10
1	0	0	0	43	27
2	0	0	0	302	285
3	0	0	0	384	252
4	0	0	0	1210	974
5	0	0	0	176	169
NA	2927	2473	2229	0	0
Muestra Refresco					
-999	0	0	0	2	1
-888	0	0	0	21	7
-666	0	0	0	0	0
1	0	0	0	36	19
2	0	0	0	185	171
3	0	0	0	227	148
4	0	0	0	677	567
5	0	0	0	116	88
NA	0	0	1519	0	0

- **g01_04:** Grado de acuerdo: Mujeres derrotadas se quejan de discriminacion

¿En qué medida se encuentra usted de acuerdo o en desacuerdo de cada una de las siguientes afirmaciones?: Generalmente, cuando una mujer es derrotada limpiamente se queja de haber sufrido discriminación.

-999 No Responde (no leer)

-888 No Sabe (no leer)

- 777 Valor perdido por error tecnico
- 666 Valor perdido por encuesta incompleta
- 1 Totalmente en desacuerdo
- 2 En desacuerdo
- 3 Ni de acuerdo ni en desacuerdo
- 4 De acuerdo
- 5 Totalmente de acuerdo

g01_04	2016	2017	2018	2019	2021
Muestra Original					
-999	0	0	0	5	3
-888	0	0	0	42	23
-666	0	0	0	0	10
1	0	0	0	62	34
2	0	0	0	451	468
3	0	0	0	425	268
4	0	0	0	1040	805
5	0	0	0	128	128
NA	2927	2473	2229	0	0
Muestra Refresco					
-999	0	0	0	3	1
-888	0	0	0	22	5
-666	0	0	0	0	0
1	0	0	0	44	29
2	0	0	0	266	265
3	0	0	0	244	172
4	0	0	0	601	454
5	0	0	0	84	75
NA	0	0	1519	0	0

- **g01_05:** Grado de acuerdo: Hombres deberian tener mas derecho al trabajo

¿En qué medida se encuentra usted de acuerdo o en desacuerdo de cada una de las siguientes afirmaciones?: Cuando no hay muchos trabajos disponibles, los hombres deberían tener más derecho a un trabajo que las mujeres.

-999 No Responde (no leer)

-888 No Sabe (no leer)

-777 Valor perdido por error tecnico

-666 Valor perdido por encuesta incompleta

1 Totalmente en desacuerdo

2 En desacuerdo

3 Ni de acuerdo ni en desacuerdo

4 De acuerdo

5 Totalmente de acuerdo

g01_05	2016	2017	2018	2019	2021
Muestra Original					
-999	0	0	0	2	0
-888	0	0	0	1	3
-666	0	0	0	0	10
1	0	0	0	500	306
2	0	0	0	1039	938
3	0	0	0	234	161
4	0	0	0	325	270
5	0	0	0	52	51
NA	2927	2473	2229	0	0
Muestra Refresco					
-999	0	0	0	1	0
-888	0	0	0	4	1
-666	0	0	0	0	0
1	0	0	0	296	212
2	0	0	0	663	555
3	0	0	0	114	76
4	0	0	0	161	136
5	0	0	0	25	21
NA	0	0	1519	0	0

■ **g02_01:** Grado de acuerdo: Importancia de la identidad de genero

Utilizando la misma escala, ¿qué tan de acuerdo está con las siguientes afirmaciones?: El hecho de ser hombre/mujer es una parte importante de mi identidad.

-999 No Responde (no leer)

-888 No Sabe (no leer)

-777 Valor perdido por error tecnico

-666 Valor perdido por encuesta incompleta

1 Totalmente en desacuerdo

2 En desacuerdo

3 Ni de acuerdo ni en desacuerdo

4 De acuerdo

5 Totalmente de acuerdo

g02_01	2016	2017	2018	2019	2021
Muestra Original					
-999	0	0	0	2	1
-888	0	0	0	5	7
-666	0	0	0	0	10
1	0	0	0	25	22
2	0	0	0	140	165
3	0	0	0	156	123
4	0	0	0	1367	1060
5	0	0	0	458	351
NA	2927	2473	2229	0	0
Muestra Refresco					
-999	0	0	0	1	1
-888	0	0	0	6	2
-666	0	0	0	0	0
1	0	0	0	20	14
2	0	0	0	89	90
3	0	0	0	72	69
4	0	0	0	808	601
5	0	0	0	268	224
NA	0	0	1519	0	0

- **g02_02:** Grado de acuerdo: Compromiso con las personas del mismo sexo

Utilizando la misma escala, ¿qué tan de acuerdo está con las siguientes afirmaciones?: Me siento más comprometido con las personas de mi mismo sexo que con personas del otro sexo.

-999 No Responde (no leer)

-888 No Sabe (no leer)

-777 Valor perdido por error tecnico

-666 Valor perdido por encuesta incompleta

1 Totalmente en desacuerdo

2 En desacuerdo

3 Ni de acuerdo ni en desacuerdo

4 De acuerdo

5 Totalmente de acuerdo

g02_02	2016	2017	2018	2019	2021
Muestra Original					
-999	0	0	0	3	2
-888	0	0	0	12	7
-666	0	0	0	0	10
1	0	0	0	138	108
2	0	0	0	683	658
3	0	0	0	586	409
4	0	0	0	603	449
5	0	0	0	128	96
NA	2927	2473	2229	0	0
Muestra Refresco					
-999	0	0	0	2	1
-888	0	0	0	4	5
-666	0	0	0	0	0
1	0	0	0	74	87
2	0	0	0	415	409
3	0	0	0	349	213
4	0	0	0	345	243
5	0	0	0	75	43
NA	0	0	1519	0	0

■ **g02_03:** Grado de acuerdo: Familia y amigos espera éxito laboral

Utilizando la misma escala, ¿qué tan de acuerdo está con las siguientes afirmaciones?: Mi familia y mis amigos esperan que sea una persona laboralmente exitosa.

-999 No Responde (no leer)

-888 No Sabe (no leer)

-777 Valor perdido por error técnico

-666 Valor perdido por encuesta incompleta

1 Totalmente en desacuerdo

2 En desacuerdo

3 Ni de acuerdo ni en desacuerdo

4 De acuerdo

5 Totalmente de acuerdo

g02_03	2016	2017	2018	2019	2021
Muestra Original					
-999	0	0	0	6	1
-888	0	0	0	44	20
-666	0	0	0	0	10
1	0	0	0	20	16
2	0	0	0	183	218
3	0	0	0	301	234
4	0	0	0	1238	999
5	0	0	0	361	241
NA	2927	2473	2229	0	0
Muestra Refresco					
-999	0	0	0	3	2
-888	0	0	0	17	7
-666	0	0	0	0	0
1	0	0	0	15	9
2	0	0	0	107	138
3	0	0	0	155	116
4	0	0	0	737	589
5	0	0	0	230	140
NA	0	0	1519	0	0

- **g02_04:** Grado de acuerdo: Familia y amigos espera que hijos sean prioridad

Utilizando la misma escala, ¿qué tan de acuerdo está con las siguientes afirmaciones?: Mi familia y mis amigos esperan que mis hijos sean mi primera prioridad.

-999 No Responde (no leer)

-888 No Sabe (no leer)

-777 Valor perdido por error tecnico

-666 Valor perdido por encuesta incompleta

1 Totalmente en desacuerdo

2 En desacuerdo

3 Ni de acuerdo ni en desacuerdo

4 De acuerdo

5 Totalmente de acuerdo

g02_04	2016	2017	2018	2019	2021
Muestra Original					
-999	0	0	0	19	12
-888	0	0	0	39	12
-666	0	0	0	0	10
1	0	0	0	19	14
2	0	0	0	118	113
3	0	0	0	197	149
4	0	0	0	1230	1057
5	0	0	0	531	372
NA	2927	2473	2229	0	0
Muestra Refresco					
-999	0	0	0	21	7
-888	0	0	0	27	4
-666	0	0	0	0	0
1	0	0	0	18	12
2	0	0	0	77	73
3	0	0	0	106	84
4	0	0	0	695	607
5	0	0	0	320	214
NA	0	0	1519	0	0

- **g02_05:** Grado de acuerdo: Familia sufre cuando la mujer tiene un trabajo

Utilizando la misma escala, ¿qué tan de acuerdo está con las siguientes afirmaciones?: En general, la vida familiar sufre cuando la mujer tiene un trabajo a tiempo completo.

-999 No Responde (no leer)

-888 No Sabe (no leer)

-777 Valor perdido por error tecnico

-666 Valor perdido por encuesta incompleta

1 Totalmente en desacuerdo

2 En desacuerdo

3 Ni de acuerdo ni en desacuerdo

4 De acuerdo

5 Totalmente de acuerdo

g02_05	2016	2017	2018	2019	2021
Muestra Original					
-999	0	0	0	3	2
-888	0	0	0	6	5
-666	0	0	0	0	10
1	0	0	0	43	32
2	0	0	0	154	267
3	0	0	0	122	167
4	0	0	0	1171	982
5	0	0	0	654	274
NA	2927	2473	2229	0	0
Muestra Refresco					
-999	0	0	0	1	5
-888	0	0	0	8	1
-666	0	0	0	0	0
1	0	0	0	23	26
2	0	0	0	111	152
3	0	0	0	102	99
4	0	0	0	657	552
5	0	0	0	362	166
NA	0	0	1519	0	0

7.5. Módulo de Redes y Actitudes

- **r01_01:** Num. Conocidos: Gerente o director de gran empresa

Ahora le preguntaré sobre algunos de sus conocidos o conocidas. No importa si son personas cercanas (familiares o amigos) o no. Una persona es conocida si usted al menos sabe su nombre de pila y con quien podría conversar si se encontrara con él o ella en la calle o un centro comercial. Pensando solamente en las personas que viven en Chile ¿puede indicarme, en base a la siguiente tarjeta y aunque sea en términos aproximados, cuántas personas que usted conoce son ...?: Gerente o director de una gran empresa.

-999 No Responde (no leer)

-888 No Sabe (no leer)

-777 Valor perdido por error tecnico

-666 Valor perdido por encuesta incompleta

1 Ninguno

2 Uno

3 Entre 2 y 4

4 Entre 5 y 7

5 Entre 8 y 10

6 Entre 11 y 15

7 16 o mas

Observaciones: En Ola 5 se cambia a pregunta numérica abierta por cambio en modalidad de levantamiento. Cantidades se recodifican para mantener continuidad

r01_01	2016	2017	2018	2019	2021
Muestra Original					
-999	0	0	0	0	1
-888	3	0	1	0	3
-666	0	0	0	0	10
1	1872	0	1214	0	908
2	426	0	380	0	262
3	389	0	447	0	371
4	122	0	116	0	92
5	57	0	42	0	54
6	15	0	20	0	15
7	37	0	9	0	23
NA	6	2473	0	2153	0
Muestra Refresco					
-999	0	0	1	0	0
-888	0	0	1	0	0
-666	0	0	0	0	0
1	0	0	829	0	0
2	0	0	233	0	0
3	0	0	295	0	0
4	0	0	78	0	0
5	0	0	38	0	0
6	0	0	19	0	0
7	0	0	25	0	0
NA	0	0	0	1264	1001

- **r01_02:** Num. Conocidos: Vendedor ambulante

Ahora le preguntaré sobre algunos de sus conocidos o conocidas. No importa si son personas cercanas (familiares o amigos) o no. Una persona es conocida si usted al menos sabe su

nombre de pila y con quien podría conversar si se encontrara con él o ella en la calle o un centro comercial. Pensando solamente en las personas que viven en Chile ¿puede indicarme, en base a la siguiente tarjeta y aunque sea en términos aproximados, cuántas personas que usted conoce son ...?: Vendedor ambulante.

-999 No Responde (no leer)

-888 No Sabe (no leer)

-777 Valor perdido por error tecnico

-666 Valor perdido por encuesta incompleta

1 Ninguno

2 Uno

3 Entre 2 y 4

4 Entre 5 y 7

5 Entre 8 y 10

6 Entre 11 y 15

7 16 o mas

Observaciones: En Ola 5 se cambia a pregunta numérica abierta por cambio en modalidad de levantamiento. Cantidades se recodifican para mantener continuidad

r01_02	2016	2017	2018	2019	2021
Muestra Original					
-999	1	0	0	0	1
-888	2	0	3	0	2
-666	0	0	0	0	10
1	1401	0	820	0	607
2	390	0	297	0	157
3	685	0	597	0	437
4	213	0	267	0	222
5	104	0	127	0	159
6	40	0	49	0	43
7	85	0	69	0	101
NA	6	2473	0	2153	0
Muestra Refresco					
-999	0	0	0	0	0
-888	0	0	0	0	0
-666	0	0	0	0	0
1	0	0	611	0	0
2	0	0	228	0	0
3	0	0	377	0	0
4	0	0	149	0	0
5	0	0	61	0	0
6	0	0	32	0	0
7	0	0	61	0	0
NA	0	0	0	1264	1001

- **r01_03:** Num. Conocidos: Secretario/a

Ahora le preguntaré sobre algunos de sus conocidos o conocidas. No importa si son personas cercanas (familiares o amigos) o no. Una persona es conocida si usted al menos sabe su

nombre de pila y con quien podría conversar si se encontrara con él o ella en la calle o un centro comercial. Pensando solamente en las personas que viven en Chile ¿puede indicarme, en base a la siguiente tarjeta y aunque sea en términos aproximados, cuántas personas que usted conoce son ...?: Secretario/a.

-999 No Responde (no leer)

-888 No Sabe (no leer)

-777 Valor perdido por error tecnico

-666 Valor perdido por encuesta incompleta

1 Ninguno

2 Uno

3 Entre 2 y 4

4 Entre 5 y 7

5 Entre 8 y 10

6 Entre 11 y 15

7 16 o mas

Observaciones: En Ola 5 se cambia a pregunta numérica abierta por cambio en modalidad de levantamiento. Cantidades se recodifican para mantener continuidad

r01_03	2016	2017	2018	2019	2021
Muestra Original					
-888	4	0	0	0	2
-666	0	0	0	0	10
1	1276	0	729	0	479
2	530	0	438	0	266
3	722	0	641	0	528
4	210	0	241	0	224
5	85	0	99	0	144
6	44	0	40	0	26
7	50	0	41	0	60
NA	6	2473	0	2153	0
Muestra Refresco					
-888	0	0	1	0	0
-666	0	0	0	0	0
1	0	0	532	0	0
2	0	0	272	0	0
3	0	0	428	0	0
4	0	0	141	0	0
5	0	0	75	0	0
6	0	0	25	0	0
7	0	0	45	0	0
NA	0	0	0	1264	1001

■ **r01_04:** Num. Conocidos: Mecanico de autos

Ahora le preguntaré sobre algunos de sus conocidos o conocidas. No importa si son personas cercanas (familiares o amigos) o no. Una persona es conocida si usted al menos sabe su nombre de pila y con quien podría conversar si se encontrara con él o ella en la calle o un centro comercial. Pensando solamente en las personas que viven en Chile ¿puede indicarme,

en base a la siguiente tarjeta y aunque sea en términos aproximados, cuántas personas que usted conoce son ... ? : Mecánico de autos.

-999 No Responde (no leer)

-888 No Sabe (no leer)

-777 Valor perdido por error tecnico

-666 Valor perdido por encuesta incompleta

1 Ninguno

2 Uno

3 Entre 2 y 4

4 Entre 5 y 7

5 Entre 8 y 10

6 Entre 11 y 15

7 16 o mas

Observaciones: En Ola 5 se cambia a pregunta numérica abierta por cambio en modalidad de levantamiento. Cantidades se recodifican para mantener continuidad

r01_04	2016	2017	2018	2019	2021
Muestra Original					
-999	1	0	0	0	0
-888	1	0	0	0	1
-666	0	0	0	0	10
1	1018	0	554	0	352
2	730	0	583	0	360
3	861	0	744	0	683
4	190	0	213	0	193
5	63	0	80	0	84
6	18	0	23	0	20
7	39	0	32	0	36
NA	6	2473	0	2153	0
Muestra Refresco					
-999	0	0	0	0	0
-888	0	0	1	0	0
-666	0	0	0	0	0
1	0	0	448	0	0
2	0	0	382	0	0
3	0	0	458	0	0
4	0	0	140	0	0
5	0	0	46	0	0
6	0	0	17	0	0
7	0	0	27	0	0
NA	0	0	0	1264	1001

- **r01_05:** Num. Conocidos: Vendedor de tienda o almacen

Ahora le preguntaré sobre algunos de sus conocidos o conocidas. No importa si son personas cercanas (familiares o amigos) o no. Una persona es conocida si usted al menos sabe su

nombre de pila y con quien podría conversar si se encontrara con él o ella en la calle o un centro comercial. Pensando solamente en las personas que viven en Chile ¿puede indicarme, en base a la siguiente tarjeta y aunque sea en términos aproximados, cuántas personas que usted conoce son ...?: Vendedor de tienda o almacén.

-999 No Responde (no leer)

-888 No Sabe (no leer)

-777 Valor perdido por error tecnico

-666 Valor perdido por encuesta incompleta

1 Ninguno

2 Uno

3 Entre 2 y 4

4 Entre 5 y 7

5 Entre 8 y 10

6 Entre 11 y 15

7 16 o mas

Observaciones: En Ola 5 se cambia a pregunta numérica abierta por cambio en modalidad de levantamiento. Cantidades se recodifican para mantener continuidad

r01_05	2016	2017	2018	2019	2021
Muestra Original					
-999	1	0	0	0	0
-888	2	0	2	0	3
-666	0	0	0	0	10
1	957	0	424	0	288
2	549	0	378	0	233
3	882	0	800	0	568
4	269	0	347	0	303
5	138	0	151	0	203
6	44	0	65	0	45
7	79	0	62	0	86
NA	6	2473	0	2153	0
Muestra Refresco					
-999	0	0	0	0	0
-888	0	0	2	0	0
-666	0	0	0	0	0
1	0	0	282	0	0
2	0	0	259	0	0
3	0	0	563	0	0
4	0	0	233	0	0
5	0	0	92	0	0
6	0	0	39	0	0
7	0	0	49	0	0
NA	0	0	0	1264	1001

- **r01_06:** Num. Conocidos: Abogado/a

Ahora le preguntaré sobre algunos de sus conocidos o conocidas. No importa si son personas cercanas (familiares o amigos) o no. Una persona es conocida si usted al menos sabe su

nombre de pila y con quien podría conversar si se encontrara con él o ella en la calle o un centro comercial. Pensando solamente en las personas que viven en Chile ¿puede indicarme, en base a la siguiente tarjeta y aunque sea en términos aproximados, cuántas personas que usted conoce son ...?: Abogado/a.

-999 No Responde (no leer)

-888 No Sabe (no leer)

-777 Valor perdido por error tecnico

-666 Valor perdido por encuesta incompleta

1 Ninguno

2 Uno

3 Entre 2 y 4

4 Entre 5 y 7

5 Entre 8 y 10

6 Entre 11 y 15

7 16 o mas

Observaciones: En Ola 5 se cambia a pregunta numérica abierta por cambio en modalidad de levantamiento. Cantidades se recodifican para mantener continuidad

r01_06	2016	2017	2018	2019	2021
Muestra Original					
-999	2	0	0	0	2
-888	0	0	0	0	1
-666	0	0	0	0	10
1	1628	0	947	0	548
2	598	0	556	0	402
3	503	0	540	0	563
4	109	0	121	0	122
5	45	0	38	0	55
6	16	0	13	0	10
7	20	0	14	0	26
NA	6	2473	0	2153	0
Muestra Refresco					
-999	0	0	0	0	0
-888	0	0	1	0	0
-666	0	0	0	0	0
1	0	0	651	0	0
2	0	0	351	0	0
3	0	0	359	0	0
4	0	0	95	0	0
5	0	0	33	0	0
6	0	0	11	0	0
7	0	0	18	0	0
NA	0	0	0	1264	1001

- **r01_07:** Num. Conocidos: Aseador/a de oficina

Ahora le preguntaré sobre algunos de sus conocidos o conocidas. No importa si son personas cercanas (familiares o amigos) o no. Una persona es conocida si usted al menos sabe su

nombre de pila y con quien podría conversar si se encontrara con él o ella en la calle o un centro comercial. Pensando solamente en las personas que viven en Chile ¿puede indicarme, en base a la siguiente tarjeta y aunque sea en términos aproximados, cuántas personas que usted conoce son ...?: Aseador/a de oficina.

-999 No Responde (no leer)

-888 No Sabe (no leer)

-777 Valor perdido por error tecnico

-666 Valor perdido por encuesta incompleta

1 Ninguno

2 Uno

3 Entre 2 y 4

4 Entre 5 y 7

5 Entre 8 y 10

6 Entre 11 y 15

7 16 o mas

Observaciones: En Ola 5 se cambia a pregunta numérica abierta por cambio en modalidad de levantamiento. Cantidades se recodifican para mantener continuidad

r01_07	2016	2017	2018	2019	2021
Muestra Original					
-999	0	0	0	0	1
-888	3	0	1	0	2
-666	0	0	0	0	10
1	1707	0	894	0	606
2	391	0	396	0	292
3	568	0	597	0	481
4	149	0	197	0	183
5	39	0	86	0	99
6	20	0	20	0	20
7	44	0	38	0	45
NA	6	2473	0	2153	0
Muestra Refresco					
-999	0	0	0	0	0
-888	0	0	1	0	0
-666	0	0	0	0	0
1	0	0	613	0	0
2	0	0	296	0	0
3	0	0	377	0	0
4	0	0	129	0	0
5	0	0	51	0	0
6	0	0	23	0	0
7	0	0	29	0	0
NA	0	0	0	1264	1001

- **r01_08:** Num. Conocidos: Medico o doctor/a

Ahora le preguntaré sobre algunos de sus conocidos o conocidas. No importa si son personas cercanas (familiares o amigos) o no. Una persona es conocida si usted al menos sabe su

nombre de pila y con quien podría conversar si se encontrara con él o ella en la calle o un centro comercial. Pensando solamente en las personas que viven en Chile ¿puede indicarme, en base a la siguiente tarjeta y aunque sea en términos aproximados, cuántas personas que usted conoce son ...?: Médico o doctor/a.

-999 No Responde (no leer)

-888 No Sabe (no leer)

-777 Valor perdido por error tecnico

-666 Valor perdido por encuesta incompleta

1 Ninguno

2 Uno

3 Entre 2 y 4

4 Entre 5 y 7

5 Entre 8 y 10

6 Entre 11 y 15

7 16 o mas

Observaciones: En Ola 5 se cambia a pregunta numérica abierta por cambio en modalidad de levantamiento. Cantidades se recodifican para mantener continuidad

r01_08	2016	2017	2018	2019	2021
Muestra Original					
-999	2	0	0	0	2
-888	1	0	1	0	0
-666	0	0	0	0	10
1	1500	0	837	0	463
2	521	0	440	0	324
3	597	0	631	0	574
4	169	0	181	0	193
5	61	0	75	0	85
6	20	0	29	0	35
7	50	0	35	0	53
NA	6	2473	0	2153	0
Muestra Refresco					
-999	0	0	0	0	0
-888	0	0	1	0	0
-666	0	0	0	0	0
1	0	0	591	0	0
2	0	0	292	0	0
3	0	0	415	0	0
4	0	0	104	0	0
5	0	0	51	0	0
6	0	0	21	0	0
7	0	0	44	0	0
NA	0	0	0	1264	1001

- **r01_09:** Num. Conocidos: Parvularia

Ahora le preguntaré sobre algunos de sus conocidos o conocidas. No importa si son personas cercanas (familiares o amigos) o no. Una persona es conocida si usted al menos sabe su

nombre de pila y con quien podría conversar si se encontrara con él o ella en la calle o un centro comercial. Pensando solamente en las personas que viven en Chile ¿puede indicarme, en base a la siguiente tarjeta y aunque sea en términos aproximados, cuántas personas que usted conoce son ...?: Parvularia.

-999 No Responde (no leer)

-888 No Sabe (no leer)

-777 Valor perdido por error tecnico

-666 Valor perdido por encuesta incompleta

1 Ninguno

2 Uno

3 Entre 2 y 4

4 Entre 5 y 7

5 Entre 8 y 10

6 Entre 11 y 15

7 16 o mas

Observaciones: En Ola 5 se cambia a pregunta numérica abierta por cambio en modalidad de levantamiento. Cantidades se recodifican para mantener continuidad

r01_09	2016	2017	2018	2019	2021
Muestra Original					
-999	0	0	0	0	1
-888	2	0	2	0	0
-666	0	0	0	0	10
1	1222	0	632	0	373
2	656	0	519	0	305
3	720	0	720	0	667
4	192	0	216	0	226
5	65	0	83	0	91
6	25	0	25	0	25
7	39	0	32	0	41
NA	6	2473	0	2153	0
Muestra Refresco					
-999	0	0	0	0	0
-888	0	0	2	0	0
-666	0	0	0	0	0
1	0	0	455	0	0
2	0	0	315	0	0
3	0	0	463	0	0
4	0	0	183	0	0
5	0	0	58	0	0
6	0	0	14	0	0
7	0	0	29	0	0
NA	0	0	0	1264	1001

- **r01_10:** Num. Conocidos: Chofer de taxi o colectivo

Ahora le preguntaré sobre algunos de sus conocidos o conocidas. No importa si son personas cercanas (familiares o amigos) o no. Una persona es conocida si usted al menos sabe su

nombre de pila y con quien podría conversar si se encontrara con él o ella en la calle o un centro comercial. Pensando solamente en las personas que viven en Chile ¿puede indicarme, en base a la siguiente tarjeta y aunque sea en términos aproximados, cuántas personas que usted conoce son ...?: Chofer de taxi o colectivo.

-999 No Responde (no leer)

-888 No Sabe (no leer)

-777 Valor perdido por error tecnico

-666 Valor perdido por encuesta incompleta

1 Ninguno

2 Uno

3 Entre 2 y 4

4 Entre 5 y 7

5 Entre 8 y 10

6 Entre 11 y 15

7 16 o mas

Observaciones: En Ola 5 se cambia a pregunta numérica abierta por cambio en modalidad de levantamiento. Cantidades se recodifican para mantener continuidad

r01_10	2016	2017	2018	2019	2021
Muestra Original					
-999	0	0	0	0	1
-888	2	0	2	0	0
-666	0	0	0	0	10
1	1199	0	642	0	452
2	568	0	414	0	303
3	741	0	678	0	559
4	225	0	284	0	215
5	86	0	110	0	117
6	40	0	51	0	21
7	60	0	48	0	61
NA	6	2473	0	2153	0
Muestra Refresco					
-999	0	0	0	0	0
-888	0	0	0	0	0
-666	0	0	0	0	0
1	0	0	445	0	0
2	0	0	305	0	0
3	0	0	479	0	0
4	0	0	144	0	0
5	0	0	77	0	0
6	0	0	35	0	0
7	0	0	34	0	0
NA	0	0	0	1264	1001

- **r01_11:** Num. Conocidos: Camarero o mozo

Ahora le preguntaré sobre algunos de sus conocidos o conocidas. No importa si son personas cercanas (familiares o amigos) o no. Una persona es conocida si usted al menos sabe su

nombre de pila y con quien podría conversar si se encontrara con él o ella en la calle o un centro comercial. Pensando solamente en las personas que viven en Chile ¿puede indicarme, en base a la siguiente tarjeta y aunque sea en términos aproximados, cuántas personas que usted conoce son ...?: Camarero o mozo.

-999 No Responde (no leer)

-888 No Sabe (no leer)

-777 Valor perdido por error tecnico

-666 Valor perdido por encuesta incompleta

1 Ninguno

2 Uno

3 Entre 2 y 4

4 Entre 5 y 7

5 Entre 8 y 10

6 Entre 11 y 15

7 16 o mas

Observaciones: En Ola 5 se cambia a pregunta numérica abierta por cambio en modalidad de levantamiento. Cantidades se recodifican para mantener continuidad

r01_11	2016	2017	2018	2019	2021
Muestra Original					
-999	0	0	1	0	0
-888	1	0	2	0	0
-666	0	0	0	0	10
1	2090	0	1371	0	1089
2	293	0	288	0	157
3	366	0	384	0	296
4	95	0	96	0	102
5	38	0	42	0	42
6	14	0	23	0	18
7	24	0	22	0	25
NA	6	2473	0	2153	0
Muestra Refresco					
-999	0	0	0	0	0
-888	0	0	0	0	0
-666	0	0	0	0	0
1	0	0	873	0	0
2	0	0	233	0	0
3	0	0	254	0	0
4	0	0	99	0	0
5	0	0	28	0	0
6	0	0	10	0	0
7	0	0	22	0	0
NA	0	0	0	1264	1001

- **r01_12:** Num. Conocidos: Contador/a

Ahora le preguntaré sobre algunos de sus conocidos o conocidas. No importa si son personas cercanas (familiares o amigos) o no. Una persona es conocida si usted al menos sabe su

nombre de pila y con quien podría conversar si se encontrara con él o ella en la calle o un centro comercial. Pensando solamente en las personas que viven en Chile ¿puede indicarme, en base a la siguiente tarjeta y aunque sea en términos aproximados, cuántas personas que usted conoce son ...?: Contador/a.

-999 No Responde (no leer)

-888 No Sabe (no leer)

-777 Valor perdido por error tecnico

-666 Valor perdido por encuesta incompleta

1 Ninguno

2 Uno

3 Entre 2 y 4

4 Entre 5 y 7

5 Entre 8 y 10

6 Entre 11 y 15

7 16 o mas

Observaciones: En Ola 5 se cambia a pregunta numérica abierta por cambio en modalidad de levantamiento. Cantidades se recodifican para mantener continuidad

r01_12	2016	2017	2018	2019	2021
Muestra Original					
-999	1	0	0	0	0
-888	1	0	1	0	0
-666	0	0	0	0	10
1	1496	0	873	0	473
2	646	0	559	0	452
3	592	0	608	0	621
4	123	0	120	0	104
5	22	0	43	0	41
6	15	0	11	0	13
7	25	0	14	0	25
NA	6	2473	0	2153	0
Muestra Refresco					
-999	0	0	0	0	0
-888	0	0	0	0	0
-666	0	0	0	0	0
1	0	0	641	0	0
2	0	0	373	0	0
3	0	0	375	0	0
4	0	0	80	0	0
5	0	0	25	0	0
6	0	0	10	0	0
7	0	0	15	0	0
NA	0	0	0	1264	1001

- **r01_13:** Num. Conocidos: Profesor/a de universidad

Ahora le preguntaré sobre algunos de sus conocidos o conocidas. No importa si son personas cercanas (familiares o amigos) o no. Una persona es conocida si usted al menos sabe su

nombre de pila y con quien podría conversar si se encontrara con él o ella en la calle o un centro comercial. Pensando solamente en las personas que viven en Chile ¿puede indicarme, en base a la siguiente tarjeta y aunque sea en términos aproximados, cuántas personas que usted conoce son ...?: Profesor/a de universidad.

-999 No Responde (no leer)

-888 No Sabe (no leer)

-777 Valor perdido por error tecnico

-666 Valor perdido por encuesta incompleta

1 Ninguno

2 Uno

3 Entre 2 y 4

4 Entre 5 y 7

5 Entre 8 y 10

6 Entre 11 y 15

7 16 o mas

Observaciones: En Ola 5 se cambia a pregunta numérica abierta por cambio en modalidad de levantamiento. Cantidades se recodifican para mantener continuidad

r01_13	2016	2017	2018	2019	2021
Muestra Original					
-888	2	0	1	0	2
-666	0	0	0	0	10
1	1839	0	1203	0	761
2	383	0	331	0	290
3	397	0	385	0	379
4	130	0	150	0	136
5	70	0	84	0	82
6	34	0	28	0	19
7	66	0	47	0	60
NA	6	2473	0	2153	0
Muestra Refresco					
-888	0	0	0	0	0
-666	0	0	0	0	0
1	0	0	773	0	0
2	0	0	224	0	0
3	0	0	265	0	0
4	0	0	110	0	0
5	0	0	67	0	0
6	0	0	27	0	0
7	0	0	53	0	0
NA	0	0	0	1264	1001

- **r02_01:** Conocido es familiar: Gerente o director de gran empresa

De este o estos conocidos, ¿hay alguno de ellos que sea miembro de su familia, ya sea un hermano(a), primo(a), cuñado(a), etc.?: Gerente o director de una gran empresa.

-999 No Responde (no leer)

-888 No Sabe (no leer)

-777 Valor perdido por error tecnico

-666 Valor perdido por encuesta incompleta

1 Si

2 No

r02_01	2016	2017	2018	2019	2021
Muestra Original					
-999	1	0	0	0	0
-888	2	0	0	0	0
1	266	0	0	0	0
2	777	0	0	0	0
NA	1881	2473	2229	2153	1739
Muestra Refresco					
-999	0	0	0	0	0
-888	0	0	0	0	0
1	0	0	0	0	0
2	0	0	0	0	0
NA	0	0	1519	1264	1001

■ **r02_02:** Conocido es familiar: Vendedor ambulante

De este o estos conocidos, ¿hay alguno de ellos que sea miembro de su familia, ya sea un hermano(a), primo(a), cuñado(a), etc.?: Vendedor ambulante.

-999 No Responde (no leer)

-888 No Sabe (no leer)

-777 Valor perdido por error tecnico

-666 Valor perdido por encuesta incompleta

1 Si

2 No

r02_02	2016	2017	2018	2019	2021
Muestra Original					
-999	1	0	0	0	0
1	350	0	0	0	0
2	1166	0	0	0	0
NA	1410	2473	2229	2153	1739
Muestra Refresco					
-999	0	0	0	0	0
1	0	0	0	0	0
2	0	0	0	0	0
NA	0	0	1519	1264	1001

■ **r02_03:** Conocido es familiar: Secretario/a

De este o estos conocidos, ¿hay alguno de ellos que sea miembro de su familia, ya sea un hermano(a), primo(a), cuñado(a), etc.?: Secretario/a.

-999 No Responde (no leer)

-888 No Sabe (no leer)

-777 Valor perdido por error tecnico

-666 Valor perdido por encuesta incompleta

1 Si

2 No

r02_03	2016	2017	2018	2019	2021
Muestra Original					
-999	1	0	0	0	0
-888	2	0	0	0	0
1	586	0	0	0	0
2	1052	0	0	0	0
NA	1286	2473	2229	2153	1739
Muestra Refresco					
-999	0	0	0	0	0
-888	0	0	0	0	0
1	0	0	0	0	0
2	0	0	0	0	0
NA	0	0	1519	1264	1001

■ **r02_04:** Conocido es familiar: Mecanico de autos

De este o estos conocidos, ¿hay alguno de ellos que sea miembro de su familia, ya sea un hermano(a), primo(a), cuñado(a), etc.?: Mecánico de autos.

-999 No Responde (no leer)

-888 No Sabe (no leer)

-777 Valor perdido por error tecnico

-666 Valor perdido por encuesta incompleta

1 Si

2 No

r02_04	2016	2017	2018	2019	2021
Muestra Original					
-999	1	0	0	0	0
-888	4	0	0	0	0
1	652	0	0	0	0
2	1244	0	0	0	0
NA	1026	2473	2229	2153	1739
Muestra Refresco					
-999	0	0	0	0	0
-888	0	0	0	0	0
1	0	0	0	0	0
2	0	0	0	0	0
NA	0	0	1519	1264	1001

- **r02_05:** Conocido es familiar: Vendedor de tienda o almacén

De este o estos conocidos, ¿hay alguno de ellos que sea miembro de su familia, ya sea un hermano(a), primo(a), cuñado(a), etc.?: Vendedor de tienda o almacén.

-999 No Responde (no leer)

-888 No Sabe (no leer)

-777 Valor perdido por error técnico

-666 Valor perdido por encuesta incompleta

1 Si

2 No

r02_05	2016	2017	2018	2019	2021
Muestra Original					
-999	3	0	0	0	0
-888	4	0	0	0	0
1	601	0	0	0	0
2	1353	0	0	0	0
NA	966	2473	2229	2153	1739
Muestra Refresco					
-999	0	0	0	0	0
-888	0	0	0	0	0
1	0	0	0	0	0
2	0	0	0	0	0
NA	0	0	1519	1264	1001

■ **r02_06:** Conocido es familiar: Abogado/a

De este o estos conocidos, ¿hay alguno de ellos que sea miembro de su familia, ya sea un hermano(a), primo(a), cuñado(a), etc.?: Abogado/a.

-999 No Responde (no leer)

-888 No Sabe (no leer)

-777 Valor perdido por error tecnico

-666 Valor perdido por encuesta incompleta

1 Si

2 No

r02_06	2016	2017	2018	2019	2021
Muestra Original					
-999	1	0	0	0	0
-888	2	0	0	0	0
1	408	0	0	0	0
2	880	0	0	0	0
NA	1636	2473	2229	2153	1739
Muestra Refresco					
-999	0	0	0	0	0
-888	0	0	0	0	0
1	0	0	0	0	0
2	0	0	0	0	0
NA	0	0	1519	1264	1001

■ **r02_07:** Conocido es familiar: Aseador/a de oficina

De este o estos conocidos, ¿hay alguno de ellos que sea miembro de su familia, ya sea un hermano(a), primo(a), cuñado(a), etc.?: Aseador/a de oficina.

-999 No Responde (no leer)

-888 No Sabe (no leer)

-777 Valor perdido por error tecnico

-666 Valor perdido por encuesta incompleta

1 Si

2 No

r02_07	2016	2017	2018	2019	2021
Muestra Original					
-888	3	0	0	0	0
1	318	0	0	0	0
2	890	0	0	0	0
NA	1716	2473	2229	2153	1739
Muestra Refresco					
-888	0	0	0	0	0
1	0	0	0	0	0
2	0	0	0	0	0
NA	0	0	1519	1264	1001

- **r02_08:** Conocido es familiar: Medico o doctor/a

De este o estos conocidos, ¿hay alguno de ellos que sea miembro de su familia, ya sea un hermano(a), primo(a), cuñado(a), etc.?: Médico o doctor/a.

-999 No Responde (no leer)

-888 No Sabe (no leer)

-777 Valor perdido por error tecnico

-666 Valor perdido por encuesta incompleta

1 Si

2 No

r02_08	2016	2017	2018	2019	2021
Muestra Original					
-999	1	0	0	0	0
-888	3	0	0	0	0
1	388	0	0	0	0
2	1026	0	0	0	0
NA	1509	2473	2229	2153	1739
Muestra Refresco					
-999	0	0	0	0	0
-888	0	0	0	0	0
1	0	0	0	0	0
2	0	0	0	0	0
NA	0	0	1519	1264	1001

■ **r02_09:** Conocido es familiar: Parvularia

De este o estos conocidos, ¿hay alguno de ellos que sea miembro de su familia, ya sea un hermano(a), primo(a), cuñado(a), etc.?: Parvularia.

-999 No Responde (no leer)

-888 No Sabe (no leer)

-777 Valor perdido por error tecnico

-666 Valor perdido por encuesta incompleta

1 Si

2 No

r02_09	2016	2017	2018	2019	2021
Muestra Original					
-999	2	0	0	0	0
-888	1	0	0	0	0
1	725	0	0	0	0
2	969	0	0	0	0
NA	1230	2473	2229	2153	1739
Muestra Refresco					
-999	0	0	0	0	0
-888	0	0	0	0	0
1	0	0	0	0	0
2	0	0	0	0	0
NA	0	0	1519	1264	1001

■ **r02_10:** Conocido es familiar: Chofer de taxi o colectivo

De este o estos conocidos, ¿hay alguno de ellos que sea miembro de su familia, ya sea un hermano(a), primo(a), cuñado(a), etc.?: Chofer de taxi o colectivo.

-999 No Responde (no leer)

-888 No Sabe (no leer)

-777 Valor perdido por error tecnico

-666 Valor perdido por encuesta incompleta

1 Si

2 No

r02_10	2016	2017	2018	2019	2021
Muestra Original					
-999	1	0	0	0	0
-888	2	0	0	0	0
1	546	0	0	0	0
2	1171	0	0	0	0
NA	1207	2473	2229	2153	1739
Muestra Refresco					
-999	0	0	0	0	0
-888	0	0	0	0	0
1	0	0	0	0	0
2	0	0	0	0	0
NA	0	0	1519	1264	1001

■ **r02_11:** Conocido es familiar: Camarero o mozo

De este o estos conocidos, ¿hay alguno de ellos que sea miembro de su familia, ya sea un hermano(a), primo(a), cuñado(a), etc.?: Camarero o mozo.

-999 No Responde (no leer)

-888 No Sabe (no leer)

-777 Valor perdido por error tecnico

-666 Valor perdido por encuesta incompleta

1 Si

2 No

r02_11	2016	2017	2018	2019	2021
Muestra Original					
-999	1	0	0	0	0
-888	6	0	0	0	0
1	252	0	0	0	0
2	571	0	0	0	0
NA	2097	2473	2229	2153	1739
Muestra Refresco					
-999	0	0	0	0	0
-888	0	0	0	0	0
1	0	0	0	0	0
2	0	0	0	0	0
NA	0	0	1519	1264	1001

■ **r02_12:** Conocido es familiar: Contador/a

De este o estos conocidos, ¿hay alguno de ellos que sea miembro de su familia, ya sea un hermano(a), primo(a), cuñado(a), etc.?: Contador/a.

-999 No Responde (no leer)

-888 No Sabe (no leer)

-777 Valor perdido por error tecnico

-666 Valor perdido por encuesta incompleta

1 Si

2 No

r02_12	2016	2017	2018	2019	2021
Muestra Original					
-999	1	0	0	0	0
-888	4	0	0	0	0
1	575	0	0	0	0
2	843	0	0	0	0
NA	1504	2473	2229	2153	1739
Muestra Refresco					
-999	0	0	0	0	0
-888	0	0	0	0	0
1	0	0	0	0	0
2	0	0	0	0	0
NA	0	0	1519	1264	1001

■ **r02_13:** Conocido es familiar: Profesor/a de universidad

De este o estos conocidos, ¿hay alguno de ellos que sea miembro de su familia, ya sea un hermano(a), primo(a), cuñado(a), etc.?: Profesor/a de universidad.

-999 No Responde (no leer)

-888 No Sabe (no leer)

-777 Valor perdido por error tecnico

-666 Valor perdido por encuesta incompleta

1 Si

2 No

r02_13	2016	2017	2018	2019	2021
Muestra Original					
-999	1	0	0	0	0
-888	1	0	0	0	0
1	447	0	0	0	0
2	631	0	0	0	0
NA	1847	2473	2229	2153	1739
Muestra Refresco					
-999	0	0	0	0	0
-888	0	0	0	0	0
1	0	0	0	0	0
2	0	0	0	0	0
NA	0	0	1519	1264	1001

■ **r03_01:** Num. Conocidos: Sacerdote catolico

Ahora le voy a volver a hacer preguntas sobre las personas que usted quizás conozca, sean cercanas (familiares o amigos) o no. Recuerde que una persona es conocida si usted al menos sabe su nombre de pila y con quien podría conversar si se encontrara con él o ella en la calle o en algún lugar. Pensando solamente en las personas que viven en Chile ¿puede indicarme cuántas personas que usted conoce son...?: Sacerdote católico.

-999 No Responde (no leer)

-888 No Sabe (no leer)

-777 Valor perdido por error tecnico

-666 Valor perdido por encuesta incompleta

1 Ninguno

2 Uno

3 Entre 2 y 4

4 Entre 5 y 7

5 Entre 8 y 10

6 Entre 11 y 15

7 16 o mas

Observaciones: En Ola 5 se cambia a pregunta numérica abierta por cambio en modalidad de levantamiento. Cantidades se recodifican para mantener continuidad

r03_01	2016	2017	2018	2019	2021
Muestra Original					
-999	0	0	0	0	0
-888	1	0	2	0	0
-666	0	0	0	0	10
1	1906	0	1422	0	1076
2	655	0	491	0	306
3	279	0	236	0	242
4	55	0	43	0	62
5	16	0	21	0	30
6	5	0	6	0	4
7	10	0	8	0	9
NA	0	2473	0	2153	0
Muestra Refresco					
-999	0	0	1	0	0
-888	0	0	2	0	0
-666	0	0	0	0	0
1	0	0	987	0	0
2	0	0	289	0	0
3	0	0	180	0	0
4	0	0	41	0	0
5	0	0	11	0	0
6	0	0	3	0	0
7	0	0	5	0	0
NA	0	0	0	1264	1001

■ **r03_02:** Num. Conocidos: Mapuche

Ahora le voy a volver a hacer preguntas sobre las personas que usted quizás conozca, sean cercanas (familiares o amigos) o no. Recuerde que una persona es conocida si usted al

menos sabe su nombre de pila y con quien podría conversar si se encontrara con él o ella en la calle o en algún lugar. Pensando solamente en las personas que viven en Chile ¿puede indicarme cuántas personas que usted conoce son...?: Mapuche.

-999 No Responde (no leer)

-888 No Sabe (no leer)

-777 Valor perdido por error tecnico

-666 Valor perdido por encuesta incompleta

1 Ninguno

2 Uno

3 Entre 2 y 4

4 Entre 5 y 7

5 Entre 8 y 10

6 Entre 11 y 15

7 16 o mas

Observaciones: En Ola 5 se cambia a pregunta numérica abierta por cambio en modalidad de levantamiento. Cantidades se recodifican para mantener continuidad

r03_02	2016	2017	2018	2019	2021
Muestra Original					
-999	1	0	2	0	0
-888	6	0	6	0	2
-666	0	0	0	0	10
1	1565	0	1035	0	653
2	412	0	298	0	195
3	512	0	446	0	395
4	175	0	175	0	185
5	85	0	108	0	137
6	32	0	59	0	39
7	139	0	100	0	123
NA	0	2473	0	2153	0
Muestra Refresco					
-999	0	0	2	0	0
-888	0	0	6	0	0
-666	0	0	0	0	0
1	0	0	677	0	0
2	0	0	217	0	0
3	0	0	314	0	0
4	0	0	123	0	0
5	0	0	78	0	0
6	0	0	31	0	0
7	0	0	71	0	0
NA	0	0	0	1264	1001

- **r03_03:** Num. Conocidos: Militante de la UDI

Ahora le voy a volver a hacer preguntas sobre las personas que usted quizás conozca, sean cercanas (familiares o amigos) o no. Recuerde que una persona es conocida si usted al

menos sabe su nombre de pila y con quien podría conversar si se encontrara con él o ella en la calle o en algún lugar. Pensando solamente en las personas que viven en Chile ¿puede indicarme cuántas personas que usted conoce son...?: Militante de la UDI.

-999 No Responde (no leer)

-888 No Sabe (no leer)

-777 Valor perdido por error tecnico

-666 Valor perdido por encuesta incompleta

1 Ninguno

2 Uno

3 Entre 2 y 4

4 Entre 5 y 7

5 Entre 8 y 10

6 Entre 11 y 15

7 16 o mas

Observaciones: En Ola 5 se cambia a pregunta numérica abierta por cambio en modalidad de levantamiento. Cantidades se recodifican para mantener continuidad

r03_03	2016	2017	2018	2019	2021
Muestra Original					
-999	3	0	4	0	1
-888	50	0	65	0	43
-666	0	0	0	0	10
1	2427	0	1685	0	1311
2	160	0	138	0	105
3	162	0	187	0	147
4	56	0	69	0	51
5	22	0	37	0	40
6	12	0	13	0	9
7	35	0	31	0	22
NA	0	2473	0	2153	0
Muestra Refresco					
-999	0	0	2	0	0
-888	0	0	44	0	0
-666	0	0	0	0	0
1	0	0	1148	0	0
2	0	0	84	0	0
3	0	0	123	0	0
4	0	0	52	0	0
5	0	0	31	0	0
6	0	0	16	0	0
7	0	0	19	0	0
NA	0	0	0	1264	1001

- **r03_04:** Num. Conocidos: Inmigrante [PER/HAI/VEN]

Ahora le voy a volver a hacer preguntas sobre las personas que usted quizás conozca, sean cercanas (familiares o amigos) o no. Recuerde que una persona es conocida si usted al menos

sabe su nombre de pila y con quien podría conversar si se encontrara con él o ella en la calle o en algún lugar. Pensando solamente en las personas que viven en Chile ¿puede indicarme cuántas personas que usted conoce son...?: Inmigrante [peruano/haitiano/venezolano].

-999 No Responde (no leer)

-888 No Sabe (no leer)

-777 Valor perdido por error tecnico

-666 Valor perdido por encuesta incompleta

1 Ninguno

2 Uno

3 Entre 2 y 4

4 Entre 5 y 7

5 Entre 8 y 10

6 Entre 11 y 15

7 16 o mas

Observaciones: Desde Ola 3, se pregunta por peruano en muestra original, y por haitiano en muestra de refresco. A partir de Ola 4 se pregunta por venezolanos en parte de muestra original. En Ola 5 se cambia a pregunta numérica abierta por cambio en modalidad de levantamiento. Cantidades se recodifican para mantener continuidad

r03_04	2016	2017	2018	2019	2021
Muestra Original					
-999	1	0	3	0	0
-888	2	0	6	0	3
-666	0	0	0	0	10
1	2035	0	1425	0	902
2	291	0	225	0	192
3	371	0	326	0	322
4	106	0	131	0	152
5	51	0	49	0	100
6	21	0	20	0	17
7	49	0	44	0	41
NA	0	2473	0	2153	0
Muestra Refresco					
-999	0	0	1	0	0
-888	0	0	5	0	0
-666	0	0	0	0	0
1	0	0	992	0	0
2	0	0	125	0	0
3	0	0	221	0	0
4	0	0	64	0	0
5	0	0	38	0	0
6	0	0	25	0	0
7	0	0	48	0	0
NA	0	0	0	1264	1001

- **r03_05:** Num. Conocidos: Militante del Partido Comunista

Ahora le voy a volver a hacer preguntas sobre las personas que usted quizás conozca, sean cercanas (familiares o amigos) o no. Recuerde que una persona es conocida si usted al

menos sabe su nombre de pila y con quien podría conversar si se encontrara con él o ella en la calle o en algún lugar. Pensando solamente en las personas que viven en Chile ¿puede indicarme cuántas personas que usted conoce son...?: Militante del Partido Comunista.

-999 No Responde (no leer)

-888 No Sabe (no leer)

-777 Valor perdido por error tecnico

-666 Valor perdido por encuesta incompleta

1 Ninguno

2 Uno

3 Entre 2 y 4

4 Entre 5 y 7

5 Entre 8 y 10

6 Entre 11 y 15

7 16 o mas

Observaciones: En Ola 5 se cambia a pregunta numérica abierta por cambio en modalidad de levantamiento. Cantidades se recodifican para mantener continuidad

r03_05	2016	2017	2018	2019	2021
Muestra Original					
-999	5	0	4	0	2
-888	48	0	46	0	28
-666	0	0	0	0	10
1	2316	0	1594	0	1164
2	182	0	163	0	136
3	204	0	229	0	219
4	79	0	77	0	76
5	35	0	45	0	57
6	17	0	21	0	18
7	41	0	50	0	29
NA	0	2473	0	2153	0
Muestra Refresco					
-999	0	0	2	0	0
-888	0	0	32	0	0
-666	0	0	0	0	0
1	0	0	1092	0	0
2	0	0	92	0	0
3	0	0	162	0	0
4	0	0	62	0	0
5	0	0	32	0	0
6	0	0	15	0	0
7	0	0	30	0	0
NA	0	0	0	1264	1001

- **r03_06:** Num. Conocidos: Militante de la Democracia Cristiana

Ahora le voy a volver a hacer preguntas sobre las personas que usted quizás conozca, sean cercanas (familiares o amigos) o no. Recuerde que una persona es conocida si usted al menos

sabe su nombre de pila y con quien podría conversar si se encontrara con él o ella en la calle o en algún lugar. Pensando solamente en las personas que viven en Chile ¿puede indicarme cuántas personas que usted conoce son...?: Militante de la Democracia Cristiana.

-999 No Responde (no leer)

-888 No Sabe (no leer)

-777 Valor perdido por error tecnico

-666 Valor perdido por encuesta incompleta

1 Ninguno

2 Uno

3 Entre 2 y 4

4 Entre 5 y 7

5 Entre 8 y 10

6 Entre 11 y 15

7 16 o mas

Observaciones: En Ola 5 se cambia a pregunta numérica abierta por cambio en modalidad de levantamiento. Cantidades se recodifican para mantener continuidad

r03_06	2016	2017	2018	2019	2021
Muestra Original					
-999	5	0	4	0	2
-888	51	0	58	0	38
-666	0	0	0	0	10
1	2289	0	1637	0	1186
2	175	0	133	0	94
3	211	0	227	0	230
4	97	0	84	0	83
5	44	0	36	0	48
6	15	0	16	0	17
7	40	0	34	0	31
NA	0	2473	0	2153	0
Muestra Refresco					
-999	0	0	2	0	0
-888	0	0	39	0	0
-666	0	0	0	0	0
1	0	0	1149	0	0
2	0	0	78	0	0
3	0	0	145	0	0
4	0	0	45	0	0
5	0	0	28	0	0
6	0	0	11	0	0
7	0	0	22	0	0
NA	0	0	0	1264	1001

- **r03_07:** Num. Conocidos: Homosexual (gay o lesbiana)

Ahora le voy a volver a hacer preguntas sobre las personas que usted quizás conozca, sean cercanas (familiares o amigos) o no. Recuerde que una persona es conocida si usted al

menos sabe su nombre de pila y con quien podría conversar si se encontrara con él o ella en la calle o en algún lugar. Pensando solamente en las personas que viven en Chile ¿puede indicarme cuántas personas que usted conoce son...?: Homosexual (gay o lesbiana).

-999 No Responde (no leer)

-888 No Sabe (no leer)

-777 Valor perdido por error tecnico

-666 Valor perdido por encuesta incompleta

1 Ninguno

2 Uno

3 Entre 2 y 4

4 Entre 5 y 7

5 Entre 8 y 10

6 Entre 11 y 15

7 16 o mas

Observaciones: En Ola 5 se cambia a pregunta numérica abierta por cambio en modalidad de levantamiento. Cantidades se recodifican para mantener continuidad

r03_07	2016	2017	2018	2019	2021
Muestra Original					
-999	3	0	3	0	1
-888	6	0	4	0	0
-666	0	0	0	0	10
1	1299	0	832	0	425
2	408	0	281	0	197
3	797	0	717	0	645
4	227	0	224	0	233
5	93	0	84	0	135
6	34	0	34	0	35
7	60	0	50	0	58
NA	0	2473	0	2153	0
Muestra Refresco					
-999	0	0	1	0	0
-888	0	0	6	0	0
-666	0	0	0	0	0
1	0	0	507	0	0
2	0	0	203	0	0
3	0	0	480	0	0
4	0	0	187	0	0
5	0	0	63	0	0
6	0	0	26	0	0
7	0	0	46	0	0
NA	0	0	0	1264	1001

- **r03_08:** Num. Conocidos: Desempleadas o que estan buscando trabajo

Ahora le voy a volver a hacer preguntas sobre las personas que usted quizás conozca, sean cercanas (familiares o amigos) o no. Recuerde que una persona es conocida si usted al

menos sabe su nombre de pila y con quien podría conversar si se encontrara con él o ella en la calle o en algún lugar. Pensando solamente en las personas que viven en Chile ¿puede indicarme cuántas personas que usted conoce son...?: Desempleadas o que están buscando trabajo.

-999 No Responde (no leer)

-888 No Sabe (no leer)

-777 Valor perdido por error tecnico

-666 Valor perdido por encuesta incompleta

1 Ninguno

2 Uno

3 Entre 2 y 4

4 Entre 5 y 7

5 Entre 8 y 10

6 Entre 11 y 15

7 16 o mas

Observaciones: En Ola 5 se cambia a pregunta numérica abierta por cambio en modalidad de levantamiento. Cantidades se recodifican para mantener continuidad

r03_08	2016	2017	2018	2019	2021
Muestra Original					
-999	2	0	1	0	0
-888	6	0	7	0	12
-666	0	0	0	0	10
1	906	0	584	0	355
2	331	0	234	0	110
3	790	0	602	0	442
4	392	0	352	0	320
5	195	0	204	0	253
6	91	0	86	0	68
7	214	0	159	0	169
NA	0	2473	0	2153	0
Muestra Refresco					
-999	0	0	0	0	0
-888	0	0	6	0	0
-666	0	0	0	0	0
1	0	0	352	0	0
2	0	0	134	0	0
3	0	0	419	0	0
4	0	0	255	0	0
5	0	0	147	0	0
6	0	0	65	0	0
7	0	0	141	0	0
NA	0	0	0	1264	1001

- **r03_09:** Num. Conocidos: Diagnosticado con Coronavirus

Ahora le voy a volver a hacer preguntas sobre las personas que usted quizás conozca, sean cercanas (familiares o amigos) o no. Recuerde que una persona es conocida si usted al menos

sabe su nombre de pila y con quien podría conversar si se encontrara con él o ella en la calle o en algún lugar. Pensando solamente en las personas que viven en Chile ¿puede indicarme cuántas personas que usted conoce son...?: Diagnosticadas con Coronavirus (COVID-19).

-999 No Responde (no leer)

-888 No Sabe (no leer)

-777 Valor perdido por error tecnico

-666 Valor perdido por encuesta incompleta

1 Ninguno

2 Uno

3 Entre 2 y 4

4 Entre 5 y 7

5 Entre 8 y 10

6 Entre 11 y 15

7 16 o mas

r03_09	2016	2017	2018	2019	2021
Muestra Original					
-888	0	0	0	0	4
-666	0	0	0	0	10
1	0	0	0	0	571
2	0	0	0	0	204
3	0	0	0	0	457
4	0	0	0	0	233
5	0	0	0	0	139
6	0	0	0	0	40
7	0	0	0	0	81
NA	2927	2473	2229	2153	0
Muestra Refresco					
-888	0	0	0	0	0
-666	0	0	0	0	0
1	0	0	0	0	0
2	0	0	0	0	0
3	0	0	0	0	0
4	0	0	0	0	0
5	0	0	0	0	0
6	0	0	0	0	0
7	0	0	0	0	0
NA	0	0	1519	1264	1001

■ **r04_01:** Num. Conocidos: Hernan

Y me podría decir cuántas personas conoce usted que se llaman...?: Hernán.

-999 No Responde (no leer)

-888 No Sabe (no leer)

-777 Valor perdido por error tecnico

-666 Valor perdido por encuesta incompleta

1 Ninguno

2 Uno

3 Entre 2 y 4

4 Entre 5 y 7

5 Entre 8 y 10

6 Entre 11 y 15

7 16 o mas

Observaciones: En Ola 5 se cambia a pregunta numérica abierta por cambio en modalidad de levantamiento. Cantidades se recodifican para mantener continuidad

r04_01	2016	2017	2018	2019	2021
Muestra Original					
-999	0	0	1	0	0
-888	0	0	1	0	0
-666	0	0	0	0	10
1	1055	0	860	0	481
2	1050	0	765	0	676
3	714	0	528	0	518
4	81	0	54	0	38
5	17	0	16	0	13
6	6	0	1	0	1
7	4	0	3	0	2
NA	0	2473	0	2153	0
Muestra Refresco					
-999	0	0	0	0	0
-888	0	0	0	0	0
-666	0	0	0	0	0
1	0	0	593	0	0
2	0	0	526	0	0
3	0	0	349	0	0
4	0	0	38	0	0
5	0	0	7	0	0
6	0	0	2	0	0
7	0	0	4	0	0
NA	0	0	0	1264	1001

■ **r04_02:** Num. Conocidos: Ignacio

Y me podría decir cuántas personas conoce usted que se llaman...?: Ignacio.

-999 No Responde (no leer)

-888 No Sabe (no leer)

-777 Valor perdido por error tecnico

-666 Valor perdido por encuesta incompleta

1 Ninguno

2 Uno

3 Entre 2 y 4

4 Entre 5 y 7

5 Entre 8 y 10

6 Entre 11 y 15

7 16 o mas

Observaciones: En Ola 5 se cambia a pregunta numérica abierta por cambio en modalidad de levantamiento. Cantidades se recodifican para mantener continuidad

r04_02	2016	2017	2018	2019	2021
Muestra Original					
-999	0	0	1	0	0
-888	3	0	1	0	0
-666	0	0	0	0	10
1	894	0	681	0	444
2	996	0	767	0	609
3	817	0	618	0	552
4	155	0	113	0	89
5	40	0	25	0	22
6	10	0	13	0	4
7	12	0	10	0	9
NA	0	2473	0	2153	0
Muestra Refresco					
-999	0	0	0	0	0
-888	0	0	1	0	0
-666	0	0	0	0	0
1	0	0	489	0	0
2	0	0	511	0	0
3	0	0	366	0	0
4	0	0	109	0	0
5	0	0	29	0	0
6	0	0	3	0	0
7	0	0	11	0	0
NA	0	0	0	1264	1001

■ **r04_03:** Num. Conocidos: Ximena

Y me podría decir cuántas personas conoce usted que se llaman...?: Ximena.

-999 No Responde (no leer)

-888 No Sabe (no leer)

-777 Valor perdido por error tecnico

-666 Valor perdido por encuesta incompleta

1 Ninguno

2 Uno

3 Entre 2 y 4

4 Entre 5 y 7

5 Entre 8 y 10

6 Entre 11 y 15

7 16 o mas

Observaciones: En Ola 5 se cambia a pregunta numérica abierta por cambio en modalidad de levantamiento. Cantidades se recodifican para mantener continuidad

r04_03	2016	2017	2018	2019	2021
Muestra Original					
-999	0	0	1	0	0
-888	2	0	1	0	0
-666	0	0	0	0	10
1	887	0	654	0	379
2	1089	0	929	0	665
3	807	0	549	0	605
4	112	0	67	0	62
5	24	0	23	0	13
6	3	0	3	0	1
7	3	0	2	0	4
NA	0	2473	0	2153	0
Muestra Refresco					
-999	0	0	0	0	0
-888	0	0	1	0	0
-666	0	0	0	0	0
1	0	0	477	0	0
2	0	0	604	0	0
3	0	0	367	0	0
4	0	0	55	0	0
5	0	0	11	0	0
6	0	0	1	0	0
7	0	0	3	0	0
NA	0	0	0	1264	1001

■ **r04_04:** Num. Conocidos: Viviana

Y me podría decir cuántas personas conoce usted que se llaman...?: Viviana.

-999 No Responde (no leer)

-888 No Sabe (no leer)

-777 Valor perdido por error tecnico

-666 Valor perdido por encuesta incompleta

1 Ninguno

2 Uno

3 Entre 2 y 4

4 Entre 5 y 7

5 Entre 8 y 10

6 Entre 11 y 15

7 16 o mas

Observaciones: En Ola 5 se cambia a pregunta numérica abierta por cambio en modalidad de levantamiento. Cantidades se recodifican para mantener continuidad

r04_04	2016	2017	2018	2019	2021
Muestra Original					
-999	0	0	1	0	0
-888	2	0	0	0	1
-666	0	0	0	0	10
1	1032	0	769	0	438
2	1100	0	915	0	781
3	668	0	479	0	453
4	93	0	49	0	45
5	22	0	12	0	9
6	9	0	3	0	2
7	1	0	1	0	0
NA	0	2473	0	2153	0
Muestra Refresco					
-999	0	0	0	0	0
-888	0	0	0	0	0
-666	0	0	0	0	0
1	0	0	540	0	0
2	0	0	587	0	0
3	0	0	331	0	0
4	0	0	50	0	0
5	0	0	5	0	0
6	0	0	3	0	0
7	0	0	3	0	0
NA	0	0	0	1264	1001

- **r05_01:** Grado de contacto: Conocidos migrantes [PER/HAI/VEN]

Pensando en la gente con la que usted se relaciona cotidianamente (en su barrio, en el lugar en que usted estudia o trabaja), por favor responda las siguientes preguntas: ¿Cuántos de

ellos diría usted que son [peruanos/haitianos/venezolanos]?

-999 No Responde (no leer)

-888 No Sabe (no leer)

-777 Valor perdido por error tecnico

-666 Valor perdido por encuesta incompleta

1 Ninguno

2 Pocos

3 Algunos

4 Bastantes

5 Muchos

Observaciones: Desde Ola 3, se pregunta por peruano en muestra original, y por haitiano en muestra de refresco. A partir de Ola 4 se pregunta por venezolanos en parte de muestra original

r05_01	2016	2017	2018	2019	2021
Muestra Original					
-999	1	3	1	5	0
-888	6	3	9	6	0
1	2012	2039	1521	1589	0
2	557	295	424	332	0
3	203	74	169	117	0
4	88	41	78	76	0
5	60	18	27	28	0
NA	0	0	0	0	1739
Muestra Refresco					
-999	0	0	1	2	0
-888	0	0	9	0	0
1	0	0	1037	964	0
2	0	0	245	156	0
3	0	0	109	75	0
4	0	0	72	35	0
5	0	0	46	32	0
NA	0	0	0	0	1001

■ **r05_02:** Grado de contacto: Amigos migrantes [PER/HAI/VEN]

Pensando en la gente con la que usted se relaciona cotidianamente (en su barrio, en el lugar en que usted estudia o trabaja), por favor responda las siguientes preguntas: ¿Cuántos de ellos diría usted que son amigos [peruanos/haitianos/venezolanos]?

-999 No Responde (no leer)

-888 No Sabe (no leer)

-777 Valor perdido por error tecnico

-666 Valor perdido por encuesta incompleta

- 1 Ninguno
- 2 Pocos
- 3 Algunos
- 4 Bastantes
- 5 Muchos

Observaciones: Desde Ola 3, se pregunta por peruano en muestra original, y por haitiano en muestra de refresco. A partir de Ola 4 se pregunta por venezolanos en parte de muestra original

r05_02	2016	2017	2018	2019	2021
Muestra Original					
-999	2	6	3	6	0
-888	60	28	61	27	0
1	2280	2099	1621	1759	0
2	393	249	382	263	0
3	124	61	119	65	0
4	45	21	34	20	0
5	23	9	9	13	0
NA	0	0	0	0	1739
Muestra Refresco					
-999	0	0	2	1	0
-888	0	0	47	13	0
1	0	0	1133	1093	0
2	0	0	221	111	0
3	0	0	78	35	0
4	0	0	25	6	0
5	0	0	13	5	0
NA	0	0	0	0	1001

- **r06:** Frecuencia de contacto con [PER/HAI/VEN]

En los últimos 12 meses, ¿con qué frecuencia conversa o interactúa con [peruanos/haitianos/venezolanos] que viven en Chile?.

-999 No Responde (no leer)

-888 No Sabe (no leer)

-777 Valor perdido por error tecnico

-666 Valor perdido por encuesta incompleta

1 Nunca

2 Casi nunca

3 A veces

4 Casi siempre

5 Siempre

Observaciones: Desde Ola 3, se pregunta por peruano en muestra original, y por haitiano en muestra de refresco. A partir de Ola 4 se pregunta por venezolanos en parte de muestra original

r06	2016	2017	2018	2019	2021
Muestra Original					
-999	2	0	0	2	0
-888	3	1	7	1	0
1	1603	1450	1183	1155	0
2	479	390	421	344	0
3	485	370	375	385	0
4	205	147	155	154	0
5	150	115	88	112	0
NA	0	0	0	0	1739
Muestra Refresco					
-999	0	0	1	1	0
-888	0	0	0	0	0
1	0	0	779	695	0
2	0	0	284	238	0
3	0	0	265	216	0
4	0	0	108	70	0
5	0	0	82	44	0
NA	0	0	0	0	1001

■ **r07:** Contacto positivo con [PER/HAI/VEN]

Cuando interactúa con [peruanos/haitianos/venezolanos] que viven en Chile durante los últimos 12 meses, ¿cuán amistosa ha sido esa experiencia?.

-999 No Responde (no leer)

-888 No Sabe (no leer)

-777 Valor perdido por error tecnico

-666 Valor perdido por encuesta incompleta

1 Muy poco amistosa

- 2 Poco amistosa
- 3 Ni amistosa ni no amistosa
- 4 Bastante amistosa
- 5 Muy amistosa

Observaciones: Desde Ola 3, se pregunta por peruano en muestra original, y por haitiano en muestra de refresco. A partir de Ola 4 se pregunta por venezolanos en parte de muestra original

r07	2016	2017	2018	2019	2021
Muestra Original					
-999	5	0	0	1	0
-888	16	13	10	9	0
1	32	44	40	25	0
2	106	136	130	99	0
3	350	242	258	221	0
4	611	433	448	486	0
5	204	155	153	154	0
NA	1603	1450	1190	1158	1739
Muestra Refresco					
-999	0	0	3	0	0
-888	0	0	12	2	0
1	0	0	17	8	0
2	0	0	84	56	0
3	0	0	181	144	0
4	0	0	319	261	0
5	0	0	124	97	0
NA	0	0	779	696	1001

- **r08:** Frecuencia de contacto negativo con [PER/HAI/VEN]

En los últimos 12 meses, ¿con qué frecuencia ha tenido usted malas experiencias con [peruanos/haitianos/venezolanos] que viven en Chile, tales como desacuerdos, tensiones, peleas

o conflictos?

-999 No Responde (no leer)

-888 No Sabe (no leer)

-777 Valor perdido por error tecnico

-666 Valor perdido por encuesta incompleta

1 Nunca

2 Casi nunca

3 A veces

4 Casi siempre

5 Siempre

Observaciones: Desde Ola 3, se pregunta por peruano en muestra original, y por haitiano en muestra de refresco. A partir de Ola 4 se pregunta por venezolanos en parte de muestra original

r08	2016	2017	2018	2019	2021
Muestra Original					
-999	6	0	1	1	0
-888	9	2	6	1	0
1	2519	809	1957	833	0
2	181	109	172	107	0
3	132	73	59	43	0
4	68	22	18	9	0
5	12	8	16	1	0
NA	0	1450	0	1158	1739
Muestra Refresco					
-999	0	0	3	0	0
-888	0	0	1	0	0
1	0	0	1351	480	0
2	0	0	89	47	0
3	0	0	45	30	0
4	0	0	25	11	0
5	0	0	5	0	0
NA	0	0	0	696	1001

- **r09:** Grado de simpatía por [PER/HAI/VEN] que viven en Chile

¿Cuánto le agradan los [peruanos/haitianos/venezolanos] que viven en Chile?.

-999 No Responde (no leer)

-888 No Sabe (no leer)

-777 Valor perdido por error técnico

-666 Valor perdido por encuesta incompleta

1 Muy poco o nada

2 Poco

- 3 Algo
- 4 Bastante
- 5 Mucho

Observaciones: Desde Ola 3, se pregunta por peruano en muestra original, y por haitiano en muestra de refresco. A partir de Ola 4 se pregunta por venezolanos en parte de muestra original

r09	2016	2017	2018	2019	2021
Muestra Original					
-999	30	12	17	17	12
-888	296	131	162	131	73
-666	0	0	0	0	10
1	372	310	236	235	215
2	445	392	343	293	376
3	897	795	739	672	499
4	700	634	590	634	446
5	187	199	142	171	108
Muestra Refresco					
-999	0	0	14	14	8
-888	0	0	92	83	27
-666	0	0	0	0	0
1	0	0	153	131	130
2	0	0	229	171	192
3	0	0	444	412	320
4	0	0	449	342	235
5	0	0	138	111	89

- **r10:** Grado de similitud entre chilenos y [PER/HAI/VEN]

¿Cuán similares son entre Si los chilenos y los [peruanos/haitianos/venezolanos] que viven en Chile?.

- 999 No Responde (no leer)
- 888 No Sabe (no leer)
- 777 Valor perdido por error tecnico
- 666 Valor perdido por encuesta incompleta
- 1 Nada similares
- 2 Poco similares
- 3 Algo similares
- 4 Bastante similares
- 5 Muy similares

Observaciones: Desde Ola 3, se pregunta por peruano en muestra original, y por haitiano en muestra de refresco. A partir de Ola 4 se pregunta por venezolanos en parte de muestra original

r10	2016	2017	2018	2019	2021
Muestra Original					
-999	11	6	2	3	1
-888	199	70	95	103	35
-666	0	0	0	0	10
1	892	658	611	512	437
2	639	599	529	519	477
3	706	676	574	585	470
4	358	369	301	330	227
5	122	95	117	101	82
Muestra Refresco					
-999	0	0	5	2	1
-888	0	0	79	53	17
-666	0	0	0	0	0
1	0	0	644	533	306
2	0	0	341	296	301
3	0	0	274	212	233
4	0	0	117	124	101
5	0	0	59	44	42

■ **r11:** Ansiedad por interaccion con [PER/HAI/VEN]

Si tuviera que conversar con un grupo de [peruanos/haitianos/venezolanos] que viven en Chile a los cuales no conoce, ¿cómo se sentiría?.

-999 No Responde (no leer)

-888 No Sabe (no leer)

-777 Valor perdido por error tecnico

-666 Valor perdido por encuesta incompleta

1 Muy incomodo

2 incomodo

3 Ni comodo ni incomodo

4 Comodo

5 Muy comodo

Observaciones: Desde Ola 3, se pregunta por peruano en muestra original, y por haitiano en muestra de refresco. A partir de Ola 4 se pregunta por venezolanos en parte de muestra original

r11	2016	2017	2018	2019	2021
Muestra Original					
-999	5	3	2	2	0
-888	133	27	45	19	7
-666	0	0	0	0	10
1	120	83	62	62	71
2	455	350	331	348	351
3	868	795	722	662	560
4	1214	1063	964	934	657
5	132	152	103	126	83
Muestra Refresco					
-999	0	0	3	0	0
-888	0	0	24	13	3
-666	0	0	0	0	0
1	0	0	74	45	47
2	0	0	314	301	277
3	0	0	457	381	313
4	0	0	578	472	321
5	0	0	69	52	40

- **r12_01:** Grado de acuerdo: Mi familia valora a mis amigos [PER/HAI/VEN]

Por favor, señale su grado de acuerdo o desacuerdo con las siguientes afirmaciones: Mi familia valora que yo tenga amigos [peruanos/haitianos/venezolanos].

- 999 No Responde (no leer)
- 888 No Sabe (no leer)
- 777 Valor perdido por error tecnico
- 666 Valor perdido por encuesta incompleta
- 1 Totalmente en desacuerdo
- 2 En desacuerdo
- 3 Ni en desacuerdo ni de acuerdo
- 4 De acuerdo
- 5 Totalmente de acuerdo

Observaciones: Desde Ola 3, se pregunta por peruano en muestra original, y por haitiano en muestra de refresco. A partir de Ola 4 se pregunta por venezolanos en parte de muestra original

r12_01	2016	2017	2018	2019	2021
Muestra Original					
-999	88	178	13	117	13
-888	424	253	180	141	62
-666	0	0	0	0	10
1	127	139	74	90	36
2	271	146	171	146	241
3	1025	903	765	879	677
4	890	650	862	677	601
5	102	204	164	103	99
Muestra Refresco					
-999	0	0	17	64	11
-888	0	0	118	89	23
-666	0	0	0	0	0
1	0	0	45	58	22
2	0	0	99	79	142
3	0	0	463	497	381
4	0	0	639	403	365
5	0	0	138	74	57

- **r12_02:** Grado de acuerdo: Mis amigos valoran a mis amigos [PER/HAI/VEN]

Por favor, señale su grado de acuerdo o desacuerdo con las siguientes afirmaciones: Mis amigos valoran que yo tenga amigos [peruanos/haitianos/venezolanos].

-999 No Responde (no leer)

-888 No Sabe (no leer)

-777 Valor perdido por error tecnico

-666 Valor perdido por encuesta incompleta

1 Totalmente en desacuerdo

2 En desacuerdo

3 Ni en desacuerdo ni de acuerdo

4 De acuerdo

5 Totalmente de acuerdo

Observaciones: Desde Ola 3, se pregunta por peruano en muestra original, y por haitiano en muestra de refresco. A partir de Ola 4 se pregunta por venezolanos en parte de muestra original

r12_02	2016	2017	2018	2019	2021
Muestra Original					
-999	96	173	14	122	15
-888	412	257	208	162	78
-666	0	0	0	0	10
1	155	127	62	78	36
2	307	151	154	142	247
3	1023	913	800	889	643
4	861	659	854	663	630
5	73	193	137	97	80
Muestra Refresco					
-999	0	0	19	66	11
-888	0	0	134	98	29
-666	0	0	0	0	0
1	0	0	43	50	19
2	0	0	99	87	151
3	0	0	496	484	375
4	0	0	604	405	358
5	0	0	124	74	58

- **r12_03:** Grado de acuerdo: Chile pierde su identidad con llegada de [PER/HAI/VEN]

Por favor, señale su grado de acuerdo o desacuerdo con las siguientes afirmaciones: Con la llegada de tantos [peruanos/haitianos/venezolanos], Chile está perdiendo su identidad.

- 999 No Responde (no leer)
- 888 No Sabe (no leer)
- 777 Valor perdido por error tecnico
- 666 Valor perdido por encuesta incompleta
- 1 Totalmente en desacuerdo
- 2 En desacuerdo
- 3 Ni en desacuerdo ni de acuerdo
- 4 De acuerdo
- 5 Totalmente de acuerdo

Observaciones: Desde Ola 3, se pregunta por peruano en muestra original, y por haitiano en muestra de refresco. A partir de Ola 4 se pregunta por venezolanos en parte de muestra original

r12_03	2016	2017	2018	2019	2021
Muestra Original					
-999	9	7	10	13	2
-888	40	43	57	18	16
-666	0	0	0	0	10
1	188	287	213	241	122
2	1107	858	812	802	678
3	399	343	355	332	257
4	1025	698	639	591	516
5	159	237	143	156	138
Muestra Refresco					
-999	0	0	4	4	0
-888	0	0	37	14	3
-666	0	0	0	0	0
1	0	0	160	123	79
2	0	0	484	464	350
3	0	0	232	189	134
4	0	0	486	367	340
5	0	0	116	103	95

- **r12_04:** Grado de acuerdo: Con llegada de [PER/HAI/VEN] aumenta el desempleo

Por favor, señale su grado de acuerdo o desacuerdo con las siguientes afirmaciones: Con la llegada de tantos [peruanos/haitianos/venezolanos] a Chile está aumentando el desempleo.

-999 No Responde (no leer)

-888 No Sabe (no leer)

-777 Valor perdido por error tecnico

-666 Valor perdido por encuesta incompleta

1 Totalmente en desacuerdo

2 En desacuerdo

3 Ni en desacuerdo ni de acuerdo

4 De acuerdo

5 Totalmente de acuerdo

Observaciones: Desde Ola 3, se pregunta por peruano en muestra original, y por haitiano en muestra de refresco. A partir de Ola 4 se pregunta por venezolanos en parte de muestra original

r12_04	2016	2017	2018	2019	2021
Muestra Original					
-999	4	1	10	2	4
-888	48	42	59	15	15
-666	0	0	0	0	10
1	122	206	152	161	81
2	750	683	620	612	534
3	338	295	310	275	194
4	1327	897	854	831	716
5	338	349	224	257	185
Muestra Refresco					
-999	0	0	3	1	0
-888	0	0	28	10	2
-666	0	0	0	0	0
1	0	0	133	90	54
2	0	0	388	351	303
3	0	0	195	142	125
4	0	0	570	513	397
5	0	0	202	157	120

- **r12_05:** Grado de acuerdo: [PER/HAI/VEN] mantengan sus costumbres

¿Qué tan de acuerdo o en desacuerdo está con que los [peruanos/haitianos/venezolanos] que viven en Chile mantengan sus costumbres y tradiciones?.

- 999 No Responde (no leer)
- 888 No Sabe (no leer)
- 777 Valor perdido por error tecnico
- 666 Valor perdido por encuesta incompleta
- 1 Totalmente en desacuerdo
- 2 En desacuerdo
- 3 Ni en desacuerdo ni de acuerdo
- 4 De acuerdo
- 5 Totalmente de acuerdo

Observaciones: Desde Ola 3, se pregunta por peruano en muestra original, y por haitiano en muestra de refresco. A partir de Ola 4 se pregunta por venezolanos en parte de muestra original

r12_05	2016	2017	2018	2019	2021
Muestra Original					
-999	10	3	11	3	0
-888	35	31	45	6	14
-666	0	0	0	0	10
1	42	60	45	30	22
2	245	174	163	152	194
3	457	341	311	210	226
4	1832	1363	1307	1372	1046
5	306	501	347	380	227
Muestra Refresco					
-999	0	0	4	2	0
-888	0	0	28	9	2
-666	0	0	0	0	0
1	0	0	36	14	22
2	0	0	153	131	161
3	0	0	232	142	142
4	0	0	821	763	545
5	0	0	245	203	129

- **r12_06:** Grado de acuerdo: [PER/HAI/VEN] adopten costumbres chilenas

¿Qué tan de acuerdo o en desacuerdo está con que los [peruanos/haitianos/venezolanos] que viven en Chile adopten las costumbres y tradiciones chilenas?.

-999 No Responde (no leer)

-888 No Sabe (no leer)

-777 Valor perdido por error tecnico

-666 Valor perdido por encuesta incompleta

1 Totalmente en desacuerdo

2 En desacuerdo

3 Ni en desacuerdo ni de acuerdo

4 De acuerdo

5 Totalmente de acuerdo

Observaciones: Desde Ola 3, se pregunta por peruano en muestra original, y por haitiano en muestra de refresco. A partir de Ola 4 se pregunta por venezolanos en parte de muestra original

r12_06	2016	2017	2018	2019	2021
Muestra Original					
-999	7	2	11	4	0
-888	29	26	46	9	9
-666	0	0	0	0	10
1	58	72	39	22	14
2	324	224	146	145	169
3	505	417	349	280	275
4	1766	1317	1329	1382	1120
5	238	415	309	311	142
Muestra Refresco					
-999	0	0	4	2	0
-888	0	0	25	4	4
-666	0	0	0	0	0
1	0	0	25	5	11
2	0	0	74	75	96
3	0	0	204	148	134
4	0	0	939	841	643
5	0	0	248	189	113

- **r12_07:** Grado de acuerdo: [PER/HAI/VEN] tengan amigos chilenos

¿Qué tan de acuerdo o en desacuerdo está con que los [peruanos/haitianos/venezolanos] que viven en Chile tengan amigos chilenos.

- 999 No Responde (no leer)
- 888 No Sabe (no leer)
- 777 Valor perdido por error tecnico
- 666 Valor perdido por encuesta incompleta
- 1 Totalmente en desacuerdo
- 2 En desacuerdo
- 3 Ni en desacuerdo ni de acuerdo
- 4 De acuerdo
- 5 Totalmente de acuerdo

Observaciones: Desde Ola 3, se pregunta por peruano en muestra original, y por haitiano en muestra de refresco. A partir de Ola 4 se pregunta por venezolanos en parte de muestra original

r12_07	2016	2017	2018	2019	2021
Muestra Original					
-999	7	3	10	4	1
-888	29	24	41	14	6
-666	0	0	0	0	10
1	25	49	20	14	5
2	89	68	40	42	62
3	410	353	275	223	229
4	1945	1393	1360	1378	1126
5	422	583	483	478	300
Muestra Refresco					
-999	0	0	6	3	1
-888	0	0	25	5	3
-666	0	0	0	0	0
1	0	0	15	8	2
2	0	0	24	15	26
3	0	0	144	88	102
4	0	0	924	842	663
5	0	0	381	303	204

- **r13_nredes:** Tamannio red de conocidos

Tamaño de Red de cercanos (confidentes).

- **r13_sexo_01:** Confidente 1: Sexo

¿[NOMBRE1] es hombre o mujer?.

-999 No Responde (no leer)
 -888 No Sabe (no leer)
 -777 Valor perdido por error tecnico
 -666 Valor perdido por encuesta incompleta
 1 Hombre
 2 Mujer

Observaciones: Desde Ola 4 se incluye como opciones de respuesta No Sabe (-888) y No Responde (-999)

r13_sexo_01	2016	2017	2018	2019	2021
Muestra Original					
-999	0	0	0	15	0
-888	0	0	0	4	0
1	0	946	0	792	0
2	0	1526	0	1342	0
NA	2927	1	2229	0	1739
Muestra Refresco					
-999	0	0	0	5	0
-888	0	0	0	2	0
1	0	0	0	508	0
2	0	0	0	749	0
NA	0	0	1519	0	1001

■ **r13_edad_01:** Confidente 1: Edad

¿Cuál es la edad aproximada de [NOMBRE1]?

Observaciones: Desde Ola 4 se incluye como opciones de respuesta No Sabe (-888) y No Responde (-999)

■ **r13_relacion_01:** Confidente 1: Tipo de relacion

¿Cuál de las siguientes opciones refleja mejor su relación con [NOMBRE1]?

-999 No Responde (no leer)

-888 No Sabe (no leer)

-777 Valor perdido por error tecnico

-666 Valor perdido por encuesta incompleta

1 Esposo/a, pareja

2 Hijo o hija

3 Otro pariente

4 Amigo

5 Otro conocido como vecino o colega de trabajo, etc.

Observaciones: Desde Ola 4 se incluye como opciones de respuesta No Sabe (-888) y No Responde (-999)

r13_relacion_01	2016	2017	2018	2019	2021
Muestra Original					
-999	0	0	0	16	0
-888	0	0	0	3	0
1	0	556	0	381	0
2	0	310	0	291	0
3	0	674	0	596	0
4	0	716	0	632	0
5	0	216	0	234	0
NA	2927	1	2229	0	1739
Muestra Refresco					
-999	0	0	0	5	0
-888	0	0	0	4	0
1	0	0	0	225	0
2	0	0	0	140	0
3	0	0	0	411	0
4	0	0	0	359	0
5	0	0	0	120	0
NA	0	0	1519	0	1001

■ **r13_tiempo_01:** Confidente 1: Tiempo de conocimiento

¿Hace cuánto tiempo conoce Ud. a [NOMBRE1]?

-999 No Responde (no leer)

-888 No Sabe (no leer)

-777 Valor perdido por error tecnico

-666 Valor perdido por encuesta incompleta

1 No Menos de 1 anno

2 Entre 1 a 2 annos

- 3 Entre 3 a 5 annos
- 4 Entre 5 y 10 annos
- 5 10 o mas annos

Observaciones: Desde Ola 4 se distingue entre No Sabe (-888) y No Responde (-999). En olas anteriores las respuestas No sabe y No responde (NS/NR) se clasifican como No Responde (-999)

r13_tiempo_01	2016	2017	2018	2019	2021
Muestra Original					
-999	0	14	0	16	0
-888	0	0	0	4	0
1	0	55	0	44	0
2	0	105	0	98	0
3	0	200	0	147	0
4	0	298	0	265	0
5	0	1800	0	1579	0
NA	2927	1	2229	0	1739
Muestra Refresco					
-999	0	0	0	0	0
-888	0	0	0	0	0
1	0	0	0	0	0
2	0	0	0	0	0
3	0	0	0	0	0
4	0	0	0	0	0
5	0	0	0	0	0
NA	0	0	1519	1264	1001

- **r13_barrio_01:** Confidente 1: Mismo vecindario

¿[NOMBRE1] vive en el mismo vecindario o barrio que usted?.

- 999 No Responde (no leer)
- 888 No Sabe (no leer)
- 777 Valor perdido por error tecnico
- 666 Valor perdido por encuesta incompleta
- 1 Si
- 2 No

Observaciones: Desde Ola 4 se distingue entre No Sabe (-888) y No Responde (-999). En olas anteriores las respuestas No sabe y No responde (NS/NR) se clasifican como No Reponde (-999)

r13_barrio_01	2016	2017	2018	2019	2021
Muestra Original					
-999	0	3	0	15	0
-888	0	0	0	4	0
1	0	1545	0	1123	0
2	0	924	0	1011	0
NA	2927	1	2229	0	1739
Muestra Refresco					
-999	0	0	0	0	0
-888	0	0	0	0	0
1	0	0	0	0	0
2	0	0	0	0	0
NA	0	0	1519	1264	1001

■ **r13_educ_01:** Confidente 1: Educacion

¿Conoce cuál es el nivel educacional de [NOMBRE1]?

- 999 No Responde (no leer)
- 888 No Sabe (no leer)
- 777 Valor perdido por error tecnico

-666 Valor perdido por encuesta incompleta

1 Ed. Basica o menos

2 Ed. Media incompleta

3 Ed. Media completa

4 Ed. Tecnica superior (comp. o incomp.)

5 Ed. Universitaria (comp. o incomp.)

Observaciones: Desde Ola 4 se distingue entre No Sabe (-888) y No Responde (-999). En olas anteriores las respuestas No sabe y No responde (NS/NR) se clasifican como No Responde (-999)

r13_educ_01	2016	2017	2018	2019	2021
Muestra Original					
-999	0	141	0	20	0
-888	0	0	0	126	0
1	0	437	0	318	0
2	0	237	0	201	0
3	0	887	0	747	0
4	0	300	0	291	0
5	0	470	0	450	0
NA	2927	1	2229	0	1739
Muestra Refresco					
-999	0	0	0	4	0
-888	0	0	0	57	0
1	0	0	0	203	0
2	0	0	0	113	0
3	0	0	0	446	0
4	0	0	0	142	0
5	0	0	0	299	0
NA	0	0	1519	0	1001

■ **r13_relig_01:** Confidente 1: Religion

¿Conoce cuál es la creencia religiosa con la que se identifica o se siente más cercano [NOM-BREI]?

-999 No Responde (no leer)

-888 No Sabe (no leer)

-777 Valor perdido por error tecnico

-666 Valor perdido por encuesta incompleta

1 Catolico

2 Evangelico

3 Ninguna

4 Ateo o agnostico

5 Otra religion

Observaciones: Desde Ola 4 se distingue entre No Sabe (-888) y No Responde (-999). En olas anteriores las respuestas No sabe y No responde (NS/NR) se clasifican como No Reponde (-999)

r13_relig_01	2016	2017	2018	2019	2021
Muestra Original					
-999	0	0	0	22	0
-888	0	0	0	88	0
1	0	1530	0	1266	0
2	0	435	0	355	0
3	0	338	0	255	0
4	0	60	0	79	0
5	0	109	0	88	0
NA	2927	1	2229	0	1739
Muestra Refresco					
-999	0	0	0	4	0
-888	0	0	0	71	0
1	0	0	0	727	0
2	0	0	0	228	0
3	0	0	0	155	0
4	0	0	0	42	0
5	0	0	0	37	0
NA	0	0	1519	0	1001

■ **r13_ideol_01:** Confidente 1: Ideología

¿Y en términos de su posición política [NOMBRE1] es una persona de... ?.

-999 No Responde (no leer)

-888 No Sabe (no leer)

-777 Valor perdido por error tecnico

-666 Valor perdido por encuesta incompleta

1 Derecha

2 Centro derecha

3 Centro

4 Centro izquierda

5 Izquierda

6 Ninguno (No posee posicion politica)

Observaciones: Desde Ola 4 se distingue entre No Sabe (-888) y No Responde (-999). En olas anteriores las respuestas No sabe y No responde (NS/NR) se clasifican como No Responde (-999)

r13_ideol_01	2016	2017	2018	2019	2021
Muestra Original					
-999	0	320	0	43	0
-888	0	0	0	207	0
1	0	203	0	161	0
2	0	48	0	64	0
3	0	101	0	115	0
4	0	84	0	115	0
5	0	218	0	250	0
6	0	1498	0	1198	0
NA	2927	1	2229	0	1739
Muestra Refresco					
-999	0	0	0	6	0
-888	0	0	0	133	0
1	0	0	0	105	0
2	0	0	0	44	0
3	0	0	0	88	0
4	0	0	0	68	0
5	0	0	0	132	0
6	0	0	0	688	0
NA	0	0	1519	0	1001

■ **r13_contacto_01:** Confidente 1: Contacto

¿Y cuál es la forma más frecuente de contacto con [NOMBRE1]?

-999 No Responde (no leer)

-888 No Sabe (no leer)

-777 Valor perdido por error tecnico

-666 Valor perdido por encuesta incompleta

1 Presencial

2 Telefono fijo o celular

3 Redes sociales o mensajes de texto

4 Email

Observaciones: Desde Ola 4 se distingue entre No Sabe (-888) y No Responde (-999). En olas anteriores las respuestas No sabe y No responde (NS/NR) se clasifican como No Reponde (-999)

r13_contacto_01	2016	2017	2018	2019	2021
Muestra Original					
-999	0	4	0	0	0
1	0	2142	0	0	0
2	0	245	0	0	0
3	0	81	0	0	0
NA	2927	1	2229	2153	1739
Muestra Refresco					
-999	0	0	0	0	0
1	0	0	0	0	0
2	0	0	0	0	0
3	0	0	0	0	0
NA	0	0	1519	1264	1001

■ **r13_confia_01:** Confidente 1: Confianza

¿Diría usted que su relación con [NOMBRE1] es una relación de mucha confianza, bastante confianza, poca confianza o ninguna?.

- 999 No Responde (no leer)
- 888 No Sabe (no leer)
- 777 Valor perdido por error tecnico
- 666 Valor perdido por encuesta incompleta
- 1 Es de poca o nada confianza
- 2 Es de bastante confianza
- 3 Es de mucha confianza

Observaciones: Desde Ola 4 se distingue entre No Sabe (-888) y No Responde (-999). En olas anteriores las respuestas No sabe y No responde (NS/NR) se clasifican como No Responde (-999)

r13_confia_01	2016	2017	2018	2019	2021
Muestra Original					
-999	0	0	0	18	0
-888	0	0	0	3	0
1	0	0	0	112	0
2	0	0	0	471	0
3	0	0	0	1549	0
NA	2927	2473	2229	0	1739
Muestra Refresco					
-999	0	0	0	0	0
-888	0	0	0	0	0
1	0	0	0	0	0
2	0	0	0	0	0
3	0	0	0	0	0
NA	0	0	1519	1264	1001

■ **r13_sexo_02:** Confidente 2: Sexo

¿[NOMBRE2] es hombre o mujer?.

-999 No Responde (no leer)
 -888 No Sabe (no leer)
 -777 Valor perdido por error tecnico
 -666 Valor perdido por encuesta incompleta
 1 Hombre
 2 Mujer

Observaciones: Desde Ola 4 se incluye como opciones de respuesta No Sabe (-888) y No Responde (-999)

r13_sexo_02	2016	2017	2018	2019	2021
Muestra Original					
-999	0	0	0	1	0
1	0	875	0	522	0
2	0	1226	0	837	0
NA	2927	372	2229	793	1739
Muestra Refresco					
-999	0	0	0	0	0
1	0	0	0	326	0
2	0	0	0	496	0
NA	0	0	1519	442	1001

■ **r13_edad_02:** Confidente 2: Edad

¿Cuál es la edad aproximada de [NOMBRE2]?

Observaciones: Desde Ola 4 se incluye como opciones de respuesta No Sabe (-888) y No Responde (-999)

■ **r13_relacion_02:** Confidente 2: Tipo de relacion

¿Cuál de las siguientes opciones refleja mejor su relación con [NOMBRE2]?

-999 No Responde (no leer)

-888 No Sabe (no leer)

-777 Valor perdido por error tecnico

-666 Valor perdido por encuesta incompleta

1 Esposo/a, pareja

2 Hijo o hija

3 Otro pariente

4 Amigo

5 Otro conocido como vecino o colega de trabajo, etc.

Observaciones: Desde Ola 4 se incluye como opciones de respuesta No Sabe (-888) y No Responde (-999)

r13_relacion_02	2016	2017	2018	2019	2021
Muestra Original					
-888	0	0	0	0	0
1	0	171	0	132	0
2	0	367	0	195	0
3	0	661	0	408	0
4	0	686	0	438	0
5	0	216	0	187	0
NA	2927	372	2229	793	1739
Muestra Refresco					
-888	0	0	0	1	0
1	0	0	0	91	0
2	0	0	0	95	0
3	0	0	0	275	0
4	0	0	0	273	0
5	0	0	0	87	0
NA	0	0	1519	442	1001

■ **r13_tiempo_02:** Confidente 2: Tiempo de conocimiento

¿Hace cuánto tiempo conoce Ud. a [NOMBRE2]?

-999 No Responde (no leer)

-888 No Sabe (no leer)

-777 Valor perdido por error tecnico

-666 Valor perdido por encuesta incompleta

1 No Menos de 1 anno

2 Entre 1 a 2 annos

3 Entre 3 a 5 annos

4 Entre 5 y 10 annos

5 10 o mas annos

Observaciones: Desde Ola 4 se distingue entre No Sabe (-888) y No Responde (-999). En olas anteriores las respuestas No sabe y No responde (NS/NR) se clasifican como No Responde (-999)

r13_tiempo_02	2016	2017	2018	2019	2021
Muestra Original					
-999	0	4	0	2	0
-888	0	0	0	1	0
1	0	55	0	34	0
2	0	98	0	67	0
3	0	179	0	105	0
4	0	277	0	177	0
5	0	1488	0	974	0
NA	2927	372	2229	793	1739
Muestra Refresco					
-999	0	0	0	0	0
-888	0	0	0	0	0
1	0	0	0	0	0
2	0	0	0	0	0
3	0	0	0	0	0
4	0	0	0	0	0
5	0	0	0	0	0
NA	0	0	1519	1264	1001

■ **r13_barrio_02:** Confidente 2: Mismo vecindario

¿[NOMBRE2] vive en el mismo vecindario o barrio que usted?.

-999 No Responde (no leer)

-888 No Sabe (no leer)

-777 Valor perdido por error tecnico

-666 Valor perdido por encuesta incompleta

1 Si

2 No

Observaciones: Desde Ola 4 se distingue entre No Sabe (-888) y No Responde (-999). En olas anteriores las respuestas No sabe y No responde (NS/NR) se clasifican como No Reponde (-999)

r13_barrio_02	2016	2017	2018	2019	2021
Muestra Original					
-999	0	1	0	0	0
-888	0	0	0	2	0
1	0	1117	0	656	0
2	0	983	0	702	0
NA	2927	372	2229	793	1739
Muestra Refresco					
-999	0	0	0	0	0
-888	0	0	0	0	0
1	0	0	0	0	0
2	0	0	0	0	0
NA	0	0	1519	1264	1001

■ **r13_educ_02:** Confidente 2: Educacion

¿Conoce cuál es el nivel educacional de [NOMBRE2]?

-999 No Responde (no leer)

-888 No Sabe (no leer)

-777 Valor perdido por error tecnico

-666 Valor perdido por encuesta incompleta

1 Ed. Basica o menos

2 Ed. Media incompleta

3 Ed. Media completa

4 Ed. Técnica superior (comp. o incomp.)

5 Ed. Universitaria (comp. o incomp.)

Observaciones: Desde Ola 4 se distingue entre No Sabe (-888) y No Responde (-999). En olas anteriores las respuestas No sabe y No responde (NS/NR) se clasifican como No Responde (-999)

r13_educ_02	2016	2017	2018	2019	2021
Muestra Original					
-999	0	109	0	3	0
-888	0	0	0	83	0
1	0	344	0	180	0
2	0	227	0	109	0
3	0	722	0	478	0
4	0	269	0	169	0
5	0	430	0	338	0
NA	2927	372	2229	793	1739
Muestra Refresco					
-999	0	0	0	1	0
-888	0	0	0	32	0
1	0	0	0	101	0
2	0	0	0	58	0
3	0	0	0	293	0
4	0	0	0	119	0
5	0	0	0	218	0
NA	0	0	1519	442	1001

■ **r13_relig_02:** Confidente 2: Religion

¿Conoce cuál es la creencia religiosa con la que se identifica o se siente más cercano [NOM-BRE2]?

- 999 No Responde (no leer)
- 888 No Sabe (no leer)
- 777 Valor perdido por error tecnico
- 666 Valor perdido por encuesta incompleta
- 1 Catolico
- 2 Evangelico
- 3 Ninguna
- 4 Ateo o agnostico
- 5 Otra religion

Observaciones: Desde Ola 4 se distingue entre No Sabe (-888) y No Responde (-999). En olas anteriores las respuestas No sabe y No responde (NS/NR) se clasifican como No Reponde (-999)

r13_relig_02	2016	2017	2018	2019	2021
Muestra Original					
-999	0	0	0	2	0
-888	0	0	0	53	0
1	0	1289	0	784	0
2	0	374	0	233	0
3	0	283	0	169	0
4	0	68	0	58	0
5	0	87	0	61	0
NA	2927	372	2229	793	1739
Muestra Refresco					
-999	0	0	0	1	0
-888	0	0	0	44	0
1	0	0	0	457	0
2	0	0	0	134	0
3	0	0	0	113	0
4	0	0	0	38	0
5	0	0	0	35	0
NA	0	0	1519	442	1001

■ **r13_ideol_02:** Confidente 2: Ideología

¿Y en términos de su posición política [NOMBRE2] es una persona de... ?.

-999 No Responde (no leer)

-888 No Sabe (no leer)

-777 Valor perdido por error tecnico

-666 Valor perdido por encuesta incompleta

1 Derecha

2 Centro derecha

- 3 Centro
- 4 Centro izquierda
- 5 Izquierda
- 6 Ninguno (No posee posicion politica)

Observaciones: Desde Ola 4 se distingue entre No Sabe (-888) y No Responde (-999). En olas anteriores las respuestas No sabe y No responde (NS/NR) se clasifican como No Responde (-999)

r13_ideol_02	2016	2017	2018	2019	2021
Muestra Original					
-999	0	268	0	15	0
-888	0	0	0	149	0
1	0	202	0	136	0
2	0	54	0	62	0
3	0	107	0	73	0
4	0	76	0	89	0
5	0	189	0	170	0
6	0	1205	0	666	0
NA	2927	372	2229	793	1739
Muestra Refresco					
-999	0	0	0	2	0
-888	0	0	0	105	0
1	0	0	0	70	0
2	0	0	0	31	0
3	0	0	0	61	0
4	0	0	0	52	0
5	0	0	0	111	0
6	0	0	0	390	0
NA	0	0	1519	442	1001

■ **r13_contacto_02:** Confidente 2: Contacto

¿Y cuál es la forma más frecuente de contacto con [NOMBRE2]?

-999 No Responde (no leer)

-888 No Sabe (no leer)

-777 Valor perdido por error tecnico

-666 Valor perdido por encuesta incompleta

1 Presencial

2 Telefono fijo o celular

3 Redes sociales o mensajes de texto

4 Email

Observaciones: Desde Ola 4 se distingue entre No Sabe (-888) y No Responde (-999). En olas anteriores las respuestas No sabe y No responde (NS/NR) se clasifican como No Reponde (-999)

r13_contacto_02	2016	2017	2018	2019	2021
Muestra Original					
-999	0	2	0	0	0
1	0	1759	0	0	0
2	0	277	0	0	0
3	0	63	0	0	0
NA	2927	372	2229	2153	1739
Muestra Refresco					
-999	0	0	0	0	0
1	0	0	0	0	0
2	0	0	0	0	0
3	0	0	0	0	0
NA	0	0	1519	1264	1001

■ **r13_confia_02:** Confidente 2: Confianza

¿Diría usted que su relación con [NOMBRE2] es una relación de mucha confianza, bastante confianza, poca confianza o ninguna?.

- 999 No Responde (no leer)
- 888 No Sabe (no leer)
- 777 Valor perdido por error tecnico
- 666 Valor perdido por encuesta incompleta
- 1 Es de poca o nada confianza
- 2 Es de bastante confianza
- 3 Es de mucha confianza

Observaciones: Desde Ola 4 se distingue entre No Sabe (-888) y No Responde (-999). En olas anteriores las respuestas No sabe y No responde (NS/NR) se clasifican como No Responde (-999)

r13_confia_02	2016	2017	2018	2019	2021
Muestra Original					
-999	0	0	0	1	0
1	0	0	0	79	0
2	0	0	0	333	0
3	0	0	0	947	0
NA	2927	2473	2229	793	1739
Muestra Refresco					
-999	0	0	0	0	0
1	0	0	0	0	0
2	0	0	0	0	0
3	0	0	0	0	0
NA	0	0	1519	1264	1001

■ **r13_sexo_03:** Confidente 3: Sexo

¿[NOMBRE3] es hombre o mujer?.

- 999 No Responde (no leer)
- 888 No Sabe (no leer)

- 777 Valor perdido por error tecnico
- 666 Valor perdido por encuesta incompleta
- 1 Hombre
- 2 Mujer

Observaciones: Desde Ola 4 se incluye como opciones de respuesta No Sabe (-888) y No Responde (-999)

r13_sexo_03	2016	2017	2018	2019	2021
Muestra Original					
-999	0	0	0	0	0
-888	0	0	0	1	0
1	0	720	0	346	0
2	0	889	0	516	0
NA	2927	864	2229	1290	1739
Muestra Refresco					
-999	0	0	0	1	0
-888	0	0	0	0	0
1	0	0	0	188	0
2	0	0	0	296	0
NA	0	0	1519	779	1001

■ **r13_edad_03:** Confidente 3: Edad

¿Cuál es la edad aproximada de [NOMBRE3]?

Observaciones: Desde Ola 4 se incluye como opciones de respuesta No Sabe (-888) y No Responde (-999)

■ **r13_relacion_03:** Confidente 3: Tipo de relacion

¿Cuál de las siguientes opciones refleja mejor su relación con [NOMBRE3]?

-999 No Responde (no leer)

-888 No Sabe (no leer)

-777 Valor perdido por error tecnico

-666 Valor perdido por encuesta incompleta

1 Esposo/a, pareja

2 Hijo o hija

3 Otro pariente

4 Amigo

5 Otro conocido como vecino o colega de trabajo, etc.

Observaciones: Desde Ola 4 se incluye como opciones de respuesta No Sabe (-888) y No Responde (-999)

r13_relacion_03	2016	2017	2018	2019	2021
Muestra Original					
1	0	111	0	74	0
2	0	252	0	129	0
3	0	545	0	256	0
4	0	523	0	270	0
5	0	178	0	134	0
NA	2927	864	2229	1290	1739
Muestra Refresco					
1	0	0	0	44	0
2	0	0	0	52	0
3	0	0	0	174	0
4	0	0	0	162	0
5	0	0	0	53	0
NA	0	0	1519	779	1001

■ **r13_tiempo_03:** Confidente 3: Tiempo de conocimiento

¿Hace cuánto tiempo conoce Ud. a [NOMBRE3]?

-999 No Responde (no leer)

-888 No Sabe (no leer)

-777 Valor perdido por error tecnico

-666 Valor perdido por encuesta incompleta

1 No Menos de 1 anno

2 Entre 1 a 2 annos

3 Entre 3 a 5 annos

4 Entre 5 y 10 annos

5 10 o mas annos

Observaciones: Desde Ola 4 se distingue entre No Sabe (-888) y No Responde (-999). En olas anteriores las respuestas No sabe y No responde (NS/NR) se clasifican como No Reponde (-999)

r13_tiempo_03	2016	2017	2018	2019	2021
Muestra Original					
-999	0	4	0	0	0
1	0	47	0	21	0
2	0	79	0	44	0
3	0	130	0	63	0
4	0	212	0	115	0
5	0	1137	0	620	0
NA	2927	864	2229	1290	1739
Muestra Refresco					
-999	0	0	0	0	0
1	0	0	0	0	0
2	0	0	0	0	0
3	0	0	0	0	0
4	0	0	0	0	0
5	0	0	0	0	0
NA	0	0	1519	1264	1001

■ **r13_barrio_03:** Confidente 3: Mismo vecindario

¿[NOMBRE3] vive en el mismo vecindario o barrio que usted?.

-999 No Responde (no leer)

-888 No Sabe (no leer)

-777 Valor perdido por error tecnico

-666 Valor perdido por encuesta incompleta

1 Si

2 No

Observaciones: Desde Ola 4 se distingue entre No Sabe (-888) y No Responde (-999). En olas anteriores las respuestas No sabe y No responde (NS/NR) se clasifican como No Responde (-999)

r13_barrio_03	2016	2017	2018	2019	2021
Muestra Original					
-999	0	3	0	0	0
-888	0	0	0	1	0
1	0	786	0	390	0
2	0	820	0	472	0
NA	2927	864	2229	1290	1739
Muestra Refresco					
-999	0	0	0	0	0
-888	0	0	0	0	0
1	0	0	0	0	0
2	0	0	0	0	0
NA	0	0	1519	1264	1001

■ **r13_educ_03:** Confidente 3: Educacion

¿Conoce cuál es el nivel educacional de [NOMBRE3]?

-999 No Responde (no leer)

-888 No Sabe (no leer)

-777 Valor perdido por error tecnico

-666 Valor perdido por encuesta incompleta

1 Ed. Basica o menos

2 Ed. Media incompleta

3 Ed. Media completa

4 Ed. Tecnica superior (comp. o incomp.)

5 Ed. Universitaria (comp. o incomp.)

Observaciones: Desde Ola 4 se distingue entre No Sabe (-888) y No Responde (-999). En olas anteriores las respuestas No sabe y No responde (NS/NR) se clasifican como No Reponde (-999)

r13_educ_03	2016	2017	2018	2019	2021
Muestra Original					
-999	0	76	0	5	0
-888	0	0	0	40	0
1	0	256	0	125	0
2	0	158	0	56	0
3	0	553	0	279	0
4	0	205	0	120	0
5	0	361	0	238	0
NA	2927	864	2229	1290	1739
Muestra Refresco					
-999	0	0	0	1	0
-888	0	0	0	18	0
1	0	0	0	52	0
2	0	0	0	36	0
3	0	0	0	155	0
4	0	0	0	81	0
5	0	0	0	142	0
NA	0	0	1519	779	1001

■ **r13_relig_03:** Confidente 3: Religion

¿Conoce cuál es la creencia religiosa con la que se identifica o se siente más cercano [NOM-BRE3]?

-999 No Responde (no leer)

-888 No Sabe (no leer)

-777 Valor perdido por error tecnico

-666 Valor perdido por encuesta incompleta

1 Catolico

- 2 Evangelico
- 3 Ninguna
- 4 Ateo o agnostico
- 5 Otra religion

Observaciones: Desde Ola 4 se distingue entre No Sabe (-888) y No Responde (-999). En olas anteriores las respuestas No sabe y No responde (NS/NR) se clasifican como No Reponde (-999)

r13_relig_03	2016	2017	2018	2019	2021
Muestra Original					
-888	0	0	0	32	0
1	0	946	0	500	0
2	0	284	0	136	0
3	0	249	0	99	0
4	0	54	0	61	0
5	0	76	0	35	0
NA	2927	864	2229	1290	1739
Muestra Refresco					
-888	0	0	0	17	0
1	0	0	0	264	0
2	0	0	0	89	0
3	0	0	0	56	0
4	0	0	0	40	0
5	0	0	0	19	0
NA	0	0	1519	779	1001

■ **r13_ideol_03:** Confidente 3: Ideologia

¿Y en términos de su posición política [NOMBRE3] es una persona de... ?.

-999 No Responde (no leer)

-888 No Sabe (no leer)

-777 Valor perdido por error tecnico

-666 Valor perdido por encuesta incompleta

1 Derecha

2 Centro derecha

3 Centro

4 Centro izquierda

5 Izquierda

6 Ninguno (No posee posicion politica)

Observaciones: Desde Ola 4 se distingue entre No Sabe (-888) y No Responde (-999). En olas anteriores las respuestas No sabe y No responde (NS/NR) se clasifican como No Responde (-999)

r13_ideol_03	2016	2017	2018	2019	2021
Muestra Original					
-999	0	194	0	5	0
-888	0	0	0	78	0
1	0	169	0	83	0
2	0	39	0	39	0
3	0	79	0	49	0
4	0	57	0	70	0
5	0	163	0	131	0
6	0	908	0	408	0
NA	2927	864	2229	1290	1739
Muestra Refresco					
-999	0	0	0	1	0
-888	0	0	0	55	0
1	0	0	0	58	0
2	0	0	0	22	0
3	0	0	0	37	0
4	0	0	0	39	0
5	0	0	0	73	0
6	0	0	0	200	0
NA	0	0	1519	779	1001

■ **r13_contacto_03:** Confidente 3: Contacto

¿Y cuál es la forma más frecuente de contacto con [NOMBRE3]?

-999 No Responde (no leer)

-888 No Sabe (no leer)

-777 Valor perdido por error tecnico

-666 Valor perdido por encuesta incompleta

- 1 Presencial
- 2 Telefono fijo o celular
- 3 Redes sociales o mensajes de texto
- 4 Email

Observaciones: Desde Ola 4 se distingue entre No Sabe (-888) y No Responde (-999). En olas anteriores las respuestas No sabe y No responde (NS/NR) se clasifican como No Reponde (-999)

r13_contacto_03	2016	2017	2018	2019	2021
Muestra Original					
-999	0	1	0	0	0
1	0	1319	0	0	0
2	0	223	0	0	0
3	0	65	0	0	0
4	0	1	0	0	0
NA	2927	864	2229	2153	1739
Muestra Refresco					
-999	0	0	0	0	0
1	0	0	0	0	0
2	0	0	0	0	0
3	0	0	0	0	0
4	0	0	0	0	0
NA	0	0	1519	1264	1001

■ **r13_confia_03:** Confidente 3: Confianza

¿Diría usted que su relación con [NOMBRE3] es una relación de mucha confianza, bastante confianza, poca confianza o ninguna?.

-999 No Responde (no leer)

-888 No Sabe (no leer)

- 777 Valor perdido por error tecnico
- 666 Valor perdido por encuesta incompleta
- 1 Es de poca o nada confianza
- 2 Es de bastante confianza
- 3 Es de mucha confianza

Observaciones: Desde Ola 4 se distingue entre No Sabe (-888) y No Responde (-999). En olas anteriores las respuestas No sabe y No responde (NS/NR) se clasifican como No Responde (-999)

r13_confia_03	2016	2017	2018	2019	2021
Muestra Original					
-888	0	0	0	1	0
1	0	0	0	64	0
2	0	0	0	215	0
3	0	0	0	583	0
NA	2927	2473	2229	1290	1739
Muestra Refresco					
-888	0	0	0	0	0
1	0	0	0	0	0
2	0	0	0	0	0
3	0	0	0	0	0
NA	0	0	1519	1264	1001

■ **r13_sexo_04:** Confidente 4: Sexo

¿[NOMBRE4] es hombre o mujer?.

- 999 No Responde (no leer)
- 888 No Sabe (no leer)
- 777 Valor perdido por error tecnico
- 666 Valor perdido por encuesta incompleta

1 Hombre

2 Mujer

Observaciones: Desde Ola 4 se incluye como opciones de respuesta No Sabe (-888) y No Responde (-999)

r13_sexo_04	2016	2017	2018	2019	2021
Muestra Original					
1	0	501	0	189	0
2	0	602	0	293	0
NA	2927	1370	2229	1671	1739
Muestra Refresco					
1	0	0	0	115	0
2	0	0	0	150	0
NA	0	0	1519	999	1001

■ **r13_edad_04:** Confidente 4: Edad

¿Cuál es la edad aproximada de [NOMBRE4]?

Observaciones: Desde Ola 4 se incluye como opciones de respuesta No Sabe (-888) y No Responde (-999)

■ **r13_relacion_04:** Confidente 4: Tipo de relacion

¿Cuál de las siguientes opciones refleja mejor su relación con [NOMBRE4]?

-999 No Responde (no leer)

-888 No Sabe (no leer)

-777 Valor perdido por error tecnico

-666 Valor perdido por encuesta incompleta

1 Esposo/a, pareja

2 Hijo o hija

3 Otro pariente

4 Amigo

5 Otro conocido como vecino o colega de trabajo, etc.

Observaciones: Desde Ola 4 se incluye como opciones de respuesta No Sabe (-888) y No Responde (-999)

r13_relacion_04	2016	2017	2018	2019	2021
Muestra Original					
1	0	71	0	42	0
2	0	149	0	52	0
3	0	373	0	163	0
4	0	390	0	141	0
5	0	120	0	84	0
NA	2927	1370	2229	1671	1739
Muestra Refresco					
1	0	0	0	28	0
2	0	0	0	37	0
3	0	0	0	74	0
4	0	0	0	93	0
5	0	0	0	33	0
NA	0	0	1519	999	1001

■ **r13_tiempo_04:** Confidente 4: Tiempo de conocimiento

¿Hace cuánto tiempo conoce Ud. a [NOMBRE4]?

-999 No Responde (no leer)

-888 No Sabe (no leer)

- 777 Valor perdido por error tecnico
- 666 Valor perdido por encuesta incompleta
- 1 No Menos de 1 anno
- 2 Entre 1 a 2 annos
- 3 Entre 3 a 5 annos
- 4 Entre 5 y 10 annos
- 5 10 o mas annos

Observaciones: Desde Ola 4 se distingue entre No Sabe (-888) y No Responde (-999). En olas anteriores las respuestas No sabe y No responde (NS/NR) se clasifican como No Reponde (-999)

r13_tiempo_04	2016	2017	2018	2019	2021
Muestra Original					
-999	0	3	0	0	0
1	0	33	0	19	0
2	0	54	0	22	0
3	0	113	0	58	0
4	0	128	0	62	0
5	0	772	0	321	0
NA	2927	1370	2229	1671	1739
Muestra Refresco					
-999	0	0	0	0	0
1	0	0	0	0	0
2	0	0	0	0	0
3	0	0	0	0	0
4	0	0	0	0	0
5	0	0	0	0	0
NA	0	0	1519	1264	1001

■ **r13_barrio_04:** Confidente 4: Mismo vecindario

¿[NOMBRE4] vive en el mismo vecindario o barrio que usted?.

- 999 No Responde (no leer)
- 888 No Sabe (no leer)
- 777 Valor perdido por error tecnico
- 666 Valor perdido por encuesta incompleta
- 1 Si
- 2 No

Observaciones: Desde Ola 4 se distingue entre No Sabe (-888) y No Responde (-999). En olas anteriores las respuestas No sabe y No responde (NS/NR) se clasifican como No Reponde (-999)

r13_barrio_04	2016	2017	2018	2019	2021
Muestra Original					
-888	0	0	0	1	0
1	0	480	0	197	0
2	0	623	0	284	0
NA	2927	1370	2229	1671	1739
Muestra Refresco					
-888	0	0	0	0	0
1	0	0	0	0	0
2	0	0	0	0	0
NA	0	0	1519	1264	1001

■ **r13_educ_04:** Confidente 4: Educacion

¿Conoce cuál es el nivel educacional de [NOMBRE4]?

- 999 No Responde (no leer)
- 888 No Sabe (no leer)
- 777 Valor perdido por error tecnico
- 666 Valor perdido por encuesta incompleta
- 1 Ed. Basica o menos

- 2 Ed. Media incompleta
- 3 Ed. Media completa
- 4 Ed. Tecnica superior (comp. o incomp.)
- 5 Ed. Universitaria (comp. o incomp.)

Observaciones: Desde Ola 4 se distingue entre No Sabe (-888) y No Responde (-999). En olas anteriores las respuestas No sabe y No responde (NS/NR) se clasifican como No Responde (-999)

r13_educ_04	2016	2017	2018	2019	2021
Muestra Original					
-999	0	42	0	4	0
-888	0	0	0	29	0
1	0	187	0	45	0
2	0	87	0	35	0
3	0	361	0	157	0
4	0	146	0	71	0
5	0	280	0	141	0
NA	2927	1370	2229	1671	1739
Muestra Refresco					
-999	0	0	0	0	0
-888	0	0	0	10	0
1	0	0	0	30	0
2	0	0	0	15	0
3	0	0	0	80	0
4	0	0	0	36	0
5	0	0	0	94	0
NA	0	0	1519	999	1001

■ **r13_relig_04:** Confidente 4: Religion

¿Conoce cuál es la creencia religiosa con la que se identifica o se siente más cercano [NOM-BRE4]?

- 999 No Responde (no leer)
- 888 No Sabe (no leer)
- 777 Valor perdido por error tecnico
- 666 Valor perdido por encuesta incompleta
- 1 Catolico
- 2 Evangelico
- 3 Ninguna
- 4 Ateo o agnostico
- 5 Otra religion

Observaciones: Desde Ola 4 se distingue entre No Sabe (-888) y No Responde (-999). En olas anteriores las respuestas No sabe y No responde (NS/NR) se clasifican como No Reponde (-999)

r13_relig_04	2016	2017	2018	2019	2021
Muestra Original					
-888	0	0	0	20	0
1	0	669	0	290	0
2	0	191	0	77	0
3	0	148	0	50	0
4	0	40	0	27	0
5	0	55	0	18	0
NA	2927	1370	2229	1671	1739
Muestra Refresco					
-888	0	0	0	16	0
1	0	0	0	142	0
2	0	0	0	41	0
3	0	0	0	35	0
4	0	0	0	17	0
5	0	0	0	14	0
NA	0	0	1519	999	1001

■ **r13_ideol_04:** Confidente 4: Ideología

¿Y en términos de su posición política [NOMBRE4] es una persona de... ?.

-999 No Responde (no leer)

-888 No Sabe (no leer)

-777 Valor perdido por error tecnico

-666 Valor perdido por encuesta incompleta

1 Derecha

2 Centro derecha

3 Centro

4 Centro izquierda

5 Izquierda

6 Ninguno (No posee posicion politica)

Observaciones: Desde Ola 4 se distingue entre No Sabe (-888) y No Responde (-999). En olas anteriores las respuestas No sabe y No responde (NS/NR) se clasifican como No Reponde (-999)

r13_ideol_04	2016	2017	2018	2019	2021
Muestra Original					
-999	0	135	0	2	0
-888	0	0	0	48	0
1	0	125	0	55	0
2	0	30	0	31	0
3	0	51	0	35	0
4	0	48	0	32	0
5	0	106	0	81	0
6	0	608	0	198	0
NA	2927	1370	2229	1671	1739
Muestra Refresco					
-999	0	0	0	0	0
-888	0	0	0	22	0
1	0	0	0	32	0
2	0	0	0	16	0
3	0	0	0	28	0
4	0	0	0	22	0
5	0	0	0	36	0
6	0	0	0	109	0
NA	0	0	1519	999	1001

■ **r13_contacto_04:** Confidente 4: Contacto

¿Y cuál es la forma más frecuente de contacto con [NOMBRE4]?

-999 No Responde (no leer)

-888 No Sabe (no leer)

-777 Valor perdido por error tecnico

-666 Valor perdido por encuesta incompleta

- 1 Presencial
- 2 Telefono fijo o celular
- 3 Redes sociales o mensajes de texto
- 4 Email

Observaciones: Desde Ola 4 se distingue entre No Sabe (-888) y No Responde (-999). En olas anteriores las respuestas No sabe y No responde (NS/NR) se clasifican como No Reponde (-999)

r13_contacto_04	2016	2017	2018	2019	2021
Muestra Original					
1	0	886	0	0	0
2	0	174	0	0	0
3	0	43	0	0	0
NA	2927	1370	2229	2153	1739
Muestra Refresco					
1	0	0	0	0	0
2	0	0	0	0	0
3	0	0	0	0	0
NA	0	0	1519	1264	1001

■ **r13_confia_04:** Confidente 4: Confianza

¿Diría usted que su relación con [NOMBRE4] es una relación de mucha confianza, bastante confianza, poca confianza o ninguna?.

-999 No Responde (no leer)

-888 No Sabe (no leer)

-777 Valor perdido por error tecnico

-666 Valor perdido por encuesta incompleta

1 Es de poca o nada confianza

2 Es de bastante confianza

3 Es de mucha confianza

Observaciones: Desde Ola 4 se distingue entre No Sabe (-888) y No Responde (-999). En olas anteriores las respuestas No sabe y No responde (NS/NR) se clasifican como No Responde (-999)

r13_confia_04	2016	2017	2018	2019	2021
Muestra Original					
-999	0	0	0	1	0
1	0	0	0	43	0
2	0	0	0	114	0
3	0	0	0	324	0
NA	2927	2473	2229	1671	1739
Muestra Refresco					
-999	0	0	0	0	0
1	0	0	0	0	0
2	0	0	0	0	0
3	0	0	0	0	0
NA	0	0	1519	1264	1001

■ **r13_sexo_05:** Confidente 5: Sexo

¿[NOMBRE5] es hombre o mujer?.

-999 No Responde (no leer)

-888 No Sabe (no leer)

-777 Valor perdido por error tecnico

-666 Valor perdido por encuesta incompleta

1 Hombre

2 Mujer

Observaciones: Desde Ola 4 se incluye como opciones de respuesta No Sabe (-888) y No Responde (-999)

r13_sexo_05	2016	2017	2018	2019	2021
Muestra Original					
1	0	346	0	134	0
2	0	435	0	195	0
NA	2927	1692	2229	1824	1739
Muestra Refresco					
1	0	0	0	71	0
2	0	0	0	97	0
NA	0	0	1519	1096	1001

■ **r13_edad_05:** Confidente 5: Edad

¿Cuál es la edad aproximada de [NOMBRE5]?

Observaciones: Desde Ola 4 se incluye como opciones de respuesta No Sabe (-888) y No Responde (-999)

■ **r13_relacion_05:** Confidente 5: Tipo de relacion

¿Cuál de las siguientes opciones refleja mejor su relación con [NOMBRE5]?

-999 No Responde (no leer)

-888 No Sabe (no leer)

-777 Valor perdido por error tecnico

-666 Valor perdido por encuesta incompleta

1 Esposo/a, pareja

2 Hijo o hija

3 Otro pariente

4 Amigo

5 Otro conocido como vecino o colega de trabajo, etc.

Observaciones: Desde Ola 4 se incluye como opciones de respuesta No Sabe (-888) y No Responde (-999)

r13_relacion_05	2016	2017	2018	2019	2021
Muestra Original					
1	0	42	0	26	0
2	0	103	0	40	0
3	0	266	0	97	0
4	0	262	0	111	0
5	0	108	0	55	0
NA	2927	1692	2229	1824	1739
Muestra Refresco					
1	0	0	0	8	0
2	0	0	0	14	0
3	0	0	0	57	0
4	0	0	0	68	0
5	0	0	0	21	0
NA	0	0	1519	1096	1001

■ **r13_tiempo_05:** Confidente 5: Tiempo de conocimiento

¿Hace cuánto tiempo conoce Ud. a [NOMBRE5]?

-999 No Responde (no leer)

-888 No Sabe (no leer)

-777 Valor perdido por error tecnico

-666 Valor perdido por encuesta incompleta

1 No Menos de 1 anno

2 Entre 1 a 2 annos

3 Entre 3 a 5 annos

4 Entre 5 y 10 annos

5 10 o mas annos

Observaciones: Desde Ola 4 se distingue entre No Sabe (-888) y No Responde (-999). En olas anteriores las respuestas No sabe y No responde (NS/NR) se clasifican como No Responde (-999)

r13_tiempo_05	2016	2017	2018	2019	2021
Muestra Original					
-999	0	1	0	0	0
1	0	23	0	8	0
2	0	36	0	22	0
3	0	68	0	31	0
4	0	98	0	51	0
5	0	555	0	217	0
NA	2927	1692	2229	1824	1739
Muestra Refresco					
-999	0	0	0	0	0
1	0	0	0	0	0
2	0	0	0	0	0
3	0	0	0	0	0
4	0	0	0	0	0
5	0	0	0	0	0
NA	0	0	1519	1264	1001

■ **r13_barrio_05:** Confidente 5: Mismo vecindario

¿[NOMBRE5] vive en el mismo vecindario o barrio que usted?.

-999 No Responde (no leer)

-888 No Sabe (no leer)

-777 Valor perdido por error tecnico

-666 Valor perdido por encuesta incompleta

1 Si

2 No

Observaciones: Desde Ola 4 se distingue entre No Sabe (-888) y No Responde (-999). En olas anteriores las respuestas No sabe y No responde (NS/NR) se clasifican como No Reponde (-999)

r13_barrio_05	2016	2017	2018	2019	2021
Muestra Original					
1	0	343	0	142	0
2	0	438	0	187	0
NA	2927	1692	2229	1824	1739
Muestra Refresco					
1	0	0	0	0	0
2	0	0	0	0	0
NA	0	0	1519	1264	1001

■ **r13_educ_05:** Confidente 5: Educacion

¿Conoce cuál es el nivel educacional de [NOMBRE5]?

-999 No Responde (no leer)

-888 No Sabe (no leer)

-777 Valor perdido por error tecnico

-666 Valor perdido por encuesta incompleta

1 Ed. Basica o menos

2 Ed. Media incompleta

3 Ed. Media completa

4 Ed. Tecnica superior (comp. o incomp.)

5 Ed. Universitaria (comp. o incomp.)

Observaciones: Desde Ola 4 se distingue entre No Sabe (-888) y No Responde (-999). En olas anteriores las respuestas No sabe y No responde (NS/NR) se clasifican como No Reponde (-999)

r13_educ_05	2016	2017	2018	2019	2021
Muestra Original					
-999	0	32	0	2	0
-888	0	0	0	19	0
1	0	138	0	29	0
2	0	74	0	24	0
3	0	237	0	111	0
4	0	122	0	45	0
5	0	178	0	99	0
NA	2927	1692	2229	1824	1739
Muestra Refresco					
-999	0	0	0	0	0
-888	0	0	0	7	0
1	0	0	0	15	0
2	0	0	0	11	0
3	0	0	0	63	0
4	0	0	0	21	0
5	0	0	0	51	0
NA	0	0	1519	1096	1001

■ **r13_relig_05:** Confidente 5: Religion

¿Conoce cuál es la creencia religiosa con la que se identifica o se siente más cercano [NOM-BRE5]?.

-999 No Responde (no leer)

-888 No Sabe (no leer)

-777 Valor perdido por error tecnico

-666 Valor perdido por encuesta incompleta

1 Catolico

- 2 Evangelico
- 3 Ninguna
- 4 Ateo o agnostico
- 5 Otra religion

Observaciones: Desde Ola 4 se distingue entre No Sabe (-888) y No Responde (-999). En olas anteriores las respuestas No sabe y No responde (NS/NR) se clasifican como No Reponde (-999)

r13_relig_05	2016	2017	2018	2019	2021
Muestra Original					
-888	0	0	0	12	0
1	0	473	0	189	0
2	0	123	0	54	0
3	0	110	0	41	0
4	0	29	0	20	0
5	0	46	0	13	0
NA	2927	1692	2229	1824	1739
Muestra Refresco					
-888	0	0	0	12	0
1	0	0	0	91	0
2	0	0	0	24	0
3	0	0	0	16	0
4	0	0	0	18	0
5	0	0	0	7	0
NA	0	0	1519	1096	1001

■ **r13_ideol_05:** Confidente 5: Ideologia

¿Y en términos de su posición política [NOMBRE5] es una persona de... ?.

-999 No Responde (no leer)

-888 No Sabe (no leer)

-777 Valor perdido por error tecnico

-666 Valor perdido por encuesta incompleta

1 Derecha

2 Centro derecha

3 Centro

4 Centro izquierda

5 Izquierda

6 Ninguno (No posee posicion politica)

Observaciones: Desde Ola 4 se distingue entre No Sabe (-888) y No Responde (-999). En olas anteriores las respuestas No sabe y No responde (NS/NR) se clasifican como No Responde (-999)

r13_ideol_05	2016	2017	2018	2019	2021
Muestra Original					
-999	0	84	0	1	0
-888	0	0	0	33	0
1	0	87	0	31	0
2	0	20	0	27	0
3	0	44	0	17	0
4	0	38	0	24	0
5	0	83	0	53	0
6	0	425	0	143	0
NA	2927	1692	2229	1824	1739
Muestra Refresco					
-999	0	0	0	0	0
-888	0	0	0	19	0
1	0	0	0	14	0
2	0	0	0	6	0
3	0	0	0	18	0
4	0	0	0	13	0
5	0	0	0	25	0
6	0	0	0	73	0
NA	0	0	1519	1096	1001

■ **r13_contacto_05:** Confidente 5: Contacto

¿Y cuál es la forma más frecuente de contacto con [NOMBRE5]?

-999 No Responde (no leer)

-888 No Sabe (no leer)

-777 Valor perdido por error tecnico

-666 Valor perdido por encuesta incompleta

- 1 Presencial
- 2 Telefono fijo o celular
- 3 Redes sociales o mensajes de texto
- 4 Email

Observaciones: Desde Ola 4 se distingue entre No Sabe (-888) y No Responde (-999). En olas anteriores las respuestas No sabe y No responde (NS/NR) se clasifican como No Reponde (-999)

r13_contacto_05	2016	2017	2018	2019	2021
Muestra Original					
1	0	622	0	0	0
2	0	128	0	0	0
3	0	31	0	0	0
NA	2927	1692	2229	2153	1739
Muestra Refresco					
1	0	0	0	0	0
2	0	0	0	0	0
3	0	0	0	0	0
NA	0	0	1519	1264	1001

■ **r13_confia_05:** Confidente 5: Confianza

¿Diría usted que su relación con [NOMBRE5] es una relación de mucha confianza, bastante confianza, poca confianza o ninguna?.

-999 No Responde (no leer)

-888 No Sabe (no leer)

-777 Valor perdido por error tecnico

-666 Valor perdido por encuesta incompleta

1 Es de poca o nada confianza

2 Es de bastante confianza

3 Es de mucha confianza

Observaciones: Desde Ola 4 se distingue entre No Sabe (-888) y No Responde (-999). En olas anteriores las respuestas No sabe y No responde (NS/NR) se clasifican como No Responde (-999)

r13_confia_05	2016	2017	2018	2019	2021
Muestra Original					
1	0	0	0	32	0
2	0	0	0	85	0
3	0	0	0	212	0
NA	2927	2473	2229	1824	1739
Muestra Refresco					
1	0	0	0	0	0
2	0	0	0	0	0
3	0	0	0	0	0
NA	0	0	1519	1264	1001

■ **r14:** Confidentes se conocen entre si

En cuanto a las relaciones de las personas que mencionó, entre ellas diría que: ¿La mayoría se ellos se conocen entre Si, solo algunos de ellos se conocen o Ninguno o casi ninguno de ellos se conoce?.

-999 No Responde (no leer)

-888 No Sabe (no leer)

-777 Valor perdido por error tecnico

-666 Valor perdido por encuesta incompleta

1 La mayoría se ellos se conocen entre Si

2 Solo algunos de ellos se conocen

3 Ninguno o casi ninguno de ellos se conoce

r14	2016	2017	2018	2019	2021
Muestra Original					
-999	0	30	0	80	0
-888	0	14	0	53	0
1	0	1973	0	1675	0
2	0	349	0	192	0
3	0	107	0	153	0
NA	2927	0	2229	0	1739
Muestra Refresco					
-999	0	0	0	47	0
-888	0	0	0	24	0
1	0	0	0	1014	0
2	0	0	0	103	0
3	0	0	0	76	0
NA	0	0	1519	0	1001

■ **r15:** Cantidad de amigos cercanos

Ahora quiero preguntarle sobre sus amigos o amigas, ¿cuántos amigos o amigas cercanos tiene usted?.

-999 No Responde (no leer)

-888 No Sabe (no leer)

-777 Valor perdido por error tecnico

-666 Valor perdido por encuesta incompleta

1 No tiene amigos ni amigas

2 De 1 a 2

3 De 3 a 5

4 De 6 a 10

5 Mas de 10

r15	2016	2017	2018	2019	2021
Muestra Original					
-999	0	0	0	8	0
-888	0	0	0	2	0
1	0	440	0	409	0
2	0	752	0	619	0
3	0	761	0	634	0
4	0	321	0	272	0
5	0	199	0	209	0
NA	2927	0	2229	0	1739
Muestra Refresco					
-999	0	0	0	0	0
-888	0	0	0	0	0
1	0	0	0	200	0
2	0	0	0	359	0
3	0	0	0	435	0
4	0	0	0	150	0
5	0	0	0	120	0
NA	0	0	1519	0	1001

■ **r16:** Grado de confianza en [PER/HAI/VEN]

¿Podría decirme, en términos generales, cuánto confía usted en los [peruanos/haitianos/venezolanos] que viven en Chile?.

-999 No Responde (no leer)

-888 No Sabe (no leer)

-777 Valor perdido por error tecnico

-666 Valor perdido por encuesta incompleta

1 Nada de confianza

- 2 Poca confianza
- 3 Algo de confianza
- 4 Bastante confianza
- 5 Mucha confianza

Observaciones: Se usa como complemento de c06_06 en Años impares. Desde Ola 3, se pregunta por peruano en muestra original, y por haitiano en muestra de refresco. A partir de Ola 4 se pregunta por venezolanos en parte de muestra original

r16	2016	2017	2018	2019	2021
Muestra Original					
-999	0	9	0	5	7
-888	0	121	0	122	49
-666	0	0	0	0	10
1	0	360	0	413	318
2	0	541	0	442	464
3	0	939	0	750	605
4	0	408	0	378	257
5	0	95	0	43	29
NA	2927	0	2229	0	0
Muestra Refresco					
-999	0	0	0	6	0
-888	0	0	0	89	20
-666	0	0	0	0	0
1	0	0	0	217	183
2	0	0	0	288	268
3	0	0	0	435	372
4	0	0	0	192	132
5	0	0	0	37	26
NA	0	0	1519	0	0

■ **r17:** Cantidad de amigos chilenos que tienen amigos [PER/HAI/VEN]

Actualmente, ¿cuántos de sus amigos(as) chilenos(as) tienen amigos(as) [peruanos(as)/haitianos(as)/venezolanos(as)]?.

-999 No Responde (no leer)

-888 No Sabe (no leer)

-777 Valor perdido por error tecnico

-666 Valor perdido por encuesta incompleta

1 Ninguno

2 Muy pocos

3 Algunos

4 Bastantes

5 Muchos

Observaciones: Desde Ola 3 se pregunta por peruano en muestra original, y por haitiano en muestra de refresco. A partir de Ola 4 se pregunta por venezolanos en parte de muestra original

r17	2016	2017	2018	2019	2021
Muestra Original					
-999	0	7	3	11	3
-888	0	256	322	201	115
-666	0	0	0	0	10
1	0	1291	878	1152	598
2	0	500	547	432	529
3	0	313	325	271	366
4	0	88	115	66	98
5	0	18	39	20	20
NA	2927	0	0	0	0
Muestra Refresco					
-999	0	0	4	2	1
-888	0	0	154	89	33
-666	0	0	0	0	0
1	0	0	696	773	440
2	0	0	377	243	293
3	0	0	185	108	180
4	0	0	72	47	44
5	0	0	31	2	10
NA	0	0	0	0	0

- **r18_01:** Grado de acuerdo: Fomentar migracion de [PER/HAI/VEN] calificados

Señale su grado de acuerdo o desacuerdo con las siguientes afirmaciones: Chile debiera fomentar la migración de [peruanos/haitianos/venezolanos] altamente calificados.

-999 No Responde (no leer)

-888 No Sabe (no leer)

-777 Valor perdido por error tecnico

-666 Valor perdido por encuesta incompleta

1 Totalmente en desacuerdo

2 En desacuerdo

3 Ni en desacuerdo ni de acuerdo

4 De acuerdo

5 Totalmente de acuerdo

r18_01	2016	2017	2018	2019	2021
Muestra Original					
-999	0	0	0	2	4
-888	0	0	0	18	16
-666	0	0	0	0	10
1	0	0	0	125	75
2	0	0	0	489	404
3	0	0	0	382	309
4	0	0	0	929	781
5	0	0	0	208	140
NA	2927	2473	2229	0	0
Muestra Refresco					
-999	0	0	0	1	1
-888	0	0	0	17	9
-666	0	0	0	0	0
1	0	0	0	84	32
2	0	0	0	273	253
3	0	0	0	223	160
4	0	0	0	552	470
5	0	0	0	114	76
NA	0	0	1519	0	0

- **r18_02:** Grado de acuerdo: Migrantes [PER/HAI/VEN] acceso a salud igualitario

Señale su grado de acuerdo o desacuerdo con las siguientes afirmaciones: Los migrantes [peruanos/haitianos/venezolanos] deben tener el mismo acceso a los servicios de salud pública que los chilenos.

-999 No Responde (no leer)

-888 No Sabe (no leer)

-777 Valor perdido por error tecnico

-666 Valor perdido por encuesta incompleta

1 Totalmente en desacuerdo

2 En desacuerdo

3 Ni en desacuerdo ni de acuerdo

4 De acuerdo

5 Totalmente de acuerdo

r18_02	2016	2017	2018	2019	2021
Muestra Original					
-999	0	0	0	3	3
-888	0	0	0	5	4
-666	0	0	0	0	10
1	0	0	0	19	18
2	0	0	0	133	144
3	0	0	0	117	100
4	0	0	0	1423	1234
5	0	0	0	453	226
NA	2927	2473	2229	0	0
Muestra Refresco					
-999	0	0	0	0	1
-888	0	0	0	5	2
-666	0	0	0	0	0
1	0	0	0	13	7
2	0	0	0	63	91
3	0	0	0	45	55
4	0	0	0	829	663
5	0	0	0	309	182
NA	0	0	1519	0	0

7.6. Módulo de Salud y Bienestar

■ s01: Satisfaccion con la vida

Considerando todas las cosas ¿cuán satisfecho o insatisfecho está usted con su vida en este momento? Por favor, conteste utilizando la siguiente escala de respuesta que va desde “Totalmente insatisfecho” a “Totalmente satisfecho” ¿Dónde se ubica usted?.

- 999 No Responde (no leer)
- 888 No Sabe (no leer)
- 777 Valor perdido por error tecnico
- 666 Valor perdido por encuesta incompleta
- 1 Totalmente insatisfecho
- 2 Insatisfecho
- 3 Ni satisfecho ni insatisfecho
- 4 Satisfecho
- 5 Totalmente satisfecho

s01	2016	2017	2018	2019	2021
Muestra Original					
-999	4	0	3	1	2
-888	6	2	2	2	1
1	70	49	40	29	15
2	268	189	143	194	103
3	444	402	298	373	208
4	1754	1460	1351	1238	1057
5	381	371	392	316	353
Muestra Refresco					
-999	0	0	4	1	1
-888	0	0	3	0	0
1	0	0	11	18	5
2	0	0	96	128	67
3	0	0	246	231	137
4	0	0	903	711	566
5	0	0	256	175	225

- **s02:** Grado en que vida actual se acerca a mi ideal

Considerando todas las cosas ¿en qué medida siente usted que su vida se acerca o se aleja a

su ideal? Por favor, use esta tarjeta en que 1 significa que su vida actual “Se aleja completamente de mi ideal” y 5 significa que su vida actual “Se acerca completamente a mi ideal”. ¿Dónde se ubica usted?.

-999 No Responde (no leer)

-888 No Sabe (no leer)

-777 Valor perdido por error tecnico

-666 Valor perdido por encuesta incompleta

1 Se aleja completamente de mi ideal

2 Se aleja de mi ideal

3 No se aleja ni se acerca a mi ideal

4 Se acerca a mi ideal

5 Se acerca completamente a mi ideal

s02	2016	2017	2018	2019	2021
Muestra Original					
-999	7	0	6	1	7
-888	15	9	15	9	10
1	91	67	70	70	28
2	435	360	255	305	189
3	723	632	530	625	463
4	1453	1208	1135	957	834
5	203	197	218	186	208
Muestra Refresco					
-999	0	0	6	1	0
-888	0	0	9	4	8
1	0	0	35	36	10
2	0	0	172	197	119
3	0	0	392	378	243
4	0	0	775	554	520
5	0	0	130	94	101

■ **s03:** Salud del entrevistado (subjativa)

Usted diría que su salud es: ¿Mala, Regular, Buena, Muy buena o Excelente?.

-999 No Responde (no leer)

-888 No Sabe (no leer)

-777 Valor perdido por error tecnico

-666 Valor perdido por encuesta incompleta

1 Mala

2 Regular

3 Buena

4 Muy buena

5 Excelente

s03	2016	2017	2018	2019	2021
Muestra Original					
-999	1	0	3	1	0
-888	2	1	3	0	1
1	236	183	185	174	125
2	924	827	800	817	630
3	1380	1143	995	961	740
4	272	229	156	146	145
5	112	90	87	54	98
Muestra Refresco					
-999	0	0	3	1	0
-888	0	0	2	0	1
1	0	0	110	87	63
2	0	0	506	468	350
3	0	0	676	578	447
4	0	0	147	94	89
5	0	0	75	36	51

■ **s04:** Frecuencia de actividad física

A continuación le haré una serie de preguntas sobre su estado de salud y nivel bienestar en general. Nuevamente le recuerdo que todas sus respuestas son confidenciales y debidamente resguardadas por secreto estadístico... ¿Con qué regularidad usted practica deporte o alguna actividad física?.

-999 No Responde (no leer)

-888 No Sabe (no leer)

-777 Valor perdido por error tecnico

-666 Valor perdido por encuesta incompleta

1 Todos los días

2 5 a 6 veces por semana

3 3 a 4 veces por semana

4 1 a 2 veces por semana

5 1 a 3 veces al mes

6 Algunas veces al año

7 Nunca o casi nunca

s04	2016	2017	2018	2019	2021
Muestra Original					
-999	0	0	3	0	1
-888	6	0	8	0	0
1	223	0	125	0	176
2	83	0	60	0	71
3	269	0	207	0	190
4	390	0	307	0	271
5	222	0	154	0	138
6	336	0	186	0	157
7	1398	0	1179	0	735
NA	0	2473	0	2153	0
Muestra Refresco					
-999	0	0	3	0	0
-888	0	0	8	0	0
1	0	0	94	0	0
2	0	0	39	0	0
3	0	0	139	0	0
4	0	0	239	0	0
5	0	0	121	0	0
6	0	0	151	0	0
7	0	0	725	0	0
NA	0	0	0	1264	1001

■ **s05:** Estatura del entrevistado

¿Cuál es su estatura?.

■ **s06:** Peso del entrevistado

¿Cuál es su peso actual?

■ **s07:** Peso del entrevistado (en 9 tramos)

¿Podría indicarme en cuál de los siguientes rangos se encuentra su peso actual?

-999 No Responde (no leer)

-888 No Sabe (no leer)

-777 Valor perdido por error tecnico

-666 Valor perdido por encuesta incompleta

1 40 kilos o menos

2 41 a 50 kilos

3 51 a 60 kilos

4 61 a 70 kilos

5 71 a 80 kilos

6 81 a 90 kilos

7 91 a 100 kilos

8 101 a 120 kilos

9 Mas de 120 kilos

Observaciones: Tramos modificados en Ola 5. Se reducen a 5 tramos. Valores se transfieren a variable s07b para mantener continuidad

s07		2016	2017	2018	2019	2021
Muestra Original						
-99	9	1	0	0	0	0
-88	8	5	0	3	0	0
1		0	0	1	0	0
2		1	0	4	0	0
3		30	0	6	0	0
4		64	0	24	0	0
5		55	0	24	0	0
6		36	0	18	0	0
7		16	0	6	0	0
8		5	0	3	0	0
9		1	0	0	0	0
NA		2713	2473	2140	2153	1739
Muestra Refresco						
-99	9	0	0	1	0	0
-888		0	0	3	0	0
1		0	0	0	0	0
2		0	0	3	0	0
3		0	0	14	0	0
4		0	0	22	0	0
5		0	0	29	0	0
6		0	0	18	0	0
7		0	0	6	0	0
8		0	0	1	0	0
9		0	0	1	0	0
NA		0	0	1421	1264	1001

■ **s07b:** Peso del entrevistado (en 5 tramos)

¿Podría indicarme en cuál de los siguientes rangos se encuentra su peso actual?.

-999 No Responde (no leer)

-888 No Sabe (no leer)

-777 Valor perdido por error tecnico

-666 Valor perdido por encuesta incompleta

1 Menos de 60 kilos

2 Entre 60 y 70 kilos

3 Entre 70 y 75 kilos

4 Entre 75 y 85 kilos

5 Mas de 85 kilos

Observaciones: Tramos modificados en Ola 5. Se reducen a 5 tramos. Se crea variable s07b para mantener continuidad

s07b	2016	2017	2018	2019	2021
Muestra Original					
-888	0	0	0	0	2
1	0	0	0	0	1
2	0	0	0	0	21
3	0	0	0	0	10
4	0	0	0	0	10
5	0	0	0	0	5
NA	2927	2473	2229	2153	1690
Muestra Refresco					
-888	0	0	0	0	0
1	0	0	0	0	4
2	0	0	0	0	9
3	0	0	0	0	6
4	0	0	0	0	5
5	0	0	0	0	5
NA	0	0	1519	1264	972

■ **s08:** Consumo diario de cigarros

Pensando en el último mes, en promedio ¿cuántos cigarrillos fumó usted al día?.

■ **s09:** Consumo de alcohol

¿Consume usted regularmente bebidas alcohólicas como cerveza, vino, pisco u otros licores?.

-999 No Responde (no leer)

-888 No Sabe (no leer)

-777 Valor perdido por error tecnico

-666 Valor perdido por encuesta incompleta

1 Si

2 No

s09	2016	2017	2018	2019	2021
Muestra Original					
-999	6	0	2	0	0
-888	19	0	12	0	1
1	1041	0	855	0	728
2	1861	0	1360	0	1010
NA	0	2473	0	2153	0
Muestra Refresco					
-999	0	0	6	0	0
-888	0	0	15	0	1
1	0	0	616	0	417
2	0	0	882	0	583
NA	0	0	0	1264	0

■ **s10:** Frecuencia de consumo de alcohol

En el último mes, ¿cuántos días a la semana consumió alguna bebida alcohólica?.

-999 No Responde (no leer)

-888 No Sabe (no leer)

-777 Valor perdido por error tecnico

-666 Valor perdido por encuesta incompleta

1 Menos de un dias

2 1 dia

3 2 dias

4 3 dias

5 4 dias

6 5 dias

7 6 dias

8 7 dias

s10	2016	2017	2018	2019	2021
Muestra Original					
-999	4	0	1	0	0
-888	7	0	7	0	2
1	253	0	260	0	189
2	373	0	312	0	251
3	215	0	139	0	130
4	72	0	56	0	55
5	58	0	34	0	32
6	13	0	15	0	12
7	9	0	3	0	14
8	37	0	28	0	43
NA	1886	2473	1374	2153	1011
Muestra Refresco					
-999	0	0	1	0	0
-888	0	0	3	0	0
1	0	0	198	0	105
2	0	0	194	0	135
3	0	0	113	0	88
4	0	0	41	0	33
5	0	0	31	0	17
6	0	0	12	0	14
7	0	0	10	0	5
8	0	0	13	0	20
NA	0	0	903	1264	584

- **s11_01:** Frecuencia: Poco interes o alegria (estado de animo)

¿Cuántas veces durante las últimas dos semanas ha sentido alguna de las siguientes molestias?: Poco interés o alegría para realizar sus actividades.

-999 No Responde (no leer)
 -888 No Sabe (no leer)
 -777 Valor perdido por error tecnico
 -666 Valor perdido por encuesta incompleta
 1 Nunca
 2 Algunos dias
 3 Mas de la mitad de los dias
 4 Casi todos los dias
 5 Todos los dias

s11_01	2016	2017	2018	2019	2021
Muestra Original					
-999	5	3	3	4	0
-888	1	1	3	4	0
1	1279	1089	821	634	708
2	1196	962	1014	975	755
3	158	162	176	169	75
4	192	156	143	245	136
5	96	100	69	122	65
Muestra Refresco					
-999	0	0	6	4	0
-888	0	0	1	6	1
1	0	0	552	372	379
2	0	0	701	578	435
3	0	0	122	107	57
4	0	0	90	136	85
5	0	0	47	61	44

- **s11_02:** Frecuencia: Decaimiento, pesadez o desesperanza (estado de animo)

¿Cuántas veces durante las últimas dos semanas ha sentido alguna de las siguientes molestias?: Decaimiento, pesadez o desesperanza.

-999 No Responde (no leer)

-888 No Sabe (no leer)

-777 Valor perdido por error tecnico

-666 Valor perdido por encuesta incompleta

1 Nunca

2 Algunos dias

3 Mas de la mitad de los dias

4 Casi todos los dias

5 Todos los dias

s11_02	2016	2017	2018	2019	2021
Muestra Original					
-999	5	4	5	3	0
-888	1	3	9	2	0
1	1302	1112	896	716	800
2	1316	1039	982	1119	717
3	135	152	173	145	77
4	120	124	121	121	110
5	48	39	43	47	35
Muestra Refresco					
-999	0	0	6	4	0
-888	0	0	1	4	0
1	0	0	652	414	418
2	0	0	651	681	471
3	0	0	114	74	45
4	0	0	68	67	51
5	0	0	27	20	16

- **s11_03:** Frecuencia: Dificultad para dormir o exceso de suenio (estado de animo)

¿Cuántas veces durante las últimas dos semanas ha sentido alguna de las siguientes molestias?: Dificultad para dormirse, dormir toda la noche, o exceso de sueño.

-999 No Responde (no leer)

-888 No Sabe (no leer)

-777 Valor perdido por error tecnico

-666 Valor perdido por encuesta incompleta

1 Nunca

2 Algunos dias

3 Mas de la mitad de los dias

4 Casi todos los dias

5 Todos los dias

s11_03	2016	2017	2018	2019	2021
Muestra Original					
-999	3	3	2	2	2
-888	1	2	3	2	0
1	1336	1157	871	720	758
2	1014	807	798	920	547
3	179	224	241	179	103
4	265	185	199	223	189
5	129	95	115	107	140
Muestra Refresco					
-999	0	0	4	3	0
-888	0	0	2	5	0
1	0	0	635	419	381
2	0	0	557	512	389
3	0	0	134	118	66
4	0	0	126	138	107
5	0	0	61	69	58

- **s11_04:** Frecuencia: Cansancio o sensacion de falta de energia (estado de animo)

¿Cuántas veces durante las últimas dos semanas ha sentido alguna de las siguientes molestias?: Cansancio o tener la sensación de falta de energía.

-999 No Responde (no leer)

-888 No Sabe (no leer)

-777 Valor perdido por error tecnico

-666 Valor perdido por encuesta incompleta

1 Nunca

2 Algunos dias

3 Mas de la mitad de los dias

4 Casi todos los días

5 Todos los días

s11_04	2016	2017	2018	2019	2021
Muestra Original					
-999	1	3	3	3	0
-888	1	1	3	0	0
1	887	778	573	433	504
2	1414	1153	1121	1220	876
3	223	253	229	206	111
4	261	191	199	193	154
5	140	94	101	98	94
Muestra Refresco					
-999	0	0	4	3	0
-888	0	0	1	2	0
1	0	0	410	262	261
2	0	0	777	693	549
3	0	0	150	130	66
4	0	0	117	120	78
5	0	0	60	54	47

- **s11_05:** Frecuencia: Apetito disminuido o aumentado (estado de animo)

¿Cuántas veces durante las últimas dos semanas ha sentido alguna de las siguientes molestias?: Apetito disminuido o aumentado.

-999 No Responde (no leer)

-888 No Sabe (no leer)

-777 Valor perdido por error tecnico

-666 Valor perdido por encuesta incompleta

- 1 Nunca
- 2 Algunos días
- 3 Mas de la mitad de los días
- 4 Casi todos los días
- 5 Todos los días

s11_05	2016	2017	2018	2019	2021
Muestra Original					
-999	4	4	4	3	1
-888	5	3	8	2	2
1	1474	1338	1001	884	840
2	968	693	783	869	537
3	161	200	207	166	112
4	206	163	159	150	164
5	109	72	67	79	83
Muestra Refresco					
-999	0	0	6	5	0
-888	0	0	3	11	0
1	0	0	671	483	432
2	0	0	558	516	354
3	0	0	136	110	71
4	0	0	91	94	99
5	0	0	54	45	45

- **s11_06:** Frecuencia: Dificultad para concentrarse (estado de animo)

¿Cuántas veces durante las últimas dos semanas ha sentido alguna de las siguientes molestias?: Dificultades para concentrarse en algo, como leer el diario o ver televisión.

-999 No Responde (no leer)

-888 No Sabe (no leer)

- 777 Valor perdido por error tecnico
- 666 Valor perdido por encuesta incompleta
- 1 Nunca
- 2 Algunos días
- 3 Mas de la mitad de los días
- 4 Casi todos los días
- 5 Todos los días

s11_06	2016	2017	2018	2019	2021
Muestra Original					
-999	5	6	4	3	0
-888	3	4	5	6	1
1	1819	1478	1175	1095	1109
2	752	665	727	731	423
3	138	165	168	156	62
4	131	103	103	103	90
5	79	52	47	59	54
Muestra Refresco					
-999	0	0	4	5	0
-888	0	0	4	8	1
1	0	0	801	604	598
2	0	0	492	448	265
3	0	0	117	82	43
4	0	0	70	81	55
5	0	0	31	36	39

- **s11_07:** Frecuencia: Mala opinion de si mismo (estado de animo)

¿Cuántas veces durante las últimas dos semanas ha sentido alguna de las siguientes molestias?: Mala opinión de Si mismo, tener la sensación de ser fracasado o haber defraudado a la familia.

- 999 No Responde (no leer)
- 888 No Sabe (no leer)
- 777 Valor perdido por error tecnico
- 666 Valor perdido por encuesta incompleta
- 1 Nunca
- 2 Algunos dias
- 3 Mas de la mitad de los dias
- 4 Casi todos los dias
- 5 Todos los dias

s11_07	2016	2017	2018	2019	2021
Muestra Original					
-999	4	3	4	5	1
-888	4	2	4	6	0
1	2093	1828	1505	1487	1358
2	613	451	512	483	285
3	85	97	117	86	37
4	85	66	58	51	36
5	43	26	29	35	22
Muestra Refresco					
-999	0	0	9	11	1
-888	0	0	5	12	2
1	0	0	1055	815	752
2	0	0	326	323	187
3	0	0	68	41	22
4	0	0	34	37	23
5	0	0	22	25	14

- **s11_08:** Frecuencia: Enlentecimiento fisico (estado de animo)

¿Cuántas veces durante las últimas dos semanas ha sentido alguna de las siguientes molestias?: Sus movimientos y lenguaje corporal han estado tan enlentecidos que han sido notados por otra personas.

-999 No Responde (no leer)

-888 No Sabe (no leer)

-777 Valor perdido por error tecnico

-666 Valor perdido por encuesta incompleta

1 Nunca

2 Algunos días

3 Mas de la mitad de los días

4 Casi todos los días

5 Todos los días

s11_08	2016	2017	2018	2019	2021
Muestra Original					
-999	5	8	5	5	0
-888	9	4	14	16	5
1	2110	1767	1435	1334	1262
2	563	471	576	634	354
3	92	119	115	78	45
4	95	76	52	66	43
5	53	28	32	20	30
Muestra Refresco					
-999	0	0	7	6	1
-888	0	0	5	28	1
1	0	0	1014	733	707
2	0	0	378	405	213
3	0	0	67	37	34
4	0	0	33	35	29
5	0	0	15	20	16

- **s11_09:** Frecuencia: Pensamiento de muerte o dañarse (estado de animo)

¿Cuántas veces durante las últimas dos semanas ha sentido alguna de las siguientes molestias?: Ha tenido pensamiento de querer estar muerto o de querer hacerse daño o sufrir.

-999 No Responde (no leer)

-888 No Sabe (no leer)

-777 Valor perdido por error tecnico

-666 Valor perdido por encuesta incompleta

1 Nunca

2 Algunos días

3 Mas de la mitad de los días

4 Casi todos los días

5 Todos los días

s11_09	2016	2017	2018	2019	2021
Muestra Original					
-999	3	9	9	12	1
-888	3	3	12	3	0
1	2508	2071	1830	1810	1557
2	307	263	278	256	151
3	46	63	50	38	13
4	35	43	33	20	9
5	25	21	17	14	8
Muestra Refresco					
-999	0	0	12	11	0
-888	0	0	2	10	0
1	0	0	1253	1027	893
2	0	0	193	167	89
3	0	0	33	24	10
4	0	0	14	12	6
5	0	0	12	13	3

- **s11_10:** Bateria s11 (estado de animo) autoadministrada

Indique si el encuestado contestó directamente en la tablet las anteriores preguntas.

1 Si

2 No

s11_10	2016	2017	2018	2019	2021
Muestra Original					
1	0	0	0	1627	0
2	0	0	0	526	0
NA	2927	2473	2229	0	1739
Muestra Refresco					
1	0	0	0	1005	0
2	0	0	0	259	0
NA	0	0	1519	0	1001

■ **s12:** Frecuencia hablar problemas con familia o amigos

*Utilizando la siguiente escala de respuesta, por favor indique con qué frecuencia usted:
Puede hablar de sus problemas con su familia o amigos.*

-999 No Responde (no leer)

-888 No Sabe (no leer)

-777 Valor perdido por error tecnico

-666 Valor perdido por encuesta incompleta

1 Nunca

2 Pocas veces

3 Algunas veces

4 Muchas veces

5 Siempre

s12	2016	2017	2018	2019	2021
Muestra Original					
-999	4	0	6	0	1
-888	0	0	7	0	3
1	254	0	265	0	184
2	416	0	499	0	453
3	580	0	506	0	349
4	561	0	408	0	214
5	1112	0	538	0	535
NA	0	2473	0	2153	0
Muestra Refresco					
-999	0	0	4	0	0
-888	0	0	1	0	0
1	0	0	151	0	0
2	0	0	335	0	0
3	0	0	361	0	0
4	0	0	283	0	0
5	0	0	384	0	0
NA	0	0	0	1264	1001

■ **s13_01:** Estresores: Muerte conyuge

*Por favor, señale aquellos acontecimientos vitales que le han sucedido en el último año:
Muerte del cónyuge.*

-999 No Responde (no leer)

-888 No Sabe (no leer)

-777 Valor perdido por error tecnico

-666 Valor perdido por encuesta incompleta

1 Si

2 No

s13_01	2016	2017	2018	2019	2021
Muestra Original					
-999	1	0	25	0	0
-888	7	0	0	0	0
1	58	0	78	0	0
2	2861	0	2126	0	0
NA	0	2473	0	2153	1739
Muestra Refresco					
-999	0	0	13	0	0
-888	0	0	0	0	0
1	0	0	34	0	0
2	0	0	1472	0	0
NA	0	0	0	1264	1001

■ **s13_02:** Estresores: Separacion

*Por favor, señale aquellos acontecimientos vitales que le han sucedido en el último año:
Separación matrimonial y/o Divorcio.*

-999 No Responde (no leer)

-888 No Sabe (no leer)

-777 Valor perdido por error tecnico

-666 Valor perdido por encuesta incompleta

1 Si

2 No

s13_02	2016	2017	2018	2019	2021
Muestra Original					
-999	3	0	30	0	0
-888	8	0	0	0	0
1	221	0	161	0	0
2	2695	0	2038	0	0
NA	0	2473	0	2153	1739
Muestra Refresco					
-999	0	0	11	0	0
-888	0	0	0	0	0
1	0	0	123	0	0
2	0	0	1385	0	0
NA	0	0	0	1264	1001

■ **s13_03:** Estresores: Muerte familiar

*Por favor, señale aquellos acontecimientos vitales que le han sucedido en el último año:
Muerte de un familiar cercano.*

-999 No Responde (no leer)

-888 No Sabe (no leer)

-777 Valor perdido por error tecnico

-666 Valor perdido por encuesta incompleta

1 Si

2 No

s13_03	2016	2017	2018	2019	2021
Muestra Original					
-999	2	0	12	0	0
-888	13	0	0	0	0
1	954	0	834	0	0
2	1958	0	1383	0	0
NA	0	2473	0	2153	1739
Muestra Refresco					
-999	0	0	5	0	0
-888	0	0	0	0	0
1	0	0	517	0	0
2	0	0	997	0	0
NA	0	0	0	1264	1001

■ **s13_04:** Estresores: Lesion o enfermedad

*Por favor, señale aquellos acontecimientos vitales que le han sucedido en el último año:
Lesión o enfermedad personal.*

-999 No Responde (no leer)

-888 No Sabe (no leer)

-777 Valor perdido por error tecnico

-666 Valor perdido por encuesta incompleta

1 Si

2 No

s13_04	2016	2017	2018	2019	2021
Muestra Original					
-999	2	0	13	0	0
-888	7	0	0	0	0
1	868	0	796	0	0
2	2050	0	1420	0	0
NA	0	2473	0	2153	1739
Muestra Refresco					
-999	0	0	9	0	0
-888	0	0	0	0	0
1	0	0	476	0	0
2	0	0	1034	0	0
NA	0	0	0	1264	1001

■ **s13_05:** Estresores: Matrimonio

*Por favor, señale aquellos acontecimientos vitales que le han sucedido en el último año:
Matrimonio.*

-999 No Responde (no leer)

-888 No Sabe (no leer)

-777 Valor perdido por error tecnico

-666 Valor perdido por encuesta incompleta

1 Si

2 No

s13_05	2016	2017	2018	2019	2021
Muestra Original					
-999	1	0	25	0	0
-888	13	0	0	0	0
1	100	0	123	0	0
2	2813	0	2081	0	0
NA	0	2473	0	2153	1739
Muestra Refresco					
-999	0	0	21	0	0
-888	0	0	0	0	0
1	0	0	70	0	0
2	0	0	1428	0	0
NA	0	0	0	1264	1001

■ **s13_06:** Estresores: Despidos del trabajo

*Por favor, señale aquellos acontecimientos vitales que le han sucedido en el último año:
Despido del trabajo.*

-999 No Responde (no leer)

-888 No Sabe (no leer)

-777 Valor perdido por error tecnico

-666 Valor perdido por encuesta incompleta

1 Si

2 No

s13_06	2016	2017	2018	2019	2021
Muestra Original					
-999	3	0	27	0	0
-888	13	0	0	0	0
1	307	0	254	0	0
2	2604	0	1948	0	0
NA	0	2473	0	2153	1739
Muestra Refresco					
-999	0	0	16	0	0
-888	0	0	0	0	0
1	0	0	188	0	0
2	0	0	1315	0	0
NA	0	0	0	1264	1001

■ **s13_07:** Estresores: Reconciliación matrimonial

*Por favor, señale aquellos acontecimientos vitales que le han sucedido en el último año:
Reconciliación matrimonial.*

-999 No Responde (no leer)

-888 No Sabe (no leer)

-777 Valor perdido por error técnico

-666 Valor perdido por encuesta incompleta

1 Si

2 No

s13_07	2016	2017	2018	2019	2021
Muestra Original					
-999	6	0	35	0	0
-888	12	0	0	0	0
1	85	0	93	0	0
2	2824	0	2101	0	0
NA	0	2473	0	2153	1739
Muestra Refresco					
-999	0	0	23	0	0
-888	0	0	0	0	0
1	0	0	69	0	0
2	0	0	1427	0	0
NA	0	0	0	1264	1001

■ **s13_08:** Estresores: Jubilacion

*Por favor, señale aquellos acontecimientos vitales que le han sucedido en el último año:
Jubilación.*

-999 No Responde (no leer)

-888 No Sabe (no leer)

-777 Valor perdido por error tecnico

-666 Valor perdido por encuesta incompleta

1 Si

2 No

s13_08	2016	2017	2018	2019	2021
Muestra Original					
-999	1	0	25	0	0
-888	13	0	0	0	0
1	105	0	135	0	0
2	2808	0	2069	0	0
NA	0	2473	0	2153	1739
Muestra Refresco					
-999	0	0	20	0	0
-888	0	0	0	0	0
1	0	0	85	0	0
2	0	0	1414	0	0
NA	0	0	0	1264	1001

■ **s14:** Tratamiento por depresión

Durante el último año, ¿Ha recibido algún tipo de tratamiento por depresión?.

-999 No Responde (no leer)

-888 No Sabe (no leer)

-777 Valor perdido por error técnico

-666 Valor perdido por encuesta incompleta

1 Si

2 No

Observaciones: A partir de Ola 5 se agrega “Durante el último año” a pregunta. Antes no incluía temporalidad

s14	2016	2017	2018	2019	2021
Muestra Original					
-999	5	0	21	0	1
-888	14	0	0	0	0
1	571	0	466	0	234
2	2337	0	1742	0	1504
NA	0	2473	0	2153	0
Muestra Refresco					
-999	0	0	12	0	0
-888	0	0	0	0	0
1	0	0	306	0	128
2	0	0	1201	0	873
NA	0	0	0	1264	0

■ **s15:** Consumo de Alcohol (n. de copas)

Pensando en la última vez que usted consumió bebidas alcohólicas, ¿cuántos vasos o copas tomó aproximadamente?: Pensando en la última vez que usted consumió bebidas alcohólicas, ¿cuántos vasos o copas tomó aproximadamente?.

■ **s16:** Tipo de establecimiento ultima atencion medica

Piense en la última atención médica que recibió, excluyendo urgencias, ¿en qué tipo de establecimiento recibió la atención?.

-999 No Responde (no leer)

-888 No Sabe (no leer)

-777 Valor perdido por error tecnico

-666 Valor perdido por encuesta incompleta

- 1 Consultorio general o posta rural
- 2 Hospital publico
- 3 Consulta o centro medico privado
- 4 Hospital o clinica privada
- 5 Mutual de accidentes del trabajo
- 6 Otro establecimiento
- 7 No ha recibido atencion medica

s16	2016	2017	2018	2019	2021
Muestra Original					
-999	0	1	0	0	0
-888	0	7	0	0	0
1	0	1025	0	0	0
2	0	430	0	0	0
3	0	513	0	0	0
4	0	289	0	0	0
5	0	31	0	0	0
6	0	28	0	0	0
7	0	149	0	0	0
NA	2927	0	2229	2153	1739
Muestra Refresco					
-999	0	0	0	0	0
-888	0	0	0	0	0
1	0	0	0	0	0
2	0	0	0	0	0
3	0	0	0	0	0
4	0	0	0	0	0
5	0	0	0	0	0
6	0	0	0	0	0
7	0	0	0	0	0
NA	0	0	1519	1264	1001

■ **s17:** Tiempo transcurrido hasta atencion

Desde que pidió la hora de atención hasta que el doctor/a lo/la atendió, ¿cuántos días transcurrieron?.

■ **s18:** Sistema de salud previsional del entrevistado

¿A qué sistema previsional de salud pertenece usted?.

-999 No Responde (no leer)

-888 No Sabe (no leer)

-777 Valor perdido por error tecnico

-666 Valor perdido por encuesta incompleta

1 FONASA Grupo A

2 FONASA Grupo B

3 FONASA Grupo C

4 FONASA Grupo D

5 FONASA

6 FONASA (No sabe grupo)

7 FFAA y de Orden

8 Isapre

9 Ninguno (particular)

10 Otro sistema

s18	2016	2017	2018	2019	2021
Muestra Original					
-888	0	4	0	0	0
1	0	561	0	0	0
2	0	676	0	0	0
3	0	324	0	0	0
4	0	323	0	0	0
5	0	74	0	0	0
6	0	87	0	0	0
7	0	51	0	0	0
8	0	300	0	0	0
9	0	55	0	0	0
10	0	18	0	0	0
NA	2927	0	2229	2153	1739
Muestra Refresco					
-88 8	0	0	0	0	0
1	0	0	0	0	0
2	0	0	0	0	0
3	0	0	0	0	0
4	0	0	0	0	0
5	0	0	0	0	0
6	0	0	0	0	0
7	0	0	0	0	0
8	0	0	0	0	0
9	0	0	0	0	0
10	0	0	0	0	0
NA	0	0	1519	1264	1001

- **s19_01:** Diagnostico de enfermedad: Hipertension arterial

¿Le ha sido diagnosticada alguna de las siguientes enfermedades o condiciones médicas por un doctor? En caso de que le haya sido diagnosticada por un doctor, indique el año en que ocurrió: Hipertensión arterial.

-999 No Responde (no leer)

-888 No Sabe (no leer)

-777 Valor perdido por error tecnico

-666 Valor perdido por encuesta incompleta

1 Si

2 No

s19_01	2016	2017	2018	2019	2021
Muestra Original					
-999	0	15	0	0	0
-888	0	14	0	0	0
1	0	633	0	0	0
2	0	1811	0	0	0
NA	2927	0	2229	2153	1739
Muestra Refresco					
-999	0	0	0	0	0
-888	0	0	0	0	0
1	0	0	0	0	0
2	0	0	0	0	0
NA	0	0	1519	1264	1001

■ **s19_02:** Diagnostico de enfermedad: Diabetes

¿Le ha sido diagnosticada alguna de las siguientes enfermedades o condiciones médicas por un doctor? En caso de que le haya sido diagnosticada por un doctor, indique el año en que ocurrió: Diabetes.

-999 No Responde (no leer)
 -888 No Sabe (no leer)
 -777 Valor perdido por error tecnico
 -666 Valor perdido por encuesta incompleta
 1 Si
 2 No

s19_02	2016	2017	2018	2019	2021
Muestra Original					
-999	0	9	0	0	0
-888	0	14	0	0	0
1	0	305	0	0	0
2	0	2145	0	0	0
NA	2927	0	2229	2153	1739
Muestra Refresco					
-999	0	0	0	0	0
-888	0	0	0	0	0
1	0	0	0	0	0
2	0	0	0	0	0
NA	0	0	1519	1264	1001

■ **s19_03:** Diagnostico de enfermedad: Depresion

¿Le ha sido diagnosticada alguna de las siguientes enfermedades o condiciones médicas por un doctor? En caso de que le haya sido diagnosticada por un doctor, indique el año en que ocurrió: Depresión.

-999 No Responde (no leer)
 -888 No Sabe (no leer)
 -777 Valor perdido por error tecnico

-666 Valor perdido por encuesta incompleta

1 Si

2 No

s19_03	2016	2017	2018	2019	2021
Muestra Original					
-999	0	7	0	0	0
-888	0	9	0	0	0
1	0	342	0	0	0
2	0	2115	0	0	0
NA	2927	0	2229	2153	1739
Muestra Refresco					
-999	0	0	0	0	0
-888	0	0	0	0	0
1	0	0	0	0	0
2	0	0	0	0	0
NA	0	0	1519	1264	1001

■ **s19_04:** Diagnostico de enfermedad: Enfermedad cardiaca

¿Le ha sido diagnosticada alguna de las siguientes enfermedades o condiciones médicas por un doctor? En caso de que le haya sido diagnosticada por un doctor, indique el año en que ocurrió: Alguna enfermedad cardiaca (por ejemplo infarto).

-999 No Responde (no leer)

-888 No Sabe (no leer)

-777 Valor perdido por error tecnico

-666 Valor perdido por encuesta incompleta

1 Si

2 No

s19_04	2016	2017	2018	2019	2021
Muestra Original					
-999	0	3	0	0	0
-888	0	15	0	0	0
1	0	132	0	0	0
2	0	2323	0	0	0
NA	2927	0	2229	2153	1739
Muestra Refresco					
-999	0	0	0	0	0
-888	0	0	0	0	0
1	0	0	0	0	0
2	0	0	0	0	0
NA	0	0	1519	1264	1001

■ **s19_05:** Diagnostico de enfermedad: Cancer

¿Le ha sido diagnosticada alguna de las siguientes enfermedades o condiciones médicas por un doctor? En caso de que le haya sido diagnosticada por un doctor, indique el año en que ocurrió: Cáncer.

-999 No Responde (no leer)

-888 No Sabe (no leer)

-777 Valor perdido por error tecnico

-666 Valor perdido por encuesta incompleta

1 Si

2 No

s19_05	2016	2017	2018	2019	2021
Muestra Original					
-999	0	3	0	0	0
-888	0	7	0	0	0
1	0	85	0	0	0
2	0	2378	0	0	0
NA	2927	0	2229	2153	1739
Muestra Refresco					
-999	0	0	0	0	0
-888	0	0	0	0	0
1	0	0	0	0	0
2	0	0	0	0	0
NA	0	0	1519	1264	1001

- **s19_01_fecha:** Fecha diagnostico de enfermedad: Hipertension arterial

*En caso de que le haya sido diagnosticada por un doctor, indique el año en que ocurrió:
Hipertensión arterial.*

- **s19_02_fecha:** Fecha diagnostico de enfermedad: Diabetes

*En caso de que le haya sido diagnosticada por un doctor, indique el año en que ocurrió:
Diabetes.*

- **s19_03_fecha:** Fecha diagnostico de enfermedad: Depresion

*En caso de que le haya sido diagnosticada por un doctor, indique el año en que ocurrió:
Depresión.*

- **s19_04_fecha:** Fecha diagnostico de enfermedad: Enfermedad cardiaca

*En caso de que le haya sido diagnosticada por un doctor, indique el año en que ocurrió:
Alguna enfermedad cardíaca (por ejemplo infarto).*

- **s19_05_fecha:** Fecha diagnostico de enfermedad: Cancer

*En caso de que le haya sido diagnosticada por un doctor, indique el año en que ocurrió:
Cáncer.*

- **s20:** Enfermedad o accidente ultimos 12 meses

En los últimos 12 meses, ¿tuvo alguna enfermedad o accidente?.

-999 No Responde (no leer)

-888 No Sabe (no leer)

-777 Valor perdido por error tecnico

-666 Valor perdido por encuesta incompleta

1 Si, enfermedad provocada por el trabajo

2 Si, enfermedad no provocada por el trabajo

3 Si, accidente laboral

4 Si, accidente no laboral

5 No tuvo ninguna enfermedad o accidente

s20	2016	2017	2018	2019	2021
Muestra Original					
-999	0	9	0	0	0
-888	0	14	0	0	0
1	0	67	0	0	0
2	0	419	0	0	0
3	0	35	0	0	0
4	0	71	0	0	0
5	0	1858	0	0	0
NA	2927	0	2229	2153	1739
Muestra Refresco					
-999	0	0	0	0	0
-888	0	0	0	0	0
1	0	0	0	0	0
2	0	0	0	0	0
3	0	0	0	0	0
4	0	0	0	0	0
5	0	0	0	0	0
NA	0	0	1519	1264	1001

- **s21:** Dias de licencia o imposibilitado por enfermedad o accidente

¿Durante cuánto tiempo estuvo usted con licencia o imposibilitado de realizar actividades por esta enfermedad o accidente? Indique el número de días.

- **s22_01:** Grado de acuerdo: es reservado/a (personalidad)

¿Qué tan bien describen su personalidad las siguientes afirmaciones? Me veo a mi mismo como una persona que...: Es reservada.

- 999 No Responde (no leer)
- 888 No Sabe (no leer)
- 777 Valor perdido por error tecnico
- 666 Valor perdido por encuesta incompleta
- 1 Totalmente en desacuerdo
- 2 En desacuerdo
- 3 Ni de acuerdo ni en desacuerdo
- 4 De acuerdo
- 5 Totalmente de acuerdo

s22_01	2016	2017	2018	2019	2021
Muestra Original					
-999	0	1	0	0	0
-888	0	4	0	0	0
1	0	78	0	0	0
2	0	237	0	0	0
3	0	202	0	0	0
4	0	1498	0	0	0
5	0	453	0	0	0
NA	2927	0	2229	2153	1739
Muestra Refresco					
-999	0	0	0	0	0
-888	0	0	0	0	0
1	0	0	0	0	0
2	0	0	0	0	0
3	0	0	0	0	0
4	0	0	0	0	0
5	0	0	0	0	0
NA	0	0	1519	1264	1001

- **s22_02:** Grado de acuerdo: en general es confiable (personalidad)

¿Qué tan bien describen su personalidad las siguientes afirmaciones? Me veo a mi mismo como una persona que... : En general es confiable.

-999 No Responde (no leer)

-888 No Sabe (no leer)

-777 Valor perdido por error tecnico

-666 Valor perdido por encuesta incompleta

1 Totalmente en desacuerdo

2 En desacuerdo

3 Ni de acuerdo ni en desacuerdo

4 De acuerdo

5 Totalmente de acuerdo

s22_02	2016	2017	2018	2019	2021
Muestra Original					
-888	0	7	0	0	0
1	0	27	0	0	0
2	0	82	0	0	0
3	0	131	0	0	0
4	0	1575	0	0	0
5	0	651	0	0	0
NA	2927	0	2229	2153	1739
Muestra Refresco					
-888	0	0	0	0	0
1	0	0	0	0	0
2	0	0	0	0	0
3	0	0	0	0	0
4	0	0	0	0	0
5	0	0	0	0	0
NA	0	0	1519	1264	1001

- s22_03: Grado de acuerdo: tiende a ser flojo/a (personalidad)

¿Qué tan bien describen su personalidad las siguientes afirmaciones? Me veo a mi mismo como una persona que... : Tiende a ser floja.

-999 No Responde (no leer)

-888 No Sabe (no leer)

-777 Valor perdido por error tecnico

-666 Valor perdido por encuesta incompleta

1 Totalmente en desacuerdo

2 En desacuerdo

3 Ni de acuerdo ni en desacuerdo

4 De acuerdo

5 Totalmente de acuerdo

s22_03	2016	2017	2018	2019	2021
Muestra Original					
-999	0	1	0	0	0
-888	0	3	0	0	0
1	0	1026	0	0	0
2	0	957	0	0	0
3	0	260	0	0	0
4	0	175	0	0	0
5	0	51	0	0	0
NA	2927	0	2229	2153	1739
Muestra Refresco					
-999	0	0	0	0	0
-888	0	0	0	0	0
1	0	0	0	0	0
2	0	0	0	0	0
3	0	0	0	0	0
4	0	0	0	0	0
5	0	0	0	0	0
NA	0	0	1519	1264	1001

- **s22_04:** Grado de acuerdo: es relajado/a, maneja bien el estres (personalidad)

¿Qué tan bien describen su personalidad las siguientes afirmaciones? Me veo a mi mismo como una persona que... : Es relajada, maneja bien el estrés.

-999 No Responde (no leer)

-888 No Sabe (no leer)

-777 Valor perdido por error tecnico

-666 Valor perdido por encuesta incompleta

1 Totalmente en desacuerdo

2 En desacuerdo

3 Ni de acuerdo ni en desacuerdo

4 De acuerdo

5 Totalmente de acuerdo

s22_04	2016	2017	2018	2019	2021
Muestra Original					
-999	0	1	0	0	0
-888	0	3	0	0	0
1	0	123	0	0	0
2	0	361	0	0	0
3	0	430	0	0	0
4	0	1251	0	0	0
5	0	304	0	0	0
NA	2927	0	2229	2153	1739
Muestra Refresco					
-999	0	0	0	0	0
-888	0	0	0	0	0
1	0	0	0	0	0
2	0	0	0	0	0
3	0	0	0	0	0
4	0	0	0	0	0
5	0	0	0	0	0
NA	0	0	1519	1264	1001

- **s22_05:** Grado de acuerdo: tiene pocos intereses artisticos (personalidad)

¿Qué tan bien describen su personalidad las siguientes afirmaciones? Me veo a mi mismo como una persona que...: Tiene pocos intereses artísticos.

-999 No Responde (no leer)

-888 No Sabe (no leer)

- 777 Valor perdido por error tecnico
- 666 Valor perdido por encuesta incompleta
- 1 Totalmente en desacuerdo
- 2 En desacuerdo
- 3 Ni de acuerdo ni en desacuerdo
- 4 De acuerdo
- 5 Totalmente de acuerdo

s22_05	2016	2017	2018	2019	2021
Muestra Original					
-888	0	5	0	0	0
1	0	324	0	0	0
2	0	697	0	0	0
3	0	420	0	0	0
4	0	861	0	0	0
5	0	166	0	0	0
NA	2927	0	2229	2153	1739
Muestra Refresco					
-888	0	0	0	0	0
1	0	0	0	0	0
2	0	0	0	0	0
3	0	0	0	0	0
4	0	0	0	0	0
5	0	0	0	0	0
NA	0	0	1519	1264	1001

- **s22_06:** Grado de acuerdo: es sociable (personalidad)

¿Qué tan bien describen su personalidad las siguientes afirmaciones? Me veo a mi mismo como una persona que...: Es sociable.

- 999 No Responde (no leer)
- 888 No Sabe (no leer)
- 777 Valor perdido por error tecnico
- 666 Valor perdido por encuesta incompleta
- 1 Totalmente en desacuerdo
- 2 En desacuerdo
- 3 Ni de acuerdo ni en desacuerdo
- 4 De acuerdo
- 5 Totalmente de acuerdo

s22_06	2016	2017	2018	2019	2021
Muestra Original					
-999	0	1	0	0	0
-888	0	5	0	0	0
1	0	37	0	0	0
2	0	149	0	0	0
3	0	301	0	0	0
4	0	1374	0	0	0
5	0	606	0	0	0
NA	2927	0	2229	2153	1739
Muestra Refresco					
-999	0	0	0	0	0
-888	0	0	0	0	0
1	0	0	0	0	0
2	0	0	0	0	0
3	0	0	0	0	0
4	0	0	0	0	0
5	0	0	0	0	0
NA	0	0	1519	1264	1001

- **s22_07:** Grado de acuerdo: encuentra aspectos negativos en otros (personalidad)

¿Qué tan bien describen su personalidad las siguientes afirmaciones? Me veo a mi mismo como una persona que... : Tiende a encontrar los aspectos negativos en otros.

-999 No Responde (no leer)

-888 No Sabe (no leer)

-777 Valor perdido por error tecnico

-666 Valor perdido por encuesta incompleta

1 Totalmente en desacuerdo

2 En desacuerdo

3 Ni de acuerdo ni en desacuerdo

4 De acuerdo

5 Totalmente de acuerdo

s22_07	2016	2017	2018	2019	2021
Muestra Original					
-999	0	2	0	0	0
-888	0	7	0	0	0
1	0	278	0	0	0
2	0	750	0	0	0
3	0	445	0	0	0
4	0	837	0	0	0
5	0	154	0	0	0
NA	2927	0	2229	2153	1739
Muestra Refresco					
-999	0	0	0	0	0
-888	0	0	0	0	0
1	0	0	0	0	0
2	0	0	0	0	0
3	0	0	0	0	0
4	0	0	0	0	0
5	0	0	0	0	0
NA	0	0	1519	1264	1001

- **s22_08:** Grado de acuerdo: es perfeccionista con su trabajo (personalidad)

¿Qué tan bien describen su personalidad las siguientes afirmaciones? Me veo a mi mismo como una persona que... : Es perfeccionista con su trabajo.

-999 No Responde (no leer)

-888 No Sabe (no leer)

-777 Valor perdido por error tecnico

-666 Valor perdido por encuesta incompleta

1 Totalmente en desacuerdo

2 En desacuerdo

3 Ni de acuerdo ni en desacuerdo

4 De acuerdo

5 Totalmente de acuerdo

s22_08	2016	2017	2018	2019	2021
Muestra Original					
-999	0	2	0	0	0
-888	0	12	0	0	0
1	0	51	0	0	0
2	0	168	0	0	0
3	0	280	0	0	0
4	0	1269	0	0	0
5	0	691	0	0	0
NA	2927	0	2229	2153	1739
Muestra Refresco					
-999	0	0	0	0	0
-888	0	0	0	0	0
1	0	0	0	0	0
2	0	0	0	0	0
3	0	0	0	0	0
4	0	0	0	0	0
5	0	0	0	0	0
NA	0	0	1519	1264	1001

- **s22_09:** Grado de acuerdo: se pone nervioso/a fácilmente (personalidad)

¿Qué tan bien describen su personalidad las siguientes afirmaciones? Me veo a mi mismo como una persona que...: Se pone nervioso(a) fácilmente.

-999 No Responde (no leer)

-888 No Sabe (no leer)

- 777 Valor perdido por error tecnico
- 666 Valor perdido por encuesta incompleta
- 1 Totalmente en desacuerdo
- 2 En desacuerdo
- 3 Ni de acuerdo ni en desacuerdo
- 4 De acuerdo
- 5 Totalmente de acuerdo

s22_09	2016	2017	2018	2019	2021
Muestra Original					
-999	0	1	0	0	0
-888	0	4	0	0	0
1	0	291	0	0	0
2	0	770	0	0	0
3	0	438	0	0	0
4	0	780	0	0	0
5	0	189	0	0	0
NA	2927	0	2229	2153	1739
Muestra Refresco					
-999	0	0	0	0	0
-888	0	0	0	0	0
1	0	0	0	0	0
2	0	0	0	0	0
3	0	0	0	0	0
4	0	0	0	0	0
5	0	0	0	0	0
NA	0	0	1519	1264	1001

- s22_10: Grado de acuerdo: es muy imaginativo/a (personalidad)

¿Qué tan bien describen su personalidad las siguientes afirmaciones? Me veo a mi mismo como una persona que... : Es muy imaginativo.

-999 No Responde (no leer)

-888 No Sabe (no leer)

-777 Valor perdido por error tecnico

-666 Valor perdido por encuesta incompleta

1 Totalmente en desacuerdo

2 En desacuerdo

3 Ni de acuerdo ni en desacuerdo

4 De acuerdo

5 Totalmente de acuerdo

s22_10	2016	2017	2018	2019	2021
Muestra Original					
-888	0	15	0	0	0
1	0	87	0	0	0
2	0	280	0	0	0
3	0	369	0	0	0
4	0	1249	0	0	0
5	0	473	0	0	0
NA	2927	0	2229	2153	1739
Muestra Refresco					
-888	0	0	0	0	0
1	0	0	0	0	0
2	0	0	0	0	0
3	0	0	0	0	0
4	0	0	0	0	0
5	0	0	0	0	0
NA	0	0	1519	1264	1001

■ s23_01: Frecuencia: Asistencia al teatro

En una escala de 1 a 5, siendo 1 Casi nunca o nunca “, 2” Una vez al año “, 3”Cada seis meses”, 4 .Al menos una vez cada tres meses z 5 .Al menos una vez al mes “, ¿con qué frecuencia realiza Ud. cada una de estas actividades?: Asistencia a obras de teatro.

-999 No Responde (no leer)

-888 No Sabe (no leer)

-777 Valor perdido por error tecnico

-666 Valor perdido por encuesta incompleta

1 Casi nunca o nunca

2 Una vez al annio

3 Cada seis meses

4 Al menos una vez cada tres meses

5 Al menos una vez al mes

s23_01	2016	2017	2018	2019	2021
Muestra Original					
-888	0	1	0	0	0
1	0	2005	0	0	0
2	0	253	0	0	0
3	0	103	0	0	0
4	0	76	0	0	0
5	0	35	0	0	0
NA	2927	0	2229	2153	1739
Muestra Refresco					
-888	0	0	0	0	0
1	0	0	0	0	0
2	0	0	0	0	0
3	0	0	0	0	0
4	0	0	0	0	0
5	0	0	0	0	0
NA	0	0	1519	1264	1001

■ **s23_02:** Frecuencia: Asistencia a conciertos musica docta

En una escala de 1 a 5, siendo 1 Casi nunca o nunca “, 2” Una vez al año “, 3”Cada seis meses”, 4 .Al menos una vez cada tres meses z 5 .Al menos una vez al mes “, ¿con qué frecuencia realiza Ud. cada una de estas actividades?: Asistencia a conciertos música clásica u ópera.

-999 No Responde (no leer)

-888 No Sabe (no leer)

-777 Valor perdido por error tecnico

-666 Valor perdido por encuesta incompleta

1 Casi nunca o nunca

2 Una vez al año

3 Cada seis meses

4 Al menos una vez cada tres meses

5 Al menos una vez al mes

s23_02	2016	2017	2018	2019	2021
Muestra Original					
1	0	2176	0	0	0
2	0	174	0	0	0
3	0	61	0	0	0
4	0	35	0	0	0
5	0	27	0	0	0
NA	2927	0	2229	2153	1739
Muestra Refresco					
1	0	0	0	0	0
2	0	0	0	0	0
3	0	0	0	0	0
4	0	0	0	0	0
5	0	0	0	0	0
NA	0	0	1519	1264	1001

■ **s23_03:** Frecuencia: Asistencia al cine

En una escala de 1 a 5, siendo 1 "Casi nunca o nunca", 2 "Una vez al año", 3 "Cada seis meses", 4 "Al menos una vez cada tres meses" y 5 "Al menos una vez al mes", ¿con qué frecuencia realiza Ud. cada una de estas actividades?: Asistencia al cine.

-999 No Responde (no leer)

-888 No Sabe (no leer)

-777 Valor perdido por error técnico

-666 Valor perdido por encuesta incompleta

1 Casi nunca o nunca

2 Una vez al annio

3 Cada seis meses

4 Al menos una vez cada tres meses

5 Al menos una vez al mes

s23_03	2016	2017	2018	2019	2021
Muestra Original					
1	0	1399	0	0	0
2	0	292	0	0	0
3	0	272	0	0	0
4	0	264	0	0	0
5	0	246	0	0	0
NA	2927	0	2229	2153	1739
Muestra Refresco					
1	0	0	0	0	0
2	0	0	0	0	0
3	0	0	0	0	0
4	0	0	0	0	0
5	0	0	0	0	0
NA	0	0	1519	1264	1001

■ **s23_04:** Frecuencia: Asistencia a museos

En una escala de 1 a 5, siendo 1 "Casi nunca o nunca", 2 "Una vez al año", 3 "Cada seis meses", 4 "Al menos una vez cada tres meses" y 5 "Al menos una vez al mes", ¿con qué frecuencia realiza Ud. cada una de estas actividades?: Asistencia a museos (de pintura y/o escultura).

-999 No Responde (no leer)

-888 No Sabe (no leer)

- 777 Valor perdido por error tecnico
- 666 Valor perdido por encuesta incompleta
- 1 Casi nunca o nunca
- 2 Una vez al annio
- 3 Cada seis meses
- 4 Al menos una vez cada tres meses
- 5 Al menos una vez al mes

s23_04	2016	2017	2018	2019	2021
Muestra Original					
1	0	1857	0	0	0
2	0	317	0	0	0
3	0	143	0	0	0
4	0	99	0	0	0
5	0	57	0	0	0
NA	2927	0	2229	2153	1739
Muestra Refresco					
1	0	0	0	0	0
2	0	0	0	0	0
3	0	0	0	0	0
4	0	0	0	0	0
5	0	0	0	0	0
NA	0	0	1519	1264	1001

■ **s23_05:** Frecuencia: Asistencia a conciertos rock o pop

En una escala de 1 a 5, siendo 1 Casi nunca o nunca “, 2” Una vez al año “, 3”Cada seis meses”, 4 .Al menos una vez cada tres meses z 5 .Al menos una vez al mes “, ¿con qué frecuencia realiza Ud. cada una de estas actividades?: Asistencia a conciertos de música rock/pop.

- 999 No Responde (no leer)
- 888 No Sabe (no leer)
- 777 Valor perdido por error tecnico
- 666 Valor perdido por encuesta incompleta
- 1 Casi nunca o nunca
- 2 Una vez al annio
- 3 Cada seis meses
- 4 Al menos una vez cada tres meses
- 5 Al menos una vez al mes

s23_05	2016	2017	2018	2019	2021
Muestra Original					
1	0	2059	0	0	0
2	0	208	0	0	0
3	0	103	0	0	0
4	0	59	0	0	0
5	0	44	0	0	0
NA	2927	0	2229	2153	1739
Muestra Refresco					
1	0	0	0	0	0
2	0	0	0	0	0
3	0	0	0	0	0
4	0	0	0	0	0
5	0	0	0	0	0
NA	0	0	1519	1264	1001

■ **s24_01:** Frecuencia: ve peliculas en internet

¿Con qué frecuencia Ud. utiliza internet para... ? 1 Casi nunca o nunca “, 2” Una vez al año “, 3”Cada seis meses”, 4 .Al menos una vez cada tres meses z 5 .Al menos una vez al mes “: Ver películas (streaming como Netflix...).

- 999 No Responde (no leer)
- 888 No Sabe (no leer)
- 777 Valor perdido por error tecnico
- 666 Valor perdido por encuesta incompleta
- 1 Casi nunca o nunca
- 2 Una vez al annio
- 3 Cada seis meses
- 4 Al menos una vez cada tres meses
- 5 Al menos una vez al mes

s24_01	2016	2017	2018	2019	2021
Muestra Original					
-888	0	1	0	0	0
1	0	1334	0	0	0
2	0	70	0	0	0
3	0	89	0	0	0
4	0	141	0	0	0
5	0	838	0	0	0
NA	2927	0	2229	2153	1739
Muestra Refresco					
-888	0	0	0	0	0
1	0	0	0	0	0
2	0	0	0	0	0
3	0	0	0	0	0
4	0	0	0	0	0
5	0	0	0	0	0
NA	0	0	1519	1264	1001

- **s24_02:** Frecuencia: redes sociales compartir informacion de su vida

¿Con qué frecuencia Ud. utiliza internet para...? 1 Casi nunca o nunca “, 2” Una vez al

año “, 3”Cada seis meses”, 4 .Al menos una vez cada tres meses z 5 .Al menos una vez al mes “: Pasar tiempo en páginas como Facebook, o Instagram, para compartir con otros información sobre mi vida.

-999 No Responde (no leer)

-888 No Sabe (no leer)

-777 Valor perdido por error tecnico

-666 Valor perdido por encuesta incompleta

1 Casi nunca o nunca

2 Una vez al annio

3 Cada seis meses

4 Al menos una vez cada tres meses

5 Al menos una vez al mes

s24_02	2016	2017	2018	2019	2021
Muestra Original					
-888	0	4	0	0	0
1	0	1212	0	0	0
2	0	70	0	0	0
3	0	70	0	0	0
4	0	130	0	0	0
5	0	987	0	0	0
NA	2927	0	2229	2153	1739
Muestra Refresco					
-888	0	0	0	0	0
1	0	0	0	0	0
2	0	0	0	0	0
3	0	0	0	0	0
4	0	0	0	0	0
5	0	0	0	0	0
NA	0	0	1519	1264	1001

■ **s24_03:** Frecuencia: sube documentos de video

¿Con qué frecuencia Ud. utiliza internet para...? 1 Casi nunca o nunca “, 2” Una vez al año “, 3”Cada seis meses”, 4 .Al menos una vez cada tres meses z 5 .Al menos una vez al mes “: Subir documentos de video a YouTube o plataformas similares.

-999 No Responde (no leer)

-888 No Sabe (no leer)

-777 Valor perdido por error tecnico

-666 Valor perdido por encuesta incompleta

1 Casi nunca o nunca

2 Una vez al annio

3 Cada seis meses

4 Al menos una vez cada tres meses

5 Al menos una vez al mes

s24_03	2016	2017	2018	2019	2021
Muestra Original					
-888	0	4	0	0	0
1	0	2032	0	0	0
2	0	87	0	0	0
3	0	57	0	0	0
4	0	75	0	0	0
5	0	218	0	0	0
NA	2927	0	2229	2153	1739
Muestra Refresco					
-888	0	0	0	0	0
1	0	0	0	0	0
2	0	0	0	0	0
3	0	0	0	0	0
4	0	0	0	0	0
5	0	0	0	0	0
NA	0	0	1519	1264	1001

■ **s25_01:** Frecuencia en juventud: Asistencia al teatro

Cuando Ud. tenía 14 años, en una escala de 1 a 5, siendo 1 Casi nunca o nunca “, 2” Una vez al año “, 3”Cada seis meses”, 4 .Al menos una vez cada tres meses τ 5 .Al menos una vez al mes “, ¿con qué frecuencia realizaba Ud. cada una de estas actividades con sus padres?: Asistencia a obras de teatro.

-999 No Responde (no leer)

-888 No Sabe (no leer)

-777 Valor perdido por error tecnico

-666 Valor perdido por encuesta incompleta

1 Casi nunca o nunca

2 Una vez al año

3 Cada seis meses

4 Al menos una vez cada tres meses

5 Al menos una vez al mes

s25_01	2016	2017	2018	2019	2021
Muestra Original					
-999	0	1	0	0	0
1	0	1975	0	0	0
2	0	217	0	0	0
3	0	126	0	0	0
4	0	77	0	0	0
5	0	77	0	0	0
NA	2927	0	2229	2153	1739
Muestra Refresco					
-999	0	0	0	0	0
1	0	0	0	0	0
2	0	0	0	0	0
3	0	0	0	0	0
4	0	0	0	0	0
5	0	0	0	0	0
NA	0	0	1519	1264	1001

■ **s25_02:** Frecuencia en juventud: Asistencia a conciertos música docta

Cuando Ud. tenía 14 años, en una escala de 1 a 5, siendo 1 Casi nunca o nunca “, 2” Una vez al año “, 3”Cada seis meses”, 4 .Al menos una vez cada tres meses τ 5 .Al menos una vez al mes “, ¿con qué frecuencia realizaba Ud. cada una de estas actividades con sus padres?: Asistencia a conciertos música clásica u ópera.

-999 No Responde (no leer)

-888 No Sabe (no leer)

- 777 Valor perdido por error tecnico
- 666 Valor perdido por encuesta incompleta
- 1 Casi nunca o nunca
- 2 Una vez al annio
- 3 Cada seis meses
- 4 Al menos una vez cada tres meses
- 5 Al menos una vez al mes

s25_02	2016	2017	2018	2019	2021
Muestra Original					
-999	0	2	0	0	0
1	0	2171	0	0	0
2	0	160	0	0	0
3	0	65	0	0	0
4	0	38	0	0	0
5	0	37	0	0	0
NA	2927	0	2229	2153	1739
Muestra Refresco					
-999	0	0	0	0	0
1	0	0	0	0	0
2	0	0	0	0	0
3	0	0	0	0	0
4	0	0	0	0	0
5	0	0	0	0	0
NA	0	0	1519	1264	1001

■ **s25_03:** Frecuencia en juventud: Asistencia al cine

Cuando Ud. tenía 14 años, en una escala de 1 a 5, siendo 1 Casi nunca o nunca “, 2” Una vez al año “, 3”Cada seis meses”, 4 .Al menos una vez cada tres meses z 5 .Al menos una vez

al mes ", ¿con qué frecuencia realizaba Ud. cada una de estas actividades con sus padres?:
Asistencia al cine.

-999 No Responde (no leer)

-888 No Sabe (no leer)

-777 Valor perdido por error tecnico

-666 Valor perdido por encuesta incompleta

1 Casi nunca o nunca

2 Una vez al annio

3 Cada seis meses

4 Al menos una vez cada tres meses

5 Al menos una vez al mes

s25_03	2016	2017	2018	2019	2021
Muestra Original					
-999	0	2	0	0	0
-888	0	2	0	0	0
1	0	1549	0	0	0
2	0	241	0	0	0
3	0	255	0	0	0
4	0	190	0	0	0
5	0	234	0	0	0
NA	2927	0	2229	2153	1739
Muestra Refresco					
-999	0	0	0	0	0
-888	0	0	0	0	0
1	0	0	0	0	0
2	0	0	0	0	0
3	0	0	0	0	0
4	0	0	0	0	0
5	0	0	0	0	0
NA	0	0	1519	1264	1001

■ **s25_04:** Frecuencia en juventud: Asistencia a museos

Cuando Ud. tenía 14 años, en una escala de 1 a 5, siendo 1 Casi nunca o nunca “, 2” Una vez al año “, 3”Cada seis meses”, 4 .Al menos una vez cada tres meses τ 5 .Al menos una vez al mes “, ¿con qué frecuencia realizaba Ud. cada una de estas actividades con sus padres?: Asistencia a museos (de pintura y/o escultura).

-999 No Responde (no leer)

-888 No Sabe (no leer)

-777 Valor perdido por error tecnico

-666 Valor perdido por encuesta incompleta

1 Casi nunca o nunca

2 Una vez al annio

3 Cada seis meses

4 Al menos una vez cada tres meses

5 Al menos una vez al mes

s25_04	2016	2017	2018	2019	2021
Muestra Original					
-999	0	2	0	0	0
1	0	1862	0	0	0
2	0	291	0	0	0
3	0	147	0	0	0
4	0	93	0	0	0
5	0	78	0	0	0
NA	2927	0	2229	2153	1739
Muestra Refresco					
-999	0	0	0	0	0
1	0	0	0	0	0
2	0	0	0	0	0
3	0	0	0	0	0
4	0	0	0	0	0
5	0	0	0	0	0
NA	0	0	1519	1264	1001

■ **s26_01:** Nivel de agrado: Reggaeton

En una escala de 1 a 5, siendo 1 “No me gusta nada” y 5 “Me gusta mucho”, ¿cuánto diría Ud. que le gusta cada uno de estos estilos musicales?: Reggaetón.

-999 No Responde (no leer)

-888 No Sabe (no leer)

-777 Valor perdido por error tecnico
 -666 Valor perdido por encuesta incompleta
 1 1 No me gusta nada
 2 2
 3 3
 4 4
 5 5 Me gusta mucho

s26_01	2016	2017	2018	2019	2021
Muestra Original					
-999	0	1	0	0	0
-888	0	1	0	0	0
1	0	1318	0	0	0
2	0	296	0	0	0
3	0	394	0	0	0
4	0	214	0	0	0
5	0	249	0	0	0
NA	2927	0	2229	2153	1739
Muestra Refresco					
-999	0	0	0	0	0
-888	0	0	0	0	0
1	0	0	0	0	0
2	0	0	0	0	0
3	0	0	0	0	0
4	0	0	0	0	0
5	0	0	0	0	0
NA	0	0	1519	1264	1001

- **s26_02:** Nivel de agrado: Musica folklorica, canto nuevo

En una escala de 1 a 5, siendo 1 “No me gusta nada” y 5 “Me gusta mucho”, ¿cuánto diría Ud. que le gusta cada uno de estos estilos musicales?: Música folclórica, canto nuevo.

-999 No Responde (no leer)

-888 No Sabe (no leer)

-777 Valor perdido por error tecnico

-666 Valor perdido por encuesta incompleta

1 1 No me gusta nada

2 2

3 3

4 4

5 5 Me gusta mucho

s26_02	2016	2017	2018	2019	2021
Muestra Original					
-888	0	1	0	0	0
1	0	310	0	0	0
2	0	267	0	0	0
3	0	482	0	0	0
4	0	477	0	0	0
5	0	936	0	0	0
NA	2927	0	2229	2153	1739
Muestra Refresco					
-888	0	0	0	0	0
1	0	0	0	0	0
2	0	0	0	0	0
3	0	0	0	0	0
4	0	0	0	0	0
5	0	0	0	0	0
NA	0	0	1519	1264	1001

■ **s26_03:** Nivel de agrado: Musica rock/pop

En una escala de 1 a 5, siendo 1 “No me gusta nada” y 5 “Me gusta mucho”, ¿cuánto diría Ud. que le gusta cada uno de estos estilos musicales?: Música rock/pop.

-999 No Responde (no leer)

-888 No Sabe (no leer)

-777 Valor perdido por error tecnico

-666 Valor perdido por encuesta incompleta

1 1 No me gusta nada

2 2

3 3

4 4

5 5 Me gusta mucho

s26_03	2016	2017	2018	2019	2021
Muestra Original					
-888	0	3	0	0	0
1	0	948	0	0	0
2	0	264	0	0	0
3	0	399	0	0	0
4	0	380	0	0	0
5	0	479	0	0	0
NA	2927	0	2229	2153	1739
Muestra Refresco					
-888	0	0	0	0	0
1	0	0	0	0	0
2	0	0	0	0	0
3	0	0	0	0	0
4	0	0	0	0	0
5	0	0	0	0	0
NA	0	0	1519	1264	1001

■ **s26_04:** Nivel de agrado: Musica clasica u opera

En una escala de 1 a 5, siendo 1 “No me gusta nada” y 5 “Me gusta mucho”, ¿cuánto diría Ud. que le gusta cada uno de estos estilos musicales?: Música clásica u ópera.

-999 No Responde (no leer)

-888 No Sabe (no leer)

-777 Valor perdido por error tecnico

-666 Valor perdido por encuesta incompleta

1 1 No me gusta nada

2 2

3 3

4 4

5 5 Me gusta mucho

s26_04	2016	2017	2018	2019	2021
Muestra Original					
-888	0	4	0	0	0
1	0	1012	0	0	0
2	0	357	0	0	0
3	0	415	0	0	0
4	0	288	0	0	0
5	0	397	0	0	0
NA	2927	0	2229	2153	1739
Muestra Refresco					
-888	0	0	0	0	0
1	0	0	0	0	0
2	0	0	0	0	0
3	0	0	0	0	0
4	0	0	0	0	0
5	0	0	0	0	0
NA	0	0	1519	1264	1001

■ **s26_05:** Nivel de agrado: Jazz

En una escala de 1 a 5, siendo 1 “No me gusta nada” y 5 “Me gusta mucho”, ¿cuánto diría Ud. que le gusta cada uno de estos estilos musicales?: Jazz.

-999 No Responde (no leer)

-888 No Sabe (no leer)

-777 Valor perdido por error tecnico

-666 Valor perdido por encuesta incompleta

1 1 No me gusta nada

2 2

3 3

4 4

5 5 Me gusta mucho

s26_05	2016	2017	2018	2019	2021
Muestra Original					
-888	0	12	0	0	0
1	0	1322	0	0	0
2	0	312	0	0	0
3	0	294	0	0	0
4	0	254	0	0	0
5	0	279	0	0	0
NA	2927	0	2229	2153	1739
Muestra Refresco					
-888	0	0	0	0	0
1	0	0	0	0	0
2	0	0	0	0	0
3	0	0	0	0	0
4	0	0	0	0	0
5	0	0	0	0	0
NA	0	0	1519	1264	1001

■ **s26_06:** Nivel de agrado: Hip hop o Rap

En una escala de 1 a 5, siendo 1 “No me gusta nada” y 5 “Me gusta mucho”, ¿cuánto diría Ud. que le gusta cada uno de estos estilos musicales?: Hip hop o rap.

-999 No Responde (no leer)

-888 No Sabe (no leer)

-777 Valor perdido por error tecnico
 -666 Valor perdido por encuesta incompleta
 1 1 No me gusta nada
 2 2
 3 3
 4 4
 5 5 Me gusta mucho

s26_06	2016	2017	2018	2019	2021
Muestra Original					
-888	0	4	0	0	0
1	0	1634	0	0	0
2	0	305	0	0	0
3	0	247	0	0	0
4	0	141	0	0	0
5	0	142	0	0	0
NA	2927	0	2229	2153	1739
Muestra Refresco					
-888	0	0	0	0	0
1	0	0	0	0	0
2	0	0	0	0	0
3	0	0	0	0	0
4	0	0	0	0	0
5	0	0	0	0	0
NA	0	0	1519	1264	1001

- **s27:** Cantidad aproximada de libros impresos leídos ultimo annio

Podría indicarme, aproximadamente, la cantidad de libros impresos leídos en el último año.

- **s28:** Cantidad aproximada de libros electronicos leídos ultimo año

Podría indicarme, aproximadamente, la cantidad de e-books o libros electrónicos leídos el último año.

- **s29:** Frecuencia en juventud: padres regalan libros

Cuando Ud. tenía 14 años, en una escala de 1 a 5, siendo 1 “Al menos una vez al mes”, 2 “Al menos una vez cada tres meses”, 3 “Cada seis meses”, 4 “Una vez al año” y 5 “Casi nunca o nunca”, ¿con qué frecuencia le regalaban libros sus padres?.

-999 No Responde (no leer)

-888 No Sabe (no leer)

-777 Valor perdido por error tecnico

-666 Valor perdido por encuesta incompleta

1 Casi nunca o nunca

2 Una vez al año

3 Cada seis meses

4 Al menos una vez cada tres meses

5 Al menos una vez al mes

s29	2016	2017	2018	2019	2021
Muestra Original					
-999	0	3	0	0	0
-888	0	25	0	0	0
1	0	1688	0	0	0
2	0	294	0	0	0
3	0	179	0	0	0
4	0	126	0	0	0
5	0	158	0	0	0
NA	2927	0	2229	2153	1739
Muestra Refresco					
-999	0	0	0	0	0
-888	0	0	0	0	0
1	0	0	0	0	0
2	0	0	0	0	0
3	0	0	0	0	0
4	0	0	0	0	0
5	0	0	0	0	0
NA	0	0	1519	1264	1001

- **s30_01:** Grado de acuerdo: decidido direccion de mi vida

A continuación se presentan algunas aseveraciones acerca de las metas y el futuro. Por favor evalúa cuánto se aplican a usted: He decidido la dirección que le quiero dar a mi vida.

-999 No Responde (no leer)

-888 No Sabe (no leer)

-777 Valor perdido por error tecnico

-666 Valor perdido por encuesta incompleta

1 Totalmente en desacuerdo

2 En desacuerdo

3 Ni de acuerdo ni en desacuerdo

4 De acuerdo

5 Totalmente de acuerdo

s30_01	2016	2017	2018	2019	2021
Muestra Original					
-999	0	0	6	0	0
-888	0	0	16	0	0
1	0	0	34	0	0
2	0	0	129	0	0
3	0	0	255	0	0
4	0	0	1426	0	0
5	0	0	363	0	0
NA	2927	2473	0	2153	1739
Muestra Refresco					
-999	0	0	0	0	0
-888	0	0	0	0	0
1	0	0	0	0	0
2	0	0	0	0	0
3	0	0	0	0	0
4	0	0	0	0	0
5	0	0	0	0	0
NA	0	0	1519	1264	1001

- **s30_02:** Grado de acuerdo: pienso en caminos futuros de vida

A continuación se presentan algunas aseveraciones acerca de las metas y el futuro. Por favor evalúa cuánto se aplican a usted: Pienso activamente acerca de los diferentes caminos que puedo tomar en la vida.

- 999 No Responde (no leer)
- 888 No Sabe (no leer)
- 777 Valor perdido por error tecnico
- 666 Valor perdido por encuesta incompleta
- 1 Totalmente en desacuerdo
- 2 En desacuerdo
- 3 Ni de acuerdo ni en desacuerdo
- 4 De acuerdo
- 5 Totalmente de acuerdo

s30_02	2016	2017	2018	2019	2021
Muestra Original					
-999	0	0	6	0	0
-888	0	0	13	0	0
1	0	0	38	0	0
2	0	0	131	0	0
3	0	0	253	0	0
4	0	0	1449	0	0
5	0	0	339	0	0
NA	2927	2473	0	2153	1739
Muestra Refresco					
-999	0	0	0	0	0
-888	0	0	0	0	0
1	0	0	0	0	0
2	0	0	0	0	0
3	0	0	0	0	0
4	0	0	0	0	0
5	0	0	0	0	0
NA	0	0	1519	1264	1001

- **s30_03:** Grado de acuerdo: confianza por planes futuros

A continuación se presentan algunas aseveraciones acerca de las metas y el futuro. Por favor evalúa cuánto se aplican a usted: Mis planes futuros me dan confianza en mí mismo.

-999 No Responde (no leer)

-888 No Sabe (no leer)

-777 Valor perdido por error tecnico

-666 Valor perdido por encuesta incompleta

1 Totalmente en desacuerdo

2 En desacuerdo

3 Ni de acuerdo ni en desacuerdo

4 De acuerdo

5 Totalmente de acuerdo

s30_03	2016	2017	2018	2019	2021
Muestra Original					
-999	0	0	4	0	0
-888	0	0	17	0	0
1	0	0	22	0	0
2	0	0	115	0	0
3	0	0	273	0	0
4	0	0	1413	0	0
5	0	0	385	0	0
NA	2927	2473	0	2153	1739
Muestra Refresco					
-999	0	0	0	0	0
-888	0	0	0	0	0
1	0	0	0	0	0
2	0	0	0	0	0
3	0	0	0	0	0
4	0	0	0	0	0
5	0	0	0	0	0
NA	0	0	1519	1264	1001

■ **s30_04:** Grado de acuerdo: pienso en planes futuros

A continuación se presentan algunas aseveraciones acerca de las metas y el futuro. Por favor evalúa cuánto se aplican a usted: Pienso acerca de los planes que he hecho para el futuro.

-999 No Responde (no leer)

-888 No Sabe (no leer)

-777 Valor perdido por error tecnico

-666 Valor perdido por encuesta incompleta

1 Totalmente en desacuerdo

2 En desacuerdo

3 Ni de acuerdo ni en desacuerdo

4 De acuerdo

5 Totalmente de acuerdo

s30_04	2016	2017	2018	2019	2021
Muestra Original					
-999	0	0	4	0	0
-888	0	0	14	0	0
1	0	0	27	0	0
2	0	0	132	0	0
3	0	0	259	0	0
4	0	0	1437	0	0
5	0	0	356	0	0
NA	2927	2473	0	2153	1739
Muestra Refresco					
-999	0	0	0	0	0
-888	0	0	0	0	0
1	0	0	0	0	0
2	0	0	0	0	0
3	0	0	0	0	0
4	0	0	0	0	0
5	0	0	0	0	0
NA	0	0	1519	1264	1001

- **s30_05:** Grado de acuerdo: planes futuros dependen de mi

A continuación se presentan algunas aseveraciones acerca de las metas y el futuro. Por favor evalúa cuánto se aplican a usted: Pienso que el cumplimiento de mis planes futuros depende fundamentalmente de mí.

- 999 No Responde (no leer)
- 888 No Sabe (no leer)
- 777 Valor perdido por error tecnico
- 666 Valor perdido por encuesta incompleta
- 1 Totalmente en desacuerdo
- 2 En desacuerdo
- 3 Ni de acuerdo ni en desacuerdo
- 4 De acuerdo
- 5 Totalmente de acuerdo

s30_05	2016	2017	2018	2019	2021
Muestra Original					
-999	0	0	6	0	0
-888	0	0	13	0	0
1	0	0	24	0	0
2	0	0	128	0	0
3	0	0	205	0	0
4	0	0	1359	0	0
5	0	0	494	0	0
NA	2927	2473	0	2153	1739
Muestra Refresco					
-999	0	0	0	0	0
-888	0	0	0	0	0
1	0	0	0	0	0
2	0	0	0	0	0
3	0	0	0	0	0
4	0	0	0	0	0
5	0	0	0	0	0
NA	0	0	1519	1264	1001

- **s30_06:** Grado de acuerdo: planes futuros dependen de circunstancias

A continuación se presentan algunas aseveraciones acerca de las metas y el futuro. Por favor evalúa cuánto se aplican a usted: Mis planes futuros están determinados por las oportunidades que se me presenten.

-999 No Responde (no leer)

-888 No Sabe (no leer)

-777 Valor perdido por error tecnico

-666 Valor perdido por encuesta incompleta

1 Totalmente en desacuerdo

2 En desacuerdo

3 Ni de acuerdo ni en desacuerdo

4 De acuerdo

5 Totalmente de acuerdo

s30_06	2016	2017	2018	2019	2021
Muestra Original					
-999	0	0	6	0	0
-888	0	0	13	0	0
1	0	0	31	0	0
2	0	0	131	0	0
3	0	0	281	0	0
4	0	0	1412	0	0
5	0	0	355	0	0
NA	2927	2473	0	2153	1739
Muestra Refresco					
-999	0	0	0	0	0
-888	0	0	0	0	0
1	0	0	0	0	0
2	0	0	0	0	0
3	0	0	0	0	0
4	0	0	0	0	0
5	0	0	0	0	0
NA	0	0	1519	1264	1001

■ **s30_07:** Grado de acuerdo: idea clara de mi futuro

A continuación se presentan algunas aseveraciones acerca de las metas y el futuro. Por favor evalúa cuánto se aplican a usted: Tengo una idea clara de lo que me espera en el futuro.

-999 No Responde (no leer)

-888 No Sabe (no leer)

-777 Valor perdido por error tecnico

-666 Valor perdido por encuesta incompleta

1 Totalmente en desacuerdo

2 En desacuerdo

3 Ni de acuerdo ni en desacuerdo

4 De acuerdo

5 Totalmente de acuerdo

s30_07	2016	2017	2018	2019	2021
Muestra Original					
-999	0	0	5	0	0
-888	0	0	26	0	0
1	0	0	40	0	0
2	0	0	292	0	0
3	0	0	400	0	0
4	0	0	1145	0	0
5	0	0	321	0	0
NA	2927	2473	0	2153	1739
Muestra Refresco					
-999	0	0	0	0	0
-888	0	0	0	0	0
1	0	0	0	0	0
2	0	0	0	0	0
3	0	0	0	0	0
4	0	0	0	0	0
5	0	0	0	0	0
NA	0	0	1519	1264	1001

- **s30_08:** Grado de acuerdo: planifico y trabajo para cumplirlas

A continuación se presentan algunas aseveraciones acerca de las metas y el futuro. Por favor evalúa cuánto se aplican a usted: Tiendo a ponerme metas y luego trabajo para cumplirlas.

-999 No Responde (no leer)

-888 No Sabe (no leer)

- 777 Valor perdido por error tecnico
- 666 Valor perdido por encuesta incompleta
- 1 Totalmente en desacuerdo
- 2 En desacuerdo
- 3 Ni de acuerdo ni en desacuerdo
- 4 De acuerdo
- 5 Totalmente de acuerdo

s30_08	2016	2017	2018	2019	2021
Muestra Original					
-999	0	0	7	0	0
-888	0	0	13	0	0
1	0	0	23	0	0
2	0	0	138	0	0
3	0	0	236	0	0
4	0	0	1343	0	0
5	0	0	469	0	0
NA	2927	2473	0	2153	1739
Muestra Refresco					
-999	0	0	0	0	0
-888	0	0	0	0	0
1	0	0	0	0	0
2	0	0	0	0	0
3	0	0	0	0	0
4	0	0	0	0	0
5	0	0	0	0	0
NA	0	0	1519	1264	1001

■ **s31:** Diagnostico de enfermedad: Coronavirus (COVID-19)

¿Ha sido usted diagnosticado por un profesional de la salud con coronavirus (covid-19)?.

-999 No Responde (no leer)
 -888 No Sabe (no leer)
 -777 Valor perdido por error tecnico
 -666 Valor perdido por encuesta incompleta
 1 Si
 2 No

s31	2016	2017	2018	2019	2021
Muestra Original					
-999	0	0	0	0	2
-888	0	0	0	0	1
1	0	0	0	0	144
2	0	0	0	0	1592
NA	2927	2473	2229	2153	0
Muestra Refresco					
-999	0	0	0	0	1
-888	0	0	0	0	1
1	0	0	0	0	68
2	0	0	0	0	931
NA	0	0	1519	1264	0

7.7. Módulo de Territorio

- **t01:** Cuanto confía usted en sus vecinos

En términos generales, ¿cuánto confía usted en sus vecinos?.

-999 No Responde (no leer)
 -888 No Sabe (no leer)
 -777 Valor perdido por error tecnico

-666 Valor perdido por encuesta incompleta

1 Muy poco

2 Poco

3 Algo

4 Bastante

5 Mucho

t01	2016	2017	2018	2019	2021
Muestra Original					
-999	5	1	0	0	3
-888	14	5	13	12	4
-666	0	0	0	0	10
1	332	293	207	211	188
2	502	436	375	402	288
3	713	605	524	521	437
4	987	796	767	736	603
5	374	337	343	271	206
NA	0	0	0	0	0
Muestra Refresco					
-999	0	0	2	0	0
-888	0	0	16	5	0
-666	0	0	0	0	0
1	0	0	155	145	0
2	0	0	283	221	0
3	0	0	340	310	0
4	0	0	488	395	0
5	0	0	235	188	0
NA	0	0	0	0	1001

- **t02_01:** Grado de acuerdo: Este es el barrio ideal para mi

A continuación voy a leer algunas afirmaciones acerca de su barrio ¿Qué tan de acuerdo o en desacuerdo está usted con las siguientes afirmaciones?: Este es el barrio ideal para mí.

-999 No Responde (no leer)

-888 No Sabe (no leer)

-777 Valor perdido por error tecnico

-666 Valor perdido por encuesta incompleta

1 Totalmente en desacuerdo

2 En desacuerdo

3 Ni de acuerdo ni en desacuerdo

4 De acuerdo

5 Totalmente de acuerdo

t02_01	2016	2017	2018	2019	2021
Muestra Original					
-999	0	0	1	0	0
-888	1	1	3	1	0
1	114	117	93	68	0
2	413	341	255	278	0
3	379	242	243	224	0
4	1599	1306	1173	1191	0
5	421	466	461	391	0
NA	0	0	0	0	1739
Muestra Refresco					
-999	0	0	0	0	0
-888	0	0	3	3	0
1	0	0	56	55	0
2	0	0	208	162	0
3	0	0	198	130	0
4	0	0	761	675	0
5	0	0	293	239	0
NA	0	0	0	0	1001

- **t02_02:** Grado de acuerdo: Me siento integrado/a en este barrio

A continuación voy a leer algunas afirmaciones acerca de su barrio ¿Qué tan de acuerdo o en desacuerdo está usted con las siguientes afirmaciones?: Me siento integrado/a en este barrio.

-999 No Responde (no leer)

-888 No Sabe (no leer)

-777 Valor perdido por error tecnico

-666 Valor perdido por encuesta incompleta

- 1 Totalmente en desacuerdo
- 2 En desacuerdo
- 3 Ni de acuerdo ni en desacuerdo
- 4 De acuerdo
- 5 Totalmente de acuerdo

t02_02	2016	2017	2018	2019	2021
Muestra Original					
-999	0	0	1	0	0
-888	4	2	3	0	0
1	109	102	75	62	0
2	436	333	237	236	0
3	408	258	263	219	0
4	1633	1343	1246	1242	0
5	337	435	404	394	0
NA	0	0	0	0	1739
Muestra Refresco					
-999	0	0	0	0	0
-888	0	0	6	2	0
1	0	0	55	49	0
2	0	0	215	142	0
3	0	0	209	144	0
4	0	0	778	691	0
5	0	0	256	236	0
NA	0	0	0	0	1001

- **t02_03:** Grado de acuerdo: Me identifico con la gente de este barrio

A continuación voy a leer algunas afirmaciones acerca de su barrio ¿Qué tan de acuerdo o en desacuerdo está usted con las siguientes afirmaciones?: Me identifico con la gente de este barrio.

- 999 No Responde (no leer)
- 888 No Sabe (no leer)
- 777 Valor perdido por error tecnico
- 666 Valor perdido por encuesta incompleta
- 1 Totalmente en desacuerdo
- 2 En desacuerdo
- 3 Ni de acuerdo ni en desacuerdo
- 4 De acuerdo
- 5 Totalmente de acuerdo

t02_03	2016	2017	2018	2019	2021
Muestra Original					
-999	1	0	1	0	0
-888	3	2	5	2	0
1	106	118	81	78	0
2	453	386	277	289	0
3	460	314	331	287	0
4	1612	1248	1152	1153	0
5	292	405	382	344	0
NA	0	0	0	0	1739
Muestra Refresco					
-999	0	0	0	0	0
-888	0	0	4	4	0
1	0	0	65	53	0
2	0	0	251	195	0
3	0	0	275	194	0
4	0	0	698	617	0
5	0	0	226	201	0
NA	0	0	0	0	1001

- **t02_04:** Grado de acuerdo: Este barrio es parte de mi

A continuación voy a leer algunas afirmaciones acerca de su barrio ¿Qué tan de acuerdo o en desacuerdo está usted con las siguientes afirmaciones?: Este barrio es parte de mí.

-999 No Responde (no leer)

-888 No Sabe (no leer)

-777 Valor perdido por error tecnico

-666 Valor perdido por encuesta incompleta

1 Totalmente en desacuerdo

2 En desacuerdo

3 Ni de acuerdo ni en desacuerdo

4 De acuerdo

5 Totalmente de acuerdo

t02_04	2016	2017	2018	2019	2021
Muestra Original					
-999	0	0	1	0	0
-888	2	1	4	2	0
1	91	128	77	68	0
2	422	342	266	260	0
3	362	276	231	235	0
4	1660	1295	1210	1181	0
5	390	431	440	407	0
NA	0	0	0	0	1739
Muestra Refresco					
-999	0	0	0	0	0
-888	0	0	4	2	0
1	0	0	70	45	0
2	0	0	200	167	0
3	0	0	226	146	0
4	0	0	744	694	0
5	0	0	275	210	0
NA	0	0	0	0	1001

- **t03_01:** Grado de acuerdo: En este barrio es facil hacer amigos

Respecto de las relaciones sociales que se establecen entre los vecinos de este barrio, ¿cuán de acuerdo o en desacuerdo está usted con las siguientes afirmaciones?: En este barrio es fácil hacer amigos.

-999 No Responde (no leer)

-888 No Sabe (no leer)

-777 Valor perdido por error tecnico

-666 Valor perdido por encuesta incompleta

- 1 Totalmente en desacuerdo
- 2 En desacuerdo
- 3 Ni de acuerdo ni en desacuerdo
- 4 De acuerdo
- 5 Totalmente de acuerdo

t03_01	2016	2017	2018	2019	2021
Muestra Original					
-999	2	0	1	0	0
-888	17	11	11	11	0
1	122	116	78	83	0
2	645	516	435	414	0
3	595	428	440	399	0
4	1351	1127	1009	1042	0
5	195	275	255	204	0
NA	0	0	0	0	1739
Muestra Refresco					
-999	0	0	1	1	0
-888	0	0	7	8	0
1	0	0	56	51	0
2	0	0	346	270	0
3	0	0	323	227	0
4	0	0	596	597	0
5	0	0	190	110	0
NA	0	0	0	0	1001

- **t03_02:** Grado de acuerdo: La gente en este barrio es sociable

Respecto de las relaciones sociales que se establecen entre los vecinos de este barrio, ¿cuán de acuerdo o en desacuerdo está usted con las siguientes afirmaciones?: La gente en este barrio es sociable.

- 999 No Responde (no leer)
- 888 No Sabe (no leer)
- 777 Valor perdido por error tecnico
- 666 Valor perdido por encuesta incompleta
- 1 Totalmente en desacuerdo
- 2 En desacuerdo
- 3 Ni de acuerdo ni en desacuerdo
- 4 De acuerdo
- 5 Totalmente de acuerdo

t03_02	2016	2017	2018	2019	2021
Muestra Original					
-999	1	1	1	0	0
-888	9	7	6	4	0
1	73	79	44	52	0
2	429	352	300	273	0
3	550	389	425	355	0
4	1654	1330	1165	1221	0
5	211	315	288	248	0
NA	0	0	0	0	1739
Muestra Refresco					
-999	0	0	0	0	0
-888	0	0	7	5	0
1	0	0	43	22	0
2	0	0	218	172	0
3	0	0	310	215	0
4	0	0	748	712	0
5	0	0	193	138	0
NA	0	0	0	0	1001

- **t03_03:** Grado de acuerdo: La gente en este barrio es cordial

Respecto de las relaciones sociales que se establecen entre los vecinos de este barrio, ¿cuán de acuerdo o en desacuerdo está usted con las siguientes afirmaciones?: La gente en este barrio es cordial.

-999 No Responde (no leer)

-888 No Sabe (no leer)

-777 Valor perdido por error tecnico

-666 Valor perdido por encuesta incompleta

1 Totalmente en desacuerdo

2 En desacuerdo

3 Ni de acuerdo ni en desacuerdo

4 De acuerdo

5 Totalmente de acuerdo

t03_03	2016	2017	2018	2019	2021
Muestra Original					
-999	1	0	1	0	0
-888	4	8	6	5	0
1	45	76	43	35	0
2	324	289	240	202	0
3	553	374	354	329	0
4	1771	1405	1291	1335	0
5	229	321	294	247	0
NA	0	0	0	0	1739
Muestra Refresco					
-999	0	0	0	0	0
-888	0	0	7	4	0
1	0	0	30	24	0
2	0	0	162	143	0
3	0	0	290	208	0
4	0	0	818	747	0
5	0	0	212	138	0
NA	0	0	0	0	1001

- **t03_04:** Grado de acuerdo: La gente en este barrio es colaboradora

Respecto de las relaciones sociales que se establecen entre los vecinos de este barrio, ¿cuán de acuerdo o en desacuerdo está usted con las siguientes afirmaciones?: La gente en este barrio es colaboradora.

-999 No Responde (no leer)

-888 No Sabe (no leer)

-777 Valor perdido por error tecnico

-666 Valor perdido por encuesta incompleta

- 1 Totalmente en desacuerdo
- 2 En desacuerdo
- 3 Ni de acuerdo ni en desacuerdo
- 4 De acuerdo
- 5 Totalmente de acuerdo

t03_04	2016	2017	2018	2019	2021
Muestra Original					
-999	3	0	1	0	0
-888	47	27	26	28	0
1	76	98	64	46	0
2	453	348	295	280	0
3	606	464	433	389	0
4	1484	1189	1124	1153	0
5	258	347	286	257	0
NA	0	0	0	0	1739
Muestra Refresco					
-999	0	0	0	0	0
-888	0	0	32	20	0
1	0	0	43	30	0
2	0	0	238	180	0
3	0	0	332	241	0
4	0	0	665	642	0
5	0	0	209	151	0
NA	0	0	0	0	1001

- **t04_01:** Grado de acuerdo: Me agrada el cambio en aspecto del barrio

Pensando en los últimos 12 meses, ¿cuán de acuerdo o en desacuerdo está usted con la situación de su hogar respecto al barrio en que habita?: Me agrada la forma en que el aspecto físico del barrio está cambiando.

- 999 No Responde (no leer)
- 888 No Sabe (no leer)
- 777 Valor perdido por error tecnico
- 666 Valor perdido por encuesta incompleta
- 1 Totalmente en desacuerdo
- 2 En desacuerdo
- 3 Ni de acuerdo ni en desacuerdo
- 4 De acuerdo
- 5 Totalmente de acuerdo

t04_01	2016	2017	2018	2019	2021
Muestra Original					
-999	1	1	0	0	0
-888	7	3	0	0	0
1	146	127	0	0	0
2	560	422	0	0	0
3	403	333	0	0	0
4	1580	1325	0	0	0
5	230	262	0	0	0
NA	0	0	2229	2153	1739
Muestra Refresco					
-999	0	0	0	0	0
-888	0	0	0	0	0
1	0	0	0	0	0
2	0	0	0	0	0
3	0	0	0	0	0
4	0	0	0	0	0
5	0	0	0	0	0
NA	0	0	1519	1264	1001

- **t04_02:** Grado de acuerdo: Encarecimiento de bienes y servicios en el barrio

Pensando en los últimos 12 meses, ¿cuán de acuerdo o en desacuerdo está usted con la situación de su hogar respecto al barrio en que habita?: Los bienes y servicios en el barrio se han encarecido.

-999 No Responde (no leer)

-888 No Sabe (no leer)

-777 Valor perdido por error tecnico

-666 Valor perdido por encuesta incompleta

1 Totalmente en desacuerdo

2 En desacuerdo

3 Ni de acuerdo ni en desacuerdo

4 De acuerdo

5 Totalmente de acuerdo

t04_02	2016	2017	2018	2019	2021
Muestra Original					
-999	0	1	1	2	0
-888	37	14	22	21	0
1	62	54	33	16	0
2	457	392	289	375	0
3	384	363	280	222	0
4	1669	1312	1187	1166	0
5	318	337	417	351	0
NA	0	0	0	0	1739
Muestra Refresco					
-999	0	0	1	0	0
-888	0	0	25	12	0
1	0	0	16	17	0
2	0	0	186	201	0
3	0	0	168	138	0
4	0	0	741	675	0
5	0	0	382	221	0
NA	0	0	0	0	1001

- **t04_03:** Grado de acuerdo: El precio de las viviendas se ha incrementado

Pensando en los últimos 12 meses, ¿cuán de acuerdo o en desacuerdo está usted con la situación de su hogar respecto al barrio en que habita?: El precio de las viviendas se ha incrementado.

-999 No Responde (no leer)

-888 No Sabe (no leer)

-777 Valor perdido por error tecnico

-666 Valor perdido por encuesta incompleta

- 1 Totalmente en desacuerdo
- 2 En desacuerdo
- 3 Ni de acuerdo ni en desacuerdo
- 4 De acuerdo
- 5 Totalmente de acuerdo

t04_03	2016	2017	2018	2019	2021
Muestra Original					
-999	0	4	1	0	0
-888	90	40	83	77	0
1	17	26	13	6	0
2	163	128	92	96	0
3	241	176	123	91	0
4	1825	1433	1215	1214	0
5	591	666	702	669	0
NA	0	0	0	0	1739
Muestra Refresco					
-999	0	0	2	1	0
-888	0	0	57	40	0
1	0	0	10	7	0
2	0	0	66	58	0
3	0	0	82	55	0
4	0	0	745	697	0
5	0	0	557	406	0
NA	0	0	0	0	1001

- **t04_04:** Grado de acuerdo: El costo del transporte se ha incrementado

Pensando en los últimos 12 meses, ¿cuán de acuerdo o en desacuerdo está usted con la situación de su hogar respecto al barrio en que habita?: El costo de transporte se ha incrementado.

-999 No Responde (no leer)
 -888 No Sabe (no leer)
 -777 Valor perdido por error tecnico
 -666 Valor perdido por encuesta incompleta
 1 Totalmente en desacuerdo
 2 En desacuerdo
 3 Ni de acuerdo ni en desacuerdo
 4 De acuerdo
 5 Totalmente de acuerdo

t04_04	2016	2017	2018	2019	2021
Muestra Original					
-999	0	1	1	0	0
-888	46	17	30	26	0
1	50	42	22	10	0
2	386	325	187	255	0
3	341	324	195	183	0
4	1695	1347	1268	1180	0
5	409	417	526	499	0
NA	0	0	0	0	1739
Muestra Refresco					
-999	0	0	2	0	0
-888	0	0	20	12	0
1	0	0	23	11	0
2	0	0	131	164	0
3	0	0	126	100	0
4	0	0	812	680	0
5	0	0	405	297	0
NA	0	0	0	0	1001

■ **t04_05:** Grado de acuerdo: Abandono de vecinos y/o amigos del barrio

Pensando en los últimos 12 meses, ¿cuán de acuerdo o en desacuerdo está usted con la situación de su hogar respecto al barrio en que habita?: Mis vecinos y/o amigos se fueron o se están yendo del barrio.

-999 No Responde (no leer)

-888 No Sabe (no leer)

-777 Valor perdido por error tecnico

-666 Valor perdido por encuesta incompleta

1 Totalmente en desacuerdo

2 En desacuerdo

3 Ni de acuerdo ni en desacuerdo

4 De acuerdo

5 Totalmente de acuerdo

t04_05	2016	2017	2018	2019	2021
Muestra Original					
-999	5	7	4	1	0
-888	78	26	33	33	0
1	141	171	116	137	0
2	1051	890	756	905	0
3	475	425	377	355	0
4	1026	771	758	629	0
5	151	183	185	93	0
NA	0	0	0	0	1739
Muestra Refresco					
-999	0	0	6	0	0
-888	0	0	40	24	0
1	0	0	102	78	0
2	0	0	496	542	0
3	0	0	257	194	0
4	0	0	468	358	0
5	0	0	150	68	0
NA	0	0	0	0	1001

■ **t04_06:** Grado de acuerdo: Llegada de residentes desagradables al barrio

Pensando en los últimos 12 meses, ¿cuán de acuerdo o en desacuerdo está usted con la situación de su hogar respecto al barrio en que habita?: Han llegado al barrio residentes que no me agradan.

-999 No Responde (no leer)

-888 No Sabe (no leer)

-777 Valor perdido por error tecnico

-666 Valor perdido por encuesta incompleta

- 1 Totalmente en desacuerdo
- 2 En desacuerdo
- 3 Ni de acuerdo ni en desacuerdo
- 4 De acuerdo
- 5 Totalmente de acuerdo

t04_06	2016	2017	2018	2019	2021
Muestra Original					
-999	2	2	2	1	0
-888	42	23	36	24	0
1	127	198	165	163	0
2	1228	1057	914	972	0
3	383	337	300	283	0
4	932	640	599	562	0
5	213	216	213	148	0
NA	0	0	0	0	1739
Muestra Refresco					
-999	0	0	2	2	0
-888	0	0	24	18	0
1	0	0	115	110	0
2	0	0	581	589	0
3	0	0	225	152	0
4	0	0	404	302	0
5	0	0	168	91	0
NA	0	0	0	0	1001

- **t04_07:** Grado de acuerdo: Surgimiento de actividades desagradables en el barrio

Pensando en los últimos 12 meses, ¿cuán de acuerdo o en desacuerdo está usted con la situación de su hogar respecto al barrio en que habita?: Aparecieron en el barrio actividades que no me agradan.

- 999 No Responde (no leer)
- 888 No Sabe (no leer)
- 777 Valor perdido por error tecnico
- 666 Valor perdido por encuesta incompleta
- 1 Totalmente en desacuerdo
- 2 En desacuerdo
- 3 Ni de acuerdo ni en desacuerdo
- 4 De acuerdo
- 5 Totalmente de acuerdo

t04_07	2016	2017	2018	2019	2021
Muestra Original					
-999	9	1	2	0	0
-888	46	21	23	15	0
1	166	225	179	171	0
2	1303	1094	1011	1076	0
3	327	321	284	238	0
4	880	601	557	515	0
5	196	210	173	138	0
NA	0	0	0	0	1739
Muestra Refresco					
-999	0	0	2	2	0
-888	0	0	21	13	0
1	0	0	161	115	0
2	0	0	675	651	0
3	0	0	163	115	0
4	0	0	355	280	0
5	0	0	142	88	0
NA	0	0	0	0	1001

- **t05:** Tiene planeado cambiarse de casa/departamento en el proximo annio

¿Tiene planeado cambiarse de casa/departamento en el próximo año?.

-999 No Responde (no leer)

-888 No Sabe (no leer)

-777 Valor perdido por error tecnico

-666 Valor perdido por encuesta incompleta

1 Si, a otro barrio de la comuna

2 Si, a otra comuna

3 No, porque estoy bien donde estoy

4 No, no puedo aunque quisiera

t05	2016	2017	2018	2019	2021
Muestra Original					
-999	7	0	3	3	3
-888	83	43	47	26	41
-666	0	0	0	0	10
1	356	279	232	228	184
2	254	217	182	176	130
3	1651	1350	1261	1227	1034
4	576	584	504	493	337
NA	0	0	0	0	0
Muestra Refresco					
-999	0	0	1	4	0
-888	0	0	52	21	0
-666	0	0	0	0	0
1	0	0	209	136	0
2	0	0	154	126	0
3	0	0	735	677	0
4	0	0	368	300	0
NA	0	0	0	0	1001

■ **t06_01:** Grado de satisfaccion: Seguridad del barrio

Utilizando la siguiente escala, ¿cuán satisfecho o insatisfecho está usted con el BARRIO donde reside en cuanto a...?: Seguridad del barrio.

-999 No Responde (no leer)

-888 No Sabe (no leer)

-777 Valor perdido por error tecnico

-666 Valor perdido por encuesta incompleta

1 Totalmente insatisfecho

2 Insatisfecho

3 Ni satisfecho ni insatisfecho

4 Satisfecho

5 Totalmente satisfecho

t06_01	2016	2017	2018	2019	2021
Muestra Original					
-999	0	0	2	0	0
-888	1	1	0	1	0
1	218	192	120	96	0
2	722	517	476	399	0
3	505	372	325	286	0
4	1306	1135	1066	1144	0
5	175	256	240	227	0
NA	0	0	0	0	1739
Muestra Refresco					
-999	0	0	0	0	0
-888	0	0	1	0	0
1	0	0	108	71	0
2	0	0	363	238	0
3	0	0	239	189	0
4	0	0	648	607	0
5	0	0	160	159	0
NA	0	0	0	0	1001

■ **t06_02:** Grado de satisfaccion: Conectividad

Utilizando la siguiente escala, ¿cuán satisfecho o insatisfecho está usted con el BARRIO dónde reside en cuanto a...?: Conectividad.

-999 No Responde (no leer)

-888 No Sabe (no leer)

-777 Valor perdido por error tecnico

-666 Valor perdido por encuesta incompleta

1 Totalmente insatisfecho

2 Insatisfecho

3 Ni satisfecho ni insatisfecho

4 Satisfecho

5 Totalmente satisfecho

t06_02	2016	2017	2018	2019	2021
Muestra Original					
-999	1	0	0	0	0
-888	13	5	6	2	0
1	95	90	77	65	0
2	395	306	268	271	0
3	288	230	197	177	0
4	1846	1475	1338	1299	0
5	289	367	343	339	0
NA	0	0	0	0	1739
Muestra Refresco					
-999	0	0	0	0	0
-888	0	0	1	0	0
1	0	0	39	43	0
2	0	0	202	165	0
3	0	0	138	121	0
4	0	0	907	744	0
5	0	0	232	191	0
NA	0	0	0	0	1001

- **t06_03:** Grado de satisfaccion: Areas verdes y de recreacion disponibles

Utilizando la siguiente escala, ¿cuán satisfecho o insatisfecho está usted con el BARRIO donde reside en cuanto a...?: Áreas verdes y de recreación disponibles.

-999 No Responde (no leer)

-888 No Sabe (no leer)

- 777 Valor perdido por error tecnico
- 666 Valor perdido por encuesta incompleta
- 1 Totalmente insatisfecho
- 2 Insatisfecho
- 3 Ni satisfecho ni insatisfecho
- 4 Satisfecho
- 5 Totalmente satisfecho

t06_03	2016	2017	2018	2019	2021
Muestra Original					
-999	0	1	0	0	0
-888	3	2	3	1	0
1	264	229	170	161	0
2	884	595	562	609	0
3	270	258	229	199	0
4	1328	1133	1032	970	0
5	178	255	233	213	0
NA	0	0	0	0	1739
Muestra Refresco					
-999	0	0	0	0	0
-888	0	0	1	0	0
1	0	0	140	113	0
2	0	0	459	390	0
3	0	0	166	128	0
4	0	0	604	512	0
5	0	0	149	121	0
NA	0	0	0	0	1001

- **t06_04:** Grado de satisfaccion: Limpieza y belleza del barrio

Utilizando la siguiente escala, ¿cuán satisfecho o insatisfecho está usted con el BARRIO donde reside en cuanto a...?: Limpieza y belleza del barrio.

-999 No Responde (no leer)

-888 No Sabe (no leer)

-777 Valor perdido por error tecnico

-666 Valor perdido por encuesta incompleta

1 Totalmente insatisfecho

2 Insatisfecho

3 Ni satisfecho ni insatisfecho

4 Satisfecho

5 Totalmente satisfecho

t06_04	2016	2017	2018	2019	2021
Muestra Original					
-999	1	1	0	0	0
-888	2	1	0	1	0
1	198	212	161	137	0
2	747	551	522	572	0
3	412	343	319	291	0
4	1396	1142	1033	974	0
5	171	223	194	178	0
NA	0	0	0	0	1739
Muestra Refresco					
-999	0	0	0	0	0
-888	0	0	0	0	0
1	0	0	136	116	0
2	0	0	365	311	0
3	0	0	258	194	0
4	0	0	622	550	0
5	0	0	138	93	0
NA	0	0	0	0	1001

- **t06_05:** Grado de satisfaccion: Proximidad al lugar de actividad principal

Utilizando la siguiente escala, ¿cuán satisfecho o insatisfecho está usted con el BARRIO dónde reside en cuanto a...?: Proximidad al lugar donde realiza su principal actividad.

-999 No Responde (no leer)

-888 No Sabe (no leer)

-777 Valor perdido por error tecnico

-666 Valor perdido por encuesta incompleta

1 Totalmente insatisfecho

- 2 Insatisfecho
- 3 Ni satisfecho ni insatisfecho
- 4 Satisfecho
- 5 Totalmente satisfecho

t06_05	2016	2017	2018	2019	2021
Muestra Original					
-999	20	12	8	13	0
-888	13	10	14	12	0
1	119	162	128	123	0
2	537	393	337	328	0
3	338	309	254	236	0
4	1649	1268	1202	1195	0
5	251	319	286	246	0
NA	0	0	0	0	1739
Muestra Refresco					
-999	0	0	4	9	0
-888	0	0	7	4	0
1	0	0	86	75	0
2	0	0	270	208	0
3	0	0	180	149	0
4	0	0	789	681	0
5	0	0	183	138	0
NA	0	0	0	0	1001

- **t06_06:** Grado de satisfaccion: Proximidad a colegios de buena calidad

Utilizando la siguiente escala, ¿cuán satisfecho o insatisfecho está usted con el BARRIO dónde reside en cuanto a...?: Proximidad a colegios, escuelas o liceos de buena calidad.

-999 No Responde (no leer)

-888 No Sabe (no leer)

- 777 Valor perdido por error tecnico
- 666 Valor perdido por encuesta incompleta
- 1 Totalmente insatisfecho
- 2 Insatisfecho
- 3 Ni satisfecho ni insatisfecho
- 4 Satisfecho
- 5 Totalmente satisfecho

t06_06	2016	2017	2018	2019	2021
Muestra Original					
-999	3	2	3	0	0
-888	32	10	22	18	0
1	84	86	55	73	0
2	442	329	284	295	0
3	273	240	209	219	0
4	1825	1445	1356	1299	0
5	268	361	300	249	0
NA	0	0	0	0	1739
Muestra Refresco					
-999	0	0	2	0	0
-888	0	0	20	15	0
1	0	0	46	42	0
2	0	0	243	188	0
3	0	0	155	150	0
4	0	0	839	714	0
5	0	0	214	155	0
NA	0	0	0	0	1001

- **t06_07:** Grado de satisfaccion: Proximidad a areas de comercio

Utilizando la siguiente escala, ¿cuán satisfecho o insatisfecho está usted con el BARRIO

dónde reside en cuanto a...?: Proximidad a áreas de comercio (supermercado, tiendas, mall o similares).

-999 No Responde (no leer)

-888 No Sabe (no leer)

-777 Valor perdido por error tecnico

-666 Valor perdido por encuesta incompleta

1 Totalmente insatisfecho

2 Insatisfecho

3 Ni satisfecho ni insatisfecho

4 Satisfecho

5 Totalmente satisfecho

t06_07	2016	2017	2018	2019	2021
Muestra Original					
-888	5	2	4	1	0
1	64	82	47	87	0
2	394	313	309	332	0
3	221	217	168	172	0
4	1879	1445	1323	1252	0
5	364	414	378	309	0
NA	0	0	0	0	1739
Muestra Refresco					
-888	0	0	0	1	0
1	0	0	45	53	0
2	0	0	190	229	0
3	0	0	138	102	0
4	0	0	882	683	0
5	0	0	264	196	0
NA	0	0	0	0	1001

■ **t06_08:** Grado de satisfaccion: Proximidad con familiares y/o amigos cercanos

Utilizando la siguiente escala, ¿cuán satisfecho o insatisfecho está usted con el BARRIO donde reside en cuanto a...?: Proximidad con familiares y/o amigos cercanos.

-999 No Responde (no leer)

-888 No Sabe (no leer)

-777 Valor perdido por error tecnico

-666 Valor perdido por encuesta incompleta

1 Totalmente insatisfecho

2 Insatisfecho

3 Ni satisfecho ni insatisfecho

4 Satisfecho

5 Totalmente satisfecho

t06_08	2016	2017	2018	2019	2021
Muestra Original					
-999	3	0	2	2	0
-888	1	4	5	2	0
1	100	100	83	78	0
2	538	339	359	352	0
3	273	258	209	219	0
4	1702	1437	1267	1282	0
5	310	335	304	218	0
NA	0	0	0	0	1739
Muestra Refresco					
-999	0	0	2	1	0
-888	0	0	1	1	0
1	0	0	81	42	0
2	0	0	246	180	0
3	0	0	140	132	0
4	0	0	836	761	0
5	0	0	213	147	0
NA	0	0	0	0	1001

■ **t07_01:** Grado de satisfaccion: Tamannio de la vivienda

Utilizando la siguiente escala, ¿cuán satisfecho o insatisfecho está usted con la VIVIENDA dónde reside en cuanto a...?: Tamaño de la vivienda.

-999 No Responde (no leer)

-888 No Sabe (no leer)

-777 Valor perdido por error tecnico

-666 Valor perdido por encuesta incompleta

1 Totalmente insatisfecho

- 2 Insatisfecho
- 3 Ni satisfecho ni insatisfecho
- 4 Satisfecho
- 5 Totalmente satisfecho

t07_01	2016	2017	2018	2019	2021
Muestra Original					
-888	1	0	1	0	0
1	98	111	69	69	0
2	539	382	342	359	0
3	190	149	131	128	0
4	1753	1338	1254	1256	0
5	346	493	432	341	0
NA	0	0	0	0	1739
Muestra Refresco					
-888	0	0	0	0	0
1	0	0	41	40	0
2	0	0	258	213	0
3	0	0	127	98	0
4	0	0	801	694	0
5	0	0	292	219	0
NA	0	0	0	0	1001

- **t07_02:** Grado de satisfaccion: Calidad de la vivienda

Utilizando la siguiente escala, ¿cuán satisfecho o insatisfecho está usted con la VIVIENDA dónde reside en cuanto a...?: Calidad de la vivienda.

-999 No Responde (no leer)

-888 No Sabe (no leer)

- 777 Valor perdido por error tecnico
- 666 Valor perdido por encuesta incompleta
- 1 Totalmente insatisfecho
- 2 Insatisfecho
- 3 Ni satisfecho ni insatisfecho
- 4 Satisfecho
- 5 Totalmente satisfecho

t07_02	2016	2017	2018	2019	2021
Muestra Original					
-888	1	0	1	0	0
1	75	91	59	49	0
2	447	325	286	294	0
3	274	191	170	182	0
4	1816	1400	1291	1287	0
5	314	466	422	341	0
NA	0	0	0	0	1739
Muestra Refresco					
-888	0	0	0	0	0
1	0	0	33	25	0
2	0	0	220	186	0
3	0	0	141	124	0
4	0	0	834	710	0
5	0	0	291	219	0
NA	0	0	0	0	1001

■ **t08:** Percepcion de evaluacion del barrio

¿Cómo cree que evalúan su barrio las personas que viven fuera de su barrio?.

- 999 No Responde (no leer)
- 888 No Sabe (no leer)

- 777 Valor perdido por error tecnico
- 666 Valor perdido por encuesta incompleta
- 1 Muy negativamente
- 2 Negativamente
- 3 Ni positiva ni negativamente
- 4 Positivamente
- 5 Muy positivamente

t08	2016	2017	2018	2019	2021
Muestra Original					
-999	0	1	2	0	1
-888	33	21	40	37	20
-666	0	0	0	0	10
1	183	175	121	101	41
2	510	387	362	319	233
3	557	468	441	449	394
4	1438	1224	1057	1060	877
5	206	197	206	187	163
NA	0	0	0	0	0
Muestra Refresco					
-999	0	0	0	1	0
-888	0	0	21	19	0
-666	0	0	0	0	0
1	0	0	83	73	0
2	0	0	294	198	0
3	0	0	303	267	0
4	0	0	688	581	0
5	0	0	130	125	0
NA	0	0	0	0	1001

- **t09_01:** Frecuencia: Rinnias o peleas callejeras

Durante los últimos 12 meses, ¿con qué frecuencia se han producido las siguientes situaciones en su barrio?: Riñas o peleas callejeras.

-999 No Responde (no leer)

-888 No Sabe (no leer)

-777 Valor perdido por error tecnico

-666 Valor perdido por encuesta incompleta

1 Nunca

2 Pocas veces

3 Algunas veces

4 Muchas veces

5 Siempre

t09_01	2016	2017	2018	2019	2021
Muestra Original					
-888	10	5	9	8	1
-666	0	0	0	0	10
1	1406	1167	1027	1020	904
2	675	654	578	595	499
3	480	347	357	304	180
4	216	188	155	142	102
5	140	112	103	84	43
NA	0	0	0	0	0
Muestra Refresco					
-888	0	0	1	6	0
-666	0	0	0	0	0
1	0	0	671	560	0
2	0	0	406	351	0
3	0	0	239	196	0
4	0	0	119	98	0
5	0	0	83	53	0
NA	0	0	0	0	1001

- **t09_02:** Frecuencia: Robos o asaltos a personas, casas y/o vehiculos

Durante los últimos 12 meses, ¿con qué frecuencia se han producido las siguientes situaciones en su barrio?: Robos o asaltos a personas, casas y/o vehículos.

-999 No Responde (no leer)

-888 No Sabe (no leer)

-777 Valor perdido por error tecnico

-666 Valor perdido por encuesta incompleta

1 Nunca

- 2 Pocas veces
- 3 Algunas veces
- 4 Muchas veces
- 5 Siempre

t09_02	2016	2017	2018	2019	2021
Muestra Original					
-999	0	1	0	0	0
-888	13	5	18	7	4
-666	0	0	0	0	10
1	930	855	685	765	663
2	729	640	625	648	546
3	726	531	502	446	289
4	397	325	292	218	172
5	132	116	107	69	55
NA	0	0	0	0	0
Muestra Refresco					
-999	0	0	0	0	0
-888	0	0	14	11	0
-666	0	0	0	0	0
1	0	0	449	441	0
2	0	0	422	417	0
3	0	0	333	246	0
4	0	0	217	111	0
5	0	0	84	38	0
NA	0	0	0	0	1001

■ **t09_03:** Frecuencia: Trafico de drogas

Durante los últimos 12 meses, ¿con qué frecuencia se han producido las siguientes situaciones en su barrio?: Tráfico de drogas.

-999 No Responde (no leer)

-888 No Sabe (no leer)

-777 Valor perdido por error tecnico

-666 Valor perdido por encuesta incompleta

1 Nunca

2 Pocas veces

3 Algunas veces

4 Muchas veces

5 Siempre

t09_03	2016	2017	2018	2019	2021
Muestra Original					
-999	1	4	3	1	0
-888	151	122	125	141	66
-666	0	0	0	0	10
1	1251	1097	897	833	701
2	367	325	328	337	280
3	393	298	278	282	212
4	414	331	286	286	258
5	350	296	312	273	212
NA	0	0	0	0	0
Muestra Refresco					
-999	0	0	4	0	0
-888	0	0	87	79	0
-666	0	0	0	0	0
1	0	0	617	515	0
2	0	0	208	200	0
3	0	0	192	150	0
4	0	0	211	156	0
5	0	0	200	164	0
NA	0	0	0	0	1001

■ **t10:** Percepcion de seguridad del barrio

¿Qué tan seguro o inseguro se siente en el barrio o vecindario donde usted vive?.

-999 No Responde (no leer)

-888 No Sabe (no leer)

-777 Valor perdido por error tecnico

-666 Valor perdido por encuesta incompleta

- 1 Muy inseguro
- 2 Inseguro
- 3 Ni seguro ni inseguro
- 4 Seguro
- 5 Muy seguro

t10	2016	2017	2018	2019	2021
Muestra Original					
-999	0	0	0	0	1
-888	1	2	1	1	0
-666	0	0	0	0	10
1	170	134	84	92	70
2	501	371	331	258	206
3	551	485	435	371	305
4	1444	1212	1149	1154	854
5	260	269	229	277	293
NA	0	0	0	0	0
Muestra Refresco					
-999	0	0	1	1	0
-888	0	0	1	0	0
-666	0	0	0	0	0
1	0	0	71	57	0
2	0	0	249	176	0
3	0	0	375	239	0
4	0	0	662	629	0
5	0	0	160	162	0
NA	0	0	0	0	1001

- **t11_01:** Frecuencia: Ruidos molestos (como musica fuerte o gritos)

Utilizando la siguiente escala, ¿podría indicarme con qué frecuencia usted o alguien de su hogar se ha molestado o incomodado por cualquiera de los siguientes problemas con sus vecinos durante los últimos 12 meses?: Ruidos molestos (como música fuerte o gritos).

-999 No Responde (no leer)

-888 No Sabe (no leer)

-777 Valor perdido por error tecnico

-666 Valor perdido por encuesta incompleta

1 Nunca

2 Pocas veces

3 Algunas veces

4 Muchas veces

5 Siempre

t11_01	2016	2017	2018	2019	2021
Muestra Original					
-999	0	0	1	0	1
-888	1	0	0	1	1
-666	0	0	0	0	10
1	1368	1178	1036	969	720
2	617	581	529	516	458
3	467	354	341	366	314
4	295	235	206	195	170
5	179	125	116	106	65
NA	0	0	0	0	0
Muestra Refresco					
-999	0	0	0	0	0
-888	0	0	0	0	0
-666	0	0	0	0	0
1	0	0	574	537	0
2	0	0	383	293	0
3	0	0	301	206	0
4	0	0	165	161	0
5	0	0	96	67	0
NA	0	0	0	0	1001

■ **t11_02:** Frecuencia: Problemas por la tenencia de animales

Utilizando la siguiente escala, ¿podría indicarme con qué frecuencia usted o alguien de su hogar se ha molestado o incomodado por cualquiera de los siguientes problemas con sus vecinos durante los últimos 12 meses?: Problemas ocasionados por la tenencia de mascotas o animales.

-999 No Responde (no leer)

-888 No Sabe (no leer)

- 777 Valor perdido por error tecnico
- 666 Valor perdido por encuesta incompleta
- 1 Nunca
- 2 Pocas veces
- 3 Algunas veces
- 4 Muchas veces
- 5 Siempre

t11_02	2016	2017	2018	2019	2021
Muestra Original					
-999	0	0	1	0	0
-888	1	1	1	1	0
-666	0	0	0	0	10
1	1776	1559	1347	1391	1073
2	480	386	367	321	339
3	350	275	230	238	175
4	232	174	198	134	98
5	88	78	85	68	44
NA	0	0	0	0	0
Muestra Refresco					
-999	0	0	1	0	0
-888	0	0	0	0	0
-666	0	0	0	0	0
1	0	0	857	795	0
2	0	0	271	186	0
3	0	0	169	152	0
4	0	0	143	89	0
5	0	0	78	42	0
NA	0	0	0	0	1001

- **t11_03:** Frecuencia: Amenazas, insultos u ofensas de vecinos del barrio

Utilizando la siguiente escala, ¿podría indicarme con qué frecuencia usted o alguien de su hogar se ha molestado o incomodado por cualquiera de los siguientes problemas con sus vecinos durante los últimos 12 meses?: Amenazas, insultos u ofensas de parte de vecinos de su barrio.

-999 No Responde (no leer)

-888 No Sabe (no leer)

-777 Valor perdido por error tecnico

-666 Valor perdido por encuesta incompleta

1 Nunca

2 Pocas veces

3 Algunas veces

4 Muchas veces

5 Siempre

t11_03	2016	2017	2018	2019	2021
Muestra Original					
-999	0	1	3	0	0
-888	2	1	2	1	0
-666	0	0	0	0	10
1	2285	1984	1827	1772	1453
2	291	277	207	208	178
3	237	124	122	104	68
4	80	50	40	43	18
5	32	36	28	25	12
NA	0	0	0	0	0
Muestra Refresco					
-999	0	0	1	0	0
-888	0	0	1	1	0
-666	0	0	0	0	0
1	0	0	1182	1030	0
2	0	0	186	134	0
3	0	0	94	67	0
4	0	0	32	20	0
5	0	0	23	12	0
NA	0	0	0	0	1001

- **t11_04:** Frecuencia: Problemas por vecinos botan basura o similar

Utilizando la siguiente escala, ¿podría indicarme con qué frecuencia usted o alguien de su hogar se ha molestado o incomodado por cualquiera de los siguientes problemas con sus vecinos durante los últimos 12 meses?: Problemas porque sus vecinos botan basura o deterioran el espacio público.

-999 No Responde (no leer)

-888 No Sabe (no leer)

- 777 Valor perdido por error tecnico
- 666 Valor perdido por encuesta incompleta
- 1 Nunca
- 2 Pocas veces
- 3 Algunas veces
- 4 Muchas veces
- 5 Siempre

t11_04	2016	2017	2018	2019	2021
Muestra Original					
-999	0	0	2	2	0
-888	3	0	0	3	2
-666	0	0	0	0	10
1	1818	1543	1394	1290	1039
2	367	386	336	349	296
3	338	258	214	266	197
4	245	186	174	150	128
5	156	100	109	93	67
NA	0	0	0	0	0
Muestra Refresco					
-999	0	0	0	0	0
-888	0	0	1	0	0
-666	0	0	0	0	0
1	0	0	868	754	0
2	0	0	253	213	0
3	0	0	186	155	0
4	0	0	134	89	0
5	0	0	77	53	0
NA	0	0	0	0	1001

- **t12:** Tuvo la posibilidad de elegir donde vive actualmente

En su opinión, ¿tuvo la posibilidad de elegir dónde vive actualmente?.

-999 No Responde (no leer)

-888 No Sabe (no leer)

-777 Valor perdido por error tecnico

-666 Valor perdido por encuesta incompleta

1 Si

2 No

t12	2016	2017	2018	2019	2021
Muestra Original					
-999	0	0	0	0	0
-888	0	7	0	0	0
1	0	1135	0	0	0
2	0	1331	0	0	0
NA	2927	0	2229	2153	1739
Muestra Refresco					
-999	0	0	0	0	2
-888	0	0	0	0	0
1	0	0	0	0	686
2	0	0	0	0	313
NA	0	0	1519	1264	0

■ **t13_01:** Motivo mas importante (1er) para elegir donde vive actualmente

Considerando la siguiente tarjeta, ¿cuáles fueron los TRES principales aspectos que usted tomo en cuenta al momento de elegir donde vive actualmente, en orden de relevancia?:
Aspecto 1, opciones de respuesta en pestaña ‘tarjeta’.

-999 No Responde (no leer)

-888 No Sabe (no leer)

- 777 Valor perdido por error tecnico
- 666 Valor perdido por encuesta incompleta
- 1 Seguridad del barrio
- 2 Conectividad o transporte publico
- 3 Presencia de areas verdes o de recreacion
- 4 Limpieza y belleza del barrio
- 5 Vida de barrio
- 6 Proximidad al lugar del trabajo
- 7 Proximidad a colegios,escuelas o liceos de buena calidad
- 8 Proximidad a areas de comercio (supermercados, tiendas, mall o similares)
- 9 Proximidad con familiares y/o amigos cercanos
- 10 Proximidad o contacto con personas con altos recursos economicos
- 11 Tamannio de la vivienda
- 12 Calidad de la vivienda
- 13 Precio de la vivienda
- 14 Distribucion de espacios de la vivienda
- 15 Amplitud y espacio del jardin/terraza de la vivienda
- 77 No Aplica

t13_01	2016	2017	2018	2019	2021
--------	------	------	------	------	------

Muestra Original

1	0	316	0	0	0
2	0	130	0	0	0
3	0	31	0	0	0
4	0	34	0	0	0
5	0	104	0	0	0
6	0	83	0	0	0
7	0	48	0	0	0
8	0	8	0	0	0
9	0	90	0	0	0
10	0	1	0	0	0
11	0	73	0	0	0
12	0	53	0	0	0
13	0	154	0	0	0
14	0	14	0	0	0
15	0	3	0	0	0
NA	2927	1331	2229	2153	1739

Muestra Refresco

1	0	0	0	0	0
2	0	0	0	0	0
3	0	0	0	0	0
4	0	0	0	0	0
5	0	0	0	0	0
6	0	0	0	0	0
7	0	0	0	0	0
8	0	0	0	0	0
9	0	0	0	0	0
10	0	0	0	0	0
11	0	0	0	0	0
12	0	0	0	0	0
13	0	0 ⁶⁸¹	0	0	0
14	0	0	0	0	0

■ **t13_02:** Motivo mas importante (2do) para elegir donde vive actualmente

Considerando la siguiente tarjeta, ¿cuáles fueron los TRES principales aspectos que usted tomo en cuenta al momento de elegir donde vive actualmente, en orden de relevancia?:

Aspecto 2, opciones de respuesta en pestaña ‘tarjeta’.

-999 No Responde (no leer)

-888 No Sabe (no leer)

-777 Valor perdido por error tecnico

-666 Valor perdido por encuesta incompleta

1 Seguridad del barrio

2 Conectividad o transporte publico

3 Presencia de areas verdes o de recreacion

4 Limpieza y belleza del barrio

5 Vida de barrio

6 Proximidad al lugar del trabajo

7 Proximidad a colegios,escuelas o liceos de buena calidad

8 Proximidad a areas de comercio (supermercados, tiendas, mall o similares)

9 Proximidad con familiares y/o amigos cercanos

10 Proximidad o contacto con personas con altos recursos economicos

11 Tamannio de la vivienda

12 Calidad de la vivienda

13 Precio de la vivienda

14 Distribucion de espacios de la vivienda

15 Amplitud y espacio del jardin/terraza de la vivienda

77 No Aplica

t13_02	2016	2017	2018	2019	2021
--------	------	------	------	------	------

Muestra Original

1	0	111	0	0	0
2	0	176	0	0	0
3	0	50	0	0	0
4	0	55	0	0	0
5	0	79	0	0	0
6	0	82	0	0	0
7	0	89	0	0	0
8	0	44	0	0	0
9	0	84	0	0	0
10	0	2	0	0	0
11	0	96	0	0	0
12	0	93	0	0	0
13	0	88	0	0	0
14	0	18	0	0	0
15	0	17	0	0	0
77	0	58	0	0	0
NA	2927	1331	2229	2153	1739

Muestra Refresco

1	0	0	0	0	0
2	0	0	0	0	0
3	0	0	0	0	0
4	0	0	0	0	0
5	0	0	0	0	0
6	0	0	0	0	0
7	0	0	0	0	0
8	0	0	0	0	0
9	0	0	0	0	0
10	0	0	0	0	0
11	0	0	0	0	0
12	0	0 ⁶⁸³	0	0	0
13	0	0	0	0	0

■ **t13_03:** Motivo mas importante (3ro) para elegir donde vive actualmente

Considerando la siguiente tarjeta, ¿cuáles fueron los TRES principales aspectos que usted tomo en cuenta al momento de elegir donde vive actualmente, en orden de relevancia?:

Aspecto 2, opciones de respuesta en pestaña ‘tarjeta’.

-999 No Responde (no leer)

-888 No Sabe (no leer)

-777 Valor perdido por error tecnico

-666 Valor perdido por encuesta incompleta

1 Seguridad del barrio

2 Conectividad o transporte publico

3 Presencia de areas verdes o de recreacion

4 Limpieza y belleza del barrio

5 Vida de barrio

6 Proximidad al lugar del trabajo

7 Proximidad a colegios,escuelas o liceos de buena calidad

8 Proximidad a areas de comercio (supermercados, tiendas, mall o similares)

9 Proximidad con familiares y/o amigos cercanos

10 Proximidad o contacto con personas con altos recursos economicos

11 Tamannio de la vivienda

12 Calidad de la vivienda

13 Precio de la vivienda

14 Distribucion de espacios de la vivienda

15 Amplitud y espacio del jardin/terraza de la vivienda

77 No Aplica

t13_03	2016	2017	2018	2019	2021
--------	------	------	------	------	------

Muestra Original

1	0	58	0	0	0
2	0	110	0	0	0
3	0	58	0	0	0
4	0	74	0	0	0
5	0	82	0	0	0
6	0	82	0	0	0
7	0	81	0	0	0
8	0	63	0	0	0
9	0	65	0	0	0
10	0	4	0	0	0
11	0	73	0	0	0
12	0	87	0	0	0
13	0	106	0	0	0
14	0	32	0	0	0
15	0	34	0	0	0
77	0	133	0	0	0
NA	2927	1331	2229	2153	1739

Muestra Refresco

1	0	0	0	0	0
2	0	0	0	0	0
3	0	0	0	0	0
4	0	0	0	0	0
5	0	0	0	0	0
6	0	0	0	0	0
7	0	0	0	0	0
8	0	0	0	0	0
9	0	0	0	0	0
10	0	0	0	0	0
11	0	0	0	0	0
12	0	0 ⁶⁸⁵	0	0	0
13	0	0	0	0	0

■ **t14:** Mantiene residencia respecto a Septiembre 2017

¿Sigue usted residiendo en la misma vivienda que en Septiembre de 2017?.

-999 No Responde (no leer)

-888 No Sabe (no leer)

-777 Valor perdido por error tecnico

-666 Valor perdido por encuesta incompleta

1 Si

2 No

t14	2016	2017	2018	2019	2021
Muestra Original					
-888	0	0	0	0	1
-666	0	0	0	0	10
1	0	0	0	0	1410
2	0	0	0	0	318
NA	2927	2473	2229	2153	0
Muestra Refresco					
-888	0	0	0	0	0
-666	0	0	0	0	0
1	0	0	0	0	0
2	0	0	0	0	0
NA	0	0	1519	1264	1001

■ **t15:** Nivel de danno que ha ocurrido en su barrio

A continuación le haremos una serie de preguntas relacionadas con las manifestaciones y eventos sociales iniciados a partir del 18 de Octubre: ¿Cuál es el nivel de daños que ha ocurrido en su barrio? (destrucción de infraestructura pública, incendios, barricadas, saqueos, etc.).

- 999 No Responde (no leer)
- 888 No Sabe (no leer)
- 777 Valor perdido por error tecnico
- 666 Valor perdido por encuesta incompleta
- 1 Ninguno
- 2 Pocos
- 3 Algunos
- 4 Bastantes
- 5 Muchos

t15	2016	2017	2018	2019	2021
Muestra Original					
-888	0	0	0	2	0
1	0	0	0	1304	0
2	0	0	0	346	0
3	0	0	0	207	0
4	0	0	0	170	0
5	0	0	0	124	0
NA	2927	2473	2229	0	1739
Muestra Refresco					
-888	0	0	0	2	0
1	0	0	0	735	0
2	0	0	0	210	0
3	0	0	0	128	0
4	0	0	0	115	0
5	0	0	0	74	0
NA	0	0	1519	0	1001

- **t16:** Justificacion de violencia: Personas dannien bienes en su barrio

A continuación le haremos una serie de preguntas relacionadas con las manifestaciones

y eventos sociales iniciados a partir del 18 de Octubre: Se justifica que las personas que promueven o defienden esta causa dañen bienes y propiedades en el barrio en que usted vive.

-999 No Responde (no leer)

-888 No Sabe (no leer)

-777 Valor perdido por error tecnico

-666 Valor perdido por encuesta incompleta

1 Nunca se justifica

2 Pocas veces se justifica

3 Algunas veces se justifica

4 Muchas veces se justifica

5 Siempre se justifica

t16	2016	2017	2018	2019	2021
Muestra Original					
-999	0	0	0	14	0
-888	0	0	0	7	0
1	0	0	0	1826	0
2	0	0	0	126	0
3	0	0	0	123	0
4	0	0	0	35	0
5	0	0	0	22	0
NA	2927	2473	2229	0	1739
Muestra Refresco					
-999	0	0	0	4	0
-888	0	0	0	7	0
1	0	0	0	1065	0
2	0	0	0	89	0
3	0	0	0	63	0
4	0	0	0	21	0
5	0	0	0	15	0
NA	0	0	1519	0	1001

- **t17:** Justificación de violencia: Personas dañen bienes en otros barrios

A continuación le haremos una serie de preguntas relacionadas con las manifestaciones y eventos sociales iniciados a partir del 18 de Octubre: Se justifica que las personas que promueven o defienden esta causa dañen bienes y propiedades en barrios distintos al que usted vive.

-999 No Responde (no leer)

-888 No Sabe (no leer)

-777 Valor perdido por error técnico

-666 Valor perdido por encuesta incompleta

1 Nunca se justifica

2 Pocas veces se justifica

3 Algunas veces se justifica

4 Muchas veces se justifica

5 Siempre se justifica

t17	2016	2017	2018	2019	2021
Muestra Original					
-999	0	0	0	10	0
-888	0	0	0	10	0
1	0	0	0	1867	0
2	0	0	0	103	0
3	0	0	0	112	0
4	0	0	0	33	0
5	0	0	0	18	0
NA	2927	2473	2229	0	1739
Muestra Refresco					
-999	0	0	0	2	0
-888	0	0	0	5	0
1	0	0	0	1068	0
2	0	0	0	78	0
3	0	0	0	75	0
4	0	0	0	25	0
5	0	0	0	11	0
NA	0	0	1519	0	1001

7.8. Módulo Sociodemográfico

- **m0_sexo:** Sexo del entrevistado

¿Cuál es su sexo?

1 Hombre

2 Mujer

Observaciones: En ELSOC Ola 1 se extrajo de Tabla Kish

m0_sexo	2016	2017	2018	2019	2021
Muestra Original					
1	1163	951	839	803	628
2	1764	1522	1390	1350	1111
Muestra Refresco					
1	0	0	607	479	376
2	0	0	912	785	625

- **m0_edad:** Edad del entrevistado

¿Cuál es su fecha de nacimiento?

Observaciones: En ELSOC Ola 1 se extrajo de Tabla Kish. Desde Ola 3 se pregunta por mes y año de nacimiento, y se construye edad considerando la fecha de trabajo de campo (visita). A partir de Ola 6 se pregunta por fecha completa de nacimiento

- **m01:** Nivel educacional

¿Cuál es su nivel educacional? Indique el tipo de estudio actual (si estudia actualmente) o el último tipo aprobado (si no estudia actualmente).

-999 No Responde (no leer)

-888 No Sabe (no leer)

- 777 Valor perdido por error tecnico
- 666 Valor perdido por encuesta incompleta
- 1 Sin estudios
- 2 Educacion Basica o Preparatoria incompleta
- 3 Educacion Basica o Preparatoria completa
- 4 Educacion Media o Humanidades incompleta
- 5 Educacion Media o Humanidades completa
- 6 Tecnica Superior incompleta
- 7 Tecnica Superior completa
- 8 Universitaria incompleta
- 9 Universitaria completa
- 10 Estudios de posgrado (magister o doctorado)

m01	2016	2017	2018	2019	2021
Muestra Original					
-999	2	0	0	2	0
-888	0	0	2	0	0
1	37	26	29	27	13
2	322	331	265	285	190
3	297	240	243	208	162
4	394	334	306	307	234
5	857	711	661	607	533
6	102	100	76	78	51
7	381	302	269	267	227
8	186	147	118	110	91
9	303	254	226	227	206
10	46	28	34	35	32
Muestra Refresco					
-999	0	0	0	2	0
-888	0	0	3	0	0
1	0	0	10	8	5
2	0	0	146	160	90
3	0	0	127	93	81
4	0	0	191	146	120
5	0	0	442	372	286
6	0	0	71	60	42
7	0	0	182	155	128
8	0	0	142	100	76
9	0	0	179	148	154
10	0	0	26	20	19

■ **m02:** Actividad principal

¿Cuál de estas situaciones describe mejor su actividad principal durante el último mes?.

-999 No Responde (no leer)

-888 No Sabe (no leer)

-777 Valor perdido por error tecnico

-666 Valor perdido por encuesta incompleta

1 Trabaja de manera remunerada con jornada completa

2 Trabaja de manera remunerada a tiempo parcial o hace trabajos ocasionales

3 Estudia y trabaja

4 Solo estudia

5 Jubilado o pensionado

6 Desempleado, buscando trabajo

7 Realiza tareas no remuneradas (quehaceres del hogar, cuidando ninnos u otras personas)

8 Esta enfermo o tiene una discapacidad

9 No estudia, no trabaja y no busca trabajo

m02	2016	2017	2018	2019	2021
Muestra Original					
-999	5	2	4	6	0
-888	1	3	2	1	0
1	1391	1116	1010	943	690
2	351	362	317	353	309
3	60	71	48	32	33
4	101	75	44	32	21
5	371	345	309	343	294
6	166	73	105	100	106
7	367	332	269	286	240
8	24	17	18	13	30
9	90	77	103	44	16
Muestra Refresco					
-999	0	0	3	2	0
-888	0	0	7	1	0
1	0	0	678	558	405
2	0	0	220	207	175
3	0	0	42	36	29
4	0	0	72	45	30
5	0	0	170	156	139
6	0	0	93	54	66
7	0	0	174	163	126
8	0	0	11	19	14
9	0	0	49	23	17

■ **m03:** Ocupacion

¿Cuál es su ocupación u oficio actual? Describa sus principales tareas y funciones en el puesto de trabajo actual.

- **ciuo88_m03:** CIUO (1988) del entrevistado

Observaciones: En Ola 1 se codifica a CIUO 1988. A partir de 2008 se codifica a CIUO Ola 3. Esta variable deja de existir y se divide en 2, dependiendo de la versión CIUO: ciuo88_m03 y ciuo08_m03

- **ciuo08_m03:** CIUO (2008) del entrevistado

Observaciones: En Ola 1 se codifica a CIUO 1988. A partir de 2008 se codifica a CIUO Ola 3. Esta variable deja de existir y se divide en 2, dependiendo de la versión CIUO: ciuo88_m03 y ciuo08_m03

- **m04:** Giro de la empresa

¿A qué rubro o giro de actividad se dedica principalmente la empresa, institución o negocio para la cual usted trabaja?.

- **ciiu3_m04:** CIIU (III version) del entrevistado

Observaciones: En Ola 1 se codifica a CIIU III. A partir de 2008 se codifica a CIIU IV. Esta variable deja de existir y se divide en 2, dependiendo de la versión CIIU: `ciiu3_m04` y `ciiu4_m04`

- **ciiu4_m04:** CIIU (IV version) del entrevistado

Observaciones: En Ola 1 se codifica a CIIU III. A partir de 2008 se codifica a CIIU IV. Esta variable deja de existir y se divide en 2, dependiendo de la versión CIIU: `ciiu3_m04` y `ciiu4_m04`

- **m05:** Cantidad de trabajadores en empresa

¿Cuántas personas trabajan en esa empresa, institución o negocio?.

-999 No Responde (no leer)

-888 No Sabe (no leer)

-777 Valor perdido por error tecnico

-666 Valor perdido por encuesta incompleta

1 Una persona

2 De 2 a 4 personas

3 De 5 a 9 personas

4 De 10 a 49 personas

5 De 50 a 199 personas

6 200 o mas personas

m05	2016	2017	2018	2019	2021
Muestra Original					
-999	4	0	9	0	1
-888	23	0	23	0	12
1	404	0	336	0	259
2	220	0	162	0	129
3	166	0	119	0	78
4	327	0	208	0	147
5	261	0	194	0	143
6	397	0	324	0	263
NA	1125	2473	854	2153	707
Muestra Refresco					
-999	0	0	3	0	0
-888	0	0	36	0	9
1	0	0	199	0	137
2	0	0	111	0	75
3	0	0	74	0	35
4	0	0	144	0	74
5	0	0	136	0	99
6	0	0	237	0	180
NA	0	0	579	1264	392

■ **m06:** Cantidad de personas supervisadas

En su trabajo, ¿a cuántas personas supervisa usted?.

■ **m07:** Relacion de empleo

En su actual ocupación, usted trabaja como.

-999 No Responde (no leer)

-888 No Sabe (no leer)

-777 Valor perdido por error tecnico

-666 Valor perdido por encuesta incompleta

1 Empleado u obrero en empresa privada

2 Empleado u obrero del sector publico (incluso empresa publica o municipalidad)

3 Miembro de las Fuerzas Armadas y de Orden

4 Patron/a o empleador/a (contrata o paga a honorarios a uno/o o mas trabajadores/as)

5 Trabaja solo, no tiene empleados/as

6 Familiar no remunerado

7 Servicio domestico

m07	2016	2017	2018	2019	2021
Muestra Original					
-999	5	0	4	0	0
-888	10	0	11	0	1
1	1091	0	791	0	560
2	186	0	157	0	133
3	25	0	17	0	14
4	85	0	63	0	51
5	321	0	255	0	223
6	4	0	3	0	1
7	75	0	74	0	49
NA	1125	2473	854	2153	707
Muestra Refresco					
-999	0	0	3	0	0
-888	0	0	6	0	2
1	0	0	547	0	323
2	0	0	133	0	95
3	0	0	8	0	4
4	0	0	42	0	35
5	0	0	154	0	122
6	0	0	3	0	0
7	0	0	44	0	28
NA	0	0	579	1264	392

■ **m08:** Tipo de trabajo

Su trabajo o negocio principal es de tipo.

-999 No Responde (no leer)

-888 No Sabe (no leer)

- 777 Valor perdido por error tecnico
- 666 Valor perdido por encuesta incompleta
- 1 Permanente
- 2 De temporada o estacional
- 3 Ocasional o eventual
- 4 A prueba
- 5 Por plazo o tiempo determinado

m08	2016	2017	2018	2019	2021
Muestra Original					
-999	1	0	4	0	0
-888	3	0	3	0	0
1	1465	0	1063	0	760
2	141	0	132	0	71
3	125	0	102	0	120
4	9	0	9	0	2
5	58	0	62	0	79
NA	1125	2473	854	2153	707
Muestra Refresco					
-999	0	0	1	0	0
-888	0	0	1	0	1
1	0	0	703	0	443
2	0	0	96	0	50
3	0	0	78	0	75
4	0	0	9	0	8
5	0	0	52	0	32
NA	0	0	579	1264	392

■ **m09:** Antigüedad en el trabajo

¿Desde qué año tiene su trabajo o negocio principal?.

■ **m10:** Contrato de trabajo

En su trabajo principal, ¿tiene contrato de trabajo escrito?.

-999 No Responde (no leer)

-888 No Sabe (no leer)

-777 Valor perdido por error tecnico

-666 Valor perdido por encuesta incompleta

1 Si, lo firme

2 Si, pero no lo he firmado

3 No tengo

m10	2016	2017	2018	2019	2021
Muestra Original					
-999	4	0	4	0	0
-888	3	0	2	0	0
1	1167	0	842	0	627
2	18	0	14	0	9
3	610	0	513	0	396
NA	1125	2473	854	2153	707
Muestra Refresco					
-999	0	0	4	0	0
-888	0	0	2	0	0
1	0	0	603	0	372
2	0	0	11	0	9
3	0	0	320	0	228
NA	0	0	579	1264	392

■ **m11:** Boleta de trabajo

En su trabajo o negocio principal, ¿usted da boleta?

-999 No Responde (no leer)

-888 No Sabe (no leer)

-777 Valor perdido por error tecnico

-666 Valor perdido por encuesta incompleta

1 Si, da boleta de servicios (honorarios)

2 Si, da boleta de compra y venta (factura)

3 No

m11	2016	2017	2018	2019	2021
Muestra Original					
-999	2	0	4	0	1
-888	7	0	4	0	1
1	139	0	97	0	101
2	122	0	74	0	64
3	1532	0	1196	0	865
NA	1125	2473	854	2153	707
Muestra Refresco					
-999	0	0	4	0	0
-888	0	0	5	0	0
1	0	0	59	0	54
2	0	0	50	0	33
3	0	0	822	0	522
NA	0	0	579	1264	392

■ **m12:** Horas semanales de trabajo

En una semana normal, ¿cuántas horas trabaja usted?

■ **m13:** Ingreso mensual entrevistado (monto)

*¿Cuál es el ingreso mensual que usted recibe por su actividad laboral, ocupación u oficio?
(Ingreso líquido, es decir, después de descuentos de impuestos, salud, previsión u otros).*

■ **m14:** Ingreso mensual del entrevistado (en 16 tramos)

A continuación le presentamos un listado de rangos de ingreso. ¿Podría usted indicarme en cuál de ellos se encuentra considerando su ingreso líquido, es decir, su ingreso después de descuentos de impuestos, salud, previsión u otros?.

-999 No Responde (no leer)

-888 No Sabe (no leer)

-777 Valor perdido por error tecnico

-666 Valor perdido por encuesta incompleta

1 Menos de \$40.000 mensuales liquidos

2 De \$40.001 a \$85.000 mensuales liquidos

3 De \$85.001 a \$125.000 mensuales liquidos

4 De \$125.001 a \$170.000 mensuales liquidos

5 De \$170.001 a \$210.000 mensuales liquidos

6 De \$210.001 a \$230.000 mensuales liquidos

7 De \$230.001 a \$280.000 mensuales liquidos

8 De \$280.001 a \$320.000 mensuales liquidos

9 De \$320.001 a \$360.000 mensuales liquidos

10 De \$360.001 a \$400.000 mensuales liquidos

11 De \$400.001 a \$465.000 mensuales liquidos

12 De \$465.001 a \$540.000 mensuales liquidos

13 De \$540.001 a \$665.000 mensuales liquidos

14 De \$665.001 a \$850.000 mensuales liquidos

15 De \$850.001 a \$1.300.000 mensuales liquidos

16 Mas de \$1.300.001 a mensuales liquidos

Observaciones: Tramos modificados en Ola 5 por cambio en modalidad de medición. Se reducen a 5 tramos. Valores se transfieren a variable m14b para mantener continuidad

m14	2016	2017	2018	2019	2021
-----	------	------	------	------	------

Muestra Original

-999	38	29	38	10	0
-888	12	5	4	0	0
1	3	2	3	2	0
2	8	2	3	1	0
3	6	3	7	2	0
4	5	6	3	4	0
5	5	4	6	4	0
6	5	1	5	2	0
7	17	7	7	1	0
8	28	11	7	2	0
9	22	7	8	3	0
10	9	11	4	5	0
11	16	11	7	6	0
12	16	7	3	2	0
13	18	6	11	1	0
14	20	15	6	3	0
15	23	11	3	3	0
16	7	8	4	4	0
NA	2669	2327	2100	2098	1739

Muestra Refresco

-999	0	0	37	9	0
-888	0	0	11	1	0
1	0	0	4	2	0
2	0	0	8	2	0
3	0	0	6	0	0
4	0	0	8	2	0
5	0	0	9	4	0
6	0	0	3	0	0
7	0	0	4	0	0
8	0	0 ⁷⁰⁶	2	3	0
9	0	0	7	6	0

■ **m14b:** Ingreso mensual del entrevistado (en 5 tramos)

A continuación le presentamos un listado de rangos de ingreso. ¿Podría usted indicarme en cuál de ellos se encuentra considerando su ingreso líquido, es decir, su ingreso después de descuentos de impuestos, salud, previsión u otros?.

-999 No Responde (no leer)

-888 No Sabe (no leer)

-777 Valor perdido por error tecnico

-666 Valor perdido por encuesta incompleta

1 Menos de \$250.000 pesos mensuales liquidos

2 Entre \$250.000 y \$350.000 pesos mensuales liquidos

3 Entre \$350.000 y \$450.000 pesos mensuales liquidos

4 Entre \$450.000 y \$700.000 pesos mensuales liquidos

5 Mas de 700.000 pesos mensuales liquidos

Observaciones: Tramos modificados en Ola 5 por cambio en modalidad de medición. Se reducen a 5 tramos. Se crea variable m14b para mantener continuidad

m14b	2016	2017	2018	2019	2021
Muestra Original					
-999	0	0	0	0	8
-888	0	0	0	0	2
1	0	0	0	0	13
2	0	0	0	0	8
3	0	0	0	0	3
4	0	0	0	0	9
5	0	0	0	0	10
NA	2927	2473	2229	2153	1686
Muestra Refresco					
-999	0	0	0	0	3
-888	0	0	0	0	1
1	0	0	0	0	7
2	0	0	0	0	2
3	0	0	0	0	3
4	0	0	0	0	3
5	0	0	0	0	8
NA	0	0	1519	1264	974

■ **m15:** Remuneracion justa entrevistado

¿Cuánto cree que sería una remuneración justa para usted? (Considere el ingreso líquido, es decir, después de descuentos de impuestos, salud, previsión u otros).

■ **m16:** Satisfaccion con ingreso

¿Qué tan insatisfecho o satisfecho está usted con su ingreso hoy en día?.

- 999 No Responde (no leer)
- 888 No Sabe (no leer)
- 777 Valor perdido por error tecnico
- 666 Valor perdido por encuesta incompleta
- 1 Totalmente insatisfecho
- 2 Insatisfecho
- 3 Ni satisfecho ni insatisfecho
- 4 Satisfecho
- 5 Totalmente satisfecho

m16	2016	2017	2018	2019	2021
Muestra Original					
-999	6	14	4	1	0
-888	8	0	1	1	2
1	152	172	85	130	57
2	685	668	543	626	309
3	399	290	268	252	216
4	501	381	447	298	396
5	51	24	27	20	52
NA	1125	924	854	825	707
Muestra Refresco					
-999	0	0	5	1	1
-888	0	0	0	1	0
1	0	0	54	82	46
2	0	0	362	376	172
3	0	0	188	129	127
4	0	0	299	188	231
5	0	0	32	24	32
NA	0	0	579	463	392

■ **m17:** Horas semanales a cuidados familiares

En una semana normal, ¿cuántas horas dedica usted al cuidado de miembros de su familia que sean ancianos o que tengan alguna enfermedad o discapacidad?.

■ **m18:** Sistema previsional

¿Cotizó durante el mes pasado en algún sistema previsional (sistema de pensiones)?.

-999 No Responde (no leer)

-888 No Sabe (no leer)

-777 Valor perdido por error tecnico

-666 Valor perdido por encuesta incompleta

1 Si, AFP (Administradora de Fondos de Pensiones). Cotizacion obligatoria del trabajador dependiente

2 Si, AFP (Administradora de Fondos de Pensiones). Cotizacion voluntaria del trabajador independiente

3 Si, otra. Especifique

4 No esta cotizando

m18	2016	2017	2018	2019	2021
Muestra Original					
-999	8	0	2	0	1
-888	21	0	12	0	1
1	1162	0	811	0	586
2	73	0	57	0	31
3	25	0	17	0	16
4	1638	0	1330	0	397
NA	0	2473	0	2153	707
Muestra Refresco					
-999	0	0	7	0	0
-888	0	0	6	0	1
1	0	0	597	0	361
2	0	0	34	0	23
3	0	0	7	0	1
4	0	0	868	0	223
NA	0	0	0	1264	392

- **m18_otro:** Sistema previsional. Otro: especifique

¿Cotizó durante el mes pasado en algún sistema previsional (sistema de pensiones)? Especifique.

- **m19:** Principal sostenedor del hogar

¿Es usted el/la principal sostenedor del hogar?.

-999 No Responde (no leer)

-888 No Sabe (no leer)

-777 Valor perdido por error tecnico

-666 Valor perdido por encuesta incompleta

1 Si

2 No

m19	2016	2017	2018	2019	2021
Muestra Original					
-999	6	0	0	0	0
-888	15	0	0	0	0
1	1829	0	1373	0	1147
2	1077	0	856	0	592
NA	0	2473	0	2153	0
Muestra Refresco					
-999	0	0	0	0	0
-888	0	0	0	0	0
1	0	0	916	0	593
2	0	0	603	0	408
NA	0	0	0	1264	0

■ **m20:** Nivel educacional del sostenedor del hogar

¿Cuál es el nivel educacional del principal sostenedor del hogar?.

-999 No Responde (no leer)

-888 No Sabe (no leer)

-777 Valor perdido por error tecnico

-666 Valor perdido por encuesta incompleta

1 Sin estudios

2 Educacion Basica o Preparatoria incompleta

3 Educacion Basica o Preparatoria completa

- 4 Educacion Media o Humanidades incompleta
- 5 Educacion Media o Humanidades completa
- 6 Tecnica Superior incompleta
- 7 Tecnica Superior completa
- 8 Universitaria incompleta
- 9 Universitaria completa
- 10 Estudios de posgrado (magister o doctorado)

m20	2016	2017	2018	2019	2021
Muestra Original					
-999	11	0	3	0	1
-888	16	0	11	0	2
1	143	0	8	0	4
2	149	0	84	0	62
3	121	0	103	0	55
4	338	0	105	0	68
5	31	0	293	0	194
6	103	0	13	0	13
7	37	0	87	0	76
8	119	0	29	0	14
9	10	0	113	0	98
10	20	0	7	0	5
NA	1829	2473	1373	2153	1147
Muestra Refresco					
-999	0	0	2	0	0
-888	0	0	3	0	2
1	0	0	18	0	6
2	0	0	59	0	23
3	0	0	55	0	34
4	0	0	71	0	35
5	0	0	199	0	137
6	0	0	9	0	5
7	0	0	65	0	60
8	0	0	19	0	17
9	0	0	95	0	79
10	0	0	8	0	10
NA	0	0	916	1264	593

■ **m21:** Actividad principal del sostenedor del hogar

¿Cuál de estas situaciones describe mejor la actividad principal del principal sostenedor del hogar durante el último mes?.

-999 No Responde (no leer)

-888 No Sabe (no leer)

-777 Valor perdido por error tecnico

-666 Valor perdido por encuesta incompleta

1 Trabaja de manera remunerada con jornada completa

2 Trabaja de manera remunerada a tiempo parcial o hace trabajos ocasionales

3 Estudia y trabaja

4 Solo estudia

5 Jubilado o pensionado

6 Desempleado, buscando trabajo

7 Realiza tareas no remuneradas (quehaceres del hogar, cuidando ninnos u otras personas)

8 Esta enfermo o tiene una discapacidad

9 No estudia, no trabaja y no busca trabajo

m21	2016	2017	2018	2019	2021
Muestra Original					
-999	11	0	6	0	1
-888	1	0	4	0	0
1	736	0	614	0	388
2	105	0	67	0	76
3	8	0	3	0	5
4	5	0	3	0	0
5	188	0	135	0	100
6	29	0	14	0	10
7	9	0	5	0	4
8	6	0	3	0	8
9	0	0	2	0	0
NA	1829	2473	1373	2153	1147
Muestra Refresco					
-999	0	0	3	0	0
-888	0	0	3	0	0
1	0	0	423	0	277
2	0	0	60	0	54
3	0	0	4	0	1
4	0	0	0	0	0
5	0	0	87	0	60
6	0	0	16	0	15
7	0	0	4	0	1
8	0	0	1	0	0
9	0	0	2	0	0
NA	0	0	916	1264	593

■ **m22:** Ocupacion del sostenedor del hogar

¿Cuál es la ocupación u oficio actual del principal sostenedor del hogar? Describa sus principales tareas y funciones en el puesto de trabajo actual.

- **ciuo88_m22:** CIUO (1988) del sostenedor del hogar

Observaciones: En Ola 1 se codifica a CIUO 1988. A partir de 2008 se codifica a CIUO Ola 3

- **ciuo08_m22:** CIUO (2008) del sostenedor del hogar

Observaciones: En Ola 1 se codifica a CIUO 1988. A partir de 2008 se codifica a CIUO Ola 3

- **m23:** Giro de la empresa del sostenedor del hogar

¿A qué rubro o giro de actividad se dedica principalmente la empresa, institución o negocio para la cual trabaja el principal sostenedor del hogar?.

- **ciiu3_m23:** CIIU (III version) del sostenedor del hogar

Observaciones: En Ola 1 se codifica a CIIU (III Version). A partir de 2008 se codifica a CIIU (IV Version)

- **ciiu4_m23:** CIIU (IV version) del sostenedor del hogar

Observaciones: En Ola 1 se codifica a CIIU (III Version). A partir de 2008 se codifica a CIIU (IV Version)

- **m24:** Cantidad de trabajadores en el trabajo del sostenedor

¿Cuántas personas trabajan en la empresa, institución o negocio donde trabaja el principal sostenedor del hogar?.

-999 No Responde (no leer)

-888 No Sabe (no leer)

-777 Valor perdido por error tecnico

-666 Valor perdido por encuesta incompleta

1 Una persona

2 De 2 a 4 personas

3 De 5 a 9 personas

4 De 10 a 49 personas

5 De 50 a 199 personas

6 200 personas o mas

m24	2016	2017	2018	2019	2021
Muestra Original					
-999	4	0	1	0	1
-888	89	0	81	0	51
1	131	0	85	0	61
2	94	0	84	0	56
3	67	0	48	0	38
4	152	0	116	0	75
5	146	0	102	0	72
6	166	0	167	0	115
NA	2078	2473	1545	2153	1270
Muestra Refresco					
-999	0	0	3	0	0
-888	0	0	52	0	32
1	0	0	70	0	56
2	0	0	46	0	33
3	0	0	37	0	18
4	0	0	80	0	51
5	0	0	77	0	39
6	0	0	122	0	103
NA	0	0	1032	1264	669

- **m25:** Cantidad de personas supervisadas por el sostenedor

En el trabajo del principal sostenedor del hogar, ¿a cuántas personas supervisa?.

- **m26:** Relacion de empleo del sostenedor del hogar

En su actual ocupación, el principal sostenedor del hogar trabaja como.

-999 No Responde (no leer)

-888 No Sabe (no leer)

-777 Valor perdido por error tecnico

-666 Valor perdido por encuesta incompleta

1 Empleado u obrero en empresa privada

2 Empleado u obrero del sector publico (incluso empresa publica o municipalidad)

3 Miembro de las Fuerzas Armadas y de Orden

4 Patron/a o empleador/a (contrata o paga a honorarios a uno/a o mas trabajadores/as)

5 Trabaja solo, no tiene empleados/as

6 Familiar no remunerado

7 Servicio domestico

m26	2016	2017	2018	2019	2021
Muestra Original					
-999	0	0	2	0	1
-888	4	0	5	0	1
1	580	0	471	0	319
2	74	0	66	0	56
3	9	0	13	0	3
4	46	0	51	0	26
5	116	0	71	0	62
6	4	0	0	0	0
7	16	0	5	0	1
NA	2078	2473	1545	2153	1270
Muestra Refresco					
-999	0	0	2	0	0
-888	0	0	2	0	3
1	0	0	320	0	198
2	0	0	56	0	48
3	0	0	8	0	9
4	0	0	25	0	19
5	0	0	59	0	50
6	0	0	3	0	0
7	0	0	12	0	5
NA	0	0	1032	1264	669

■ **m27:** Nivel educacional del padre

¿Cuál es/fue el nivel educacional de su padre?.

-999 No Responde (no leer)

-888 No Sabe (no leer)

-777 Valor perdido por error tecnico

-666 Valor perdido por encuesta incompleta

1 Sin estudios

2 Educacion Basica o Preparatoria incompleta

3 Educacion Basica o Preparatoria completa

4 Educacion Media o Humanidades incompleta

5 Educacion Media o Humanidades completa

6 Tecnica Superior incompleta

7 Tecnica Superior completa

8 Universitaria incompleta

9 Universitaria completa

10 Estudios de posgrado (magister o doctorado)

Observaciones: Error en aplicación Refresco. Por subsanar

m27	2016	2017	2018	2019	2021
Muestra Original					
-999	21	0	0	0	0
-888	375	0	0	0	0
-666	0	0	0	0	0
1	244	0	0	0	0
2	777	0	0	0	0
3	426	0	0	0	0
4	209	0	0	0	0
5	537	0	0	0	0
6	23	0	0	0	0
7	126	0	0	0	0
8	35	0	0	0	0
9	140	0	0	0	0
10	14	0	0	0	0
NA	0	2473	2229	2153	1739
Muestra Refresco					
-999	0	0	54	0	8
-888	0	0	186	0	78
-666	0	0	0	0	8
1	0	0	126	0	78
2	0	0	313	0	255
3	0	0	208	0	151
4	0	0	123	0	77
5	0	0	293	0	189
6	0	0	11	0	5
7	0	0	73	0	55
8	0	0	30	0	19
9	0	0	99	0	74
10	0	0	3	0	4
NA	0	0	0	1264	0

■ **m28:** Nivel educacional de la madre

¿Cuál es/fue el nivel educacional de su madre?.

-999 No Responde (no leer)

-888 No Sabe (no leer)

-777 Valor perdido por error tecnico

-666 Valor perdido por encuesta incompleta

1 Sin estudios

2 Educacion Basica o Preparatoria incompleta

3 Educacion Basica o Preparatoria completa

4 Educacion Media o Humanidades incompleta

5 Educacion Media o Humanidades completa

6 Tecnica Superior incompleta

7 Tecnica Superior completa

8 Universitaria incompleta

9 Universitaria completa

10 Estudios de posgrado (magister o doctorado)

Observaciones: Error en aplicación Refresco. Por subsanar

m28	2016	2017	2018	2019	2021
Muestra Original					
-999	10	0	0	0	0
-888	246	0	0	0	0
-666	0	0	0	0	0
1	274	0	0	0	0
2	869	0	0	0	0
3	452	0	0	0	0
4	263	0	0	0	0
5	579	0	0	0	0
6	16	0	0	0	0
7	84	0	0	0	0
8	30	0	0	0	0
9	93	0	0	0	0
10	11	0	0	0	0
NA	0	2473	2229	2153	1739
Muestra Refresco					
-999	0	0	49	0	0
-888	0	0	159	0	38
-666	0	0	0	0	8
1	0	0	140	0	85
2	0	0	335	0	285
3	0	0	227	0	163
4	0	0	126	0	87
5	0	0	292	0	212
6	0	0	14	0	5
7	0	0	70	0	41
8	0	0	16	0	12
9	0	0	85	0	59
10	0	0	6	0	6
NA	0	0	0	1264	0

■ **m29:** Ingreso total del hogar (monto)

En el mes pasado, ¿cuál fue el ingreso total de su hogar? (Considere los ingresos líquidos de los miembros del hogar, es decir, después de descuentos de impuestos, salud, previsión u otros).

■ **m30:** Ingreso total del hogar (en 20 tramos)

A continuación le presentamos un listado de rangos de ingreso. ¿Podría usted indicarme en cuál de ellos se encuentra el ingreso total de su hogar en el último mes?.

-999 No Responde (no leer)

-888 No Sabe (no leer)

-777 Valor perdido por error tecnico

-666 Valor perdido por encuesta incompleta

1 Menos de \$220.000 mensuales liquidos

2 De \$220.001 a \$280.000 mensuales liquidos

3 De \$280.001 a \$330.000 mensuales liquidos

4 De \$330.001 a \$380.000 mensuales liquidos

5 De \$380.001 a \$420.000 mensuales liquidos

6 De \$420.001 a \$470.000 mensuales liquidos

7 De \$470.001 a \$510.000 mensuales liquidos

8 De \$510.001 a \$560.000 mensuales liquidos

9 De \$560.001 a \$610.000 mensuales liquidos

10 De \$610.001 a \$670.000 mensuales liquidos

11 De \$670.001 a \$730.000 mensuales liquidos

12 De \$730.001 a \$800.000 mensuales liquidos

13 De \$800.001 a \$890.000 mensuales liquidos

14 De \$890.001 a \$980.000 mensuales liquidos

15 De \$980.001 a \$1.100.000 mensuales liquidos

- 16 De \$1.100.001 a \$1.260.000 mensuales liquidos
- 17 De \$1.260.001 a \$1.490.000 mensuales liquidos
- 18 De \$1.490.001 a \$1.850.000 mensuales liquidos
- 19 De \$1.850.001 a \$2.700.000 mensuales liquidos
- 20 Mas de \$2.700.000 a mensuales liquidos

Observaciones: Tramos modificados en Ola 5 por cambio en modalidad de medición. Se reducen a 5 tramos. Valores se transfieren a variable m30b para mantener continuidad

m30	2016	2017	2018	2019	2021
-----	------	------	------	------	------

Muestra Original

-999	93	47	51	20	0
-888	46	17	41	11	0
1	49	28	34	15	0
2	42	20	26	14	0
3	36	27	25	7	0
4	35	13	16	16	0
5	33	20	19	14	0
6	33	8	20	8	0
7	38	12	15	9	0
8	21	10	10	2	0
9	26	10	12	5	0
10	16	5	5	3	0
11	18	9	7	6	0
12	15	9	9	1	0
13	11	6	5	5	0
14	14	8	6	0	0
15	19	12	9	2	0
16	13	8	5	4	0
17	4	7	2	4	0
18	10	7	6	3	0
19	8	8	7	3	0
20	7	9	3	1	0
NA	2340	2173	1896	2000	1739

Muestra Refresco

-999	0	0	58	18	0
-888	0	0	41	6	0
1	0	0	28	12	0
2	0	0	20	3	0
3	0	0	32	9	0
4	0	0 ⁷²⁸	24	7	0
5	0	0	19	9	0

■ **m30b:** Ingreso total del hogar (en 5 tramos)

A continuación le presentamos un listado de rangos de ingreso. ¿Podría usted indicarme en cuál de ellos se encuentra el ingreso total de su hogar en el último mes?.

-999 No Responde (no leer)

-888 No Sabe (no leer)

-777 Valor perdido por error tecnico

-666 Valor perdido por encuesta incompleta

1 Menos de \$250.000 pesos mensuales liquidos

2 Entre \$250.000 y \$350.000 pesos mensuales liquidos

3 Entre \$350.000 y \$450.000 pesos mensuales liquidos

4 Entre \$450.000 y \$700.000 pesos mensuales liquidos

5 Mas de 700.000 pesos mensuales liquidos

Observaciones: Tramos modificados en Ola 5 por cambio en modalidad de medición. Se reducen a 5 tramos. Se crea variable m30b para mantener continuidad

m30b	2016	2017	2018	2019	2021
Muestra Original					
-999	0	0	0	0	11
-888	0	0	0	0	17
1	0	0	0	0	41
2	0	0	0	0	33
3	0	0	0	0	21
4	0	0	0	0	3
5	0	0	0	0	8
NA	2927	2473	2229	2153	1605
Muestra Refresco					
-999	0	0	0	0	4
-888	0	0	0	0	11
1	0	0	0	0	16
2	0	0	0	0	10
3	0	0	0	0	15
4	0	0	0	0	10
5	0	0	0	0	10
NA	0	0	1519	1264	925

■ **m31_01:** Bienes: Conexión a TV cable

*¿Podría decirme si su casa tiene alguno de los siguientes bienes y servicios actualmente?:
Conexión a TV cable o satelital.*

-999 No Responde (no leer)

-888 No Sabe (no leer)

-777 Valor perdido por error tecnico

-666 Valor perdido por encuesta incompleta

1 Si

2 No

m31_01	2016	2017	2018	2019	2021
Muestra Original					
-999	1	0	0	0	0
-888	3	0	0	0	0
1	2168	0	0	0	0
2	755	0	0	0	0
NA	0	2473	2229	2153	1739
Muestra Refresco					
-999	0	0	0	0	0
-888	0	0	0	0	0
1	0	0	0	0	0
2	0	0	0	0	0
NA	0	0	1519	1264	1001

■ **m31_02:** Bienes: Computador

*¿Podría decirme si su casa tiene alguno de los siguientes bienes y servicios actualmente?:
Computador (ya sea notebook o de escritorio).*

-999 No Responde (no leer)

-888 No Sabe (no leer)

-777 Valor perdido por error tecnico

-666 Valor perdido por encuesta incompleta

1 Si

2 No

m31_02	2016	2017	2018	2019	2021
Muestra Original					
-999	1	0	0	0	1
-666	0	0	0	0	10
1	1916	0	0	0	1204
2	1010	0	0	0	524
NA	0	2473	2229	2153	0
Muestra Refresco					
-999	0	0	0	0	0
-666	0	0	0	0	8
1	0	0	0	0	726
2	0	0	0	0	267
NA	0	0	1519	1264	0

■ **m31_03:** Bienes: Conexion a internet

*¿Podría decirme si su casa tiene alguno de los siguientes bienes y servicios actualmente?:
Conexión a internet hogar pagada (no mediante celulares).*

-999 No Responde (no leer)

-888 No Sabe (no leer)

-777 Valor perdido por error tecnico

-666 Valor perdido por encuesta incompleta

1 Si

2 No

m31_03	2016	2017	2018	2019	2021
Muestra Original					
-999	2	0	0	0	0
-888	3	0	0	0	1
-666	0	0	0	0	10
1	1679	0	0	0	1225
2	1243	0	0	0	503
NA	0	2473	2229	2153	0
Muestra Refresco					
-999	0	0	0	0	0
-888	0	0	0	0	0
-666	0	0	0	0	8
1	0	0	0	0	723
2	0	0	0	0	270
NA	0	0	1519	1264	0

■ **m31_04:** Bienes: Secadora de ropa

*¿Podría decirme si su casa tiene alguno de los siguientes bienes y servicios actualmente?:
Secadora de ropa.*

-999 No Responde (no leer)

-888 No Sabe (no leer)

-777 Valor perdido por error tecnico

-666 Valor perdido por encuesta incompleta

1 Si

2 No

m31_04	2016	2017	2018	2019	2021
Muestra Original					
-999	3	0	0	0	0
-888	5	0	0	0	0
1	609	0	0	0	0
2	2310	0	0	0	0
NA	0	2473	2229	2153	1739
Muestra Refresco					
-999	0	0	0	0	0
-888	0	0	0	0	0
1	0	0	0	0	0
2	0	0	0	0	0
NA	0	0	1519	1264	1001

■ **m32:** Cantidad de vehiculos motorizados en hogar

¿Cuántos vehículos motorizados poseen en total los miembros de su hogar?.

-999 No Responde (no leer)

-888 No Sabe (no leer)

-777 Valor perdido por error tecnico

-666 Valor perdido por encuesta incompleta

1 Ninguno

2 Uno

3 Dos

4 Tres

5 Cuatro o mas

m32	2016	2017	2018	2019	2021
Muestra Original					
-999	4	0	0	0	0
-888	2	0	0	0	0
-666	0	0	0	0	10
1	1664	0	0	0	734
2	1030	0	0	0	741
3	196	0	0	0	206
4	23	0	0	0	38
5	8	0	0	0	10
NA	0	2473	2229	2153	0
Muestra Refresco					
-999	0	0	4	4	0
-888	0	0	4	1	0
-666	0	0	0	0	8
1	0	0	817	648	419
2	0	0	559	475	439
3	0	0	104	103	112
4	0	0	23	25	17
5	0	0	8	8	6
NA	0	0	0	0	0

■ **m33:** Propiedad de vivienda donde reside

La casa/departamento donde vive actualmente es.

-999 No Responde (no leer)

-888 No Sabe (no leer)

-777 Valor perdido por error tecnico

-666 Valor perdido por encuesta incompleta

- 1 Una vivienda propia y totalmente pagada
- 2 Una vivienda propia y pagando a plazo
- 3 Una vivienda arrendada
- 4 Una vivienda cedida por trabajo o servicio
- 5 Una vivienda propia compartida con una o mas familias
- 6 Una vivienda cedida por un familiar o amigo
- 7 Otro, ¿cual?

m33	2016	2017	2018	2019	2021
Muestra Original					
-999	5	0	4	0	1
-888	1	0	5	0	0
-666	0	0	0	0	10
1	1623	0	1303	0	947
2	290	0	222	0	206
3	628	0	374	0	296
4	29	0	27	0	18
5	39	0	56	0	51
6	257	0	193	0	191
7	55	0	45	0	19
NA	0	2473	0	2153	0
Muestra Refresco					
-999	0	0	2	0	1
-888	0	0	1	0	1
-666	0	0	0	0	8
1	0	0	759	0	498
2	0	0	166	0	140
3	0	0	409	0	222
4	0	0	17	0	11
5	0	0	24	0	27
6	0	0	117	0	86
7	0	0	24	0	7
NA	0	0	0	1264	0

- **m33_otro:** Propiedad de vivienda donde reside. Otro: especifique

La casa/departamento donde vive actualmente es: Especifique.

■ **m34_01:** Tiempo residiendo en ciudad

Hace cuántos años vive usted en : Su ciudad.

■ **m34_02:** Tiempo residiendo en comuna

Hace cuántos años vive usted en : Su comuna.

■ **m34_03:** Tiempo residiendo en barrio

Hace cuántos años vive usted en : Su barrio.

■ **m35:** Numero de libros en el hogar

Aproximadamente ¿cuántos libros hay en su hogar?.

-999 No Responde (no leer)

-888 No Sabe (no leer)

-777 Valor perdido por error tecnico

-666 Valor perdido por encuesta incompleta

1 Entre 0 y 10 libros

2 Entre 11 y 25 libros

3 Entre 26 y 100 libros

4 Entre 100 y 200 libros

5 Entre 201 y 500 libros

6 Mas de 500 libros

m35	2016	2017	2018	2019	2021
Muestra Original					
-999	6	0	4	0	0
-888	26	0	31	0	0
1	1087	0	761	0	0
2	762	0	649	0	0
3	788	0	596	0	0
4	187	0	139	0	0
5	47	0	38	0	0
6	24	0	11	0	0
NA	0	2473	0	2153	1739
Muestra Refresco					
-999	0	0	3	0	0
-888	0	0	11	0	0
1	0	0	522	0	0
2	0	0	445	0	0
3	0	0	387	0	0
4	0	0	104	0	0
5	0	0	42	0	0
6	0	0	5	0	0
NA	0	0	0	1264	1001

■ **m36:** Estado civil del entrevistado

¿Cuál es su estado civil?.

-999 No Responde (no leer)

-888 No Sabe (no leer)

-777 Valor perdido por error tecnico

-666 Valor perdido por encuesta incompleta

- 1 Casado legalmente
- 2 Conviviente sin Acuerdo de Union Civil
- 3 Conviviente con Acuerdo de Union Civil
- 4 Soltero
- 5 Viudo
- 6 Anulado
- 7 Divorciado
- 8 Separado (casado legalmente, pero no vive con su esposo/a)
- 9 Otro. Especifique

m36	2016	2017	2018	2019	2021
Muestra Original					
-999	4	0	2	4	0
-888	1	0	1	0	1
1	1067	0	828	798	633
2	411	0	301	297	196
3	12	0	9	8	8
4	888	0	627	599	522
5	182	0	150	163	120
6	14	0	9	18	6
7	141	0	136	120	125
8	203	0	164	143	128
9	4	0	2	3	0
NA	0	2473	0	0	0
Muestra Refresco					
-999	0	0	2	3	0
-888	0	0	0	1	0
1	0	0	492	430	348
2	0	0	184	185	110
3	0	0	7	7	4
4	0	0	575	426	361
5	0	0	87	69	57
6	0	0	9	5	2
7	0	0	71	69	59
8	0	0	92	68	60
9	0	0	0	1	0
NA	0	0	0	0	0

■ **m36_otro:** Estado civil del entrevistado. Otro: especifique

¿Cuál es su estado civil?: Especifique.

■ **m37_01:** Numero de hijos hombres

¿Cuántos hijos hombres e hijas mujeres ha tenido usted en su vida?: Número de hijos hombres.

■ **m37_02:** Numero de hijas mujeres

¿Cuántos hijos hombres e hijas mujeres ha tenido usted en su vida?: Número de hijas mujeres.

■ **m38:** Religion del entrevistado

¿Cómo se declara usted en términos religiosos?.

-999 No Responde (no leer)

-888 No Sabe (no leer)

-777 Valor perdido por error tecnico

-666 Valor perdido por encuesta incompleta

1 Catolico

2 Evangelico

3 Protestante de iglesias historicas o tradicionales (luterana, anglicana, presbiteriana)

4 Judío

5 Creyente no adherente

6 Otra

7 Ateo

8 Agnostico

9 Ninguna

m38	2016	2017	2018	2019	2021
Muestra Original					
-999	8	3	1	0	2
-888	3	4	3	1	0
1	1639	1383	1165	1146	887
2	540	499	435	402	326
3	17	12	5	10	9
4	1	2	1	0	0
5	272	194	252	236	256
6	50	68	52	55	46
7	56	49	43	47	61
8	70	48	51	51	51
9	271	211	221	205	101
Muestra Refresco					
-999	0	0	1	2	0
-888	0	0	6	1	0
1	0	0	716	625	493
2	0	0	275	242	168
3	0	0	8	5	9
4	0	0	2	0	0
5	0	0	168	161	144
6	0	0	23	24	34
7	0	0	53	40	31
8	0	0	45	30	37
9	0	0	222	134	85

- **m38_otro:** Religion del entrevistado. Otra: especifique

¿Cómo se declara usted en términos religiosos?: Especifique.

■ **m39:** Frecuencia de asistencia a servicios religiosos

¿Con qué frecuencia asiste usted a servicios religiosos o practica su culto?.

-999 No Responde (no leer)

-888 No Sabe (no leer)

-777 Valor perdido por error tecnico

-666 Valor perdido por encuesta incompleta

1 Varias veces a la semana

2 Una vez a la semana

3 Dos a tres veces al mes

4 Una vez al mes

5 Varias veces al anno

6 Una vez al anno

7 Nunca o casi nunca

m39	2016	2017	2018	2019	2021
Muestra Original					
-999	4	0	4	4	1
-888	3	3	6	1	1
1	206	187	134	133	178
2	323	266	238	193	155
3	155	147	142	124	64
4	289	240	188	151	91
5	309	298	249	269	103
6	312	292	194	228	103
7	918	725	755	747	828
NA	408	315	319	303	215
Muestra Refresco					
-999	0	0	1	0	1
-888	0	0	3	3	0
1	0	0	99	89	89
2	0	0	126	98	91
3	0	0	74	52	38
4	0	0	104	78	53
5	0	0	147	166	65
6	0	0	122	128	60
7	0	0	516	444	451
NA	0	0	327	206	153

- **m40_01:** Nombre de establecimiento educacional del entrevistado (Ed. Basica)

Pensando en su educación básica (primaria o preparatoria en el sistema antiguo)...: ¿Cuál es el nombre de la última escuela, liceo o colegio al que asistió?.

- **m40_02:** Comuna de establecimiento educacional del entrevistado (Ed. Basica)

Pensando en su educación básica (primaria o preparatoria en el sistema antiguo)...: ¿En qué comuna estaba?.

- **m40_comuna:** Nombre de establecimiento educacional del entrevistado (Ed. Basica)

Pensando en su educación básica (primaria o preparatoria en el sistema antiguo)...: ¿En qué comuna estaba?.

m40_comuna	2016	2017	2018	2019	2021
------------	------	------	------	------	------

Muestra Original

-999	46	0	0	0	0
-888	36	0	0	0	0
1101	29	0	0	0	0
1107	3	0	0	0	0
1401	0	0	0	0	0
1404	0	0	0	0	0
1405	0	0	0	0	0
2101	34	0	0	0	0
2103	1	0	0	0	0
2104	0	0	0	0	0
2201	10	0	0	0	0
2301	4	0	0	0	0
2302	0	0	0	0	0
3101	39	0	0	0	0
3102	0	0	0	0	0
3103	6	0	0	0	0
3202	3	0	0	0	0
3301	49	0	0	0	0
3302	2	0	0	0	0
3304	1	0	0	0	0
4101	29	0	0	0	0
4102	10	0	0	0	0
4103	1	0	0	0	0
4105	0	0	0	0	0
4106	14	0	0	0	0
4201	6	0	0	0	0
4202	2	0	0	0	0
4203	1	0	0	0	0
4204	17	0	0	0	0
4301	53	747	0	0	0
4302	3	0	0	0	0
4303	2	0	0	0	0

- **m40_pais:** Comuna de establecimiento educacional del entrevistado (Ed. Basica)

Pensando en su educación básica (primaria o preparatoria en el sistema antiguo)...: ¿En qué comuna estaba? [Registrar país].

m40_pais	2016	2017	2018	2019	2021
Muestra Original					
116	1	0	0	0	0
125	1	0	0	0	0
127	3	0	0	0	0
228	0	0	0	0	0
230	1	0	0	0	0
409	1	0	0	0	0
413	3	0	0	0	0
416	0	0	0	0	0
420	1	0	0	0	0
501	3	0	0	0	0
502	3	0	0	0	0
503	1	0	0	0	0
505	5	0	0	0	0
506	3	0	0	0	0
509	26	0	0	0	0
512	0	0	0	0	0
513	2	0	0	0	0
NA	2873	2473	2229	2153	1739
Muestra Refresco					
116	0	0	0	0	0
125	0	0	0	0	0
127	0	0	0	0	0
228	0	0	1	0	0
230	0	0	0	0	0
409	0	0	0	0	0
413	0	0	9	0	0
416	0	0	1	0	0
420	0	0	0	0	0
501	0	0	5	0	0
502	0	749	1	0	0
503	0	0	0	0	0

■ **m41:** Medio de transporte que utiliza habitualmente

¿Qué medio de transporte utiliza habitualmente para realizar el viaje entre su vivienda y su lugar de trabajo o estudio?.

-999 No Responde (no leer)

-888 No Sabe (no leer)

-777 Valor perdido por error tecnico

-666 Valor perdido por encuesta incompleta

1 Transporte publico (bus, microbus, metro, taxi colectivo, etc.)

2 Vehiculo motorizado particular (auto, camioneta, motocicleta, otro)

3 A pie

4 En bicicleta u otro vehiculo no motorizado

m41	2016	2017	2018	2019	2021
Muestra Original					
-999	63	31	13	22	5
-888	20	32	6	11	1
1	1654	1389	1247	1240	293
2	695	607	548	566	366
3	424	347	340	239	112
4	71	67	75	75	57
NA	0	0	0	0	905
Muestra Refresco					
-999	0	0	14	13	2
-888	0	0	6	5	0
1	0	0	873	731	175
2	0	0	381	333	202
3	0	0	193	123	71
4	0	0	52	59	36
NA	0	0	0	0	515

■ **m42_01:** Deuda: Casas comerciales

¿Tiene usted o algún otro miembro del hogar algún crédito o deuda de los tipos que se mencionan a continuación?: Casas comerciales (incluyendo tarjetas de casas comerciales, crédito de consumo y avances en efectivo).

-999 No Responde (no leer)

-888 No Sabe (no leer)

-777 Valor perdido por error tecnico

-666 Valor perdido por encuesta incompleta

1 Si

2 No

m42_01	2016	2017	2018	2019	2021
Muestra Original					
-999	7	0	5	0	1
-888	14	0	14	0	3
-666	0	0	0	0	10
1	1381	0	1168	0	917
2	1525	0	1042	0	808
NA	0	2473	0	2153	0
Muestra Refresco					
-999	0	0	11	0	0
-888	0	0	13	0	3
-666	0	0	0	0	8
1	0	0	722	0	522
2	0	0	773	0	468
NA	0	0	0	1264	0

■ **m42_02:** Deuda: Bancos

¿Tiene usted o algún otro miembro del hogar algún crédito o deuda de los tipos que se mencionan a continuación?: Bancos (incluyendo línea de crédito, tarjetas de crédito bancaria o crédito de consumo).

-999 No Responde (no leer)

-888 No Sabe (no leer)

-777 Valor perdido por error tecnico

-666 Valor perdido por encuesta incompleta

1 Si

2 No

m42_02	2016	2017	2018	2019	2021
Muestra Original					
-999	7	0	4	0	1
-888	10	0	15	0	2
-666	0	0	0	0	10
1	904	0	762	0	681
2	2006	0	1448	0	1045
NA	0	2473	0	2153	0
Muestra Refresco					
-999	0	0	11	0	0
-888	0	0	9	0	10
-666	0	0	0	0	8
1	0	0	491	0	400
2	0	0	1008	0	583
NA	0	0	0	1264	0

■ **m42_03:** Deuda: Parientes

¿Tiene usted o algún otro miembro del hogar algún crédito o deuda de los tipos que se mencionan a continuación?: Parientes, amigos o conocidos u otras fuentes (créditos del empleador, sindicatos, prestamistas y/o fiados).

-999 No Responde (no leer)

-888 No Sabe (no leer)

-777 Valor perdido por error tecnico

-666 Valor perdido por encuesta incompleta

1 Si

2 No

m42_03	2016	2017	2018	2019	2021
Muestra Original					
-999	10	0	3	0	1
-888	53	0	45	0	15
-666	0	0	0	0	10
1	290	0	259	0	265
2	2574	0	1922	0	1448
NA	0	2473	0	2153	0
Muestra Refresco					
-999	0	0	10	0	0
-888	0	0	52	0	18
-666	0	0	0	0	8
1	0	0	182	0	131
2	0	0	1275	0	844
NA	0	0	0	1264	0

■ **m42_04:** Deuda: Otra

¿Tiene usted o algún otro miembro del hogar algún crédito o deuda de los tipos que se mencionan a continuación?: Otra. Especifique cual.

-999 No Responde (no leer)

-888 No Sabe (no leer)

-777 Valor perdido por error tecnico

-666 Valor perdido por encuesta incompleta

1 Si

2 No

m42_04	2016	2017	2018	2019	2021
Muestra Original					
-999	43	0	29	0	2
-888	22	0	84	0	17
-666	0	0	0	0	10
1	60	0	42	0	142
2	2802	0	2074	0	1568
NA	0	2473	0	2153	0
Muestra Refresco					
-999	0	0	25	0	2
-888	0	0	79	0	9
-666	0	0	0	0	8
1	0	0	36	0	90
2	0	0	1379	0	892
NA	0	0	0	1264	0

- **m42_04_otro:** Deudas: Otra. Especifique

¿Tiene usted o algún otro miembro del hogar algún crédito o deuda de los tipos que se mencionan a continuación?: Especifique.

- **m43:** Percepcion de sobrecarga por endeudamiento

¿Hasta qué punto se siente sobrecargado por sus deudas?.

- 999 No Responde (no leer)
- 888 No Sabe (no leer)
- 777 Valor perdido por error tecnico
- 666 Valor perdido por encuesta incompleta
- 1 Nada sobrecargado
- 2 No muy sobrecargado
- 3 Algo sobrecargado
- 4 Bastante sobrecargado
- 5 Muy sobrecargado

Observaciones: A partir de Ola 5 se agrega la categoría de respuesta “Algo sobrecargado” (valor 3). Antes solo incluía 4 categorías de respuesta. Se actualiza en bases longitudinales

m43	2016	2017	2018	2019	2021
Muestra Original					
-999	0	0	2	0	0
-888	3	0	5	0	0
-666	0	0	0	0	10
1	421	0	366	0	317
2	658	0	533	0	210
3	0	0	0	0	409
4	438	0	337	0	156
5	181	0	167	0	79
NA	1226	2473	819	2153	558
Muestra Refresco					
-999	0	0	3	0	1
-888	0	0	3	0	0
-666	0	0	0	0	8
1	0	0	213	0	167
2	0	0	365	0	108
3	0	0	0	0	239
4	0	0	235	0	110
5	0	0	99	0	59
NA	0	0	601	1264	309

■ **m44:** Nivel de ahorros del entrevistado

Si alguno de los miembros de su hogar perdiera su trabajo, ¿tendría su hogar ahorros suficientes para arreglárselas durante los próximos tres meses sin que alguno de los miembros del hogar consiguiera un trabajo?.

-999 No Responde (no leer)

-888 No Sabe (no leer)

- 777 Valor perdido por error tecnico
- 666 Valor perdido por encuesta incompleta
- 1 No tendria ahorros
- 2 Tendria pocos ahorros
- 3 Tendria ahorros suficientes
- 4 Tendria muchos ahorros

Observaciones: En Ola 3 se agrega opción de respuesta (5) No aplica (no hay trabajadores activos en el hogar)

m44	2016	2017	2018	2019	2021
Muestra Original					
-999	29	0	4	0	13
-888	100	0	16	0	13
-666	0	0	0	0	10
1	1561	0	1080	0	591
2	739	0	602	0	586
3	476	0	410	0	512
4	22	0	25	0	14
5	0	0	92	0	0
NA	0	2473	0	2153	0
Muestra Refresco					
-999	0	0	5	0	10
-888	0	0	15	0	4
-666	0	0	0	0	8
1	0	0	799	0	364
2	0	0	379	0	365
3	0	0	240	0	230
4	0	0	25	0	20
5	0	0	56	0	0
NA	0	0	0	1264	0

■ **m45:** Nacionalidad del entrevistado

¿Cuál es su nacionalidad? Si tiene más de una, indique aquella con la cual más se identifica.

-999 No Responde (no leer)

-888 No Sabe (no leer)

-777 Valor perdido por error técnico

-666 Valor perdido por encuesta incompleta

1 Chilena

2 Peruana

3 Argentina

4 Colombiana

5 Boliviana

6 Haitiana

7 Española

8 Otra

m45	2016	2017	2018	2019	2021
Muestra Original					
-999	0	0	0	0	0
-888	0	0	1	0	0
1	2864	0	2186	0	0
2	33	0	22	0	0
3	3	0	2	0	0
4	6	0	5	0	0
5	2	0	1	0	0
6	4	0	1	0	0
7	1	0	0	0	0
8	14	0	11	0	0
NA	0	2473	0	2153	1739
Muestra Refresco					
-999	0	0	1	0	0
-888	0	0	0	0	0
1	0	0	1462	0	0
2	0	0	13	0	0
3	0	0	5	0	0
4	0	0	9	0	0
5	0	0	2	0	0
6	0	0	10	0	0
7	0	0	0	0	0
8	0	0	17	0	0
NA	0	0	0	1264	1001

- **m45_otro:** Nacionalidad del entrevistado. Otra: especifique

¿Cuál es su nacionalidad? Especifique: Especifique.

■ **m46:** Hogar formado por una o varias personas

Por favor, responda las siguientes preguntas para cada uno de los miembros de su hogar (nombre de pila, nivel educacional y actividad principal): ¿Su hogar lo componen más personas además de usted.

1 Si

2 No

m46	2016	2017	2018	2019	2021
Muestra Original					
1	0	2149	0	0	0
2	0	324	0	0	0
NA	2927	0	2229	2153	1739
Muestra Refresco					
1	0	0	0	0	0
2	0	0	0	0	0
NA	0	0	1519	1264	1001

■ **m46_nhogar:** Numero de personas en el hogar

Numero de personas en el hogar.

■ **m46_ocup_01:** Miembro del hogar 1: Ocupacion

Por favor, indique el nombre de pila, la actividad principal y el nivel educacional para cada uno de los miembros de su hogar: ¿Cuál de estas situaciones describe mejor su actividad principal durante el último mes?.

- 1 Trabaja de manera remunerada con jornada completa
- 2 Trabaja de manera remunerada a tiempo parcial o hace trabajos ocasionales
- 3 Estudia y trabaja
- 4 Solo estudia
- 5 Jubilado o pensionado
- 6 Desempleado, buscando trabajo
- 7 Realiza tareas no remuneradas (quehaceres del hogar, cuidando niños y otras personas)
- 8 Esta enfermo o tiene una discapacidad
- 9 No estudia, no trabaja y no busca trabajo

m46_ocup_01	2016	2017	2018	2019	2021
Muestra Original					
1	0	943	0	0	0
2	0	157	0	0	0
3	0	38	0	0	0
4	0	252	0	0	0
5	0	334	0	0	0
6	0	97	0	0	0
7	0	235	0	0	0
8	0	20	0	0	0
9	0	73	0	0	0
NA	2927	324	2229	2153	1739
Muestra Refresco					
1	0	0	0	0	0
2	0	0	0	0	0
3	0	0	0	0	0
4	0	0	0	0	0
5	0	0	0	0	0
6	0	0	0	0	0
7	0	0	0	0	0
8	0	0	0	0	0
9	0	0	0	0	0
NA	0	0	1519	1264	1001

■ **m46_educ_01:** Miembro del hogar 1: Educacion

Por favor, indique el nombre de pila, la actividad principal y el nivel educacional para cada uno de los miembros de su hogar: Por favor, indique el nivel educacional para cada uno de los miembros del hogar.

1 Sin estudios

- 2 Educacion Basica o Preparatoria incompleta
- 3 Educacion Basica o Preparatoria completa
- 4 Educacion Media o Humanidades incompleta
- 5 Educacion Media o Humanidades completa
- 6 Tecnico Superior incompleta
- 7 Tecnico Superior completa
- 8 Universitaria incompleta
- 9 Universitaria completa
- 10 Estudios de posgrado (magister o doctorado)

m46_educ_01	2016	2017	2018	2019	2021
Muestra Original					
1	0	45	0	0	0
2	0	391	0	0	0
3	0	175	0	0	0
4	0	316	0	0	0
5	0	626	0	0	0
6	0	84	0	0	0
7	0	203	0	0	0
8	0	103	0	0	0
9	0	195	0	0	0
10	0	11	0	0	0
NA	2927	324	2229	2153	1739
Muestra Refresco					
1	0	0	0	0	0
2	0	0	0	0	0
3	0	0	0	0	0
4	0	0	0	0	0
5	0	0	0	0	0
6	0	0	0	0	0
7	0	0	0	0	0
8	0	0	0	0	0
9	0	0	0	0	0
10	0	0	0	0	0
NA	0	0	1519	1264	1001

■ **m46_ocup_02:** Miembro del hogar 2: Ocupacion

Por favor, indique el nombre de pila, la actividad principal y el nivel educacional para cada uno de los miembros de su hogar: ¿Cuál de estas situaciones describe mejor su actividad

principal durante el último mes?

- 1 Trabaja de manera remunerada con jornada completa
- 2 Trabaja de manera remunerada a tiempo parcial o hace trabajos ocasionales
- 3 Estudia y trabaja
- 4 Solo estudia
- 5 Jubilado o pensionado
- 6 Desempleado, buscando trabajo
- 7 Realiza tareas no remuneradas (quehaceres del hogar, cuidando niños y otras personas)
- 8 Esta enfermo o tiene una discapacidad
- 9 No estudia, no trabaja y no busca trabajo

m46_ocup_02	2016	2017	2018	2019	2021
Muestra Original					
1	0	370	0	0	0
2	0	72	0	0	0
3	0	52	0	0	0
4	0	743	0	0	0
5	0	78	0	0	0
6	0	66	0	0	0
7	0	73	0	0	0
8	0	13	0	0	0
9	0	102	0	0	0
NA	2927	904	2229	2153	1739
Muestra Refresco					
1	0	0	0	0	0
2	0	0	0	0	0
3	0	0	0	0	0
4	0	0	0	0	0
5	0	0	0	0	0
6	0	0	0	0	0
7	0	0	0	0	0
8	0	0	0	0	0
9	0	0	0	0	0
NA	0	0	1519	1264	1001

■ **m46_educ_02:** Miembro del hogar 2: Educacion

Por favor, indique el nombre de pila, la actividad principal y el nivel educacional para cada uno de los miembros de su hogar: Por favor, indique el nivel educacional para cada uno de los miembros del hogar.

1 Sin estudios

- 2 Educacion Basica o Preparatoria incompleta
- 3 Educacion Basica o Preparatoria completa
- 4 Educacion Media o Humanidades incompleta
- 5 Educacion Media o Humanidades completa
- 6 Tecnico Superior incompleta
- 7 Tecnico Superior completa
- 8 Universitaria incompleta
- 9 Universitaria completa
- 10 Estudios de posgrado (magister o doctorado)

m46_educ_02	2016	2017	2018	2019	2021
Muestra Original					
1	0	120	0	0	0
2	0	440	0	0	0
3	0	82	0	0	0
4	0	283	0	0	0
5	0	263	0	0	0
6	0	62	0	0	0
7	0	80	0	0	0
8	0	131	0	0	0
9	0	106	0	0	0
10	0	2	0	0	0
NA	2927	904	2229	2153	1739
Muestra Refresco					
1	0	0	0	0	0
2	0	0	0	0	0
3	0	0	0	0	0
4	0	0	0	0	0
5	0	0	0	0	0
6	0	0	0	0	0
7	0	0	0	0	0
8	0	0	0	0	0
9	0	0	0	0	0
10	0	0	0	0	0
NA	0	0	1519	1264	1001

■ **m46_ocup_03:** Miembro del hogar 3: Ocupacion

Por favor, indique el nombre de pila, la actividad principal y el nivel educacional para cada uno de los miembros de su hogar: ¿Cuál de estas situaciones describe mejor su actividad

principal durante el último mes?.

- 1 Trabaja de manera remunerada con jornada completa
- 2 Trabaja de manera remunerada a tiempo parcial o hace trabajos ocasionales
- 3 Estudia y trabaja
- 4 Solo estudia
- 5 Jubilado o pensionado
- 6 Desempleado, buscando trabajo
- 7 Realiza tareas no remuneradas (quehaceres del hogar, cuidando niños y otras personas)
- 8 Esta enfermo o tiene una discapacidad
- 9 No estudia, no trabaja y no busca trabajo

m46_ocup_03	2016	2017	2018	2019	2021
Muestra Original					
1	0	141	0	0	0
2	0	25	0	0	0
3	0	30	0	0	0
4	0	581	0	0	0
5	0	38	0	0	0
6	0	19	0	0	0
7	0	27	0	0	0
8	0	6	0	0	0
9	0	126	0	0	0
NA	2927	1480	2229	2153	1739
Muestra Refresco					
1	0	0	0	0	0
2	0	0	0	0	0
3	0	0	0	0	0
4	0	0	0	0	0
5	0	0	0	0	0
6	0	0	0	0	0
7	0	0	0	0	0
8	0	0	0	0	0
9	0	0	0	0	0
NA	0	0	1519	1264	1001

■ **m46_educ_03:** Miembro del hogar 3: Educacion

Por favor, indique el nombre de pila, la actividad principal y el nivel educacional para cada uno de los miembros de su hogar: Por favor, indique el nivel educacional para cada uno de los miembros del hogar.

1 Sin estudios

- 2 Educacion Basica o Preparatoria incompleta
- 3 Educacion Basica o Preparatoria completa
- 4 Educacion Media o Humanidades incompleta
- 5 Educacion Media o Humanidades completa
- 6 Tecnico Superior incompleta
- 7 Tecnico Superior completa
- 8 Universitaria incompleta
- 9 Universitaria completa
- 10 Estudios de posgrado (magister o doctorado)

m46_educ_03	2016	2017	2018	2019	2021
Muestra Original					
1	0	156	0	0	0
2	0	359	0	0	0
3	0	33	0	0	0
4	0	170	0	0	0
5	0	110	0	0	0
6	0	33	0	0	0
7	0	26	0	0	0
8	0	65	0	0	0
9	0	38	0	0	0
10	0	3	0	0	0
NA	2927	1480	2229	2153	1739
Muestra Refresco					
1	0	0	0	0	0
2	0	0	0	0	0
3	0	0	0	0	0
4	0	0	0	0	0
5	0	0	0	0	0
6	0	0	0	0	0
7	0	0	0	0	0
8	0	0	0	0	0
9	0	0	0	0	0
10	0	0	0	0	0
NA	0	0	1519	1264	1001

■ **m46_ocup_04:** Miembro del hogar 4: Ocupacion

Por favor, indique el nombre de pila, la actividad principal y el nivel educacional para cada uno de los miembros de su hogar: ¿Cuál de estas situaciones describe mejor su actividad

principal durante el último mes?

- 1 Trabaja de manera remunerada con jornada completa
- 2 Trabaja de manera remunerada a tiempo parcial o hace trabajos ocasionales
- 3 Estudia y trabaja
- 4 Solo estudia
- 5 Jubilado o pensionado
- 6 Desempleado, buscando trabajo
- 7 Realiza tareas no remuneradas (quehaceres del hogar, cuidando niños y otras personas)
- 8 Esta enfermo o tiene una discapacidad
- 9 No estudia, no trabaja y no busca trabajo

m46_ocup_04	2016	2017	2018	2019	2021
Muestra Original					
1	0	48	0	0	0
2	0	12	0	0	0
3	0	11	0	0	0
4	0	241	0	0	0
5	0	11	0	0	0
6	0	8	0	0	0
7	0	14	0	0	0
8	0	6	0	0	0
9	0	93	0	0	0
NA	2927	2029	2229	2153	1739
Muestra Refresco					
1	0	0	0	0	0
2	0	0	0	0	0
3	0	0	0	0	0
4	0	0	0	0	0
5	0	0	0	0	0
6	0	0	0	0	0
7	0	0	0	0	0
8	0	0	0	0	0
9	0	0	0	0	0
NA	0	0	1519	1264	1001

■ **m46_educ_04:** Miembro del hogar 4: Educacion

Por favor, indique el nombre de pila, la actividad principal y el nivel educacional para cada uno de los miembros de su hogar: Por favor, indique el nivel educacional para cada uno de los miembros del hogar.

1 Sin estudios

- 2 Educacion Basica o Preparatoria incompleta
- 3 Educacion Basica o Preparatoria completa
- 4 Educacion Media o Humanidades incompleta
- 5 Educacion Media o Humanidades completa
- 6 Tecnico Superior incompleta
- 7 Tecnico Superior completa
- 8 Universitaria incompleta
- 9 Universitaria completa
- 10 Estudios de posgrado (magister o doctorado)

m46_educ_04	2016	2017	2018	2019	2021
Muestra Original					
1	0	105	0	0	0
2	0	175	0	0	0
3	0	17	0	0	0
4	0	52	0	0	0
5	0	44	0	0	0
6	0	11	0	0	0
7	0	8	0	0	0
8	0	24	0	0	0
9	0	7	0	0	0
10	0	1	0	0	0
NA	2927	2029	2229	2153	1739
Muestra Refresco					
1	0	0	0	0	0
2	0	0	0	0	0
3	0	0	0	0	0
4	0	0	0	0	0
5	0	0	0	0	0
6	0	0	0	0	0
7	0	0	0	0	0
8	0	0	0	0	0
9	0	0	0	0	0
10	0	0	0	0	0
NA	0	0	1519	1264	1001

■ **m46_ocup_05:** Miembro del hogar 5: Ocupacion

Por favor, indique el nombre de pila, la actividad principal y el nivel educacional para cada uno de los miembros de su hogar: ¿Cuál de estas situaciones describe mejor su actividad

principal durante el último mes?.

- 1 Trabaja de manera remunerada con jornada completa
- 2 Trabaja de manera remunerada a tiempo parcial o hace trabajos ocasionales
- 3 Estudia y trabaja
- 4 Solo estudia
- 5 Jubilado o pensionado
- 6 Desempleado, buscando trabajo
- 7 Realiza tareas no remuneradas (quehaceres del hogar, cuidando niños y otras personas)
- 8 Esta enfermo o tiene una discapacidad
- 9 No estudia, no trabaja y no busca trabajo

m46_ocup_05	2016	2017	2018	2019	2021
Muestra Original					
1	0	12	0	0	0
2	0	5	0	0	0
3	0	3	0	0	0
4	0	84	0	0	0
5	0	5	0	0	0
6	0	3	0	0	0
7	0	3	0	0	0
9	0	41	0	0	0
NA	2927	2317	2229	2153	1739
Muestra Refresco					
1	0	0	0	0	0
2	0	0	0	0	0
3	0	0	0	0	0
4	0	0	0	0	0
5	0	0	0	0	0
6	0	0	0	0	0
7	0	0	0	0	0
9	0	0	0	0	0
NA	0	0	1519	1264	1001

■ **m46_educ_05:** Miembro del hogar 5: Educacion

Por favor, indique el nombre de pila, la actividad principal y el nivel educacional para cada uno de los miembros de su hogar: Por favor, indique el nivel educacional para cada uno de los miembros del hogar.

1 Sin estudios

2 Educacion Basica o Preparatoria incompleta

- 3 Educacion Basica o Preparatoria completa
- 4 Educacion Media o Humanidades incompleta
- 5 Educacion Media o Humanidades completa
- 6 Tecnico Superior incompleta
- 7 Tecnico Superior completa
- 8 Universitaria incompleta
- 9 Universitaria completa
- 10 Estudios de posgrado (magister o doctorado)

m46_educ_05	2016	2017	2018	2019	2021
Muestra Original					
1	0	50	0	0	0
2	0	63	0	0	0
3	0	5	0	0	0
4	0	17	0	0	0
5	0	11	0	0	0
7	0	4	0	0	0
8	0	6	0	0	0
NA	2927	2317	2229	2153	1739
Muestra Refresco					
1	0	0	0	0	0
2	0	0	0	0	0
3	0	0	0	0	0
4	0	0	0	0	0
5	0	0	0	0	0
7	0	0	0	0	0
8	0	0	0	0	0
NA	0	0	1519	1264	1001

- **m46_ocup_06:** Miembro del hogar 6: Ocupacion

Por favor, indique el nombre de pila, la actividad principal y el nivel educacional para cada uno de los miembros de su hogar: ¿Cuál de estas situaciones describe mejor su actividad principal durante el último mes?

- 1 Trabaja de manera remunerada con jornada completa
- 2 Trabaja de manera remunerada a tiempo parcial o hace trabajos ocasionales
- 3 Estudia y trabaja
- 4 Solo estudia
- 5 Jubilado o pensionado
- 6 Desempleado, buscando trabajo
- 7 Realiza tareas no remuneradas (quehaceres del hogar, cuidando niños y otras personas)
- 8 Esta enfermo o tiene una discapacidad
- 9 No estudia, no trabaja y no busca trabajo

m46_ocup_06	2016	2017	2018	2019	2021
Muestra Original					
1	0	7	0	0	0
2	0	2	0	0	0
4	0	30	0	0	0
5	0	1	0	0	0
7	0	3	0	0	0
9	0	18	0	0	0
NA	2927	2412	2229	2153	1739
Muestra Refresco					
1	0	0	0	0	0
2	0	0	0	0	0
4	0	0	0	0	0
5	0	0	0	0	0
7	0	0	0	0	0
9	0	0	0	0	0
NA	0	0	1519	1264	1001

■ **m46_educ_06:** Miembro del hogar 6: Educacion

Por favor, indique el nombre de pila, la actividad principal y el nivel educacional para cada uno de los miembros de su hogar: Por favor, indique el nivel educacional para cada uno de los miembros del hogar.

- 1 Sin estudios
- 2 Educacion Basica o Preparatoria incompleta
- 3 Educacion Basica o Preparatoria completa
- 4 Educacion Media o Humanidades incompleta
- 5 Educacion Media o Humanidades completa
- 6 Tecnico Superior incompleta
- 7 Tecnico Superior completa
- 8 Universitaria incompleta
- 9 Universitaria completa
- 10 Estudios de posgrado (magister o doctorado)

m46_educ_06	2016	2017	2018	2019	2021
Muestra Original					
1	0	22	0	0	0
2	0	20	0	0	0
3	0	4	0	0	0
4	0	7	0	0	0
5	0	3	0	0	0
7	0	2	0	0	0
8	0	2	0	0	0
9	0	1	0	0	0
NA	2927	2412	2229	2153	1739
Muestra Refresco					
1	0	0	0	0	0
2	0	0	0	0	0
3	0	0	0	0	0
4	0	0	0	0	0
5	0	0	0	0	0
7	0	0	0	0	0
8	0	0	0	0	0
9	0	0	0	0	0
NA	0	0	1519	1264	1001

■ **m46_ocup_07:** Miembro del hogar 7: Ocupacion

Por favor, indique el nombre de pila, la actividad principal y el nivel educacional para cada uno de los miembros de su hogar: ¿Cuál de estas situaciones describe mejor su actividad principal durante el último mes?.

1 Trabaja de manera remunerada con jornada completa

2 Trabaja de manera remunerada a tiempo parcial o hace trabajos ocasionales

- 3 Estudia y trabaja
- 4 Solo estudia
- 5 Jubilado o pensionado
- 6 Desempleado, buscando trabajo
- 7 Realiza tareas no remuneradas (quehaceres del hogar, cuidando niños y otras personas)
- 8 Esta enfermo o tiene una discapacidad
- 9 No estudia, no trabaja y no busca trabajo

m46_ocup_07	2016	2017	2018	2019	2021
Muestra Original					
1	0	1	0	0	0
2	0	2	0	0	0
4	0	9	0	0	0
7	0	1	0	0	0
8	0	1	0	0	0
9	0	3	0	0	0
NA	2927	2456	2229	2153	1739
Muestra Refresco					
1	0	0	0	0	0
2	0	0	0	0	0
4	0	0	0	0	0
7	0	0	0	0	0
8	0	0	0	0	0
9	0	0	0	0	0
NA	0	0	1519	1264	1001

■ **m46_educ_07:** Miembro del hogar 7: Educacion

Por favor, indique el nombre de pila, la actividad principal y el nivel educacional para cada uno de los miembros de su hogar: Por favor, indique el nivel educacional para cada uno de los miembros del hogar.

- 1 Sin estudios
- 2 Educacion Basica o Preparatoria incompleta
- 3 Educacion Basica o Preparatoria completa
- 4 Educacion Media o Humanidades incompleta
- 5 Educacion Media o Humanidades completa
- 6 Tecnico Superior incompleta
- 7 Tecnico Superior completa
- 8 Universitaria incompleta
- 9 Universitaria completa
- 10 Estudios de posgrado (magister o doctorado)

m46_educ_07	2016	2017	2018	2019	2021
Muestra Original					
1	0	6	0	0	0
2	0	5	0	0	0
4	0	2	0	0	0
5	0	2	0	0	0
7	0	1	0	0	0
8	0	1	0	0	0
NA	2927	2456	2229	2153	1739
Muestra Refresco					
1	0	0	0	0	0
2	0	0	0	0	0
4	0	0	0	0	0
5	0	0	0	0	0
7	0	0	0	0	0
8	0	0	0	0	0
NA	0	0	1519	1264	1001

- **m46_ocup_08:** Miembro del hogar 8: Ocupacion

Por favor, indique el nombre de pila, la actividad principal y el nivel educacional para cada uno de los miembros de su hogar: ¿Cuál de estas situaciones describe mejor su actividad principal durante el último mes?.

- 1 Trabaja de manera remunerada con jornada completa
- 2 Trabaja de manera remunerada a tiempo parcial o hace trabajos ocasionales
- 3 Estudia y trabaja
- 4 Solo estudia
- 5 Jubilado o pensionado
- 6 Desempleado, buscando trabajo
- 7 Realiza tareas no remuneradas (quehaceres del hogar, cuidando niños y otras personas)
- 8 Esta enfermo o tiene una discapacidad
- 9 No estudia, no trabaja y no busca trabajo

m46_ocup_08	2016	2017	2018	2019	2021
Muestra Original					
1	0	3	0	0	0
4	0	5	0	0	0
5	0	2	0	0	0
9	0	3	0	0	0
NA	2927	2460	2229	2153	1739
Muestra Refresco					
1	0	0	0	0	0
4	0	0	0	0	0
5	0	0	0	0	0
9	0	0	0	0	0
NA	0	0	1519	1264	1001

- **m46_educ_08:** Miembro del hogar 8: Educacion

Por favor, indique el nombre de pila, la actividad principal y el nivel educacional para cada uno de los miembros de su hogar: Por favor, indique el nivel educacional para cada uno de los miembros del hogar.

- 1 Sin estudios
- 2 Educacion Basica o Preparatoria incompleta
- 3 Educacion Basica o Preparatoria completa
- 4 Educacion Media o Humanidades incompleta
- 5 Educacion Media o Humanidades completa
- 6 Tecnico Superior incompleta
- 7 Tecnico Superior completa
- 8 Universitaria incompleta
- 9 Universitaria completa
- 10 Estudios de posgrado (magister o doctorado)

m46_educ_08	2016	2017	2018	2019	2021
Muestra Original					
1	0	4	0	0	0
2	0	2	0	0	0
3	0	1	0	0	0
4	0	2	0	0	0
5	0	3	0	0	0
9	0	1	0	0	0
NA	2927	2460	2229	2153	1739
Muestra Refresco					
1	0	0	0	0	0
2	0	0	0	0	0
3	0	0	0	0	0
4	0	0	0	0	0
5	0	0	0	0	0
9	0	0	0	0	0
NA	0	0	1519	1264	1001

■ **m46_ocup_09:** Miembro del hogar 9: Ocupacion

Por favor, indique el nombre de pila, la actividad principal y el nivel educacional para cada uno de los miembros de su hogar: ¿Cuál de estas situaciones describe mejor su actividad principal durante el último mes?.

- 1 Trabaja de manera remunerada con jornada completa
- 2 Trabaja de manera remunerada a tiempo parcial o hace trabajos ocasionales
- 3 Estudia y trabaja
- 4 Solo estudia
- 5 Jubilado o pensionado
- 6 Desempleado, buscando trabajo

- 7 Realiza tareas no remuneradas (quehaceres del hogar, cuidando niños y otras personas)
- 8 Esta enfermo o tiene una discapacidad
- 9 No estudia, no trabaja y no busca trabajo

m46_ocup_09	2016	2017	2018	2019	2021
Muestra Original					
4	0	1	0	0	0
9	0	4	0	0	0
NA	2927	2468	2229	2153	1739
Muestra Refresco					
4	0	0	0	0	0
9	0	0	0	0	0
NA	0	0	1519	1264	1001

■ **m46_educ_09:** Miembro del hogar 9: Educacion

Por favor, indique el nombre de pila, la actividad principal y el nivel educacional para cada uno de los miembros de su hogar: Por favor, indique el nivel educacional para cada uno de los miembros del hogar.

- 1 Sin estudios
- 2 Educacion Basica o Preparatoria incompleta
- 3 Educacion Basica o Preparatoria completa
- 4 Educacion Media o Humanidades incompleta
- 5 Educacion Media o Humanidades completa
- 6 Tecnico Superior incompleta
- 7 Tecnico Superior completa
- 8 Universitaria incompleta
- 9 Universitaria completa
- 10 Estudios de posgrado (magister o doctorado)

m46_educ_09	2016	2017	2018	2019	2021
Muestra Original					
1	0	4	0	0	0
2	0	1	0	0	0
NA	2927	2468	2229	2153	1739
Muestra Refresco					
1	0	0	0	0	0
2	0	0	0	0	0
NA	0	0	1519	1264	1001

■ **m46_ocup_10:** Miembro del hogar 10: Ocupacion

Por favor, indique el nombre de pila, la actividad principal y el nivel educacional para cada uno de los miembros de su hogar: ¿Cuál de estas situaciones describe mejor su actividad principal durante el último mes?.

- 1 Trabaja de manera remunerada con jornada completa
- 2 Trabaja de manera remunerada a tiempo parcial o hace trabajos ocasionales
- 3 Estudia y trabaja
- 4 Solo estudia
- 5 Jubilado o pensionado
- 6 Desempleado, buscando trabajo
- 7 Realiza tareas no remuneradas (quehaceres del hogar, cuidando niños y otras personas)
- 8 Esta enfermo o tiene una discapacidad
- 9 No estudia, no trabaja y no busca trabajo

m46_ocup_10	2016	2017	2018	2019	2021
Muestra Original					
9	0	2	0	0	0
NA	2927	2471	2229	2153	1739
Muestra Refresco					
9	0	0	0	0	0
NA	0	0	1519	1264	1001

■ **m46_educ_10:** Miembro del hogar 10: Educacion

Por favor, indique el nombre de pila, la actividad principal y el nivel educacional para cada uno de los miembros de su hogar: Por favor, indique el nivel educacional para cada uno de los miembros del hogar.

- 1 Sin estudios
- 2 Educacion Basica o Preparatoria incompleta
- 3 Educacion Basica o Preparatoria completa
- 4 Educacion Media o Humanidades incompleta
- 5 Educacion Media o Humanidades completa
- 6 Tecnico Superior incompleta
- 7 Tecnico Superior completa
- 8 Universitaria incompleta
- 9 Universitaria completa
- 10 Estudios de posgrado (magister o doctorado)

m46_educ_10	2016	2017	2018	2019	2021
Muestra Original					
1	0	2	0	0	0
NA	2927	2471	2229	2153	1739
Muestra Refresco					
1	0	0	0	0	0
NA	0	0	1519	1264	1001

- **m47_comuna:** Comuna de nacimiento

¿En qué comuna nació usted?.

m47_comuna	2016	2017	2018	2019	2021
------------	------	------	------	------	------

Muestra Original

-999	0	3	0	0	0
-888	0	11	0	0	0
1101	0	24	0	0	0
1401	0	3	0	0	0
1404	0	1	0	0	0
2101	0	33	0	0	0
2104	0	2	0	0	0
2201	0	8	0	0	0
2203	0	0	0	0	0
2301	0	5	0	0	0
2302	0	4	0	0	0
3101	0	23	0	0	0
3103	0	2	0	0	0
3201	0	0	0	0	0
3202	0	6	0	0	0
3301	0	34	0	0	0
3302	0	8	0	0	0
3303	0	2	0	0	0
3304	0	3	0	0	0
4101	0	18	0	0	0
4102	0	11	0	0	0
4103	0	1	0	0	0
4104	0	1	0	0	0
4105	0	1	0	0	0
4106	0	13	0	0	0
4201	0	2	0	0	0
4202	0	3	0	0	0
4203	0	1	0	0	0
4204	0	23	0	0	0
4301	0	793	0	0	0
4302	0	3	0	0	0
4303	0	2	0	0	0

- **m47_pais:** Pais de nacimiento

¿En qué comuna nació usted? [Registrar país].

m47_pais	2016	2017	2018	2019	2021
Muestra Original					
103	0	0	0	0	0
127	0	2	0	0	0
188	0	1	0	0	0
230	0	1	0	0	0
409	0	0	0	0	0
413	0	5	0	0	0
420	0	2	0	0	0
501	0	4	0	0	0
502	0	4	0	0	0
503	0	1	0	0	0
505	0	3	0	0	0
506	0	4	0	0	0
509	0	20	0	0	0
513	0	2	0	0	0
NA	2927	2424	2229	2153	1739
Muestra Refresco					
103	0	0	0	1	0
127	0	0	0	0	0
188	0	0	0	0	0
230	0	0	0	0	0
409	0	0	0	1	0
413	0	0	0	6	0
420	0	0	0	0	0
501	0	0	0	7	0
502	0	0	0	3	0
503	0	0	0	0	0
505	0	0	0	4	0
506	0	0	0	0	0
509	0	0	0	10	0
513	0	794	0	5	0
NA	0	0	1519	1227	1001

■ **m48:** Tiene hijos

¿Tiene o ha tenido hijos?.

1 Si

2 No

m48	2016	2017	2018	2019	2021
Muestra Original					
1	0	2043	0	0	0
2	0	430	0	0	0
NA	2927	0	2229	2153	1739
Muestra Refresco					
1	0	0	0	1010	0
2	0	0	0	254	0
NA	0	0	1519	0	1001

■ **m48_edad:** Edad en la que tuvo primer hijo

¿A qué edad tuvo a su primer hijo?.

■ **m49:** Primeros 15 años vivió con alguno de sus padres

Durante sus primeros 15 años de vida, ¿vivió la mayor parte del tiempo con alguno de sus padres?.

-999 No Responde (no leer)

-888 No Sabe (no leer)

-777 Valor perdido por error tecnico

-666 Valor perdido por encuesta incompleta

1 Solo su padre

2 Solo su madre

3 Ambos padres

4 Su padre con pareja

5 Su madre con pareja

6 Ninguno de sus padres

m49	2016	2017	2018	2019	2021
Muestra Original					
-999	0	1	0	0	0
-888	0	1	0	0	0
1	0	68	0	0	0
2	0	419	0	0	0
3	0	1739	0	0	0
4	0	13	0	0	0
5	0	21	0	0	0
6	0	211	0	0	0
NA	2927	0	2229	2153	1739
Muestra Refresco					
-999	0	0	0	4	0
-888	0	0	0	0	0
1	0	0	0	34	0
2	0	0	0	236	0
3	0	0	0	873	0
4	0	0	0	6	0
5	0	0	0	12	0
6	0	0	0	99	0
NA	0	0	1519	0	1001

■ **m50:** Nombre de establecimiento educacional del entrevistado (Ed. Media)

Pensando en su educación media, ¿cuál es el nombre de la última escuela, liceo o colegio al que asistió?

- **m51_comuna:** Comuna de establecimiento educacional del entrevistado (Ed. Media)

¿En qué comuna estaba?

m51_comuna	2016	2017	2018	2019	2021
------------	------	------	------	------	------

Muestra Original

-999	0	47	0	0	0
-888	0	10	0	0	0
1000	0	0	0	0	0
1101	0	30	0	0	0
1107	0	1	0	0	0
1401	0	0	0	0	0
1404	0	0	0	0	0
2101	0	34	0	0	0
2104	0	1	0	0	0
2201	0	8	0	0	0
2301	0	4	0	0	0
2302	0	2	0	0	0
3101	0	29	0	0	0
3103	0	1	0	0	0
3201	0	0	0	0	0
3202	0	2	0	0	0
3301	0	44	0	0	0
3302	0	3	0	0	0
3304	0	1	0	0	0
4101	0	27	0	0	0
4102	0	11	0	0	0
4103	0	0	0	0	0
4106	0	13	0	0	0
4201	0	5	0	0	0
4202	0	1	0	0	0
4203	0	1	0	0	0
4204	0	16	0	0	0
4301	0	37	0	0	0
4302	0	1	0	0	0
4303	0	798	0	0	0
5101	0	159	0	0	0
5102	0	1	0	0	0

- **m51_pais:** Pais del establecimiento educacional

¿En qué comuna estaba?[Pais].

m51_pais	2016	2017	2018	2019	2021
Muestra Original					
127	0	2	0	0	0
188	0	1	0	0	0
230	0	1	0	0	0
409	0	0	0	0	0
410	0	1	0	0	0
413	0	3	0	0	0
420	0	2	0	0	0
501	0	3	0	0	0
502	0	4	0	0	0
503	0	1	0	0	0
505	0	3	0	0	0
506	0	3	0	0	0
509	0	23	0	0	0
513	0	2	0	0	0
NA	2927	2424	2229	2153	1739
Muestra Refresco					
127	0	0	0	0	0
188	0	0	0	0	0
230	0	0	0	0	0
409	0	0	0	2	0
410	0	0	0	0	0
413	0	0	0	4	0
420	0	0	0	0	0
501	0	0	0	5	0
502	0	0	0	3	0
503	0	0	0	0	0
505	0	0	0	5	0
506	0	0	0	0	0
509	0	0	0	9	0
513	0	800	0	4	0
NA	0	0	1519	1232	1001

■ **m52:** Primerios 15 anios la madre trabajo fuera del hogar

Durante sus primeros 15 años de vida, ¿su madre trabajó la mayor parte del tiempo fuera del hogar?.

-999 No Responde (no leer)

-888 No Sabe (no leer)

-777 Valor perdido por error tecnico

-666 Valor perdido por encuesta incompleta

1 Si

2 No

m52	2016	2017	2018	2019	2021
Muestra Original					
-999	0	13	0	0	0
-888	0	83	0	0	0
1	0	983	0	0	0
2	0	1394	0	0	0
NA	2927	0	2229	2153	1739
Muestra Refresco					
-999	0	0	0	0	0
-888	0	0	0	0	0
1	0	0	0	0	0
2	0	0	0	0	0
NA	0	0	1519	1264	1001

■ **m53:** Pertenencia a pueblo indigena

En Chile, la ley reconoce nueve pueblos indígenas, ¿pertenece usted o es descendiente de alguno de ellos?.

- 999 No Responde (no leer)
- 888 No Sabe (no leer)
- 777 Valor perdido por error tecnico
- 666 Valor perdido por encuesta incompleta
- 1 Mapuche
- 2 Aimara
- 3 Rapa Nui
- 4 Likan Antai
- 5 Quechua
- 6 Colla
- 7 Diaguita
- 8 Kawesqar
- 9 Yagan o Yamana
- 10 Ninguno
- 11 Otro

m53	2016	2017	2018	2019	2021
Muestra Original					
-999	0	6	7	8	0
-888	0	26	16	21	0
1	0	206	202	204	0
2	0	14	7	8	0
3	0	1	1	1	0
4	0	2	0	0	0
5	0	4	2	4	0
6	0	2	7	6	0
7	0	30	17	27	0
9	0	3	3	0	0
10	0	2178	1966	1872	0
11	0	1	1	2	0
NA	2927	0	0	0	1739
Muestra Refresco					
-999	0	0	9	1	0
-888	0	0	11	9	0
1	0	0	108	100	0
2	0	0	10	9	0
3	0	0	1	0	0
4	0	0	1	0	0
5	0	0	0	2	0
6	0	0	5	5	0
7	0	0	14	12	0
9	0	0	3	2	0
10	0	0	1354	1118	0
11	0	0	3	6	0
NA	0	0	0	0	1001

- **m53_otro:** Pertenencia a pueblo indígena. Otra: especifique

En Chile, la ley reconoce nueve pueblos indígenas, ¿pertenece usted o es descendiente de alguno de ellos?.

- **m54:** Tamannio del Hogar

Incluyéndose a usted, dígame el número de personas que habitan en su hogar.

- **m55:** Redes: Apoyo al encontrar trabajo

Pensando en su trabajo actual, ¿recibió usted algún tipo de información o ayuda por parte de familiares, amigos o conocidos u otras instituciones para conseguirlo?.

-999 No Responde (no leer)

-888 No Sabe (no leer)

-777 Valor perdido por error tecnico

-666 Valor perdido por encuesta incompleta

1 Si,

2 No

m55	2016	2017	2018	2019	2021
Muestra Original					
-999	0	0	11	0	0
-888	0	0	14	0	0
1	0	0	404	0	0
2	0	0	946	0	0
NA	2927	2473	854	2153	1739
Muestra Refresco					
-999	0	0	0	0	0
-888	0	0	0	0	0
1	0	0	0	0	0
2	0	0	0	0	0
NA	0	0	1519	1264	1001

■ **m56:** Redes: Principal apoyo para encontrar trabajo

La persona o institución que MÁS lo ayudó o apoyó para conseguir este trabajo fue un. . .

-999 No Responde (no leer)

-888 No Sabe (no leer)

-777 Valor perdido por error tecnico

-666 Valor perdido por encuesta incompleta

1 Familiar

2 Amigo/a

3 Vecino del barrio

4 Colega o conocido de algun trabajo anterior

5 Una agencia de empleo (publica o privada)

6 Una organizacion social o fundacion

7 Otro/a conocido/a

m56	2016	2017	2018	2019	2021
Muestra Original					
-888	0	0	1	0	0
1	0	0	176	0	0
2	0	0	172	0	0
3	0	0	16	0	0
4	0	0	18	0	0
5	0	0	3	0	0
6	0	0	6	0	0
7	0	0	12	0	0
NA	2927	2473	1825	2153	1739
Muestra Refresco					
-888	0	0	0	0	0
1	0	0	0	0	0
2	0	0	0	0	0
3	0	0	0	0	0
4	0	0	0	0	0
5	0	0	0	0	0
6	0	0	0	0	0
7	0	0	0	0	0
NA	0	0	1519	1264	1001

■ **m60:** Trabajo desde el hogar

En su empleo actual ¿Usted está trabajando desde su hogar?.

-999 No Responde (no leer)

-888 No Sabe (no leer)

-777 Valor perdido por error tecnico

-666 Valor perdido por encuesta incompleta

- 1 Si, trabajo de manera completa desde el hogar
- 2 Si, trabajo de manera parcial en el hogar
- 3 No, Trabajo fuera del hogar

m60	2016	2017	2018	2019	2021
Muestra Original					
-999	0	0	0	0	2
1	0	0	0	0	198
2	0	0	0	0	103
3	0	0	0	0	729
NA	2927	2473	2229	2153	707
Muestra Refresco					
-999	0	0	0	0	0
1	0	0	0	0	123
2	0	0	0	0	77
3	0	0	0	0	409
NA	0	0	1519	1264	392

■ **m61:** Motivo desempleo

Respecto a su situación de desempleo, ¿Cuál de las siguiente alternativas refleja mejor su experiencia?.

-999 No Responde (no leer)

-888 No Sabe (no leer)

-777 Valor perdido por error tecnico

-666 Valor perdido por encuesta incompleta

1 Perdi el empleo producto del estallido social

2 Perdi el empleo producto de la pandemia

3 Perdi el empleo por otra razon

m61	2016	2017	2018	2019	2021
Muestra Original					
-999	0	0	0	0	1
-888	0	0	0	0	0
1	0	0	0	0	9
2	0	0	0	0	39
3	0	0	0	0	57
NA	2927	2473	2229	2153	1633
Muestra Refresco					
-999	0	0	0	0	2
-888	0	0	0	0	1
1	0	0	0	0	4
2	0	0	0	0	28
3	0	0	0	0	31
NA	0	0	1519	1264	935

■ **m62:** Acceso a alimentos y suministros basicos en pandemia

¿En qué medida en su hogar han tenido dificultades para acceder a alimentos y suministros básicos durante el periodo de cuarentena obligatoria?.

-999 No Responde (no leer)

-888 No Sabe (no leer)

-777 Valor perdido por error tecnico

-666 Valor perdido por encuesta incompleta

1 Nada

2 Poco

3 Algo

4 Bastante

5 Mucho

m62	2016	2017	2018	2019	2021
Muestra Original					
-999	0	0	0	0	1
-666	0	0	0	0	10
1	0	0	0	0	1014
2	0	0	0	0	346
3	0	0	0	0	247
4	0	0	0	0	89
5	0	0	0	0	20
9	0	0	0	0	12
NA	2927	2473	2229	2153	0
Muestra Refresco					
-999	0	0	0	0	0
-666	0	0	0	0	8
1	0	0	0	0	540
2	0	0	0	0	217
3	0	0	0	0	136
4	0	0	0	0	64
5	0	0	0	0	31
9	0	0	0	0	5
NA	0	0	1519	1264	0

■ **m63_01:** Accedio a beneficios del Estado

¿Me puede indicar si usted accedió a algún de los siguientes beneficios asociados a la pandemia?: Beneficios del Estado (Caja de alimentos, Ingreso Familiar de Emergencia, Aporte Fiscal para la Clase Media u otro).

-999 No Responde (no leer)

-888 No Sabe (no leer)

-777 Valor perdido por error tecnico

-666 Valor perdido por encuesta incompleta

1 Si

2 No

m63_01	2016	2017	2018	2019	2021
Muestra Original					
-999	0	0	0	0	1
-888	0	0	0	0	3
1	0	0	0	0	1154
2	0	0	0	0	581
NA	2927	2473	2229	2153	0
Muestra Refresco					
-999	0	0	0	0	1
-888	0	0	0	0	3
1	0	0	0	0	661
2	0	0	0	0	336
NA	0	0	1519	1264	0

■ **m63_02:** Accedio a primer retiro 10 % AFP

¿Me puede indicar si usted accedió a algún de los siguientes beneficios asociados a la pandemia?: Primer Retiro del 10 % de fondos de la AFP.

-999 No Responde (no leer)

-888 No Sabe (no leer)

-777 Valor perdido por error tecnico

-666 Valor perdido por encuesta incompleta

1 Si

2 No

m63_02	2016	2017	2018	2019	2021
Muestra Original					
-999	0	0	0	0	2
-888	0	0	0	0	1
1	0	0	0	0	1219
2	0	0	0	0	517
NA	2927	2473	2229	2153	0
Muestra Refresco					
-999	0	0	0	0	0
-888	0	0	0	0	0
1	0	0	0	0	711
2	0	0	0	0	290
NA	0	0	1519	1264	0

■ **m63_03:** Accedio a segundo retiro 10 % AFP

¿Me puede indicar si usted accedió a algún de los siguientes beneficios asociados a la pandemia?: Segundo Retiro del 10 % de fondos de la AFP.

-999 No Responde (no leer)

-888 No Sabe (no leer)

-777 Valor perdido por error tecnico

-666 Valor perdido por encuesta incompleta

1 Si

2 No

m63_03	2016	2017	2018	2019	2021
Muestra Original					
-888	0	0	0	0	1
1	0	0	0	0	925
2	0	0	0	0	293
NA	2927	2473	2229	2153	520
Muestra Refresco					
-888	0	0	0	0	0
1	0	0	0	0	529
2	0	0	0	0	182
NA	0	0	1519	1264	290

■ **m64_01:** Acuerdo entrevista telefonica

¿Usted estaría de acuerdo con que en el futuro en este estudio lo sigan entrevistando telefónicamente?.

-999 No Responde (no leer)

-888 No Sabe (no leer)

-777 Valor perdido por error tecnico

-666 Valor perdido por encuesta incompleta

1 Si

2 No

m64_01	2016	2017	2018	2019	2021
Muestra Original					
-999	0	0	0	0	0
-888	0	0	0	0	17
1	0	0	0	0	1502
2	0	0	0	0	220
NA	2927	2473	2229	2153	0
Muestra Refresco					
-999	0	0	0	0	1
-888	0	0	0	0	7
1	0	0	0	0	859
2	0	0	0	0	134
NA	0	0	1519	1264	0

■ **m64_02:** Acuerdo entrevista WEB

¿Usted estaría de acuerdo con que en el futuro responda este estudio vía web (computador, Tablet, teléfono inteligente)?.

-999 No Responde (no leer)

-888 No Sabe (no leer)

-777 Valor perdido por error tecnico

-666 Valor perdido por encuesta incompleta

1 Si

2 No

m64_02	2016	2017	2018	2019	2021
Muestra Original					
-999	0	0	0	0	1
-888	0	0	0	0	8
1	0	0	0	0	1083
2	0	0	0	0	647
NA	2927	2473	2229	2153	0
Muestra Refresco					
-999	0	0	0	0	0
-888	0	0	0	0	8
1	0	0	0	0	640
2	0	0	0	0	353
NA	0	0	1519	1264	0

■ **m65:** Autorizacion profundizacion estudio

¿Autoriza usted a ser invitado(a) a participar en algún estudio futuro que profundice temas abordadas en ELSOC?.

-999 No Responde (no leer)

-888 No Sabe (no leer)

-777 Valor perdido por error tecnico

-666 Valor perdido por encuesta incompleta

1 Si

2 No

m65	2016	2017	2018	2019	2021
Muestra Original					
-999	0	0	0	0	1
-888	0	0	0	0	25
1	0	0	0	0	1407
2	0	0	0	0	306
NA	2927	2473	2229	2153	0
Muestra Refresco					
-999	0	0	0	0	1
-888	0	0	0	0	20
1	0	0	0	0	824
2	0	0	0	0	156
NA	0	0	1519	1264	0

7.9. Variables de identificación y otras variables

- **idencuesta:** Folio identificador de participante
- **tipo_atricion:** Participacion de encuestado en olas de ELSOC

Observaciones: Variable presente solo en bases longitudinales

tipo_atricion	2016	2017	2018	2019	2021
Muestra Original					
1	1513	1513	1513	1513	1513
2	400	400	400	400	0
3	44	44	44	0	44
4	149	149	149	0	0
5	75	75	0	75	75
6	54	54	0	54	0
7	21	21	0	0	21
8	217	217	0	0	0
9	57	0	57	57	57
10	27	0	27	27	0
11	9	0	9	0	9
12	29	0	29	0	0
13	11	0	0	11	11
14	16	0	0	16	0
15	9	0	0	0	9
16	296	0	0	0	0
1 7	0	0	0	0	0
1 8	0	0	0	0	0
1 9	0	0	0	0	0
20	0	0	1	0	0
Muestra Refresco					
1	0	0	0	0	0
2	0	0	0	0	0
3	0	0	0	0	0
4	0	0	0	0	0
5	0	0	0	0	0
6	0	0	0	0	0
7	0	0	0	0	0
8	0	0	0	0	0
9	0	816	0	0	0
10	0	0	0	0	0

- **tipo_caso:** Clasificación de encuestado según consistencia temporal

0 Casos consistentes

1 Casos Inconsistencias Menores

2 Casos Inconsistencias Mayores

Observaciones: Variable presente solo en bases longitudinales

tipo_caso	2016	2017	2018	2019	2021
Muestra Original					
0	2450	2008	1780	1722	1379
1	435	424	410	392	327
2	42	41	39	39	33
Muestra Refresco					
0	0	0	1414	1162	900
1	0	0	103	100	99
2	0	0	2	2	2

- **version:** Código identificador de número de versión de base de datos

- **cuestion_mig:** Identificador de grupo migrante consultado

1 Peruanos

2 Venezolanos

3 Haitianos

Observaciones: Variable que identifica cuestionario en preguntas asociadas a migrantes. A partir de Ola 5 pasa a ser variable transversal (cuestion_mig_w01 a cuestion_mig_w05) en base combinada.

cuestion_mig	2016	2017	2018	2019	2021
Muestra Original					
1	2927	2473	2229	1100	846
2	0	0	0	1053	893
3	0	0	0	0	0
Muestra Refresco					
1	0	0	0	0	0
2	0	0	0	0	0
3	0	0	1519	1264	1001

- **cuestion_completo:** Identifica si encuesta fue respondida completa

1 Completa

2 Incompleta

Observaciones: Variable que identifica si cuestionario se respondió completo (1) o incompleto (2). Se agrega a partir de Ola 5 por modalidad telefónica, ya que existe la posibilidad de que se responda un llamado pero no los 2

cuestion_completo	2016	2017	2018	2019	2021
Muestra Original					
1	0	0	0	0	1729
2	0	0	0	0	10
NA	2927	2473	2229	2153	0
Muestra Refresco					
1	0	0	0	0	993
2	0	0	0	0	8
NA	0	0	1519	1264	0

■ **segmento:** Segmento

■ **segmento_disenno:** Segmento en disenno muestral original

Observaciones: Segmento en diseño muestral original, para usar al considerar diseño complejo. Variable agregada en bases longitudinales a partir de Ola 5.

■ **comuna:** Comuna

Observaciones: A partir de Ola 5 codigos y nombres de comunas actualizadas a CUT 2018

- **comuna_cod:** Comuna (Codigo)

Observaciones: A partir de Ola 5 codigos y nombres de comunas actualizadas a CUT 2018

comuna_cod	2016	2017	2018	2019	2021
------------	------	------	------	------	------

Muestra Original

1101	27	27	23	24	18
1107	8	8	6	7	5
2101	61	55	49	42	33
2203	0	0	0	0	1
3101	52	43	40	39	33
3103	4	3	2	1	1
3301	61	49	44	41	32
3302	0	0	0	0	0
3303	0	0	0	0	1
4101	26	25	24	24	20
4102	17	14	13	11	12
4106	21	20	19	18	18
4204	27	24	21	19	16
4301	56	41	43	40	36
5101	178	143	140	130	106
5102	0	0	0	0	1
5103	6	5	5	4	2
5109	145	124	98	89	67
5301	0	0	0	0	1
5401	0	0	0	0	0
5402	29	20	20	18	17
5501	0	0	0	1	2
5504	0	0	0	1	1
5601	0	0	0	0	0
5603	0	0	0	0	1
5605	0	0	0	0	0
5606	0	0	0	1	0
5701	48	24	21	20	14
5706	0	0	0	0	1
5801	46	821 37	34	38	29
5802	0	0	0	0	0
5804	48	20	20	20	28

- **region:** Region

Observaciones: A partir de Ola 5 codigos y nombres de regiones actualizadas a CUT 2018

- **region_cod:** Region (Codigo)

Observaciones: A partir de Ola 5 codigos y nombres de regiones actualizadas a CUT 2018

region_cod	2016	2017	2018	2019	2021
Muestra Original					
1	35	35	29	31	23
2	61	55	49	42	34
3	117	95	86	81	67
4	147	124	120	112	102
5	500	392	357	341	270
6	103	92	82	75	60
7	205	190	173	167	130
8	442	381	366	349	283
9	229	195	174	178	141
10	58	50	51	48	41
11	23	18	17	14	13
13	914	762	652	637	503
14	49	45	37	42	35
15	0	0	0	0	5
16	44	39	36	36	32
Muestra Refresco					
1	0	0	31	28	25
2	0	0	28	21	18
3	0	0	59	51	42
4	0	0	69	60	55
5	0	0	294	244	199
6	0	0	49	45	34
7	0	0	102	97	70
8	0	0	190	162	141
9	0	0	129	106	72
10	0	0	33	24	19
11	0	0	16	13	7
13	0	0	438	348	272
14	0	0	28	24	16
15	0	823	0	0	0
16	0	0	53	41	31

■ **estrato:** Estrato muestral

- 1 Gran Santiago
- 2 Gran Valparaiso
- 3 Gran Concepcion
- 4 Ciudades Grandes
- 5 Ciudades Medianas
- 6 Ciudades Pequennias

estrato	2016	2017	2018	2019	2021
Muestra Original					
1	720	597	510	498	409
2	375	314	283	272	214
3	391	335	324	306	256
4	408	363	326	313	254
5	567	457	411	404	317
6	466	407	375	360	289
Muestra Refresco					
1	0	0	424	335	262
2	0	0	154	123	102
3	0	0	190	161	138
4	0	0	297	255	202
5	0	0	225	189	153
6	0	0	229	201	144

■ **estrato_disenno:** Estrato en disenno muestral original

- 1 Gran Santiago
- 2 Gran Valparaíso
- 3 Gran Concepción
- 4 Ciudades Grandes
- 5 Ciudades Medianas
- 6 Ciudades Pequeñas

Observaciones: Estrato en diseño muestral original, para usar al considerar diseño complejo. Variable agregada en bases longitudinales a partir de Ola 5.

estrato_diseno	2016	2017	2018	2019	2021
Muestra Original					
1	720	597	510	498	409
2	375	314	283	272	214
3	391	335	324	306	256
4	408	363	326	313	254
5	567	457	411	404	317
6	466	407	375	360	289
Muestra Refresco					
1	0	0	424	335	262
2	0	0	154	123	103
3	0	0	190	161	138
4	0	0	297	255	202
5	0	0	225	189	152
6	0	0	229	201	144

- **cambio_segmento:** Cambio de manzana censal (por cambio de casa)

0 No

1 Si

- **nhogar1:** Tamanno del hogar (ELSOC)

- **nhogar2:** Tamanno del hogar (CMD)

- **miembro01_sexo:** Miembro del Hogar 1: Sexo

1 Hombre

2 Mujer

miembro01_sexo	2016	2017	2018	2019	2021
Muestra Original					
1	1226	0	0	0	0
2	1272	0	0	0	0
NA	429	2473	2229	2153	1739
Muestra Refresco					
1	0	0	0	0	0
2	0	0	0	0	0
NA	0	0	1519	1264	1001

- **miembro01_edad:** Miembro del Hogar 1: Edad

■ **miembro02_sexo:** Miembro del Hogar 2: Sexo

1 Hombre

2 Mujer

miembro02_sexo	2016	2017	2018	2019	2021
Muestra Original					
1	851	0	0	0	0
2	898	0	0	0	0
NA	1178	2473	2229	2153	1739
Muestra Refresco					
1	0	0	0	0	0
2	0	0	0	0	0
NA	0	0	1519	1264	1001

■ **miembro02_edad:** Miembro del Hogar 2: Edad

■ **miembro03_sexo:** Miembro del Hogar 3: Sexo

1 Hombre

2 Mujer

miembro03_sexo	2016	2017	2018	2019	2021
Muestra Original					
1	530	0	0	0	0
2	529	0	0	0	0
NA	1868	2473	2229	2153	1739
Muestra Refresco					
1	0	0	0	0	0
2	0	0	0	0	0
NA	0	0	1519	1264	1001

- **miembro03_edad:** Miembro del Hogar 3: Edad

- **miembro04_sexo:** Miembro del Hogar 4: Sexo

1 Hombre

2 Mujer

miembro04_sexo	2016	2017	2018	2019	2021
Muestra Original					
1	229	0	0	0	0
2	246	0	0	0	0
NA	2452	2473	2229	2153	1739
Muestra Refresco					
1	0	0	0	0	0
2	0	0	0	0	0
NA	0	0	1519	1264	1001

- **miembro04_edad:** Miembro del Hogar 4: Edad

- **miembro05_sexo:** Miembro del Hogar 5: Sexo

1 Hombre

2 Mujer

miembro05_sexo	2016	2017	2018	2019	2021
Muestra Original					
1	87	0	0	0	0
2	93	0	0	0	0
NA	2747	2473	2229	2153	1739
Muestra Refresco					
1	0	0	0	0	0
2	0	0	0	0	0
NA	0	0	1519	1264	1001

- **miembro05_edad:** Miembro del Hogar 5: Edad

- **miembro06_sexo:** Miembro del Hogar 6: Sexo

1 Hombre

2 Mujer

miembro06_sexo	2016	2017	2018	2019	2021
Muestra Original					
1	33	0	0	0	0
2	36	0	0	0	0
NA	2858	2473	2229	2153	1739
Muestra Refresco					
1	0	0	0	0	0
2	0	0	0	0	0
NA	0	0	1519	1264	1001

- **miembro06_edad:** Miembro del Hogar 6: Edad

- **miembro07_sexo:** Miembro del Hogar 7: Sexo

1 Hombre

2 Mujer

miembro07_sexo	2016	2017	2018	2019	2021
Muestra Original					
1	20	0	0	0	0
2	11	0	0	0	0
NA	2896	2473	2229	2153	1739
Muestra Refresco					
1	0	0	0	0	0
2	0	0	0	0	0
NA	0	0	1519	1264	1001

- **miembro07_edad:** Miembro del Hogar 7: Edad

- **miembro08_sexo:** Miembro del Hogar 8: Sexo

1 Hombre

2 Mujer

miembro08_sexo	2016	2017	2018	2019	2021
Muestra Original					
1	4	0	0	0	0
2	4	0	0	0	0
NA	2919	2473	2229	2153	1739
Muestra Refresco					
1	0	0	0	0	0
2	0	0	0	0	0
NA	0	0	1519	1264	1001

- **miembro08_edad:** Miembro del Hogar 8: Edad

- **miembro09_sexo:** Miembro del Hogar 9: Sexo

1 Hombre

2 Mujer

miembro09_sexo	2016	2017	2018	2019	2021
Muestra Original					
2	3	0	0	0	0
NA	2924	2473	2229	2153	1739
Muestra Refresco					
2	0	0	0	0	0
NA	0	0	1519	1264	1001

- **miembro09_edad:** Miembro del Hogar 9: Edad

- **miembro10_sexo:** Miembro del Hogar 10: Sexo

1 Hombre

2 Mujer

miembro10_sexo	2016	2017	2018	2019	2021
Muestra Original					
1	1	0	0	0	0
2	1	0	0	0	0
NA	2925	2473	2229	2153	1739
Muestra Refresco					
1	0	0	0	0	0
2	0	0	0	0	0
NA	0	0	1519	1264	1001

- **miembro10_edad:** Miembro del Hogar 10: Edad

- **miembro11_sexo:** Miembro del Hogar 11: Sexo

1 Hombre

2 Mujer

miembro11_sexo	2016	2017	2018	2019	2021
Muestra Original					
1	1	0	0	0	0
2	1	0	0	0	0
NA	2925	2473	2229	2153	1739
Muestra Refresco					
1	0	0	0	0	0
2	0	0	0	0	0
NA	0	0	1519	1264	1001

■ **miembro11_edad:** Miembro del Hogar 11: Edad

■ **miembro12_sexo:** Miembro del Hogar 12: Sexo

1 Hombre

2 Mujer

miembro12_sexo	2016	2017	2018	2019	2021
Muestra Original					
1	1	0	0	0	0
2	1	0	0	0	0
NA	2925	2473	2229	2153	1739
Muestra Refresco					
1	0	0	0	0	0
2	0	0	0	0	0
NA	0	0	1519	1264	1001

- **miembro12_edad:** Miembro del Hogar 12: Edad

- **miembro13_sexo:** Miembro del Hogar 13: Sexo

1 Hombre

2 Mujer

miembro13_sexo	2016	2017	2018	2019	2021
Muestra Original					
1	1	0	0	0	0
NA	2926	2473	2229	2153	1739
Muestra Refresco					
1	0	0	0	0	0
NA	0	0	1519	1264	1001

- **miembro13_edad:** Miembro del Hogar 13: Edad

- **idencuestador:** Folio identificador del encuestador/a

Observaciones: Encuesta complementaria realizada a encuestadores por CMD

- **varios_enc:** Visita de mas de un encuestador

0 No

1 Si

Observaciones: Encuesta complementaria realizada a encuestadores por CMD

varios_enc	2016	2017	2018	2019	2021
Muestra Original					
0	2896	0	0	0	55
1	31	0	0	0	1684
NA	0	2473	2229	2153	0
Muestra Refresco					
0	0	0	0	0	27
1	0	0	0	0	974
NA	0	0	1519	1264	0

- **sexo_enc**: Sexo del encuestador/a

1 Hombre

2 Mujer

Observaciones: Encuesta complementaria realizada a encuestadores por CMD

sexo_enc	2016	2017	2018	2019	2021
Muestra Original					
1	448	406	305	0	264
2	2479	2067	1920	0	1475
NA	0	0	4	2153	0
Muestra Refresco					
1	0	0	195	0	117
2	0	0	1315	0	884
NA	0	0	9	1264	0

- **edad_enc**: Edad del encuestador/a

Observaciones: Encuesta complementaria realizada a encuestadores por CMD

- **annio_enc**: Annio de nacimiento del encuestador

Observaciones: Encuesta complementaria realizada a encuestadores por CMD

- **mes_enc**: Mes de nacimiento del encuestador

Observaciones: Encuesta complementaria realizada a encuestadores por CMD

- **dia_enc**: Dia de nacimiento del encuestador

Observaciones: Encuesta complementaria realizada a encuestadores por CMD

- **civil_enc**: Estado civil del encuestador

-999 No Responde (no leer)

-888 No Sabe (no leer)

-777 Valor perdido por error tecnico

-666 Valor perdido por encuesta incompleta

1 Casado legalmente.

2 Conviviente sin Acuerdo de Union Civil

3 Conviviente con Acuerdo de Union Civil

4 Soltero

5 Viudo

6 Anulado

7 Divorciado

8 Separado (casado legalmente, pero no vive con su esposo/a)

9 Otro. Especifique

Observaciones: Encuesta complementaria realizada a encuestadores por CMD

civil_enc	2016	2017	2018	2019	2021
Muestra Original					
1	856	874	0	0	0
4	1918	1495	0	0	0
5	153	104	0	0	0
NA	0	0	2229	2153	1739
Muestra Refresco					
1	0	0	0	0	0
4	0	0	0	0	0
5	0	0	0	0	0
NA	0	0	1519	1264	1001

■ **nac_enc:** Nacionalidad del encuestador/a

-999 No Responde (no leer)

-888 No Sabe (no leer)

-777 Valor perdido por error tecnico

-666 Valor perdido por encuesta incompleta

1 Chilena

2 Peruana

3 Argentina

4 Colombiana

5 Boliviana

6 Haitiana

7 Espannola

8 Otra

Observaciones: Encuesta complementaria realizada a encuestadores por CMD

nac_enc	2016	2017	2018	2019	2021
Muestra Original					
1	2927	2473	2211	0	1648
8	0	0	18	0	91
NA	0	0	0	2153	0
Muestra Refresco					
1	0	0	1509	0	973
8	0	0	10	0	28
NA	0	0	0	1264	0

- **comuna_car_enc:** Comuna de residencia del encuestador/a

Observaciones: Encuesta complementaria realizada a encuestadores por CMD

- **comuna_enc:** Comuna (Codigo) de residencia del encuestador/a

Observaciones: Encuesta complementaria realizada a encuestadores por CMD

comuna_enc	2016	2017	2018	2019	2021
------------	------	------	------	------	------

Muestra Original

-999	0	0	4	0	0
1101	0	26	23	0	0
1107	0	8	5	0	0
2101	53	21	0	0	0
3101	24	9	4	0	0
3301	32	19	39	0	0
4101	64	49	51	0	0
4102	0	10	3	0	0
4201	4	0	0	0	0
4203	18	24	21	0	0
4301	65	41	43	0	0
5101	236	222	156	0	0
5105	3	0	0	0	0
5109	60	19	73	0	0
5501	23	19	22	0	0
5701	0	17	0	0	0
5705	48	5	0	0	0
5801	39	64	44	0	0
5804	84	41	35	0	0
6101	58	42	62	0	0
6108	0	15	0	0	0
6111	21	12	0	0	0
6301	0	22	22	0	0
7101	60	60	95	0	0
7105	0	35	0	0	0
7401	0	57	29	0	0
7404	0	38	50	0	0
8101	168	246	164	0	0
8102	0	18	27	0	0
8103	19	842	18	0	0
8107	32	18	14	0	0
8108	42	40	62	0	0

■ **educ_enc:** Nivel educacional del encuestador/a

-999 No Responde (no leer)

-888 No Sabe (no leer)

-777 Valor perdido por error tecnico

-666 Valor perdido por encuesta incompleta

1 Sin estudios

2 Educacion Basica o Preparatoria incompleta

3 Educacion Basica o Preparatoria completa

4 Educacion Media o Humanidades incompleta

5 Educacion Media o Humanidades completa

6 Tecnica Superior incompleta

7 Tecnica Superior completa

8 Universitaria incompleta

9 Universitaria completa

10 Estudios de posgrado (magister o doctorado)

Observaciones: Encuesta complementaria realizada a encuestadores por CMD

educ_enc	2016	2017	2018	2019	2021
Muestra Original					
3	8	0	0	0	0
4	23	105	2	0	9
5	1085	1155	1053	0	495
6	95	163	76	0	194
7	327	211	285	0	214
8	351	131	129	0	235
9	850	662	629	0	480
10	188	46	51	0	112
NA	0	0	4	2153	0
Muestra Refresco					
3	0	0	0	0	0
4	0	0	45	0	1
5	0	0	652	0	308
6	0	0	77	0	91
7	0	0	242	0	113
8	0	0	91	0	130
9	0	0	381	0	306
10	0	0	22	0	52
NA	0	0	9	1264	0

- **ies_enc**: Tipo de Institucion Superior del encuestador

-999 No responde (no leer)

0 Universidad

1 Instituto Profesional

2 Centro de Formacion Tecnica

Observaciones: Encuesta complementaria realizada a encuestadores por CMD

ies_enc	2016	2017	2018	2019	2021
Muestra Original					
-999	1120	1277	0	0	0
0	1066	714	0	0	0
1	715	250	0	0	0
2	26	232	0	0	0
NA	0	0	2229	2153	1739
Muestra Refresco					
-999	0	0	0	0	0
0	0	0	0	0	0
1	0	0	0	0	0
2	0	0	0	0	0
NA	0	0	1519	1264	1001

- **estudios_enc**: Estudios del encuestador/a

Observaciones: Encuesta complementaria realizada a encuestadores por CMD

- **estado_educ_enc**: Estado de avance de estudios del encuestador/a

Observaciones: Encuesta complementaria realizada a encuestadores por CMD

- **nombre_ies_enc:** Nombre de Institucion Superior del encuestador

Observaciones: Encuesta complementaria realizada a encuestadores por CMD

- **trabaja_enc:** Encuestador/a actualmente empleado

1 Si

2 No

Observaciones: Encuesta complementaria realizada a encuestadores por CMD

trabaja_enc	2016	2017	2018	2019	2021
Muestra Original					
1	811	464	313	0	0
2	2116	2009	1870	0	0
NA	0	0	46	2153	1739
Muestra Refresco					
1	0	0	269	0	0
2	0	0	1194	0	0
NA	0	0	56	1264	1001

- **estudia_enc:** Encuestador/a actualmente es estudiante

1 Si

2 No

Observaciones: Encuesta complementaria realizada a encuestadores por CMD

estudia_enc	2016	2017	2018	2019	2021
Muestra Original					
1	0	0	94	0	0
2	0	0	2089	0	0
NA	2927	2473	46	2153	1739
Muestra Refresco					
1	0	0	46	0	0
2	0	0	1417	0	0
NA	0	0	56	1264	1001

- **motivo_enc:** Motivaciones del encuestador

Observaciones: Encuesta complementaria realizada a encuestadores por CMD

- **exp_campo_enc:** Experiencia en trabajos del campo del encuestador/a

1 Si

2 No

Observaciones: Encuesta complementaria realizada a encuestadores por CMD

exp_campo_enc	2016	2017	2018	2019	2021
Muestra Original					
1	2872	2397	2118	0	1703
2	55	76	65	0	36
NA	0	0	46	2153	0
Muestra Refresco					
1	0	0	1404	0	985
2	0	0	59	0	16
NA	0	0	56	1264	0

- **exp_n_campo_enc:** Numero de experiencias de campo del encuestador/a

Observaciones: Encuesta complementaria realizada a encuestadores por CMD

- **exp_año_enc:** Año de inicio de trabajo como encuestador/a

Observaciones: Encuesta complementaria realizada a encuestadores por CMD

- **exp_año_pr_enc:** Año de primer proyecto de trabajo como encuestador

Observaciones: Encuesta complementaria realizada a encuestadores por CMD

- **exp_capi_enc:** Experiencia en uso de CAPI del encuestador

-999 No Responde (no leer)

-888 No Sabe (no leer)

-777 Valor perdido por error tecnico

-666 Valor perdido por encuesta incompleta

1 Si

2 No

Observaciones: Encuesta complementaria realizada a encuestadores por CMD

exp_capi_enc	2016	2017	2018	2019	2021
Muestra Original					
-999	55	76	0	0	0
1	2694	2315	0	0	0
2	178	82	0	0	0
NA	0	0	2229	2153	1739
Muestra Refresco					
-999	0	0	0	0	0
1	0	0	0	0	0
2	0	0	0	0	0
NA	0	0	1519	1264	1001

- **exp_n_capi_enc:** Numero de experiencias con CAPI del encuestador

Observaciones: Encuesta complementaria realizada a encuestadores por CMD

- **capacita_enc**: Encuestador participa en capacitacion

-999 No Responde (no leer)

-888 No Sabe (no leer)

-777 Valor perdido por error tecnico

-666 Valor perdido por encuesta incompleta

1 Si

2 No

Observaciones: Encuesta complementaria realizada a encuestadores por CMD

capacita_enc	2016	2017	2018	2019	2021
Muestra Original					
-999	4	0	0	0	0
1	2923	0	0	0	0
NA	0	2473	2229	2153	1739
Muestra Refresco					
-999	0	0	0	0	0
1	0	0	0	0	0
NA	0	0	1519	1264	1001

- **prob_entr**: Problemas con fecha entrevista

0 Una sola fecha de entrevista

1 Dos o mas fechas con problemas menores

2 Dos o mas fechas con problemas severos

Observaciones: Información relacionada al levantamiento

prob_entr	2016	2017	2018	2019	2021
Muestra Original					
-999	8	0	0	0	0
0	2584	2453	2221	0	0
1	240	20	8	0	0
2	95	0	0	0	0
NA	0	0	0	2153	1739
Muestra Refresco					
-999	0	0	0	0	0
0	0	0	1508	0	0
1	0	0	11	0	0
2	0	0	0	0	0
NA	0	0	0	1264	1001

- **prob_n_entr:** Diferencia de dias en fecha de entrevista

Observaciones: Información relacionada al levantamiento

- **prob_cierre_entr:** Problemas con fecha de cierre de entrevista

0 Una sola fecha de entrevista

1 Dos o mas fechas con problemas menores

2 Dos o mas fechas con problemas severos

Observaciones: Información relacionada al levantamiento

prob_cierre_entr	2016	2017	2018	2019	2021
Muestra Original					
0	0	1625	0	0	0
1	0	829	0	0	0
2	0	19	0	0	0
NA	2927	0	2229	2153	1739
Muestra Refresco					
0	0	0	0	0	0
1	0	0	0	0	0
2	0	0	0	0	0
NA	0	0	1519	1264	1001

- **prob_cierre_n_entr**: Diferencia de dias en fecha de entrevista con fecha de cierre

Observaciones: Información relacionada al levantamiento

- **annio_entr**: Annio de realizacion de entrevista

Observaciones: Información relacionada al levantamiento

- **mes_entr**: Mes de realizacion de entrevista

Observaciones: Información relacionada al levantamiento

- **dia_entr:** Dia de realizacion de entrevista

Observaciones: Información relacionada al levantamiento

- **n_visitas_entr:** Numero de visitas al encuestado

Observaciones: Información relacionada al levantamiento

- **inf_entr_dur:** Duracion chequeo informacion entrevistado

Observaciones: Información relacionada al levantamiento

- **mod_t_dur:** Duracion modulo Territorio

Observaciones: Información relacionada al levantamiento

- **mod_r_dur:** Duracion modulo Redes e Interacciones

Observaciones: Información relacionada al levantamiento

- **mod_c_dur:** Duracion modulo Ciudadania y Democracia

Observaciones: Información relacionada al levantamiento

- **mod_c1_dur:** Duracion modulo Ciudadania y Democracia

Observaciones: Información relacionada al levantamiento

- **mod_d_dur:** Duracion modulo Desigualdad y Legitimidad

Observaciones: Información relacionada al levantamiento

- **mod_c2_dur**: Duracion modulo Sociabilidad Politica

Observaciones: Información relacionada al levantamiento

- **mod_f_dur**: Duración modulo Conflicto Social

Observaciones: Información relacionada al levantamiento

- **mod_g_dur**: Duracion modulo Genero

Observaciones: Información relacionada al levantamiento

- **mod_s_dur**: Duracion modulo Salud y Bienestar

Observaciones: Información relacionada al levantamiento

- **mod_m_dur:** Duracion modulo Sociodemografico

Observaciones: Información relacionada al levantamiento

- **contacto_dur:** Duracion chequeo informacion contacto entrevistado

Observaciones: Información relacionada al levantamiento

- **entrev_dur:** Duracion chequeo informacion entrevistado

Observaciones: Información relacionada al levantamiento

- **cierre_dur:** Duracion cierre entrevista

Observaciones: Información relacionada al levantamiento

- **presentacion_dur:** Duracion presentacion encuesta

Observaciones: Información relacionada al levantamiento

- **consentimiento_dur**: Duracion presentacion de consentimiento

Observaciones: Información relacionada al levantamiento

- **estim_dur**: Tiempos de duracion fueron estimados

0 No, fecha de registro

1 Si, fecha estimada en base a multiples registros

Observaciones: Información relacionada al levantamiento

estim_dur	2016	2017	2018	2019	2021
Muestra Original					
0	2915	0	0	0	0
1	12	0	0	0	0
NA	0	2473	2229	2153	1739
Muestra Refresco					
0	0	0	0	0	0
1	0	0	0	0	0
NA	0	0	1519	1264	1001

- **superv:** Caso supervisado

0 No

1 Si

Observaciones: Información relacionada al levantamiento

superv	2016	2017	2018	2019	2021
Muestra Original					
0	2173	2084	1879	1628	1184
1	754	389	350	525	555
Muestra Refresco					
0	0	0	1291	978	681
1	0	0	228	286	320

- **tipo_superv:** Supervision es completa

1 Si

2 No

Observaciones: Información relacionada al levantamiento

tipo_superv	2016	2017	2018	2019	2021
Muestra Original					
-999	2173	2084	1879	0	0
1	553	388	350	0	0
2	201	1	0	0	0
NA	0	0	0	2153	1739
Muestra Refresco					
-999	0	0	1291	0	0
1	0	0	228	0	0
2	0	0	0	0	0
NA	0	0	0	1264	1001

- **anio_superv:** Añio de realizacion de supervision de entrevista

Observaciones: Información relacionada al levantamiento

- **mes_superv:** Mes de realizacion de supervision de entrevista

Observaciones: Información relacionada al levantamiento

- **dia_superv:** Dia de realizacion de supervision de entrevista

Observaciones: Información relacionada al levantamiento