

Спецификация требований ко ПО Chatty 2.1

1. Введение

1.1 Цель

Эта спецификация требований к ПО описывает функциональные и нефункциональные требования к версии 2.0 веб-приложения Chatty. Этот документ предназначен для команды, которая будет реализовывать и проверять корректность работы веб-приложения. Кроме специально обозначенных случаев, все указанные здесь требования имеют высокий приоритет и приписаны к версии 2.0.

1.2 Соглашения, принятые в документе

В этой спецификации нет никаких типографских условных обозначений.

1.3 Границы проекта

Вторая версия веб-приложения Chatty позволит ученикам и преподавателям использовать словарь и карточки для изучения слов в работе с веб-приложением. Детальное описание второй версии приведено в спецификации требований к ПО, где перечислены функции, полная или частичная реализация которых запланирована в этой версии.

1.4 Ссылки

1. Артём Артёмов. Спецификация требований к ПО Chatty 1.0

2. Общее описание

2.1 Общий взгляд на продукт

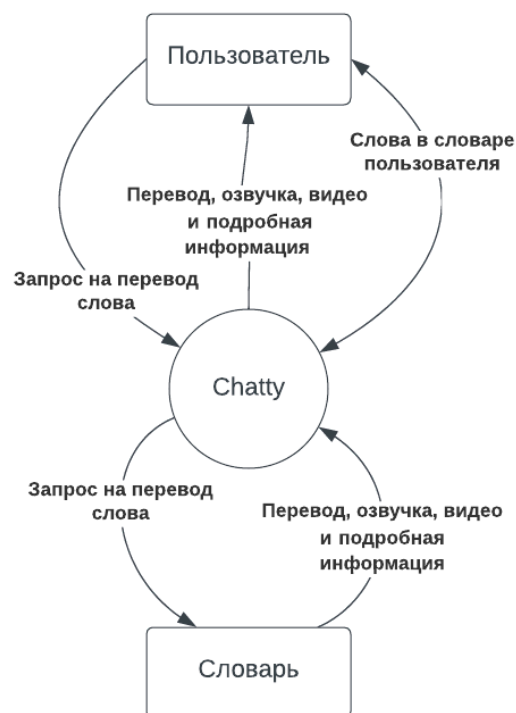


Рисунок 1. Контекстная диаграмма для версии 2.0 веб-приложения Chatty

2.2 Классы пользователей и их характеристики

Класс пользователя	Описание
Ученик	Пользователь Chatty, изучающий английский язык. В среднем, ученик использует ПО два раза в неделю. Всего в Chatty 542 активных ученика, средний возраст ученика - 22 года. Ученик должен посещать назначенные в расписании уроки и выполнять домашнее задание.
Преподаватель	Пользователь Chatty обучающий английскому языку. В Chatty 53 преподавателя, в среднем преподаватель использует ПО 7 часов в день, средний стаж преподавателя - 4 года. Большинство преподавателей работают с Chatty с ПК. Преподаватель должен проводить уроки, составлять домашнее задание и оценивать успеваемость учеников.

2.3 Операционная среда

ОС-1 Веб-приложение Chatty должно работать со следующими браузерами: Google Chrome версии с 56 по текущую, Apple Safari версии с 8.0 по 14.0.

ОС-2 Веб-приложение Chatty установлено на сервере, работающем под управлением последних версий Red Hat Linux и Apache HTTP Server.

2.4 Ограничения проектирования и реализации

Огр-1 Веб-приложение должно использовать последнюю версию СУБД PostgreSQL.

Огр-2 Весь код HTML должен соответствовать стандарту HTML 5.0.

2.5 Предположения и зависимости

Пре-1 Работа со словарем в веб-приложении Chatty доступна все время, когда доступна работа с веб-приложением.

Зав-1 Работа словаря веб-приложения Chatty зависит от доступности библиотек подключаемых словарей.

Зав-2 Функциональность прослушивания озвучки произношения в веб-приложении Chatty зависит от доступности аудиофайлов в подключаемых словарях.

Зав-3 Функциональность просмотра видео в контексте использования в веб-приложении Chatty зависит от доступности видеофайлов в подключаемой библиотеке.

3. Функции системы

3.1 Словарь для записи новых слов

3.1.1 Описание

Авторизованный пользователь Chatty может находить перевод слов в подключаемом словаре, прослушивать их озвучку, просматривать подробную информацию, просматривать видео в контексте использования и добавлять слова в словарь пользователя. Пользователь может просматривать список слов в своем словаре, редактировать его, а также добавлять слова из словаря пользователя на карточки для изучения слов.

3.1.2 Use Case

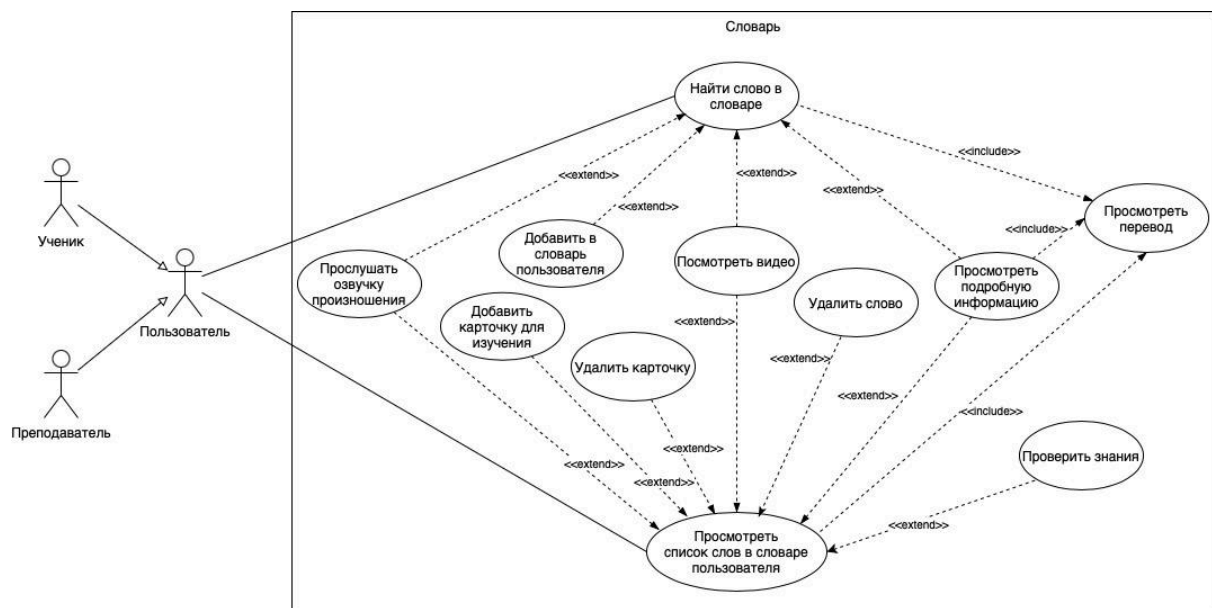


Рисунок 2. Диаграмма Use Case для версии 2.1 веб-приложения Chatty

Уникальный код и название	ВИ-1: Найти слово в словаре
Контекст использования	Быстрый поиск перевода неизвестного слова
Область действия	Веб-приложение Chatty
Основное действующее лицо	Преподаватель, Ученик
Предусловие	Пользователь авторизован в Chatty
Минимальные гарантии успеха	Слово не найдено
Гарантии успеха	Слово найдено в словаре
Триггер	Любой момент при использовании Chatty, когда пользователь столкнулся с неизвестным словом
Базовый сценарий	Найти слово в словаре
1	Пользователь открывает словарь
2	Пользователь вводит текст в строку поиска
3	Система отображает пользователю переводы слова
4	Пользователь просматривает переводы

Расширения	Слово не найдено
3a	Система отображает пользователю сообщение о том, что слово не найдено в словаре
3a1	Система предлагает правильный вариант написания слова
3a2	Пользователь выбирает правильный вариант написания слова
3a3	Система возвращается на шаг 3 основного сценария
Изменения в технологии и данных	Использовать подключаемый словарь с возможностью исправления опечаток

Уникальный код и название	ВИ-2: Прослушать озвучку произношения
Контекст использования	Прослушивание правильного произношения незнакомого слова
Область действия	Веб-приложение Chatty
Основное действующее лицо	Преподаватель; Ученик
Предусловие	Успешно выполнен базовый сценарий варианта использования "Найти слово в словаре"
Минимальные гарантии успеха	Озвучка для слова отсутствует
Гарантии успеха	Озвучка произношения прослушана
Триггер	Пользователь хочет узнать произношение найденного слова в словаре
Базовый сценарий	Прослушать озвучку произношения
1	Пользователь выбирает нужное слово
2	Пользователь включает воспроизведение озвучки произношения
3	Пользователь прослушивает озвучку
Расширения	Отсутствует озвучка

2a	Система отображает пользователю уведомление об отсутствии озвучки для слова
2a1	Система возвращается на шаг 1 основного сценария
Изменения в технологии и данных	Использовать подключаемый словарь с возможностью прослушивания озвучки произношения

Уникальный код и название	ВИ-3: Добавить в словарь пользователя
Контекст использования	Добавление нового слова в персональный словарь пользователя
Область действия	Веб-приложение Chatty
Основное действующее лицо	Преподаватель; Ученик
Предусловие	Успешно выполнен базовый сценарий варианта использования "Найти слово в словаре"
Минимальные гарантии успеха	Слово уже есть в словаре пользователя
Гарантии успеха	Слово добавлено в словарь пользователя
Триггер	Пользователь хочет сохранить перевод найденного слова в своем словаре
Базовый сценарий	Добавить в словарь пользователя
1	Пользователь выбирает нужное слово
2	Пользователь выбирает действие добавления слова в словарь
3	Система добавляет слово в словарь пользователя
Расширения	Слово есть в словаре пользователя
1a	Система информирует о том, что слово ранее уже добавлено в словарь пользователя
1a1	Система возвращается на шаг 1 основного сценария
Бизнес-правила	БП-1 и БП-2 управляют правами на добавление слова в словарь пользователя

Изменения в технологии и данных	Использовать подключаемый словарь
---------------------------------	-----------------------------------

Уникальный код и название	ВИ-4: Просмотреть подробную информацию
Контекст использования	Просмотр подробной информации о неизвестном слове
Область действия	Веб-приложение Chatty
Основное действующее лицо	Преподаватель; Ученик
Предусловие	Успешно выполнен базовый сценарий варианта использования “Найти слово в словаре”
Минимальные гарантии успеха	Подробная информация о слове недоступна
Гарантии успеха	Подробная информация о слове просмотрена
Триггер	Пользователь хочет узнать больше о найденном слове в словаре
Базовый сценарий	Просмотреть подробную информацию
1	Пользователь выбирает нужное слово
2	Пользователь выбирает действие просмотра подробной информации
3	Система отображает подробную информацию о выбранном слове
4	Пользователь просматривает подробную информацию о найденном слове
Изменения в технологии и данных	Использовать подключаемый словарь; Использовать библиотеку иллюстраций к словам из подключаемого словаря

Уникальный код и название	ВИ-5: Просмотреть список слов в словаре пользователя
Контекст использования	Просмотр списка слов добавленных ранее в словарь пользователя

Область действия	Веб-приложение Chatty
Основное действующее лицо	Преподаватель; Ученик
Предусловие	Успешно выполнен базовый сценарий варианта использования “Добавить в словарь пользователя”
Минимальные гарантии успеха	Список слов в словаре недоступен
Гарантии успеха	Список слов в словаре просмотрен
Триггер	Пользователь хочет просмотреть список добавленных слов
Базовый сценарий	Просмотреть список слов в словаре пользователя
1	Пользователь открыл словарь пользователя
2	Пользователь просматривает список слов в словаре
Изменения в технологии и данных	Использовать подключаемый словарь

Уникальный код и название	ВИ-6: Удалить слово
Контекст использования	Редактирование списка слов в словаре пользователя
Область действия	Веб-приложение Chatty
Основное действующее лицо	Преподаватель; Ученик
Предусловие	Успешно выполнен базовый сценарий варианта использования “Просмотреть список слов в словаре пользователя”
Минимальные гарантии успеха	Возможность удаления слова не доступна
Гарантии успеха	Слово удалено из словаря пользователя
Триггер	Пользователь хочет удалить слово из словаря пользователя
Базовый сценарий	Удалить слово

1	Пользователь выбирает слово в словаре пользователя
2	Пользователь выбирает действие удаления слова из словаря
3	Система удаляет слово из словаря пользователя

Уникальный код и название	ВИ-7: Посмотреть перевод
Контекст использования	Просмотр перевода слова
Область действия	Веб-приложение Chatty
Основное действующее лицо	Преподаватель; Ученик
Предусловие	Успешно выполнен базовый сценарий варианта использования “Найти слово в словаре”
Минимальные гарантии успеха	Перевод недоступен
Гарантии успеха	Перевод слова просмотрен
Триггер	Пользователь хочет узнать перевод слова
Базовый сценарий	Посмотреть перевод
1	Пользователь выбирает нужное слово
2	Пользователь выбирает действие просмотра перевода
3	Система отображает перевод слова
4	Пользователь просматривает перевод слова
Изменения в технологии и данных	Использовать подключаемый словарь

Уникальный код и название	ВИ-8: Добавить карточку для изучения
Контекст использования	Создание карточки для изучения слова

Область действия	Веб-приложение Chatty
Основное действующее лицо	Преподаватель; Ученик
Предусловие	Успешно выполнен базовый сценарий варианта использования “Просмотреть список слов в словаре пользователя”
Минимальные гарантии успеха	Карточка не добавлена
Гарантии успеха	Создана карточка для изучения
Триггер	Пользователь хочет учить новое слово из словаря пользователя
Базовый сценарий	Добавить карточку
1	Пользователь выбирает слово в словаре пользователя
2	Пользователь выбирает действие добавления слова для изучения
3	Система добавляет карточку для изучения слова
Изменения в технологии и данных	Использовать подключаемый словарь

Уникальный код и название	ВИ-9: Удалить карточку
Контекст использования	Редактирование списка карточек в словаре пользователя
Область действия	Веб-приложение Chatty
Основное действующее лицо	Преподаватель; Ученик
Предусловие	Успешно выполнен базовый сценарий варианта использования “Просмотреть список слов в словаре пользователя”
Минимальные гарантии успеха	Возможность удаления карточки не доступна

Гарантии успеха	Карточка удалена из словаря пользователя
Триггер	Пользователь хочет удалить карточку из словаря пользователя
Базовый сценарий	Удалить карточку
1	Пользователь выбирает карточку в словаре пользователя
2	Пользователь выбирает действие удаления карточки из словаря
3	Система удаляет карточку из словаря пользователя
Изменения в технологии и данных	-

Уникальный код и название	ВИ-10: Проверить знания
Контекст использования	Проверить знание слов
Область действия	Веб-приложение Chatty
Основное действующее лицо	Ученик; Преподаватель
Предусловие	Пользователь авторизован в Chatty
Минимальные гарантии успеха	Проверка знаний слов недоступно
Гарантии успеха	Проверка знаний слов пройдена
Триггер	Пользователь хочет узнать проверить знания
Базовый сценарий	Проверить знания
1	Пользователь выбирает нужную карточку со словом
2	Пользователь вспоминает перевод слова
3	Пользователь нажимает на карточку
4	Система показывает перевод слова

5	Пользователь выбирает действие “Помню” на карточке
6	Система учитывает результат пользователя
7	Система показывает следующую карточку
Расширения	“Не помню” на карточке
4a	Пользователь выбирает действие “Не помню” на карточке
4a1	Возврат к шагу 6 основного сценария
Изменения в технологии и данных	Использовать подключаемый словарь

Уникальный код и название	ВИ-11: Посмотреть видео
Контекст использования	Просмотр видеоряда, в котором используется неизвестное слово
Область действия	Веб-приложение Chatty
Основное действующее лицо	Ученик; Преподаватель
Предусловие	Успешно выполнен базовый сценарий варианта использования “Найти слово в словаре”
Минимальные гарантии успеха	Видеоряд для слова отсутствует
Гарантии успеха	Видеоряд для выбранного слова просмотрен
Триггер	Пользователь хочет посмотреть вариант использования неизвестного / нового слова в видеоформате
Базовый сценарий	Посмотреть видео
1	Пользователь выбирает нужное слово
2	Пользователь включает воспроизведение видеоряда
3	Система воспроизводит видео
4	Пользователь просматривает видео

5	Система завершает воспроизведение видео
Расширения	Отсутствует видеоряд Поставить видео на паузу Перемотать видео
2a	Система отображает пользователю уведомление об отсутствии видеоряда для слова
2a1	Система возвращается на шаг 1 основного сценария
4a	Пользователь нажимает на функцию пауза в плеере видео
4a1	Система останавливает проигрывание видеоряда
4б	Пользователь отматывает видео назад или вперед за счет ползунка прогресса
4б1	Пользователь отпускает ползунок прогресса
4б2	Система возобновляет проигрывание видеоряда с момента в видео, выбранного пользователем в предыдущем шаге
Изменения в технологии и данных	Использовать подключаемый словарь; Использовать библиотеку видеорядов к словам из подключаемого словаря

3.1.3 Функциональные требования

3.1.3.1 Функциональные требования Словарь

Словарь.Поиск:	Поиск слов в словаре
.Найти:	Chatty должно предоставлять возможность поиска по словарям.
.Ошибка:	Chatty должно отображать сообщение о том, что слово не найдено в словаре и предлагать правильный вариант написания слова.
.Просмотреть:	Chatty должно отображать перевод слова.

.Прослушать:	Chatty должно предоставлять возможность прослушать озвучку произношения слова.
.НетОзвучки:	Chatty должно отображать уведомление о том, что для слова недоступна озвучка.
.Подробно:	Chatty должно предоставлять возможность просматривать иллюстрацию для слова. Chatty должно предоставлять возможность просматривать варианты перевода слова в разных частях речи.
.Добавить:	Chatty должно предоставлять возможность добавления слова в словарь пользователя.
.УжеДобавлено:	Chatty должно информировать о том, что слово было ранее добавлено в словарь пользователя.
.ПросмотретьВидео:	Chatty должно предоставлять возможность просмотреть видеоряд со словом.
.НетВидео:	Chatty должно отображать уведомление о том, что для слова недоступно видео.
.Перемотать:	Chatty должно предоставлять возможность перемотки видеоряда.
.Пауза:	Chatty должно предоставлять возможность поставить видеоряд на паузу с последующей возможностью его воспроизведения.
Словарь.СловарьПользователя:	Работать со словарём пользователя
.Просмотреть:	Chatty должно отображать список слов с переводами.
.Удалить:	Chatty должно предоставлять возможность удалить слово из словаря пользователя.
.Учить:	Chatty должно предоставлять возможность выбирать слова для изучения с помощью карточек.

Словарь.КарточкиДляИзучения:	Работа с карточками для изучения
.Добавить:	Chatty должно предоставлять возможность добавлять слово в карточки для изучения из словаря пользователя.
.Уже добавлено:	Chatty должно информировать о том, что слово было ранее добавлено в карточки для изучения
.Удалить:	Chatty должно предоставлять возможность удалить карточку из карточек для изучения.
.Проверить знания:	Chatty должно предоставлять возможность проверять знания за счет добавленных карточек для изучения.
.Перевод	Chatty должно предоставлять перевод слова при проверки знаний за счет карточек для изучения.
.Помню	Chatty должно предоставлять возможность выбирать вариант действия “Помню” на карточке при проверке знаний.
.НеПомню	Chatty должно предоставлять возможность выбирать вариант действия “Не помню” на карточке при проверке знаний.
.СохранятьРезультат	Chatty должно: <ul style="list-style-type: none"> - учитывать результат при проверке знаний. - сохранять результат в базе данных
.СледующаяКарточка	Chatty должно предоставлять возможность перехода к следующей карточке при проверки знаний за счет добавленных карточек для изучения.

4. Требования к данным

4.1 Логическая модель данных

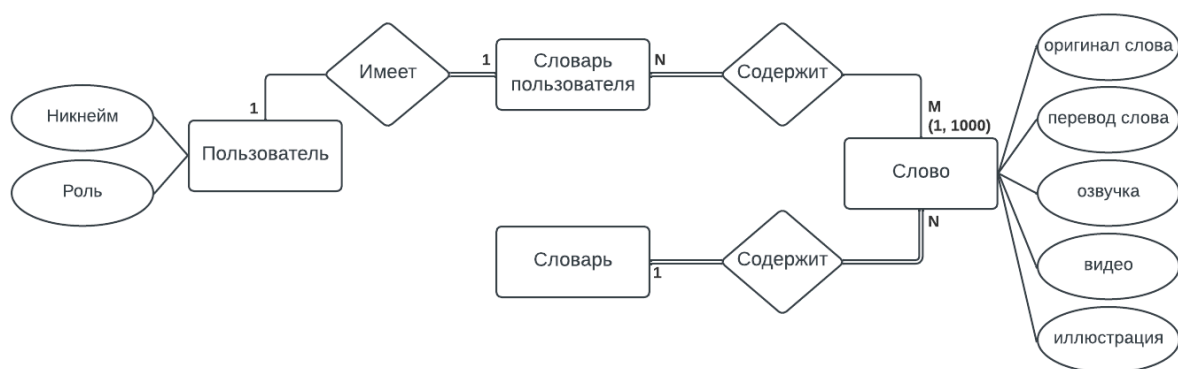


Рисунок 3. Диаграмма логической модели данных для версии 2.0 веб-приложения Chatty

4.2 Словарь данных

Элемент данных	Описание	Состав или тип данных	Длина	Значения
Оригинал слова	Слово на английском языке	буквенное значение	30	
Перевод слова	Перевод слова на русский язык	буквенное значение	30	
Озвучка	Аудиодорожка с произношением слова на языке оригинала	файл		.mp3
Видео	Видеофайл с контекстным употреблением слова на английском языке	файл		.mp4
Иллюстрация слова	Изображение со значением слова	файл		.img
Пользователь	Пользователь веб-приложения Chatty	+ Никнейм		
Никнейм	Имя пользователя в Chatty	буквенно-цифровое значение	25	разрешены дефисы и нижнее подчеркивание
Роль	Тип и права пользователя в Chatty	перечисление		ученик, учитель

4.3 Отчёты

В версии Chatty 2.0 отчеты не предусмотрены.

4.4 Получение, целостность, хранение и утилизация данных

ПД-1 Chatty должно хранить словарь пользователя на протяжении всего времени существования пользователя в системе.

5. Требования к внешним интерфейсам

5.1 Пользовательские интерфейсы

ПИ-1 Переход на страницу просмотра словаря должен быть возможен с каждого экрана веб-приложения Chatty.

5.2 Программные интерфейсы

При-1 Подключаемый словарь.

При-1.1 Chatty должно опрашивать подключаемый словарь для определения и получения перевода пользователем введенного слова.

При-1.2 Chatty должно опрашивать подключаемый словарь для получения аудиодорожки озвучки перевода введенного слова.

При-1.3 Подключаемый словарь передает Chatty варианты правильного написания слова в случае, когда введенного слова нет в словаре.

При-1.4 Когда подключаемый словарь сообщает Chatty, что введенного слова нет в словаре, Chatty должно отобразить пользователю сообщение об отсутствии слова и правильный вариант написания слова.

При-2 Подключаемая библиотека видеофайлов.

При-2.1 Chatty должно опрашивать подключаемую библиотеку видеофайлов для получения видео с контекстным употреблением слова.

5.3 Аппаратные интерфейсы

Нет изменений с версии 1.0 Chatty.

5.4 Коммуникационные интерфейсы

КИ-1 Chatty должно отправлять пользователю сообщение электронной почты с уведомлением о добавлении нового перевода для слов из словаря пользователя.

6. Атрибуты качества

6.1 Удобство использования

УИ-1 Веб-приложение Chatty должно позволять пользователю добавить слово в словарь пользователя одной операцией.

УИ-2 Веб-приложение Chatty должно позволять пользователю удалить слово из словаря пользователя одной операцией.

УИ-3 99% новых пользователей должны суметь успешно найти незнакомое слово с первой попытки.

УИ-4 Плеер для проигрывания видео должен запускаться одним нажатием.

6.2 Производительность

Про-1 Веб-приложение Chatty должно обслуживать всего 2000 пользователей и 500 пользователей в период пиковой активности с 9:00 до 10:00 по местному времени, со средней продолжительностью сеанса 70 минут.

Про-2 Все веб-страницы, генерируемые веб-приложением, должны полностью загружаться не более чем за 3 секунды после запроса их по интернет-подключению со скоростью 100 Мбит/сек.

Про-3 Веб-приложение должно добавлять слово в словарь пользователя в среднем за 1 секунду и не более чем через 5 секунд после того, как пользователь совершил действие по добавлению слова в веб-приложении.

Про-4 Веб-приложение должно добавлять карточку для изучения в словарь пользователя в среднем за 1 секунду и не более чем через 5 секунд после того, как пользователь совершил действие по добавлению карточки в веб-приложении.

Про-5 Веб-приложение должно запускать проигрывание видеоряда не более чем за 5 секунд после запроса их по интернет-подключению со скоростью 100 Мбит/сек.

6.3 Безопасность

Без-1 Пользователи обязательно авторизуются для входа в Chatty и для выполнения всех действий в веб-приложении.

Без-2 Веб-приложение Chatty должно позволять пользователям просматривать только персональный словарь пользователя, но не словари, составленные другими пользователями.

6.4 Защита

Не применимо к веб-приложению Chatty.

6.5 Доступность

Дос-1 Веб-приложение Chatty должно быть доступно 99% времени между 3:00 и полночью по местному времени и 95% времени между полночью и 3:00 по местному времени, за исключением времени планового обслуживания.

7. Другие требования

Приложение А: Глоссарий

Термин	Определение
Словарь (подключаемый словарь)	Русско-английский и англо-русский словарь, получаемый в виде библиотеки из стороннего сервиса и хранящийся в веб-приложении
Словарь пользователя	Персональный словарь пользователя, наполняемый из словаря веб-приложения Chatty
Озвучка произношения	Аудиодорожка с произношением слова на языке оригинала
Иллюстрация слова	Картинка, изображение с ассоциациями к слову
Видео	Видеоряд с произношением слова на языке оригинала
Карточки для изучения	Выбранные для запоминания пользователем слова из словаря пользователя
Проверка знаний	Тест, функция, где пользователь может проверить запоминание новых слов за счет карточек для изучения

Приложение Б: Бизнес-правила

ID	Определение правила	Тип правила	Статическое или динамическое	Источник
БП-1	Одно слово не может быть добавлено в словарь пользователя дважды	Ограничение	Статическое	Команда разработки ПО
БП-2	Слово в словарь пользователя может быть добавлено только этим пользователем	Ограничение	Статическое	Команда разработки ПО
БП-3	В каждом отдельном видео должен быть указан источник и автор в формате, который соответствует закону РФ об авторских правах	Ограничение	Динамическое	4. часть гражданского кодекса РФ