



Indicadores de fraude

25/06/2023 13:49:06

Ultima Actualización

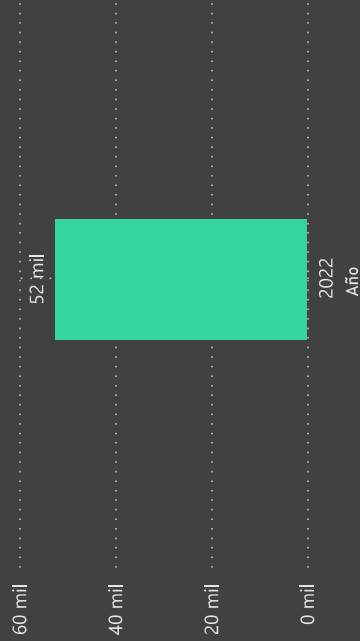
MerchantID

Todas

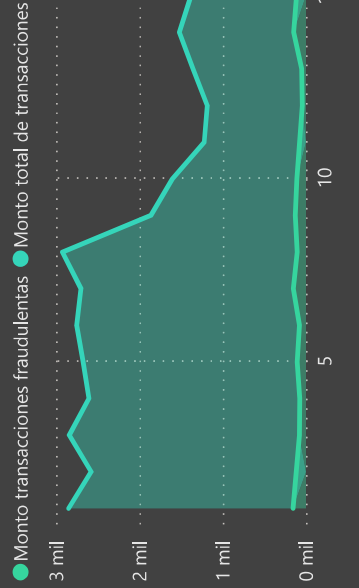
Categoría

Todas

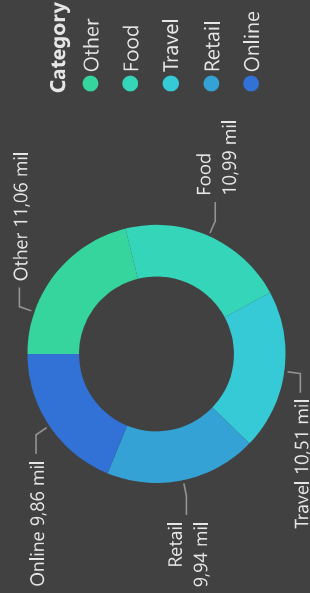
Transacciones por año



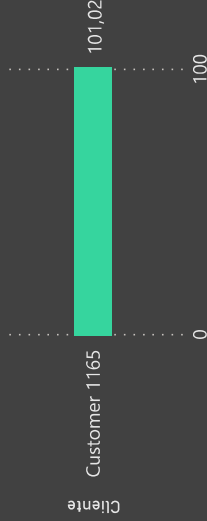
Concentración de transacciones por día



Concentración de transacciones



Cientes más afectados



Cliente	Transacciones	Monto Transacciones
Customer 1165	2	101,02
Customer 1666	1	93,91
Customer 1480	1	88,69
Customer 1930	1	86,59
Customer 1053	1	85,34
Customer 1651	1	79,68
Customer 1190	1	79,50
Total	43	2.204,71

940

Total de transacciones

43

Transacciones fraudulentas

2.204,71

Monto transacciones con fraude