

Etapas Gravadas

Este arquivo contém todas as etapas e informações registradas em ajude você a descrever as etapas gravadas para outras pessoas.

Antes de compartilhar este arquivo, você deve verificar o seguinte:

- As etapas abaixo descrevem com precisão a gravação.
- Não há informações abaixo ou em qualquer captura de tela que você fizer não deseja que outras pessoas vejam.

As senhas ou qualquer outro texto digitado não foram gravadas, exceto para a função e teclas de atalho que você usou.

Você pode fazer o seguinte:

- [Examinar as etapas registradas](#)
 - [Examinar as etapas gravadas como uma apresentação de slides](#)
 - [Examinar os detalhes adicionais](#)
-

Etapas

[Avançar](#)

Etapas 1: (08/08/2024 15:24:39) Clique do usuário com o botão esquerdo do mouse em "Chrome Legacy Window (painel)" em "TESTE DE CADASTRO - REGISTRO DE PONTO - Google Chrome"
Nenhuma captura de tela salva para este passo.

[Anterior](#) [Avançar](#)

Etapas 2: (08/08/2024 15:24:40) Entrada de teclado do usuário em "TESTE DE CADASTRO - REGISTRO DE PONTO - Google Chrome (painel)" em "TESTE DE CADASTRO - REGISTRO DE PONTO - Google Chrome" [...]
Nenhuma captura de tela salva para este passo.

[Anterior](#) [Avançar](#)

Etapas 3: (08/08/2024 15:24:49) Clique do usuário com o botão esquerdo do mouse em "TESTE DE CADASTRO - REGISTRO DE PONTO - Google Chrome (painel)" em "TESTE DE CADASTRO - REGISTRO DE PONTO - Google Chrome"
Nenhuma captura de tela salva para este passo.

[Anterior](#) [Avançar](#)

Etapas 4: (08/08/2024 15:24:50) Entrada de teclado do usuário em "TESTE DE CADASTRO - REGISTRO DE PONTO - Google Chrome (painel)" em "TESTE DE CADASTRO - REGISTRO DE PONTO - Google Chrome" [CapsLock ... CapsLock ... CapsLock ... CapsLock ...]



Captura de tela da etapa 4.

[Anterior](#) [Avançar](#)

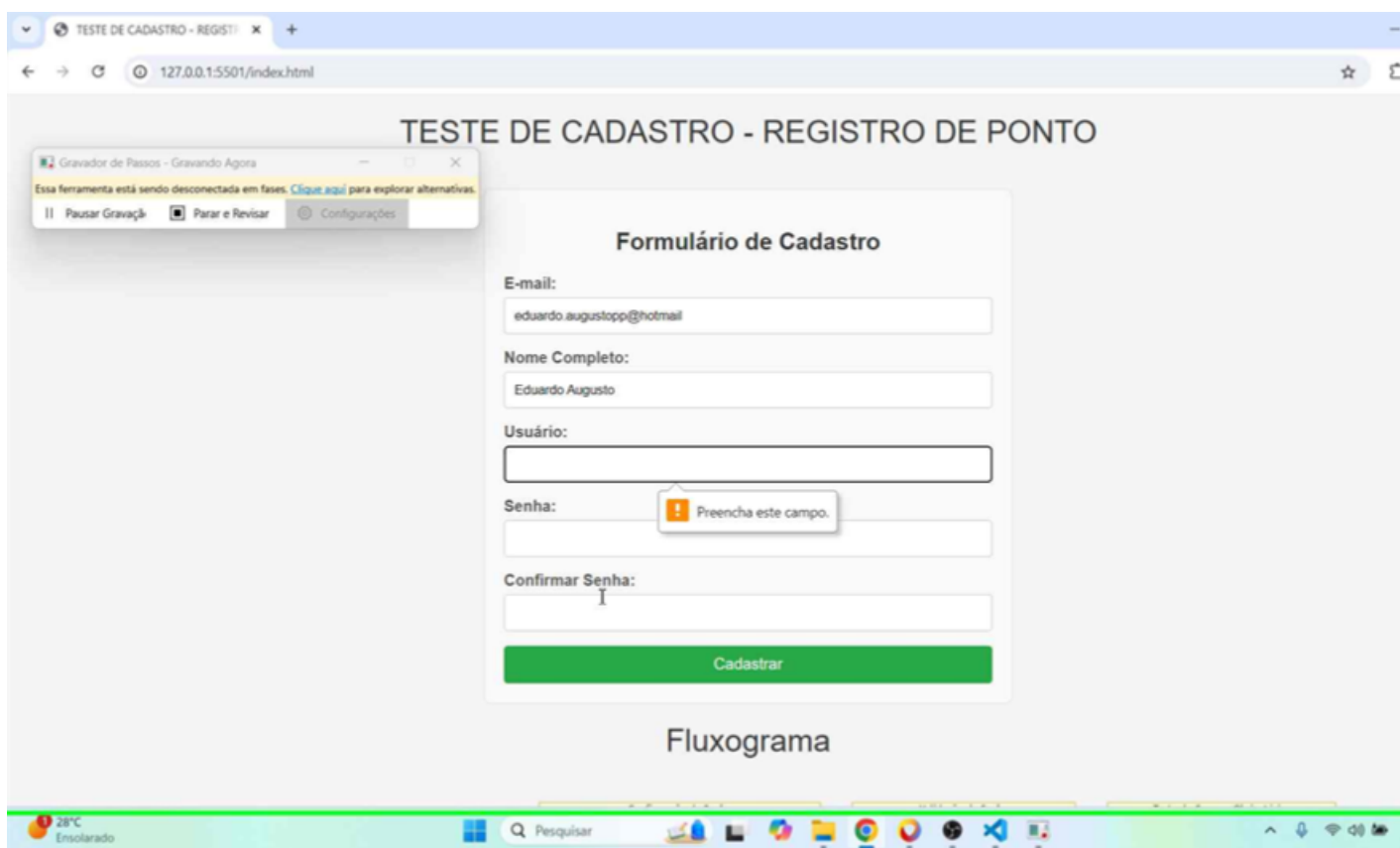
Etapa 5: (08/08/2024 15:24:57) Clique do usuário com o botão esquerdo do mouse em "Cadastrar (botão)" em "TESTE DE CADASTRO - REGISTRO DE PONTO - Google Chrome"



Captura de tela da etapa 5.

[Anterior](#) [Avançar](#)

Etapa 6: (08/08/2024 15:24:58) Entrada de teclado do usuário em "TESTE DE CADASTRO - REGISTRO DE PONTO - Google Chrome (painel)" em "TESTE DE CADASTRO - REGISTRO DE PONTO - Google Chrome" [...]



Captura de tela da etapa 6.

[Anterior](#) [Avançar](#)

Etapa 7: (08/08/2024 15:25:03) Clique do usuário com o botão esquerdo do mouse em "Cadastrar (botão)" em "TESTE DE CADASTRO - REGISTRO DE PONTO - Google Chrome"



Captura de tela da etapa 7.

[Anterior](#) [Avançar](#)

Etapa 8: (08/08/2024 15:25:05) Entrada de teclado do usuário em "TESTE DE CADASTRO - REGISTRO DE PONTO - Google Chrome (painel)" em "TESTE DE CADASTRO - REGISTRO DE PONTO - Google Chrome" [... CapsLock ... CapsLock ...]



Captura de tela da etapa 8.

[Anterior](#) [Avançar](#)

Etapa 9: (08/08/2024 15:25:09) Clique do usuário com o botão esquerdo do mouse em "Confirmar Senha: (editar)" em "TESTE DE CADASTRO - REGISTRO DE PONTO - Google Chrome"



Captura de tela da etapa 9.

[Anterior](#) [Avançar](#)

Etapa 10: (08/08/2024 15:25:10) Entrada de teclado do usuário em "TESTE DE CADASTRO - REGISTRO DE PONTO - Google Chrome (painel)" em "TESTE DE CADASTRO - REGISTRO DE PONTO - Google Chrome" [... CapsLock ... CapsLock ...]



Captura de tela da etapa 10.

[Anterior](#) [Avançar](#)

Etapa 11: (08/08/2024 15:25:17) Clique do usuário com o botão esquerdo do mouse em "Cadastrar (botão)" em "TESTE DE CADASTRO - REGISTRO DE PONTO - Google Chrome"



Captura de tela da etapa 11.

[Anterior](#) [Avançar](#)

Etapa 12: (08/08/2024 15:25:19) Clique do usuário com o botão esquerdo do mouse em "E-mail: (editar)" em "TESTE DE CADASTRO - REGISTRO DE PONTO - Google Chrome"



Captura de tela da etapa 12.

[Anterior](#) [Avançar](#)

Etapa 13: (08/08/2024 15:25:21) Entrada de teclado do usuário em "TESTE DE CADASTRO - REGISTRO DE PONTO - Google Chrome (painel)" em "TESTE DE CADASTRO - REGISTRO DE PONTO - Google Chrome" [...]



Captura de tela da etapa 13.

[Anterior](#) [Avançar](#)

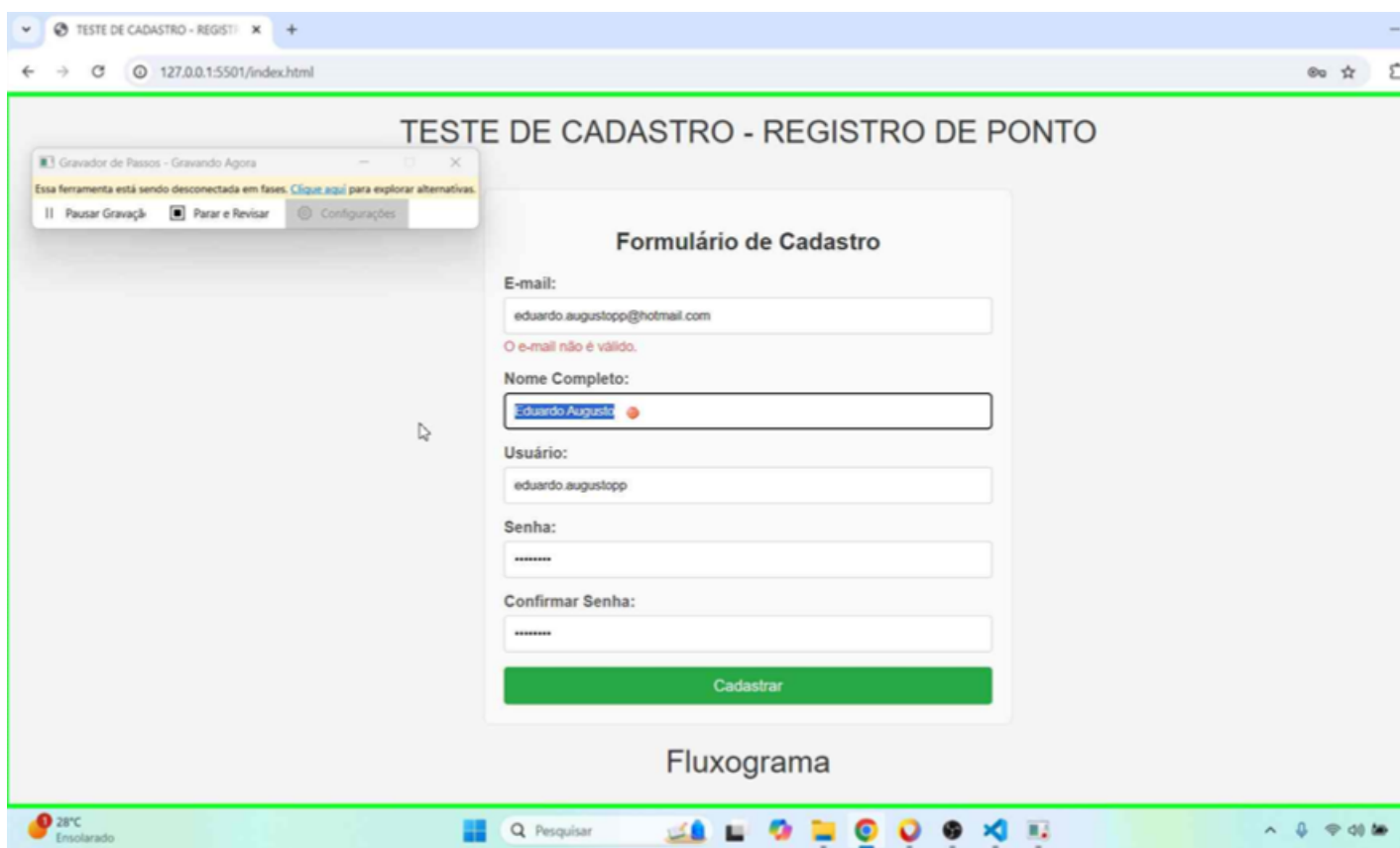
Etapa 14: (08/08/2024 15:25:23) Início da operação do usuário de arrastar com o ponteiro do mouse em "Nome Completo: (editar)" em "TESTE DE CADASTRO - REGISTRO DE PONTO - Google Chrome"



Captura de tela da etapa 14.

[Anterior](#) [Avançar](#)

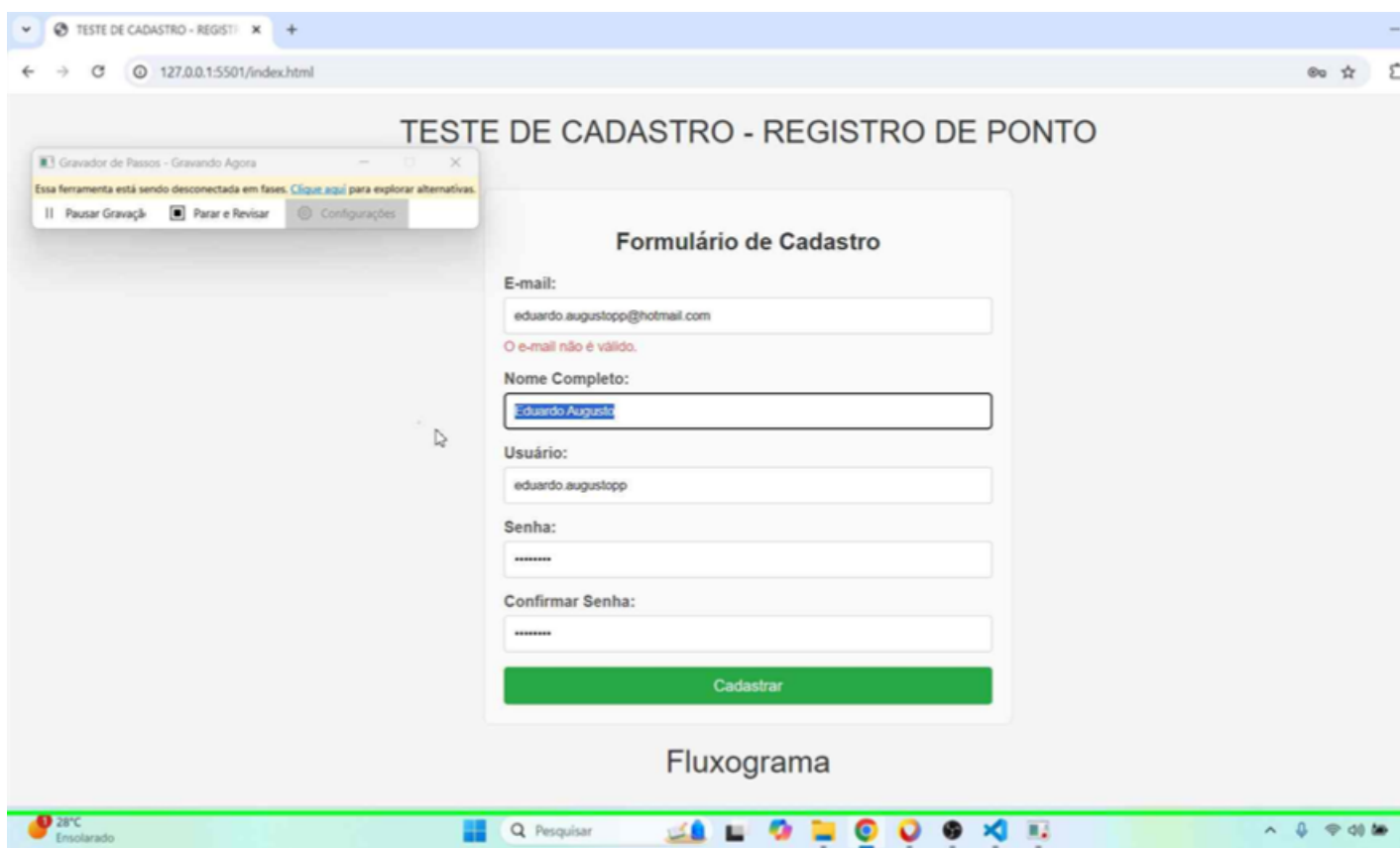
Etapa 15: (08/08/2024 15:25:23) Fim da operação do usuário de arrastar com o ponteiro do mouse em "TESTE DE CADASTRO - REGISTRO DE PONTO (documento)" em "TESTE DE CADASTRO - REGISTRO DE PONTO - Google Chrome"



Captura de tela da etapa 15.

[Anterior](#) [Avançar](#)

Etapa 16: (08/08/2024 15:25:24) Entrada de teclado do usuário em "TESTE DE CADASTRO - REGISTRO DE PONTO - Google Chrome (painel)" em "TESTE DE CADASTRO - REGISTRO DE PONTO - Google Chrome" [Backspace]



Captura de tela da etapa 16.

[Anterior](#) [Avançar](#)

Etapa 17: (08/08/2024 15:25:25) Clique do usuário com o botão esquerdo do mouse em "TESTE DE CADASTRO - REGISTRO DE PONTO (documento)" em "TESTE DE CADASTRO - REGISTRO DE PONTO - Google Chrome"



Captura de tela da etapa 17.

[Anterior](#) [Avançar](#)

Etapa 18: (08/08/2024 15:25:28) Clique do usuário com o botão esquerdo do mouse em "TESTE DE CADASTRO - REGISTRO DE PONTO - Google Chrome (painel)"



Captura de tela da etapa 18.

[Anterior](#) [Avançar](#)

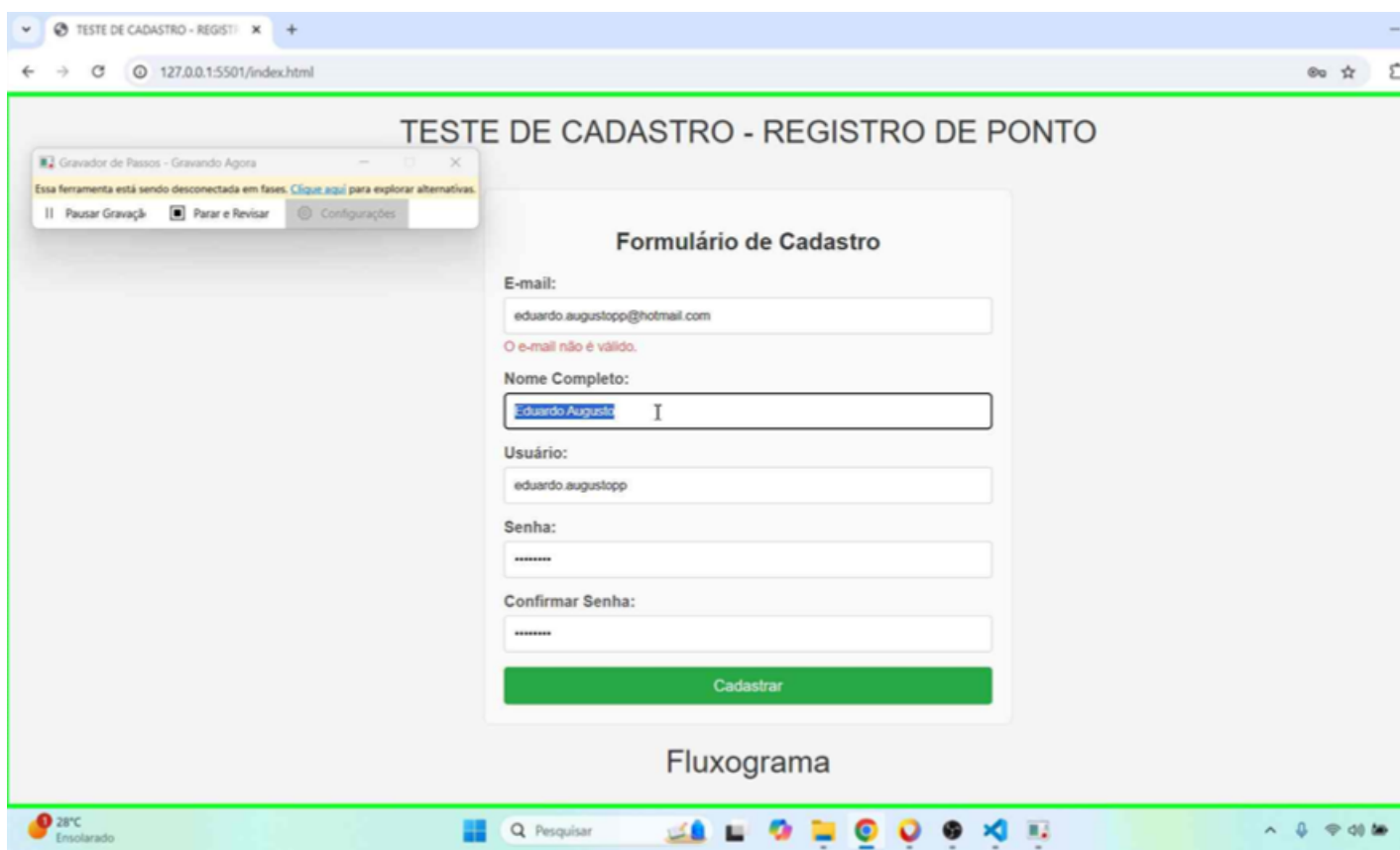
Etapa 19: (08/08/2024 15:25:30) Entrada de teclado do usuário em "TESTE DE CADASTRO - REGISTRO DE PONTO - Google Chrome (painel)" em "TESTE DE CADASTRO - REGISTRO DE PONTO - Google Chrome" [... Ctrl-Z]



Captura de tela da etapa 19.

[Anterior](#) [Avançar](#)

Etapa 20: (08/08/2024 15:25:31) Clique do usuário com o botão esquerdo do mouse em "Nome Completo: (editar)" em "TESTE DE CADASTRO - REGISTRO DE PONTO - Google Chrome"



Captura de tela da etapa 20.

[Anterior](#) [Avançar](#)

Etapa 21: (08/08/2024 15:25:32) Clique do usuário com o botão esquerdo do mouse em "Senha: (editar)" em "TESTE DE CADASTRO - REGISTRO DE PONTO - Google Chrome"



Captura de tela da etapa 21.

[Anterior](#) [Avançar](#)

Etapa 22: (08/08/2024 15:25:33) Clique do usuário com o botão esquerdo do mouse em "Confirmar Senha: (editar)" em "TESTE DE CADASTRO - REGISTRO DE PONTO - Google Chrome"



Captura de tela da etapa 22.

[Anterior](#) [Avançar](#)

Etapa 23: (08/08/2024 15:25:35) Entrada de teclado do usuário em "TESTE DE CADASTRO - REGISTRO DE PONTO - Google Chrome (painel)" em "TESTE DE CADASTRO - REGISTRO DE PONTO - Google Chrome" [...]



Captura de tela da etapa 23.

[Anterior](#) [Avançar](#)

Etapa 24: (08/08/2024 15:25:36) Clique do usuário com o botão esquerdo do mouse em "Cadastrar (botão)" em "TESTE DE CADASTRO - REGISTRO DE PONTO - Google Chrome"



Captura de tela da etapa 24.

[Anterior](#) [Avançar](#)

Etapa 25: (08/08/2024 15:25:37) Clique do usuário com o botão esquerdo do mouse em "Confirmar Senha: (editar)" em "TESTE DE CADASTRO - REGISTRO DE PONTO - Google Chrome"



Captura de tela da etapa 25.

[Anterior](#) [Avançar](#)

Etapa 26: (08/08/2024 15:25:38) Entrada de teclado do usuário em "TESTE DE CADASTRO - REGISTRO DE PONTO - Google Chrome (painel)" em "TESTE DE CADASTRO - REGISTRO DE PONTO - Google Chrome" [Backspace]



Captura de tela da etapa 26.

[Anterior](#) [Avançar](#)

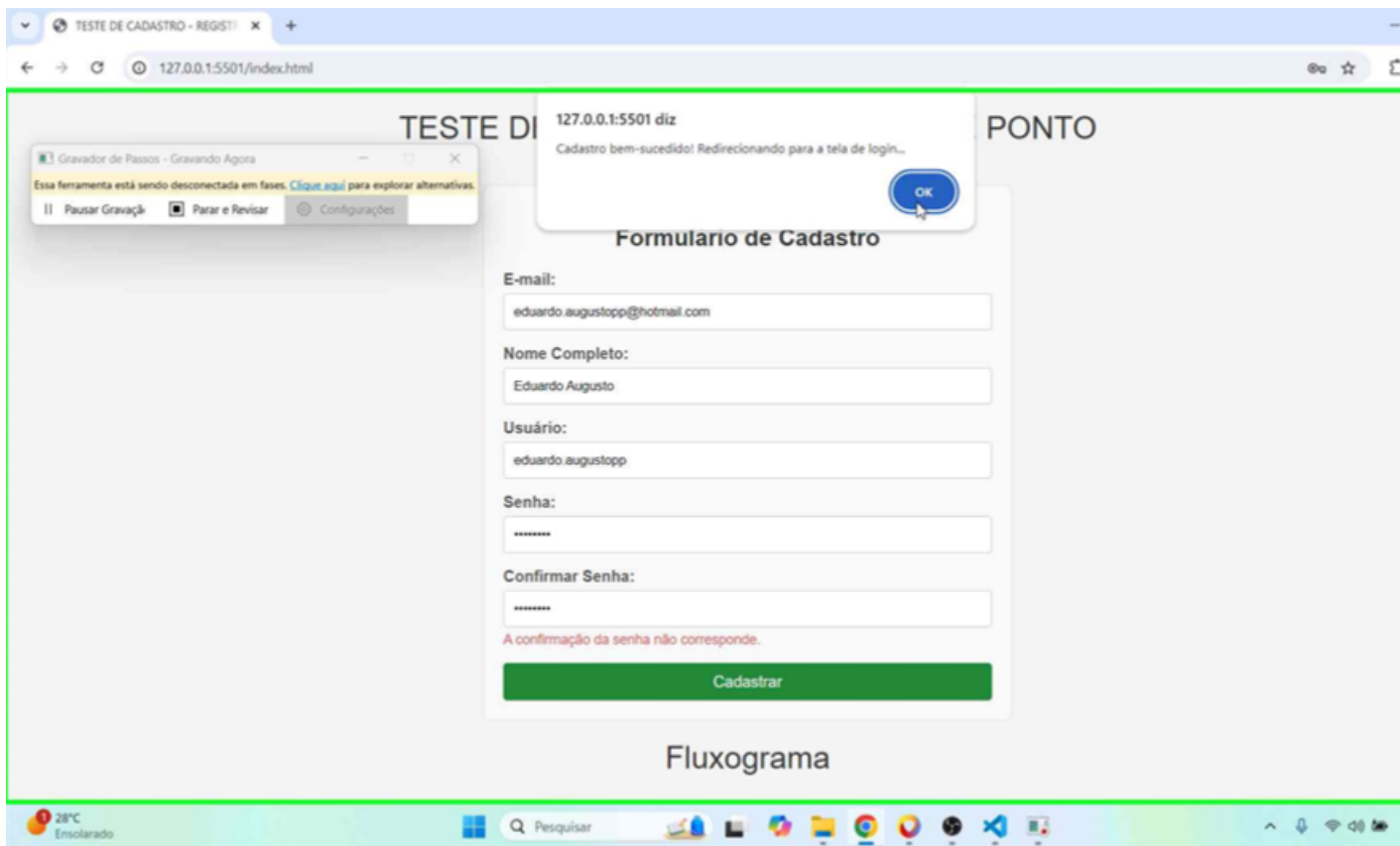
Etapa 27: (08/08/2024 15:25:40) Clique do usuário com o botão esquerdo do mouse em "Cadastrar (botão)" em "TESTE DE CADASTRO - REGISTRO DE PONTO - Google Chrome"



Captura de tela da etapa 27.

[Anterior](#)

Etapa 28: (08/08/2024 15:25:42) Clique do usuário com o botão esquerdo do mouse em "TESTE DE CADASTRO - REGISTRO DE PONTO (documento)" em "TESTE DE CADASTRO - REGISTRO DE PONTO - Google Chrome"



Captura de tela da etapa 28.

Detalhes Adicionais

A seção a seguir contém os detalhes adicionais que foram Gravado.

Esses detalhes ajudam a identificar com precisão os programas e a interface do usuário que você usou nesta gravação.

Esta seção pode conter texto interno para programas que somente usuários ou programadores muito avançados podem entender.

Examine esses detalhes para garantir que eles não contenham qualquer informação que você não deseja que outras pessoas vejam.

Sessão de Gravação: 08/08/2024 15:24:37 - 15:25:47

Passos Gravados: 28, Passos Ausentes: 0, Outros Erros: 0

Sistema Operacional: 22621.1.amd64fre.ni_release.220506-1250 10.0.0.0.2.100

Passo 1: Clique do usuário com o botão esquerdo do mouse em "Chrome Legacy Window (painel)" em "TESTE DE CADASTRO - REGISTRO DE PONTO - Google Chrome"
Programa: Google Chrome, 127.0.6533.99, Google LLC, CHROME.EXE, CHROME.EXE
Elementos de Interface do Usuário: Chrome Legacy Window, Chrome_RenderWidgetHostHWND, TESTE DE CADASTRO - REGISTRO DE PONTO - Google Chrome, Chrome_WidgetWin_1

Passo 2: Entrada de teclado do usuário em "TESTE DE CADASTRO - REGISTRO DE PONTO - Google Chrome (painel)" em "TESTE DE CADASTRO - REGISTRO DE PONTO - Google Chrome" [...]

Programa: Google Chrome, 127.0.6533.99, Google LLC, CHROME.EXE, CHROME.EXE
Elementos de Interface do Usuário: TESTE DE CADASTRO - REGISTRO DE PONTO - Google Chrome, Chrome_WidgetWin_1

Passo 3: Clique do usuário com o botão esquerdo do mouse em "TESTE DE CADASTRO - REGISTRO DE PONTO - Google Chrome (painel)" em "TESTE DE CADASTRO - REGISTRO DE PONTO - Google Chrome"

Programa: Google Chrome, 127.0.6533.99, Google LLC, CHROME.EXE, CHROME.EXE
Elementos de Interface do Usuário: Chrome_RenderWidgetHostHWND, TESTE DE CADASTRO - REGISTRO DE PONTO - Google Chrome, Chrome_WidgetWin_1

Passo 4: Entrada de teclado do usuário em "TESTE DE CADASTRO - REGISTRO DE PONTO - Google Chrome (painel)" em "TESTE DE CADASTRO - REGISTRO DE PONTO - Google Chrome" [CapsLock ... CapsLock ... CapsLock ... CapsLock ...]

Programa: Google Chrome, 127.0.6533.99, Google LLC, CHROME.EXE, CHROME.EXE
Elementos de Interface do Usuário: TESTE DE CADASTRO - REGISTRO DE PONTO - Google Chrome, Chrome_WidgetWin_1

Passo 5: Clique do usuário com o botão esquerdo do mouse em "Cadastrar (botão)" em "TESTE DE CADASTRO - REGISTRO DE PONTO - Google Chrome"

Programa: Google Chrome, 127.0.6533.99, Google LLC, CHROME.EXE, CHROME.EXE
Elementos de Interface do Usuário: Cadastrar, TESTE DE CADASTRO - REGISTRO DE PONTO, Chrome_RenderWidgetHostHWND, TESTE DE CADASTRO - REGISTRO DE PONTO - Google Chrome, Chrome_WidgetWin_1

Passo 6: Entrada de teclado do usuário em "TESTE DE CADASTRO - REGISTRO DE PONTO - Google Chrome (painel)" em "TESTE DE CADASTRO - REGISTRO DE PONTO - Google Chrome" [...]

Programa: Google Chrome, 127.0.6533.99, Google LLC, CHROME.EXE, CHROME.EXE
Elementos de Interface do Usuário: TESTE DE CADASTRO - REGISTRO DE PONTO - Google Chrome, Chrome_WidgetWin_1

Passo 7: Clique do usuário com o botão esquerdo do mouse em "Cadastrar (botão)" em "TESTE DE CADASTRO - REGISTRO DE PONTO - Google Chrome"

Programa: Google Chrome, 127.0.6533.99, Google LLC, CHROME.EXE, CHROME.EXE
Elementos de Interface do Usuário: Cadastrar, TESTE DE CADASTRO - REGISTRO DE PONTO, Chrome_RenderWidgetHostHWND, TESTE DE CADASTRO - REGISTRO DE PONTO - Google Chrome, Chrome_WidgetWin_1

Passo 8: Entrada de teclado do usuário em "TESTE DE CADASTRO - REGISTRO DE PONTO - Google Chrome (painel)" em "TESTE DE CADASTRO - REGISTRO DE PONTO - Google Chrome" [... CapsLock ... CapsLock ...]

Programa: Google Chrome, 127.0.6533.99, Google LLC, CHROME.EXE, CHROME.EXE
Elementos de Interface do Usuário: TESTE DE CADASTRO - REGISTRO DE PONTO - Google Chrome, Chrome_WidgetWin_1

Passo 9: Clique do usuário com o botão esquerdo do mouse em "Confirmar Senha:

(editar)" em "TESTE DE CADASTRO - REGISTRO DE PONTO - Google Chrome"
Programa: Google Chrome, 127.0.6533.99, Google LLC, CHROME.EXE, CHROME.EXE
Elementos de Interface do Usuário: Confirmar Senha:, TESTE DE CADASTRO -
REGISTRO DE PONTO, Chrome_RenderWidgetHostHWND, TESTE DE CADASTRO -
REGISTRO DE PONTO - Google Chrome, Chrome_WidgetWin_1

Passo 10: Entrada de teclado do usuário em "TESTE DE CADASTRO - REGISTRO DE PONTO - Google Chrome (painel)" em "TESTE DE CADASTRO - REGISTRO DE PONTO - Google Chrome" [... CapsLock ... CapsLock ...]
Programa: Google Chrome, 127.0.6533.99, Google LLC, CHROME.EXE, CHROME.EXE
Elementos de Interface do Usuário: TESTE DE CADASTRO - REGISTRO DE PONTO -
Google Chrome, Chrome_WidgetWin_1

Passo 11: Clique do usuário com o botão esquerdo do mouse em "Cadastrar (botão)" em "TESTE DE CADASTRO - REGISTRO DE PONTO - Google Chrome"
Programa: Google Chrome, 127.0.6533.99, Google LLC, CHROME.EXE, CHROME.EXE
Elementos de Interface do Usuário: Cadastrar, TESTE DE CADASTRO - REGISTRO DE PONTO, Chrome_RenderWidgetHostHWND, TESTE DE CADASTRO - REGISTRO DE PONTO - Google Chrome, Chrome_WidgetWin_1

Passo 12: Clique do usuário com o botão esquerdo do mouse em "E-mail: (editar)" em "TESTE DE CADASTRO - REGISTRO DE PONTO - Google Chrome"
Programa: Google Chrome, 127.0.6533.99, Google LLC, CHROME.EXE, CHROME.EXE
Elementos de Interface do Usuário: E-mail:, TESTE DE CADASTRO - REGISTRO DE PONTO, Chrome_RenderWidgetHostHWND, TESTE DE CADASTRO - REGISTRO DE PONTO - Google Chrome, Chrome_WidgetWin_1

Passo 13: Entrada de teclado do usuário em "TESTE DE CADASTRO - REGISTRO DE PONTO - Google Chrome (painel)" em "TESTE DE CADASTRO - REGISTRO DE PONTO - Google Chrome" [...]
Programa: Google Chrome, 127.0.6533.99, Google LLC, CHROME.EXE, CHROME.EXE
Elementos de Interface do Usuário: TESTE DE CADASTRO - REGISTRO DE PONTO -
Google Chrome, Chrome_WidgetWin_1

Passo 14: Início da operação do usuário de arrastar com o ponteiro do mouse em "Nome Completo: (editar)" em "TESTE DE CADASTRO - REGISTRO DE PONTO - Google Chrome"
Programa: Google Chrome, 127.0.6533.99, Google LLC, CHROME.EXE, CHROME.EXE
Elementos de Interface do Usuário: Nome Completo:, TESTE DE CADASTRO - REGISTRO DE PONTO, Chrome_RenderWidgetHostHWND, TESTE DE CADASTRO - REGISTRO DE PONTO - Google Chrome, Chrome_WidgetWin_1

Passo 15: Fim da operação do usuário de arrastar com o ponteiro do mouse em "TESTE DE CADASTRO - REGISTRO DE PONTO (documento)" em "TESTE DE CADASTRO - REGISTRO DE PONTO - Google Chrome"
Programa: Google Chrome, 127.0.6533.99, Google LLC, CHROME.EXE, CHROME.EXE
Elementos de Interface do Usuário: TESTE DE CADASTRO - REGISTRO DE PONTO, Chrome_RenderWidgetHostHWND, TESTE DE CADASTRO - REGISTRO DE PONTO - Google Chrome, Chrome_WidgetWin_1

Passo 16: Entrada de teclado do usuário em "TESTE DE CADASTRO - REGISTRO DE PONTO - Google Chrome (painel)" em "TESTE DE CADASTRO - REGISTRO DE PONTO - Google Chrome" [Backspace]

Programa: Google Chrome, 127.0.6533.99, Google LLC, CHROME.EXE, CHROME.EXE
Elementos de Interface do Usuário: TESTE DE CADASTRO - REGISTRO DE PONTO - Google Chrome, Chrome_WidgetWin_1

Passo 17: Clique do usuário com o botão esquerdo do mouse em "TESTE DE CADASTRO - REGISTRO DE PONTO (documento)" em "TESTE DE CADASTRO - REGISTRO DE PONTO - Google Chrome"

Programa: Google Chrome, 127.0.6533.99, Google LLC, CHROME.EXE, CHROME.EXE
Elementos de Interface do Usuário: TESTE DE CADASTRO - REGISTRO DE PONTO, Chrome_RenderWidgetHostHWND, TESTE DE CADASTRO - REGISTRO DE PONTO - Google Chrome, Chrome_WidgetWin_1

Passo 18: Clique do usuário com o botão esquerdo do mouse em "TESTE DE CADASTRO - REGISTRO DE PONTO - Google Chrome (painel)"

Programa: Google Chrome, 127.0.6533.99, Google LLC, CHROME.EXE, CHROME.EXE
Elementos de Interface do Usuário: Chrome_WidgetWin_1, TESTE DE CADASTRO - REGISTRO DE PONTO - Google Chrome, Chrome_WidgetWin_1

Passo 19: Entrada de teclado do usuário em "TESTE DE CADASTRO - REGISTRO DE PONTO - Google Chrome (painel)" em "TESTE DE CADASTRO - REGISTRO DE PONTO - Google Chrome" [... Ctrl-Z]

Programa: Google Chrome, 127.0.6533.99, Google LLC, CHROME.EXE, CHROME.EXE
Elementos de Interface do Usuário: TESTE DE CADASTRO - REGISTRO DE PONTO - Google Chrome, Chrome_WidgetWin_1

Passo 20: Clique do usuário com o botão esquerdo do mouse em "Nome Completo: (editar)" em "TESTE DE CADASTRO - REGISTRO DE PONTO - Google Chrome"

Programa: Google Chrome, 127.0.6533.99, Google LLC, CHROME.EXE, CHROME.EXE
Elementos de Interface do Usuário: Nome Completo:, TESTE DE CADASTRO - REGISTRO DE PONTO, Chrome_RenderWidgetHostHWND, TESTE DE CADASTRO - REGISTRO DE PONTO - Google Chrome, Chrome_WidgetWin_1

Passo 21: Clique do usuário com o botão esquerdo do mouse em "Senha: (editar)" em "TESTE DE CADASTRO - REGISTRO DE PONTO - Google Chrome"

Programa: Google Chrome, 127.0.6533.99, Google LLC, CHROME.EXE, CHROME.EXE
Elementos de Interface do Usuário: Senha:, TESTE DE CADASTRO - REGISTRO DE PONTO, Chrome_RenderWidgetHostHWND, TESTE DE CADASTRO - REGISTRO DE PONTO - Google Chrome, Chrome_WidgetWin_1

Passo 22: Clique do usuário com o botão esquerdo do mouse em "Confirmar Senha: (editar)" em "TESTE DE CADASTRO - REGISTRO DE PONTO - Google Chrome"

Programa: Google Chrome, 127.0.6533.99, Google LLC, CHROME.EXE, CHROME.EXE
Elementos de Interface do Usuário: Confirmar Senha:, TESTE DE CADASTRO - REGISTRO DE PONTO, Chrome_RenderWidgetHostHWND, TESTE DE CADASTRO - REGISTRO DE PONTO - Google Chrome, Chrome_WidgetWin_1

Passo 23: Entrada de teclado do usuário em "TESTE DE CADASTRO - REGISTRO DE

PONTO - Google Chrome (painel)" em "TESTE DE CADASTRO - REGISTRO DE PONTO - Google Chrome" [...]

Programa: Google Chrome, 127.0.6533.99, Google LLC, CHROME.EXE, CHROME.EXE
Elementos de Interface do Usuário: TESTE DE CADASTRO - REGISTRO DE PONTO - Google Chrome, Chrome_WidgetWin_1

Passo 24: Clique do usuário com o botão esquerdo do mouse em "Cadastrar (botão)" em "TESTE DE CADASTRO - REGISTRO DE PONTO - Google Chrome"

Programa: Google Chrome, 127.0.6533.99, Google LLC, CHROME.EXE, CHROME.EXE
Elementos de Interface do Usuário: Cadastrar, TESTE DE CADASTRO - REGISTRO DE PONTO, Chrome_RenderWidgetHostHWND, TESTE DE CADASTRO - REGISTRO DE PONTO - Google Chrome, Chrome_WidgetWin_1

Passo 25: Clique do usuário com o botão esquerdo do mouse em "Confirmar Senha: (editar)" em "TESTE DE CADASTRO - REGISTRO DE PONTO - Google Chrome"

Programa: Google Chrome, 127.0.6533.99, Google LLC, CHROME.EXE, CHROME.EXE
Elementos de Interface do Usuário: Confirmar Senha:, TESTE DE CADASTRO - REGISTRO DE PONTO, Chrome_RenderWidgetHostHWND, TESTE DE CADASTRO - REGISTRO DE PONTO - Google Chrome, Chrome_WidgetWin_1

Passo 26: Entrada de teclado do usuário em "TESTE DE CADASTRO - REGISTRO DE PONTO - Google Chrome (painel)" em "TESTE DE CADASTRO - REGISTRO DE PONTO - Google Chrome" [Backspace]

Programa: Google Chrome, 127.0.6533.99, Google LLC, CHROME.EXE, CHROME.EXE
Elementos de Interface do Usuário: TESTE DE CADASTRO - REGISTRO DE PONTO - Google Chrome, Chrome_WidgetWin_1

Passo 27: Clique do usuário com o botão esquerdo do mouse em "Cadastrar (botão)" em "TESTE DE CADASTRO - REGISTRO DE PONTO - Google Chrome"

Programa: Google Chrome, 127.0.6533.99, Google LLC, CHROME.EXE, CHROME.EXE
Elementos de Interface do Usuário: Cadastrar, TESTE DE CADASTRO - REGISTRO DE PONTO, Chrome_RenderWidgetHostHWND, TESTE DE CADASTRO - REGISTRO DE PONTO - Google Chrome, Chrome_WidgetWin_1

Passo 28: Clique do usuário com o botão esquerdo do mouse em "TESTE DE CADASTRO - REGISTRO DE PONTO (documento)" em "TESTE DE CADASTRO - REGISTRO DE PONTO - Google Chrome"

Programa: Google Chrome, 127.0.6533.99, Google LLC, CHROME.EXE, CHROME.EXE
Elementos de Interface do Usuário: TESTE DE CADASTRO - REGISTRO DE PONTO, Chrome_RenderWidgetHostHWND, 127.0.0.1:5501 diz, Chrome_WidgetWin_1