

**Eduardo Vieira Cruz****FAP:****767600389205**

Gênero: Masculino DN: 19/12/1970 | 51 anos e 4 meses

Endereço: Rua Comendador Martinelli, 78, Ap 402, Grajaú, Rio de Janeiro, RJ, 20560061

Médico: Dr(a). Bruno Souza Ganimi

DATA COLETA/RECEBIMENTO: 26/04/2022 08:01 BRT

ÚLTIMA REFEIÇÃO: Jantar



Dentro do intervalo de referência



Abaixo do intervalo de referência



Acima do intervalo de referência

Legenda aplicável para valores numéricos

## Hemograma com Contagem de Plaquetas

### Série Vermelha

#### RESULTADO

#### INTERVALO DE REFERÊNCIA

Eritrócitos	✓ 4,79 10 <sup>6</sup> /μ L	4,50 a 5,90 10 <sup>6</sup> /μ L
Hemoglobina	✓ 14,8 g/dL	13,5 a 17,5 g/dL
Hematócrito	✓ 44,1 %	41,0 a 53,0 %
VCM	✓ 92,2 fL	80,0 a 100,0 fL
HCM	✓ 30,9 pg	26,0 a 34,0 pg
CHCM	✓ 33,5 g/dL	31,0 a 36,0 g/dL
RDW	✓ 12,9 %	11,5 a 14,5 %

Confirmado em Lâmina.

Responsável: Flavio Benedito Birra Nolasco - CRBIO - RJ 03870/86 (26/04/2022 - 17:13 BRT)

### Série Branca

#### RESULTADO

#### INTERVALO DE REFERÊNCIA

Leucócitos	100 %	✓ 5.030 /μL	100 %	4.500 a 11.000 /μL
Neutrófilos	55,6 %	✓ 2.797 /μL	45,5 a 73,5 %	1.600 a 7.700 /μL
Eosinófilos	6,8 %	⬆ 342 /μL	0,0 a 4,4 %	0 a 300 /μL
Basófilos	0,8 %	✓ 40 /μL	0,0 a 1,0 %	0 a 200 /μL
Linfócitos	29,8 %	✓ 1.499 /μL	20,3 a 47,0 %	1.000 a 3.900 /μL
Monócitos	7,0 %	✓ 352 /μL	2,0 a 10,0 %	100 a 1.000 /μL

Confirmado em Lâmina.

Responsável: Flavio Benedito Birra Nolasco - CRBIO - RJ 03870/86 (26/04/2022 - 17:13 BRT)

A interpretação dos resultados deste(s) exame(s) e a conclusão diagnóstica são atos médicos, dependem de análise conjunta dos dados clínicos e demais exames do(a) paciente.

Quer se informar sobre a COVID-19? Acesse [www.dasa.com.br/coronavirus](http://www.dasa.com.br/coronavirus)Valide seu laudo  
com o QR Codevalida.dasa.com.br  
Token: RCKR-RPKG

**Eduardo Vieira Cruz****FAP:****767600389205**

Gênero: Masculino DN: 19/12/1970 | 51 anos e 4 meses

Endereço: Rua Comendador Martinelli, 78, Ap 402, Grajaú, Rio de Janeiro, RJ, 20560061

Médico: Dr(a). Bruno Souza Ganimi

DATA COLETA/RECEBIMENTO: 26/04/2022 08:01 BRT

ÚLTIMA REFEIÇÃO: Jantar



Dentro do intervalo de referência



Abaixo do intervalo de referência



Acima do intervalo de referência

Legenda aplicável para valores numéricos

## Contagem de Plaquetas

**290.000 /μL**

150.000 a 450.000 /μL

Confirmado em Lâmina.

Responsável: Flavio Benedito Birra Nolasco - CRBIO - RJ 03870/86 (26/04/2022 - 17:13 BRT)

(Material: Sangue Total)  
(Método: Automatizado)Liberado por: Flavio Benedito Birra Nolasco - CRBIO - RJ 03870/86 (26/04/2022 - 17:13 BRT)  
Responsável: Dra. Tatyana Alessandra de Miranda CRM-RJ 52679950

A interpretação dos resultados deste(s) exame(s) e a conclusão diagnóstica são atos médicos, dependem de análise conjunta dos dados clínicos e demais exames do(a) paciente.

Quer se informar sobre a COVID-19? Acesse [www.dasa.com.br/coronavirus](http://www.dasa.com.br/coronavirus)Valide seu laudo  
com o QR Code[valida.dasa.com.br](http://valida.dasa.com.br)  
Token: RCKR-RPKG

**Eduardo Vieira Cruz****FAP:****767600389205**

Gênero: Masculino DN: 19/12/1970 | 51 anos e 4 meses

Endereço: Rua Comendador Martinelli, 78, Ap 402, Grajaú, Rio de Janeiro, RJ, 20560061

Médico: Dr(a). Bruno Souza Ganimi

DATA COLETA/RECEBIMENTO: 26/04/2022 08:01 BRT

ÚLTIMA REFEIÇÃO: Jantar



Dentro do intervalo de referência



Abaixo do intervalo de referência



Acima do intervalo de referência

Legenda aplicável para valores numéricos

**Hemoglobina Glicada (HbA1c)**

## RESULTADO

## INTERVALO DE REFERÊNCIA

Hemoglobina Glicada - HbA1c

**5,2 %**

CONFIRA NA TABELA ABAIXO

(Material: Sangue Total)  
(Método: HPLC (Cromatografia Líquida de Alta Performance))

Tabela de Referência - Hemoglobina Glicada - HbA1c

Normal - Inferior a 5,7 %

Risco aumentado para Diabetes Mellitus - 5,7 a 6,4 %

Diabetes Mellitus - Igual ou superior a 6,5%

Glicose Média Estimada (GME)

**103 mg/dL**(Material: Sangue Total)  
(Método: Cálculo)

Para o diagnóstico de Diabetes Mellitus a dosagem de HbA1c deve ser confirmada com novo exame em dia diferente, exceto se houver hiperglicemia inequívoca com descompensação metabólica aguda ou sintomas clássicos da doença.

A Associação Americana de Diabetes recomenda como meta para o tratamento de pacientes diabéticos resultados de HbA1c iguais ou inferiores a 7%.

Conforme recomendado pela American Diabetes Association (ADA) e European Association for the Study of Diabetes (EASD), International Federation of Clinical Chemistry and Laboratory Medicine (IFCC) e International Diabetes Federation (IDF), estamos liberando o cálculo da glicose média estimada (eAG). Este cálculo é obtido a partir do valor de HbA1c através de uma fórmula matemática baseada em uma relação linear entre os níveis de HbA1c e a glicose média sanguínea.

Professional Practice Committee: Standards of Medical Care in Diabetes 2018/Diabetes Care 2018;41(Suppl.1):S3.

Liberado por: Alexandra Mendes Obelar CRBM-RJ 9341 (26/04/2022 - 19:29 BRT)  
Responsável: Dra. Tatyana Alessandra de Miranda CRM-RJ 52679950

A interpretação dos resultados deste(s) exame(s) e a conclusão diagnóstica são atos médicos, dependem de análise conjunta dos dados clínicos e demais exames do(a) paciente.

Quer se informar sobre a COVID-19? Acesse [www.dasa.com.br/coronavirus](http://www.dasa.com.br/coronavirus)Valide seu laudo  
com o QR Codevalida.dasa.com.br  
Token: RCKR-RPKG

**Eduardo Vieira Cruz**

**FAP:**

**767600389205**

Gênero: Masculino DN: 19/12/1970 | 51 anos e 4 meses

Endereço: Rua Comendador Martinelli, 78, Ap 402, Grajaú, Rio de Janeiro, RJ, 20560061

Médico: Dr(a). Bruno Souza Ganimi

**DATA COLETA/RECEBIMENTO:** 26/04/2022 08:01 BRT

**ÚLTIMA REFEIÇÃO:** Jantar



Dentro do intervalo de referência



Abaixo do intervalo de referência



Acima do intervalo de referência

Legenda aplicável para valores numéricos

## RESULTADO

## INTERVALO DE REFERÊNCIA

**Glicose**

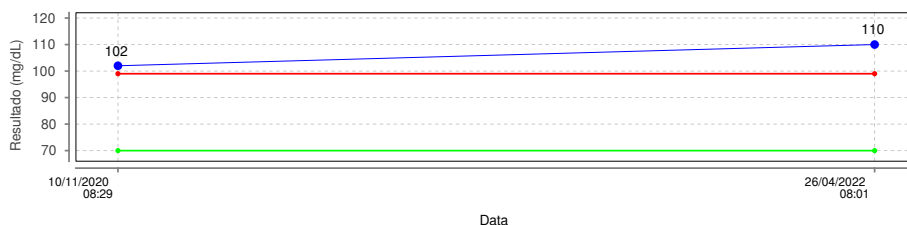


**110 mg/dL**

70 a 99 mg/dL

(Material: Soro)  
(Método: Enzimático UV)


## Gráfico de Histórico



## Referência Bibliográfica:

American Diabetes Association. Standards of Medical Care in Diabetes. Diabetes Care. 2017.

Valores sugeridos pela Associação Americana de Diabetes.



Liberado por: Ana Patrícia Santos de Souza Da Silva CRBIO-RJ 102877/02 (26/04/2022 - 15:40 BRT)  
Responsável: Dra. Dalva Margareth Valente Gomes - CRM - RJ 52525304

A interpretação dos resultados deste(s) exame(s) e a conclusão diagnóstica são atos médicos, dependem de análise conjunta dos dados clínicos e demais exames do(a) paciente.

Quer se informar sobre a COVID-19? Acesse [www.dasa.com.br/coronavirus](http://www.dasa.com.br/coronavirus)

Valide seu laudo  
com o QR Code



valida.dasa.com.br  
Token: RCKR-RPKG



**Eduardo Vieira Cruz****FAP:****767600389205**

Gênero: Masculino DN: 19/12/1970 | 51 anos e 4 meses

Endereço: Rua Comendador Martinelli, 78, Ap 402, Grajaú, Rio de Janeiro, RJ, 20560061

Médico: Dr(a). Bruno Souza Ganimi

DATA COLETA/RECEBIMENTO: 26/04/2022 08:01 BRT

ÚLTIMA REFEIÇÃO: Jantar



Dentro do intervalo de referência



Abaixo do intervalo de referência



Acima do intervalo de referência

Legenda aplicável para valores numéricos

## RESULTADO

## INTERVALO DE REFERÊNCIA

Uréia

**33 mg/dL**

15 a 50 mg/dL

(Material: Soro)  
(Método: Cinético UV)Liberado por: Ana Patrícia Santos de Souza Da Silva CRBIO-RJ 102877/02 (26/04/2022 - 15:40 BRT)  
Responsável: Dra. Dalva Margareth Valente Gomes - CRM - RJ 52525304


## RESULTADO

## INTERVALO DE REFERÊNCIA

Creatinina

**0,89 mg/dL**

0,70 a 1,20 mg/dL

(Material: Soro)  
(Método: Colorimétrico - Cinético)Liberado por: Ana Patrícia Santos de Souza Da Silva CRBIO-RJ 102877/02 (26/04/2022 - 15:40 BRT)  
Responsável: Dra. Dalva Margareth Valente Gomes - CRM - RJ 52525304

A interpretação dos resultados deste(s) exame(s) e a conclusão diagnóstica são atos médicos, dependem de análise conjunta dos dados clínicos e demais exames do(a) paciente.

Quer se informar sobre a COVID-19? Acesse [www.dasa.com.br/coronavirus](http://www.dasa.com.br/coronavirus)Valide seu laudo  
com o QR Codevalida.dasa.com.br  
Token: RCKR-RPKG

**Eduardo Vieira Cruz****FAP:****767600389205**

Gênero: Masculino DN: 19/12/1970 | 51 anos e 4 meses

Endereço: Rua Comendador Martinelli, 78, Ap 402, Grajau, Rio de Janeiro, RJ, 20560061

Médico: Dr(a). Bruno Souza Ganimi

DATA COLETA/RECEBIMENTO: 26/04/2022 08:01 BRT

ÚLTIMA REFEIÇÃO: Jantar



Dentro do intervalo de referência



Abaixo do intervalo de referência



Acima do intervalo de referência

Legenda aplicável para valores numéricos

## RESULTADO

## INTERVALO DE REFERÊNCIA

Ácido Úrico

**6,0 mg/dL**

3,4 a 7,0 mg/dL

(Material: Soro)  
(Método: Enzimático - Colorimétrico)Liberado por: Ana Patricia Santos de Souza Da Silva CRBIO-RJ 102877/02 (26/04/2022 - 15:40 BRT)  
Responsável: Dra. Dalva Margareth Valente Gomes - CRM - RJ 52525304

A interpretação dos resultados deste(s) exame(s) e a conclusão diagnóstica são atos médicos, dependem de análise conjunta dos dados clínicos e demais exames do(a) paciente.

Quer se informar sobre a COVID-19? Acesse [www.dasa.com.br/coronavirus](http://www.dasa.com.br/coronavirus)Valide seu laudo  
com o QR Code[valida.dasa.com.br](http://valida.dasa.com.br)  
Token: RCKR-RPKG

**Eduardo Vieira Cruz****FAP:****767600389205**

Gênero: Masculino DN: 19/12/1970 | 51 anos e 4 meses

Endereço: Rua Comendador Martinelli, 78, Ap 402, Grajaú, Rio de Janeiro, RJ, 20560061

Médico: Dr(a). Bruno Souza Ganimi

DATA COLETA/RECEBIMENTO: 26/04/2022 08:01 BRT

ÚLTIMA REFEIÇÃO: Jantar



Dentro do intervalo de referência



Abaixo do intervalo de referência



Acima do intervalo de referência

Legenda aplicável para valores numéricos

## Perfil Lipídico

### RESULTADO

### INTERVALO DE REFERÊNCIA

Triglicérides

**126 mg/dL**

CONFIRA NA TABELA ABAIXO

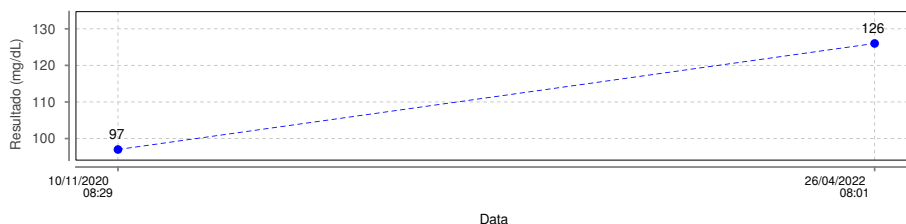
(Material: Soro)  
(Método: Enzimático - Colorimétrico)

Tabela de Referência - Triglicérides

Com jejum (mg/dL)  
<150Sem jejum (mg/dL)  
<175

Atualização da Diretriz Brasileira de Dislipidemias e Prevenção da Aterosclerose . Arq Bras Cardiol 2017; 109(2Supl.1):1-76

### Gráfico de Histórico



Colesterol Total

**147 mg/dL**

CONFIRA NA TABELA ABAIXO

(Material: Soro)  
(Método: Enzimático - Colorimétrico)

Tabela de Referência - Colesterol Total

Com jejum (mg/dL)  
<190Sem jejum (mg/dL)  
<190

Atualização da Diretriz Brasileira de Dislipidemias e Prevenção da Aterosclerose . Arq Bras Cardiol 2017; 109(2Supl.1):1-76

Em adultos com Colesterol Total superior a 310 mg/dL ha probabilidade de Hipercolesterolemia Familiar. O mesmo ocorrendo em crianças e adolescentes com Colesterol Total acima de 230 mg/dL.

A interpretação dos resultados deste(s) exame(s) e a conclusão diagnóstica são atos médicos, dependem de análise conjunta dos dados clínicos e demais exames do(a) paciente.

Quer se informar sobre a COVID-19? Acesse [www.dasa.com.br/coronavirus](http://www.dasa.com.br/coronavirus)Valide seu laudo  
com o QR Codevalida.dasa.com.br  
Token: RCKR-RPKG

**Eduardo Vieira Cruz**

**FAP:**

**767600389205**

Gênero: Masculino DN: 19/12/1970 | 51 anos e 4 meses

Endereço: Rua Comendador Martinelli, 78, Ap 402, Grajaú, Rio de Janeiro, RJ, 20560061

Médico: Dr(a). Bruno Souza Ganimi

**DATA COLETA/RECEBIMENTO: 26/04/2022 08:01 BRT**

**ÚLTIMA REFEIÇÃO: Jantar**



Dentro do intervalo de referência



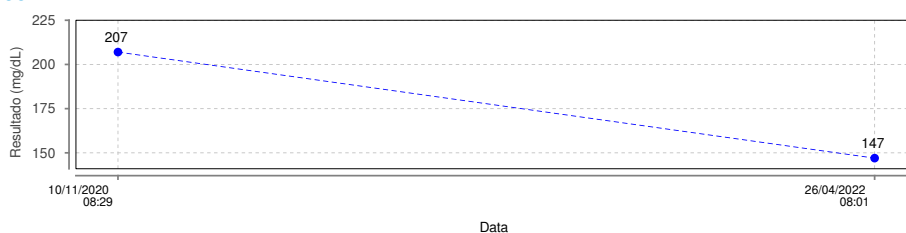
Abaixo do intervalo de referência



Acima do intervalo de referência

Legenda aplicável para valores numéricos

### Gráfico de Histórico



HDL - Colesterol

**52 mg/dL**

**CONFIRA NA TABELA ABAIXO**

(Material: Soro)  
(Método: Enzimático - Colorimétrico)

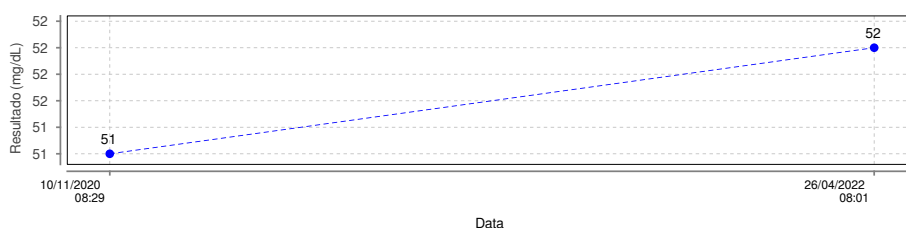
Tabela de Referência - HDL - Colesterol

Com jejum (mg/dL)  
>40

Sem jejum (mg/dL)  
>40

Atualização da Diretriz Brasileira de Dislipidemias e Prevenção da Aterosclerose . Arq Bras Cardiol 2017; 109(2Supl.1):1-76

### Gráfico de Histórico



Não - HDL - Colesterol

**94 mg/dL**

(Material: Soro)  
(Método: Cálculo)

LDL - Colesterol (calculado)

**73 mg/dL**

(Material: Soro)  
(Método: Cálculo)

A interpretação dos resultados deste(s) exame(s) e a conclusão diagnóstica são atos médicos, dependem de análise conjunta dos dados clínicos e demais exames do(a) paciente.

Quer se informar sobre a COVID-19? Acesse [www.dasa.com.br/coronavirus](http://www.dasa.com.br/coronavirus)

Valide seu laudo  
com o QR Code



valida.dasa.com.br  
Token: RCKR-RPKG





**Eduardo Vieira Cruz**

**FAP:**

**767600389205**

Gênero: Masculino DN: 19/12/1970 | 51 anos e 4 meses

Endereço: Rua Comendador Martinelli, 78, Ap 402, Grajaú, Rio de Janeiro, RJ, 20560061

Médico: Dr(a). Bruno Souza Ganimi

**DATA COLETA/RECEBIMENTO: 26/04/2022 08:01 BRT**

**ÚLTIMA REFEIÇÃO: Jantar**



Dentro do intervalo de referência



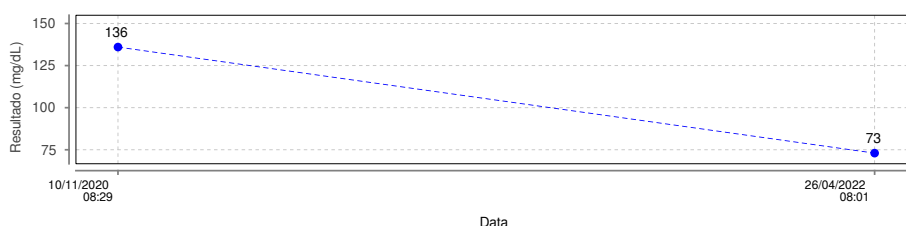
Abaixo do intervalo de referência



Acima do intervalo de referência

Legenda aplicável para valores numéricos

### Gráfico de Histórico

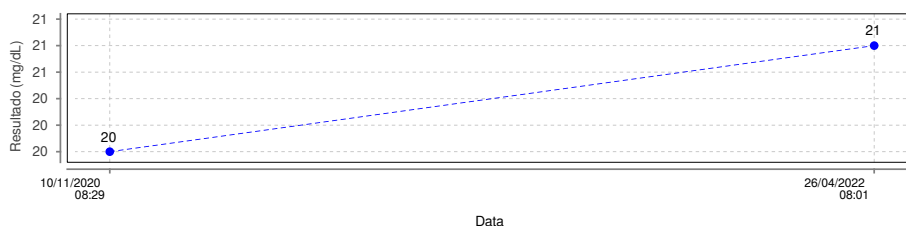


VLDL - Colesterol

**21 mg/dL**

(Material: Soro)  
(Método: Cálculo)

### Gráfico de Histórico



As frações LDL e VLDL são calculadas através da fórmula de Martin.<sup>1</sup> Martin SS, Blaha MJ, Elshazly MB, Toth PP, Kwiterovich PO, Blumenthal RS, et al. Comparison of a novel method vs the Friedewald equation for estimating low-density lipoprotein cholesterol levels from the standard lipid profile. JAMA. 2013;310(19):2061-8."

A interpretação clínica dos resultados deverá levar em consideração o motivo da indicação do exame, o estado metabólico do paciente e estratificação do risco para estabelecimento das metas terapêuticas.

Os limites de referência de LDL colesterol correspondem à meta a ser alcançada conforme o risco cardiovascular do paciente. Quanto maior o risco cardiovascular mais baixa será a meta de LDL.

Lípidios:	Risco cardiovascular estimado:	Meta de LDL-C a ser alcançada (com ou sem jejum):
LDL-C	Muito Alto	<50
	Alto	<70
	Moderado	<100
	Baixo	<130

A interpretação dos resultados deste(s) exame(s) e a conclusão diagnóstica são atos médicos, dependem de análise conjunta dos dados clínicos e demais exames do(a) paciente.

Quer se informar sobre a COVID-19? Acesse [www.dasa.com.br/coronavirus](http://www.dasa.com.br/coronavirus)

Valide seu laudo  
com o QR Code



valida.dasa.com.br  
Token: RCKR-RPKG



**Eduardo Vieira Cruz****FAP:****767600389205****Gênero:** Masculino **DN:** 19/12/1970 | 51 anos e 4 meses**Endereço:** Rua Comendador Martinelli, 78, Ap 402, Grajaú, Rio de Janeiro, RJ, 20560061**Médico:** Dr(a). Bruno Souza Ganimi**DATA COLETA/RECEBIMENTO:** 26/04/2022 08:01 BRT**ÚLTIMA REFEIÇÃO:** Jantar

Dentro do intervalo de referência



Abaixo do intervalo de referência



Acima do intervalo de referência


Legenda aplicável para valores numéricos

O VLDL Colesterol não apresenta valores de referência definidos.

\* Quando Colesterol Total for superior a 310 mg/dL há probabilidade de Hipercolesterolemia Familiar.

\*\*Quando os níveis de triglicérides estiverem acima de 440 mg/dL, sugere-se nova coleta com jejum de 12 horas.

Atualização da Diretriz Brasileira de Dislipidemias e Prevenção da Aterosclerose . Arq Bras Cardiol 2017; 109(2Supl.1):1-76.

Liberado por: Ana Patricia Santos de Souza Da Silva CRBIO-RJ 102877/02 (26/04/2022 - 15:39 BRT)  
Responsável: Dra. Dalva Margareth Valente Gomes - CRM - RJ 52525304**RESULTADO****INTERVALO DE REFERÊNCIA****Hormônio Tireoestimulante Ultra Sensível TSH****3,03 µUI/mL**

0,40 a 4,30 µUI/mL

(Material: Soro)  
(Método: Eletroquimioluminescência)Liberado por: Debora Miranda Purcino Firmino CRBIO-RJ 111643/02 (26/04/2022 - 16:40 BRT)  
Responsável: Dra. Dalva Margareth Valente Gomes - CRM - RJ 52525304

A interpretação dos resultados deste(s) exame(s) e a conclusão diagnóstica são atos médicos, dependem de análise conjunta dos dados clínicos e demais exames do(a) paciente.

Quer se informar sobre a COVID-19? Acesse [www.dasa.com.br/coronavirus](http://www.dasa.com.br/coronavirus)Valide seu laudo  
com o QR Code[valida.dasa.com.br](http://valida.dasa.com.br)  
Token: RCKR-RPKG

**Eduardo Vieira Cruz****FAP:****767600389205**

Gênero: Masculino DN: 19/12/1970 | 51 anos e 4 meses

Endereço: Rua Comendador Martinelli, 78, Ap 402, Grajaú, Rio de Janeiro, RJ, 20560061

Médico: Dr(a). Bruno Souza Ganimi

DATA COLETA/RECEBIMENTO: 26/04/2022 08:01 BRT

ÚLTIMA REFEIÇÃO: Jantar



Dentro do intervalo de referência



Abaixo do intervalo de referência



Acima do intervalo de referência

Legenda aplicável para valores numéricos

## RESULTADO

## INTERVALO DE REFERÊNCIA

T4 Livre (Tiroxina Livre)

**1,22 ng/dL**

0,70 a 1,90 ng/dL

(Material: Soro)  
(Método: Eletroquimioluminescência)

Bibliografia: Fontes R, Coeli C, Aguiar F, Vaisman M. Thyroid Research 2013; 3:13-20.

Liberado por: Debora Miranda Purcino Firmino CRBIO-RJ 111643/02 (26/04/2022 - 16:40 BRT)  
Responsável: Dra. Dalva Margareth Valente Gomes - CRM - RJ 52525304

A interpretação dos resultados deste(s) exame(s) e a conclusão diagnóstica são atos médicos, dependem de análise conjunta dos dados clínicos e demais exames do(a) paciente.

Quer se informar sobre a COVID-19? Acesse [www.dasa.com.br/coronavirus](http://www.dasa.com.br/coronavirus)Valide seu laudo  
com o QR Code[valida.dasa.com.br](http://valida.dasa.com.br)  
Token: RCKR-RPKG

**Eduardo Vieira Cruz****FAP:****767600389205**

Gênero: Masculino DN: 19/12/1970 | 51 anos e 4 meses

Endereço: Rua Comendador Martinelli, 78, Ap 402, Grajaú, Rio de Janeiro, RJ, 20560061

Médico: Dr(a). Bruno Souza Ganimi

DATA COLETA/RECEBIMENTO: 26/04/2022 08:01 BRT

ÚLTIMA REFEIÇÃO: Jantar



Dentro do intervalo de referência



Abaixo do intervalo de referência



Acima do intervalo de referência

Legenda aplicável para valores numéricos

## RESULTADO

## INTERVALO DE REFERÊNCIA

Proteína C Reativa Ultra sensível

**0,11 mg/dL**

CONFIRA NA TABELA ABAIXO

(Material: Soro)  
(Método: Imunoturbidimétrico)

Tabela de Referência - Proteína C Reativa Ultra sensível

Valor de referência:

Baixo risco  
<0,1mg/dLMédio Risco  
0,1 a 0,2mg/dLAlto Risco  
>0,2mg/dLMuito alto risco  
>1mg/dLDoenças Inflamatórias Fase Aguda  
>=1mg/dL

Obs.: Para obter o resultado em mg/L deve-se multiplicar o valor do resultado por 10.

Nota 1: Na vigência de processo inflamatório agudo observa-se, geralmente, níveis de PCRus &gt; 1mg/dL.

Nota 2: A aplicação deste teste para avaliação do risco cardiovascular requer que sejam excluídas causas inflamatórias, infecciosas ou imunes, uma vez que estas podem interferir na dosagem da PCRus e na interpretação dos valores de referência.

Nota 3: Não se recomenda dosar a PCRus para estratificação de risco em pacientes com doença aterosclerótica manifesta ou subclínica, com alto risco cardiovascular global e em diabéticos.

## Referência Bibliográfica:

Kushner I et al. A unifying biologic explanation for "high-sensitivity" C- reactive protein and "low-grade" inflammation. Arthritis Care Res. 2010; 62 (4):442.

Atualização da Diretriz Brasileira de Dislipidemias e Prevenção da Aterosclerose - 2017; Arq Bras Cardiol 2017; 109(2Supl.1):1-76.

Liberado por: Ana Patrícia Santos de Souza Da Silva CRBIO-RJ 102877/02 (26/04/2022 - 15:40 BRT)  
Responsável: Dra. Dalva Margareth Valente Gomes - CRM - RJ 52525304

A interpretação dos resultados deste(s) exame(s) e a conclusão diagnóstica são atos médicos, dependem de análise conjunta dos dados clínicos e demais exames do(a) paciente.

Quer se informar sobre a COVID-19? Acesse [www.dasa.com.br/coronavirus](http://www.dasa.com.br/coronavirus)Valide seu laudo  
com o QR Codevalida.dasa.com.br  
Token: RCKR-RPKG

**Eduardo Vieira Cruz****FAP:****767600389205**

Gênero: Masculino DN: 19/12/1970 | 51 anos e 4 meses

Endereço: Rua Comendador Martinelli, 78, Ap 402, Grajaú, Rio de Janeiro, RJ, 20560061

Médico: Dr(a). Bruno Souza Ganimi

DATA COLETA/RECEBIMENTO: 26/04/2022 08:01 BRT

ÚLTIMA REFEIÇÃO: Jantar



Dentro do intervalo de referência



Abaixo do intervalo de referência



Acima do intervalo de referência

Legenda aplicável para valores numéricos

## RESULTADO

## INTERVALO DE REFERÊNCIA

Transaminase pirúvica - TGP  
(Alanina amino transferase)**25 U/L**

Inferior a 41 U/L


(Material: Soro)  
(Método: Cinético UV)Liberado por: Ana Patrícia Santos de Souza Da Silva CRBIO-RJ 102877/02 (26/04/2022 - 15:42 BRT)  
Responsável: Dra. Dalva Margareth Valente Gomes - CRM - RJ 52525304

## RESULTADO

## INTERVALO DE REFERÊNCIA

Transaminase oxalacética - TGO  
(Aspartato amino transferase)**22 U/L**

Até 40 U/L

(Material: Soro)  
(Método: Cinético UV)Liberado por: Ana Patrícia Santos de Souza Da Silva CRBIO-RJ 102877/02 (26/04/2022 - 15:42 BRT)  
Responsável: Dra. Dalva Margareth Valente Gomes - CRM - RJ 52525304

## Local de Execução do exame:

DASA - Rua Xavier Pinheiro, 439 Quadra 29 - Pq. Duque de Caxias - Duque de Caxias, RJ

Uréia, Transaminase oxalacética - TGO (Aspartato amino transferase), Ácido Úrico, Hemoglobina Glicada (HbA1c), Perfil Lipídico, Hormônio Tireoestimulante Ultra Sensível TSH, Proteína C Reativa Ultra sensível, T4 Livre (Tiroxina Livre), Transaminase pirúvica - TGP (Alanina amino transferase), Hemograma com Contagem de Plaquetas, Creatinina, Glicose

A interpretação dos resultados deste(s) exame(s) e a conclusão diagnóstica são atos médicos, dependem de análise conjunta dos dados clínicos e demais exames do(a) paciente.

Quer se informar sobre a COVID-19? Acesse [www.dasa.com.br/coronavirus](http://www.dasa.com.br/coronavirus)Valide seu laudo  
com o QR Codevalida.dasa.com.br  
Token: RCKR-RPKG