



## Panorama do Absenteísmo

Total de Horas Perdidas

5124

Horas Perdidas

Motivação da ausência

59.7%

Enfermidades

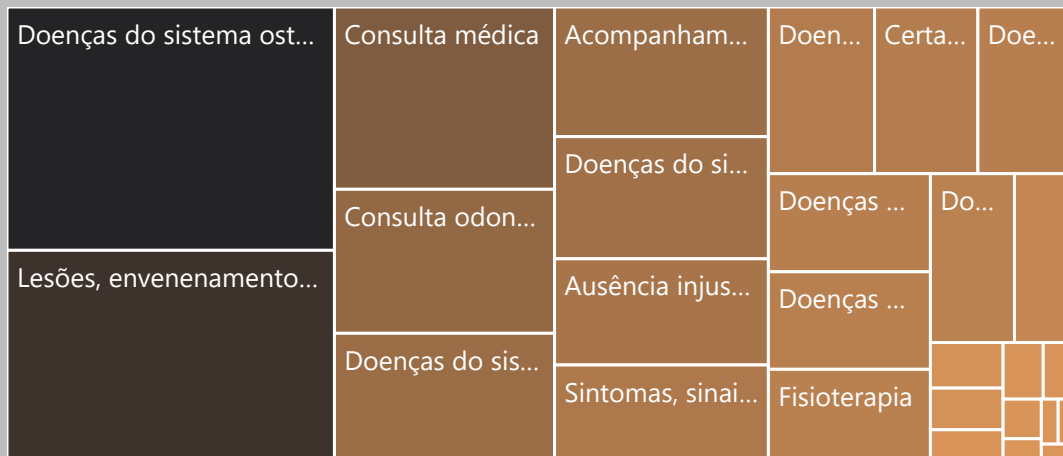
35.8%

Consultas e Exames



Enfermidades Injustificado Consultas e Exames

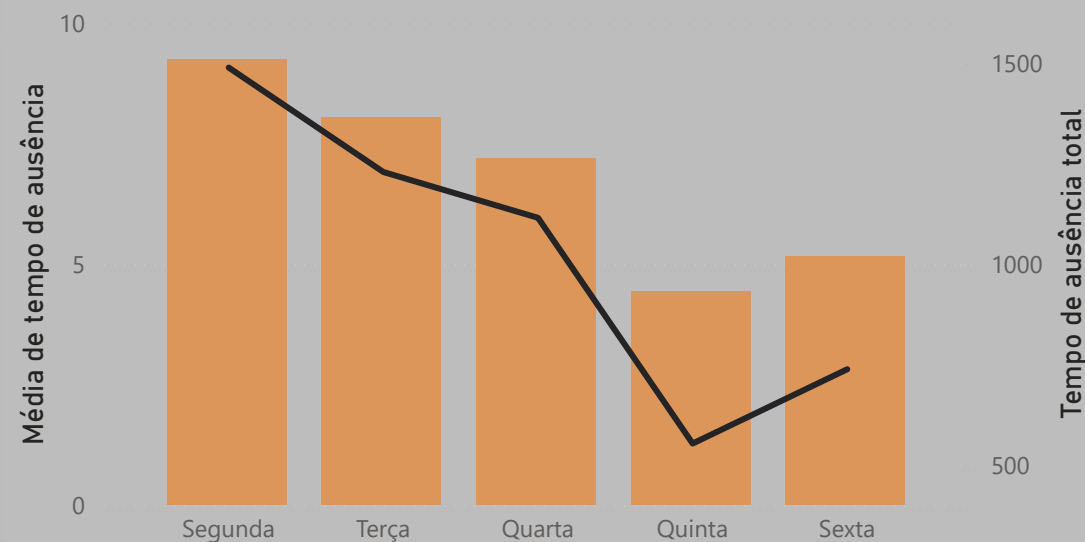
### Tempo de Ausência por Motivo



### Média de tempo de ausência por mês



### Média de tempo de ausência por dia da semana





# Absenteísmo por Enfermidade

3527

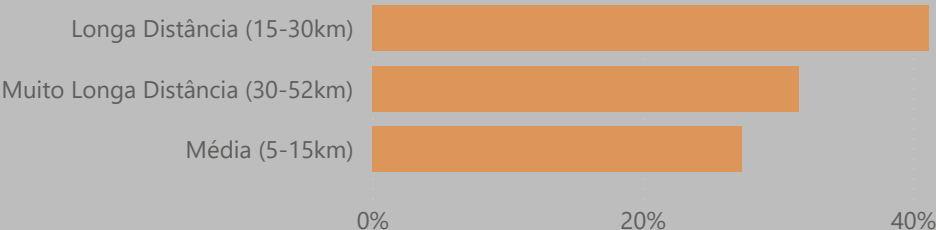
Horas perdidas com Enfermidades

36.5%

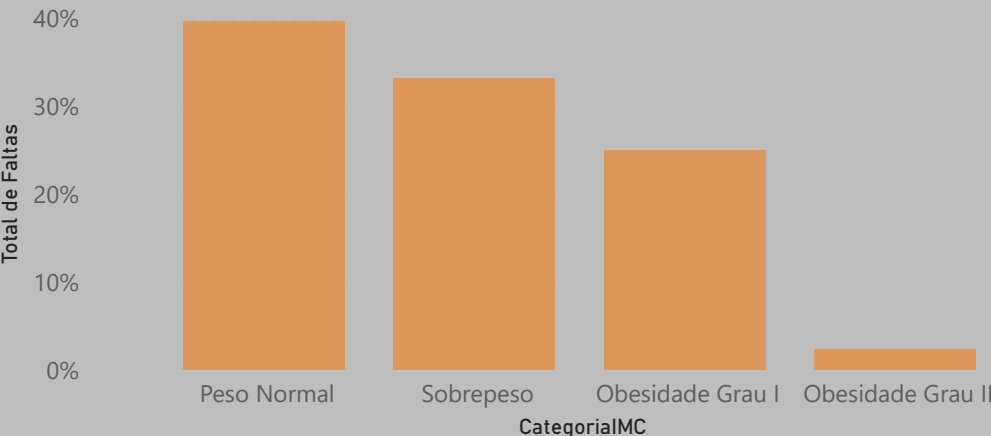
Condições potencialmente evitáveis

## Percentual de faltas por distância

Cerca de 70% dos trabalhadores moram a longas distâncias do trabalho




## Percentual de faltas por IMC



## Gastos médios por distância

Boa parte dos trabalhadores provavelmente viajam por transporte público, dada a similaridade no padrão de gastos



## Horas faltadas por descrição da ausência

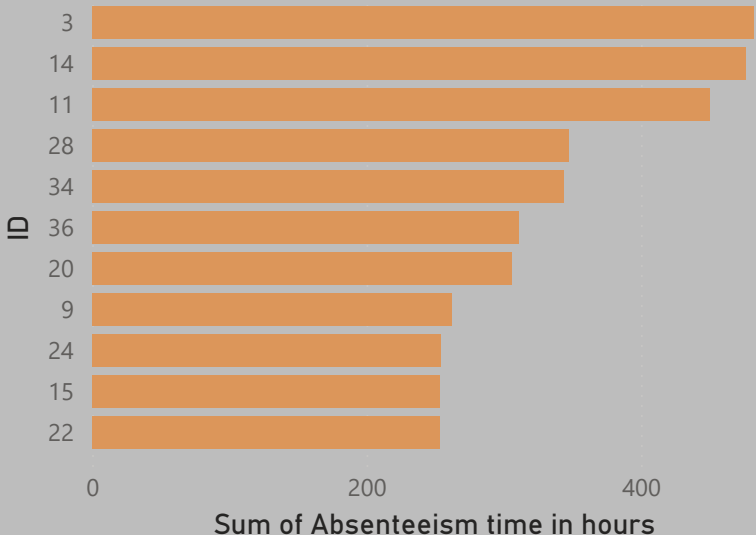
Mais de 1/3 das enfermidades são relacionadas ao sistema osteomuscular e a lesões: necessário investigar condições de trabalho, ergonomia e transporte dos funcionários.

Doenças do sistema osteomuscular e ...	Doenças do siste...	Doenç...	Certas ...	Doen...
	Doenças do siste...	Doenças do ...		Doenças d...
	Sintomas, sinais ...	Doenças do ...	Fat...	
Lesões, envenenamentos e algumas o...			Do...	



## Absenteísmo por Tempo Total

Tempo total de Absenteísmo (h) por funcionário



id	Descrição da Ausência	Número de Ausências
3	Fisioterapia	38
28	Consulta médica	33
3	Consulta odontológica	26
3	Consulta médica	19
20	Consulta odontológica	19
15	Consulta odontológica	16
22	Fisioterapia	15
34	Fisioterapia	12
22	Consulta médica	11
36	Consulta médica	11
Total		494

3.3%

Ausências Injustificadas

41.8%

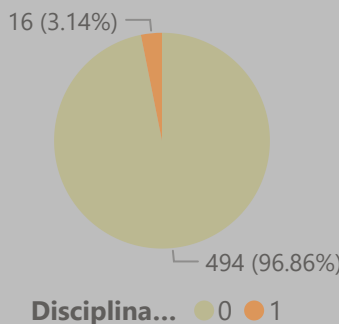
Consultas e Exames

54.9%

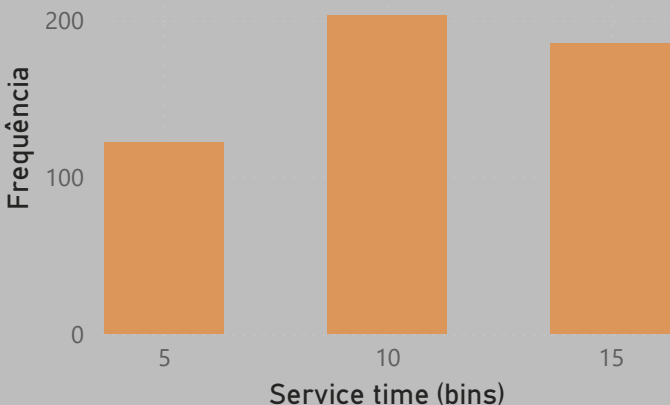
Enfermidades

## Tempo de Absenteísmo por Falhas disciplinares

Os funcionários que mais faltam (em h) têm 2% menos falhas disciplinares em relação aos que menos faltam



## Tempo de Serviço em Anos



## Distribuição de Idades

