

1. Login

Vista Login



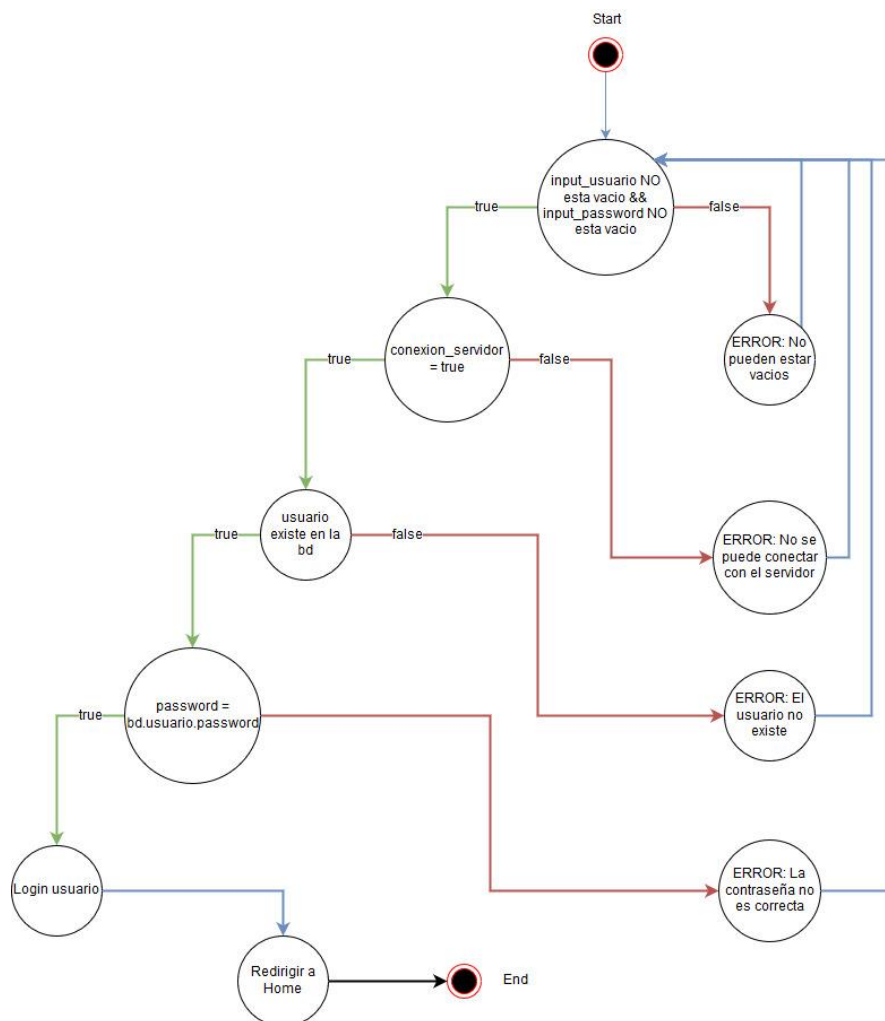
Login

Usuario:

Contraseña:

Login

Lógica botón Login



2. Vista Certificados Activos/ Certificados Eliminados

→ gtt gestión tributaria territorial 2  3 

1  Certificados activos: 3 

Alias ▾	Caducidad	Subject	Cliente	Opciones
SCD Colegiado MinisterioSHA2	2019-11-17T00:40:29	NOMBRE COLEGIADO COLEGIADO DEMO - NIF 99999999R	1 - 1	  
SCD Colegiado Europeo MinisterioSHA2	2018-11-17T00:44:00	NOMBRE TEST-AP1 DEMO2 COLEGIADO EUROPEO - NIF 99999999R	1 - Cliente	  
SCD Profesiones Ministerio	2020-01-28T18:23:10	NOMBRE TEST-AP1 AP2 EMPLEADO PROFESIONAL - NIF 99999999R	1 - 1	  
SCD coleuropeo Ministerio	2019-03-15T18:16:39	NOMBRE TEST-AP1 DEMO2 COLEGIADO EUROPEO - NIF 99999999R	1 - 1	  
SCD empleado Ministerio	2020-01-28T17:45:14	NOMBRE EMPLEADO EMPLEADO DEMO - NIF 99999999R	1 - 1	  

→ gtt gestión tributaria territorial 2  3 

 Certificados eliminados: 

Alias ▾	Caducidad	Subject	Cliente	Opciones
SCD Empleado MinisterioSHA2	2018-11-17T00:42:29	NOMBRE EMPLEADO EMPLEADO DEMO - NIF 99999999R	1 - 1	  
SCD Pjuridica MinisterioSHA2	2018-11-17T00:46:01	PIJURIDICA CERTIFICADO DE DEMOSTRACION	1 - 1	  
SCD colegiado Ministerio	2018-01-28T17:36:13	NOMBRE COLEGIADO COLEGIADO DEMO - NIF 99999999R	2 - Cliente	  

Admin:

1. Redirigir a Vista Certificados Eliminado
2. Redirigir a Vista Notificaciones.
3. Redirigir a Vista Agregar Certificados.
4. Redirigir a Vista Detalles Certificado de la fila.
5. Descargar el certificado de la fila.
6. Marcar como eliminado el certificado de la fila.
7. Ordenar los certificados de la tabla según la columna.

User:

1. Redirigir a Vista Certificados Eliminado
2. Redirigir a Vista Notificaciones.
3. ERROR: No tienes los permisos necesarios.
4. Redirigir a Vista Detalles Certificado de la fila.
5. Descargar el certificado de la fila.
6. ERROR: No tienes los permisos necesarios.
7. Ordenar los certificados de la tabla según la columna.

3. Menú Desplegable Admin / User



1. Redirigir a Vista Certificados Activos.
2. Redirigir a Vista Datos Usuario.
3. Redirigir a Vista Registro.
4. Cerrar sesión usuario actual.

4. Agregar certificados

Vista Agregar certificados

→ **gtt**
gestión tributaria territorial

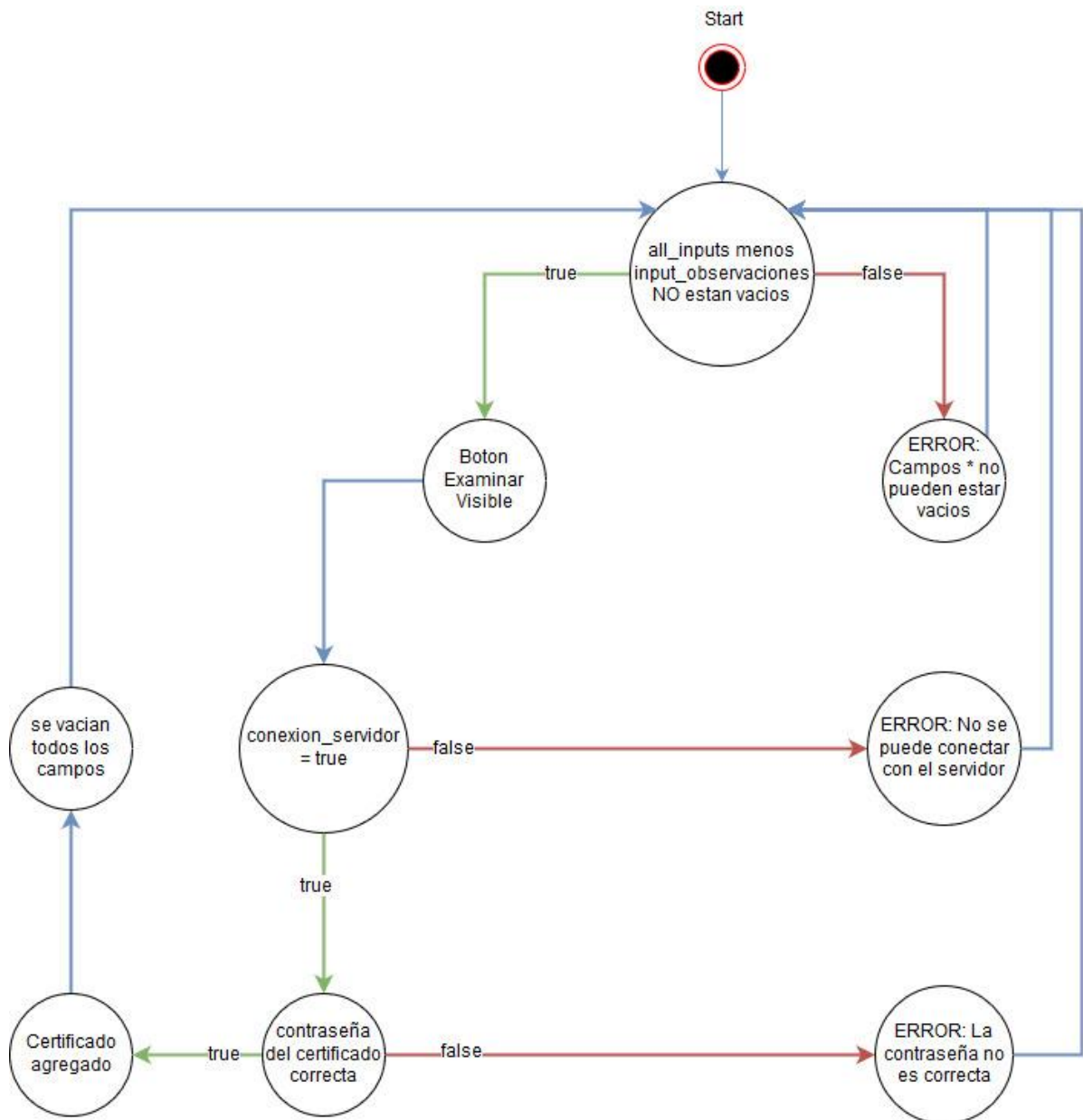
 

Agregar certificado


Alias*:  Alias	Repositorio*:  Repo
ID_ORGA*:  1	Cliente*:  Cliente
Lista de integraciones*:  Lista	Observaciones:  Observaciones
Persona para renovaciones*:  Persona	Contraseña*: 

Examinar... No se ha seleccionado ningún archivo.

Lógica botón Examinar



5. Detalles Certificado





Datos Certificado: 

<> Alias :

SCD ColegiadoEuropeo MinisterioSHA2

🏢 ID_ORGA :

1

👤 Cliente :

Cliente

☰ Integraciones institución :

Lista

👤 Persona contacto :

Persona

📁 Repositorio :

Repo

📝 Observaciones :

🏢 Entidad emisora :

CN=ACA - Certificados Corporativos - 2014, SERIALNUMBER=Q28630061, OU=Autoridad de Certificacion de la Abogacia, O=Consejo General de la Abogacia, C=ES

★ Serie :

24B4EE3D416A4A567D2E664439C7FA55

👤 Subject :

E=test@redabogacia.org, CN=NOMBRE TEST-AP1 DEMO2 COLEGIADO EUROPEO - NIF 99999999R, OU=CGAE / 00000, O=Ilustre Colegio de Abogados de Ávila / ICAAV / 2009, C=ES, S=Ávila, T=Abogado Advocat Avogado Abokatu, SERIALNUMBER=99999999R, G=COLEGIADO EUROPEO, SN=TEST-AP1, OID.1.3.6.1.4.1.16533.30.1=DEMO2

📅 Caducidad :

2018-11-17T00:44:00

@ Nombre del archivo :

SCD-ColegiadoEuropeo-MinisterioSHA2.P12

1 

2 

Admin:

1. Descargar Certificado.
2. Redirigir a Vista Editar Certificado.

User:

1. Descargar Certificado.
2. ERROR: No tienes los permisos necesarios.

6. Editar Certificado

Vista Editar Certificado

→ **gtt**
gestión tributaria territorial

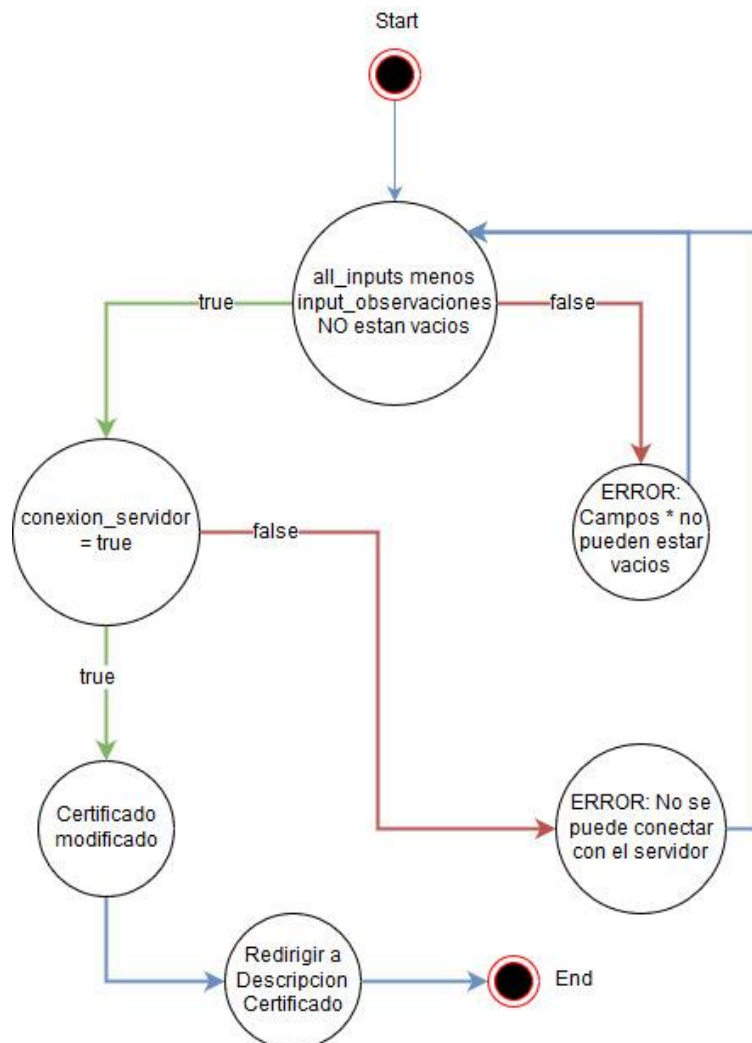
 

Editar certificado

Alias*:  SCD ColegiadoEuropeo MinisterioSHA2	Repositorio*:  Repo
ID_ORGA*:  1	Cliente*:  Cliente
Lista de integraciones*:  Lista	Observaciones:  Observaciones
Persona para renovaciones*:  Persona	

 Editar certificado

Lógica botón Editar certificado



7. Notificaciones

Vista de Notificaciones



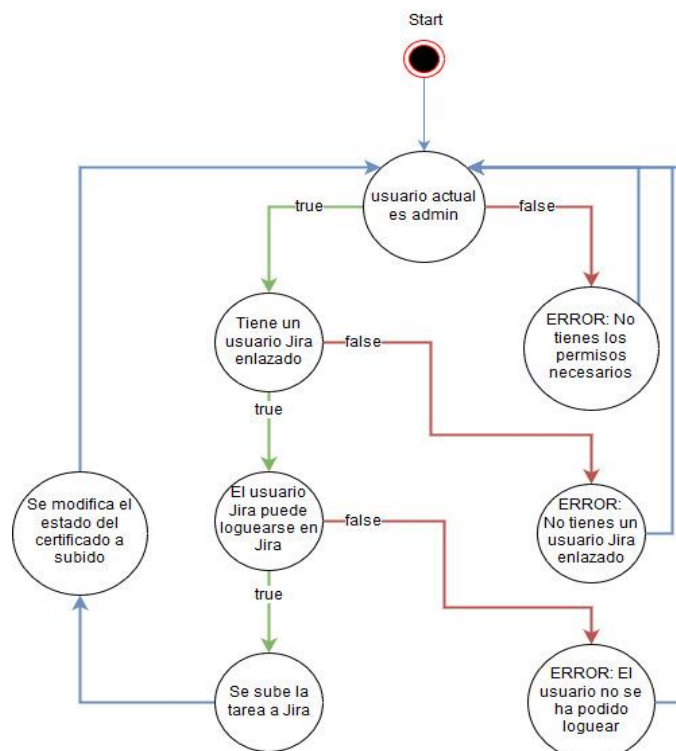
Admin:

1. Marcar como eliminados.
2. Lógica botón Jira.

User:

1. **ERROR: No tienes los permisos necesarios.**
2. Lógica botón Jira.

Lógica botón Jira



8.Registro

Vista Registro

→ **gtt**
gestión tributaria territorial

Registro

Usuario:
 Usuario

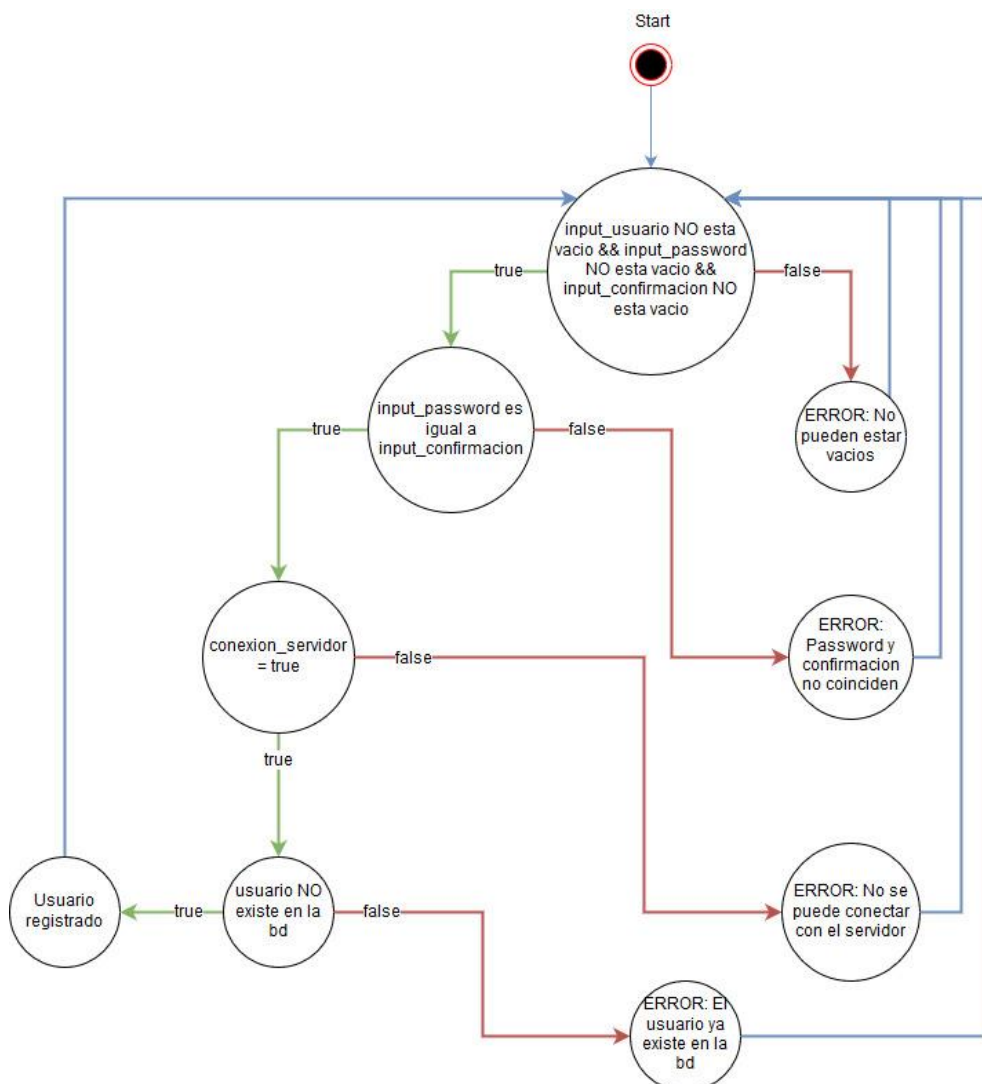
Contraseña:
 Contraseña

Confirmación contraseña:
 Contraseña

Rol de usuario:
 User

Registro

Lógica botón Registro



9. Detalles usuario

Vista detalles usuario

→ **gtt**
gestión tributaria territorial

2

Datos usuario:

Nombre de usuario : edunavarro13

Rol : Admin

1 **Cambiar contraseña**

2 **Editar**

Datos Jira: ✓

Usuario de Jira : edunavarro13@gmail.com

Contraseña de Jira : *****

Componente de Jira : Arquitectura...

Proyecto de Jira : SIT

URL de Jira : https://edunavarro13.atlassian.net

Tipo de tarea : Explotación

Descripción de Jira :

3 **Comprobar conexión**

1. Redirigir a Vista cambiar password usuario.
2. Redirigir a Vista cambiar usuario Jira.
3. Envía el usuario y password a Jira y, si se puede conectar, lo verifica.

10. Cambiar password usuario

Vista cambiar password usuario

→ **gtt**
gestión tributaria territorial

2

Datos usuario:

Nombre de usuario : edunavarro13

Rol : Admin

Contraseña nueva:

Contraseña nueva

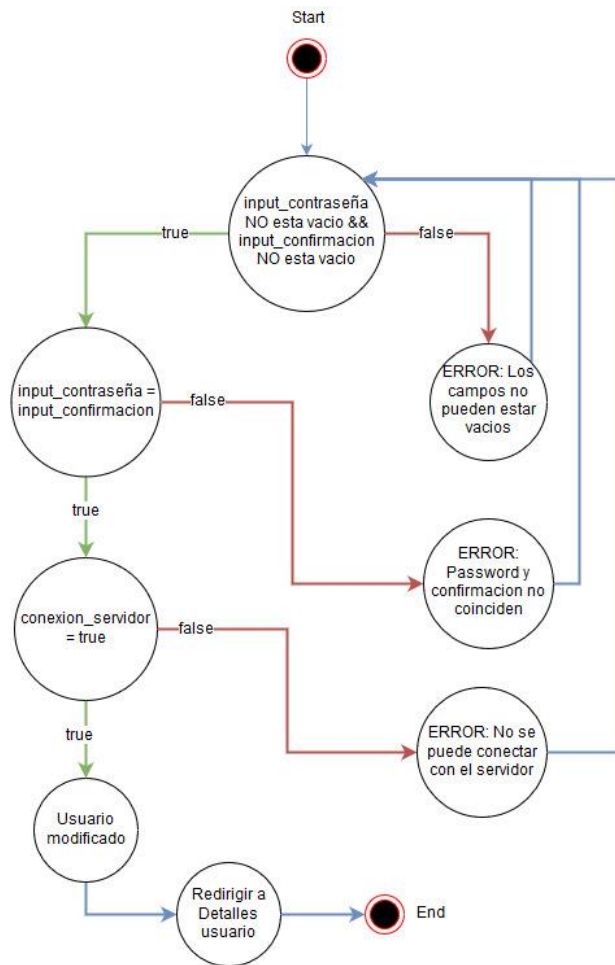
Confirmación contraseña nueva:

Confirmación contraseña nueva

Cambiar contraseña **Salir edición**

Datos Jira: ✓

Lógica botón Cambiar contraseña



11. Cambiar usuario Jira

Vista cambiar usuario Jira

Nombre de usuario : edunavarro13

Rol : Admin

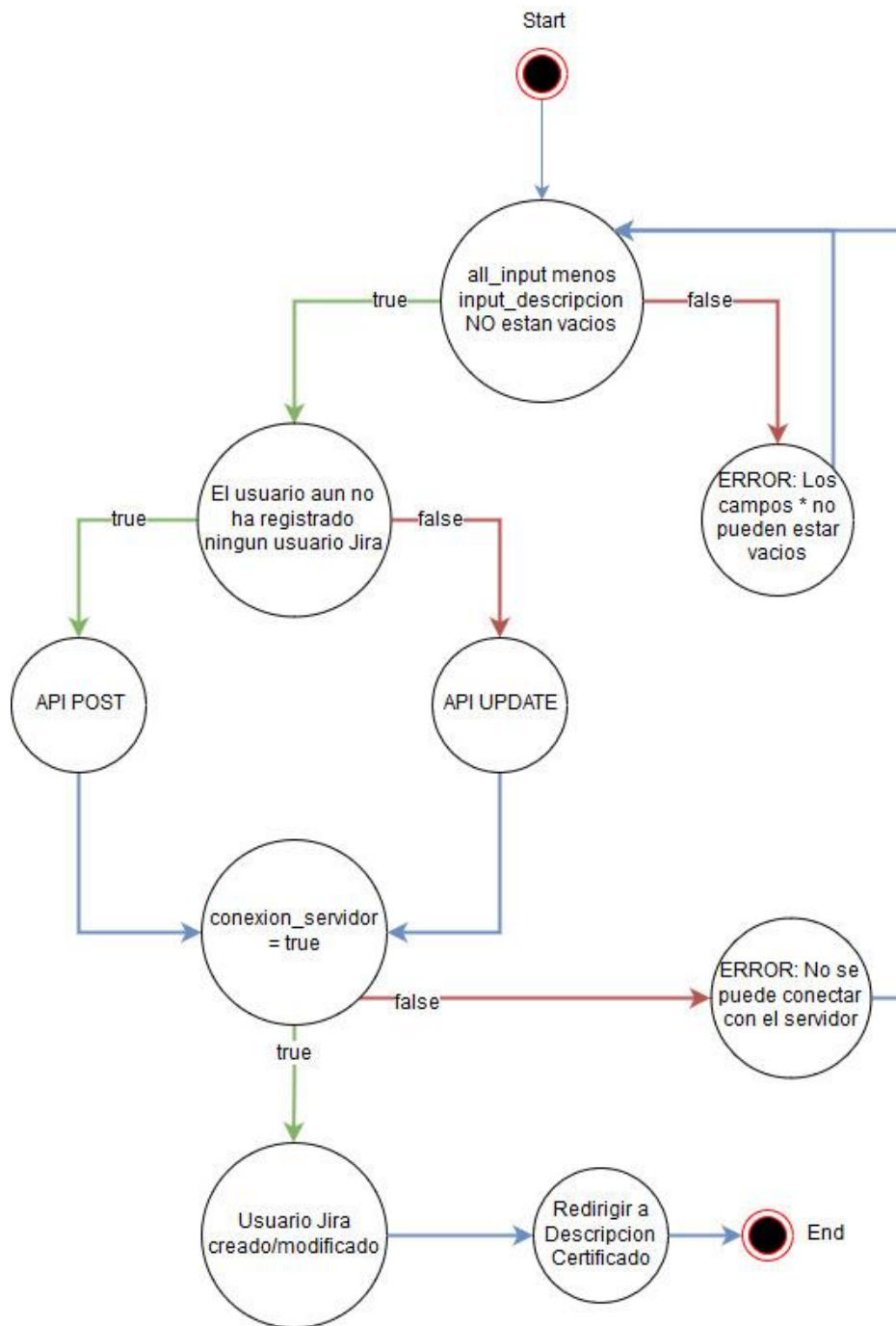
[Cambiar contraseña](#)

Datos Jira: ✓

Usuario de Jira: <input type="text" value="edu@gmail.com"/>	URL de Jira: <input type="text" value="https://edunavarro13.atlassian.net"/>
Contraseña de Jira: <input type="password" value="....."/>	Tipo de tarea: <input type="text" value="Explotación"/>
Componente de Jira: <input type="text" value="Arquitectura..."/>	Descripción de la tarea: <input type="text" value="Description"/>
Proyecto de Jira: <input type="text" value="SIT"/>	

[Editar Jira](#)

Lógica botón Editar Jira



12. Servicio automático backend

