

ЛАБОРАТОРНАЯ РАБОТА № 1

ЗНАКОМСТВО С ВОЗМОЖНОСТЯМИ ПРОГРАММЫ AXURE

Цель работы: ознакомиться с основными возможностями программы Axure.

Задание: создать прототип ИС в программе Axure.

Ход работы:

С помощью стандартных средств проектирования производится создание прототипа ИС определения места положения.

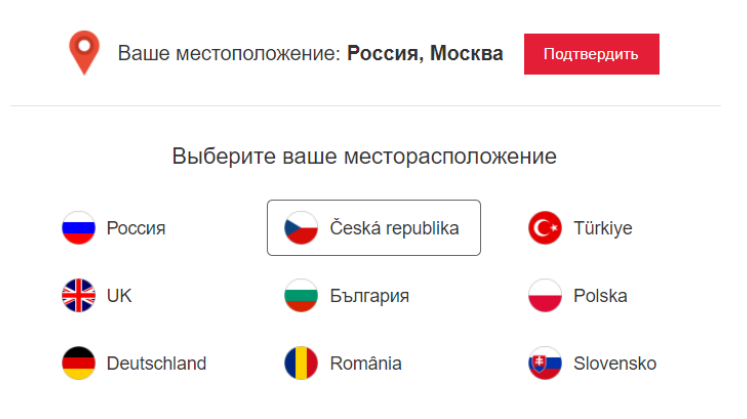


Рис. 1 – Страницы выбора страны

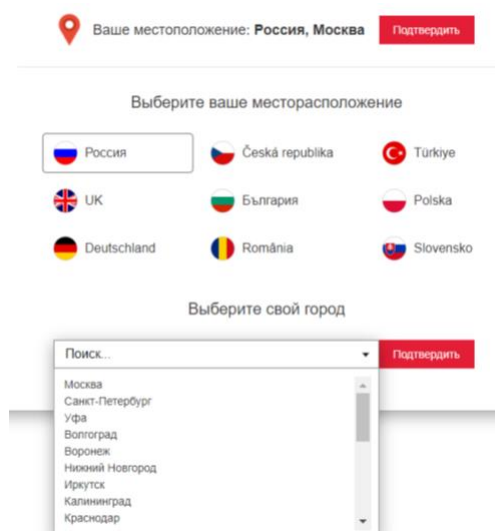






Рис. 2 – Страницы выбора города


 Ваше местоположение: **Россия, Москва** Подтвердить


Выберите ваше месторасположение


 Россия


 Česká republika


 Türkiye


 UK

 България

 Polska

 Deutschland

 România

 Slovensko

Выберите свой город

Москва

▼

Подтвердить

Рис. 3 – Финальная страница

Вывод: в результате выполнения лабораторной работы был успешно создан прототип ИС в программе Axure с помощью стандартных инструментов проектирования.