

CoolLAND
cesta do krajiny vede
kolem vás...



NADACE

Foto: Kevin V. Ton

Nenechme si prodat půdu
pod nohama

Proč Nadace Pro půdu a jak funguje?

[O PŮDĚ ▾](#)[O NADACI ▾](#)[CHCI PŘÍSPĚT ▾](#)[CHCI HOSPODAŘIT](#)[AKTUALITY](#)[KONTAKT](#)

ÚČEL A POSLÁNÍ

“Naší vizí je zdravá, živá a úrodná půda, o kterou člověk pečuje s láskou a zachází s ní jako s darem, ne jako se zbožím.”

Posláním Nadace Pro půdu je chránit půdu před degradací a spekulací a přispívat k utváření odpovědného vztahu člověka k půdě a tím i k Zemi, na které žijeme.

Pro naplnění tohoto poslání:

- Osvětou zvyšujeme povědomí široké veřejnosti o tématech spojených s přístupem k půdě.
- Svěřujeme nadační půdu zemědělcům, kteří o ní budou pečovat tak, aby ji zachovali zdravou, živou a úrodnou. Vytváříme tím vhodné podmínky pro stávající i nové zájemce o šetrné způsoby hospodaření.
- Nadační půdu získáváme nákupem i darem.
- Spolupracujeme se spřízněnými lidmi a iniciativami zabývajícími se tématem ochrany a přístupu k půdě.

Jsme lidé, kteří se chtějí učit z moudrosti půdy a Země.

Co znamená přístup k půdě neboli A2L?

A2L...???



ACCESSTOLAND

A European network of grassroots organisations securing land for agroecological farming

Co znamená A2L?



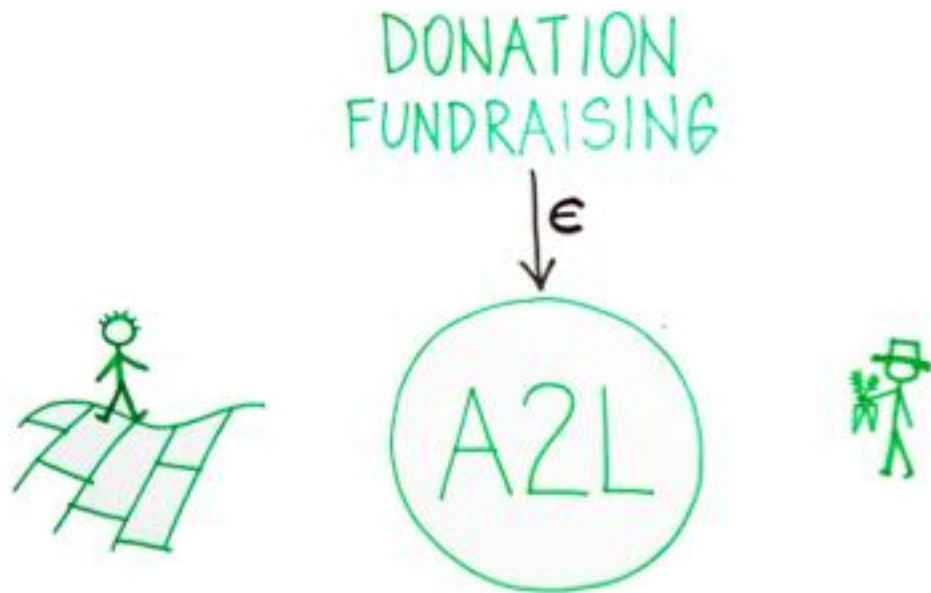
Co znamená A2L?



Co znamená A2L?



Co znamená A2L?



Co znamená A2L?



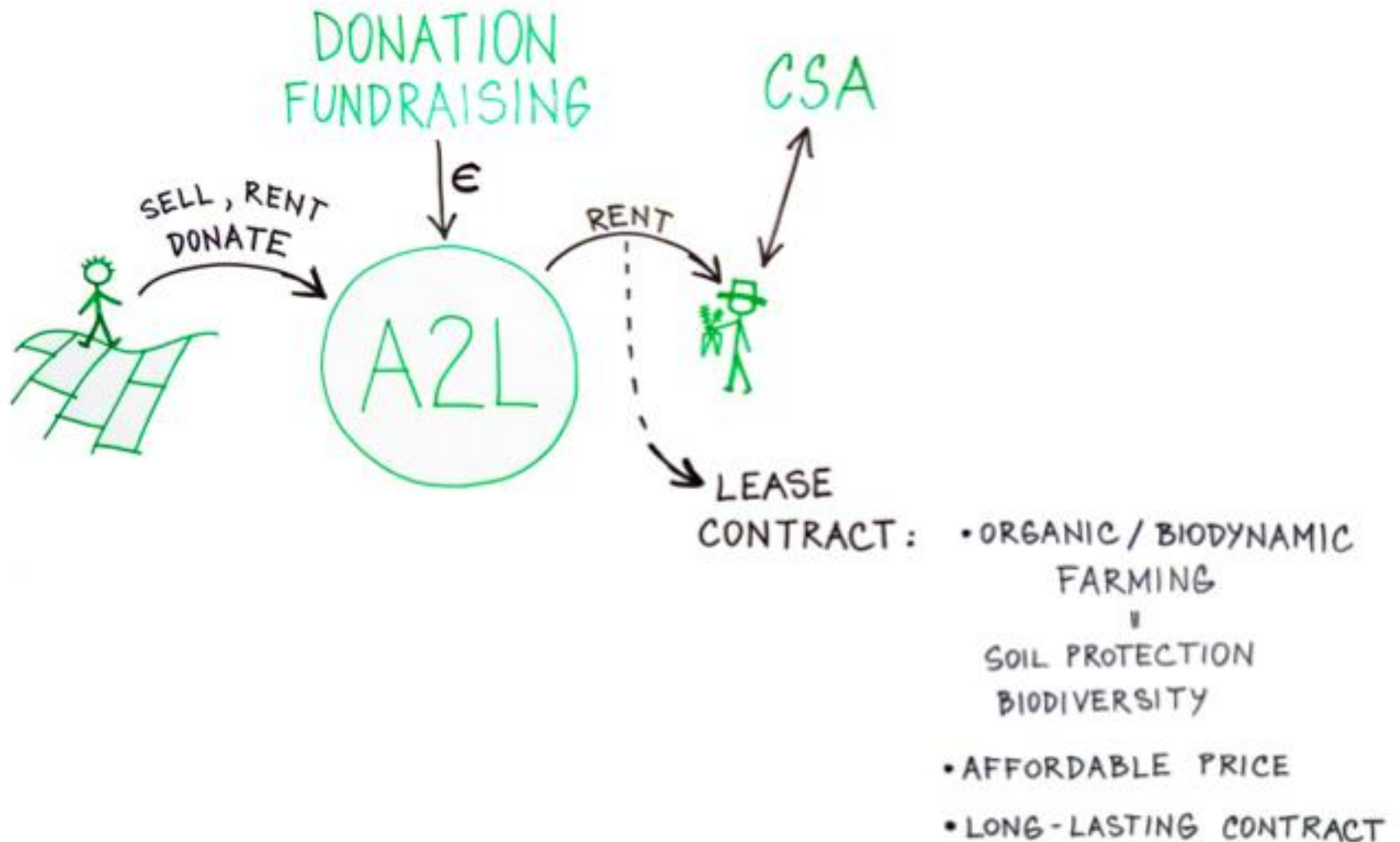
Co znamená A2L?



Co znamená A2L?



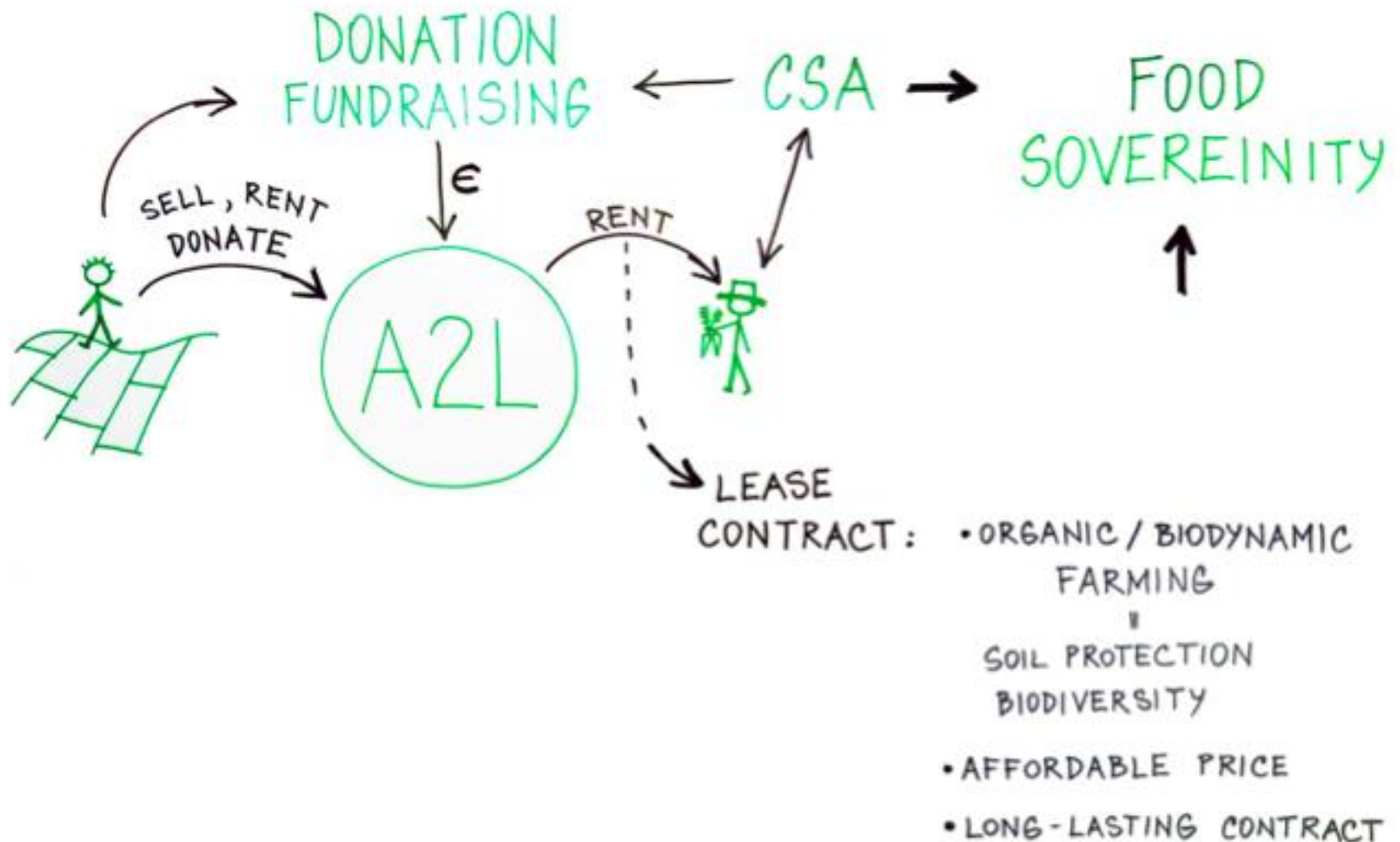
Co znamená A2L?



Co znamená A2L?



Co znamená A2L?



Jaká je realita A2L v Evropě?

Zdroj — Eurostat, Farm Structure Survey



V Evropě je držba zemědělské půdy stále koncentrovanější



Rozdělení půdy v Evropě je velmi nerovnoměrné.

80%

farem v EU jsou
menší než 10 ha.
Zabírají jen

10%

zemědělské půdy.

3%

farem v EU jsou
větší než 100 ha.
Ovšem zabírají

50%

zemědělské půdy.

Jaká je realita A2L v Evropě?

Zdroj — Eurostat, Farm Structure Survey



Evropské farmy se zvětšují... a je jich méně

Mezi roky 2003 a 2013
EU přišla o

4.2 milionu
farem.

96%

zaniklých byly malé
farmy (<10ha)

Studie ukazují,
že malé farmy jsou
často produktivnější
než velké farmy

malé farmy



2003

Průměrná
velikost farmy
se zvýšila o

40%

za posledních
deset let



2013

velké farmy

FRP uprostřed Evropy

Farmland Rental Paradox

Jak vypadá obhospodařovaný půdní blok & vlastnické parcely v ČR?



zdroj: V. Janovská, výzkum FRP při FŽP, ČZU

A2L a růst cen v Evropě

Zdroj — SAFER



Zemědělská půda je příliš drahá pro agroekologické zemědělce

Napříč Evropou se ceny půdy zvyšují (1990-2014)*. V některých zemích cena vyletěla:



Německo

+ 90%



Nizozemsko

+ 200%



Velká Británie

+ 400%



Polsko *

+ 700%



* (2000 - 2014)

Zemědělci trvá 6 let splatit jeden hektar půdy ve Francii, 9 let v Nizozemsku, 15 let v Německu a až 20 let ve Velké Británii.

Jak si mohou noví zájemci dovolit koupit půdu pro založení farmy?

Spekulace a A2L v Evropě

Zdroj — Eurostat



Zemědělská půda jako finanční aktiva

Korporátní farmy a akciové fondy stále více investují do evropské zemědělské půdy



Takové investice jsou více zaměřeny na výrobu komodit než na potraviny pro lokální trhy.

Vedou ke spekulacím s půdou, velkému zvýšení cen půdy a v krajních případech k záboru půdy - "land grabbing".



Zemědělská půda je až

10 x levnější

ve východní Evropě než v západní Evropě, to láká investory a podněcuje ke spekulacím.

Pozemky určené pro místní rozvoj zvýšily svou cenu stokrát.

V blízkosti měst a v turistických oblastech nechávají někteří vlastníci ležet půdu ladem nebo ji pronajmou jen na krátkou dobu v očekávání změny využití půdy na stavební pozemky



Zemědělská půda
(před)



stavební pozemky
(po)

Jaká je realita A2L v Evropě?

Zdroj — Eurostat, Farm Structure Survey



Je zapotřebí nová generace zemědělců

3.4 milionů
zemědělců půjde do
důchodu do 10 let

**Kdo je
nahradí?**

Jen **6%**
zemědělců v EU je
mladších 35 let

Přístup k půdě
je hlavní překážka
pro zahájení
zemědělského
hospodaření



Co dělat...?

WHAT CAN YOU DO?

FARMERS



Start succession planning early



Find your successor and share your knowledge



Learn how working lands easements can help with succession

PUBLIC



Support land use to conserve our resources for the future



Support land trusts & groups that preserve farmland



Buy from local farmers, and support them with public policy

Faremní inkubátory



[Farmer Training](#)

[Food Hub](#)

[National and State Networks](#)

[Resources](#)

[Soil Association](#) > [Farmers & Growers](#) > [Supporting Farmers and Growers](#) > [Future Growers](#)

Future Growers

GET IN TOUCH ABOUT FUTURE
GROWERS

[CONTACT US >](#)



společná vize: zdravá zemědělská krajina

přejeme inspirativní den

