

¡Bienvenido!

El Micrositio de Compras Públicas es una plataforma integrada de consulta en donde encontrarás toda la información necesaria para participar en el sistema de compras públicas, fortalecer tus actividades económicas, ampliar tus líneas de negocio y convertirte en un aliado estratégico del Estado.



¿Qué es el Micrositio de Compras Públicas?

El Micrositio de Compras Públicas es una herramienta de consulta, a través de la cual Colombia Productiva promueve el acceso al sistema de compras públicas, asegura la interoperabilidad de la información, unifica el lenguaje y los criterios de búsqueda e informa a sus empresarios sobre las oportunidades de compra pública.

¡Bienvenido!

El Micrositio de Compras Públicas es una plataforma integrada de consulta en donde encontrarás toda la información necesaria para participar en el sistema de compras públicas, fortalecer tus actividades económicas, ampliar tus líneas de negocio y convertirte en un aliado estratégico del Estado.

¿Qué es el Micrositio de Compras Públicas?

El Micrositio de Compras Públicas es una herramienta de consulta, a través de la cual Colombia Productiva promueve el acceso al sistema de compras públicas, asegura la interoperabilidad de la información, unifica el lenguaje y los criterios de búsqueda e informa a sus empresarios sobre las oportunidades de compra pública.

A través del Micrositio de Compras Públicas, podrás gestionar tu perfiles, delimitarla búsqueda de oportunidades de negocio de acuerdo con tus intereses y tendrás la posibilidad de activar el sistema de notificaciones disponible. A través de este instrumento recibirás información útil en tiempo real.

¿Cuáles son los antecedentes del Micrositio de Compras Públicas?

El Conpes 3866 de 2016, a través del cual se adoptó la Política Nacional de Desarrollo Productivo, señaló que las Políticas de Desarrollo Productivo encuentran su justificación en las fallas de mercado típicas como las asimetrías de la información y las fallas de coordinación y por tanto, las acciones allí establecidas deben estar dirigidas atender estas necesidades.

Posteriormente, el Conpes 3956 de 2019 estableció la Política de Formalización Empresarial en la cual el Gobierno Nacional incluyó como una línea de acción, la promoción y participación de Mipyme en procesos de contratación pública, materializando los beneficios que trae para las empresas ser formal.

Para el cumplimiento de estos objetivos, Colombia Productiva en agosto de 2019, celebró un memorando de entendimiento con la Agencia Nacional de Contratación Pública Colombia Compra Eficiente cuyo propósito principal sería aunar esfuerzos técnicos y administrativos para impulsar y fortalecer la industria nacional en el sistema de compra pública, así como promover la participación de las Mipyme en el mercado de compras públicas, la promoción de la interoperabilidad de las plataformas de información disponibles, entre otros.

Durante el desarrollo de estas actividades, fue posible identificar que la información asociada al sistema de compras públicas se encuentra dispersa en diferentes plataformas y al mismo tiempo, se utiliza un lenguaje y criterios de búsqueda diferente para cada una de ellas. Esta diversificación y desagregación de la información les impedía a los empresarios identificar y acceder a la demanda de las entidades estatales.

El Micrositio de Compras Públicas hace parte la estrategia nacional para superar la asimetría y diversificación de la información, pues le entrega a los usuarios la información suficiente sobre el estado del sistema de compras públicas y de esta manera, cuenten con los insumos necesarios para decidir participar en un proceso de contratación pública, identificando los sectores productivos que son de su interés, las entidades públicas estratégicas, la región del país a la que pueden y quieren llegar, las modalidades más utilizadas y los recursos disponibles.

¿Qué encontrarás en el Micrositio de Compras Públicas?

El Micrositio de Compras Públicas brinda información consolidada sobre los procesos de contratación vigentes, noticias de interés y publicaciones relacionadas con el sistema de compras públicas en Colombia.

Una vez estés registrado en Compra Lo Nuestro e ingreses al Micrositio de Compras Públicas encontrarás un panel con tres funcionalidades:

- Gestionar sus intereses en compras públicas
- Consultar sus ofertas
- Consultar procesos de contratación

A través de estas opciones, el usuario asegurará que las oportunidades de negocio disponibles atiendan a sus intereses y sea información realmente útil para ingresar al mercado de las compras públicas.

Paso a paso para ingresar al Micrositio de Compras Públicas en Compra Lo Nuestro

Paso 1: Registrarse en Compra Lo Nuestro

Para ingresar el Micrositio de Compras Públicas en Compra Lo Nuestro debes estar registrado en Compra Lo Nuestro. En caso de que no sea así, encuentra el

Para conocer el paso a paso de registro en Compra Lo Nuestro ingresa aquí o descarga el siguiente archivo:

https://connectamericas.com/sites/default/files/articles_files/Compra-Lo-Nuestro-paso-a-paso.pdf

Paso 2: Iniciar sesión en el Micrositio de Compras Públicas

1. Ingresar a Compra Lo Nuestro e iniciar sesión

Selecciona la opción iniciar sesión disponible en la página principal de Compra Lo Nuestro

Ingresa el usuario registrado y la contraseña

2. Gestionar tus intereses para la obtención de procesos de compras públicas

Selecciona la funcionalidad "Gestionar mis intereses en compras públicas"

Selecciona la empresa sobre la cual gestionarás los intereses

Selecciona el botón:

Selecciona uno o varios filtros para delimitar la búsqueda de tus ofertas de contratación

¡Recuerda que al seleccionar más filtros, más precisa será tu búsqueda!

Selecciona el/los departamentos que son de tu interés

La lista desplegable de las ciudades o municipios se actualizará con base en el departamento señalado

Indica cuál es el/ los municipios que son de tu interés

Indica cuál es la fase o el estado en el que te interesa encontrar procesos de contratación

¡Ten presente que al encontrarse en una etapa más reciente, tendrás mayor oportunidad para participar!

[*]

Señala la(s) entidad(es) estatal(es) estratégica y sobre las cuales quieres obtener ofertas de contratación

¡Recuerda que la búsqueda la podrás hacer utilizando minúsculas, mayúsculas, con o sin tilde!

Se trata de un campo abierto, en el cual podrás digitar el nombre y después seleccionar la entidad que se encuentre en la lista desplegable. Recuerda que también puedes realizar búsquedas por palabras claves de la entidad de tu interés.

Indica cuál es/son las modalidades de contratación en la que estas interesado

Si quieres conocer más sobre las modalidades de contratación ingresa aquí [\[Insertar vínculo al manual general\]](#) Se trata de un campo abierto, en el cual podrás digitar la modalidad de interés y después seleccionar la que se encuentre en la lista desplegable.

Define el precio o valor de los procesos de contratación sobre los que tienes interés

Este filtro se actualizará con base en la información disponible en la base de datos

Selecciona el botón:

Indica cuáles son los códigos de los productos y servicios de las Naciones Unidas sobre los cuales estás interesado o que guardan relación con tu actividad comercial

¡A través de este filtro te asegurarás de que los resultados de la búsqueda realmente estén relacionados con tu línea de negocio!

En este filtro podrán seleccionar uno o varios códigos desde la categoría de clase hasta producto.

En caso de que quieras tener más información sobre la clasificación de bienes y servicios de las Naciones Unidas, ingresa [aquí](#)

Guarda los intereses gestionados seleccionando el botón:

¡Recuerda que los cambios se verán reflejados 24 horas después de la actualización!

3. Consulta tus ofertas de compras públicas

Regresa al panel principal de funcionalidades seleccionando el botón

Ingresa a la opción "Consultar mis ofertas". Aquí encontrarás sólo los procesos de contratación que coincidan con los filtros aplicados y los intereses previamente gestionados.

Selecciona la empresa sobre la cual gestionaste los intereses y quieres obtener procesos de contratación

Selecciona el botón

Ubica la fecha de publicación del proceso de contratación en la que estás interesado.

Para ello, selecciona el día, mes y año en el calendario emergente.

¡A través de este filtro podrás hacer seguimiento y llevar el control de los procesos de contratación más recientes!

Selecciona la entidad en la que estás interesado y sobre la cual quieres efectuar la búsqueda de los procesos de contratación. En este filtro solo obtendrás la lista desplegable que corresponde a las entidades seleccionadas en la gestión de los intereses.

Selecciona una o varias modalidades en la que estás interesado y sobre la(s) cual(es) quieres conocer los procesos de contratación vigentes

En este filtro solo obtendrás la lista desplegable que corresponde a las modalidades seleccionadas en la gestión de los intereses

Selecciona uno o varios departamentos en los que tienes interés de conocer los procesos de contratación actuales En este filtro solo obtendrás la lista desplegable que corresponde a los seleccionados en la gestión de los intereses

Selecciona una o varias ciudades en los que tienes interés de conocer los procesos de contratación vigentes

En este filtro sólo obtendrás las ciudades que pertenezcan a los departamentos seleccionados inicialmente

Ubica el rango de precios de los procesos de contratación en los que estás interesado Digita el valor numérico del precio de interés

Utiliza las palabras claves del proceso de contratación en el que estás interesado

El sistema arrojará como resultado todos los procesos de contratación que, además de coincidir con los intereses gestionados previamente, tengan dentro de su objeto la palabra digitada.

En caso de conozcas el número del proceso, digítalo en este campo ¡Ten en cuenta que podrás realizar la búsqueda con uno o varios caracteres del número del proceso!

Selecciona el botón

Identifica los procesos de contratación vigentes que coinciden con los intereses gestionados y los filtros que aplicaste

En estas fichas de resumen podrás visualizar la información básica de las oportunidades de negocio que coinciden con tus criterios de búsqueda.

Al hacer clic en alguna de las fichas de resumen de tus oportunidades de negocio, encontrarás toda la información asociada al proceso ¡Recuerda que los resultados que obtendrás son aquellos que coinciden con los intereses gestionados y los filtros aplicados!

En caso de que quieras conocer más del proceso de contratación podrás dirigirte a su ubicación en el SECOP, para ello bastará con seleccionar el hipervínculo asociado a este campo

Una vez realices la búsqueda de los procesos de contratación que atiendan a tus necesidades e intereses, podrás descargar el consolidado de la búsqueda a través de un archivo en formato excel

Se trata de un archivo que podrás descargar y utilizar

4. Consulta todos los procesos de contratación que se encuentran vigentes

En caso de que quieras hacer una búsqueda rápida sin necesidad de gestionar los intereses, podrás hacerlo a través de la funcionalidad denominada "Consultar procesos de contratación"

Selecciona la opción "Consultar procesos de contratación"

En esta funcionalidad podrás realizar la búsqueda de procesos de contratación a través de la selección de los productos y servicios de la clasificación de Naciones Unidas

También podrás realizar la búsqueda de los procesos de contratación a través de la selección de los productos y servicios de la Clasificación de Naciones Unidas pero asociados al sector Compra Lo Nuestro al que pertenezcas


Para ubicar a tu empresa en alguno de los sectores de Compra Lo Nuestro haz clic aquí [Insertar la descripción de los sectores de CLN]

4.1. Busca procesos de contratación a través de la selección de bienes y servicios de la clasificación de Naciones Unidas


Al seleccionar la opción de búsqueda de los procesos de contratación a partir de la selección de los bienes y servicios de las Naciones Unidas, podrás seleccionar uno o varios filtros para delimitar tu búsqueda.

Digita el número del proceso

Señala el icono:


Selecciona aquel que corresponde a la búsqueda y hace parte de la lista desplegable  ¡Al seleccionar el número del proceso en la lista desplegable aseguras el resultado, pues significa que el proceso que estás buscando se encuentra dentro de las bases de datos!


Selecciona uno o varios códigos (desde clase hasta producto) que hagan parte de tu actividad económica

 Recuerda que la selección de estos códigos te permitirá conocer los procesos de contratación en los que tu empresa tendrá mayor interés en participar!

Digita el nombre de la entidad con la cual tienes interés de contratar

Señala el icono

Selecciona una, varias o todas las entidades que hacen parte del criterio de búsqueda y que hace parte de la lista desplegable 

 ¡Al seleccionar la(s) entidad(es) de interés proceso en la lista desplegable aseguras el resultado, pues significa que la(s) entidad(es) que estás buscando tienen procesos de contratación vigentes!

Digita una palabra clave que haga parte del objeto del proceso

También podrás  Seleccionar el icono

Podrás seleccionar el objeto del proceso de contratación que se ubique en la lista desplegable.

¡Al seleccionar el objeto del proceso que es de interés en la lista desplegable aseguras el resultado, pues significa que el proceso está vigente y se encuentra dentro de la base de datos!

Selecciona una, varias o todas las fases o estados en las que quieres encontrar los procesos de contratación

Selecciona una, varias o todas las modalidades de contratación en la que quieres encontrar los procesos de contratación

Selecciona el precio del proceso de contratación sobre el cual tienes interés

Podrás digitar el valor mínimo o máximo del proceso sobre el cual tienes interés

Selecciona uno, varios o todos los departamentos y las ciudades en las que quieres encontrar oportunidades de negocio

¡Recuerda que la lista desplegable de los municipios se actualizará con base en los departamentos seleccionados!

Selecciona el sistema de contratación pública en el que quieres realizar tu búsqueda

¡Aquí podrás elegir en qué plataforma quieres consultar y encontrar resultados de manera conjunta o separada!

Dá clic en el botón

Encontrarás todos los procesos de contratación vigentes que coincidan con los filtros que aplicaste

Los resultados se mostrarán a partir de una serie de fichas resumen con la información o datos básicos del proceso de contratación

Dá clic en el botón

Ubicado en la parte inferior de la ficha del proceso

En la ventana emergente encontrarás toda la información relacionada con el proceso y un hipervínculo que te permitirá ubicarlo en SECOP

Una vez realices la búsqueda de los procesos de contratación que atiendan a criterios de búsqueda, podrás descargar el consolidado de la búsqueda a través de un archivo en formato excel

4.2. Busca procesos de contratación a través de la selección de bienes y servicios de la clasificación de Naciones Unidas que hagan parte del sector al que perteneces

Al seleccionar la opción de búsqueda de los procesos de contratación a partir de la selección de los bienes y servicios de las Naciones Unidas que hagan parte del sector al que perteneces, podrás seleccionar uno o varios filtros para delimitar tu búsqueda.

Digita el número del proceso

Señala el icono:

Selecciona aquel que corresponde a la búsqueda y hace parte de la lista desplegable

¡Al seleccionar el número del proceso en la lista desplegable aseguras el resultado, pues significa que el proceso que estás buscando se encuentra dentro de las bases de datos!

Selecciona uno o varios sectores industrias sobre los que quieres conocer procesos de contratación vigentes Selecciona los productos y/o servicios que hacen parte del sector inicialmente seleccionado

Digita el nombre de la(s) entidad(es) con la(s) que tienes interés en contratar

Selecciona la opción que se ajuste a los criterios de búsqueda y que haga parte de la lista desplegable

Digita palabras claves que se encuentren dentro del objeto del proceso de contratación

Las palabras clave podrán contener mayúsculas, minúsculas, tildes y/o son tildes.

Selecciona una, varias o todas las fases o estado de los procesos de contratación en los que estas interesado

Selecciona una, varias o todas las modalidades de contratación en las que estas interesado

Ingresa los precios de los procesos de contratación sobre los que tienes interés

Selecciona uno, varios o todos los departamentos en los que quieres celebrar y ejecutar procesos de contratación

Selecciona los municipios y ciudades que hagan parte del departamento seleccionado y sobre el cual tengas interés

Selecciona el sistema de contratación pública en el que quieres realizar tú búsqueda [¡Aquí](#)
podrás elegir la en que plataforma que quieres consultar y qué plataforma quieres encontrar
resultados de manera conjunta o separada!

Da clic en el botón

Encontrarás todos los procesos de contratación vigentes que coincidan con los filtros que aplicaste

Los resultados se mostrarán a partir de una serie de fichas resumen con la información o datos básicos del proceso de contratación

Da clic en el botón

Ubicado en la parte inferior de la ficha del proceso

En la ventana emergente encontrarás toda la información relacionada con el proceso y un hipervínculo que te permitirá ubicarlo en SECOP

Una vez realices la búsqueda de los procesos de contratación que atiendan a criterios de búsqueda, podrás descargar el consolidado de la búsqueda a través de un archivo en formato excel

[illegible]