

The logo for Sirajin, featuring the word "Sirajin" in a bold, sans-serif font. The letter "i" has a blue dot, and the letter "j" has a blue horizontal bar extending from its top. The logo is set against a white background within a rounded rectangle.

Sirajin

POLITEKNIK NEGERI CILACAP

Sistem Informasi Self Service Pembuatan Surat Ijin

Ega Nurriana 210302034/ TI 2B



Pengenalan Website



Sirajin atau Sistem Informasi Self Service Pembuatan Surat Ijin di Politeknik Negeri Cilacap adalah website yang melayani mahasiswa dalam pembuatan surat ijin dengan metode self service atau pelayanan tanpa staff.

Website ini dibangun berbasis website yang bersifat multi-user yaitu Admin dan Mahasiswa, kemudian untuk pengelolaan databasenya dengan menggunakan MySQL.

Sirajin

01



Login & Dashboard

Login dengan memasukan email dan password kemudian akan tampil dashboard admin dan user

02



Insert Form

Menambahkan data pada form pengisian

03



Update Data

Mengubah atau update data

04



Delete Update

Menghapus data

Login User

Masukkan Email dan Password untuk masuk ke
Dashboard User



Sistem Informasi Self Service Pembuatan Surat Ijin

Email

eganurriana@gmail.com

Password

.....|

☐

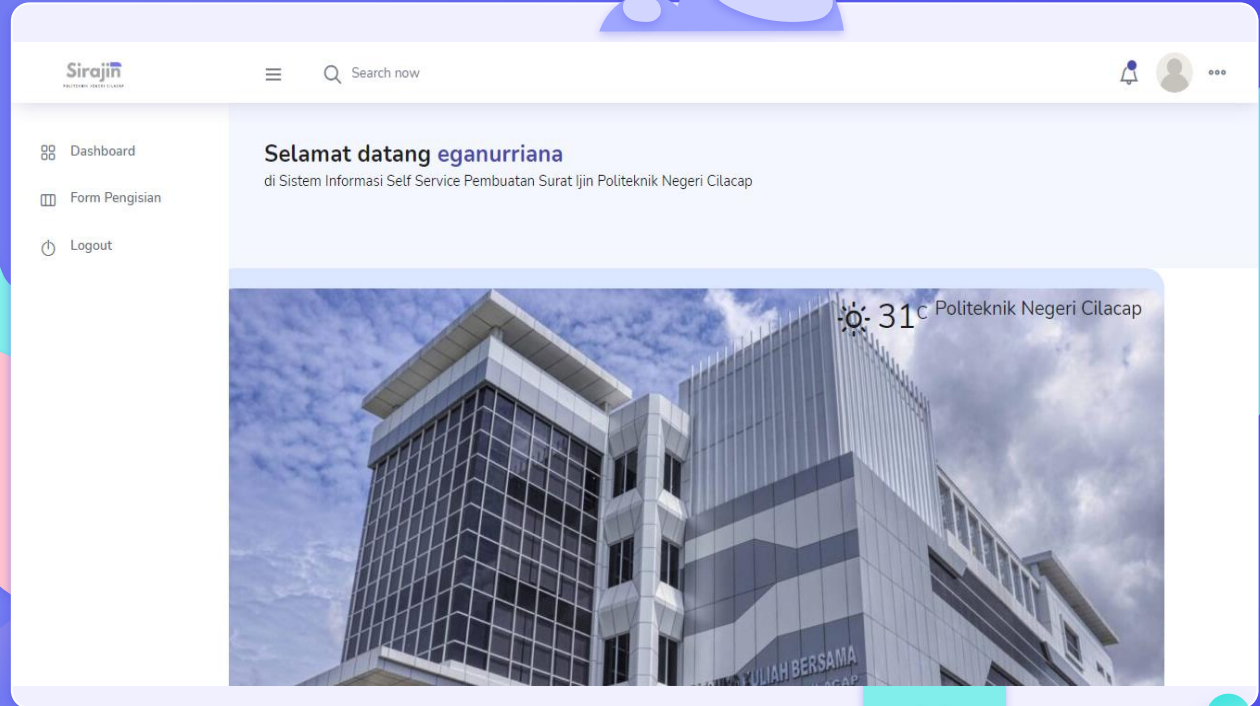
Remember me

[Forgot your password?](#)

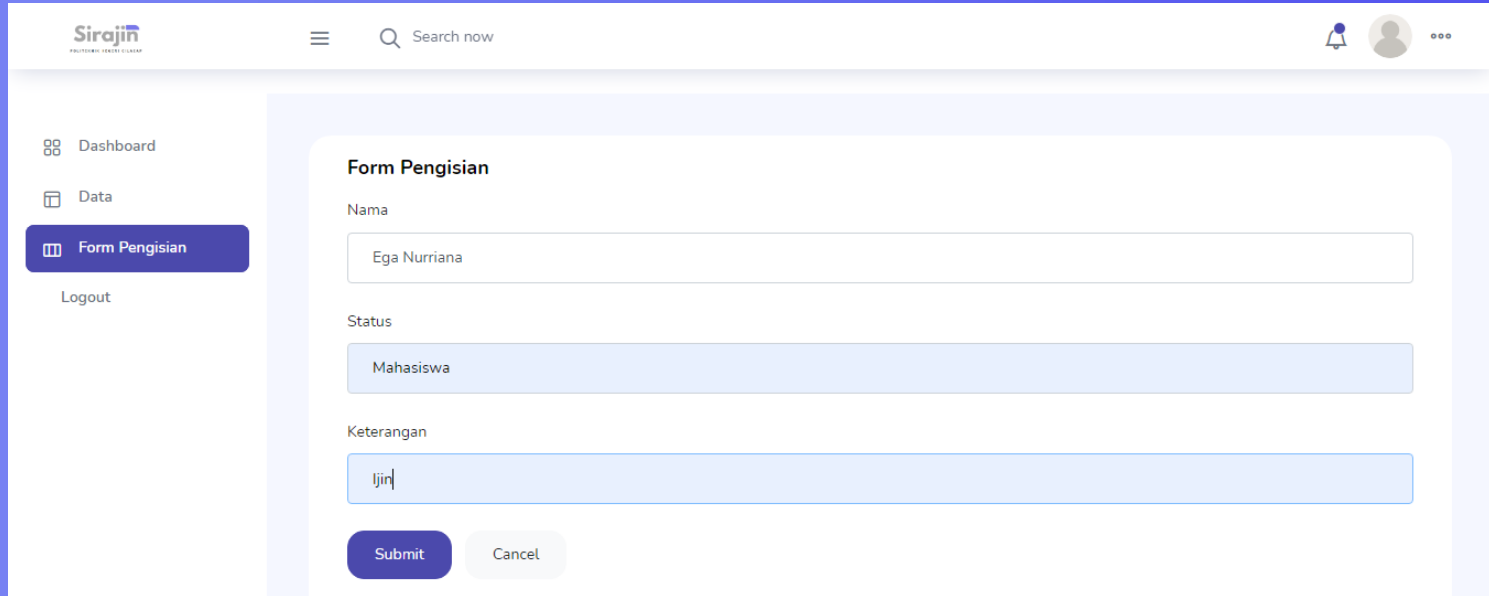
LOG IN

Dashboard User

Masukkan Email dan
Password untuk masuk ke
Dashboard User



Form Pengisian User



Sirajin POLYTEKNIK TEKNOLOGI CILIKAT

Search now

Dashboard

Data

Form Pengisian

Logout

Form Pengisian

Nama

Ega Nurriana

Status

Mahasiswa


Keterangan

Ijin



Submit Cancel




Masukkan Nama User, Status yaitu Mahasiswa dan Keterangan berupa ijin, sakit atau dispensasi sesuai kepentingan, setelah itu Submit untuk menyimpan data


Form Data User





POLITEKNIK NEGERI CILACAP

 Search now



 Dashboard

 Data

 Form Pengisian

Logout

Selamat datang **eganurriana**

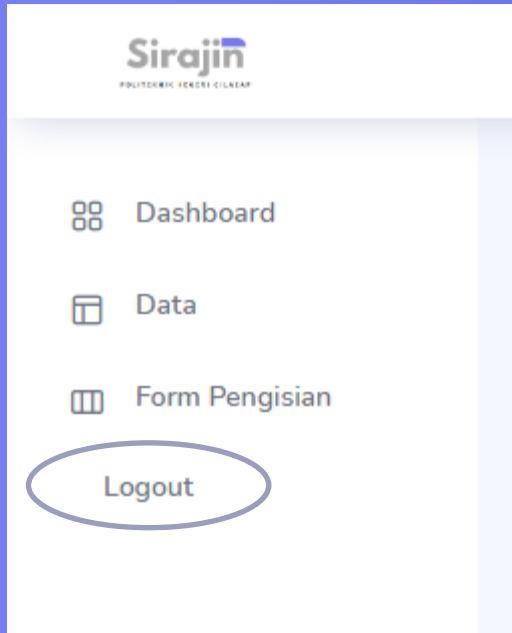
di Sistem Informasi Self Service Pembuatan Surat Ijin Politeknik Negeri Cilacap

Daftar Perijinan

No	Nama	Status	Keterangan
1	Kirei Veto	Mahasiswa	Dispensasi
3	Ikmal	Mahasiswa	Dispensasi
4	Ega Nurriana	Mahasiswa	Ijin

Setelah memasukkan data pada form pengisian maka secara otomatis data akan tampil pada tabel Daftar Perijinan

Logout User



Untuk Logout User klik pada button Logout

Login Admin

Masukkan Email dan Password untuk masuk ke
Dashboard Admin



Sistem Informasi Self Service Pembuatan Surat Ijin

Email

admin@gmail.com

Password

.....|

☐ Remember me

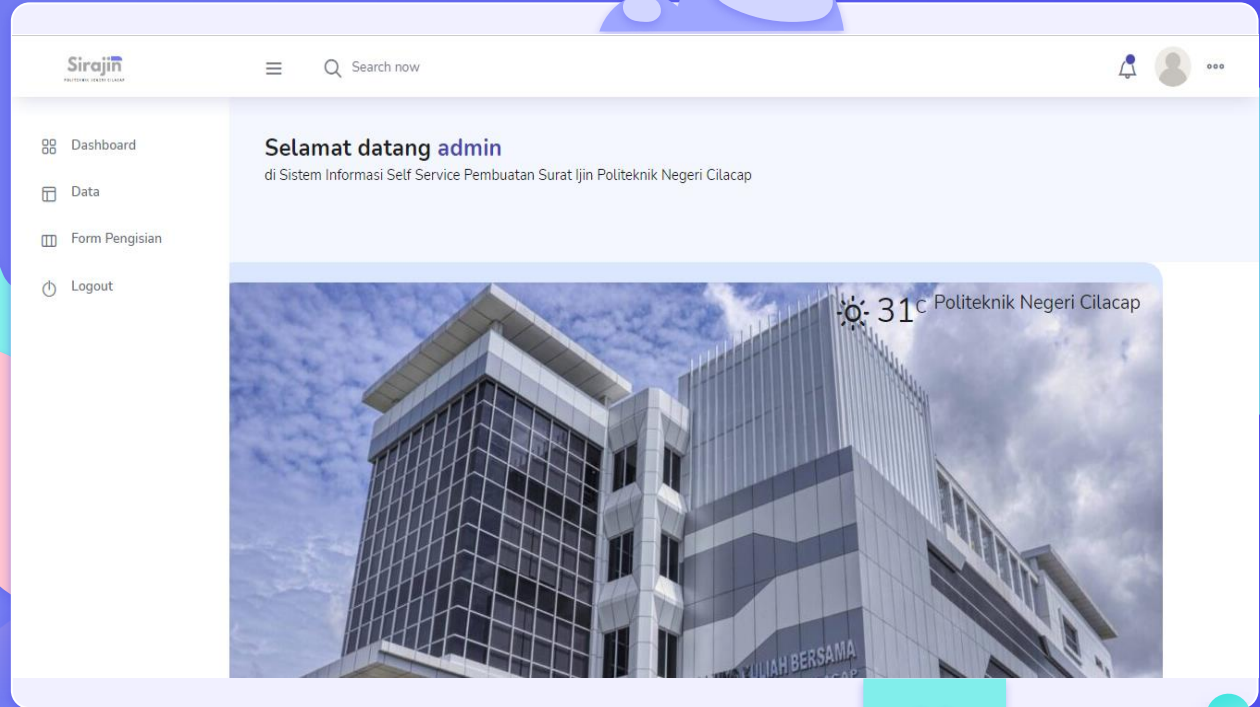
[Forgot your password?](#)

LOG IN

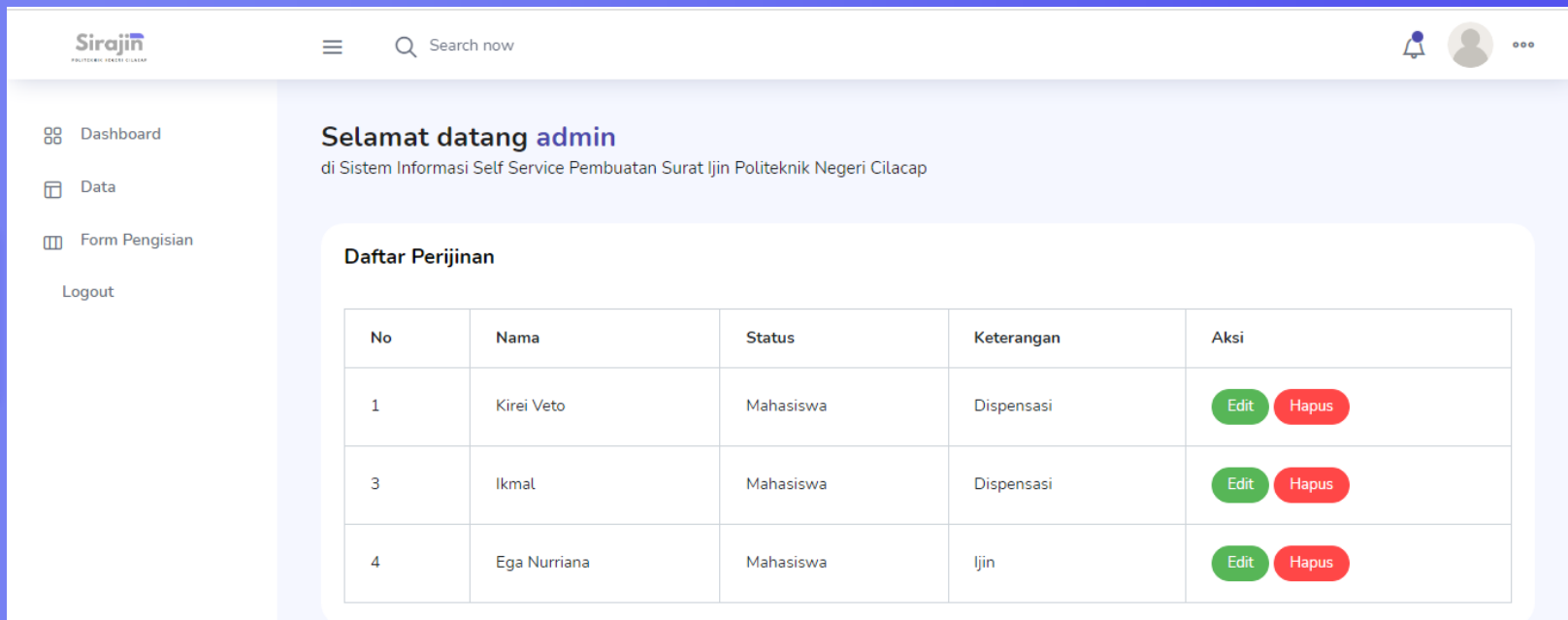
Dashboard Admin



Masukkan Email dan
Password untuk masuk ke
Dashboard Admin



Form Data Admin



The screenshot shows the Sirajin Admin Dashboard. The header includes the Sirajin logo, a search bar, and user profile icons. The left sidebar contains navigation links: Dashboard, Data, Form Pengisian, and Logout. The main content area displays a welcome message and a table of permits.

Sirajin
POLITEKNIK NEGERI CILACAP

Search now

Selamat datang **admin**
di Sistem Informasi Self Service Pembuatan Surat Ijin Politeknik Negeri Cilacap

Daftar Perijinan

No	Nama	Status	Keterangan	Aksi
1	Kirei Veto	Mahasiswa	Dispensasi	<button>Edit</button> <button>Hapus</button>
3	Ikmal	Mahasiswa	Dispensasi	<button>Edit</button> <button>Hapus</button>
4	Ega Nurriana	Mahasiswa	Ijin	<button>Edit</button> <button>Hapus</button>

Apabila Admin akan mengubah data klik button "Edit" dan akan diarahkan ke Form Pengisian, jika ingin menghapus data klik button "Hapus" maka secara otomatis data akan terhapus

Delete Data untuk Admin

The screenshot shows the Sirajin Admin Dashboard. A confirmation dialog box is open, asking "Yakin akan menghapus data?" (Are you sure you want to delete the data?). The dialog has "OK" and "Cancel" buttons. A blue arrow points to the "Cancel" button. The dashboard includes a sidebar with links to Dashboard, Data, Form Pengisian, and Logout. The main content area displays a welcome message and a table of permits.

Sirajin
POLITEKNIK NEGERI CILACAP


Selamat datang **admin**
di Sistem Informasi Self Service Pembuatan Surat Ijin Politeknik Negeri Cilacap

Daftar Perijinan



No	Nama	Status	Keterangan	Aksi
1	Kirei Veto	Mahasiswa	Dispensasi	<button>Edit</button> <button>Hapus</button>
3	Ikmal	Mahasiswa	Dispensasi	<button>Edit</button> <button>Hapus</button>
4	Ega Nurriana	Mahasiswa	Ijin	<button>Edit</button> <button>Hapus</button>




Setelah klik button "Hapus maka akan muncul notifier "Yakin akan menghapus data?" kemudian klik "OK"


Delete Data untuk Admin





POLITEKNIK NEGERI CILACAP

 Search now



 Dashboard

 Data

 Form Pengisian

Logout

Selamat datang admin

di Sistem Informasi Self Service Pembuatan Surat Ijin Politeknik Negeri Cilacap

Daftar Perijinan

No	Nama	Status	Keterangan	Aksi
1	Kirei Veto	Mahasiswa	Dispensasi	<button>Edit</button> <button>Hapus</button>
3	Ikmal	Mahasiswa	Dispensasi	<button>Edit</button> <button>Hapus</button>

Maka secara otomatis data berhasil dihapus

Form Pengisian Admin

The screenshot shows a web application interface for 'Sirajin' with a sidebar and a main content area. The sidebar contains links for 'Dashboard', 'Data', 'Form Pengisian' (highlighted), and 'Logout'. The main content area displays the 'Form Pengisian' form with three input fields: 'Nama' (containing 'Nurul'), 'Status' (containing 'Mahasiswa'), and 'Keterangan' (containing 'Dispensasi'). At the bottom of the form are 'Submit' and 'Cancel' buttons.

Sirajin
MULTIMEDIA DESIGN CLINIC

Search now

Dashboard

Data

Form Pengisian

Logout

Form Pengisian

Nama

Nurul

Status

Mahasiswa

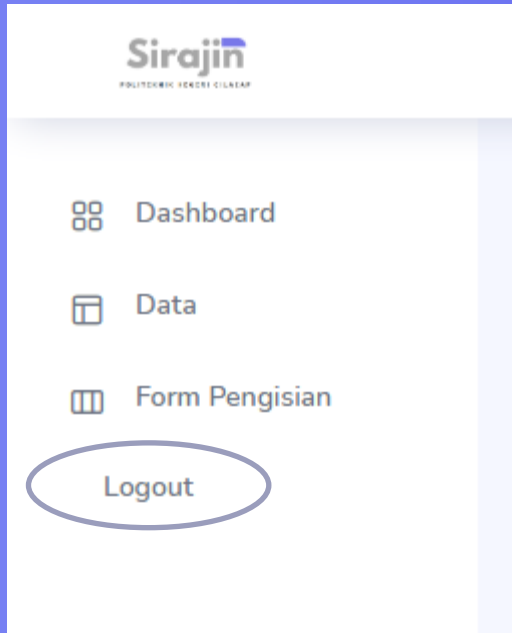
Keterangan

Dispensasi

Submit Cancel

Admin dapat mengubah data dengan memasukkan Nama Mahasiswa, Status yaitu Mahasiswa dan Keterangan berupa ijin, sakit atau dispensasi sesuai kepentingan, setelah itu Submit untuk menyimpan data

Logout Admin



Untuk Logout User klik pada button Logout