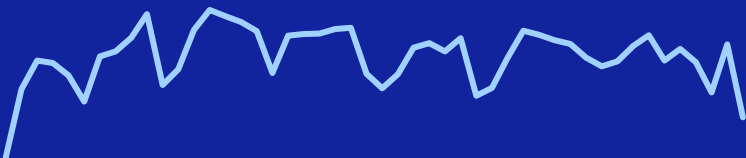


Анализ конверсий



33033

Карта

Анализ продаж

01.01.2020 17.02.2020



По автомобилям

Все

По городам

Все

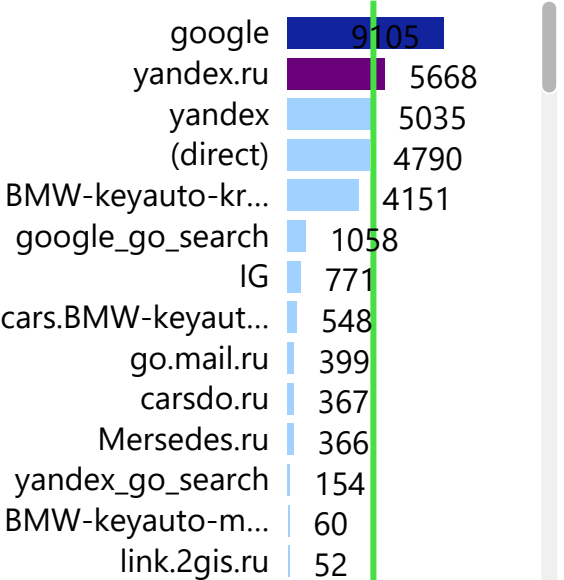
По источникам

Все

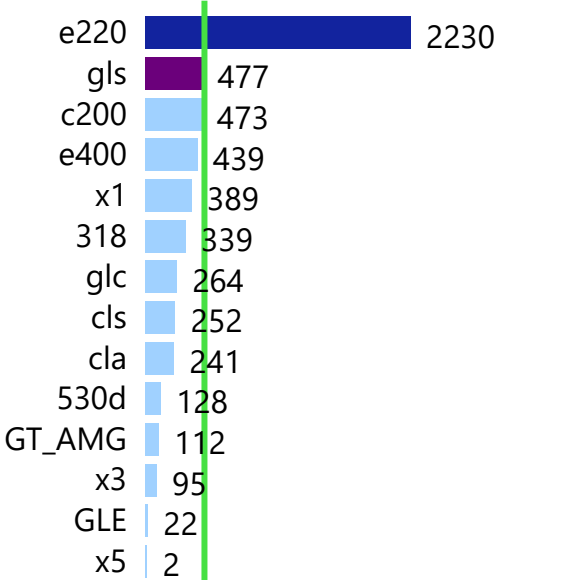
По браузерам

Все

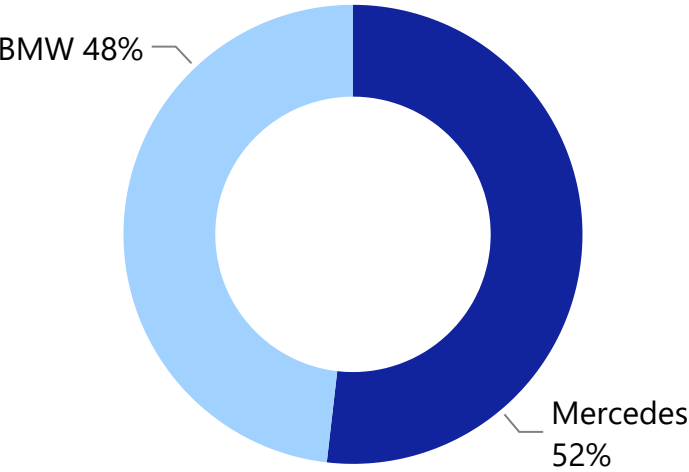
По источникам



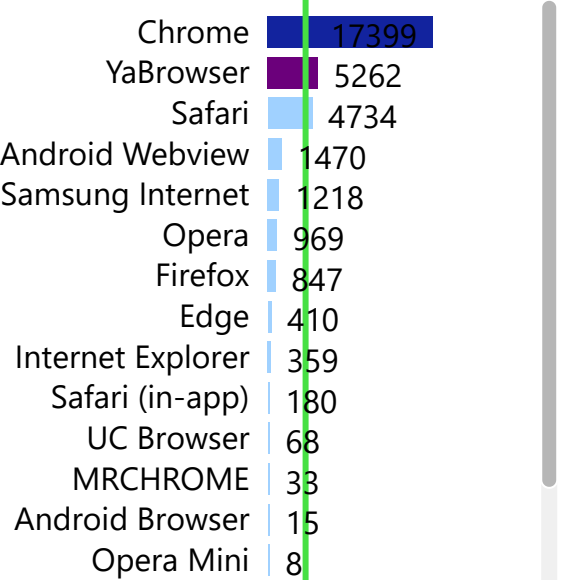
По моделям



По маркам



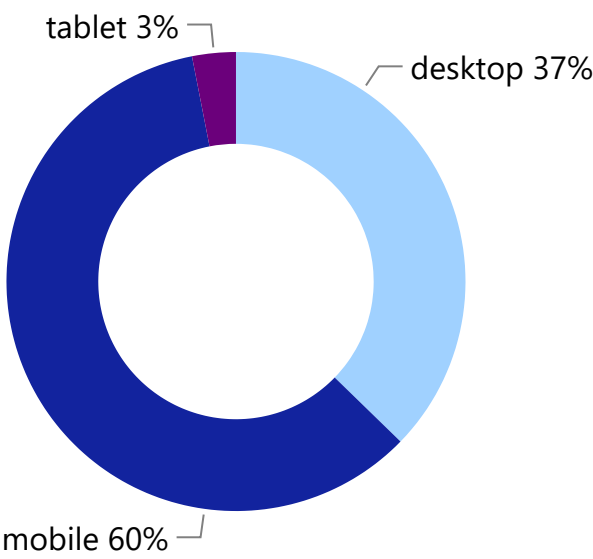
По браузерам



По городам



По девайсам



Анализ продаж

Анализ конверсий

Продажи Средняя стоимость ТОП 3 города Уникальные пользователи Повторные клиенты

4 080 5,2 млн 10 945 40 052 222

Инструкция

01.01.2020 17.02.2020



По маркам

Все

По городам

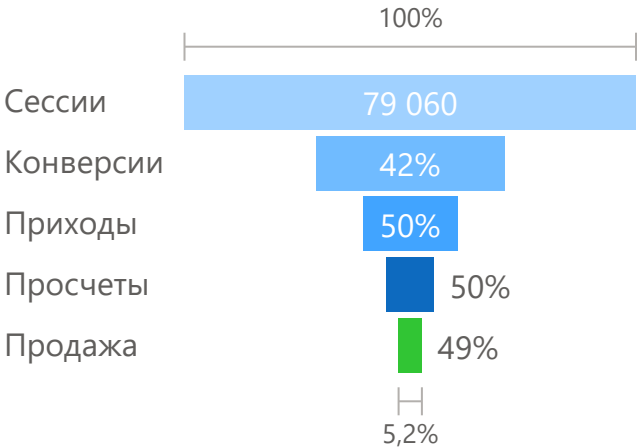
Все

По клиентам

Все

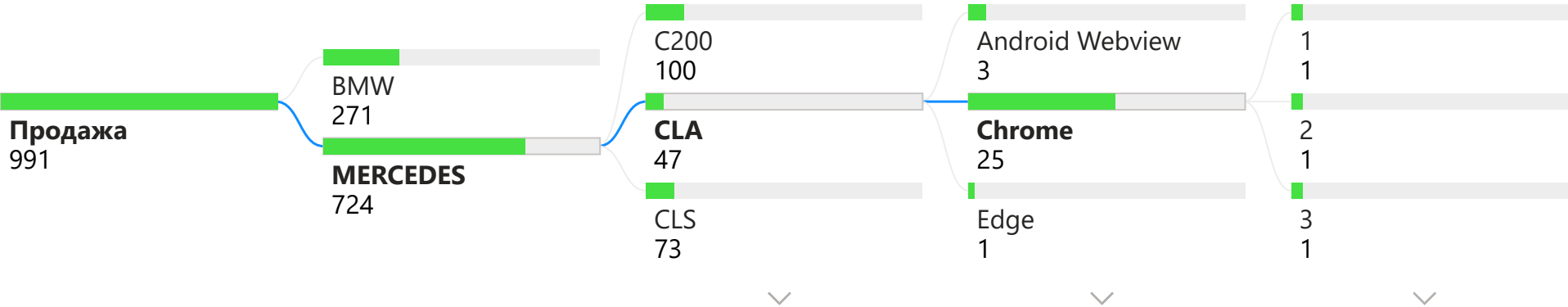
По браузерам

Все



Регион	Сессии	Конверсии	Приходы	Просчеты	Продажа	Динамика
Abkhazia	32	14	8	5	3	
Abu Dhabi	2	1	1	1	1	
Adjara	1	0				
Adygea	974	430	255	140	81	
Akershus	1	0				
Altai Province	6	1	1	0		
Всего	75 887	31749	15994	8009	3 946	

Марка Модель Browser День



Инструкция к дашборду

Назад

Данный дашборт показывает нам данные, по которым можем сделать быстрый и правильный выбор, скорректировать наши цели и задачи, и в случае необходимости скорректировать планы по выбранным категориям. Данным дашбордом пользоваться очень легко, все просто и интуитивно понятно, ниже приведено краткое описание по использованию некоторых функций.

Анализ продаж

Анализ продаж

Анализ конверсий

Продажи 4 080 Средняя стоимость 5,2 млн ТОП 3 города 10 945 Уникальные пользователи 40 052 Повторные клиенты 222

Инструкция

Кнопки перехода по страницам проименованы для удобства

01.01.2020 17.02.2020

По маркам

Все

По городам

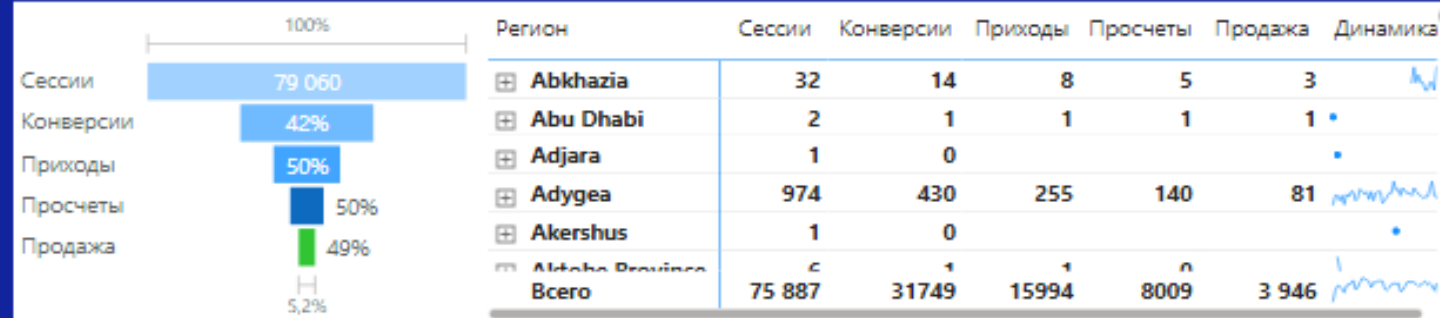
Все

По клиентам

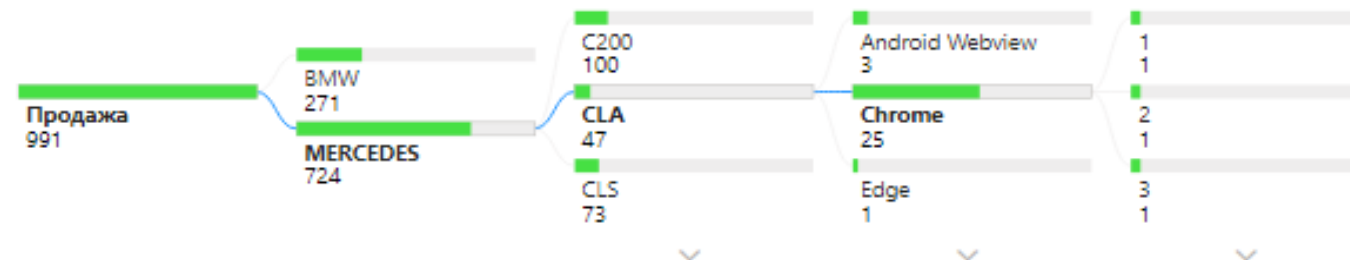
Все

По браузерам

Все



Марка x Модель x Browser x День x



Анализ конверсий

Анализ конверсий