

Анализ конверсий

Дата

Все

Количество касаний

1

155

Признак конверсии

Да

Нет

Марка. модель

Все

Регион. город

Все

Source, medium

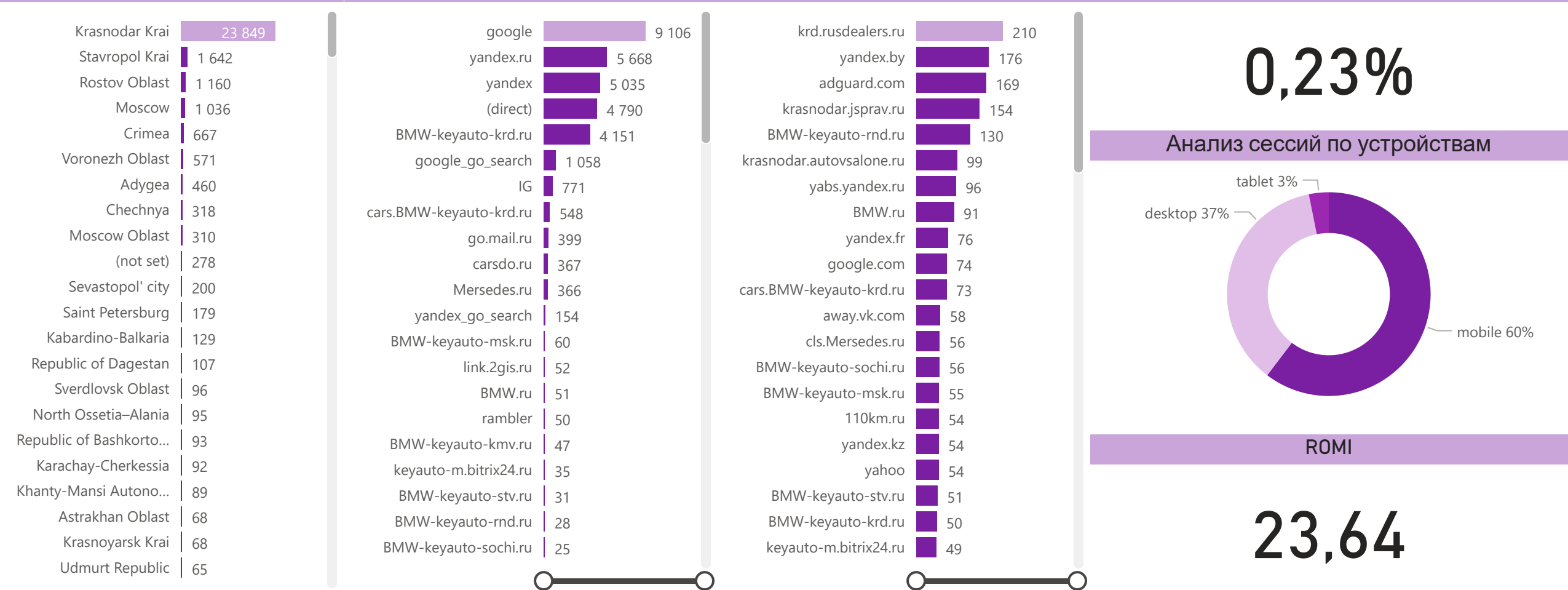
Все

Количество заявок по регионам

Количество заявок по источникам

ROMI по источникам

Средний процент отказов



google

9 106

yandex.ru

5 668

yandex

5 035

(direct)

4 790

BMW-keyauto-krd.ru

4 151

google\_go\_search

1 058

IG

771

cars.BMW-keyauto-krd.ru

548

go.mail.ru

399

carsdo.ru

367

Mercedes.ru

366

yandex\_go\_search

154

BMW-keyauto-msk.ru

60

link.2gis.ru

52

BMW.ru

51

rambler

50

BMW-keyauto-kmv.ru

47

keyauto-m.bitrix24.ru

35

BMW-keyauto-stv.ru

31

BMW-keyauto-rnd.ru

28

BMW-keyauto-sochi.ru

25

krd.rusdealers.ru

210

yandex.by

176

adguard.com

169

krasnodar.jsprav.ru

154

BMW-keyauto-rnd.ru

130

krasnodar.autovsalone.ru

99

yabs.yandex.ru

96

BMW.ru

91

yandex.fr

76

google.com

74

cars.BMW-keyauto-krd.ru

73

away.vk.com

58

cls.Mercedes.ru

56

BMW-keyauto-sochi.ru

56

BMW-keyauto-msk.ru

55

110km.ru

54

yandex.kz

54

yahoo

54

BMW-keyauto-stv.ru

51

BMW-keyauto-krd.ru

50

keyauto-m.bitrix24.ru

49

0,23%

Анализ сессий по устройствам

desktop 37%

mobile 60%

tablet 3%

ROMI

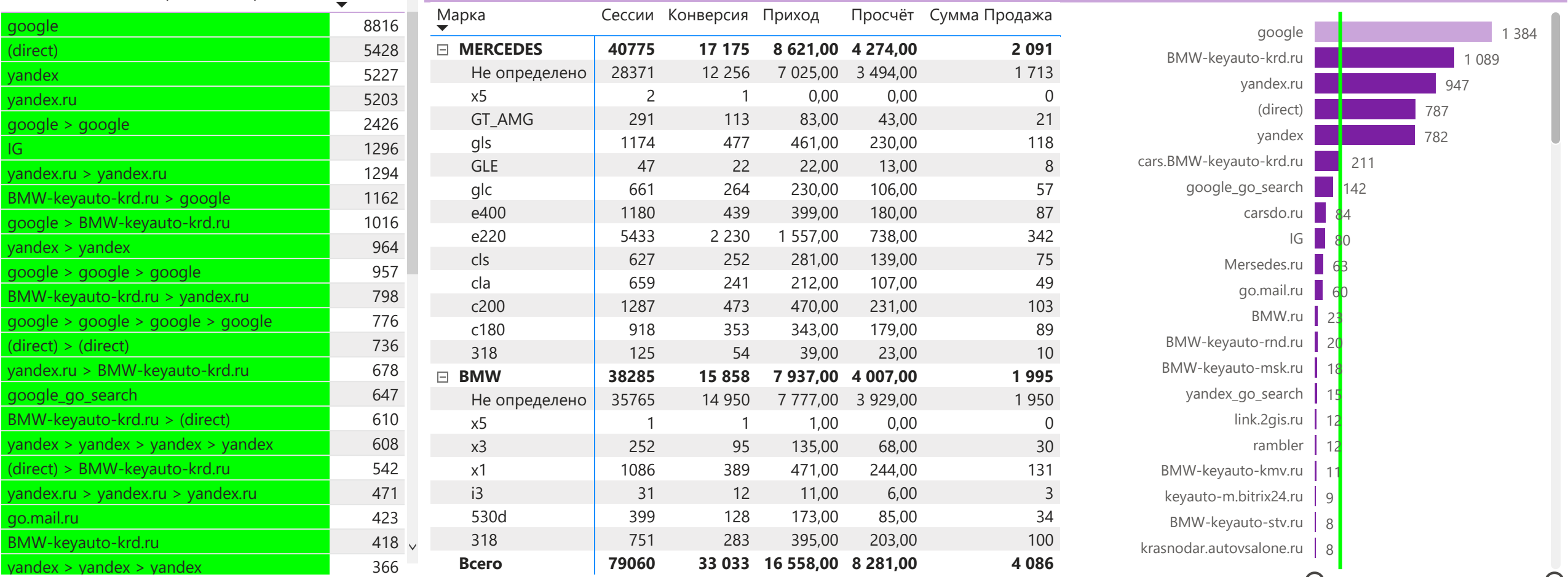
23,64

Цепочки касаний с признаком продажи

Касания

Воронка продаж по регионам

Количество продаж по источникам трафика



Марка

Сессии

Конверсия

Приход

Просчѐт

Сумма Продажа

Mercedes

40775

17 175

8 621,00

4 274,00

2 091

Не определено

28371

12 256

7 025,00

3 494,00

1 713

x5

2

1

0,00

0,00

0

GT\_AMG

291

113

83,00

43,00

21

glS

1174

477

461,00

230,00

118

GLE

47

22

22,00

13,00

8

glc

661

264

230,00

106,00

57

e400

1180

439

399,00

180,00

87

e220

5433

2 230

1 557,00

738,00

342

cls

627

252

281,00

139,00

75

cla

659

241

212,00

107,00

49

c200

1287

473

470,00

231,00

103

c180

918

353

343,00

179,00

89

318

125

54

39,00

23,00

10

BMW

38285

15 858

7 937,00

4 007,00

1 995

Не определено

35765

14 950

7 777,00

3 929,00

1 950

x5

1

1

1,00

0,00

0

x3

252

95

135,00

68,00

30

x1

1086

389

471,00

244,00

131

i3

31

12

11,00

6,00

3

530d

399

128

173,00

85,00

34

318

751

283

395,00

203,00

100

Всего

79060

33 033

16 558,00

8 281,00

4 086

google

1 384

BMW-keyauto-krd.ru

1 089

yandex.ru

947

(direct)

787

yandex

782

cars.BMW-keyauto-krd.ru

211

google\_go\_search

142

carsdo.ru

84

IG

80

Mercedes.ru

63

go.mail.ru

60

BMW.ru

23

BMW-keyauto-kmv.ru

20

BMW-keyauto-msk.ru

18

yandex\_go\_search

15

link.2gis.ru

12

rambler

12

BMW-keyauto-rnd.ru

11

keyauto-m.bitrix24.ru

9

BMW-keyauto-stv.ru

8

krasnodar.autovsalone.ru

8

Топ-10 регионов по продажам

Среднее количество касаний в цепочке

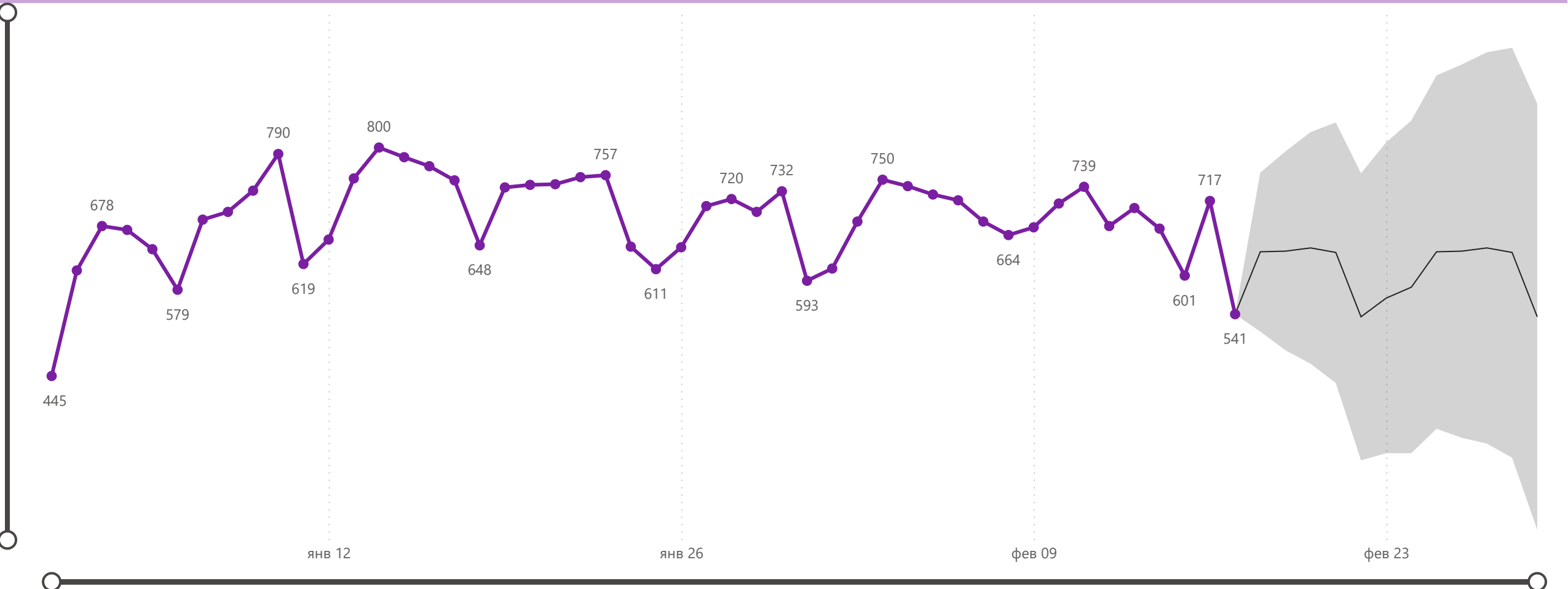
1,65



Количество продаж за каждый день

Месяц	День	Количество продаж
Январь	1	103
Январь	2	146
Январь	3	219
Январь	4	210
Январь	5	213
Январь	6	179
Январь	7	203
Январь	8	182
Январь	9	224
Январь	10	192
Январь	11	199
Январь	12	175
Январь	13	212
Январь	14	216
Январь	15	213
Всего		4 086

Прогноз до конца февраля по количеству конверсий на каждый день



Декомпозиция продаж по источникам трафика

Выручка в рублях по долларовым позициям

