


**LDDM - SPRINT 1**



# EBISU



**GRUPO: Antonio Neto, Henrique Lara, Rodrigo Drummond, Tiago Lascasas e Thomas Neuenschwander**

# CONTEUDO

- 01 IDEIA DO PROJETO
- 02 CONTEXTUALIZAÇÃO
- 03 PROBLEMA
- 04 SOLUÇÃO A SER DESENVOLVIDA
- 05 REQUISITOS

## 2) CONTEXTUALIZAÇÃO

- FALTA DE EDUCAÇÃO FINANCEIRA NO BRASIL

- DÉFICIT DE CONHECIMENTO

ENDIVIDAMENTO



DIFICULDADE DE ALCANÇAR  
ESTABILIDADE FINANCEIRA

- **OPORTUNIDADE:** EXISTE UMA CRESCENTE DEMANDA POR FERRAMENTAS QUE AJUDEM A MELHORAR A EDUCAÇÃO FINANCEIRA E CAPACITEM AS PESSOAS A TOMAR DECISÕES FINANCEIRAS MAIS INFORMADAS.



# 1) IDEIA DO PROJETO

- EBISU
- APP MOBILE QUE CONSOME A **BINANCE API**
- CAPACITAR OS USUARIOS A **ADMINISTRAR** MELHOR SUAS **FINANÇAS E INVESTIMENTOS**
- **SIMULAÇÕES** REALISTAS DO MERCADO FINANCEIRO
- SIMULAÇÃO DE INVESTIMENTOS EM **CRYPTO CURRENCIES**



### 3) PROBLEMA



- BAIXO CONHECIMENTO
- DIFICULDADE EM APLICAR CONHECIMENTOS
- ENDIVIDAMENTO CRESCENTE



## 4) SOLUÇÃO



EBISU



# SOBRE EBISU

- PERMITE QUE OS USUÁRIOS SIMULEM INVESTIMENTOS EM **CRIPTO**
- OFERECE **CONTEÚDO EDUCACIONAL** ACESSÍVEL SOBRE **GESTÃO FINANCEIRA E INVESTIMENTOS**.
- FORNECE DADOS AUTÊNTICOS E ATUALIZADOS DO MERCADO, TORNANDO AS SIMULAÇÕES **MAIS PRECISAS E REALISTAS**.
- **EMPODERAMENTO FINANCEIRO**: AJUDA OS BRASILEIROS A GERIREM MELHOR SUAS FINANÇAS, EVITANDO ARMADILHAS COMUNS E ALCANÇANDO ESTABILIDADE FINANCEIRA.

# TELAS DO APP

Cripto

EBISU



Saldo: 274.235,12

Trocar

BRLA ▾

0.0

↓

GLQ ▾

0.0

Gas: 0.0

INICIAR TRANSAÇÃO

Wallet

ID: 0x3F7a1c6E12B90E7c...

W

WECO

-12%

W

WECO

-12%

W

WECO

-12%

 Status: Connected


\$

₿




Educational

EBISU




Learn

Como pescar no mundo dos investimentos




LCI/LCA

Como funciona: Investir no agro e no setor imobiliário




LCI/LCA

Como funciona: Investir no agro e no setor imobiliário




LCI/LCA

Como funciona: Investir no agro e no setor imobiliário




LCI/LCA

Como funciona: Investir no agro e no setor imobiliário




LCI/LCA

Como funciona: Investir no agro e no setor imobiliário



LCI/LCA

Como funciona: Investir no agro e no setor imobiliário




LCI/LCA

Como funciona: Investir no agro e no setor imobiliário


\$

₿



Renda fixa

EBISU



Saldo: 274.235,12

Renda Fixa

Valor da aplicação  
\$ \_\_\_\_\_ .00 R\$

Tipo da aplicação  
\$ \_\_\_\_\_ ▾

Vencimento  
📅 \_\_\_\_\_ Dias

INVESTIR

Tesouro SELIC 2027

Valor investido: 1591 R\$

Rendimento bruto: 51 R\$

Valor Líquido: 1636 R\$

Liquidez: Diária

Total Previsto: 1741 R\$

Dias Para Meta: 321

Poupança

Valor investido: 1591 R\$

Rendimento bruto: 51 R\$

Valor Líquido: 1636 R\$

Liquidez: Diária

Total Previsto: 1741 R\$


Dias Para Meta: 321

\$

₿



Login



EBISU

Log in

Sign up

Email

\_\_\_\_\_


Password


\_\_\_\_\_


Forgot your password? [Here](#)

Submit


Primary Colors


 #00A737


 #1A2B49

 #2C3A4B

Highlighted Colors

 #FFD700

 #70A1FF

 #FF4500



## 5) REQUISITOS


# REQUISITOS

○ Ebisu será dividido em 3 módulos




# MÓDULO DE EDUCACIONAL

- INCLUIR UMA SEÇÃO DE APRENDIZADO COM ARTIGOS, VÍDEOS E QUIZZES SOBRE FINANÇAS E INVESTIMENTOS.
- APONTAR PONTOS FORTES E FRACOS DE CADA INVESTIMENTO, INCLUINDO LIQUIDEZ, CÁLCULO DE GANHOS, RISCOS, ALAVANCAGEM E OUTRAS CARACTERÍSTICAS.
- SERVIR DE GUIA PARA TODOS OS INVESTIMENTOS SIMULADOS DA APLICAÇÃO.
- SER ACESSÍVEL PARA PESSOAS DE TODAS AS IDADES, QUE DESEJAM SE EDUCAR ANTES DE INVESTIR EM ATIVOS.




## Learn

Como pescar no mundo dos investimentos




### LCI/LCA

Como funciona: Investir no agro e no setor imobiliário




### LCI/LCA

Como funciona: Investir no agro e no setor imobiliário




### LCI/LCA

Como funciona: Investir no agro e no setor imobiliário




### LCI/LCA

Como funciona: Investir no agro e no setor imobiliário




### LCI/LCA

Como funciona: Investir no agro e no setor imobiliário



### LCI/LCA

Como funciona: Investir no agro e no setor imobiliário



### LCI/LCA

Como funciona: Investir no agro e no setor imobiliário



# MÓDULO DE RENDA FIXA

- PERMITIR QUE O USUARIO ENTENDA QUANTO SEU DINHEIRO PODE RENDER AO LONGO DO TEMPO ATRAVÉS DAS RENDAS FIXAS.
- EXPLORAR INVESTIMENTOS QUE VÃO ALÉM DA POUPANÇA, COMO CDB, LCI/LCA E TESOURO SEM TER QUE CRIAR UM CADASTRO NA B3.

Renda fixa

EBISU



Saldo: 274.235,12

## Renda Fixa

Valor da aplicação  
\$ \_\_\_\_\_ .00 R\$

Tipo da aplicação  
\$ \_\_\_\_\_ ▾

Vencimento  
📅 \_\_\_\_\_ Dias

INVESTIR

## Tesouro SELIC 2027

Valor investido: 1591 R\$  
Rendimento bruto: 51 R\$  
Valor Líquido: 1636 R\$  
Liquidez: Diária  
Total Previsto: 1741 R\$  
Dias Para Meta: 321

## Poupança

Valor investido: 1591 R\$  
Rendimento bruto: 51 R\$  
Valor Líquido: 1636 R\$  
Liquidez: Diária  
Total Previsto: 1741 R\$  
Dias Para Meta: 321




# MÓDULO DE CRIPTOMOEDA

- PERMITIR QUE O USUARIO ENTENDA O PROCESSO DAS TRANSAÇÕES NO UNIVERSO DA BLOCKCHAIN.
- UTILIZAR DADOS SIMULADOS EM TEMPO REAL, QUE PERMITA AO USUÁRIO SE EDUCAR SOBRE A VOLATILIDADE DO MERCADO, SEM PERDER DINHEIRO.
- ESPELHAR A EXPERIÊNCIA DE COMPRA E VENDA EM CARTEIRAS DE CRIPTO COMO METAMASK.



# REQUISITOS NÃO FUNCIONAIS

- **USABILIDADE:** INTERFACE INTUITIVA E FÁCIL DE USAR.
- **SEGURANÇA:** CRIPTOGRAFIA DE DADOS.
- **DISPONIBILIDADE:** BACKUP REGULAR DE DADOS.
- **ESCALABILIDADE:** FLEXIBILIDADE PARA EXPANDIR FUNCIONALIDADES E INTEGRAÇÕES SEM PERDA DE DESEMPENHO.





**FIM**