

汉语拼音大挑战

勇敢牛牛不怕困难组

ppt制作：张雅淳



目录

01

声母范读

02

整读音节

03

小组活动

04

课后作业

CONTENTS



课前突击-你还记得多少？

单韵母

a



o



e



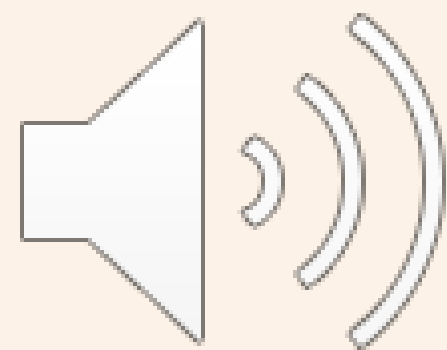


PART 1

声母范读



气流短促



发音特点

气流短促是b发音时的显著特点，需要快速且有力地发出声音。

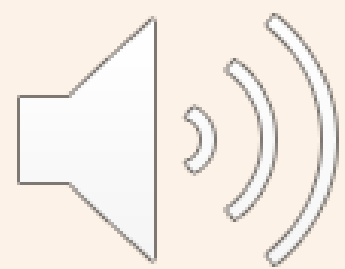
b

拼音1-声母

in



气流更明显

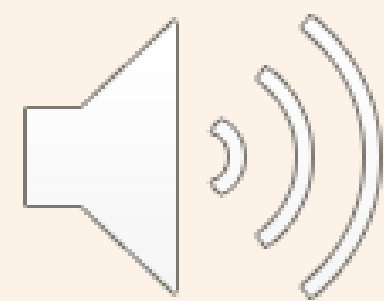


发音特征

气流明显是声母发音时的重要特征，特别是在发音时需要注意到气流的变化。



注意鼻音

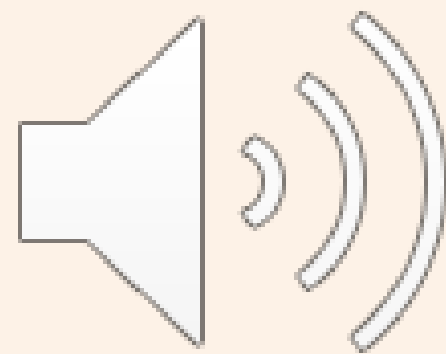


发音技巧

注意鼻音是指在发某些声母时，气流会通过鼻腔，需要特别注意这种鼻音的发音方式。



牙齿轻触下唇



f



发音方法

牙齿轻触下唇是指在发某些声母时，上齿轻轻接触下唇，形成特定的发音位置。





PART 2

整读音节



请尝试整读音节

bā

pā

mā

fā



变幻莫测

如果将“a”改成“o”，你会读吗？

b	ba	pa	ma	fa
b	bo	po	mo	fo



挑战升级

$a \rightarrow ba \rightarrow pa \rightarrow ma$

以此类推，你还会怎么读？



课堂游戏—音节连连看

请看题卡



根据听到读的读音迅速找到对应图片
图片示例:为(bà)。





PART 3

小组活动



发音大比拼



小组比赛

在小组活动中进行发音大比拼，
提升发音准确性和团队合作能力。



小组积分表

第一组	第二组	第三组	第四组



练习一 汉字注音



根据发音给汉字注音。

把 (bǎ) 、 八 (bā) 、 拔 (bá) 、 爸 (bà) 。
波 (bō) 、 博 (bó) 、 簸 (bǒ) 、 伯 (bó) 。



练习二 变音朗读

朗读以下变音、

bā、bái、bān、bāng、bù、

pà、pèng、píng、piàn、pǎo、

mài、mǐ、máo、méi、mén、

fā、fú、fàn、fēi、fàng。





PART 4

课后作业



复习与完成作业



- 复习内容

复习今天所学音节，尝试不同组合方式，巩固学习成果。

- 作业要求

完成《博雅汉语》（初级起步篇1）p23页的内容。





下课！

- See you next time! -