

פרויקט מובייל
אפליקציית "דומינוס פיצה"
עינב קדוסי


MOBILE PROJECT

Domino's Pizza App

By Einav Kadusi

Verified By: Gal Matalon

(Automation College)



תוכן עניינים

Content

	STD .1
3	1.1. אודות האפליקציה
3	1.2. TC- מקרי בדיקה
	STR .2
7	2.1. סטטיסטיקות
8	2.2. המלצות
8	2.3. מסקנות
8	2.4. רשימת באגים
9	2.5. דו"ח באגים

1. STD

1.1. אודות האפליקציה

אפליקציית "דומינוס פיצה" היא אפליקציית הזמנות הפיצה הגדולה בישראל. ניתן לצפות בתפריט המלא כולל מבצעים בלעדיים למזמינים דרך האפליקציה. בנוסף להזמנה רגילה, ניתן לבצע גם הזמנה עם קוד קופון, הזמנה מהירה (הטענת הזמנה קבועה), להרכיב את הפיצה המועדפת ולעקוב בזמן אמת אחר הזמנה קיימת. את ההזמנה ניתן לקבל במשלוח, באיסוף עצמי או במשלוח עתידי.

1.2. מקרי בדיקה

Test Cases

בדיקות פונקציונליות (Functionality)						
הערות	עבר / נכשל	תוצאה בפועל	תוצאה צפויה	צעדים לבדיקה	תיאור בדיקה	מספר בדיקה
			בקשה להזנת סיסמה	1. כנס לאפליקציית "דומינוס פיצה" 2. לחץ על "הזמנה מהירה" 3. הזן דוא"ל תקין 4. לחץ על "המשך"	התחברות- הזנת דוא"ל קיים במערכת	<u>1</u>
			פתיחת העמוד הראשי	1. כנס לאפליקציית "דומינוס פיצה" 2. לחץ על "הזמנה מהירה" 3. הזן דוא"ל קיים 4. הזן סיסמה תקינה 5. לחץ על "המשך"	התחברות- הזנת סיסמה תקינה	<u>2</u>
			תתקבל הודעת שגיאה שהדוא"ל שהוזן לא קיים במערכת	1. כנס לאפליקציית "דומינוס פיצה" 2. לחץ על "הזמנה מהירה" 3. הזן דוא"ל <u>לא קיים</u> 4. לחץ על "המשך"	התחברות- הזנת דוא"ל לא קיים במערכת	<u>3</u>
			תתקבל הודעת שגיאה שהסיסמה שהוזנה לא תקינה	1. כנס לאפליקציית "דומינוס פיצה" 2. לחץ על "הזמנה מהירה" 3. הזן דוא"ל קיים 4. הזן סיסמה <u>לא תקינה</u> 5. לחץ על "המשך"	התחברות- הזנת סיסמה לא תקינה	<u>4</u>
			יתקבל לינק לאיפוס סיסמה בנייד	1. כנס לאפליקציית "דומינוס פיצה" 2. לחץ על "הזמנה מהירה" 3. הזן דוא"ל קיים 4. לחץ על "שכחתי סיסמה" 5. הזן נייד תקין 6. לחץ על "המשך"	התחברות- איפוס סיסמה- הזנת נייד תקין	<u>5</u>

<u>6</u>	התחברות- איפוס סיסמה- הזנת נייד לא תקין	1. כנס לאפליקציית "דומינוס פיצה" 2. לחץ על "הזמנה מהירה" 3. הזן דוא"ל תקין 4. לחץ על "שכחתי סיסמה" 5. הזן נייד לא תקין 6. לחץ על "המשך"	תתקבל הודעת שגיאה שהנייד שהוזן לא קיים / לא תואם את המספר במערכת			
<u>7</u>	הזמנה רגילה- משלוח	1. כנס לאפליקציה 2. לחץ על "דלג" בהזנת דוא"ל 3. לחץ על "הזמנה רגילה" 4. בחר "משלוח" 5. הזן פרטי כתובת	יפתח העמוד של קטגוריות הארוחות			
<u>8</u>	הזמנה רגילה- איסוף מהסניף	1. כנס לאפליקציה 2. לחץ על "דלג" בהזנת דוא"ל 3. לחץ על "הזמנה רגילה" 4. בחר "איסוף מהסניף" 5. בחר סניף ושעת איסוף	יפתח העמוד של קטגוריות הארוחות			
<u>9</u>	הזמנה רגילה- משלוח עתידי	1. כנס לאפליקציה 2. לחץ על "דלג" בהזנת דוא"ל 3. לחץ על "הזמנה רגילה" 4. בחר "משלוח עתידי" 5. הזן פרטי כתובת ושעת משלוח	יפתח העמוד של קטגוריות הארוחות			
<u>10</u>	הזמנה עם קופון תקין	1. לחץ על "הזמנה עם קופון" 2. הזן קופון תקין 3. המשך להזמנה	יפתח העמוד של בחירת משלוח/ איסוף עצמי/ משלוח עתידי			
<u>11</u>	הזמנה עם קופון לא תקין	1. לחץ על "הזמנה עם קופון" 2. הזן קופון לא תקין 3. המשך להזמנה	תתקבל הודעת שגיאה שהקופון לא תקין/ לא בתוקף			
<u>12</u>	עריכת סל הקניות	1. כנס לאפליקציה 2. לחץ על "דלג" בהזנת דוא"ל או התחבר 3. לחץ על "הזמנה רגילה" 4. בחר "משלוח" והזן פרטי כתובת 5. בחר פריטים מהתפריט 6. לחץ על "סיים וגש לקופה" 7. לחץ על "עריכה" 8. מחק פריטים מהסל	הפריטים ימחקו מהסל והסכום לתשלום יתעדכן בהתאם			
<u>13</u>	ריקון סל קניות	1. כנס לאפליקציה 2. לחץ על "דלג" בהזנת דוא"ל או התחבר 3. לחץ על "הזמנה רגילה" 4. בחר "משלוח" והזן פרטי כתובת 5. בחר פריטים מהתפריט 6. לחץ על "סיים וגש לקופה" 7. לחץ על "ריקון סל" ואז על "אישור"	סל הקניות ימחק			
<u>14</u>	הוסף פריטים לסל קניות	1. כנס לאפליקציה	תתקבל הודעה שהמוצר יתווסף לסל			

		2. לחץ על "דלג" בהזנת דוא"ל או התחבר 3. לחץ על "הזמנה רגילה" 4. בחר "משלוח" והזן פרטי כתובת 5. בחר פריטים מהתפריט 6. לחץ על "סיים וגש לקופה" 7. לחץ על "הוסף פריטים" 8. בחר פריטים נוספים מהתפריט	והאם להמשיך לתפריט או לגשת לקופה			
15	סל קניות מתחת למינימום הזמנה	1. כניסה/ התחברות 2. "הזמנה רגילה" והזנת פרטי משלוח 3. בחר פריטים שלא עוברים את מינימום ההזמנה 4. לחץ על "המשך"	תתקבל הודעה שמינימום הזמנה הוא 69.9 ש"ח			
16	צ'אט עם נציג- בשעות הפעילות	1. כנס או התחבר לאפליקציה 2. לחץ על "צ'אט עם נציג"	יפתח העמוד של שיחה עם נציג			
17	צ'אט עם נציג- שלא בשעות הפעילות	1. כנס או התחבר לאפליקציה 2. לחץ על "צ'אט עם נציג"	הודעה על שעות פעילות השירות ומתן חלופות			
18	אזור אישי- מימוש הטבות או פיצויים	1. כנס או התחבר לאפליקציה 2. כנס ל"אזור אישי" 3. בחר בהטבות או פיצויים 4. הוסף הטבה או פיצוי להזמנה	ההטבה/ פיצוי יופיעו בסל קניות והמחיר יתעדכן בהתאם			
19	לחצן הלוגו מעביר לעמוד הראשי	1. כנס או התחבר לאפליקציה 2. בכל עמוד שהוא באפליקציה לחץ על כפתור הלוגו	יפתח מסך העמוד הראשי			
20	מבצעים מתעדכנים בקופה	1. כניסה/ התחברות 2. "הזמנה רגילה" והזנת פרטי משלוח 3. בחר פריטים במבצע 4. לחץ על "המשך" וגש לקופה	המבצעים מתעדכנים אוטומטית בקופה			

בדיקות GUI

<u>מספר בדיקה</u>	<u>תיאור בדיקה</u>	<u>צעדים לבדיקה</u>	<u>תוצאה צפויה</u>	<u>תוצאה בפועל</u>	<u>עבר / נכשל</u>	<u>הערות</u>
21	אפליקציה נוחה לשימוש	1. כנס לאפליקציה 2. לחץ על הכפתורים 3. עבור בין העמודים 4. גלול מטה ומעלה 5. תגדיל ותקטין 6. תסובב את המסך	האפליקציה אינטואיטיבית ונוחה לשימוש			
22	כתב אחיד וללא שגיאות	1. כנס לאפליקציה 2. באזור האישי לחץ על "אודות", "איך מזמינים" ו- "תנאי שימוש" ומדיניות הפרטיות 3. בדוק על פי האפיון	הכתב בגודל אחיד, קריא ומובן, ללא שגיאות			

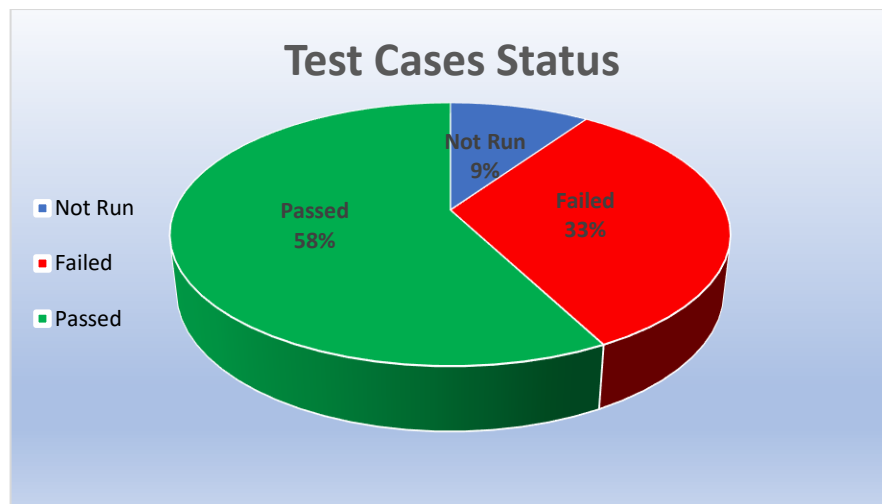
23	האפליקציה תואמת לאתר	1. כנס לאפליקציה ולאחר 2. בדוק על פי האפיונים	תהיה אחידות בין האפליקציה לאתר			
בדיקות תאימות (Compatibility)						
מספר בדיקה	תיאור בדיקה	צעדים לבדיקה	תוצאה צפויה	תוצאה בפועל	עבר / נכשל	הערות
24	האפליקציה מתפקדת בצורה תקינה במערכות הפעלה שונות ובמכשירים שונים	1. הפעל את האפליקציה במערכות הפעלה שונות מסוג Android ומסוג iOS 2. הפעל את האפליקציה במכשירים שונים	האפליקציה מתפקדת בצורה תקינה במערכות הפעלה שונות ובמכשירים שונים			
בדיקות ביצועים (Performance)						
מספר בדיקה	תיאור בדיקה	צעדים לבדיקה	תוצאה צפויה	תוצאה בפועל	עבר / נכשל	הערות
25	זמן התקנת האפליקציה	1. כנס לחנות האפליקציות בנייד 2. הורד את האפליקציה של "דומינוס פיצה" 3. מדוד את זמן התקנת האפליקציה	זמן התקנת האפליקציה הוא בגדר הסביר			
26	זמן עליית האפליקציה	1. פתח את האפליקציה בנייד 2. מדוד את זמן העלאת האפליקציה	זמן העלאת האפליקציה הוא מהיר			
בדיקות הפרעה (Interrupts / Notifications)						
מספר בדיקה	תיאור בדיקה	צעדים לבדיקה	תוצאה צפויה	תוצאה בפועל	עבר / נכשל	הערות
27	קבלת שיחה בזמן הפעלת האפליקציה	1. כנס לאפליקציה 2. תיזום כניסת שיחה לנייד 3. וודא שאתה רואה שיחה נכנסת 4. ענה לשיחה	ניתן לקבל שיחה נכנסת ולענות			
28	הוצאת שיחה בזמן הפעלת האפליקציה	1. כנס לאפליקציה 2. תוציא שיחה מהנייד	ניתן להוציא שיחה כשהאפליקציה פועלת			
29	שליחת וקבלת הודעות	1. כנס לאפליקציה 2. שלח/קבל הודעה ב-WhatsApp וב- SMS	ניתן לשלוח ולקבל הודעות בזמן שימוש באפליקציה			
30	התנהגות האפליקציה בזמן הפרעות רשת ומעברים	1. כנס לאפליקציה 2. עבור ל-Wi-Fi אחר 3. נתק את החיבור לאינטרנט	האפליקציה תמשיך לעבוד בצורה תקינה			

STR .2

.2.1 סטטיסטיקות

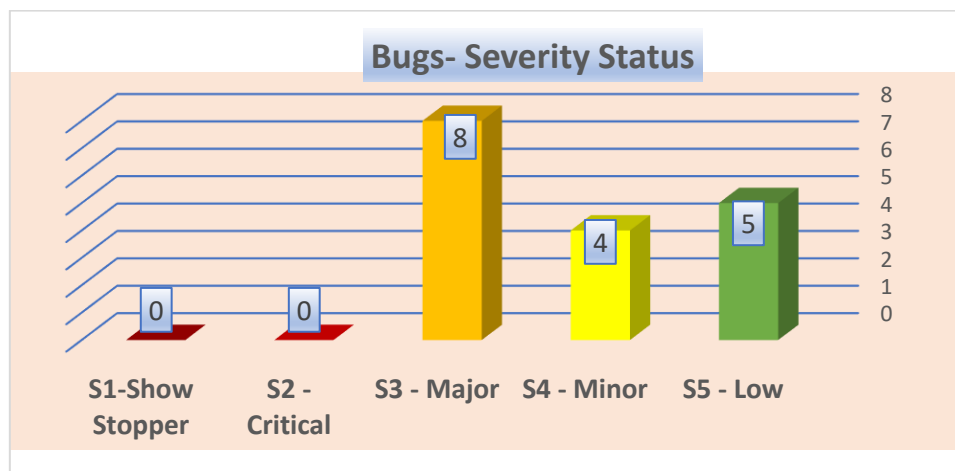
Test Cases Status

Passed	Failed	Not Run	Total
28	17	5	50



Bugs – Severity Status

S1-Show Stopper	S2 - Critical	S3 - Major	S4 - Minor	S5 - Low	Total
0	0	8	4	5	17



2.2. המלצות

1. שיהיה ניתן לבצע הזמנה כאורח מבלי צורך להירשם או להתחבר.
2. שיהיה ניתן להגיע לפריט שבמבצע ישר מהתמונות בבר המתחלף.
3. שיהיה ניתן לצפות בתפריט מבלי לבחור ולהזין פרטי משלוח או איסוף עצמי.
4. שיהיה מידע על פעילויות נוספות כגון "שף צעיר" ואירועים.
5. שהאפליקציה תהיה נגישה לבעלי מוגבלויות.
6. שיהיה ניתן להגדיל ולהקטין את המסך.

2.3. מסקנות

לאחר מגוון בדיקות שבוצעו על האפליקציה של "דומינוס פיצה", 17 באגים נמצאו:

8 באגים בדרגת חומרה (Major (S3

4 באגים בדרגה (Minor (S4

5 באגים בדרגת חומרה (Low (S5.

לא נמצאו באגים בדרגות חומרה (Critical (S2, ו- (Show Stopper (S1.

האפליקציה מתפקדת כנדרש והפונקציות העיקריות שלה- לצפות בתפריט ולבצע הזמנה, פועלות כראוי. לכן,

אף על פי הבאגים שנמצאו ובהתחשב שלא נמצאו באגים בדרגות חומרה גבוהות, **אני ממליצה לשחרר את**

המוצר.

2.4. רשימת באגים

MOB-1 - בדף "תנאי שימוש ומדיניות הפרטיות" גודל כתב לא אחיד

MOB-2 - בדף "תנאי שימוש ומדיניות הפרטיות" השורות לא אחידות

MOB-3 - בעמוד "אודות" גודל הכתב והצבע לא אחידים

MOB-4 - בדף "תקנון מתן הטבות בסיום הזמנה" חסרים סעיפים 1,2

MOB-5 - בסעיף "מדיניות פרטיות" מספרי הסעיפים בצד השני

MOB-6 - לא ניתן לערוך כתובות ב "כתובות שלי"

MOB-7 - לא קיים כפתור נגישות

MOB-8 - לא קיים עמוד של פעילות שף צעיר או ימי הולדת ואירועים

MOB-9 - אין מידע על מנות טבעוניות- Vegan Zone

MOB-10 - "אין עמוד" שאלות ותשובות

MOB-11 - לא קיים עמוד "ערכים תזונתיים" כמו באתר

MOB-12 - בעמוד "צור קשר" האפשרות של העברת שיחה לדוא"ל לא עובדת

MOB-13 - לא ניתן לצפות בתפריט ללא הזנת כתובת למשלוח או בחירת איסוף עצמי

MOB-14 - לא ניתן לעשות זום אאוט או זום אין

MOB-15 - המסך לא מסתובב עם סיבוב הטלפון

MOB-16 - לא ניתן להשלים הזמנה כאורח. חייב להתחבר עם דוא"ל וסיסמה

MOB-17 - זמן תגובה איטי כשאין חיבור ל- Wi-F

2.5. דו"ח באגים

[MOB-1] בדף "תנאי שימוש ומדיניות הפרטיות" גודל כתב לא אחיד	
Status:	To Do
Project:	Mobileproject
Components:	None
Affects versions:	None
Fix versions:	None

Type:	Bug	Priority:	Medium
Reporter:	Einav Kadusi	Assignee:	Einav Kadusi
Resolution:	Unresolved	Votes:	0
Labels:	None		
Remaining Estimate:	Not Specified		
Time Spent:	Not Specified		
Original estimate:	Not Specified		
Environment:	Android, Galaxy S20		

Severity:	S5 - Low
-----------	----------

Description

צעדים לשחזור:

1. הורד והכנס לאפליקציית "דומינוס פיצה"
2. היכנס ל "אזור אישי" בסרגל למטה
3. היכנס ל "תנאי שימוש ומדיניות הפרטיות" וגלול לאורך העמוד

מצ"ב צילומי מסך

תוצאה בפועל:



[MOB-2] בדף "תנאי שימוש ומדיניות הפרטיות" השורות לא אחידות

Status:	To Do
Project:	Mobileproject
Components:	None
Affects versions:	None
Fix versions:	None

Type:	Bug	Priority:	Medium
Reporter:	Einav Kadusi	Assignee:	Einav Kadusi
Resolution:	Unresolved	Votes:	0
Labels:	None		
Remaining Estimate:	Not Specified		
Time Spent:	Not Specified		
Original estimate:	Not Specified		
Environment:	Android, Galaxy S20		

Severity:	S5 - Low
-----------	----------

Description

צעדים לשחזור :

1. הורד והיכנס לאפליקציית "דומינוס פיצה"
2. היכנס ל "אזור אישי" בסרגל למטה
3. היכנס ל "תנאי שימוש ומדיניות הפרטיות" וגלול לאורך העמוד

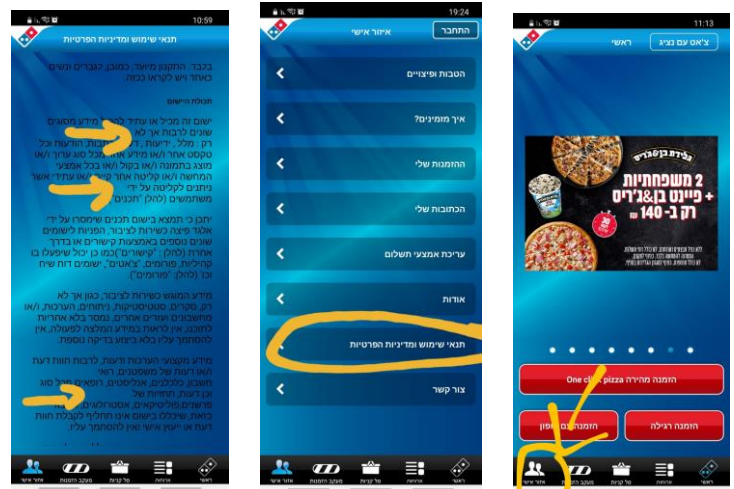
מצ"ב צילומי מסך

תוצאה בפועל:

השורות לא אחידות

תוצאה צפויה:

שורות אחידות



[MOB-3] בעמוד "אודות" גודל הכתב והצבע לא אחידים

Status:	To Do
Project:	Mobileproject
Components:	None
Affects versions:	None
Fix versions:	None

Type:	Bug	Priority:	Medium
Reporter:	Einav Kadusi	Assignee:	Einav Kadusi
Resolution:	Unresolved	Votes:	0
Labels:	None		
Remaining Estimate:	Not Specified		
Time Spent:	Not Specified		
Original estimate:	Not Specified		
Environment:	Android, Galaxy S20		

Severity:	S5 - Low
-----------	----------

Description

צעדים לשחזור:

1. היכנס לאפליקציה

2. בסרגל התחתון לחץ על "אזור אישי" ואז הכנס ל "אודות"

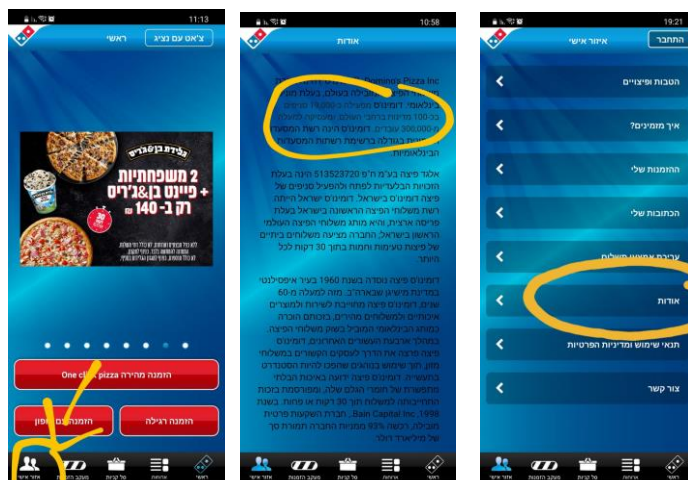
מצ"ב צילומי מסך

תוצאה בפועל:

גודל הפונט וצבע הפונט לא אחידים

תוצאה צפויה:

גודל וצבע הפונט אחיד לאורך העמוד



[MOB-4] בדף "תקנון מתן הטבות בסיום הזמנה" חסרים סעיפים 1,2

Status:	To Do
Project:	Mobileproject
Components:	None
Affects versions:	None
Fix versions:	None

Type:	Bug	Priority:	Medium
Reporter:	Einav Kadusi	Assignee:	Einav Kadusi
Resolution:	Unresolved	Votes:	0
Labels:	None		
Remaining Estimate:	Not Specified		
Time Spent:	Not Specified		
Original estimate:	Not Specified		
Environment:	Android, Galaxy S20		

Severity:	S5 - Low
-----------	----------

Description

צעדים לשחזור:

1. היכנס לאפליקציה

2. בסרגל התחתון לחץ על "אזור אישי"

3. כנס ל "תנאי שימוש ומדיניות הפרטיות" ואז גלול עד לסעיף "תקנון מתן הטבות בסיום ההזמנה"

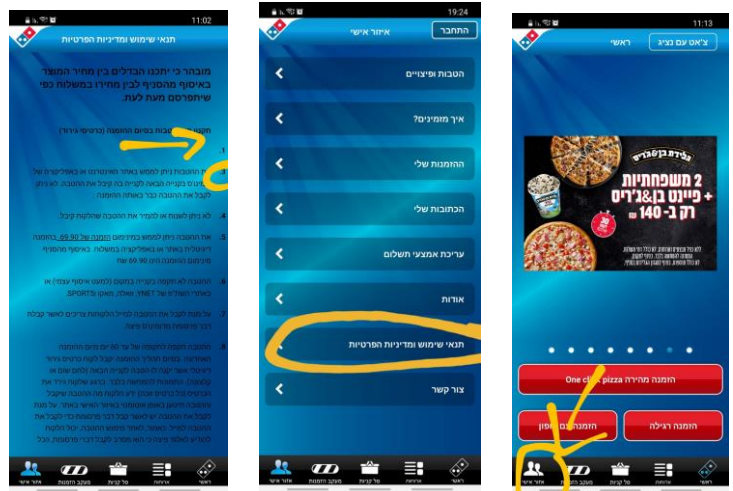
מצ"ב צילומי מסך

תוצאה בפועל:

סעיף 1 ריק וסעיף 2 לא קיים

תוצאה צפויה:

שהמספור של השורות יהיה מסודר



[MOB-5] בסעיף "מדיניות פרטיות" מספרי הסעיפים בצד השני

Status:	To Do
Project:	Mobileproject
Components:	None
Affects versions:	None
Fix versions:	None

Type:	Bug	Priority:	Medium
Reporter:	Einav Kadusi	Assignee:	Einav Kadusi
Resolution:	Unresolved	Votes:	0
Labels:	None		
Remaining Estimate:	Not Specified		
Time Spent:	Not Specified		
Original estimate:	Not Specified		
Environment:	Android, Galaxy S20		

Severity:	S5 - Low
-----------	----------

Description

צעדים לשחזור:

1. היכנס לאפליקציה
2. בסרגל התחתון לחץ על "אזור אישי"
3. כנס ל"תנאי שימוש ומדיניות הפרטיות" ואז גלול עד לסעיף "מדיניות פרטיות"

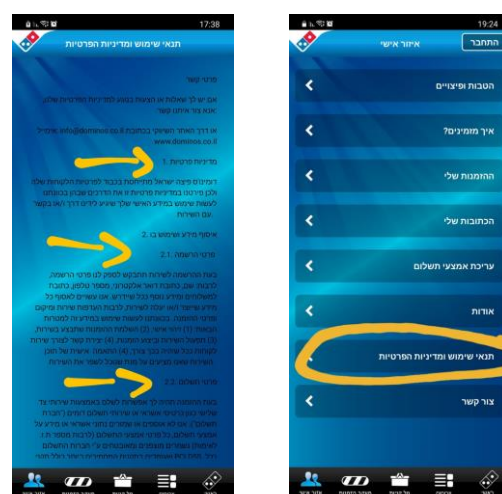
מצ"ב צילומי מסך

תוצאה בפועל:

מספרי הסעיפים בצד השני של השורה

תוצאה צפויה:

שהמספור של השורות יהיה מסודר



[MOB-6] לא ניתן לערוך כתובות ב "כתובות שלי"

Status:	To Do
Project:	Mobileproject
Components:	None
Affects versions:	None
Fix versions:	None

Type:	Bug	Priority:	Medium
Reporter:	Einav Kadusi	Assignee:	Einav Kadusi
Resolution:	Unresolved	Votes:	0
Labels:	None		
Remaining Estimate:	Not Specified		
Time Spent:	Not Specified		
Original estimate:	Not Specified		
Environment:	Android, Galaxy S20		

Severity: S4 - Minor

Description

צעדים לשחזור:

1. היכנס לאפליקציה והתחבר עם דוא"ל וסיסמה

2. כנס ל"אזור אישי" בסרגל למטה

3. לחץ של "הכתובות שלי"

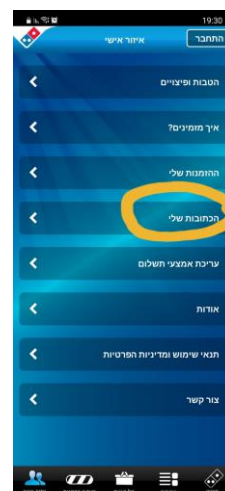
מצ"ב צילומי מסך

תוצאה בפועל:

לא ניתן למחוק או להוסיף כתובת

תוצאה צפויה:

אפשרי לשנות כתובות



[MOB-7] לא קיים כפתור נגישות

Status:	To Do
Project:	Mobileproject
Components:	None
Affects versions:	None
Fix versions:	None

Type:	Bug	Priority:	Medium
Reporter:	Einav Kadusi	Assignee:	Einav Kadusi
Resolution:	Unresolved	Votes:	0
Labels:	None		
Remaining Estimate:	Not Specified		

Time Spent:	Not Specified
Original estimate:	Not Specified
Environment:	Android, Galaxy S20

Severity:	S3 - Major
------------------	------------

Description

צעדים לשחזור:

1. היכנס לאפליקציה

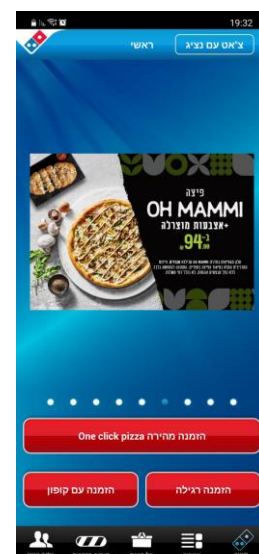
מצ"ב צילומי מסך

תוצאה בפועל:

לא קיים כפתור נגישות. האפליקציה לא מוגשת

תוצאה צפויה:

אפליקציה מוגשת עם כפתור נגישות בולט



[MOB-8] לא קיים עמוד של פעילות שף צעיר או ימי הולדת ואירועים

Status:	To Do
Project:	Mobileproject
Components:	None
Affects versions:	None
Fix versions:	None

Type:	Bug	Priority:	Medium
Reporter:	Einav Kadusi	Assignee:	Einav Kadusi
Resolution:	Unresolved	Votes:	0
Labels:	None		
Remaining Estimate:	Not Specified		
Time Spent:	Not Specified		
Original estimate:	Not Specified		
Environment:	Android, Galaxy S20		

Severity:	S3 - Major
-----------	------------

Description

צעדים לשחזור:

1. היכנס לאפליקציה
2. החלק בין כל העמודים

תוצאה בפועל:

אין מידע על פעילות שף צעיר או עמוד צור קשר לימי הולדת ואירועים

תוצאה צפויה:

שיהיה קיים אייקון או עמוד עם מידע וטופס צור קשר מיועד

[MOB-9] אין מידע על מנות טבעוניות - [Vegan Zone](#)

Status:	To Do
Project:	Mobileproject
Components:	None
Affects versions:	None
Fix versions:	None

Type:	Bug	Priority:	Medium
Reporter:	Einav Kadusi	Assignee:	Einav Kadusi
Resolution:	Unresolved	Votes:	0
Labels:	None		
Remaining Estimate:	Not Specified		

Time Spent:	Not Specified
Original estimate:	Not Specified
Environment:	Android, Galaxy S20

Severity:	S3 - Major
------------------	------------

Description

צעדים לשחזור:

1. היכנס לאפליקציה

2. החלק בין כל העמודים

תוצאה בפועל:

אין מידע ייעודי על מנות טבעוניות

תוצאה צפויה:

שיהיה קיים עמוד נפרד למנות טבעוניות

[MOB-10] אין עמוד "שאלות ותשובות"	
Status:	To Do
Project:	Mobileproject
Components:	None
Affects versions:	None
Fix versions:	None

Type:	Bug	Priority:	Medium
Reporter:	Einav Kadusi	Assignee:	Einav Kadusi
Resolution:	Unresolved	Votes:	0
Labels:	None		
Remaining Estimate:	Not Specified		
Time Spent:	Not Specified		
Original estimate:	Not Specified		
Environment:	Android, Galaxy S20		

Severity:	S3 - Major
------------------	------------

Description

צעדים לשחזור:

1. היכנס לאפליקציה

2. החלק לאורך כל העמודים

תוצאה בפועל:

אין עמוד "שאלות ותשובות" כמו באתר

תוצאה צפויה:

שיהיה קיים עמוד "שאלות ותשובות"

[MOB-11] לא קיים עמוד "ערכים תזונתיים" כמו באתר

Status:	To Do
Project:	Mobileproject
Components:	None
Affects versions:	None
Fix versions:	None

Type:	Bug	Priority:	Medium
Reporter:	Einav Kadusi	Assignee:	Einav Kadusi
Resolution:	Unresolved	Votes:	0
Labels:	None		
Remaining Estimate:	Not Specified		
Time Spent:	Not Specified		
Original estimate:	Not Specified		
Environment:	Android, Galaxy S20		

Severity:	S3 - Major
------------------	------------

Description**צעדים לשחזור:**

1. היכנס לאפליקציה

2. החלק בין כל העמודים

תוצאה בפועל:

אין מידע על ערכים תזונתיים כמו באתר

תוצאה צפויה:

שיהיה קיים מידע על ערכים תזונתיים

Status:	To Do
Project:	Mobileproject
Components:	None
Affects versions:	None
Fix versions:	None

Type:	Bug	Priority:	Medium
Reporter:	Einav Kadusi	Assignee:	Einav Kadusi
Resolution:	Unresolved	Votes:	0
Labels:	None		
Remaining Estimate:	Not Specified		
Time Spent:	Not Specified		
Original estimate:	Not Specified		
Environment:	Android, Galaxy S20		

Severity:	S3 - Major
-----------	------------

Description

צעדים לשחזור:

1. היכנס לאפליקציה
2. לחץ על "צ'אט עם נציג" למעלה מימין או כנס ל"אזור אישי" ולחץ על "צור קשר"
3. לחץ על "התחל צ'אט"
4. לחץ על 3 הנקודות הכחולות למעלה מצד שמאל ובחר "העברת שיחה לדוא"ל"


מצ"ב צילומי מסך

תוצאה בפועל:

האפשרות לא עובדת

תוצאה צפויה:

שהאפשרות הזו תעבוד ויהיה ניתן להעביר שיחה עם נציג לדוא"ל



Status:	To Do
Project:	Mobileproject
Components:	None
Affects versions:	None
Fix versions:	None

Type:	Bug	Priority:	Medium
Reporter:	Einav Kadusi	Assignee:	Einav Kadusi
Resolution:	Unresolved	Votes:	0
Labels:	None		
Remaining Estimate:	Not Specified		
Time Spent:	Not Specified		
Original estimate:	Not Specified		
Environment:	Android, Galaxy S20		

Severity: S4 - Minor

Description

צעדים לשחזור:

1. היכנס לאפליקציה
2. בהזנת דוא"ל בחר על "דלג" או הזן דוא"ל קיים
3. בחר למטה ב "הזמנה רגילה"

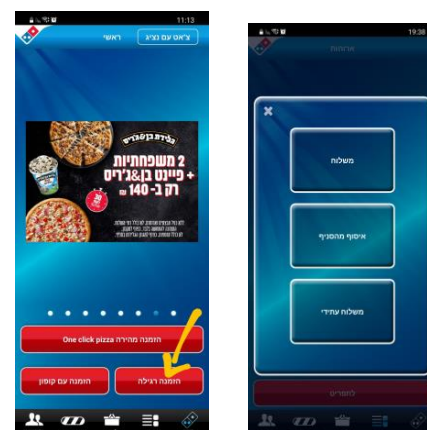
מצ"ב צילומי מסך

תוצאה בפועל:

נפתח חלון בחירה "משלוח / איסוף עצמי / משלוח עתידי"

תוצאה צפויה:

שיהיה ניתן לצפות בתפריט ללא צורך בבחירה והזנת נתונים



[MOB-14] לא ניתן לעשות זום או זום אין

Status:	To Do
Project:	Mobileproject
Components:	None
Affects versions:	None
Fix versions:	None

Type:	Bug	Priority:	Medium
Reporter:	Einav Kadusi	Assignee:	Einav Kadusi
Resolution:	Unresolved	Votes:	0
Labels:	None		
Remaining Estimate:	Not Specified		
Time Spent:	Not Specified		
Original estimate:	Not Specified		
Environment:	Android, Galaxy S20		

Severity:	S4 - Minor
-----------	------------

Description

צעדים לשחזור:

1. היכנס לאפליקציה
2. החלק בין העמודים
3. בעזרת האצבעות נסה להגדיל ולהקטין את המסך

תוצאה בפועל:

לא ניתן להגדיל ולהקטין בעזרת האצבעות

תוצאה צפויה:

שיהיה אפשר ביד אחת להקטין או להגדיל

[MOB-15] המסך לא מסתובב עם סיבוב השלפון

Status:	To Do
Project:	Mobileproject
Components:	None
Affects versions:	None
Fix versions:	None

Type:	Bug	Priority:	Medium
Reporter:	Einav Kadusi	Assignee:	Einav Kadusi
Resolution:	Unresolved	Votes:	0
Labels:	None		

Remaining Estimate:	Not Specified
Time Spent:	Not Specified
Original estimate:	Not Specified
Environment:	Android, Galaxy S20

Severity:	S4 - Minor
------------------	------------

Description

צעדים לשחזור:

1. היכנס לאפליקציה
2. החלק בין העמודים
3. סובב את הטלפון לכיוונים שונים

תוצאה בפועל:

המסך לא מסתובב אוטומטית בהתאם לטלפון

תוצאה צפויה:

שהמסך יסתובב אוטומטית בהתאם לסיבוב הטלפון

[MOB-16] לא ניתן להשלים הזמנה כאורת. חייב להתחבר עם דוא"ל וסיסמה

Status:	To Do
Project:	Mobileproject
Components:	None
Affects versions:	None
Fix versions:	None

Type:	Bug	Priority:	Medium
Reporter:	Einav Kadusi	Assignee:	Einav Kadusi
Resolution:	Unresolved	Votes:	0
Labels:	None		
Remaining Estimate:	Not Specified		
Time Spent:	Not Specified		
Original estimate:	Not Specified		
Environment:	Android, Galaxy S20		

Severity:	S3 - Major
------------------	------------

Description

צעדים לשחזור:

1. היכנס לאפליקציה

2. בחר "הזמנה רגילה" למטה
3. בחר באחת מהאפשרויות "משלוח / איסוף מהסניף / משלוח עתידי" והכנס פרטים
4. בחר פריטים לקופה
5. לחץ על "בצע הזמנה" או "גש לקופה"

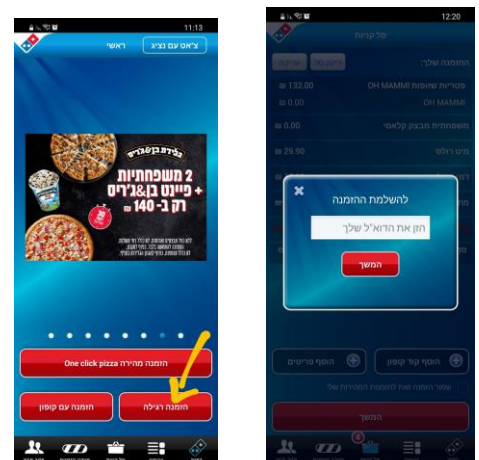
מצ"ב צילומי מסך

תוצאה בפועל:

תתבקש להכניס דוא"ל קיים ואז סיסמה

תוצאה צפויה:

שיהיה ניתן לבצע ולהשלים הזמנה ללא התחברות



[MOB-17] זמן תגובה איטי כשאין חיבור ל- Wi-Fi

Status:	To Do
Project:	Mobileproject
Components:	None
Affects versions:	None
Fix versions:	None

Type:	Bug	Priority:	Medium
Reporter:	Einav Kadusi	Assignee:	Einav Kadusi
Resolution:	Unresolved	Votes:	0
Labels:	None		
Remaining Estimate:	Not Specified		
Time Spent:	Not Specified		
Original estimate:	Not Specified		
Environment:	Android, Galaxy S20		

Severity:	S3 - Major
-----------	------------

Description

צעדים לשחזור:

1. היכנס לאפליקציה
2. בטל את החיבור ל-Wi-Fi
3. עבור בין המסכים ובצע פעולות

תוצאה בפועל:

לכל מסך לוקח זמן לעלות ולכל פעולה לוקח זמן להתבצע

תוצאה צפויה:

שהאפליקציה תגיב ותעבוד מהר גם כשאינ חיבור ל-Wi-Fi