



MANUAL PENGGUNA (ADMIN)

YIDE Korban Akikah

PENDAFTARAN



YAYASAN ISLAM
DARUL EHSAN

QURBAN YIDE

“Daging (haiwan qurban) dan darahnya itu sekali-kali tidak akan sampai kepada Allah, tetapi yang sampai kepada-Nya adalah ketaqwaan kamu”
(Al-Hajj : 37)

 kurnia@yide.com.my

 +60355103931

Log Masuk

Nombor IC

Kata laluan

Localhost is not in the list of supported domains for this site key.

 reCAPTCHA
Privacy - Terms

Log Masuk

[Terlupa kata laluan ? Tekan di sini](#)

Daftar Sekarang

Klik butang 'Daftar Sekarang'

PENDAFTARAN



[Log Masuk](#)

Pendaftaran Vendor

Nombor IC

E-mel


No Telefon

Katalaluan

Pengesahan Katalaluan

Jenis Pengguna

☐ Implementer ☐ Distributor ☐ Agent

☐ I'm not a robot 

[Daftar Sekarang](#)

Sudah mendaftar ? Sila log masuk di sini

- 1) Isi semua maklumat mengikut format dan pilih jenis pengguna.
- 2) Kemudian klik pada butang “Daftar Sekarang”.

Peringatan

Setiap pendaftaran vendor, perlu disahkan oleh Admin, Verifier dan Approver sebelum akaun vendor boleh digunakan atau didaftarkan oleh admin.



LOG MASUK



YAYASAN ISLAM
DARUL EHSAN



QURBAN YIDE

“Daging (haiwan qurban) dan darahnya itu sekali-kali tidak akan sampai kepada Allah, tetapi yang sampai kepada-Nya adalah ketaqwaan kamu”
(Al-Hajj : 37)

 kurnia@yide.com.my

 [+60355103931](tel:+60355103931)

Daftar Sekarang

Log Masuk

Nombor IC



Kata laluan



Localhost is not in the list of supported domains for this site key.

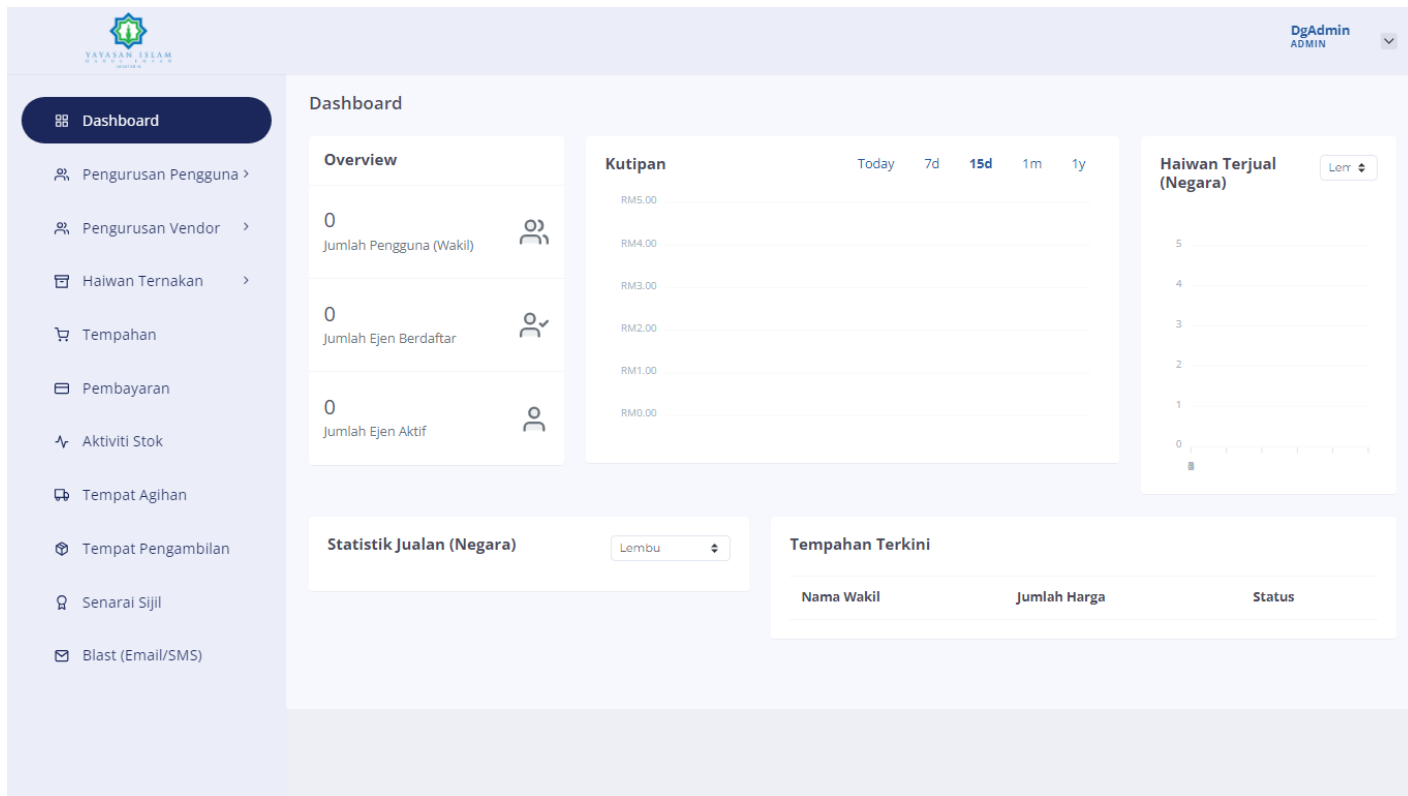

reCAPTCHA
Privacy - Terms

Log Masuk

Terlupa kata laluan ? Tekan di sini

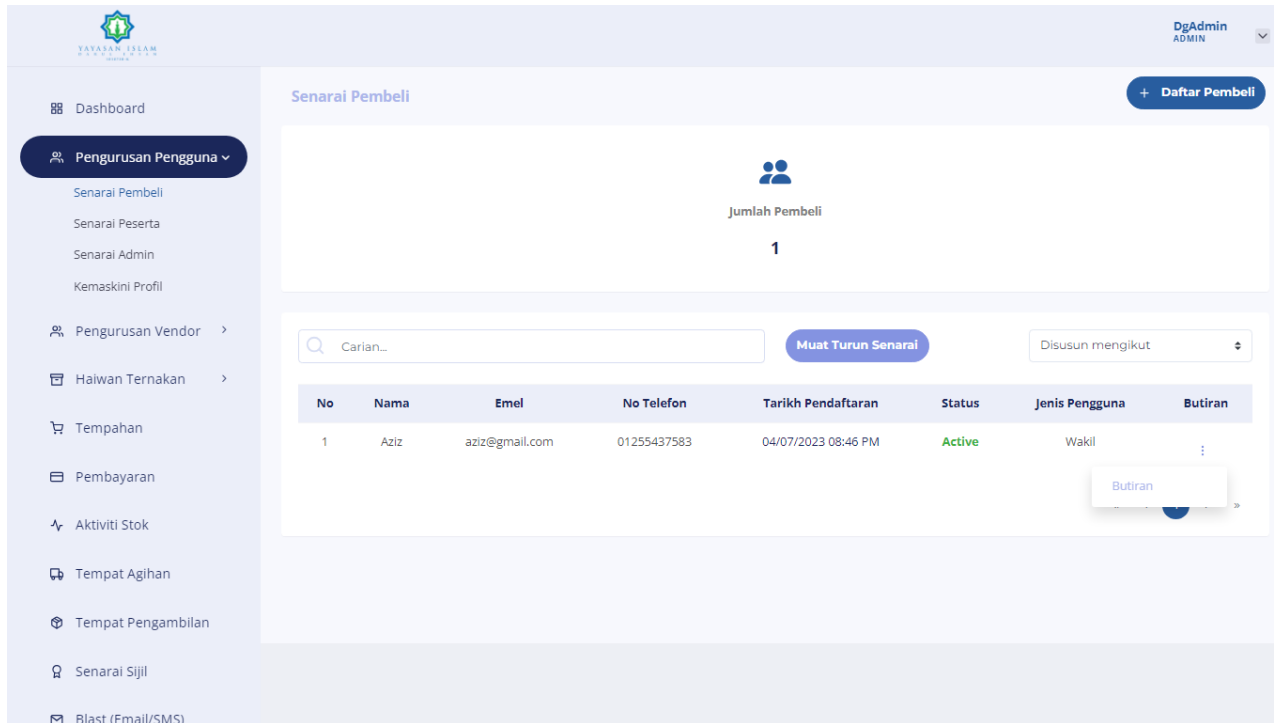
- 1) Masukkan IC sebagai nama pengguna.
- 2) Masukkan kata laluan.
- 3) Klik pada butang “Log Masuk”

PAPAN PEMUKA (DASHBOARD)



PENGURUSAN PENGGUNA

SENARAI PEMBELI



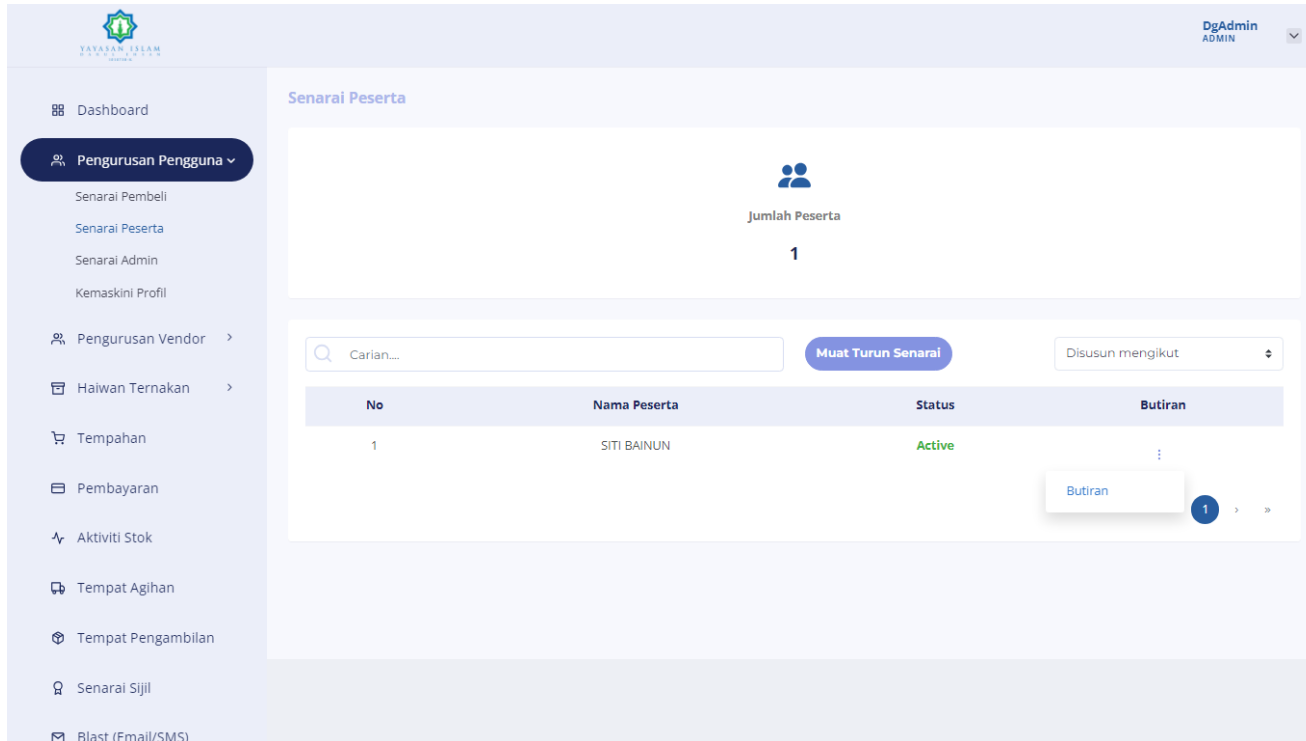
The screenshot displays the 'Senarai Pembeli' (Buyer List) page. The sidebar on the left contains the following menu items: Dashboard, Pengurusan Pengguna (selected), Senarai Pembeli, Senarai Peserta, Senarai Admin, Kemaskini Profil, Pengurusan Vendor, Haiwan Ternakan, Tempahan, Pembayaran, Aktiviti Stok, Tempat Agihan, Tempat Pengambilan, Senarai Sijil, and Blast (Email/SMS). The top header shows the user 'DgAdmin ADMIN'. The main content area has a 'Senarai Pembeli' title and a '+ Daftar Pembeli' button. Below this, it shows 'Jumlah Pembeli: 1'. A search bar and a 'Muat Turun Senarai' button are present. The table below lists the buyer details:

No	Nama	Emel	No Telefon	Tarikh Pendaftaran	Status	Jenis Pengguna	Butiran
1	Aziz	aziz@gmail.com	01255437583	04/07/2023 08:46 PM	Active	Wakil	Butiran

- 1) Klik pada butang “Daftar Pembeli” jika ingin mendaftar pembeli.
- 2) Klik pada butang “Muat Turun Senarai” untuk senarai pembeli. Fail muat turun dalam bentuk excel.
- 3) Klik pada “Butiran” jika ingin melihat maklumat pembeli.

PENGURUSAN PENGGUNA

SENARAI PESERTA



Senarai Peserta

Jumlah Peserta
1

Carian...

Muat Turun Senarai

Disusun mengikut

No	Nama Peserta	Status	Butiran
1	SITI BAINUN	Active	<div>Butiran</div>

- 1) Klik pada butang “Muat Turun Senarai” untuk senarai peserta. Fail muat turun dalam bentuk excel.
- 2) Klik pada “Butiran” jika ingin melihat maklumat peserta.

PENGURUSAN PENGGUNA

SENARAI ADMIN

YAYASAN ISLAM KUALA LUMPUR

DgAdmin ADMIN

Dashboard

Pengurusan Pengguna

Senarai Pembeli

Senarai Peserta

Senarai Admin

Kemaskini Profil

Pengurusan Vendor

Haiwan Ternakan

Tempahan

Pembayaran

Aktiviti Stok

Tempat Agihan

Tempat Pengambilan

Senarai Sijil

Blast (Email/SMS)

Senarai Admin

+ Daftar Admin

Jumlah Admin

4

Carian...

Muat Turun Senarai

Disusun mengikut

No	Nama	Emel	No Telefon	Tarikh Pendaftaran	Status	Jenis Pengguna	Butiran
1	AKIM	akim@gmail.com	01121258100	04/07/2023 08:42 PM	Active	Approver	⋮
2	ZULAZRI	zulazrizulkarnain@gmail.com	01133062575	04/07/2023 08:39 PM	Active	Ver	⋮
3	Admin Rahman	rahman.ghaffar98@gmail.com	0123456789	23/10/2022 07:43 AM	Active	Admin	⋮
4	Admin	admin@dev.com	0388832066	05/04/2022 11:06 AM	Active	Admin	⋮

Butiran

Hapus Admin

1

- 1) Klik pada butang “Daftar Admin” untuk mendaftar admin.
- 2) Klik pada butang “Muat Turun Senarai” untuk senarai admin. Fail muat turun dalam bentuk excel.
- 3) Klik pada “Butiran” jika ingin melihat maklumat admin.
- 4) Klik pada “Hapus Admin” jika ingin hapus akaun admin.

PENGURUSAN PENGGUNA

KEMASKINI PROFIL

YAYASAN ISLAM

DgAdmin ADMIN

Kemaskini Profil

Kategori Pengguna

☒ Admin ☐ Individu ☐ Organisasi

Nama Pengguna*

DgAdmin

Nama Penuh*

Admin Rahman

Nombor IC*

980126075185

Emel*

rahman.ghaffar98@gmail.com

Nombor Telefon*

0123456789

Status*

Active

Maklumat Alamat

Alamat

No 33

- 1) Kemaskini profil ini fungsi untuk mengemaskini maklumat akaun untuk akaun pengguna yang di login sekarang sahaja.
- 2) Isi maklumat yang berkenaan.
- 3) Pilih kategori pengguna jika ingin menukar kategori.
- 4) Klik pada butang “Simpan” untuk mengemaskini profil.

PENGURUSAN VENDOR

DAFTAR VENDOR (IMPLEMENTER, EJEN, DISTRIBUTOR)

Daftar Vendor

Jenis Pengguna

☒ Individu ☐ Organisasi

Butiran

Nama Pengguna*

Nama Penuh*

Nombor IC*

Email*

Nombor Telefon*

Kata laluan

Pengesahan Kata laluan

Satu Huruf Besar
Satu Huruf Kecil
Satu Simbol (@#\$%^&*+~_)

Simpan

Daftar Vendor

Butiran Bank

Akaun Bank

Nama Pemegang Akaun

Nombor Akaun

Peranan Pengguna

☐ Implementer ☒ Distributor ☐ Agent

Simpan

- 1) Isi semua maklumat mengikut format yang betul.
- 2) Pilih jenis pengguna dan peranan pengguna dengan betul.
- 3) Klik pada butang “Simpan” untuk daftar.

PENGURUSAN VENDOR

IMPLEMENTER

The screenshot displays the 'Senarai Implementer' (Implementer List) page. The sidebar on the left includes a logo and navigation links: Dashboard, Pengurusan Pengguna, Pengurusan Vendor (selected), Implementer, Ejen, Distributor, Vendor Pending, Haiwan Ternakan, Tempahan, Pembayaran, Aktiviti Stok, Tempat Agihan, Tempat Pengambilan, Senarai Sijil, and Blast (Email/SMS). The top right shows the user 'DgAdmin ADMIN'. The main content area features a '+ Daftar Implementer' button circled in red. Below it, a summary shows 'Jumlah Implementer' as 2. A search bar and a 'Disusun mengikut' dropdown are present above a table of implementers.

No	Nama	Email	No Telefon	Tarikh Pendaftaran	Status	Butiran
1	User Implementer 2	imp2@gmail.com	01434347658	06/07/2023 12:34 PM	Active	⋮
2	User Implementer	imp@gmail.com	01232746736	06/07/2023 11:38 AM		Butiran Senarai Aktiviti Senarai Tempahan

Klik “Daftar Implementer” untuk mendaftar dan ia akan pergi ke “Daftar Vendor.”

- 1) Klik pada butiran untuk melihat maklumat implementer.
- 2) Klik pada senarai aktiviti untuk melihat aktiviti implementer.
- 3) Klik pada senarai tempahan untuk melihat tempahan dibawah nama-nama implementer.

PENGURUSAN VENDOR

EJEN

The screenshot shows the 'Pengurusan Vendor' (Vendor Management) section of the YAYASAN ISLAM system. The left sidebar contains navigation links: Dashboard, Pengurusan Pengguna, Pengurusan Vendor (selected), Implementer, Ejen, Distributor, Vendor Pending, Halwan Ternakan, Tempahan, Pembayaran, Aktiviti Stok, Tempat Agihan, Tempat Pengambilan, Senarai Sijil, and Blast (Email/SMS). The main content area is titled 'Senarai Ejen' and shows a summary of 2 agents. Below this is a table of agents with columns: No, Nama Ejen, Ejen Duta, Komisyen (RM), Transaksi (RM), Bahagian Terjual, Status, and Butiran. The table lists two agents: 'User Ejen 2' and 'User Ejen', both with a status of 'Active'. A search bar and a dropdown for sorting are at the top of the table. A button '+ Daftar Ejen' is circled in the top right corner of the main content area.

No	Nama Ejen	Ejen Duta	Komisyen (RM)	Transaksi (RM)	Bahagian Terjual	Status	Butiran
1	User Ejen 2	Individu	0.00	0.00	0	Active	
2	User Ejen	Individu	0.00	0.00	0	Active	Butiran Senarai Transaksi

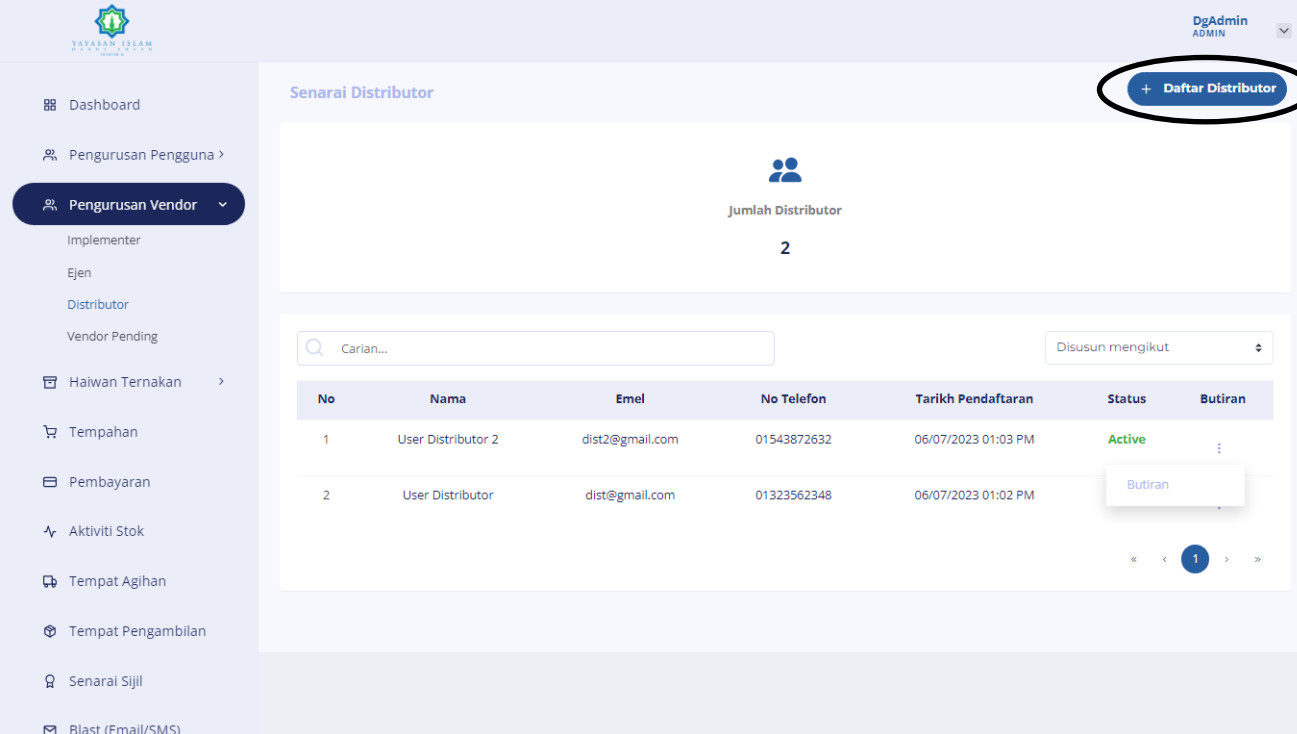
Klik “Daftar Ejen” untuk mendaftar dan ia akan pergi ke “Daftar Vendor.”

1) Klik pada butiran untuk melihat maklumat ejen.

2) Klik pada senarai transaksi untuk melihat transaksi ejen.

PENGURUSAN VENDOR

DISTRIBUTOR



The screenshot displays the 'Senarai Distributor' (Distributor List) page. The sidebar on the left contains navigation links: Dashboard, Pengurusan Pengguna, Pengurusan Vendor (selected), Implementer, Ejen, Distributor, Vendor Pending, Haiwan Ternakan, Tempahan, Pembayaran, Aktiviti Stok, Tempat Agihan, Tempat Pengambilan, Senarai Sijil, and Blast (Email/SMS). The top header shows the user 'DgAdmin ADMIN'. The main content area features a '+ Daftar Distributor' button circled in red. Below this, a summary card shows 'Jumlah Distributor' as 2. A table lists the distributors with columns: No, Nama, Emel, No Telefon, Tarikh Pendaftaran, Status, and Butiran. The table contains two entries, both with 'Active' status. A pagination bar at the bottom shows page 1 of 1.

No	Nama	Emel	No Telefon	Tarikh Pendaftaran	Status	Butiran
1	User Distributor 2	dist2@gmail.com	01543872632	06/07/2023 01:03 PM	Active	
2	User Distributor	dist@gmail.com	01323562348	06/07/2023 01:02 PM	Active	

Klik “Daftar Distributor” untuk mendaftar dan ia akan pergi ke “Daftar Vendor.”

1) Klik pada butiran untuk melihat maklumat distributor.

PENGURUSAN VENDOR

VENDOR PENDING

YAYASAN ISLAM













DgAdmin ADMIN

+ Daftar Vendor

Pengurusan Vendor Yang Belum Disahkan

Jumlah Vendor Yang Belum Disahkan: 4

Carian...

No	Nama	Emel	No Telefon	Tarikh Pendaftaran	Status	Aksi
1	Ismail Ali	ismail@gmail.com	01127658365	06/07/2023	Pending Verify	  
2	Ismail Ali	ismail@gmail.com	01127658365	06/07/2023	Pending Verify	  
3	Ismail Ali	ismail@gmail.com	01127658365	06/07/2023	Pending Verify	  
4	Ismail Ali	ismail@gmail.com	01127658365	06/07/2023	Pending Verify	  

« < 1 > »

Klik “Daftar Vendor” untuk mendaftar vendor (Implementer, Distributor, Agent)


Klik pada butang hijau untuk menerima dan sahkan vendor.

Klik pada butang merah untuk menolak vendor.

Klik pada butang biru untuk melihat maklumat vendor yang mendaftar.

PENGURUSAN VENDOR

VENDOR PENDING (MAKLUMAT PENGGUNA)



YAYASAN ISLAM

Dashboard

Pengurusan Pe

Pengurusan Ve

Implementer

Ejen

Distributor

Vendor Pending

Haiwan Ternak

Tempahan

Pembayaran

Aktiviti Stok

Tempat Agihan

Tempat Penga

Senarai Sijil

Blast (Email/SK

MAKLUMAT PENDAFTAR VENDOR

Nama Penuh

Ismail Ali

Nama Pengguna

Ismail

Nombor IC

907070707070

Jenis Pengguna

Agent

Email

ismail@gmail.com

Nombor Telefon

01127658365

Alamat

-

Poskod

-

Bandar

-

Negeri

-

Negara

Malaysia

DgAdmin
ADMIN

+ Daftar Vendor

Aksi

<

1

>



HAIWAN TERNAKAN

KONFIGURASI

Dashboard

Pengurusan Pengguna >

Pengurusan Vendor >

Haiwan Ternakan ▾

- Konfigurasi
- Ternakan
- Senarai Stesen Korban

Tempahan

Pembayaran

Aktiviti Stok

Tempat Agihan

Tempat Pengambilan

Senarai Sijil

Blast (Email/SMS)

Senarai Konfigurasi Haiwan

Jumlah Haiwan: 3

Carian...

No	Haiwan	Bilangan Bahagian Seekor	Status	Tindakan
1	Lembu	7	Active	
2	Kambing	7	Active	
3	Unta	7	Active	

Konfigurasi Haiwan

Jenis Haiwan

Status

Bilangan Bahagian Seekor

Simpan Batal

Klik “Tambah Haiwan” untuk tambah haiwan seperti Lembu, Kambing dan Unta.

Konfigurasi Haiwan

Jenis Haiwan

Lembu

Status

Active

Bilangan Bahagian Seekor

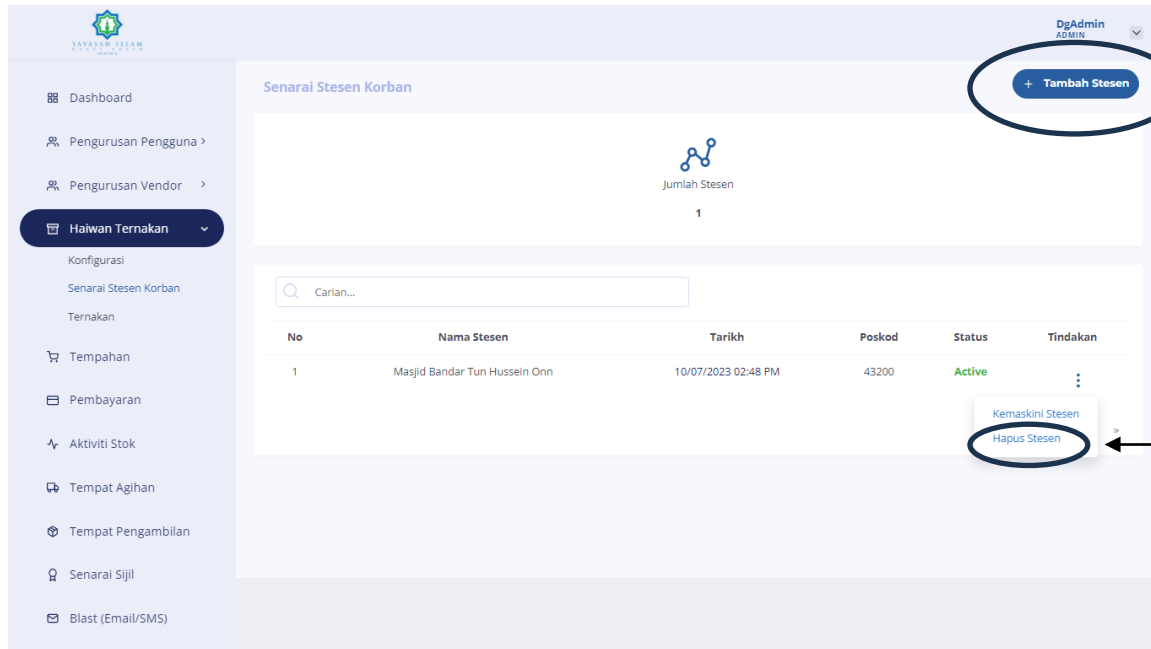
7

Simpan Batal

Klik pada butang Tindakan untuk melihat maklumat haiwan.

HAIWAN TERNAKAN

SENARAI STESEN KORBAN



Dashboard

Pengurusan Pengguna >

Pengurusan Vendor >

Haiwan Ternakan

Konfigurasi

Senarai Stesen Korban

Ternakan

Tempahan

Pembayaran

Aktiviti Stok

Tempat Agihan

Tempat Pengambilan

Senarai Sijil

Blast (Email/SMS)

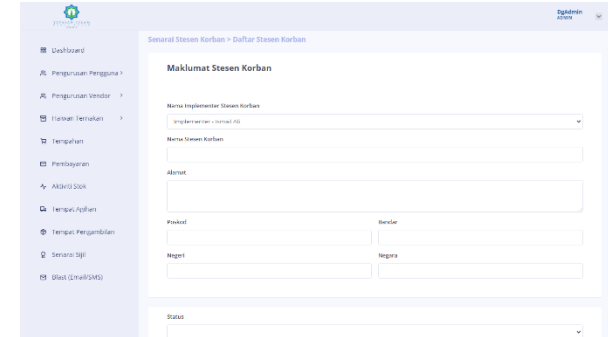
DgAdmin ADMIN

Senarai Stesen Korban

Jumlah Stesen: 1

Carian...

No	Nama Stesen	Tarikh	Poskod	Status	Tindakan
1	Masjid Bandar Tun Hussein Onn	10/07/2023 02:48 PM	43200	Active	<div>Kemaskini Stesen Hapus Stesen</div>



Senarai Stesen Korban > Daftar Stesen Korban

Maklumat Stesen Korban

Nama Implementer Stesen Korban

Nama Stesen Korban

Alamat

Projek

Bandar

Negeri

Status

Klik pada butang “Tambah Stesen” untuk menambah stesen korban.



Anda pasti ingin hapus stesen ini?

Hapus Batal

Klik pada “Hapus Stesen” untuk hapus.



HAIWAN TERNAKAN

TERNAKAN

The screenshot shows the 'Ternakan' section of the DgAdmin Admin interface. The left sidebar contains a menu with options: Dashboard, Pengurusan Pengguna, Pengurusan Vendor, **Haiwan Ternakan** (selected), Konfigurasi, Senarai Stesen Korban, Ternakan, Tempahan, Pembayaran, Aktiviti Stok, Tempat Agihan, Tempat Pengambilan, Senarai Sijil, and Blast (Emel/SMS). The main content area displays the 'Ternakan' section with a header 'Ternakan' and a sub-header 'Jumlah Haiwan' (Total Livestock) showing '1'. Below this is a search bar labeled 'Carian...'. A table lists the livestock types:

No	Haiwan	Baka	Jumlah Stok	Stok Tersedia	Permintaan Stok	Status	Tindakan
1	Lembu	Brahman	-	-	0	Active	Butiran Urus Stok

The screenshot shows the 'Tambah Jenis Ternakan' form. The form includes the following fields:

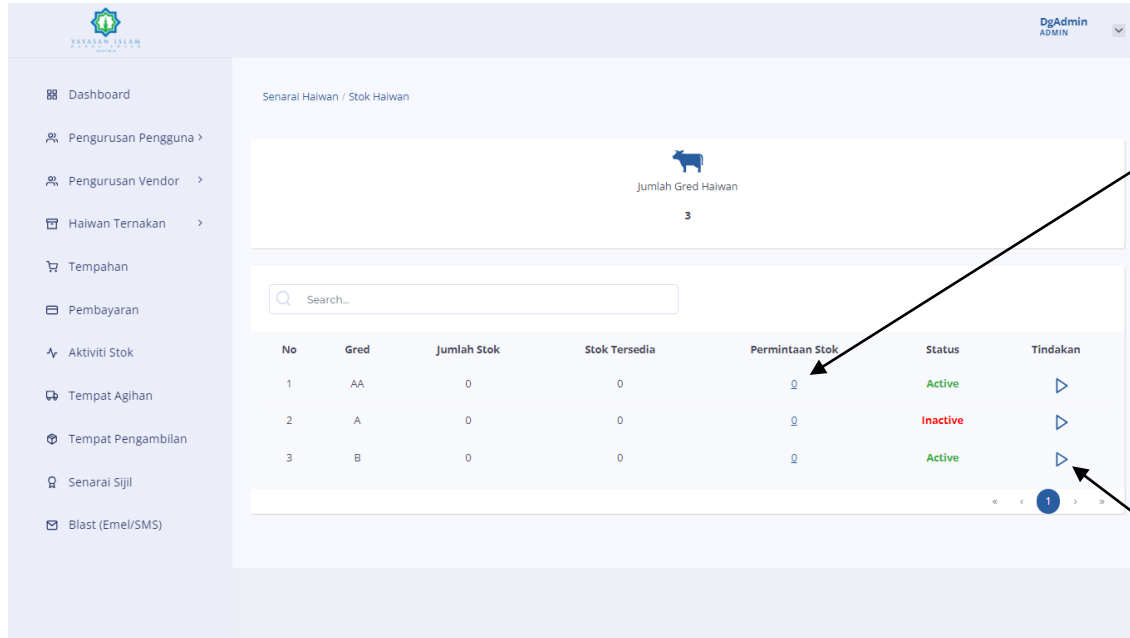
- Maklumat Haiwan
- Jenis Haiwan
- Baka Haiwan
- Gred Haiwan
- Status Haiwan

The 'Simpan' button is located at the bottom of the form.

- 1) Klik pada butang “Tambah Jenis Ternakan” untuk menambah ternakan.
- 2) Isi maklumat ternakan bersama pilihan gred haiwan.
- 3) Kemudian klik pada butang “Simpan”.
- 4) Jika ingin melihat maklumat ternakan dan kemaskini maklumat ternakan, klik pada “Butiran”.
- 5) Klik pada “Urus Stok” untuk mengurus dan mengesahkan stok haiwan.

HAIWAN TERNAKAN

TERNAKAN (URUS STOK)



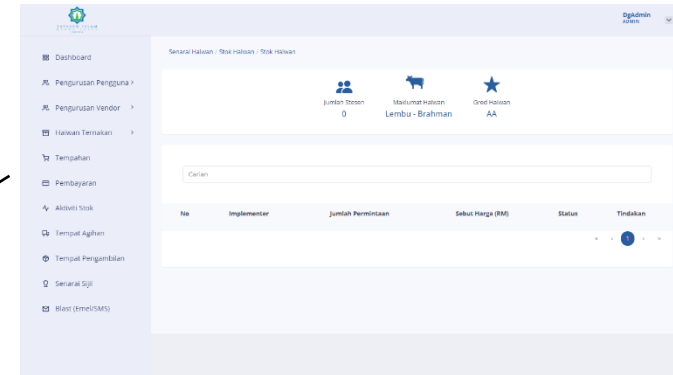
Senarai Haiwan / Stok Haiwan

Jumlah Gred Haiwan: 3

Search...

No	Gred	Jumlah Stok	Stok Tersedia	Permintaan Stok	Status	Tindakan
1	AA	0	0	Q	Active	▶
2	A	0	0	Q	Inactive	▶
3	B	0	0	Q	Active	▶

1



Senarai Haiwan / Stok Haiwan / Stok Haiwan

Jumlah Stok: 0, Jumlah Haiwan: Lembu - Brahman, Gred Haiwan: AA

Carian

No	Implementer	Jumlah Permintaan	Seluar Harga (RM)	Status	Tindakan
					▶

1

Klik pada nombor yang berwarna biru untuk melihat permintaan stok yang dibuat oleh implementer. Gambar di atas ialah bahagian untuk mengesahkan permintaan stok haiwan.

- 1) Klik pada butang ini untuk butiran stok haiwan.
- 2) Implementer perlu tambah stok terlebih dahulu kemudian admin yang akan mengesahkan stok berikut.



HAIWAN TERNAKAN

TERNAKAN (BUTIRAN STOK)

Untuk menambah stok pukal, anda perlu muat naik fail "Excel" yang mengandungi semua stok haiwan ternakan anda. Anda juga boleh muat turun format fail "Excel" dahulu.

[Muat turun Format Excel](#)

[Muat naik Stok Baharu](#)

Klik pada butang “Tambah Stok Pukal” untuk tambah stok secara pukal atau banyak. Tambah stok secara pukal menggunakan cara “Excel”. Muat turun fail excel dulu kemudian isi maklumat yang berkaitan dan muat naik dengan klik pada butang “Muat naik Stok Baharu”.

Maklumat Stok

ID Haiwan	SKU Haiwan
Jantina	Umur (Tahun)
Berat Haiwan (Kg)	Berat Daging (Kg)
No Sijil Kesihatan	Status
Stesen Korban	

[Simpan](#) [Batal](#)

Klik pada butang “Tambah stok” untuk tambah stok haiwan.

TEMPAHAN

Senarai Tempahan

Jumlah Tempahan: 1

Jumlah Jualan: RM 350

No	Nama	No Telefon	No Tempahan	Tarikh Tempahan	Ibadah	Jumlah Harga (RM)	Status Tempahan
1	Admin Rahman	0123456789	Y11069202305111220069289	13/07/2023 12:15 AM	korban	350	Success

Senarai Tempahan > Tempahan Baru

Pilih Ibadah

Jenis Ibadah

Butiran Wakil

Nama Wakil

Email

Pemilihan Haluan

Pakej

Gred


Nama Peserta

Klik pada butang “Tempahan baru” untuk membuat tempahan. Tempahan ini dibuat untuk membantu pengguna yang tiada akaun untuk membuat tempahan.

Tekan pada nombor tempahan yang berwarna biru ini untuk melihat butiran tempahan serta resit.

TEMPAHAN

TEMPAHAN (BUTIRAN)



YAYASAN ISLAM

DgAdmin
ADMIN

Dashboard

Pengurusan Pengguna >

Pengurusan Vendor >

Haiwan Ternakan >

Tempahan

Pembayaran

Aktiviti Stok

Tempat Agihan

Tempat Pengambilan

Senarai Sijil

Blast (Emel/SMS)

Senarai Tempahan > Butiran Tempahan

YI1069202305111220069289 (Success)

Resit

Jumlah Keseluruhan	RM 350.00
Cas Transaksi	RM 1.00
Nombor Transaksi	-
Nombor Resit	5271202305111220063481
Tarikh Tempahan	13-07-2023 00:18:31
Kaedah Pembayaran	FPX
Status Pembayaran	Success
Ibadah	korban

Komisyen

Ejen


Pecahan Komisyen

-

0.00

- 1) Dalam butiran tempahan ini, admin boleh lihat maklumat tempahan yang dibuat oleh pengguna
- 2) Boleh lihat resit dan muat turun sijil atau bukti pembayaran

PEMBAYARAN


YAYASAN ISLAM
KUALA LUMPUR

DgAdmin
ADMIN

Dashboard

Pengurusan Pengguna >

Pengurusan Vendor >

Haiwan Ternakan >

Tempahan

Pembayaran

Aktiviti Stok


Tempat Agihan


Tempat Pengambilan

Senarai Sijil

Blast (Emel/SMS)

Senarai Pembayaran


Jumlah Transaksi
1


Jumlah Jualan
RM 350


No	No Transaksi	Nama	No Telefon	Tarikh Bayaran	Ibadah	Jumlah Harga (RM)	Status Pembayaran
1	5271202305111220063481	Amir Rahman	0123456789	13/07/2023 12:18 AM	korban	350.00	Success

< 1 >

Klik pada nombor transaksi untuk melihat resit pembayaran.


PEMBAYARAN

PEMBAYARAN (RESIT)


YAYASAN ISLAM
D A K U L O H S A N
YAYASAN

DgAdmin
ADMIN

Senarai Pembayaran > Resit Tempahan


YAYASAN ISLAM
D A K U L O H S A N
YAYASAN

Pembayaran Berjaya!
5271202305111220063481
No Resit

No Ref Transaksi	
No Order	YI1069202305111220069289
Jumlah Bayaran	RM350.00
Caj Transaksi	RM 0.00
Tarikh & Masa	13-07-2023 00:18:31
Kaedah Pembayaran	FPX
Jenis Ibadah	korban

LUBN23A000001
Lembu 1 Bahagian

- 1) Admin boleh lihat maklumat resit pembayaran tempahan untuk pengguna.

AKTIVITI STOK

Aktiviti Stok

Search: No Haiwan

No	Jenis Ibadah	No Haiwan	Jenis Haiwan	Lokasi Implementer	Aktiviti Terkini	Jumlah Bahagian Terjual	Butiran
1	korban	LUBN23A000001	Lembu	Masjid Bandar Tun Hussein Onn	1/3 Daging Telah Diterima oleh Wakil Peserta	1	<div>Butiran Aktiviti Stok Butiran Distributor</div>

Jumlah Pilihan: 0

Pilih semua Kosongkan pilihan

Tukar Aktiviti

Klik pada “Butiran Aktiviti Stok” untuk melihat aktiviti stok tempahan korban/akikah bahagian haiwan.

Klik pada “Butiran Distributor” untuk melihat tempat agihan daging.

1) Butang “Tukar aktiviti” ini berfungsi untuk mengemaskini aktiviti tempahan secara pukal atau banyak sekali gus. Pengguna kena klik dahulu tempahan, dibolehkan klik lebih dari satu tempahan.

2) Sijil boleh diproses apabila aktiviti sudah sampai ditahap aktiviti yang terakhir iaitu “1/3 Daging telah diterima oleh wakil peserta.”

AKTIVITI STOK

AKTIVITI STOK (BUTIRAN AKTIVITI STOK)

Aktiviti Stok > Butiran Aktiviti Stok

No	Nama Aktiviti	Tarikh Pelaksanaan	Status	Butiran
1	Penyusunan Haiwan	2023-07-13 00:22:08	Active	
2	Haiwan Telah Tersedia	2023-07-13 00:22:40	Active	
3	Haiwan Sedia Untuk Disembelih	2023-07-13 00:22:50	Active	
4	Haiwan Sedia Untuk Dilapah	2023-07-13 00:22:56	Active	
5	Daging Sedia untuk Pembahagian	2023-07-13 00:23:01	Active	
6	Daging Dalam Perjalanan ke Tempat Agihan	2023-07-13 00:23:14	Active	
7	Daging Sedia untuk Pengagihan	2023-07-13 00:23:26	Active	
8	Daging Telah Disiapkan	2023-07-13 00:23:33	Active	

MAKLUMAT AKTIVITI

Nama Aktiviti

Tarikh Pelaksanaan

Status

Simpan

- 1) Klik pada butang “Tukar Aktiviti” untuk mengemaskini aktiviti setiap tempahan.
- 2) Cara ini dilakukan untuk setiap satu tempahan saja, tidak boleh dilakukan secara pukal.



AKTIVITI STOK

AKTIVITI STOK (BUTIRAN DISTRIBUTOR)

YATASAN ISLAM

DgAdmin
ADMIN

Aktiviti Stok > Butiran Distributor

Nama Haiwan: Lembu
Jenis Haiwan: Brahman
Gred Haiwan: A
No Haiwan: LUBN23A000001
Nama Stesen Korban: Masjid Bandar Tun Hussein Onn

No	No Bahagian Stok	Nama Tempat Agihan	Nama Tempat Pengambilan	Butiran
1	LUBN23A000001-01	Kawasan perumahan Kg Rawa	aeon nilai	<div>Butiran</div>

Maklumat Tempat Agihan Stok

No Bahagian Stok
LUBN23A000001-01

Nama Tempat Agihan
Kawasan perumahan Kg Rawa (Negeri Sembilan, Malaysia)

Simpan

- 1) Klik pada “Butiran” untuk melihat butiran tempat agihan.

TEMPAT AGIHAN

Tempat Agihan

+ Tambah Tempat Agihan

Jumlah Tempat Agihan: 1

Jumlah Bahagian: 1

Carian...

Disusun mengikut

No	Nama Tempat Agihan	Jumlah Bahagian	Status	Butiran
1	Kawasan perumahan Kg Rawa	1	Active	<div>Butiran Tempat Agihan</div> <div>Senarai Stok Bahagian</div>

Tempat Agihan > Butiran Tempat Agihan

Maklumat Alamat

Nama Tempat Agihan

Alamat

Poskod

Bandar

Negeri

Negara

Nama Pelanggan Agihan

Status

Tempat Agihan > Butiran Tempat Agihan

Maklumat Alamat

Nama Tempat Agihan

Alamat

Poskod

Bandar

Negeri

Negara


Nama Pelanggan Agihan

Status

- 1) Klik pada butang “Tambah Tempat Agihan” untuk menambah tempat agihan.
- 2) Klik pada “Butiran Tempat Agihan” untuk melihat maklumat tempah agihan.
- 3) Klik pada “Senarai Stok Bahagian” untuk melihat bahagian stok yang diuruskan oleh distributor tempat agihan.

TEMPAT AGIHAN

TEMPAT AGIHAN (SENARAI STOK BAHAGIAN)


YAYASAN ISLAM
KUALA LUMPUR

DgAdmin
ADMIN

Dashboard

Pengurusan Pengguna >

Pengurusan Vendor >

Haiwan Ternakan >

Tempahan

Pembayaran

Aktiviti Stok


Tempat Agihan

Tempat Pengambilan

Senarai Sijil

Blast (Emel/SMS)

Tempat Agihan > Senarai Stok Bahagian


Nama Petugas
User Implementer

No	Jenis Ibadah	No Haiwan	Jenis Haiwan	Aktiviti Terkini	Jumlah Bahagian Terjual	Butiran
1	korban	LUBN23A000001	Lembu	1/3 Daging Telah Diterima oleh Wakil Peserta	1	

Total Selected: 0

Clear selectedSelect All

Tukar Aktiviti

Senarai stok bahagian ini berkonsepkan untuk melihat stok bahagian daging dibawah implementer dan ia juga boleh berfungsi untuk menukar aktiviti.



TEMPAT PENGAMBILAN

Tempat Pengambilan

Jumlah Tempat Pengambilan: 1

Jumlah Tempahan: 1

Carian... Disusun mengikut

No	Nama Tempat Pengambilan	Jumlah Tempahan	Status	Butiran
1	aeon nilai	1	Active	Butiran Tempat Pengambilan

Tambah Tempat Pengambilan

Nama Tempat Pengambilan

Alamat

Poskod

Bandar

Negeri

Negara

Tambah Petugas

Nama Petugas Tempat Pengambilan

Status

Maklumat Tempat Pengambilan

Nama Tempat Pengambilan

Alamat

Poskod

Bandar

Negeri

Negara

Maklumat Petugas

Nama Petugas Tempat Pengambilan

User Implementer

Emel Petugas Tempat Pengambilan

Status

- 1) Klik pada butang “Tambah Tempat Pengambilan” untuk menambah tempat pengambilan daging.
- 2) Klik pada “Butiran Tempat Pengambilan” untuk melihat butiran tempat pengambilan.

SENARAI SIJIL

The screenshot shows the 'Senarai Sijil' page. At the top right, the user is logged in as 'DgAdmin ADMIN'. The sidebar on the left contains the following menu items: Dashboard, Pengurusan Pengguna, Pengurusan Vendor, Haiwan Ternakan, Tempahan, Pembayaran, Aktiviti Stok, Tempat Agihan, Tempat Pengambilan, **Senarai Sijil** (highlighted), and Blast (Emel/SMS). The main content area has a title 'Senarai Sijil' and a search bar with the text 'Carian...'. Below the search bar is a table with the following data:

No	Jenis Haiwan	No. Haiwan	Aktiviti	Butiran
1	Lembu	LUBN23A000001	1/3 Daging Telah Diterima oleh Wakil Peserta	

Below the table, there is a section 'Jumlah Pilihan: 1' with two buttons: 'Pilih semua' and 'Kosongkan pilihan'. At the bottom of the main area is a large blue button labeled 'Cipta e-Sijil'.

- 1) Klik pada tempat ini untuk paparkan senarai tempahan yang sudah ada sijil atau belum ada sijil.
- 2) Klik pada “Butiran Peserta” untuk maklumat peserta serta muat turun sijil tempahan peserta.
- 3) Klik pada butang “Cipta e-sijil” untuk memproses sijil peserta.
- 4) Sijil boleh diproses apabila aktiviti stok peserta sudah selesai.

SENARAI SIJIL

SENARAI SIJIL (CIPTA E-SIJIL)

The screenshot displays the 'Senarai Sijil' (List of Certificates) interface. A modal window titled 'e-Sijil' is open, showing a table with the following data:

No	Jenis Haiwan	No. Haiwan	Aktiviti
1	Lembu	LUBN23A000001	1/3 Daging Telah Diterima oleh Wakil Peserta


Below the table, there is a blue button labeled 'Cipta e-Sijil'.

- 1) Sijil boleh dibuat secara banyak sekali gus tetapi ia mengambil masa jika terlalu banyak.
- 2) Proses cipta e-sijil mengambil masa 1 - 2 minit untuk satu peserta. Manakala untuk secara pukal atau banyak sekali gus ia mengambil masa 10 - 15 minit untuk siap cipta.

SENARAI SIJIL

SENARAI SIJIL (BUTIRAN PESERTA)

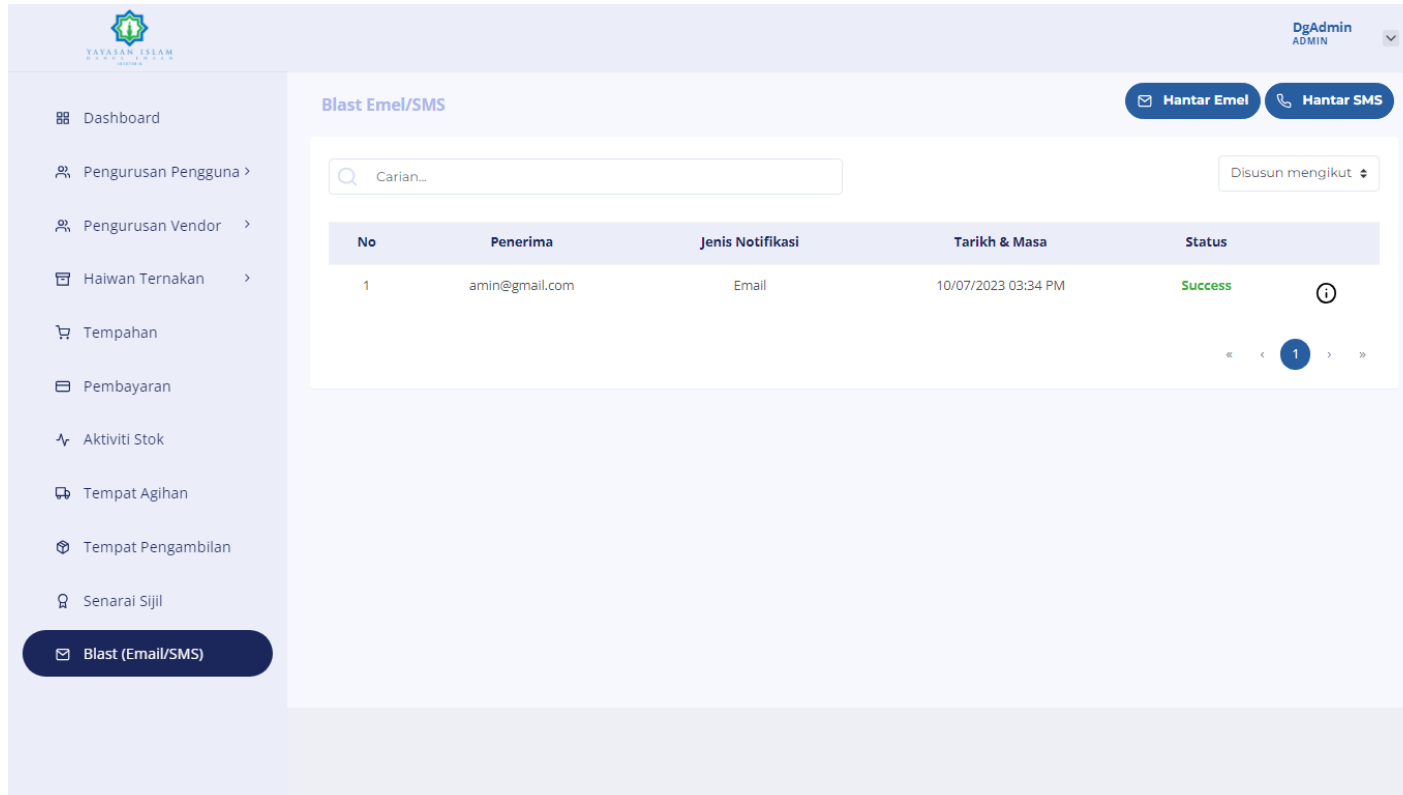
The screenshot displays a web application interface. On the left is a sidebar menu with items: Dashboard, Pengurusan Pengguna, Pengurusan Vendor, Haiwan Ternak, Tempahan, Pembayaran, Aktiviti Stok, Tempat Agihan, and Tempat Pengambilan. The main content area is titled 'Senarai Sijil' and contains a search bar and a table. The table has columns: No, Jenis Haiwan, No. Haiwan, Aktiviti, and Butiran. A modal window titled 'Senarai Peserta' is open, showing a table with columns: No, Jenis Haiwan, No Bahagian Haiwan, Nama Peserta, Stesen Korban, Tempat Agihan, and Muat Turun Sijil. The first row of the modal table contains: 1, Lembu, LUBN23A000001-01, nurina, Masjid Bandar Tun Hussein Onn, Kawasan perumahan Kg Rawa, and a download icon. An arrow points from the download icon in the modal to the second instruction.

No	Jenis Haiwan	No Bahagian Haiwan	Nama Peserta	Stesen Korban	Tempat Agihan	Muat Turun Sijil
1	Lembu	LUBN23A000001-01	nurina	Masjid Bandar Tun Hussein Onn	Kawasan perumahan Kg Rawa	

1) Klik pada butang ini untuk muat turun sijil peserta.

2) Sijil dimuat turun dalam bentuk gambar bukannya fail.

BLAST (EMAIL/SMS)



Blast Emel/SMS

Hantar Emel Hantar SMS

Carian...

Disusun mengikut

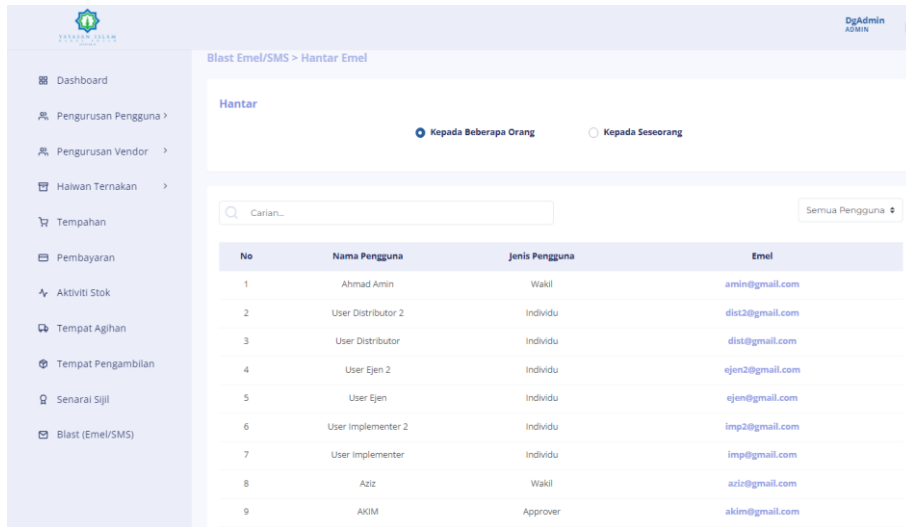
No	Penerima	Jenis Notifikasi	Tarikh & Masa	Status
1	amin@gmail.com	Email	10/07/2023 03:34 PM	Success

« < 1 > »

- 1) Klik pada butang “Hantar Emel untuk hantar mesej guna email kepada pengguna.
- 2) Klik pada butang “Hantar SMS untuk hantar mesej guna sms kepada pengguna.
- 3) Klik pada butang “i” jika ingin melihat maklumat mesej yang dihantar.

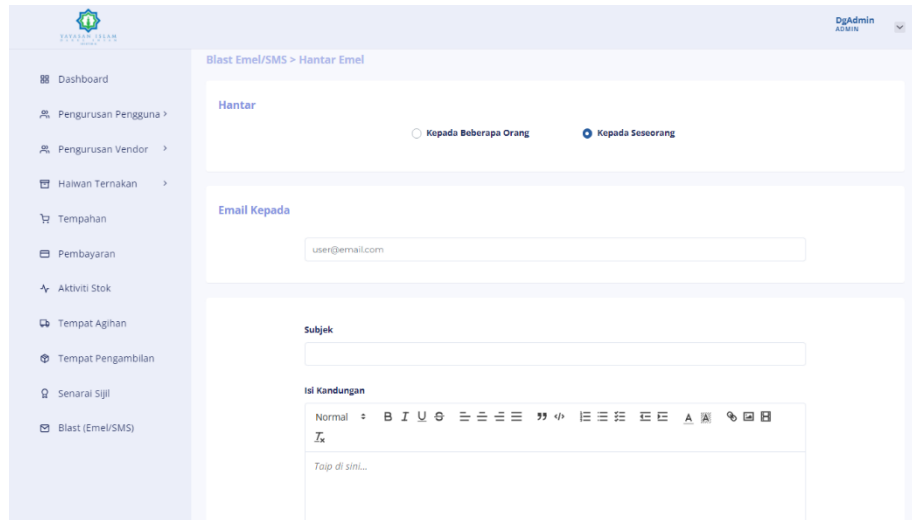
BLAST (EMAIL/SMS)

BLAST EMEL



The screenshot shows the 'Blast Emel/SMS > Hantar Emel' interface. The 'Hantar' section has two radio buttons: 'Kepada Beberapa Orang' (selected) and 'Kepada Seseorang'. Below this is a search bar labeled 'Carian...' and a dropdown menu labeled 'Semua Pengguna'. A table lists 9 users with columns: No, Nama Pengguna, jenis Pengguna, and Emel.

No	Nama Pengguna	jenis Pengguna	Emel
1	Ahmad Amin	Wakil	amin@gmail.com
2	User Distributor 2	Individu	dist2@gmail.com
3	User Distributor	Individu	dist@gmail.com
4	User Ejen 2	Individu	ejen2@gmail.com
5	User Ejen	Individu	ejen@gmail.com
6	User Implementer 2	Individu	imp2@gmail.com
7	User Implementer	Individu	imp@gmail.com
8	Aziz	Wakil	aziz@gmail.com
9	AKIM	Approver	akim@gmail.com

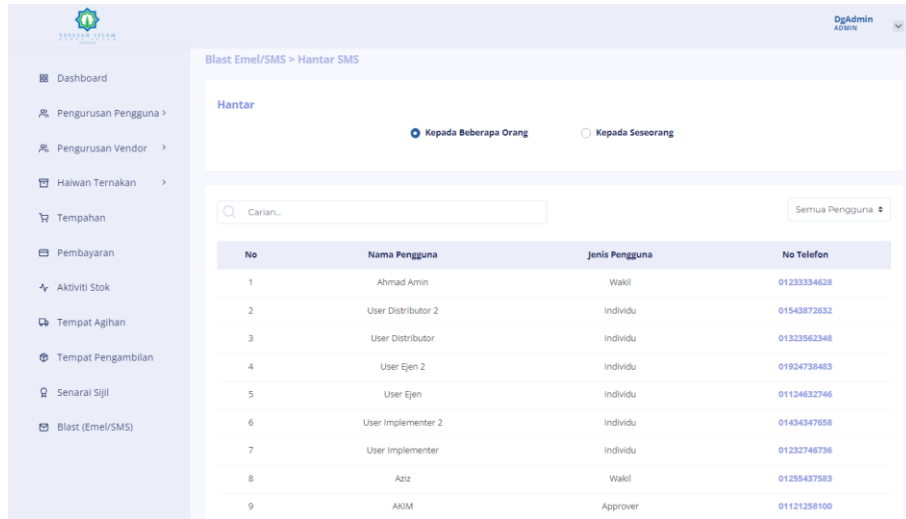


The screenshot shows the 'Blast Emel/SMS > Hantar Emel' interface. The 'Hantar' section has two radio buttons: 'Kepada Beberapa Orang' and 'Kepada Seseorang' (selected). Below this is a search bar labeled 'Email Kepada' with the text 'user@email.com' entered. The 'Subjek' field is empty. The 'Isi kandungan' section has a rich text editor with a toolbar and the text 'Taip di sini...'.

- 1) Tekan pada “Kepada beberapa orang” untuk menghantar mesej secara pukal.
- 2) Tekan pada “Kepada seseorang” untuk menghantar mesej secara individu.

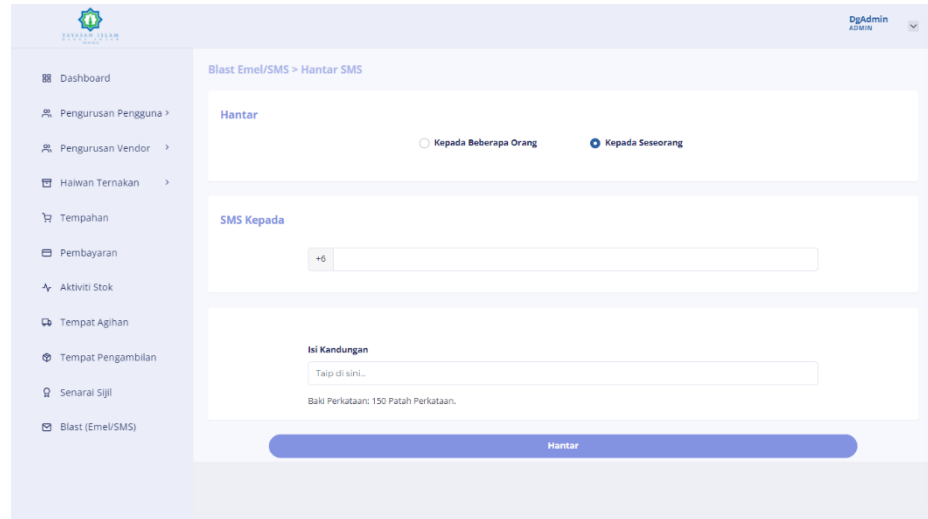
BLAST (EMAIL/SMS)

BLAST SMS



The screenshot shows the 'Blast Emel/SMS > Hantar SMS' interface. The 'Hantar' section has two radio buttons: 'Kepada Beberapa Orang' (selected) and 'Kepada Seseorang'. Below this is a search bar with the placeholder 'Carian...' and a dropdown menu set to 'Semua Pengguna'. A table lists 9 users with columns for 'No', 'Nama Pengguna', 'Jenis Pengguna', and 'No Telefon'.

No	Nama Pengguna	Jenis Pengguna	No Telefon
1	Ahmad Amin	Wakil	01233334628
2	User Distributor 2	Individu	01543872632
3	User Distributor	Individu	01323562348
4	User Ejen 2	Individu	01924735483
5	User Ejen	Individu	01124632746
6	User Implementer 2	Individu	01434347658
7	User Implementer	Individu	01232746796
8	Aziz	Wakil	01255437583
9	AKIM	Approver	01121258100



The screenshot shows the 'Blast Emel/SMS > Hantar SMS' interface. The 'Hantar' section has two radio buttons: 'Kepada Beberapa Orang' and 'Kepada Seseorang' (selected). Below this is the 'SMS Kepada' section with a '+6' icon and a text input field. The 'Isi Kandungan' section has a text input field with the placeholder 'Taip di sini...' and a note 'Baki Perataan: 150 Patah Perataan.'. A 'Hantar' button is at the bottom.

- 1) Tekan pada “Kepada beberapa orang” untuk menghantar mesej secara pukal.
- 2) Tekan pada “Kepada seseorang” untuk menghantar mesej secara individu.



TAMAT