



사이트 리뉴얼 웹디자인&퍼블리싱

SONG EUNKYUNG

(스마트웹&콘텐츠개발) 반응형 웹 & 프론트엔드 개발 실무 양성

브랜드 & 사이트 분석

- 기업소개
- 기업 비전 & 미션
- 사이트 콘텐츠 분석
- 경쟁사
- 브랜드 강점과 약점
- 사이트 이용 타겟
- 리뉴얼 목적
- 페르소나

컨셉 & 디자인 선정

- 로고
- 컨셉 슬로건
- 컨셉 키워드
- 표현 이미지
- 벤치마킹
- 컬러 & 폰트

표현 & 화면 설계

- 와이어 프레임
- 스토리보드

브랜드 & 사이트 분석

- 기업소개
- 기업 비전 & 미션
- 사이트 콘텐츠 분석
- 경쟁사
- 브랜드 강점과 약점
- 사이트 이용 타겟
- 리뉴얼 목적
- 페르소나



01 브랜드&사이트 분석

기업소개



2003년 서울 광진구에서 설립하여 설립 19주년을 맞이함.

전문적이고 세심한 진료를 위한 **각 과별 전문의 7인의 협진 시스템**

환자분들의 치료에 대한 부담을 낮추고 환자분의 구강 상태에 **효율적인 치료 계획 수립**

01 브랜드&사이트 분석

기업 비전 & 미션

S리더치과병원은 **3가지 바른 원칙**,
진료 철학을 가지고 환자 한 분 한 분을 존중하고 배려합니다.

Exact

정확한 판단

Avlilite

정교한 수술

Honest

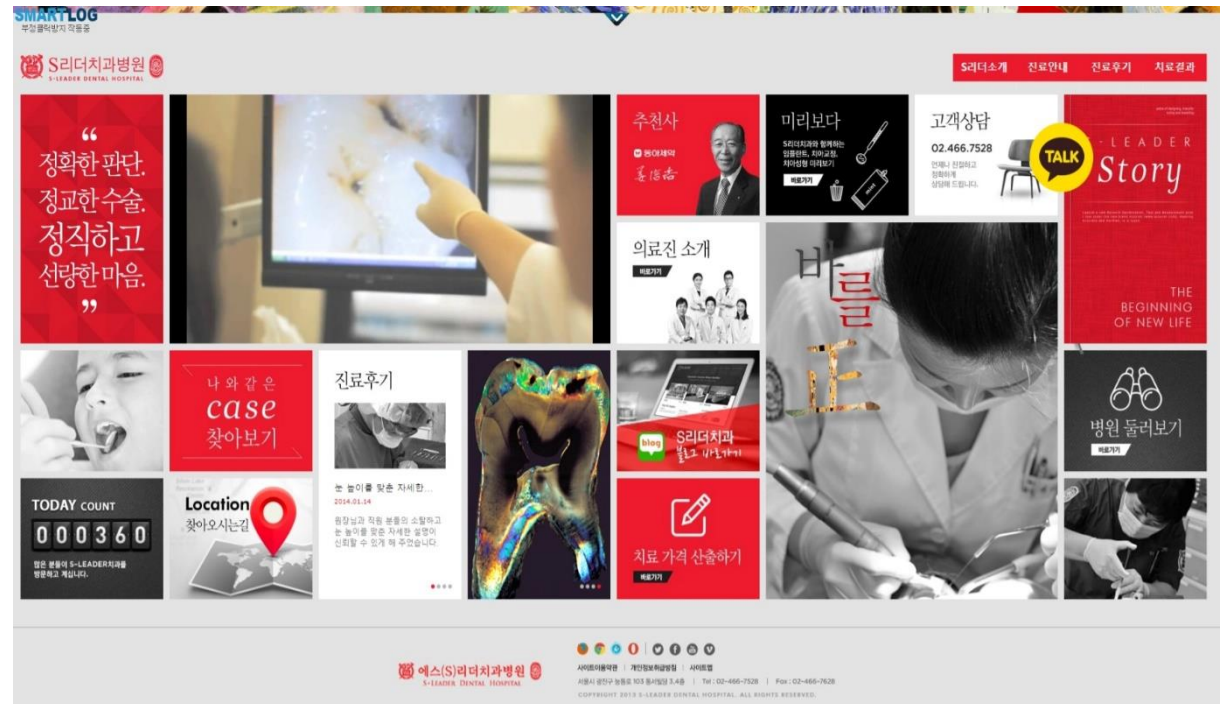
정직하고
선량한 마음

01 브랜드&사이트 분석

사이트 콘텐츠 분석

병원 슬로건,
유튜브 동영상
추천사, 미리보다,
고객상담

의료진 소개,
병원 슬로건,
나와 같은 case 찾아보기,
진료후기,
블로그 바로가기,
병원 둘러보기,
찾아오시는 길,
오늘의 방문자 수,
치료가격 산출하기



01 브랜드&사이트 분석

사이트 콘텐츠 분석

MAIN

s 리더소개

- 진료철학
- s리더의 사람들
- 병원 둘러보기
- 소독, 감염관리
- 첨단장비소개
- 진료비 안내
- 언론 속의 s리더
- s리더치과 활동게시판

진료안내

- 임플란트
- 치아교정
- 심미보철
- 충치치료
- 잇몸질환치료
- 사랑니 발치
- 신경치료

진료후기

- 인사말
- 후기게시판

치료결과

- 대표 사례 보기
- 임플란트 치료 전후
- 치아교정 치료 전후
- 심미보철 치료 전후
- 레진, 인레이, 크라운 치료 전후

01 브랜드&사이트 분석

경쟁사

이미지

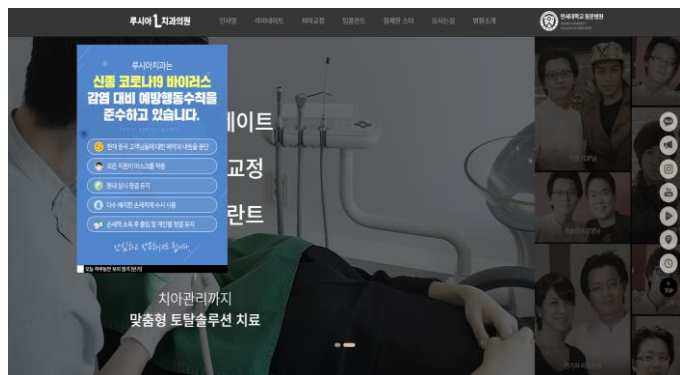
경쟁사

사이트 & 기업 이념



미미 치과의원

[청담동, 미미치과의원 \(memident.com\)](http://memident.com)
미미치과는 근거 기반의 치료를 원칙으로 진료한다.



루시아 치과

[:: 루시아치과 :: \(luciadent.com\)](http://luciadent.com)



뉴톤치과

[뉴톤치과 \(webtro.kr\)](http://webtro.kr)
환자분들의 입장에서 생각하고 노력하는 뉴톤치과
믿음과 신뢰를 바탕으로 진료합니다.

01 브랜드&사이트 분석

경쟁사

이미지

경쟁사

사이트 & 기업 이념



이편한세상치과

[이편한세상치과 \(honestdent.co.kr\)](http://honestdent.co.kr)
치아가 불편할 때 편안한 치과가 되고 싶습니다.



강북예치과병원

[강북예치과 \(kangbukye.com\)](http://kangbukye.com)
환자 중심의 진료 철학을 실천한다.



양지바른치과

[양지바른치과 양지바른치과소개 > 치과연혁 \(yangjident.com\)](http://yangjident.com)

01 브랜드&사이트 분석

경쟁사

이미지

경쟁사

사이트 & 기업 이념



가이드치과의원

[가이드치과의원 - 울산치과, 울산임플란트 \(guidedent.co.kr\)](http://guidedent.co.kr)

고객 중심, 고객 우선, 고객 제일의 병원



연세유라인치과

[연세유라인치과의원-강남역치과,관악구신림동신림역치과 \(ulineclinic.co.kr\)](http://ulineclinic.co.kr)

01 브랜드&사이트 분석

경쟁사

경쟁사	사이트 메인 콘텐츠
미미치과의원	진료과목 소개, 진료 후기, 대표원장 소개, 유튜브 바로가기, 치료사례 자세히보기, 병원 둘러보기,
루시아치과	진료과목 소개, 진료 후기, 치료 전후 사진, 대표원장 소개, 병원 둘러보기
뉴톤 치과	진료과목 소개, 병원 둘러보기, 뉴톤 notice, 뉴톤 Q&A, 뉴톤 Review, 오시는 길
이편한세상치과	슬로건&비전, 치료 후기, 의료진 소개, 고민에 따른 개인별 맞춤 치료, 치료 사례, 온라인 상담내역, 이편한세상치과 미디어, 병원 둘러보기
강북예치과병원	진료과목 소개, 병원 시설 소개, 강북예치과병원 유튜브, TV방송, 빠른 상담
양지바른치과	진료과목 소개, 치료 후기, 빠른상담버튼, 양지바른치과 새소식
가이드치과의원	진료과목 소개, 치료 전후 사진, 가이드치과's 특별함, 상담/예약 안내, 가이드치과 새소식,
연세유라인치과	진료과목 소개, 치료 후기, 치료 전후 사진, TV방송, 오시는 길

01 브랜드&사이트 분석

브랜드 강점 & 약점

강점

- 스크롤이 길지 않아 한 눈에 페이지를 쉽게 볼 수 있음.
- 메인 화면에 다양한 콘텐츠를 통해 서브페이지의 정보를 요약해서 한 눈에 볼 수 있음.
- 병원이 추구하는 이념을 쉽게 찾을 수 있어 사용자로서의 신뢰감을 향상시킴.
- 컨셉 컬러가 강한 편으로 쉽게 눈에 띄여짐.
- 각 진단 과목에 대한 상세한 설명으로 사용자가 정보를 얻기 편함.

약점

- 컨셉 컬러의 색이 강해 눈이 쉽게 피로해짐.
- 한 눈에 많은 정보를 확인할 수 있으나 산만한 느낌을 줌.

01 브랜드&사이트 분석

사이트 이용 타겟

고객

- 20대, 30대 남녀 고객, 치과 방문을 희망하는 고객

내부직원

- 의료진, 직원

동종업계

- 치과 경쟁사, 병원

투자자

01 브랜드&사이트 분석

리뉴얼 목적

목 적

- 기존 사이트에서 컨셉 컬러에 관한 약점 부분을 보완하며 핵심 콘텐츠를 강조할 수 있는 느낌으로 제작
- 사이트 이용자의 Needs 및 정보의 중요도를 고려한 메인 콘텐츠 재배치

선 정 이 유

- 메인 화면에 보다 많은 정보를 담아 한 페이지에서 볼 수 있지만 바로 확인하기에 어렵고 너무 많은 정보들로 인해 시선이 분산되어지며 과한 느낌이 들어 정리가 필요하다.
- 컨셉 컬러가 강렬하여 눈이 쉽게 피로해지는 부분이 있어 내용의 중요도에 따라 컨셉 컬러의 재배치가 필요하다.
- 하단 푸터의 작은 크기로 인해 정보가 잘 보여지지 않아 재정리가 필요하다.

01 브랜드&사이트 분석

페르소나

이름 : 송치통

나이 : 28세



상황

얼마 전부터 이가 시리고 아프다. 하지만 직장생활로 인해 병원 내원이 어려워 직장 근처의 병원을 알아보고 가려고 한다.

행동

인터넷을 이용해 주변의 가까운 치과를 검색한다. 그 중 거리가 가깝고 가격이 괜찮으며 신뢰가 가는 치과를 몇 군데 추려본다.

니즈&목표

근무 중 휴게시간을 활용하여 병원을 다녀와야 하기 때문에 직장과 가까운 거리에 위치한 곳으로 알아본다. 그 중 가격적인 부분에 부담이 가지 않고 과잉치를 하지 않는 곳으로 결정한다.

솔루션

S리더치과병원 사이트에서 치료 과정, 가격대 등 여러가지 정보를 확인할 수 있다. 치료 전후 사진과 진료 후기를 통해 여러 측면에서 비교 분석이 가능하다.

01 브랜드&사이트 분석

주요 기능



지도 기능을 통해 병원의 위치를 쉽게 파악할 수 있음.



검색 기능을 통해 나와 같은 case를 검색하여 쉽게 정보를 얻을 수 있음.

컨셉 & 디자인 선정

- 로고
- 컨셉 슬로건
- 컨셉 키워드
- 표현 이미지
- 벤치마킹
- 컬러 & 폰트



02 컨셉&디자인 선정

로고



각 분야 **서울대 출신** 전문의, 박사, 치과의사, 20년 경력의 대표원장 등
치과 병원의 리더들이 모여 이끌어간다는 의미를 뜻한다.

02 컨셉&디자인 선정

컨셉 슬로건



正 정/확/한 판단

正 정/교/한 수술

正 정/직/하/고 선량한 마음

02 컨셉&디자인 선정

컨셉 키워드

신뢰 /
정직

편안함/
경청 /
공감

전문적인 /
협진 /
정교



02 컨셉&디자인 선정

표현 이미지

신뢰 /
정직



02 컨셉&디자인 선정

표현 이미지

편안함/
경청 /
공감



02 컨셉&디자인 선정

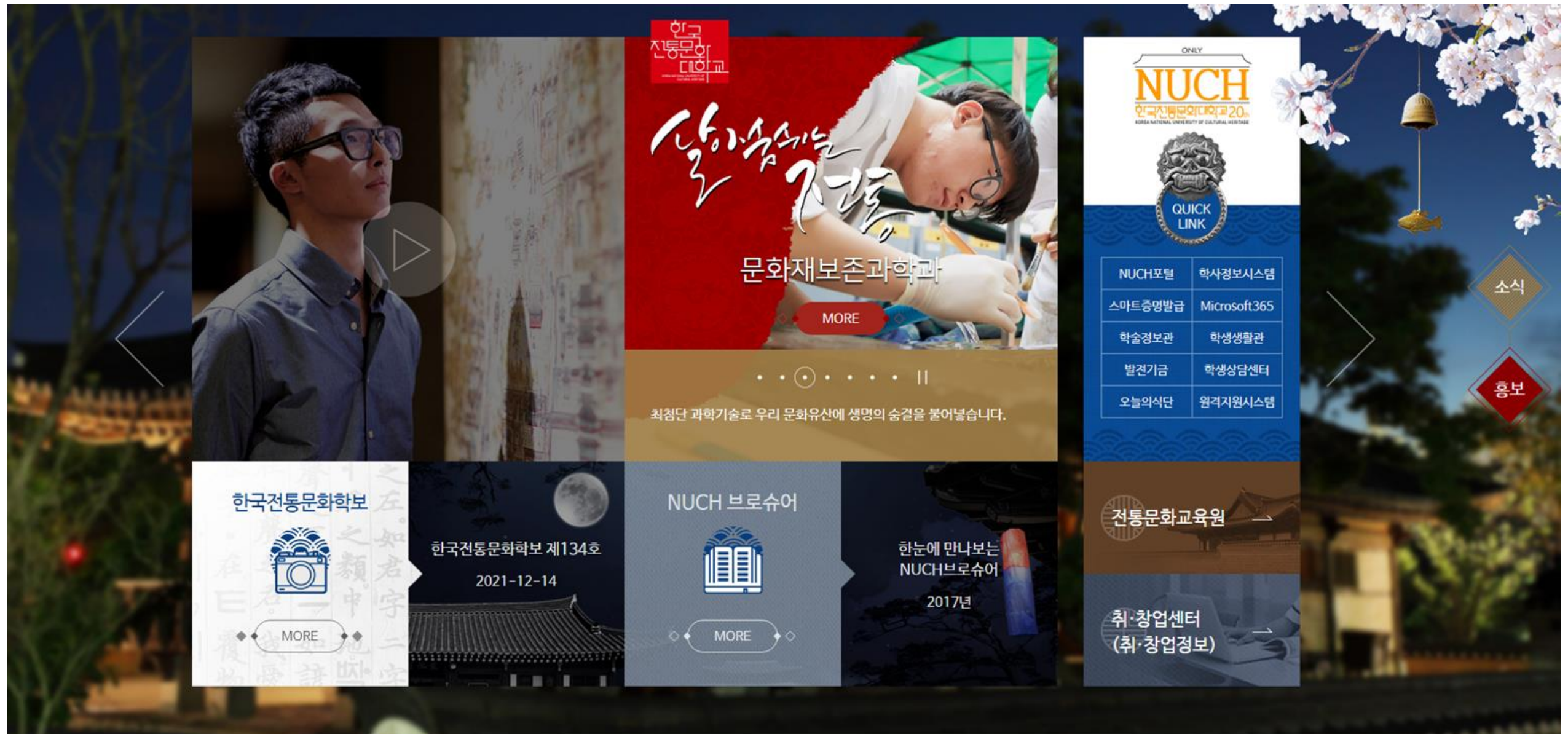
표현 이미지

전문적인 /
협진 /
정교



02 컨셉&디자인 선정

벤치마킹 : main



한국전통문화대학교

<https://www.nuch.ac.kr/main.do>

2가지 주제로 화면 분할 /
좌, 우 화살표 클릭하여 화면 이동

02 컨셉&디자인 선정

벤치마킹 : Header

가이드치과의원
guidedent.co.kr

LOGIN

HOME

SITEMAP

ONLINE COUNSEL

학교소개

입학정보

교육

학사안내

대학생활

대학홍보

살아숨쉬는 전통
교육



기술과학대학

문화유산대학

일반대학원

문화유산전문대학원

미래문화유산대학원

문화유산혁신인재개발원

전통문화교육원교육

전통건축학과 전통조경학과 문화재보존학과

전통미술공예학과 무형유산학과 문화재관리학과 융합고고학과

전통건축학과 전통미술공예학과 문화유산융합학과 국제문화유산협동과정

문화재수리기술학과 문화유산산업학과 국제문화유산협동과정

도시문화경영학과 전통문화활용교육학과 한국정원문화콘텐츠학과

기관소개 혁신교육 교수학습지원 교양교육 RC 공지사항 위치

단기교육과정(학생신청가능)

학교소개

입학정보

교육

학사안내

대학생활

대학홍보

살아숨쉬는 전통
학사안내



학사일정

수업

학적

졸업

교환학생

교육과정 수강신청 시험/성적평가 전공이수제도 학점교류 학점포기

2022 휴학 복학 자퇴/제적 전과 재입학/복학 편입학 학적부기재사항변경

2022 조기졸업 졸업사정 졸업인증제

2022-01-15

한국전통문화대학교

<https://www.nuch.ac.kr/main.do>

마우스 오버 시 아래로 떨어짐.
선택 시 백그라운드 컬러 변경

02 컨셉&디자인 선정

벤치마킹 : content

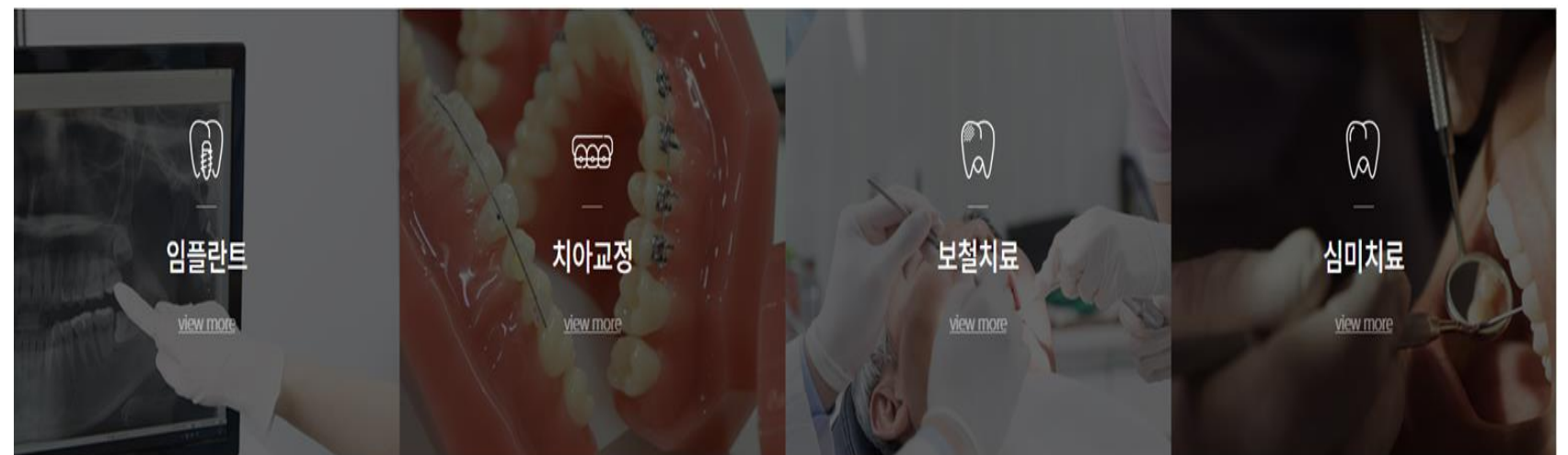
루시아치과
luciadent.com

치료 전후 사진



뉴톤치과
newtonedental.webtro.kr

진료과목 사진 7장
마우스 올리면 선택 사진 확대
밝게 잘 보여짐



02 컨셉&디자인 선정

벤치마킹 : content

↓ 상담창 닫기

Yangjident's Quick counsel
정보를 입력하시면 상담원이 빠르게 연락을 드리겠습니다.

이름

연락처

선택

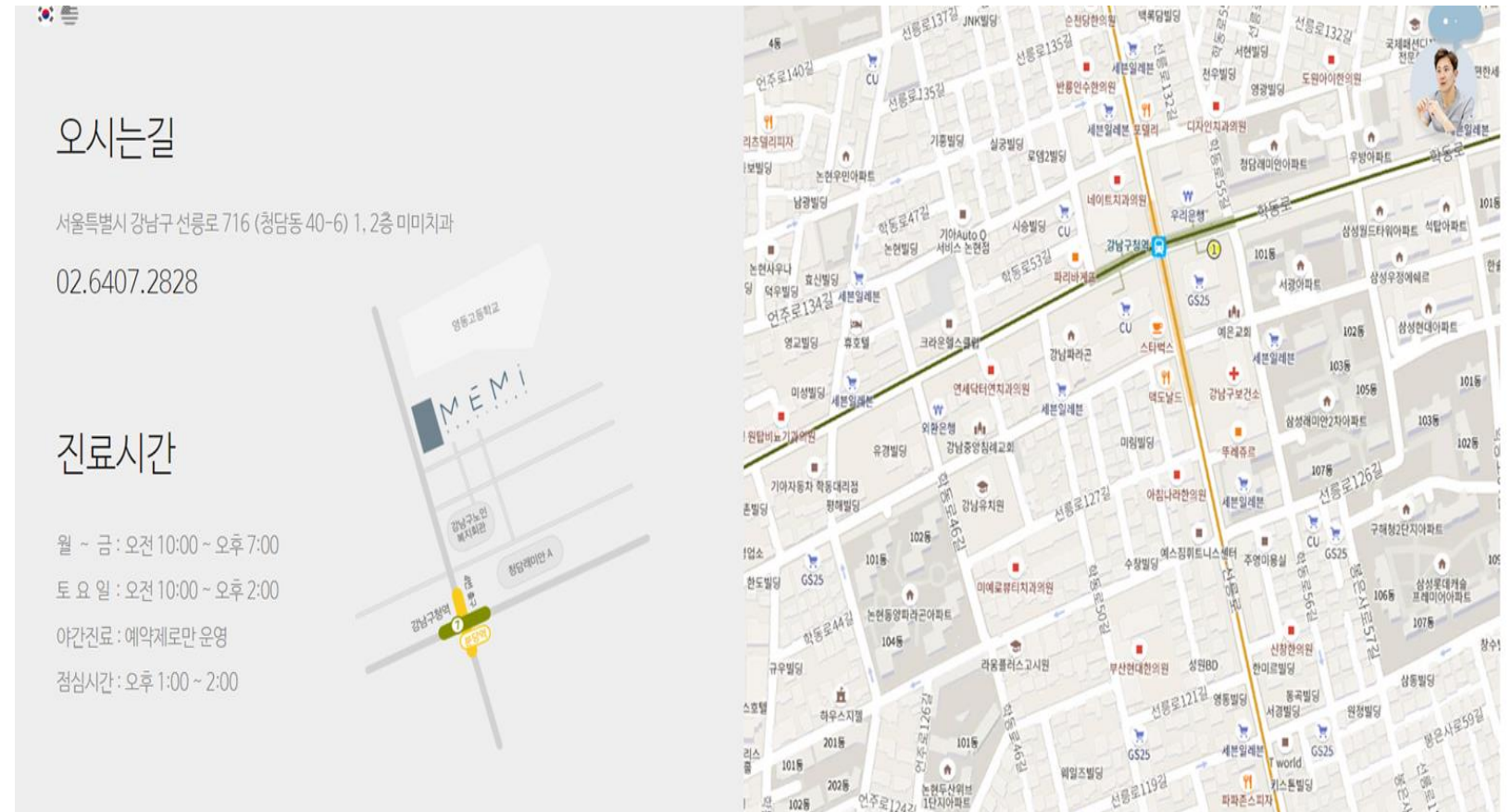
내용

☐ 개인정보수집동의 [개인정보취급방침]

상담신청 +

양지바른치과
yangjident.com

빠른 예약 버튼



미미치과의원
memident.com

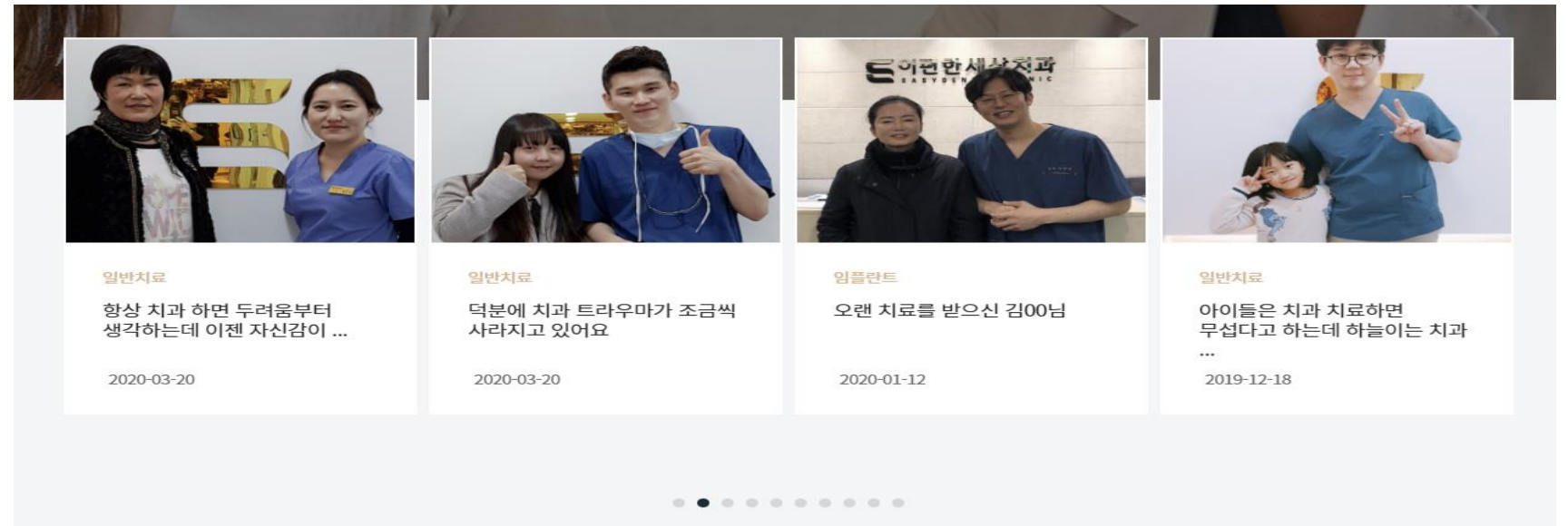
오시는길/진료시간
지도 위로 마우스 클릭
하면 지도 확대

02 컨셉&디자인 선정

벤치마킹 : content

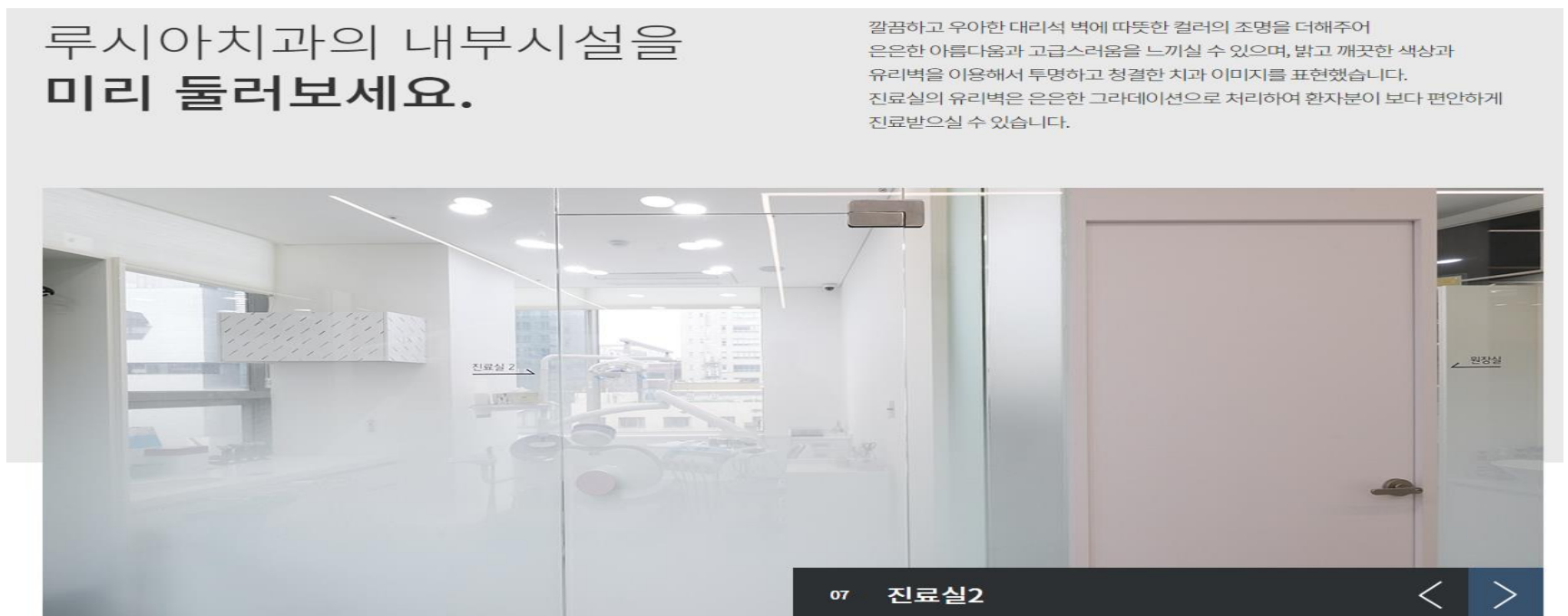
이편한세상치과
honesrdent.co.kr

치료후기
마우스 클릭하여
끌어당기며 슬라이드 가능



루시아치과
luciadent.com

병원 내부 둘러보기
마우스 클릭하여
끌어당기며 슬라이드 가능



02 컨셉&디자인 선정

벤치마킹 : content

뉴톤치과

newtonedental.webtro.kr

노티스 : s리더치과 활동게시판
Q&A : 문의글

뉴톤 Notice

더보기+

- 2021년 졸업예정 신입 치... H
- 코로나 바이러스 장기전에 관... H
- 뉴톤치과 2월 임시 휴업 안... H
- 2020년 졸업예정인 신입 ... H

뉴톤 Q&A

더보기+

- 임플란트 문의[1] H
- 임플란트 문의[1] H
- 문의드립니다[1] H
- 교정에대해서용..[1] H

이편한세상치과

honesrdent.co.kr

미디어자료
유튜브 자료 리스트 업

MEDIA

이편한세상치과 미디어



미디어

자연 치아 보존하는 최소 삭제 원데이 라미네이트, 방문 전 고려할 점은?



미디어

[뉴스] 치과 임플란트가 해답? 자연치아 살리기가 우선되어야



미디어

사랑니 발치 과정 궁금하시다고요? 사랑니 발치 영상을 보여드립니다. | 사랑니 꼭 뽑아야 하는 ...

02 컨셉&디자인 선정

벤치마킹 : footer

이편한세상치과
honestdent.co.kr

전화번호 / 카카오톡 상담
블로그 정보
주소 및 정보

이편한세상치과의원 화곡점

☎ 02) 2601-2279

📍 @이편한세상치과

진료시간 안내

·월/화/목 : AM 10:00-PM 09:00(야간진료)

·수/금 : AM 10:00-PM 07:00

·토요일 : AM 10:00-PM 02:00

·점심시간 : PM 01:00-PM 02:00

※토요일은 점심시간 없이 진료합니다.

※일요일&공휴일은 휴진입니다.

주소 및 정보

서울시 강서구 화곡로25길 2, KBH빌딩 3층 | 대표자 : 심규환 | 사업자등록번호 : 502-94-62011

FAX : 02-2690-2278

이편한세상치과의원 강서점

☎ 02) 6346-2279

📍 @이편한세상치과강서점

진료시간 안내

·월/화/목 : AM 10:00-PM 09:00(야간진료)

·수/금 : AM 10:00-PM 07:00

·토요일 : AM 10:00-PM 02:00

·점심시간 : PM 01:00-PM 02:00

※토요일은 점심시간 없이 진료합니다.

※일요일&공휴일은 휴진입니다.

주소 및 정보

서울시 강서구 양천로 460, 2층(등촌동) | 대표자 : 강동욱 | 사업자등록번호 : 421-97-00416

02 컨셉&디자인 선정

컬러 & 폰트

	rgb (192, 0, 0)
	rgb (255, 46, 46)
	rgb (254, 214, 214)
	rgb (89, 89, 89)
	rgb (255, 255, 255)

전체적인 사이트의 표현은 s리더치과의 심볼과 컨셉 키워드에 맞는 컬러로 표현하였다.
이전보다 눈의 피로감을 줄일 수 있도록 하기 위해 기존 컬러의 채도를 낮게 하여 함께 선정하였다.

나눔고딕 Regular

나눔고딕 Extra-Bold

모두가 편안하게 볼 수 있는 폰트를 고려하여 선정하였다.

표현 & 화면 설계

- 와이어 프레임
- 스토리보드



03 표현&화면 설계

사이트 콘텐츠

MAIN

s 리더소개

- s리더의 사람들
- 소독, 감염관리
- 첨단장비소개
- 진료비 안내
- **찾아오시는 길**

* 주요기능 *

메인페이지와 찾아오시는 길 페이지에서 지도를 활용하여 사용자가 위치를 쉽게 파악할 수 있도록 도움

진료안내

- 임플란트
- 치아교정
- 심미보철
- 충치치료
- 잇몸질환치료
- 사랑니 발치
- 신경치료

나와 같은 case 찾기

- **대표 사례 보기**
- **임플란트 치료 전후**
- **치아교정 치료 전후**
- **심미보철 치료 전후**
- **레진, 인레이, 크라운 치료 전후**

* 주요기능 *

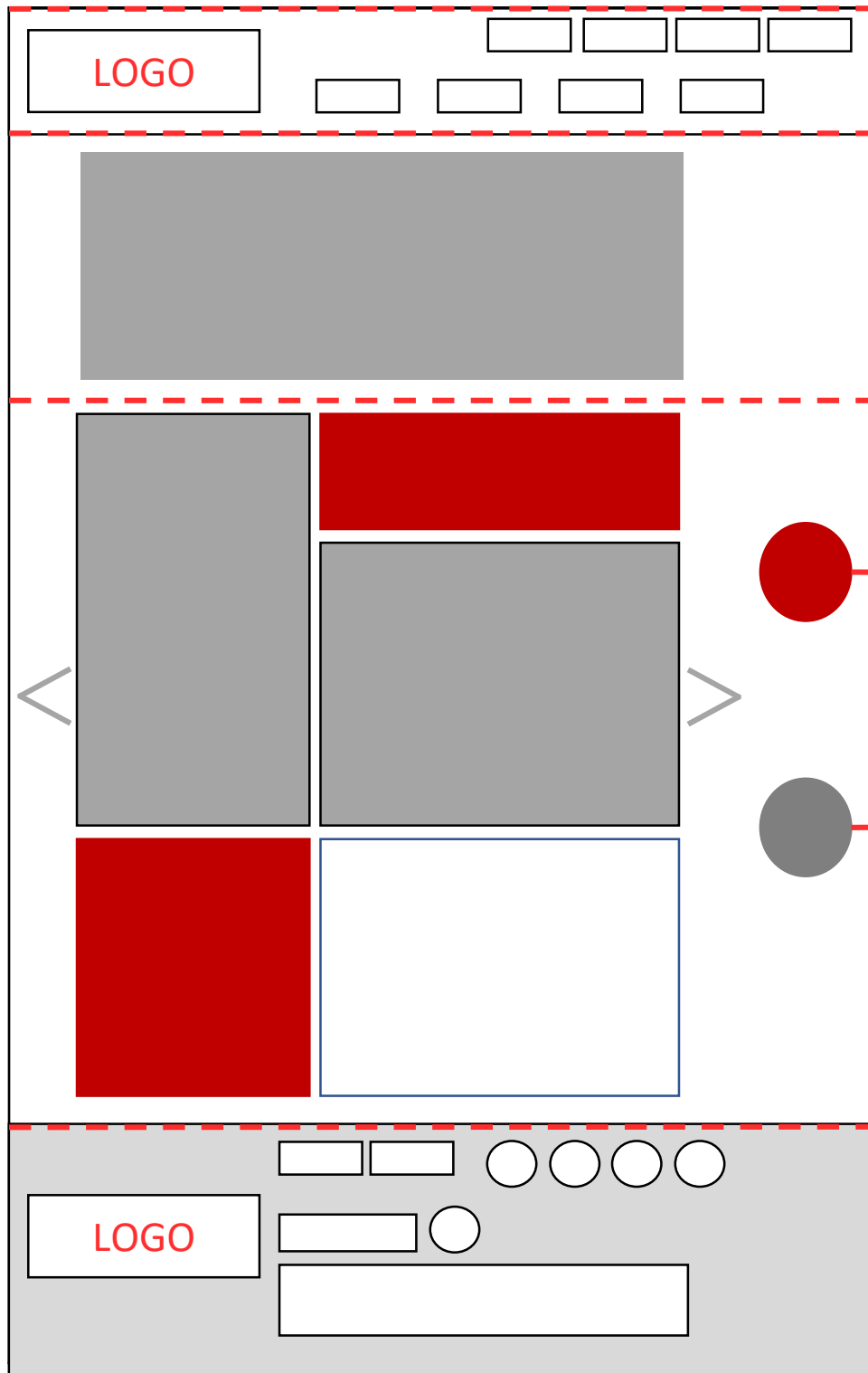
키워드를 검색하여 나와 비슷한 증상의 치료 사례를 살펴볼 수 있음

커뮤니티

- 치료후기
- 미디어
- 온라인 상담
- 예약 상담 신청
- 자주 묻는 질문
- 공지사항

03 표현&화면 설계

와이어 프레임



로고 & 메인메뉴
공통 header

메인 비주얼

컨텐츠

왼쪽 가운데 고정 버튼

공통 footer

header

- top menu : 로그인 / 회원가입 / 사이트맵 / 온라인 상담
- navigation : S리더 소개 / 진료 안내 / 나와 같은 case / 커뮤니티

index

- Main visual : 진료과목 7가지 이미지 + 진료과목 소개 링크
- Contents :
병원 슬로건 / 나와 맞는 case 버튼 /
치료 전후 4가지 tap (임플란트, 치아교정, 심미보철, 일반진료) /
빠른 예약 / 오시는 길

Side button

- 소개 : 소개 페이지로 이동
- 소식 : 소식 페이지로 이동

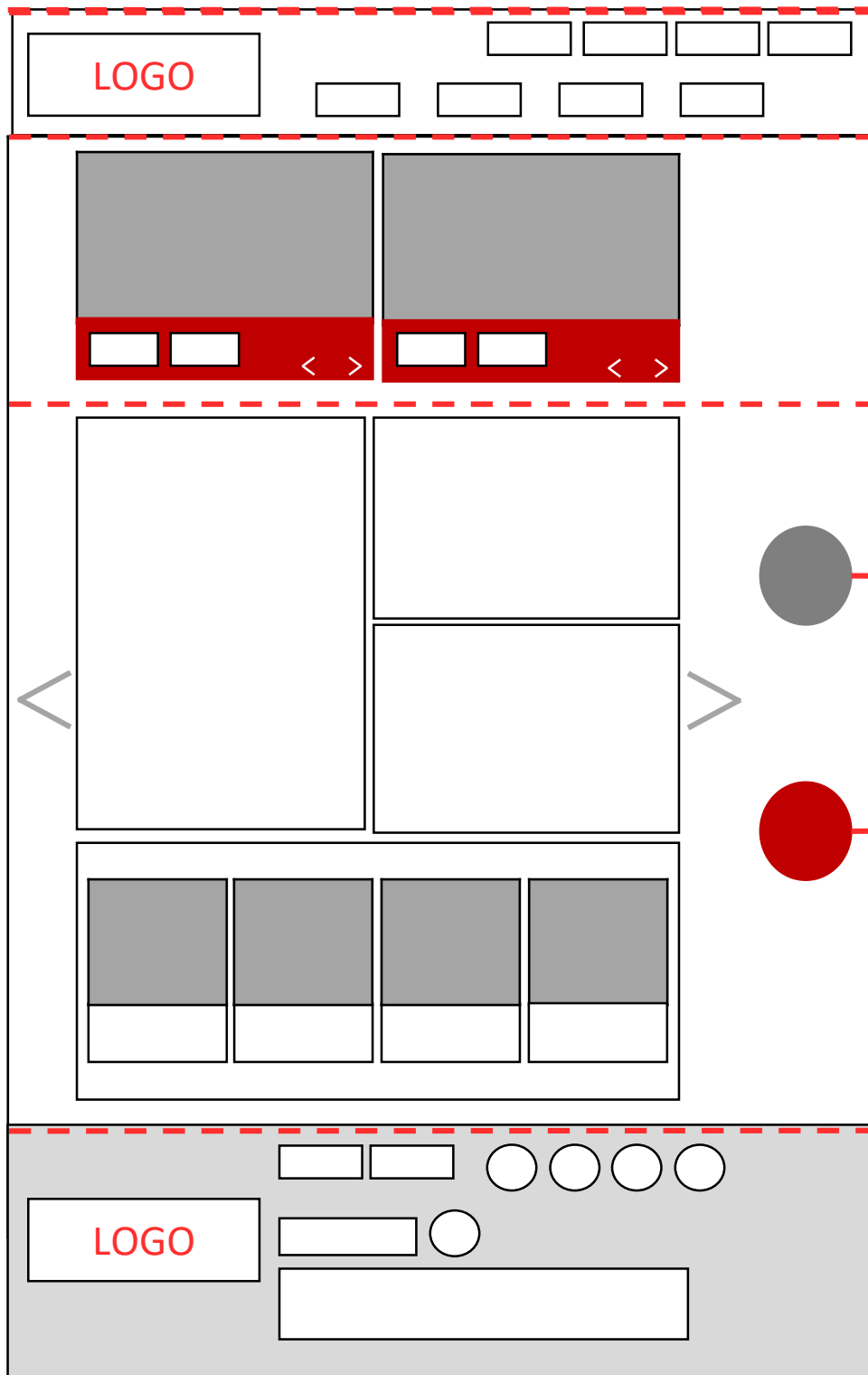
footer

- 사이트이용약관 / 개인정보취급방침
- SNS : 페이스북, 네이버 블로그, 유튜브, 트위터, vimeo
- Tel : 02-466-7528 / 카카오톡 상담하기 버튼
- 주소 및 정보
서울시 광진구 능동로 103 동서빌딩3, 4층 / Fax : 02-466-7628

COPYRIGHT 2013 S-LEADER DENTAL HOSPITAL. ALL RIGHTS RESERVED.

03 표현&화면 설계

와이어 프레임



로고 & 메인메뉴
공통 header

메인 비주얼

컨텐츠

왼쪽 가운데 고정 버튼

공통 footer

header

- top menu : 로그인 / 회원가입 / 사이트맵 / 온라인 상담
- navigation : S리더 소개 / 진료 안내 / 나와 같은 case / 커뮤니티

index

- Main visual : 병원 둘러보기 (사진 4장) + 버튼 눌러 사진 변경
3F 임플란트 센터 | 공간 소개
4F 심미보철, 치아교정, 충치치료 센터 | 공간 소개
- Contents :
유튜브 / 노티스 / Q&A / 치료 후기

Side button

- 소개 : 소개 페이지로 이동
- 소식 : 소식 페이지로 이동


footer

- 사이트이용약관 / 개인정보취급방침
- SNS : 페이스북, 네이버 블로그, 유튜브, 트위터, vimeo
- Tel : 02-466-7528 / 카카오톡 상담하기 버튼
- 주소 및 정보
서울시 광진구 능동로 103 동서빌딩3, 4층 / Fax : 02-466-7628

COPYRIGHT 2013 S-LEADER DENTAL HOSPITAL. ALL RIGHTS RESERVED.

03 표현&화면 설계

와이어 프레임



sub1

- Main visual : 병원 이념

- Content :
s리더의 사람들 / 소독, 감염관리 /
첨단장비소개 / 진료비 안내
/찾아오시는 길

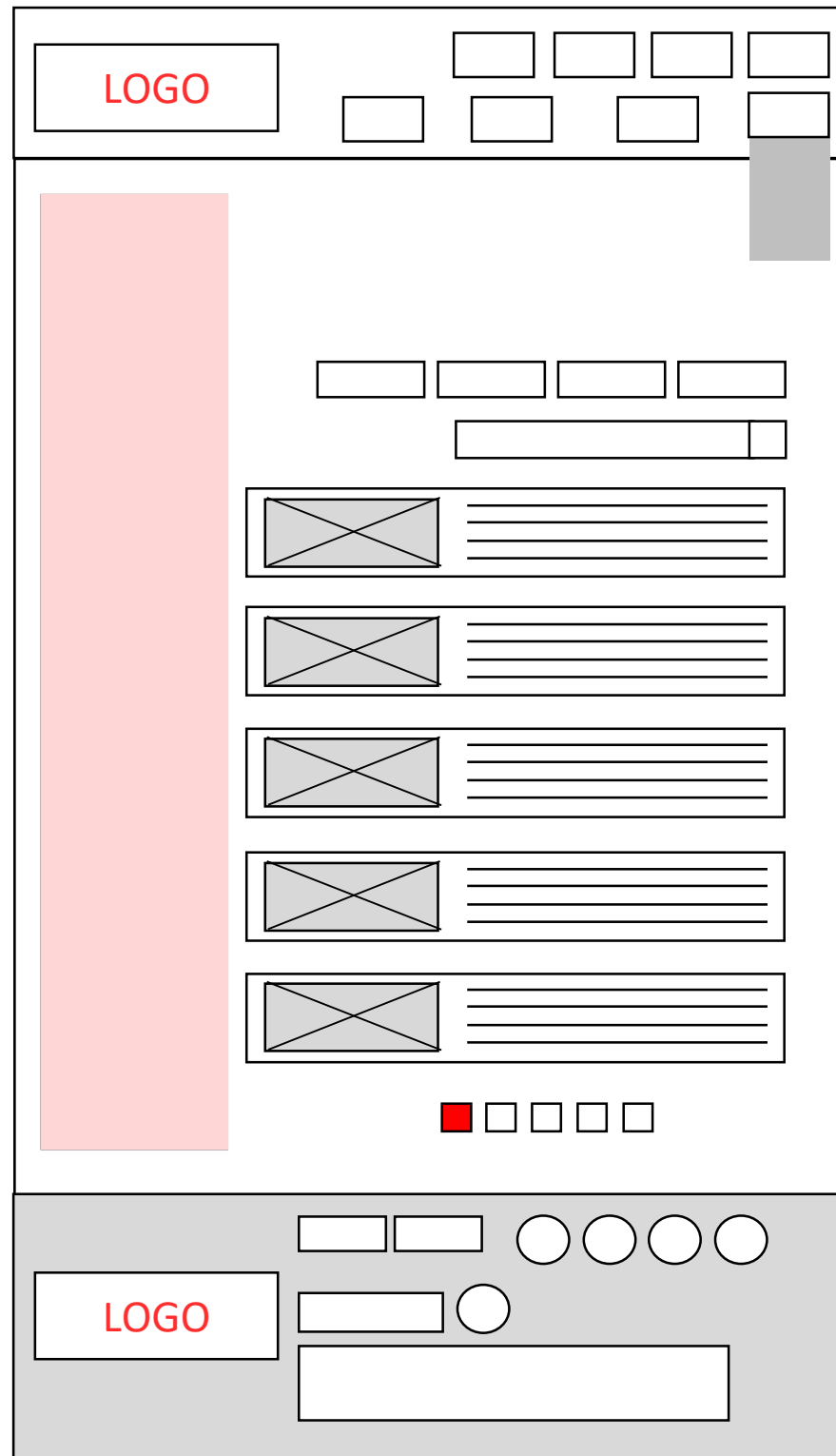
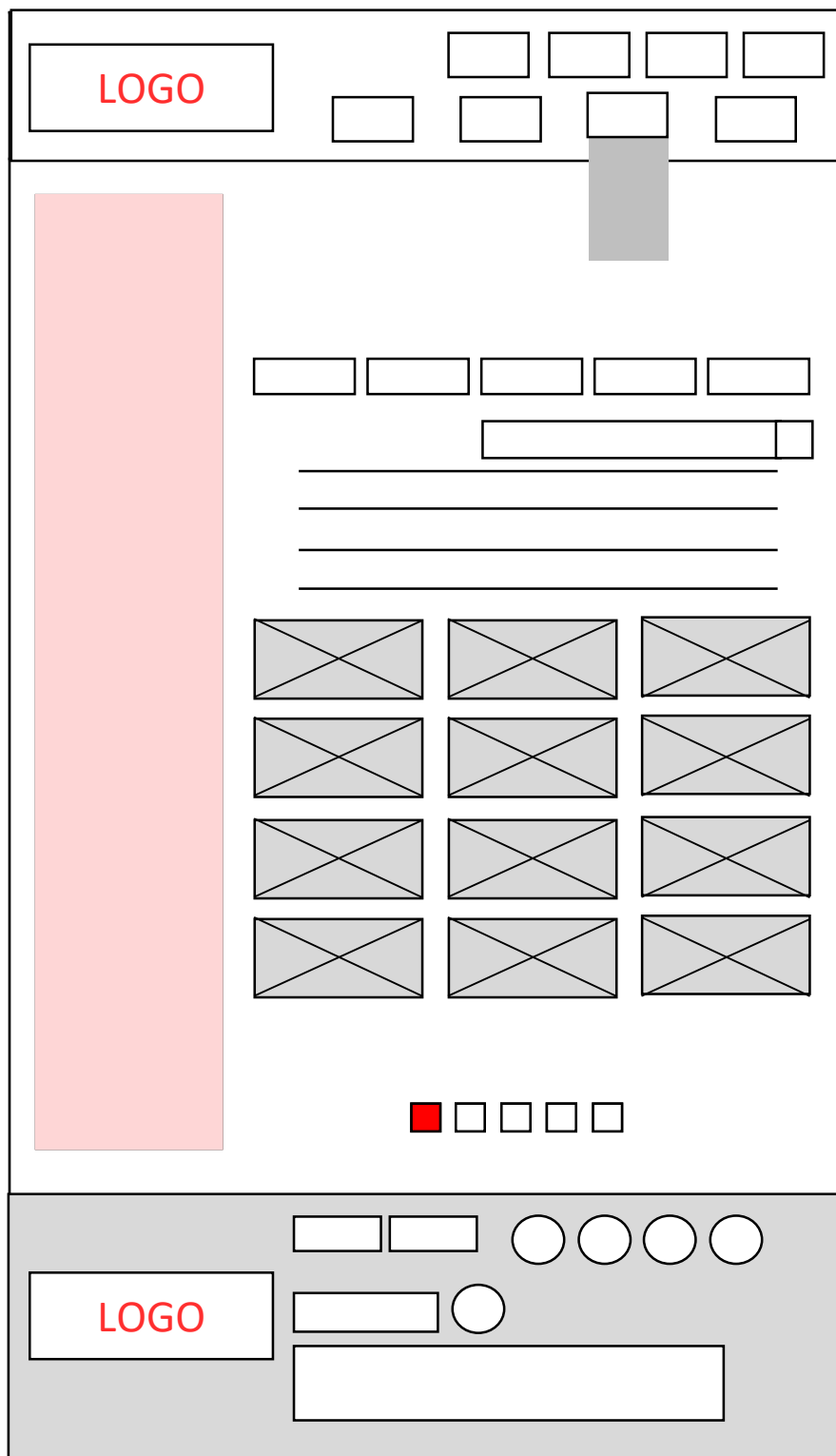
sub2

- 유튜브 영상

- Content :
임플란트 / 치아교정 / 심미보철 / 충치치료
/ 잇몸질환치료 / 사랑니 발치 / 신경치료

03 표현&화면 설계

와이어 프레임



sub3

- Search bar

- Content :

대표 사례보기 / 임플란트 치료 전후/
치아교정 치료 전후 / 심미보철 치료 전후 /
레진, 인레이, 크라운 치료 전후

sub4



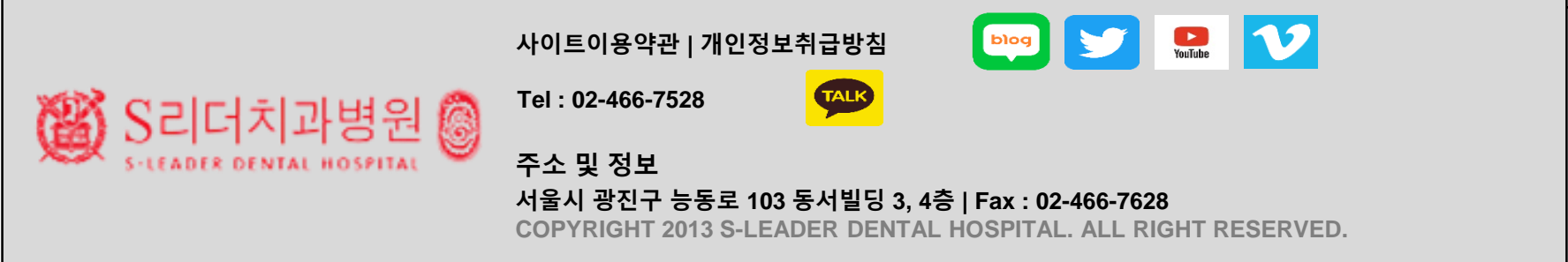
- Search bar

- Content :

치료 후기 / 온라인 상담 / 예약 상담 신청 /
자주 묻는 질문 / 공지사항

03 표현&화면 설계

스토리보드

화면 ID	Main 1-1	화면 명	s리더치과병원 메인 페이지 (헤더, 콘텐츠)	Description
화면 경로	메인			
	1-1	1-2		
1				1 모든 페이지에 고정적으로 들어가는 기본 header 1 - 1 메인 로고(h1) 1 - 2 top menu (dl dt dd) 1 - 3 main menu (nav)
2				2 메인메뉴 투명하게 메인 메뉴에 마우스 오버시 해당 텍스트 색상, 밑줄 변형, 밑으로 해당 서브 메뉴가 나열, 스치는 영역 텍스트의 배경색 변형, 마우스 아웃 효과 소멸
3				3 좌우 화살표 클릭 시 메인 콘텐츠 롤링 3-1 소개, 소식 버튼 클릭 시 소개 화면, 소식 화면으로 콘텐츠 롤링 활성화 버튼은 배경 빨간색, 활성화 중이 아닌 버튼은 배경 회색

03 표현&화면 설계

스토리보드

화면 ID	Main 1	화면 명	s리더치과병원 메인 페이지 (컨텐츠)	Description
화면 경로	메인			
<div><div>LOGIN HOME SITEMAP ONLINE COUNSEL</div><div><div><div>S리더치과병원</div><div>S-LEADER DENTAL HOSPITAL</div></div><div><div>s리더 소개</div><div>진료안내</div><div>나와 같은 case 찾기</div><div>커뮤니티</div></div></div><div><div><div>1</div><div>2</div><div>3</div><div>4</div><div>5</div><div>6</div><div>4-1</div><div>4-2</div><div>5-1</div><div>6-1</div></div><div><div>오시는 길</div><div>서울시 광진구 능동로 103 동서빌딩 3층, 4층</div><div>02. 466. 7528</div><div>진료 시간</div><div>“매일 야간 진료” (평일 저녁 9시까지)</div><div>평일 (월 ~ 금) 오전 9:00 ~ 오후 9:00</div><div>토요일 오전 9:00 ~ 오후 6:00</div><div>공휴일 휴원</div><div>점심시간 오후 1:00 ~ 오후 2:00</div><div>오른쪽에 지도 정보 제공</div><div>6 - 1 지도 마우스 클릭하면 지도 확대해서 보여짐.</div></div></div><div><div>S리더치과병원</div><div>S-LEADER DENTAL HOSPITAL</div><div>사이트이용약관 개인정보취급방침</div><div>Tel : 02-466-7528</div><div>주소 및 정보</div><div>서울시 광진구 능동로 103 동서빌딩 3, 4층 Fax : 02-466-7628</div><div>COPYRIGHT 2013 S-LEADER DENTAL HOSPITAL. ALL RIGHT RESERVED.</div></div></div>				


03 표현&화면 설계

스토리보드

화면 ID	Main 2	화면 명	s리더치과병원 메인 페이지 (컨텐츠, 푸터)	Description
화면 경로	메인			
				<p>1 병원 내부 사진 4장 3초 단위로 롤링 1-1, 1-2도 함께 롤링 1 - 1 3F / 4F 1 - 2 공간 소개 글 1 - 3 좌우 화살표 클릭 시 순서대로 이미지 롤링</p> <p>2 유튜브 업로드 최신 동영상 순차적으로 3개 보여짐. 클릭 시 해당 유튜브 안내 페이지로 이동됨.</p> <p>3 최근 공지사항 내용 4개 보여짐 3- 1 더보기+ 버튼 클릭하면 공지사항 페이지로 이동</p> <p>4 최근 온라인상담 내용 4개 보여짐 4 - 1 더보기+ 버튼 클릭하면 온라인 상담 페이지로 이동</p> <p>5 치료후기 사진 4개씩 보여짐 3초 단위로 롤링 마우스 클릭하여 끌며 다음 페이지로 넘길 수 있음. 5 - 1 사진과 내용 요약해서 보여짐. 5 - 2 버튼 누르면 다음 페이지 사진으로 보여짐 5 - 3 버튼 누르면 다음 페이지 사진으로 보여짐</p> <p>6 모든 페이지에 고정적으로 들어가는 footer 6 - 1 텍스트 클릭 시 해당 페이지 이동 6 - 2 아이콘 클릭 시 각 SNS 이동 6 - 3 아이콘 클릭 시 온라인 상담 페이지 이동</p>

03 표현&화면 설계

스토리보드

화면 ID	sub1	화면 명	s리더치과병원 서브 페이지 (의료진 소개)	Description
화면 경로	s리더 소개 > s리더의 사람들 > 의료진 소개			
<div> <div> <div>1</div>  </div> <div> <div>2</div> <div>s리더 소개</div> <div>진료안내</div> <div>나와 같은 case 찾기</div> <div>커뮤니티</div> </div> </div> <div> <div>3</div> <div>S리더 소개</div> <div> <div>s리더의 사람들</div> <ul style="list-style-type: none"> 의료진 소개 직원 소개 기공소장 소개 소독, 감염관리 첨단장비소개 진료비 안내 찾아오시는 길 </div> <div> <div>4</div> <div></div> <div> <div>5</div> <div></div> <div>5</div> <div></div> <div>5</div> <div></div> <div>5</div> <div></div> <div>5</div> <div></div> </div> <div> <div>5-1</div> <div></div> <div></div> <div></div> <div></div> <div></div> <div></div> <div></div> </div> <div> <div>6</div> <div></div> <div>7</div> <div></div> <div>8</div> <div></div> </div> </div> </div> <div> <div>1</div> <div>모든 페이지에 고정적으로 들어가는 기본 header (기능 및 표현방법은 메인 페이지 Description)과 동일)</div> </div> <div> <div>2</div> <div>해당 서브페이지 메뉴 빨간색 글자로 표현</div> </div> <div> <div>3</div> <div>서브페이지 고정 sidebar 3-1 클릭 시 화살표 방향 아래로 바뀜 마우스 오버시 배경 색 변경, 마우스 아웃 시 효과 사라짐 클릭 시 글자색 효과 변경</div> </div> <div> <div>4</div> <div>병원 슬로건 사진</div> </div> <div> <div>5</div> <div>의료진 사진 버튼 5-1 의료진 사진 버튼을 클릭하면 내용 변경</div> </div> <div> <div>6</div> <div>해당 의료진 근무 시간표 새 페이지로 열림</div> </div> <div> <div>7</div> <div>칭찬해주세요 버튼 클릭 시 새 페이지 열리며 칭찬 메시지 남길 수 있음.</div> </div> <div> <div>8</div> <div>불편했어요 버튼 클릭 시 새 페이지 열리며 불편 사항 메시지 남길 수 있음.</div> </div>				

03 표현&화면 설계

스토리보드

화면 ID	sub3	화면 명	s리더치과병원 서브 페이지 (대표 사례 보기)	Description
화면 경로	나와 같은 case 찾기 > 대표 사례 보기			
1				<p>1 모든 페이지에 고정적으로 들어가는 기본 header (기능 및 표현방법은 메인 페이지 Description)과 동일)</p> <p>2 해당 서브페이지 메뉴 빨간색 글자로 표현</p> <p>3 서브페이지 고정 sidebar 3-1 클릭 시 화살표 방향 아래로 바뀜 마우스 오버시 배경 색 변경, 마우스 아웃 시 효과 사라짐 클릭 시 글자색 효과 변경</p> <p>4 모든 서브메뉴 페이지 고정 button 대표사례 / 임플란트 / 치아교정 / 심미보철 / 일반진료 버튼 선택에 따라 sidebar도 함께 선택지 변경됨 4-1 클릭한 버튼은 색깔 변경 4-2 선택한 버튼에 따라 내용 변경 4-3 선택한 버튼에 따라 사진 변경</p> <p>5 대표사례 사진 중 선택 시 수술 / 치료 과정 사진 보여짐 다른 사진 선택 시 선택한 화면으로 보여짐</p> <p>6 페이지 넘김 버튼, 선택 페이지 버튼은 색상 변경</p> <p>7 간단한 키워드를 검색하여 나와 같은 case 목록 정보 확인</p>

03 표현&화면 설계

스토리보드

화면 ID	sub4	화면 명	s리더치과병원 서브 페이지 (치료 후기)	Description
화면 경로	커뮤니티 > 치료후기			1 모든 페이지에 고정적으로 들어가는 기본 header (기능 및 표현방법은 메인 페이지 Description)과 동일)
				2 해당 서브페이지 메뉴 빨간색 글자로 표현
				3 서브페이지 고정 sidebar 3-1 클릭 시 화살표 방향 아래로 바뀜 마우스 오버시 배경 색 변경, 마우스 아웃 시 효과 사라짐 클릭 시 글자색 효과 변경
				4 임플란트 / 치아교정 / 심미보철 / 일반진료 클릭 버튼은 색상 변함 4-1 진료과목 버튼에 따라 내용 바뀜
				5 검색 searchbar 키워드 검색하여 나와 비슷한 치료 후기 정보 확인 가능
				6 활성화 버튼은 색상 변경 버튼 클릭 시 다음 페이지 내용 보여짐
<div>사이트이용약관 개인정보취급방침</div> <div>Tel : 02-466-7528</div> <div>주소 및 정보</div> <div>서울시 광진구 능동로 103 동서빌딩 3, 4층 Fax : 02-466-7628</div> <div>COPYRIGHT 2013 S-LEADER DENTAL HOSPITAL. ALL RIGHT RESERVED.</div>				

**THANK
YOU**
