

1. Überblick

Die Seite wurde als One-Pager designed. Alle Informationen und Bilder sind zu jedem Zeitpunkt auf der Main-Page enthalten, was eine angenehme und kompakte Präsentation derselbigen ermöglicht. Sowohl Länge und Breite der Seite sind variabel , um eine optimale Darstellung auf einer größtmöglichen Palette von Bildschirmen zu gewährleisten.

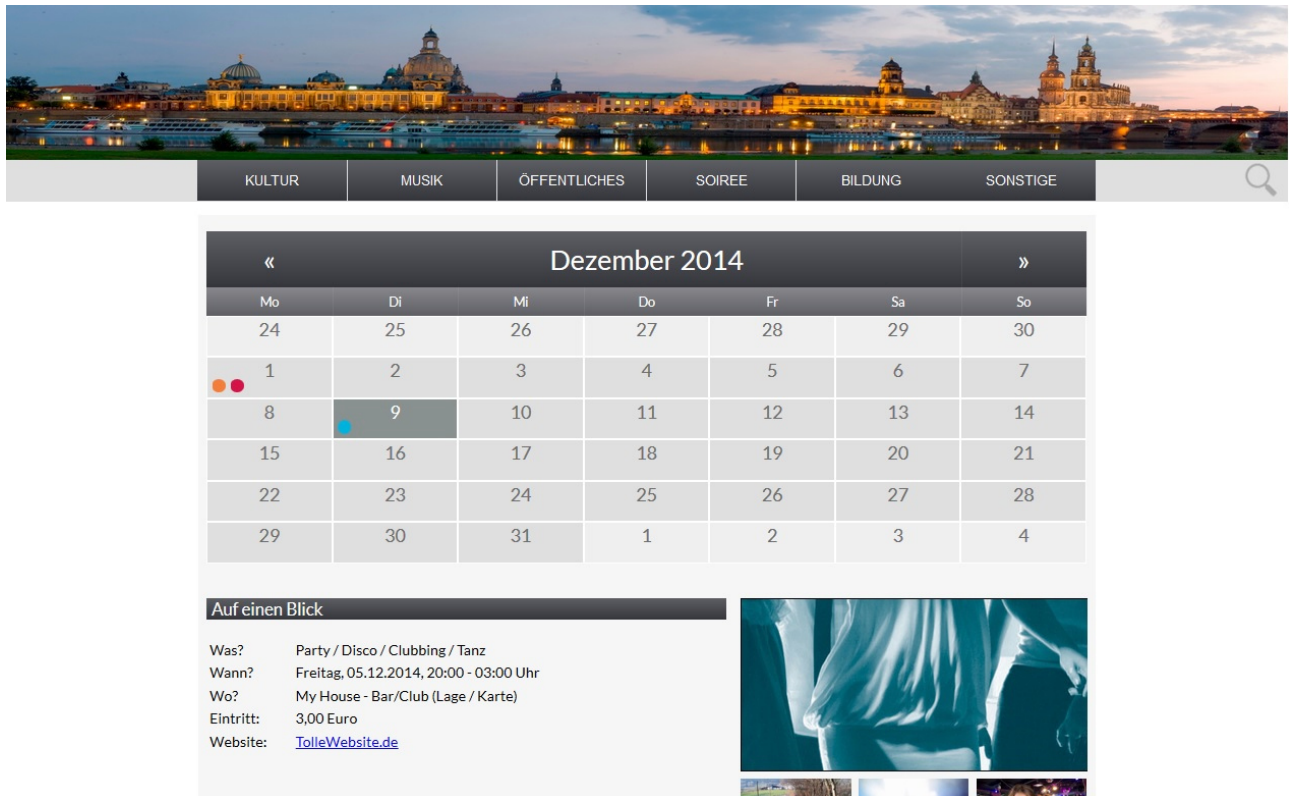


Abbildung 1.1: Ersteindruck der Seite nach dem Laden

Das Banner hat zwei Aufgaben: Zum einen wechselt es periodisch zwischen ca. 4-5 Bildern von aktuellen Topveranstaltungen. Zum anderen verschwindet es beim scrollen nach unten und gibt so Platz für den eigentlichen Inhalt frei. Die Navigationsleiste bleibt in diesem Fall am oberen Bildschirmrand fixiert.



Abbildung 1.2: Detailansicht der fixierten Navigationsleiste

2. Layout

Die Website ist wie folgt 6 Themenbereiche gegliedert, die zusammen den gewünschten Inhalt darstellen:

1

KULTUR MUSIK ÖFFENTLICHES SOIREE BILDUNG SONSTIGE

2

« Dezember 2014 »

Mo	Di	Mi	Do	Fr	Sa	So
24	25	26	27	28	29	30
1	2	3	4	5	6	7
8	9	10	11	12	13	14
15	16	17	18	19	20	21
22	23	24	25	26	27	28
29	30	31	1	2	3	4

3

Auf einen Blick

Was? Party / Disco / Clubbing / Tanz
Wann? Freitag, 05.12.2014, 20:00 - 03:00 Uhr
Wo? My House - Bar/Club (Lage / Karte)
Eintritt: 3,00 Euro
Website: TolleWebsite.de

4

Details

Irgendeine tolle Überschrift

Lorem ipsum dolor sit amet, consetetur sadipscing elitr, sed diam nonumy eirmod tempor invidunt ut labore et dolore magna aliquyam erat, sed diam voluptua. At vero eos et accusam et justo duo dolores et ea rebum. Stet clita kasd gubergren, no sea takimata sanctus est Lorem ipsum dolor sit amet. Lorem ipsum dolor sit amet, consetetur sadipscing elitr, sed diam nonumy eirmod tempor invidunt ut labore et dolore magna aliquyam erat, sed diam voluptua. At vero eos et accusam et justo duo dolores et ea rebum. Stet clita kasd gubergren, no sea takimata sanctus est Lorem ipsum dolor sit amet.

5

Anfahrt

Pariser Platz
10117 Berlin
Erste Bewertung schreiben
In Google Maps ansehen

Adresse:
Suppertolle Straße 10
01129 Dresden

Erreichbar über:
Linie 6, Haltestelle Musterhaltestelle
Linie 7, Haltestelle Musterhaltestelle
Bus 7, Haltestelle Marienhof

6

Impressum

Team Styleguide Mockups

Diese Seite ist ein Projekt der Informatikstudenten

- Alex
- Karl
- Konstantin
- Maxim
- Sönke

aus dem 1. WS 2014/2015. Alle Rechte vorbehalten.

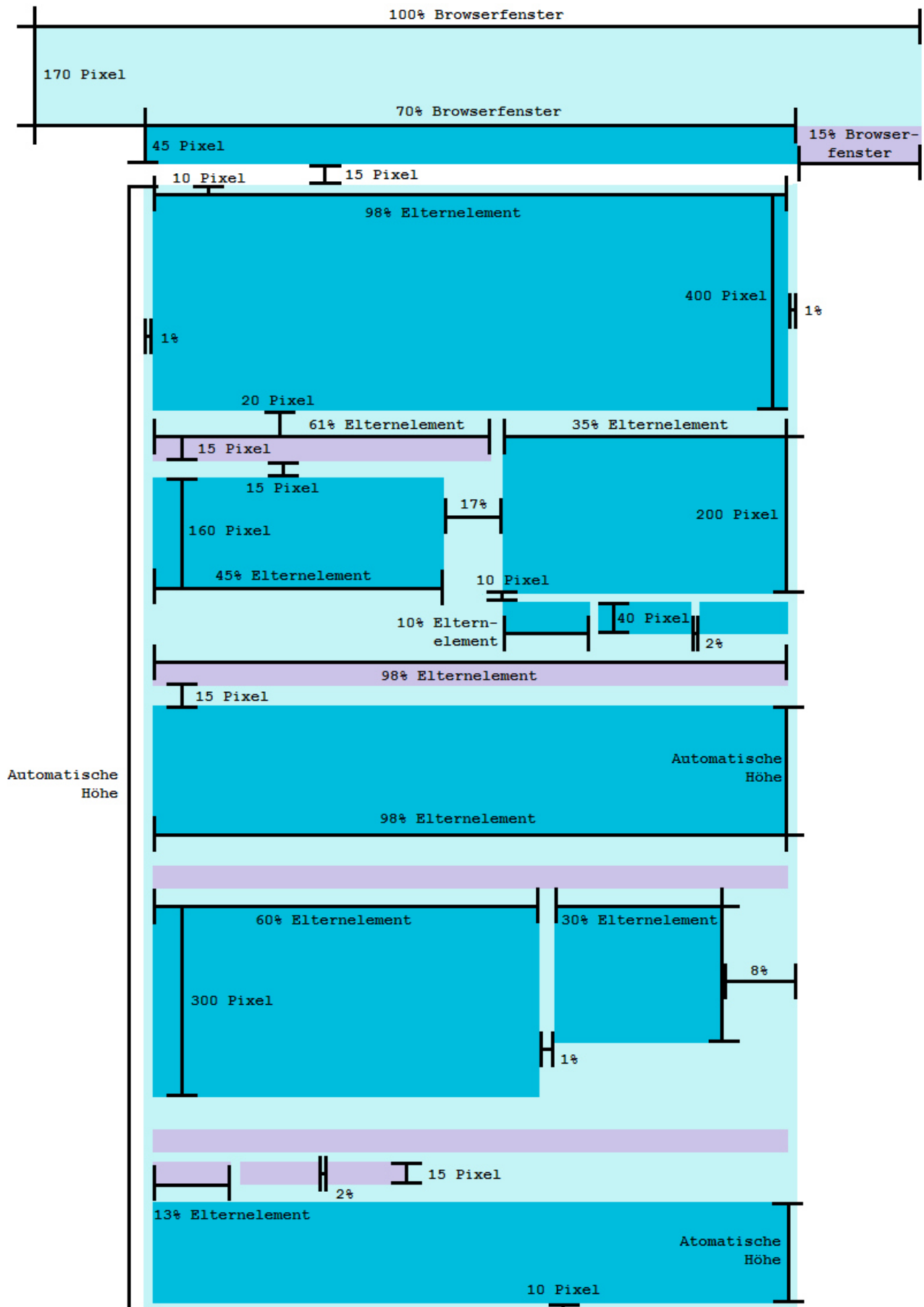
Abbildung 2.1: Aufteilung der Website in sechs Bereiche

2. Layout

Beschreibung der Bereiche:


1. Banner und Navigationsleiste:
Der „Kopf“ der Website. Hier sieht der Nutzer auf einen Blick welchen Zweck die Website erfüllt und welche Mittel ihm für die Orientierung zur Verfügung stehen.
2. Kalender: Das Herzstück der Seite. Dient zur Suche und Auswahl von Events.
3. Kurzüberblick des gewählten Events: Hier befinden sich die wichtigsten Fakten (Was?, Wann?, Wo?) sowie eine Auswahl von Bildern der Location.
4. Detailblock: Informationen die nicht im Kurzüberblick untergekommen sind, können hier erläutert werden.
5. Adresse und Anfahrt: Beschreibung aller öffentlichen Verkehrsmittelverbindungen zum Zielort sowie die dessen Adresse sind hier untergebracht.
6. Impressum:
Beherbergt alle wichtigen Daten zu den Urhebern der Website, sowie Skizzen und dieser Styleguide.

3. Abmessungen



4. Farbgestaltung

Die Bedienelemente der Website sind einheitlich gestaltet. Mit Ausnahme der der Eventanzeige des Kalenders dominieren Schwarz- und Grautöne die Optik.




#57585D - #2F3035


Gradueller Farbverlauf der bei der Navigationsleiste, dem Kalenderkopf sowie allen Überschriften Anwendung findet.



#838C8B



#DDDDDD




#EEEEEE

Die drei Grundfarben des Kalenders. #838C8B steht für markierte Tage, #DDDDDD steht für die Tage innerhalb, und #EEEEEE für die Tage außerhalb des aktuellen Monats.



#818085 - #595A5F

Gradueller Farbverlauf der in der Darstellung der Wochentag-Leiste des Kalenders genutzt wird.



#F5F5F5

Grundfarbe des Inhaltsblocks der Website.



#D11142



#F37835



#00AEDB

Eventdarstellungsfarben des Kalenders. Da sich die Website noch in der Entwicklung befindet, begrenzt sich die Anzahl dieser Farben momentan auf drei, was noch auf sechs erweitert werden soll (Pro Veranstaltungskategorie eine Farbe).

5. Typographie

1. Navigationsleiste
 - font-family: Helvetica Neue
 - font-size: 16px
 - font-style:normal
 - color: #FFF
2. Kalenderkopf
 - font-family: Lato
 - font-size: 30px
 - font-style:normal
 - color: #FFF
3. Wochen-Leiste des Kalenders
 - font-family: Lato
 - font-size: 14px
 - font-style:normal
 - color: #FFF
4. Kalendertage
 - font-family: Lato
 - font-size: 20px
 - font-style:normal
 - color: #FFF
5. Allgemeine Überschriften
 - font-family: Lato
 - h3
 - font-weight: normal;
 - color: #FFF
6. Teilüberschriften:
 - font-family: Lato
 - h4
 - color: #000000
7. Normaler Text:
 - font-family: Lato
 - font-size: 16px
 - font-style:normal
 - color: #000000