

Авторизация в ЕСИА

Contents

| | |
|---|----------|
| Chapter 1. Авторизация в ЕСИА..... | 3 |
| Авторизация с помощью пароля..... | 4 |
| Авторизация с помощью средства квалифицированной электронной подписи (КЭП)..... | 4 |
| Авторизация по QR-коду..... | 6 |

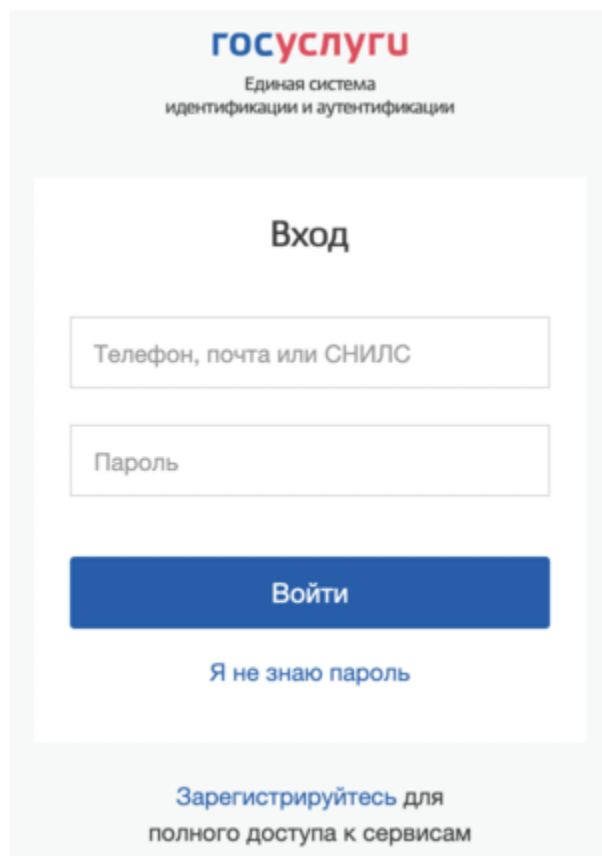
Chapter 1. Авторизация в ЕСИА

Авторизация в ЕСИА доступна пользователям, имеющим любую из следующих ролей:

- гражданин Российской Федерации;
- иностранный гражданин;
- лицо без гражданства;
- должностное лицо юридического лица;
- индивидуальный предприниматель.

Авторизация в ЕСИА выполняется на странице авторизации, которая доступна после нажатия кнопки «Вход» в информационной системе, интегрированной с ЕСИА.

Figure 1. Страница авторизации



В ЕСИА возможна авторизация следующими способами:

- авторизация по паролю (по умолчанию);
- авторизация с помощью средства квалифицированной электронной подписи;
- авторизация по QR-коду.

Авторизация с помощью пароля

Для авторизации с помощью пароля:

1. Перейдите на страницу авторизации.
2. Введите один из вариантов логина:
 - номер мобильного телефона;
 - СНИЛС;
 - адрес электронной почты.



Attention:

Существуют следующие ограничения по использованию логина:

- можно использовать СНИЛС только при наличии стандартной или подтвержденной учетной записи;
- можно использовать адрес электронной почты / номер мобильного телефона только в случае, если данные контакты были подтверждены.

3. Введите пароль доступа.
4. Нажмите кнопку **Войти**.

После успешного завершения авторизации отобразится страница с личными данными пользователя ЕСИА, либо страница, запросившая авторизацию.

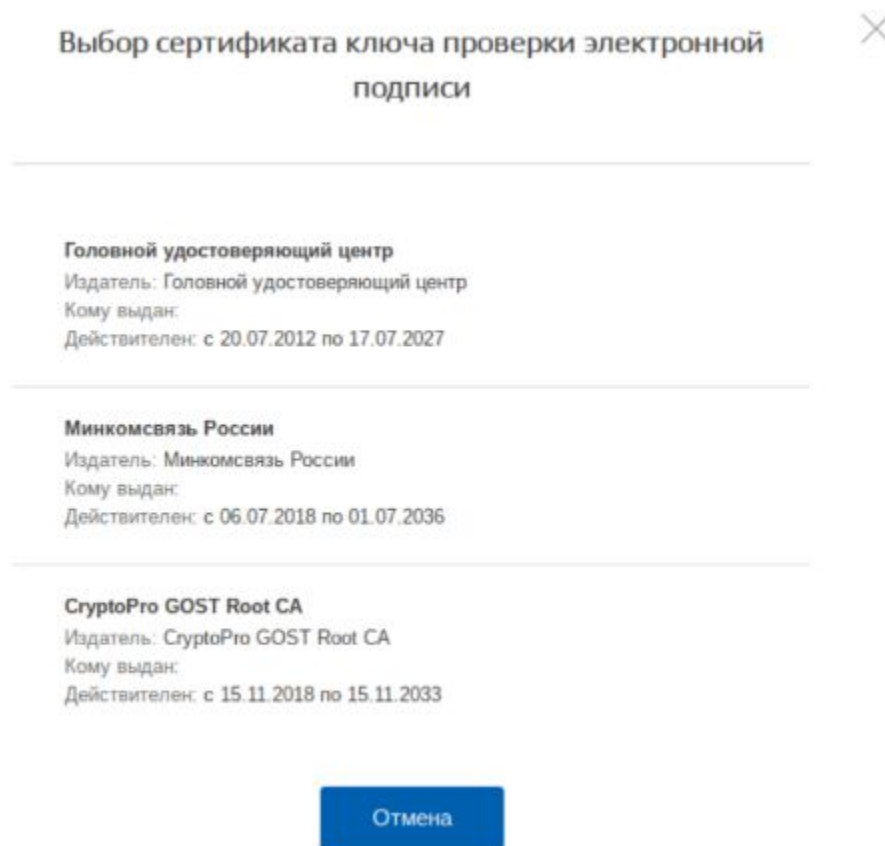
Авторизация с помощью средства квалифицированной электронной подписи (КЭП)

Вход в ЕСИА с помощью средства КЭП доступен пользователям, имеющим как стандартную, так и подтвержденную учетную запись, при условии, что в профиле пользователя включена возможность входа с помощью КЭП.

Для авторизации с помощью средства КЭП:

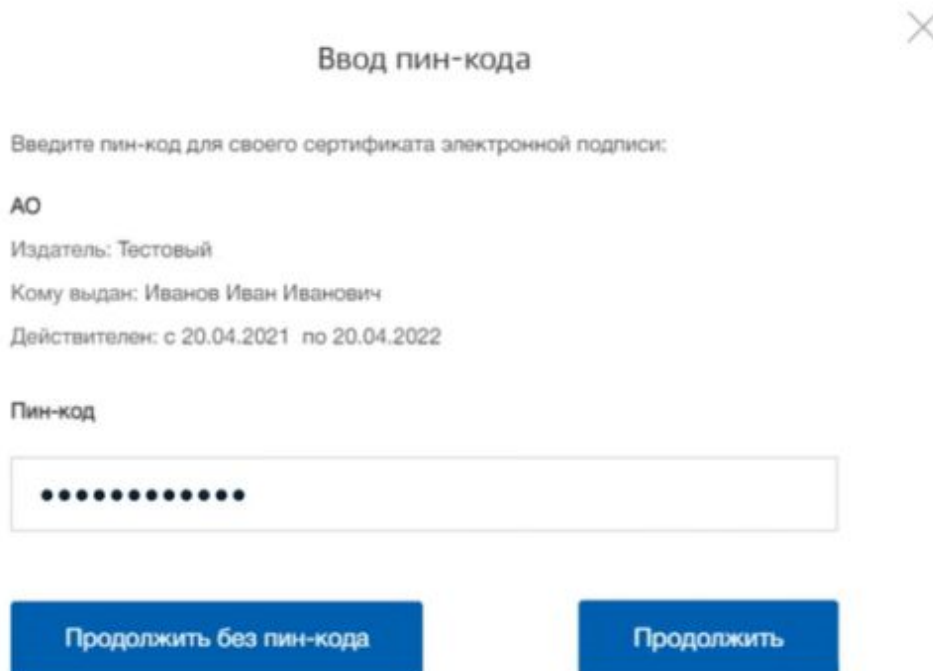
1. Перейдите на страницу авторизации.
2. Выберите вариант **Вход с помощью электронной подписи**.
3. Подключите носитель электронной подписи и нажмите кнопку **Готово**.
Отобразится окно выбора ключа проверки электронной подписи.
4. В открывшемся окне выберите необходимый сертификат электронной подписи.

Figure 2. Окно выбора сертификата



5. Введите код доступа к носителю электронной подписи и нажмите кнопку **ОК**.
 Отобразится окно ввода пин-кода электронной подписи.

Figure 3. Окно ввода пин-кода



The screenshot shows a window titled "Ввод пин-кода" (PIN code entry) with a close button (X) in the top right corner. Below the title, there is a prompt: "Введите пин-код для своего сертификата электронной подписи:" (Enter the PIN code for your electronic signature certificate:). Below this, the following information is displayed: "АО" (AO), "Издатель: Тестовый" (Publisher: Test), "Кому выдан: Иванов Иван Иванович" (Issued to: Ivanov Ivan Ivanovich), and "Действителен: с 20.04.2021 по 20.04.2022" (Valid: from 20.04.2021 to 20.04.2022). Below this information, there is a label "Пин-код" (PIN code) and a text input field containing ten dots. At the bottom of the window, there are two blue buttons: "Продолжить без пин-кода" (Continue without PIN code) on the left and "Продолжить" (Continue) on the right.

6. В случае, если электронная подпись защищена пин-кодом, введите его в текстовое поле **Пин-код** и нажмите кнопку **Продолжить**. Если у электронной подписи отсутствует пин-код, нажмите кнопку **Продолжить без пин-кода**.

После успешного завершения авторизации отобразится страница с профилем пользователя ЕСИА.

Авторизация по QR-коду

Авторизация по QR-коду доступна для пользователей, которые ранее успешно авторизовались в приложении «Госуслуги» под своей учетной записью.

Для авторизации по QR-коду:

1. Перейдите на страницу авторизации.
2. Выберите вариант **Войти по QR**.
Откроется страница с изображением QR-кода, который необходимо отсканировать через приложение «Госуслуги».
3. Отсканируйте QR-код через приложение «Госуслуги».
После успешного сканирования QR-кода будет выполнена автоматическая авторизация в десктопной версии ЕСИА.