

departament

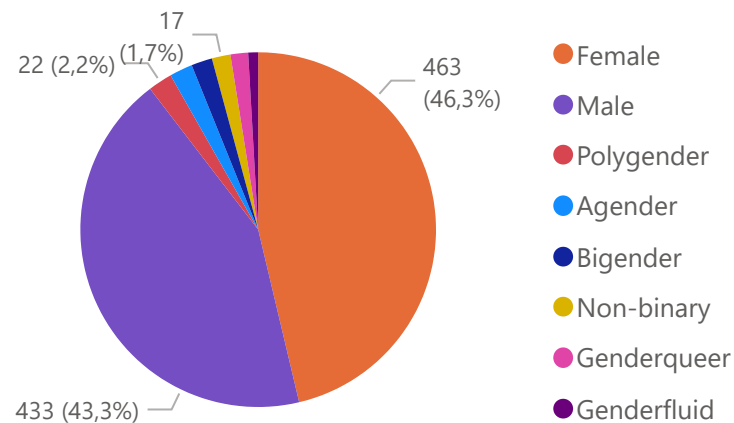
- ☐ Accounting
- ☐ Business Development
- ☐ Engineering
- ☐ Human Resources

Funcionários

1000

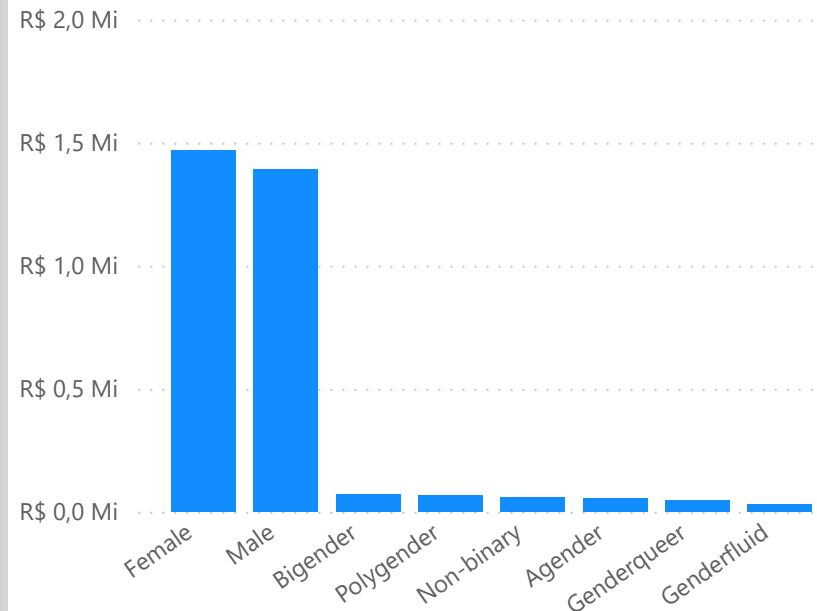


Departamento por Gênero




O gráfico de pizza "Departamento por Gênero" demonstra que 46,3% dos funcionários são do sexo feminino, enquanto que 43,3% são do sexo masculino. Por outro lado, apenas 0,9% se declararam com "Genderfluid", 1,6% como "Genderquerr" e 1,7% como "Non-binary".

Salário por gênero



O gráfico "Salário por gênero" mostra que os funcionários que se declararam como homens são os que recebem os melhores salários, em torno de \$1,5 Mi, seguido das mulheres, recebendo algo em torno de \$1,3 Mi. Os demais gêneros recebem salários semelhantes, em torno de \$0,1Mi.

Salário por departamento



O gráfico "Salário por departamento" demonstra que o departamento onde estão os maiores salários são os de Engineering, e Research and Development, com aproximadamente \$337mil e \$330mil de salário. O departamento com menor média salarial é o de Product Management, com o valor de \$215mil, aproximadamente.