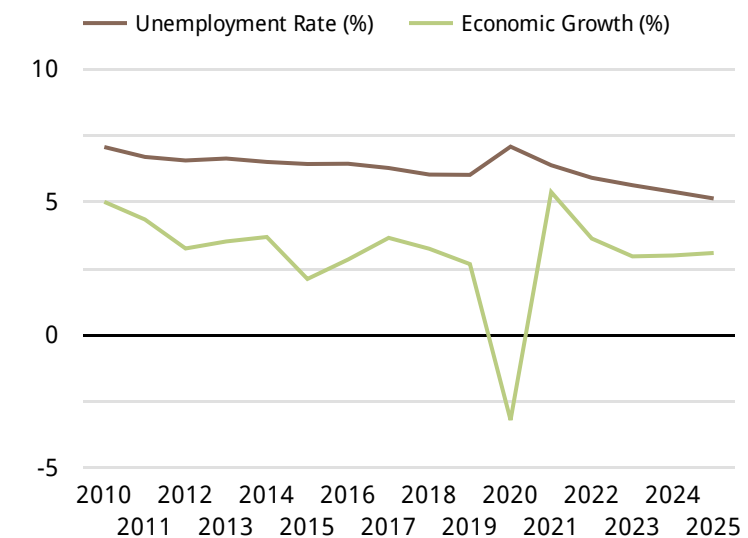
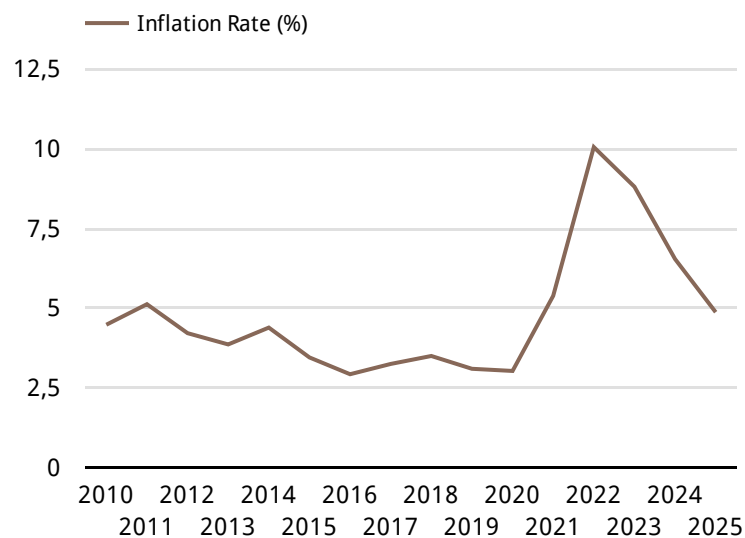
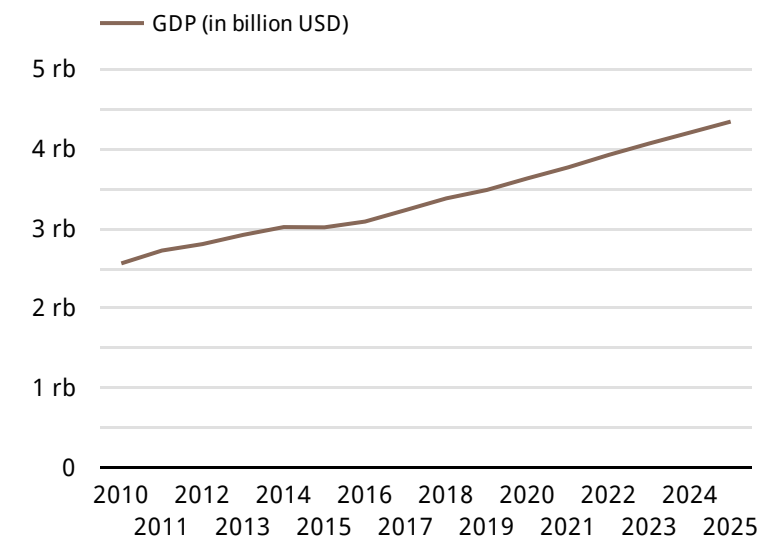


THE ECONOMIC ANALYSIS



Year / Unemployment Rate (%) / Inflation Rate (%)											
Country	2020		2010		2011		2013		2012		2014
	Unemploy...	Inflation Ra...	Unemploy...	Inflation Ra...	Unemploy...	Inflation Ra...	Unemploy...	Inflation Ra...	Unemploy...	Inflation Ra...	Unemploy...
Saudi Arabia	10,5	5,4	10,5	5,4	10,5	5,4	10,5	5,4	10,5	5,4	10,5
Turkey	13,2	14,6	11,9	6,4	9,8	10,4	9,7	7,4	8,4	6,2	9,9
Italy	9,7	-0,1	8,4	1,6	8,4	3,3	12,2	0,2	10,7	3,3	12,7
France	9,4	0,5	9,5	1,5	9,8	2,3	10,3	0,9	10	2	10,5
Brazil	13,5	3,2	6,7	5,91	6	6,5	5,4	6,3	5,5	5,84	5,3
Canada	9,5	0,7	8	1,8	7,4	2,9	7,1	0,9	7,2	1,5	6,9
India	6,3	6,2	9,6	11,99	8,8	8,5	7,8	9,77	8,4	10,56	7,2
USA	8,1	1,25	9,63	1,64	8,94	3,16	7,7	1,5	8,1	2,07	7,25
Indonesia	7,1	1,7	7,1	5,1	6,6	3,8	5,9	6,4	6,1	4,3	5,9
Russia	6,2	3,4	7,5	8,8	6,1	6,1	5,2	6,8	5,4	6,6	5,6
Australia	7	0,9	5,2	2,8	5	3	5,6	2,5	5,1	2	5,8
Pakistan	5	10,7	5	11,7	5,5	13,7	6,5	7,4	6	11	6
UK	4,5	0,9	7,8	3,3	8	4,5	7,4	2,6	7,8	2,8	6
Bangladesh	4,5	5,5	4,5	8,8	4,5	8,8	4,5	7,5	4,5	8	4,5