

# Concevoir pour les utilisateurs dyslexiques



utiliser des images et des graphiques pour illustrer vos textes



utiliser des textes très longs sur des colonnes très larges



aligner vos textes à gauche et garder des mises en page homogènes




souligner les mots, utiliser de l'italique ou écrire en capitales

***NE FAITES PAS ÇA***


envisager de produire des contenus dans différents formats (par exemple, audio ou vidéo)



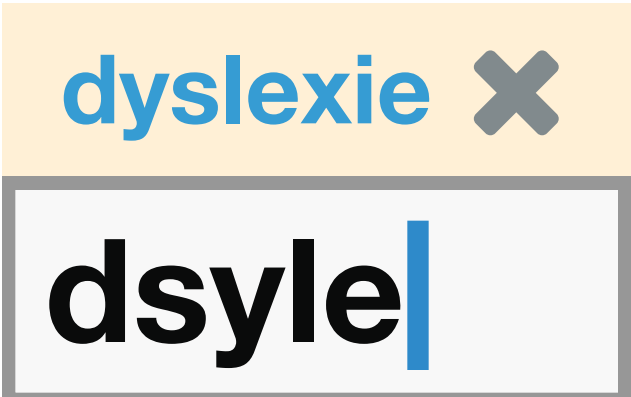
forcer les utilisateurs à mémoriser l'information d'une page à l'autre – faites plutôt des rappels



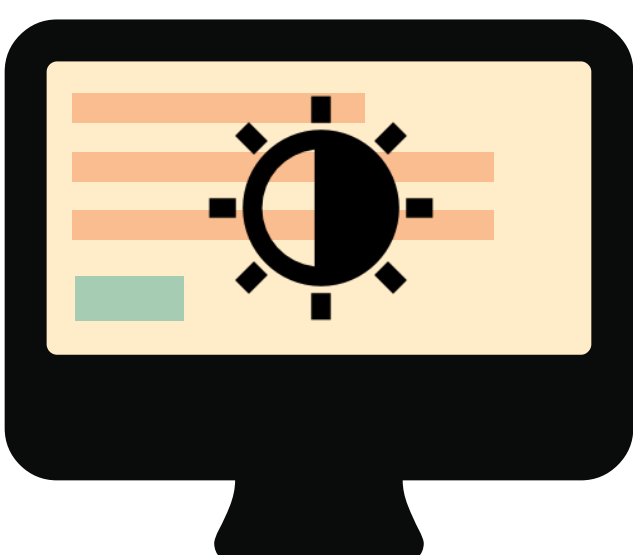
garder vos contenus concis, clairs et simples



s'attendre à une orthographe parfaite – proposer plutôt de l'auto-correction ou des suggestions



permettre les changements de contrastes entre arrière-plans et textes



mettre trop d'informations au même endroit

