

Actividad Evaluación Continua

DESARROLLO EN ANDROID

Autores:

Elena Díaz del Campo González-Gallego

Sara Lara Caro

Tabla de contenido

Inicio de Sesión.....	2
Ventana Principal	3
Listar Películas	4
Añadir Películas	5
Información Aplicación	6
Ver Película.....	7
Borrar Película	8

Índice de Figuras

Figura 1. Inicio de Sesión.....	2
Figura 2. Autenticación correcta	3
Figura 3. Error de Autenticación	3
Figura 4. Listar Películas	4
Figura 5. Añadir Películas	5
Figura 6. Información Aplicación.....	6
Figura 7. Ver Película.....	7
Figura 8. Borrar Película	8

Para afianzar los conocimientos adquiridos en los seminarios prácticos realizados en clase sobre desarrollo de aplicaciones móviles para Android, hemos realizado una aplicación móvil para el sistema Android, en la cual se realiza la **gestión y listado de películas**.

A continuación, mostraremos capturas sobre las ventanas más relevantes de la aplicación, así como las distintas opciones.

Inicio de Sesión

Cuando iniciemos la aplicación Películas, aparecerá la siguiente figura, donde deberemos introducir el nombre de usuario y la contraseña siguiente:

Nombre Usuario: ipo2

Contraseña: 1234

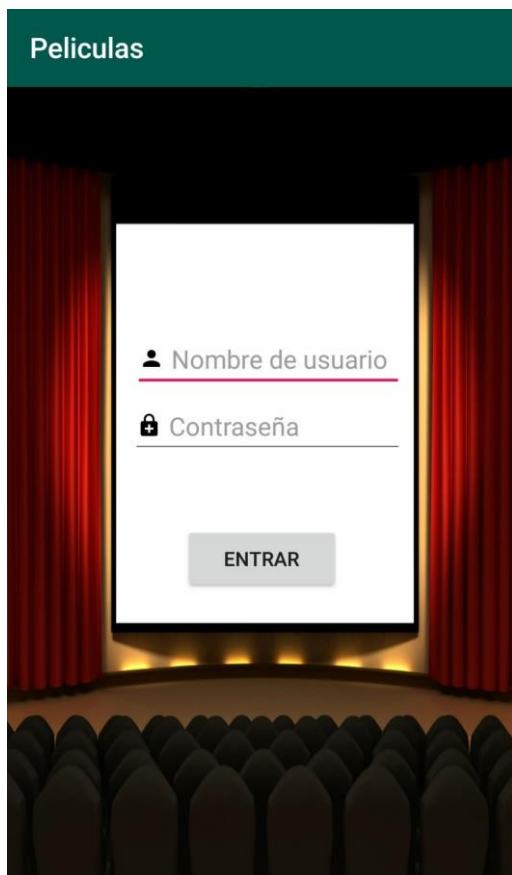


Figura 1. Inicio de Sesión

Si el usuario y la contraseña son incorrectos, indicará un mensaje de Error de Autenticación (Figura 3) y tendremos que volver a introducir los datos.

Por el contrario, si el usuario y la contraseña son correctos, se abrirá la ventana principal y se mostrará un mensaje de bienvenida al usuario (Figura 2).

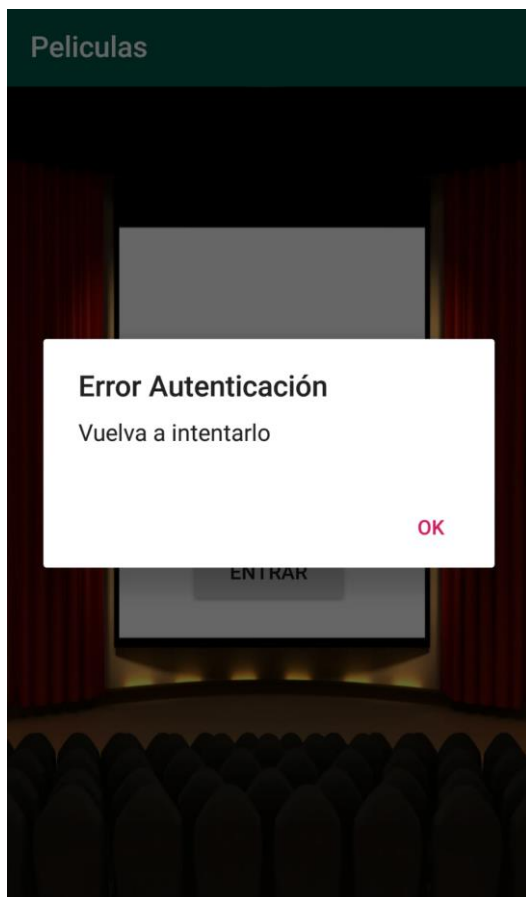


Figura 3. Error de Autenticación




Figura 2. Autenticación correcta

Ventana Principal

Cuando accedemos a la ventana principal, tendrá un aspecto como la imagen anterior (Figura 2), donde podremos realizar varias acciones como: listar películas, crear nuevas películas, consultar información sobre la aplicación, ver detalles o modificar información sobre las películas y por último, borrar una película del listado.

A continuación, explicaremos cada una de estas opciones:

Listar Películas

La primera opción, nos permite listar las distintas películas que hemos añadido:

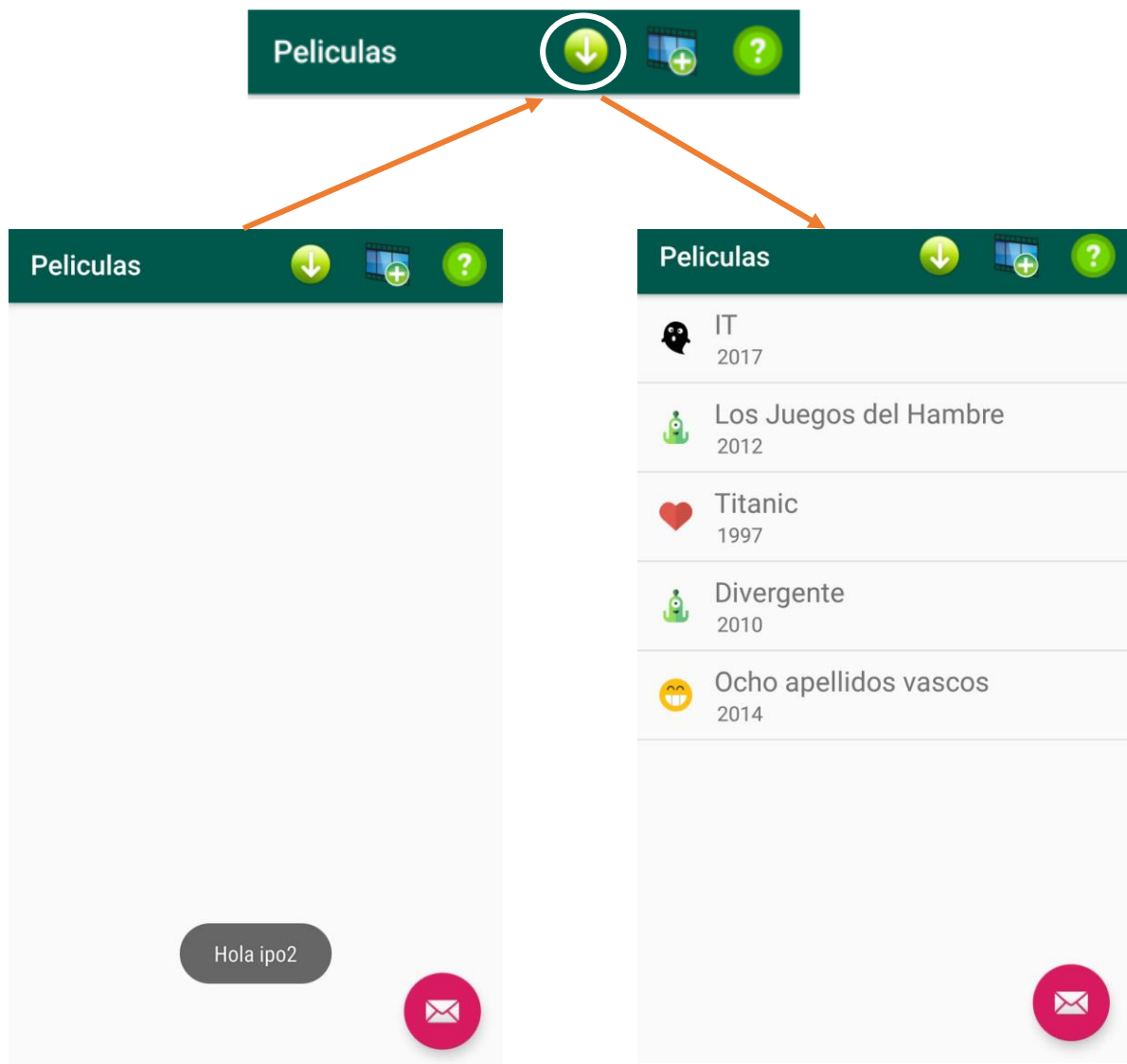


Figura 4. Listar Películas

Añadir Películas

Esta segunda opción, nos permite añadir nuevas películas, rellenando los campos siguientes:

Películas

Título _____

Año _____

Duración _____

Dirección _____

Género Amor ▾

Sinopsis _____

GUARDAR

Películas

Título Ocho apellidos vascos

Año 2014

Duración 98minutos

Dirección Emilio Martínez-Lázaro

Género Comedia ▾

Sinopsis Rafa, un señorito andaluz, decide dejarlo todo para conquistar a una chica vasca. Se hace pasar por vasco para ganarse la aprobación del padre de la chica.

Películas

Título _____

Año _____

Duración _____

Dirección _____

Género Comedia ▾

Sinopsis _____

La película Ocho apellidos vascos ha sido añadida

Películas

- IT 2017
- Los Juegos del Hambre 2012
- Titanic 1997
- Divergente 2010
- Ocho apellidos vascos 2014

Figura 5. Añadir Películas

Información Aplicación

En el tercer botón de la barra superior de la ventana principal, se puede consultar información acerca de la aplicación:

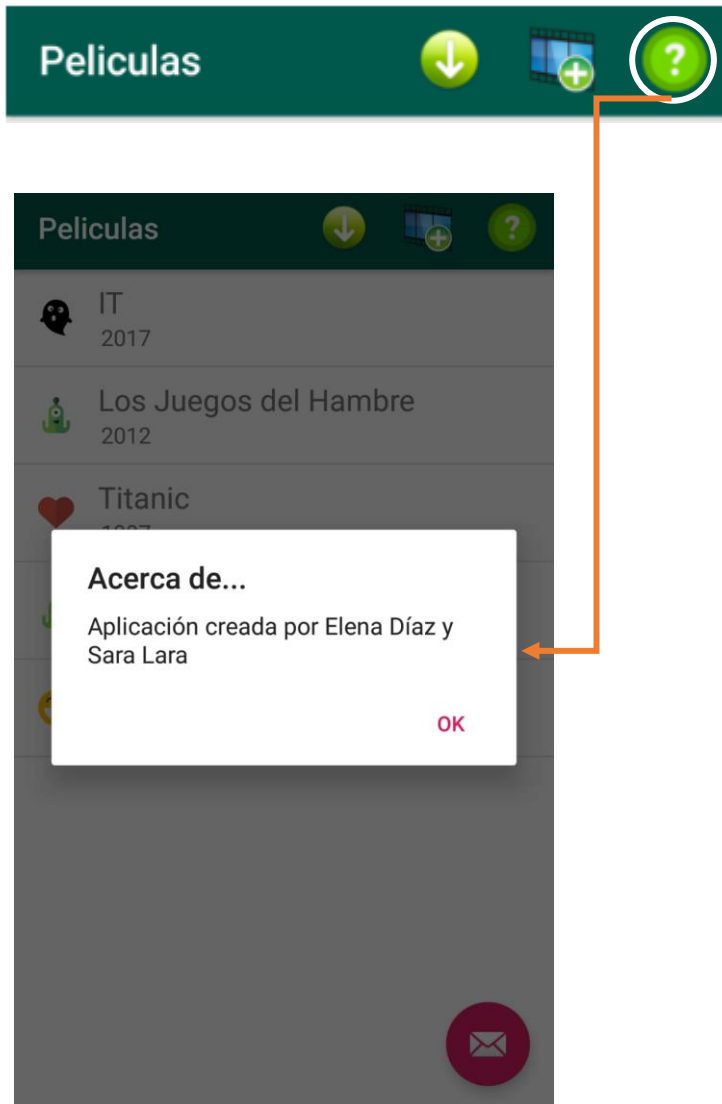


Figura 6. Información Aplicación

Ver Película

Seleccionando una película de la lista, podremos ver detalles de la película o modificar los datos:

The diagram illustrates the user flow for viewing and editing movie details. It consists of four panels arranged in a 2x2 grid, connected by orange arrows.

Top Left Panel (Movie List): A list of movies with icons and titles: IT (2017), Los Juegos del Hambre (2012), Titanic (1997), Divergente (2010), and Ocho apellidos vascos (2014). A context menu is open over 'Ocho apellidos vascos' with options 'Ver Pelicula' and 'Borrar Pelicula'.

Top Right Panel (Movie Details View): A form for the movie 'Ocho apellidos vascos' with fields for Título, Año (2014), Duración (98 minutos), Dirección (Emilio Martínez-Lázaro), Género (Comedia), and Sinopsis. A 'GUARDAR' button is at the bottom.

Bottom Left Panel (Movie Details View): The same details form as the top right, but with the 'Año' field (2013) and the 'GUARDAR' button circled in blue.

Bottom Right Panel (Movie List): The same movie list as the top left, but with the 'Ocho apellidos vascos' entry (2013) circled in blue.

Annotations:

- An orange arrow labeled **Ver** points from the 'Ver Pelicula' option in the top left panel to the top right panel.
- An orange arrow labeled **Editar** points from the circled 'Año' field in the bottom left panel to the circled movie entry in the bottom right panel.
- Another orange arrow points from the circled 'GUARDAR' button in the bottom left panel to the circled movie entry in the bottom right panel.

Figura 7. Ver Película

Borrar Película

Seleccionando una película, podremos eliminarla de la lista:

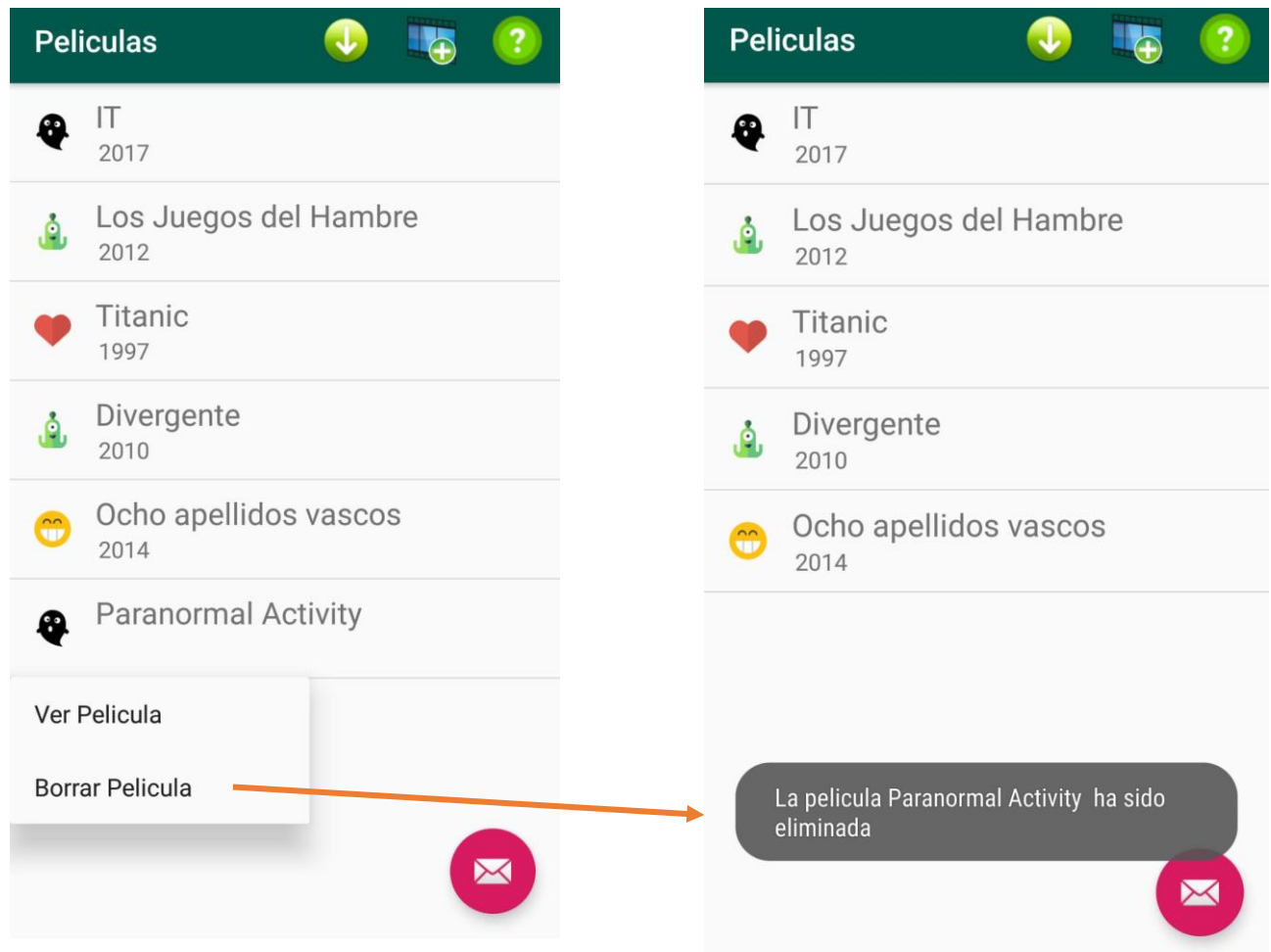


Figura 8. Borrar Película