







-  Angular


 Участники


 Значки



 Компетенции


 Общее

 HTML/CSS

 jQuery

 **Javascript**

 Angular
-  Личный кабинет

 Домашняя страница

Front-end Development (Angular)

[Личный кабинет](#) / [Мои курсы](#) / [Angular](#) / [Javascript](#) / [TASK 3.4 OOP. Create a Customer page](#)

TASK 3.4 OOP. Create a Customer page

Готово: [Просмотреть](#) **Готово:** [Давать ответ на задание](#) **Готово:** [Получить оценку](#)

Create a page that enables potential customers to enter the name of customer, select a date of sale, and see payment options:


- Create Customer page with First Name and Last Name, Date (first and next buying), and Payment method and discount(after first buying customer get 5% discount) inputs
- Create Name object for storing First and Last name
- Add a calendar widget that uses Date object to specify a date in the correct format
- Create a object for calculating and storing discount
- Create a object with its own properties and methods to store all user information entered in the form.
- Use console.log for displaying Objects in DevTools

Note: Task for **OOP**

Состояние ответа

Номер попытки	Попытка 1.
Состояние ответа на задание	Отправлено для оценивания
Состояние оценивания	Оценено
Последнее изменение	Tuesday, 23 November 2021, 22:48
Ответ в виде текста	<div><div>+</div><div>Task_3.4</div></div>
Комментарии к ответу	<div><div>►</div><div>Комментарии (0)</div></div>

Отзыв

Оценка	95,00 / 100,00
Оценено в	Saturday, 27 November 2021, 22:36
Оценено	<div><div></div><div>Юра Шевчук</div></div>

[◀ TASK 3.3 Create image carousel](#)

Перейти на...

⌵

[TASK 3.5 Create weather widget ▶](#)