



Mercado de Trabalho Financeiro e Contábil no Brasil:

Dados RAIS 2019-2024

Elisangela Gelatti



Contexto

- O setor **financeiro e contábil** tem desempenhado um papel central no funcionamento e na organização da economia brasileira, sendo fundamental para a gestão de recursos, a tomada de decisões empresariais, o cumprimento das obrigações fiscais e a transparência das informações econômicas.
- Além disso, o avanço da digitalização, da automação de processos e da regulação financeira tem impactado de forma significativa a estrutura ocupacional e as demandas por qualificação profissional nesse setor.
- Este relatório apresenta uma **análise sintética da evolução do emprego e da remuneração no setor financeiro e contábil no Brasil**, no período de **2019 a 2024**, com base nos dados da **Relação Anual de Informações Sociais (RAIS)**. A análise considera trabalhadores com idade entre **18 e 64 anos** e utiliza a **Classificação Brasileira de Ocupações (CBO 2002)** para a delimitação das ocupações do setor, abrangendo atividades financeiras, contábeis, de auditoria e áreas correlatas.



Evolução do Emprego no Setor Financeiro-Contábil no Brasil (2019-2024)

- Entre 2019 e 2024, o setor financeiro e contábil brasileiro apresentou queda em 2020 devido à pandemia, forte recuperação entre 2021 e 2023 — quando atingiu seu maior nível de vínculos — e leve retração em 2024, possivelmente associada a um ambiente macroeconômico mais restritivo e ao avanço da digitalização.
- A distribuição dos vínculos por porte de empresa evidencia a predominância de micro e pequenas empresas no setor financeiro-contábil — responsáveis pela maior parte do emprego e por funções mais operacionais — enquanto médias mantêm participação estável e grandes empresas concentram cargos estratégicos e de maior qualificação, revelando uma segmentação do mercado de trabalho por porte e hierarquia ocupacional.

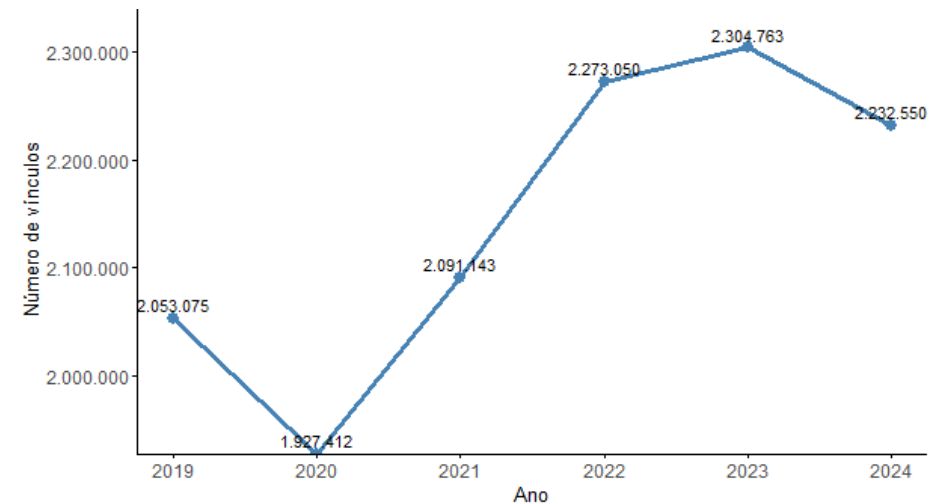


Figura 1. Total de Trabalhadores em FC no Brasil (2019-2024)
Fonte: RAIS (2025).

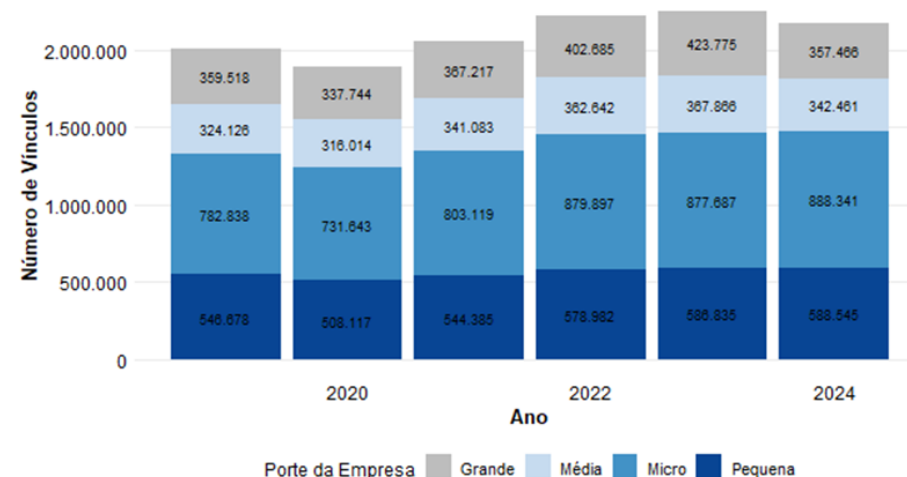


Figura 2. Principais cargos de ocupação em FC (2019-2024)
Fonte: RAIS (2025).

Evolução do Emprego no Setor FC no Brasil (2019–2024): Principais cargos de ocupação

- Entre 2019 e 2024, o setor financeiro-contábil apresentou manutenção das funções de apoio administrativo, crescimento da demanda por cargos mais qualificados — como analistas, gerentes e especialistas — e redução das ocupações intermediárias, indicando uma mudança na estrutura do emprego associada à digitalização e ao aumento das exigências técnicas do setor.

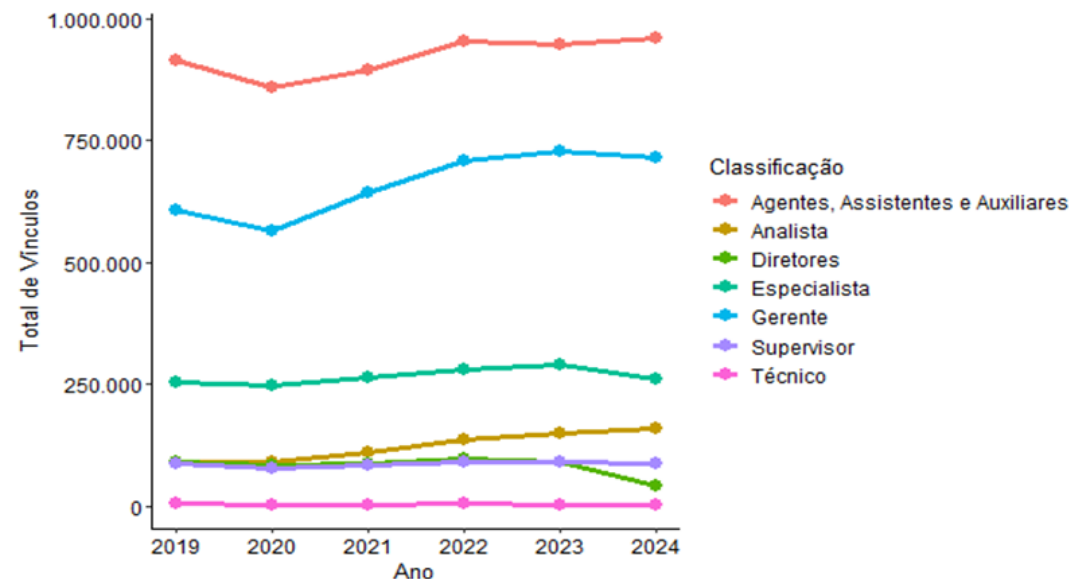


Figura 3.. Principais cargos de ocupação em FC (2019-2024)
Fonte: RAIS (2025).

Evolução do Emprego no Setor FC no Brasil (2019–2024):

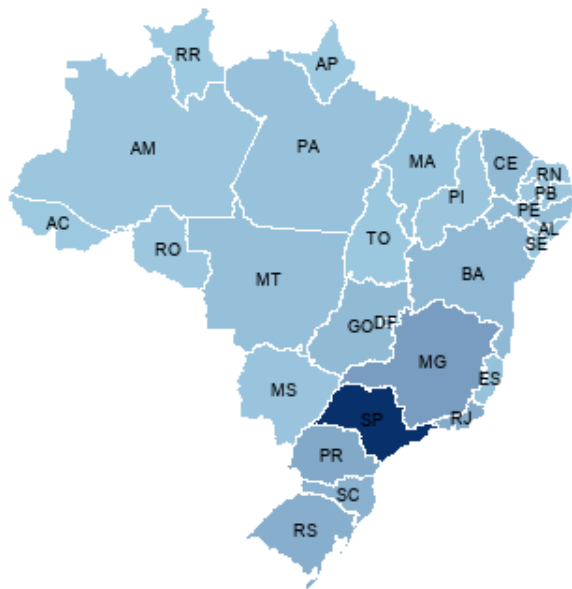
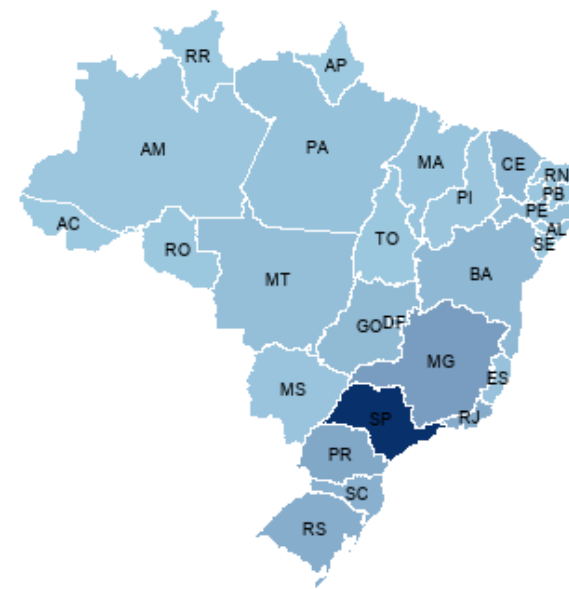
Perfil dos trabalhadores

- Entre 2019 e 2024, o setor financeiro-contábil brasileiro apresentou predominância crescente de mulheres, envelhecimento gradual da força de trabalho e manutenção de um perfil educacional elevado, com leve aumento da participação de trabalhadores com ensino médio e superior incompleto, refletindo maior heterogeneidade na composição ocupacional do setor.

Tabela 1. Perfil dos Trabalhadores em FC no Brasil (2019-2024) – Dados em Ordem Decrescente por Categoria

Categoria	2019	2020	2021	2022	2023	2024
Sexo						
Feminino	55.94%	55.67%	56.49%	56.88%	57.44%	58.25%
Masculino	44.06%	44.33%	43.51%	43.12%	42.56%	41.75%
Faixa Etária						
30 a 39 anos	37.19%	36.95%	36.65%	35.72%	34.75%	34.28%
40 a 49 anos	21.48%	22.95%	23.47%	24.59%	25.21%	25.71%
25 a 29 anos	16.66%	15.72%	16.05%	15.76%	15.55%	15.58%
50 a 64 anos	13.86%	14.31%	13.75%	13.72%	13.84%	13.57%
18 a 24 anos	10.81%	10.08%	10.09%	10.21%	10.63%	10.84%
Escolaridade						
Superior Completo	51.06%	51.55%	52.45%	51.40%	50.33%	49.72%
Médio Completo	32.33%	32.57%	31.48%	32.67%	33.59%	34.18%
Sup. Incompleto	11.71%	11.00%	11.60%	11.62%	11.66%	12.21%
Médio Incompleto	1.78%	1.79%	1.58%	1.55%	1.62%	1.60%
Fund. Completo	1.40%	1.34%	1.15%	1.11%	1.06%	0.89%
Mestrado	0.73%	0.80%	0.85%	0.82%	0.84%	0.76%
6º a 9º Fundamental	0.41%	0.40%	0.33%	0.31%	0.30%	0.24%
5º Ano Completo	0.22%	0.17%	0.15%	0.13%	0.13%	0.10%
Doutorado	0.15%	0.14%	0.17%	0.17%	0.18%	0.15%
Até 5º Ano Incompleto	0.15%	0.16%	0.15%	0.14%	0.15%	0.11%
Analfabeto	0.05%	0.10%	0.07%	0.08%	0.15%	0.06%

Fonte: RAIS (2023)

2019**2022****2024**

Evolução da concentração das ocupações de FC no Brasil: 2019 – 2022 -2024

- Entre 2019 e 2024, o emprego no setor financeiro-contábil manteve forte concentração nas regiões Sudeste e Sul — especialmente em São Paulo —, ao mesmo tempo em que estados do Norte e Nordeste, embora com menor base absoluta, apresentaram taxas de crescimento superiores à média nacional, indicando expansão gradual e potencial de descentralização regional do setor.



Considerações Finais

- O setor financeiro-contábil brasileiro mostrou elevada resiliência entre 2019 e 2024, com recuperação após a queda de 2020, manutenção do crescimento até 2023 e leve desaceleração em 2024, refletindo tanto o contexto macroeconômico quanto os efeitos da digitalização. A estrutura do emprego passou por mudanças, com fortalecimento das funções de apoio administrativo e aumento da demanda por cargos mais qualificados, enquanto ocupações intermediárias perderam espaço.
- Além disso, o setor mantém forte concentração regional no Sudeste e Sul, mas apresenta expansão relativa em estados do Norte e Nordeste, indicando potencial de descentralização. Em conjunto, os resultados apontam para um mercado em transformação, no qual a qualificação profissional e o avanço tecnológico tendem a desempenhar papel central na dinâmica futura do emprego no setor financeiro-contábil.