

Desembre 2023

INDICADORS TURÍSTICS  
A L'ENTORN DE BARCELONA

(Destinació Barcelona sense Barcelonès)

## Síntesi

L'Entorn de Barcelona ha obtingut creixements del 37% en el nombre de viatgers i del 31% en el nombre de pernотacions respecte desembre de 2021. El volum de viatgers se situa un -7,7% respecte la xifra assolida el mateix mes de 2019, amb un 3,2% menys de pernотacions.

**200.197**

Viatgers

**+36,9% ↑**

-7,7% (vs 2019)

**437.399**

Pernотacions

**+31,1% ↑**

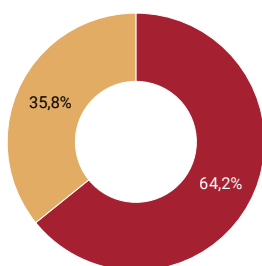
-3,2% (vs 2019)

**919**

Establiments oberts

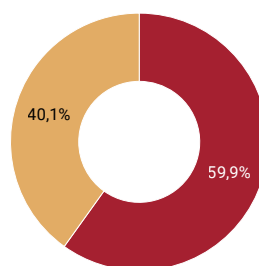
**+1,9% ↑**

-4,7% (vs 2019)



Viatgers

■ Domèstic  
■ Estrangers



Pernотacions

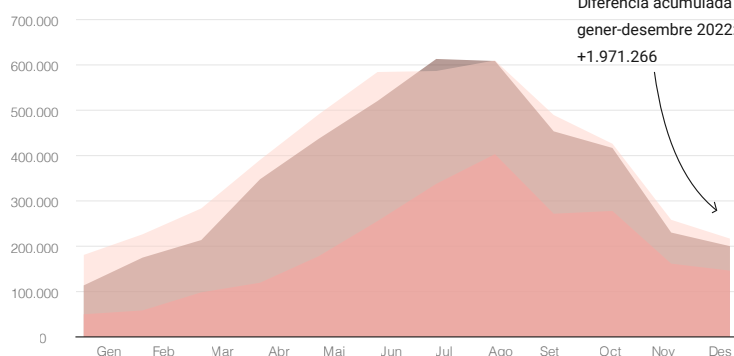
Font: Elaboració pròpia del LABturisme, en base a dades de l'Enquesta d'ocupació en allotjaments de l'INE.

## Dades acumulades

Agregat establiments hotelers, càmpings i turisme rural

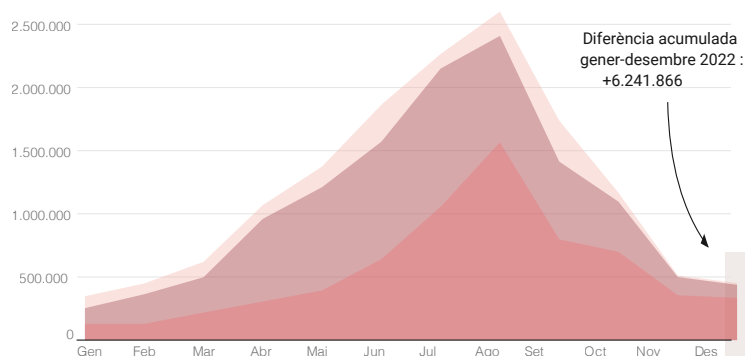
## Viatgers

■ 2022 ■ 2021 ■ 2019



## Pernотacions

■ 2022 ■ 2021 ■ 2019



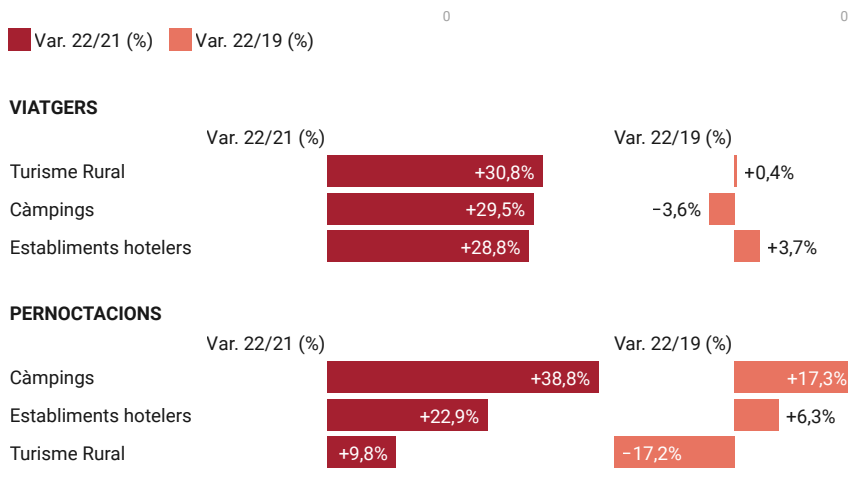
Font: Elaboració pròpia del LABturisme, en base a dades de l'Enquesta d'ocupació en allotjaments de l'INE.

# Variacions interanuals per tipologia i mercat

## Mercat domèstic

Amb un creixement del +29% aquest mes, el mercat domèstic puja lleugerament respecte el 2019 tant en nombre de viatgers (+2,6%) com en nombre de pernoctacions (+4,5%).

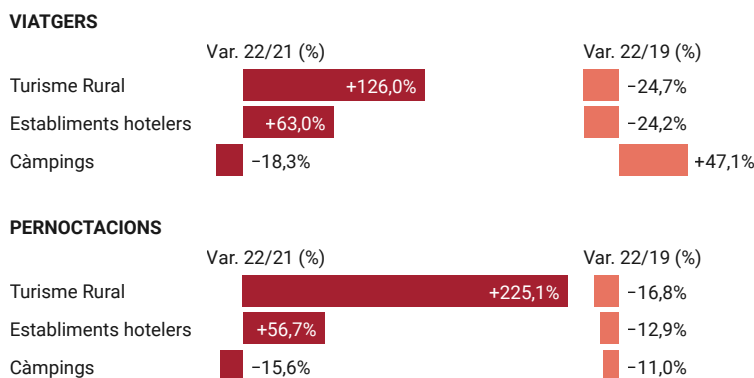
Estada mitjana: **Hotels: 1,9 nits - Càmpings: 2,9 - Turisme Rural: 2,2**



## Mercat estranger

El turisme estranger a l'Entorn de Barcelona ha crescut un +53,4% respecte l'any anterior, però encara està per sota dels valors pre-pandèmia aquest mes (-21,7% en viatgers i -12,8% en pernoctacions).

Estada mitjana: **Hotels: 2,3 nits - Càmpings: 3,9 - Turisme Rural: 2,4**



## Establiments oberts

L'estat d'obertura dels establiments segueix estable, incrementant lleugerament aquest mes +2%), i situant-se encara per sota l'oferta comercialitzada al 2019 (-5%).



Font: Elaboració pròpia del LABturisme, en base a dades de l'Enquesta d'ocupació en allotjaments de l'INE.

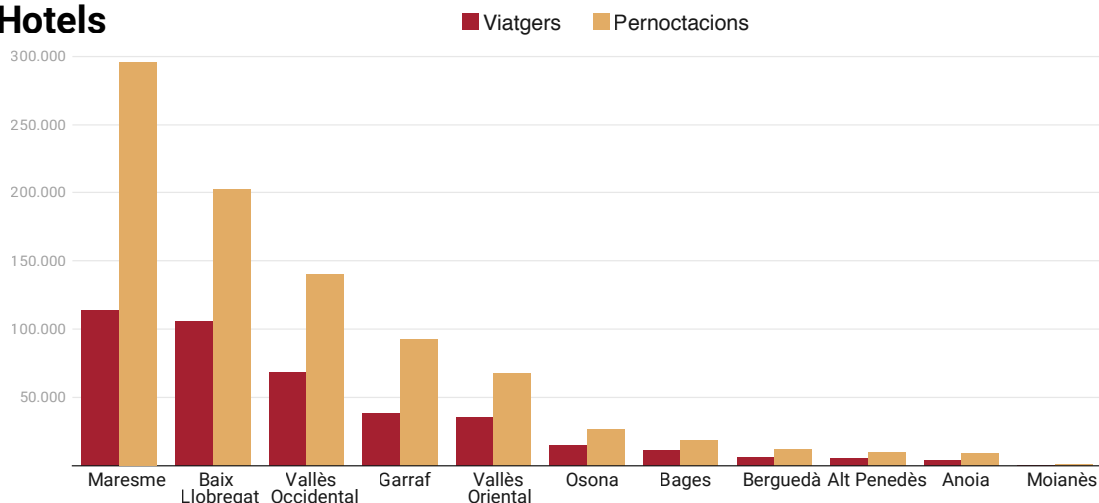
# Indicadors per comarques

## Viatgers i pernoctacions

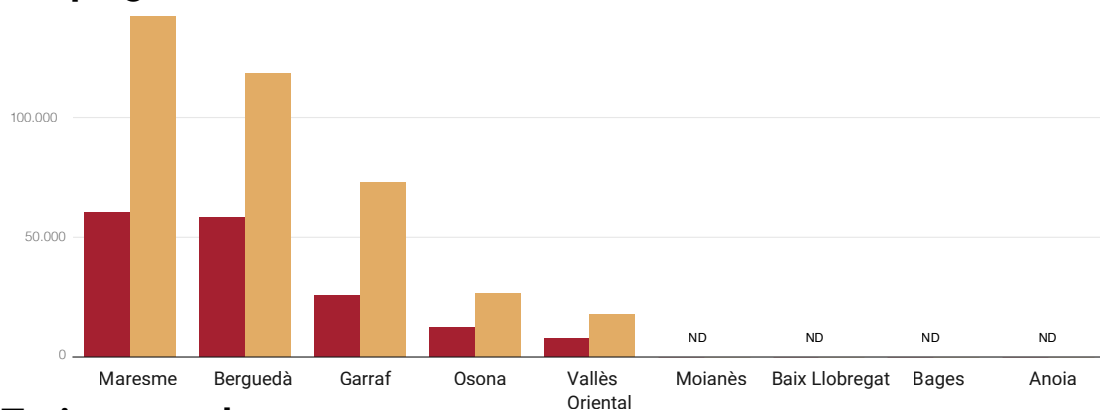
En valors absoluts, desembre 2022

Els creixements d'activitat a les comarques de Barcelona són positius arreu, i superiors al 2021 en general a les tres tipologies d'allotjament. En turisme rural hi ha tres comarques amb resultats inferiors a l'any anterior, i en hotels només dues. En global, els creixements més alts es donen al Baix Llobregat (per sobre del +50% en nombre de viatgers) i a l'Anoia (per sobre del +86% en nombre de pernoctacions).

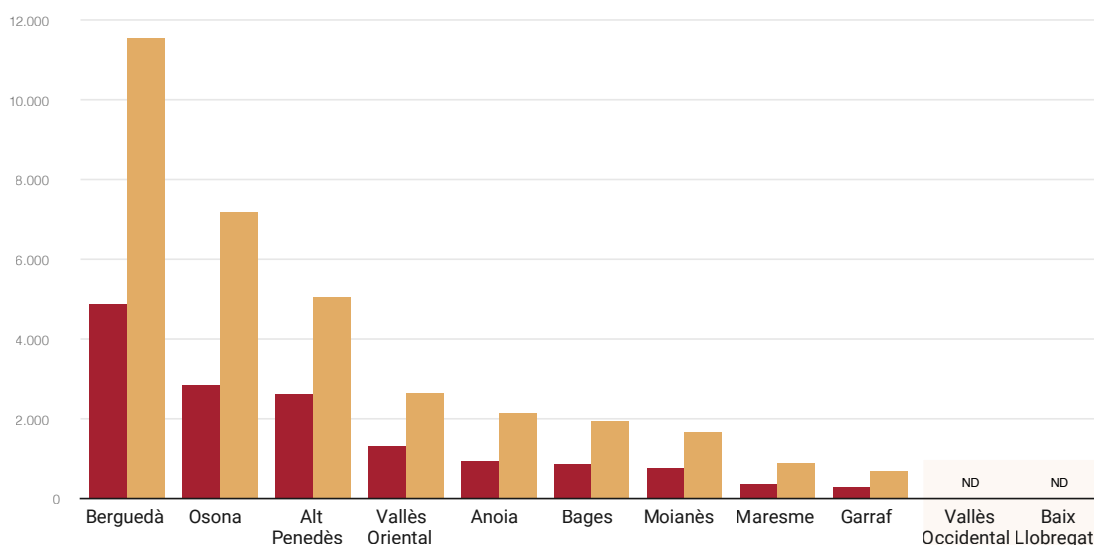
### Hotels



### Càmpings



### Turisme rural



Dades no disponibles per a algunes comarques.

Font: Elaboració pròpia del LABturisme, en base a les dades de Tourism Data System.

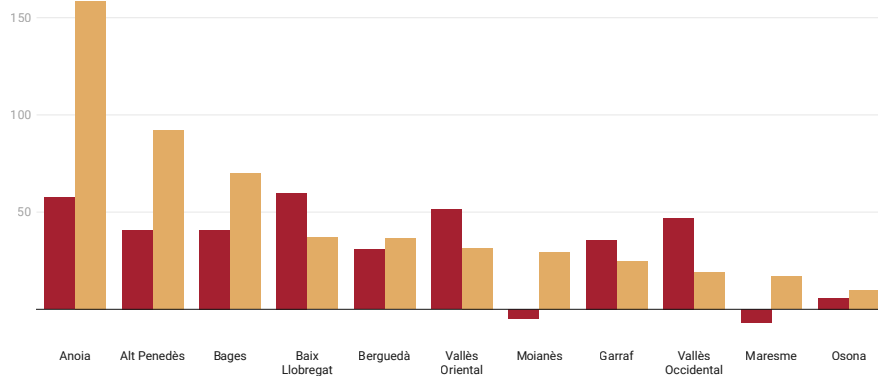
# Indicadors per comarques

## Variacions interanuals

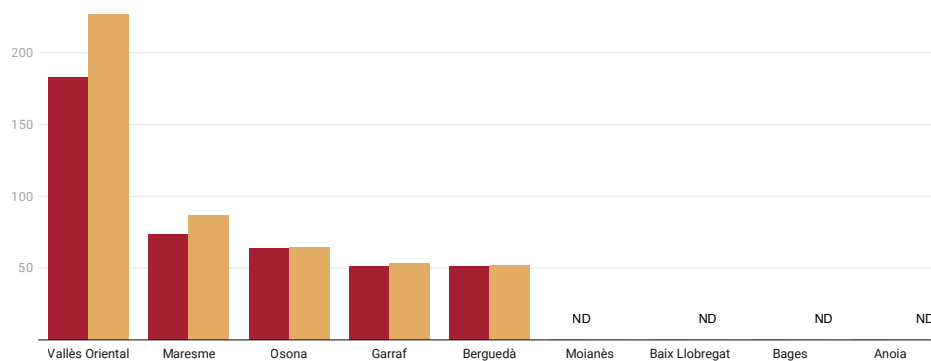
■ Viatgers ■ Pernoctacions

### Hotels

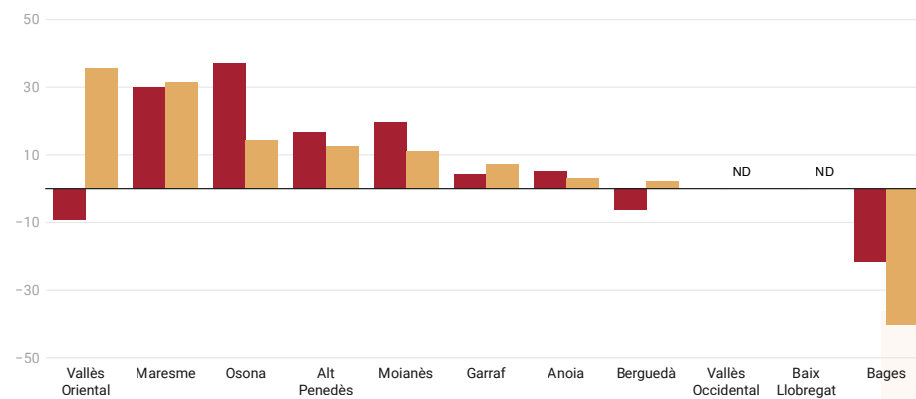
Desembre 2022/21



### Càmpings



### Turisme Rural



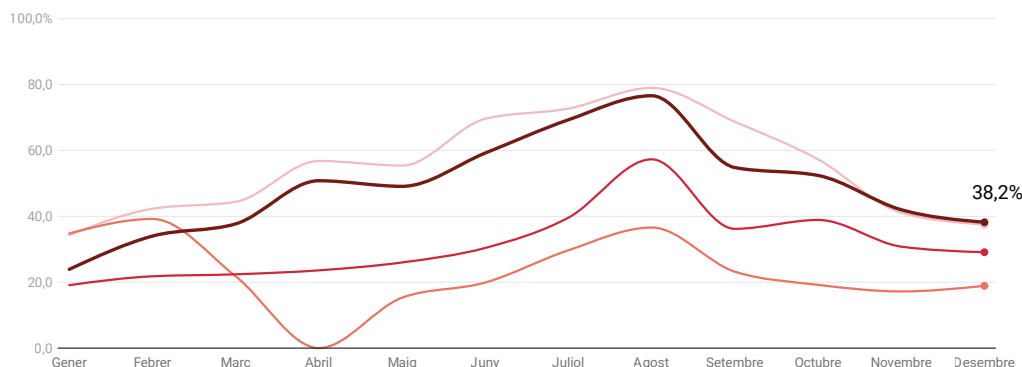
Dades no disponibles per a algunes comarques.

Font: Elaboració pròpia del LABturisme, en base a les dades de Tourism Data System.

# Evolució de l'ocupació a l'Entorn de Barcelona

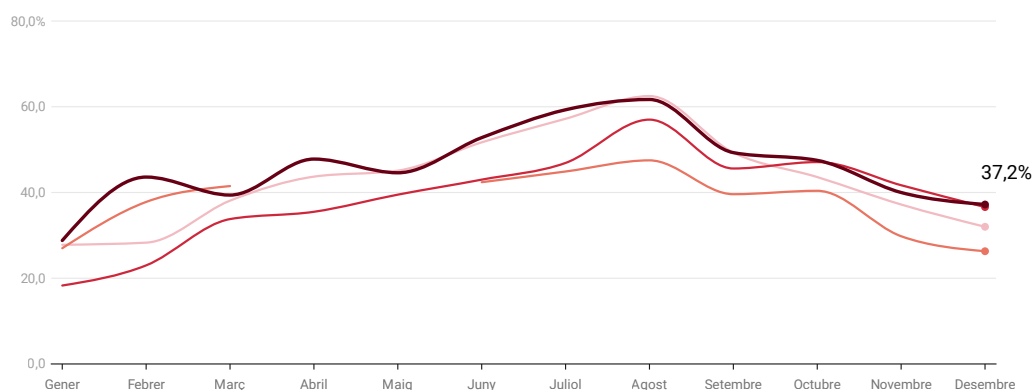
## Hotels

L'ocupació en hotels a l'Entorn de Barcelona se situa en un 38,2% al desembre, +9 punts per sobre del mateix mes de l'any anterior, i gairebé 1 punt per sobre de les dades pre-covid.



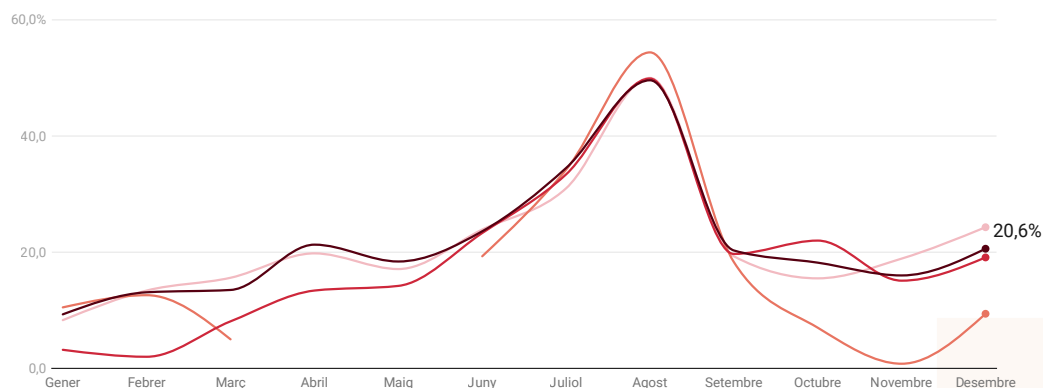
## Càmpings

L'ocupació mitjana en càmpings (37,2%) augmenta lleugerament el valor del 2021 (+0,6pp), i supera l'ocupació de 2019 (32,0%).



## Turisme Rural

El turisme rural registra una ocupació mitjana del 20,6%, 1,5 punts per sobre del percentatge assolit el 2021, però per sota del 2019 (-3,8 pp).



\*Les dades d'abril i maig de 2020 no estan disponibles degut al tancament d'establiments per la crisi de la COVID-19.

Font: Elaboració pròpia del LABturisme en base a dades de l'Enquesta d'ocupació en allotjaments de l'INE.

# Posicionament

## Viatgers

Per províncies

### Hotels

Els hotels de l'Entorn de Barcelona mantenen la seva posició competitiva en termes de volum respecte 2021, situant-se per davant de la província de Girona, aquest mes.

#### Establiments hotelers

	Viatgers desembre 22	Var. Inter 22/21 (%)	Var. Inter 22/19 (%)
Barcelonès	577.078	+37,9%	-6,7%
Entorn de Barcelona	168.222	+40,3%	-9,4%
Girona	156.018	+7,5%	+5,9%
Tarragona	109.196	+38,5%	+14,4%
Lleida	77.540	-2,7%	-9,2%

### Càmpings

En càmpings, Girona se situa per davant l'Entorn de Barcelona en nombre de viatgers, i en pernoctacions l'Entorn de Barcelona se situa per davant de Girona, Tarragona i Lleida.

	Viatgers desembre 22	Var Inter 22/21 (%)	Var Inter 22/19 (%)
Girona	21.872	-5,4%	+18,8%
Entorn de Barcelona	17.887	+12%	+6,1%
Tarragona	15.581	+89,7%	+83%
Lleida	15.489	+25,8%	+108,3%

### Turisme Rural

El turisme rural de l'Entorn manté la posició competitiva en quant a la seva activitat, per darrera la província de Girona. Totes les províncies perden viatgers respecte 2021.

	Viatgers desembre 22	Var. Int. 22/21 (%)	Var. Int. 22/19 (%)
Girona	17.039	-2,2%	-0,5%
Entorn de Barcelona	14.088	+35,2%	-2,1%
Lleida	8.721	-7,9%	-5,8%
Tarragona	3.784	+11,3%	-26,7%

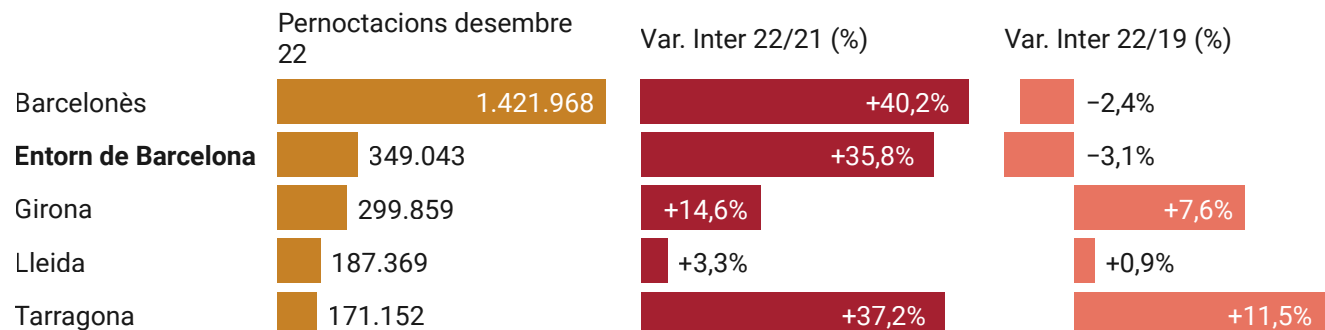
Font: Elaboració pròpia del LABturisme, en base a dades de l'Enquesta d'ocupació en allotjaments de l'INE.

# Posicionament

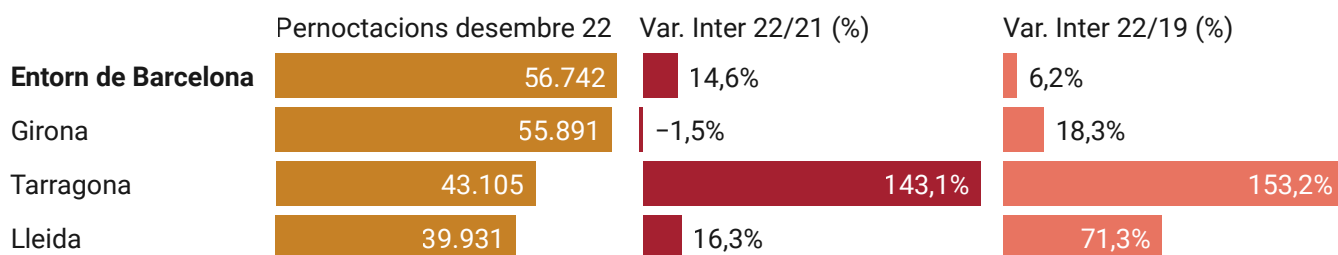
Per províncies

## Pernoctacions

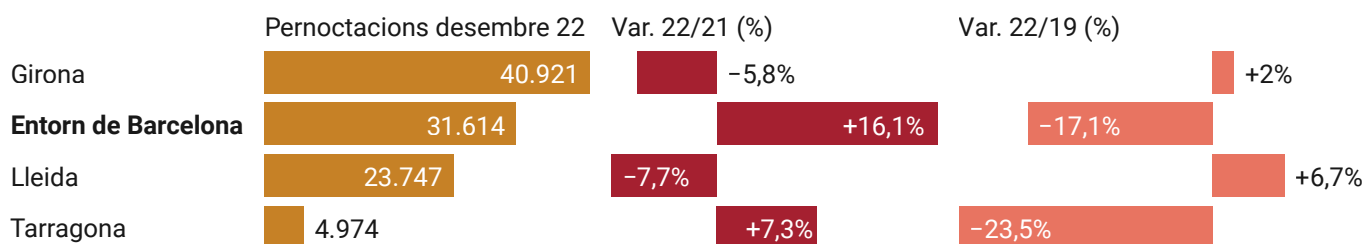
### Hotels



### Càmpings



### Turisme Rural



Font: Elaboració pròpia del LABturisme, en base a dades de l'Enquesta d'ocupació en allotjaments de l'INE.

# Posicionament

Per províncies

## Ocupació

### Hotels

	Ocupació desembre 2022 (%)	Var. 22/21 (pp)	Var. 22/19 (pp)
Barcelonès	+50,5%	+9,6 pp	-2,0 pp
Girona	+39,7%	+3,2 pp	+4,9 pp
Entorn de Barcelona	+38,2%	+9,1 pp	+0,7 pp
Lleida	+37,4%	+0,7 pp	+0,3 pp
Tarragona	+36,6%	+6,0 pp	-0,2 pp

### Càmpings

	Ocupació desembre 2022 (%)	Var. 22/21 (pp)	Var. 22/19 (pp)
Lleida	+45,3%	-0,1 pp	+1,5 pp
Girona	+45,2%	+6,2 pp	+11,9 pp
Entorn de Barcelona	+37,2%	+0,6 pp	+5,2 pp
Tarragona	+32,4%	+5,7 pp	+7,1 pp

### Turisme Rural

	Ocupació desembre 2022 (%)	Var. 22/21 (pp)	Var. 22/19 (pp)
Girona	+22,5%	+0,3 pp	+2,9 pp
Entorn de Barcelona	+20,6%	+1,5 pp	-3,8 pp
Lleida	+18,6%	-2,2 pp	+0,1 pp
Tarragona	+14,9%	+3,8 pp	-1,7 pp

Font: Elaboració pròpia del LABturisme, en base a dades de l'Enquesta d'ocupació en allotjaments de l'INE. •