

# PROJETO PRÁTICO 01 - GFT BOOTCAMP

Elizabeth Figueredo

A seguinte documentação deverá ser anexada em PDF:

- A - Um plano de fluxo de trabalho de desenvolvido e do ciclo de vida do bug conforme explicado
- B - Um documento contendo no mínimo 2 User Stories pensadas e criadas por você em formato PDF.

Documentos de teste gerados no seu processo de estudo:

- C - Mind-map de pelo menos 1 User Story
- D - 2 casos de teste utilizando técnica step-by-step (no mínimo) com a configuração que preferir
- E - 2 casos de teste utilizando BDD (no mínimo)

A - FLUXO DE TRABALHO e CICLO BUG

Fluxo de trabalho para

Projeto prático 1

+

Status pendente

+

Status em andamento

+

Status concluído

Transição

Regra



# B - USER STORY 1



[Voltar a tela anterior](#)

[PP1-3] [Criar banner lateral na Home page](#) Criado: 15/dez/22 Atualizado(a): 22/dez/22

Status:	Tarefas pendentes		
Projeto:	<a href="#">Projeto prático 1</a>		
Componentes:	Nenhum		
Versões afetadas:	Nenhum		
Versões corrigidas:	Nenhum		

Tipo:	História	Prioridade:	Medium
Relator:	<a href="#">Elizabeth Figueredo</a>	Responsável:	<a href="#">Elizabeth Figueredo</a>
Resolução:	Não resolvido(s)	Votos:	0
Categorias:	Nenhum		
Estimativa de trabalho restante:	Desconhecido		
Tempo gasto:	Desconhecido		
Estimativa original:	Desconhecido		

Anexos:

 pag1.png  sistema.hoje.png

Rank:	0 hzzzzz:
Sprint:	Sprint 1

Descrição

**Por que fazer isso?**  
Criar o banner fará com que o marketing/ vendas terá um espaço para anunciar as promoções de acordo com a periodicidade que acharem adequado.

**Mudanças de produto necessárias**  
Adicionar espaço de imagem responsivo.  
Conforme projeto do ux abaixo.

**Comportamento esperado**  
Espaço para advertising responsivo.

**Como você vai verificar se isso está correto?**  
Adicionar uma imagem e testar se é responsivo.

**Seção de notas técnicas**



**Contatos relevantes (pessoas, canais slack)**

- Elizabeth
- Caroline

Gerado em Thu Dec 22 18:49:36 UTC 2022 por Elizabeth Figueredo usando JIRA 1001.0.0-SNAPSHOT#100213-sha1:d1b903b4afe876f5ab06eea7ed66172de405861a.

## B - USER STORY 2

[Voltar a tela anterior](#)

[PP1-4] Adicionar caixa selecionável "lembrar dados" Criado: 15/dez/22 Atualizado(a): 22/dez/22			
Status:	REABERTO		
Projeto:	<a href="#">Projeto prático 1</a>		
Componentes:	Nenhum		
Versões afetadas:	Nenhum		
Versões corrigidas:	Nenhum		
Tipo:	História	Prioridade:	Medium
Relator:	<a href="#">Elizabeth Figueredo</a>	Responsável:	<a href="#">Elizabeth Figueredo</a>
Resolução:	Não resolvido(s)	Votos:	0
Categorias:	Nenhum		
Estimativa de trabalho restante:	Desconhecido		
Tempo gasto:	Desconhecido		
Estimativa original:	Desconhecido		
Anexos:	 pag1.png  sistema.hoje.png		
Sprint:	Sprint 1		
Rank:	0 J00007:		
Descrição			
<b>Por que fazer isso?</b> O usuário acessará o site de maneira mais rápida.			
<b>Mudanças de produto necessárias</b> É necessário adicionar uma caixa selecionável para lembrar os dados digitados. Conforme projeto do ux abaixo.			
<b>Comportamento esperado</b> O usuário digitará seus dados de acesso somente uma vez, selecionará a caixa "lembrar dados" e no próximo acesso não será necessário digitar todos os dados novamente.			
<b>Como você vai verificar se isso está correto?</b> Será feito o comportamento esperado do cliente.			
<b>Seção de notas técnicas</b>			
<b>Contatos relevantes (pessoas, canais slack)</b> <ul style="list-style-type: none"><li>Elizabeth</li><li>Caroline</li></ul>			
Gerado em Thu Dec 22 18:53:47 UTC 2022 por Elizabeth Figueredo usando JIRA 1001.0.0-SNAPSHOT#100213-sha1:d1b903b4afe876f5ab06eea7ed66172de405861a.			

## B - USER STORY 3

[Voltar a tela anterior](#)

[PP1-6] [Criar opções de acessos](#) Criado: 15/dez/22 Atualizado(a): 22/dez/22

Status:	Tarefas pendentes		
Projeto:	<a href="#">Projeto prático 1</a>		
Componentes:	Nenhum		
Versões afetadas:	Nenhum		
Versões corrigidas:	Nenhum		
Tipo:	História	Prioridade:	Medium
Relator:	<a href="#">Elizabeth Figueredo</a>	Responsável:	<a href="#">Elizabeth Figueredo</a>
Resolução:	Não resolvido(s)	Votos:	0
Categorias:	Nenhum		
Estimativa de trabalho restante:	Desconhecido		
Tempo gasto:	Desconhecido		
Estimativa original:	Desconhecido		
Anexos:	 pag1.png  pag2.png  pag3.png  sistema.hoje.png		
Sprint:	Sprint 1		
Rank:	0 j0000n:		

### Descrição

#### Por que fazer isso?

Dar facilidade ao usuário e fazer com que a demanda de pedidos no atendimento diminua, por acessos esquecidos.

#### Mudanças de produto necessárias

Adicionar uma caixa de seleção com as opções adicionadas no ux.

#### Comportamento esperado

Redução na demanda no atendimento ao cliente.

#### Como você vai verificar se isso está correto?

Testar todos os tipos de acessos.

Adicionando dados corretos e incorretos.


#### Seção de notas técnicas

#### Contatos relevantes (pessoas, canais slack)

- Elizabeth
- Caroline

Gerado em Thu Dec 22 18:55:01 UTC 2022 por Elizabeth Figueredo usando JIRA 1001.0.0-SNAPSHOT#100213-sha1:d1b903b4afe876f5ab06eea7ed66172de405861a.

B - Melhorias propostas na página, versão web.



## Welcome to SWAGLABS

access options

username

username

your username

password

your password


Login

☐ Remember my data

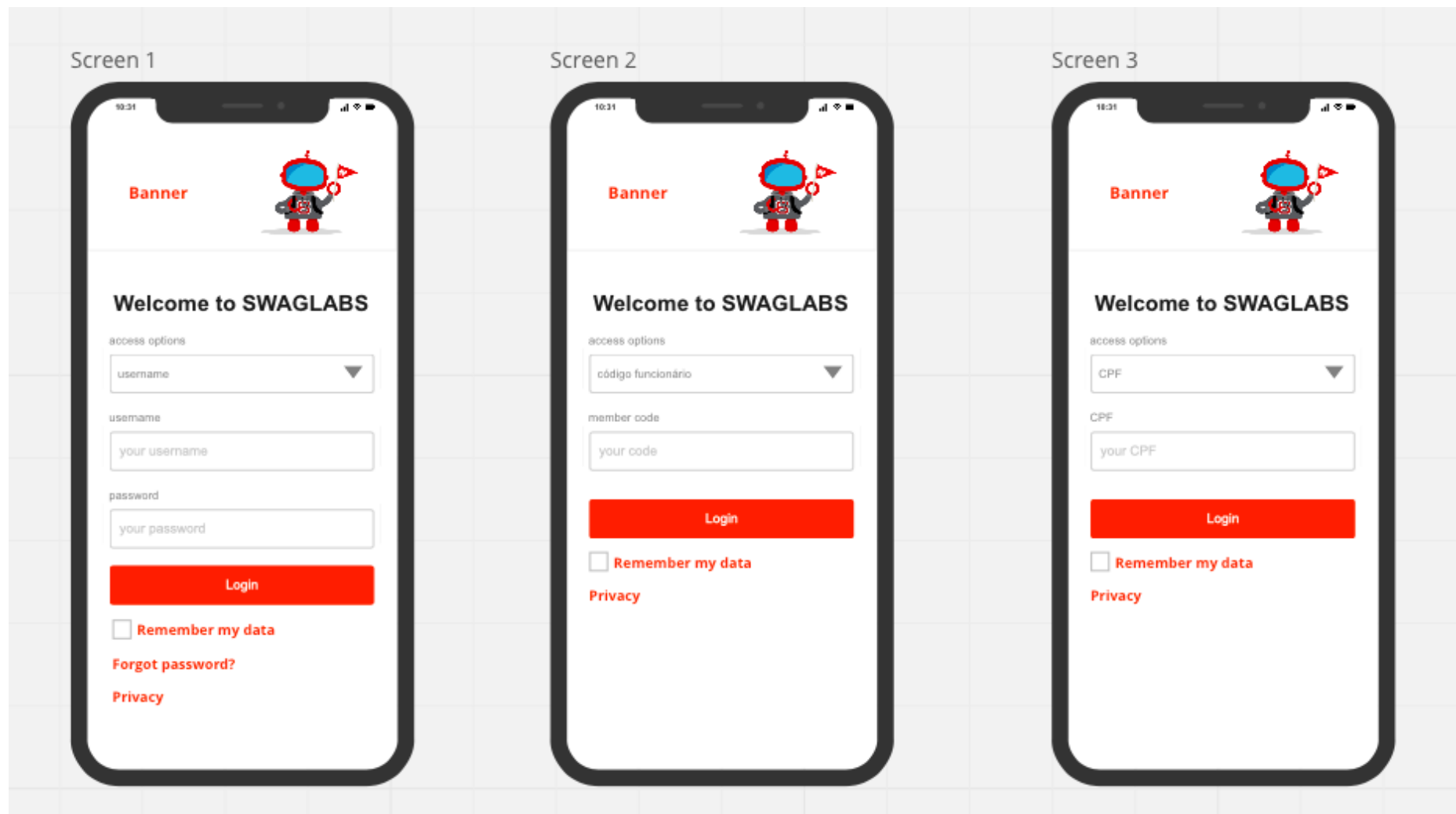
[Forgot password?](#)

[Privacy](#)


### [Banner]



B - Melhorias propostas na página, versão mobile.  
Com opções de cadastro.



## C - MAPA MENTAL [PP1-4]



### Welcome to SWAGLABS

access options

username ▼

username  
your username

password  
your password

Login

☐ Remember my data

[Forgot password?](#)

[Privacy](#)

Caixa seleção "lembrar dados"



Por que fazer isso?

O usuário acessará o site de maneira mais rápida.

Mudanças de produto necessárias

É necessário adicionar uma caixa selecionável para lembrar os dados digitados.

Comportamento esperado

O usuário digitará seus dados de acesso somente uma vez, selecionará a caixa "lembrar dados" e no próximo acesso não será necessário digitar todos os dados novamente.

Como você vai verificar se isso está correto?

Será reproduzido o comportamento esperado do cliente e o não esperado.

Seção de notas técnicas

Contatos relevantes (pessoas, canais slack)

Elizabeth

Caroline

miro



## D - Sprint no JIRA

Jira Software

Seu trabalho

Projetos

Filtros

Painéis de controle

Pessoas

Aplicativos

Criar

Pesquisar

Projeto prático 1

Projeto de software

PLANEJAMENTO

Roteiro

Backlog

Painel

DESENVOLVIMENTO

Código

Páginas de projeto

Zephyr Scale

Adicionar atalho

Configurações do pr...

Você está em um projeto gerenciado por uma equipe

Saiba mais

Projetos / Projeto prático 1

Sprint 1

Epic

4 days restante(s)

Concluir sprint

AGROUPAR POR

Nenhum

Insights

NOVO 3 ITENS

Usuário

Senha

Logar

Accepted comments are:

Planned for all users

Criar opções de acessos

MELHORIAS HOME PAGE

PP1-6

Criar página da opção de acesso "member code"

MELHORIAS HOME PAGE

PP1-7

Criar página da opção de acesso "CPF"

MELHORIAS HOME PAGE

PP1-10

ABERTO 2 ITENS

Usuário

Senha

Logar

Accepted comments are:

Planned for all users

Criar banner lateral na Home page

MELHORIAS HOME PAGE

PP1-3

Welcome to SWAGLABS

[Banner]

Adicionar caixa selecionável "lembrar dados"

MELHORIAS HOME PAGE

PP1-4


REJEITADO

DEFERIDO

TESTE

V

## D - Caso de teste step-by-step 1

 Projeto prático 1 / Casos de Teste / PP1-T6 (1.0)

Testar acesso "member code"

Voltar Salvar Nova Versão 1.0 ...

Detalhes Script de Teste Execução Rastreabilidade Anexos Comentários Histórico

Tipo: Passo-a-Passo ▾



### Passos



PASSO	DADOS DE TESTE	RESULTADO ESPERADO
1 Acessar a url <a href="https://www.saucedemo.com/">https://www.saucedemo.com/</a>	<i>Clique para adicionar os dados de teste</i>	Usuário deve visualizar a tela de login
2 Usuário digita o número do "member code" no campo de texto "member code"	058137	Usuário deve conseguir acessar a plataforma com o seu dado.

Dica: quando editando o último passo, pressione **tab** para adicionar um novo.

 Projeto prático 1 / Casos de Teste / PP1-T6 (1.0)

Testar acesso "member code"

Voltar Salvar Nova Versão 1.0 ...

Detalhes Script de Teste Execução Rastreabilidade Anexos Comentários Histórico

#### Issues



##### Cobertura

 PP1-15 Testar acesso "member code"


TAREFAS PENDENTES

#### Links da Web



Nenhum link da web

## D - Caso de teste step-by-step 2

 Projeto prático 1 / Casos de Teste / PP1-T7 (1.0)

Testar acesso "CPF"

Voltar Salvar Nova Versão 1.0 ...

Detalhes Script de Teste Execução Rastreabilidade Anexos Comentários Histórico

Tipo: Passo-a-Passo ▾




### Passos



PASSO	DADOS DE TESTE	RESULTADO ESPERADO
1 Acessar a url <a href="https://www.saucedemo.com/">https://www.saucedemo.com/</a>	<i>Clique para adicionar os dados de teste</i>	Usuário deve visualizar a tela de login
2 Usuário digita o número do "CPF" no campo de texto "CPF"	098.021.934-00	Usuário deve conseguir acessar a plataforma com seu dado "CPF".

Dica: quando editando o último passo, pressione **tab** para adicionar um novo.

 Projeto prático 1 / Casos de Teste / PP1-T7 (1.0)

Testar acesso "CPF"

Voltar Salvar Nova Versão 1.0 ...

Detalhes Script de Teste Execução Rastreabilidade Anexos Comentários Histórico

#### Issues



##### Cobertura

 PP1-14 Testar acesso "CPF"

TAREFAS PENDENTES

#### Links da Web



Nenhum link da web

## D - Caso de teste BDD 1

 Projeto prático 1 / Casos de Teste / PP1-T5 (1.0)

**Banner responsivo**

[Voltar](#) [Salvar](#) [Nova Versão](#) [1.0 ...](#)

[Detalhes](#) [Script de Teste](#) [Execução](#) [Rastreabilidade](#) [Anexos](#) [Comentários](#) [Histórico](#)

▼ **Nome**

Banner responsivo

▼ **Objetivo**

Verificar se o novo banner está responsivo, para um melhor aproveitamento nos dispositivos dos usuários.

▼ **Precondição**

*Clique para adicionar precondição*

▼ **Detalhes**

Status	Prioridade	Componente	Proprietário	Tempo Estimado ⓘ
Aprovado ▼	 Normal ▼	Nenhum ▼	Elizabeth Figueredo ▼	hh:mm

Pasta

/Banner ▼

Rótulos

*Clique para adicionar rótulo*



Projeto prático 1 / Casos de Teste / PP1-T5 (1.0)

## Banner responsivo

Voltar

Salvar

Nova Versão

1.0 ...

Detalhes

Script de Teste

Execução

Rastreabilidade

Anexos

Comentários

Histórico

Tipo: Script BDD - Gherkin ▾

### Script BDD - Gherkin

- 1 **Given** o cliente acessar a plataforma
- 2 **And** e acessar a home page
- 3 **And** verá o banner com descontos e vantagens
- 4 **When** estiver navegando
- 5 **Then** deverá ter a melhor experiência com banner responsivo
- 6 **And** sem atrapalhar qualquer funcionalidade

Dica: [Obtenha ajuda on-line sobre scripts BDD - Gherkin.](#)



Projeto prático 1 / Casos de Teste / PP1-T5 (1.0)

## Banner responsivo

Voltar

Salvar

Nova Versão

1.0 ...

Detalhes

Script de Teste

Execução

Rastreabilidade

Anexos

Comentários

Histórico

#### Issues

+ Q

Cobertura

PP1-12 Testar banner responsivo

TAREFAS PENDENTES

#### Links da Web

Q

Nenhuma link da web

## D - Caso de teste BDD 2

 Projeto prático 1 / Casos de Teste / PP1-T4 (1.0)

**Cliente deseja acessar a conta sem repetir a digitação dos dados**

[Voltar](#) [Salvar](#) [Nova Versão](#) 1.0 ...

[Detalhes](#) [Script de Teste](#) [Execução](#) [Rastreabilidade](#) [Anexos](#) [Comentários](#) [Histórico](#)

Nome \*

Cliente deseja acessar a conta sem repetir a digitação dos dados

Objetivo

Verificar a funcionalidade da caixa de seleção "lembrar dados"

Precondição

O cliente deve fazer cadastro e depois selecionar esta opção.

Detalhes

Status	Prioridade	Componente	Proprietário	Tempo Estimado ⓘ
Aprovado ▾	🚩 Normal ▾	Nenhum ▾	Elizabeth Figueredo ▾	hh:mm
Pasta				
/Login ▾				
Rótulos				
Clique para adicionar rótulo				



Projeto prático 1 / Casos de Teste / PP1-T4 (1.0)

# Cliente deseja acessar a conta sem repetir a digitação dos dados

[Voltar](#)

[Salvar](#)

[Nova Versão](#)

1.0 ...

[Detalhes](#)

[Script de Teste](#)

[Execução](#)

[Rastreabilidade](#)

[Anexos](#)

[Comentários](#)

[Histórico](#)

Tipo: Script BDD - Gherkin ▾

## Script BDD - Gherkin

- 1 **Given** o cliente esteja na tela de login
- 2 **And** esteja cadastrado no sistema ou não
- 3 **When** digitar os dados nos campos de texto
- 4 **And** selecionar a caixa de "lembrar dados"
- 5 **Then** conseguirá acessar a conta rapidamente em outro acesso.

Dica: [Obtenha ajuda on-line sobre scripts BDD - Gherkin.](#)



Projeto prático 1 / Casos de Teste / PP1-T4 (1.0)

# Cliente deseja acessar a conta sem repetir a digitação dos dados

[Voltar](#)

[Salvar](#)

[Nova Versão](#)

1.0 ...

[Detalhes](#)

[Script de Teste](#)

[Execução](#)

[Rastreabilidade](#)

[Anexos](#)

[Comentários](#)

[Histórico](#)

### Issues

+ 🔍

Cobertura



PP1-13 Testar caixa seleção "lembrar dados"

TAREFAS PENDENTES

### Links da Web

🔍

Nenhum link da web