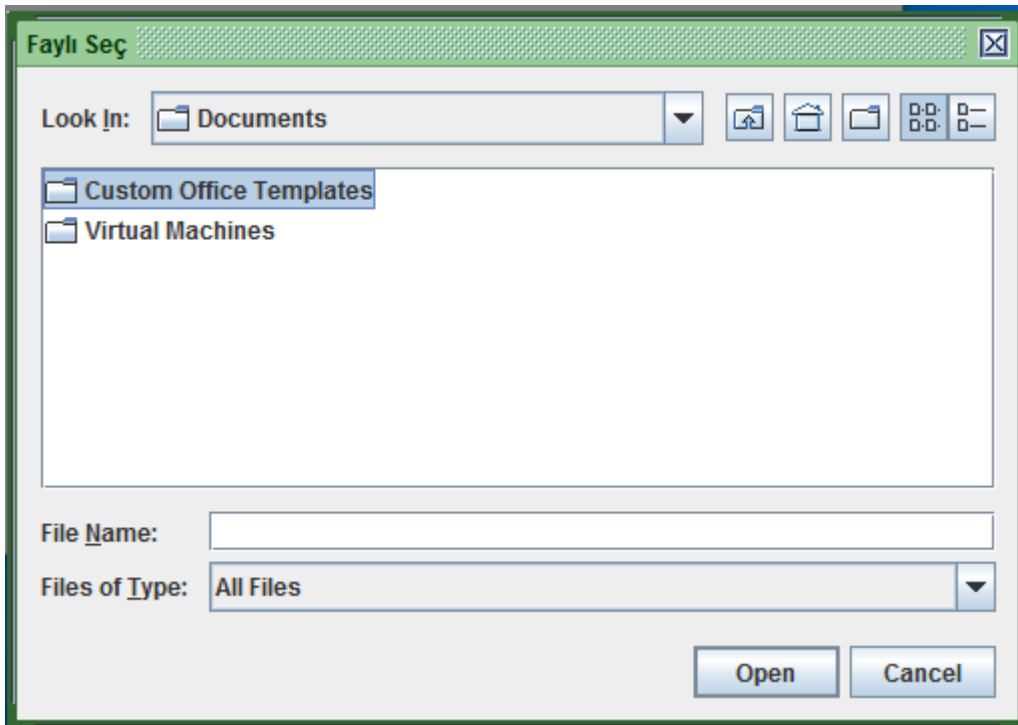


İstifadəçi təlimatı

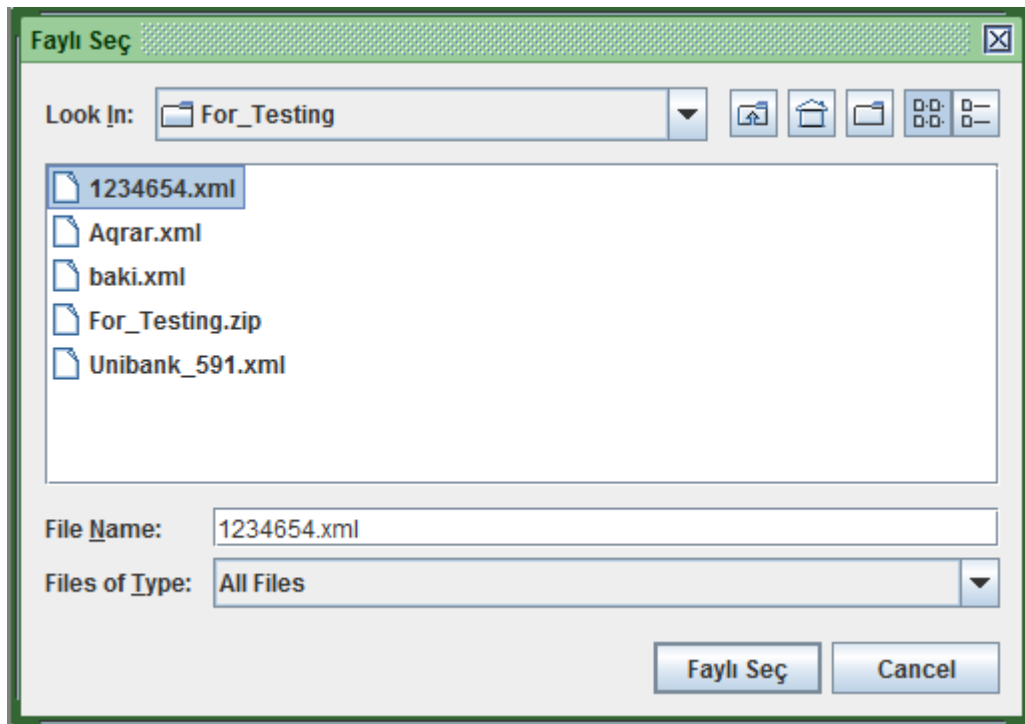
1. Jar faylini çalışdırmaq üçün **ValidationSystem.jar** faylini 2 dəfə klikləyirik



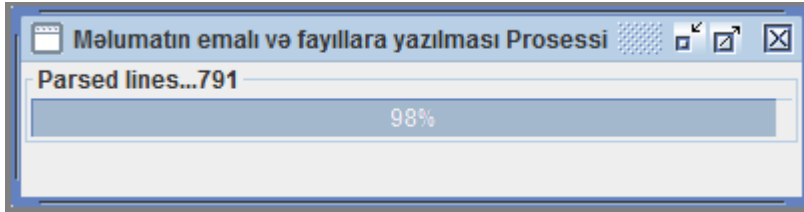
2. Kredit məlumatları toplanmış XML faylı emal etmək üçün əvvəlcə **File>Open** və ya **Ctrl+O** düymələrinə klik etməliyik.



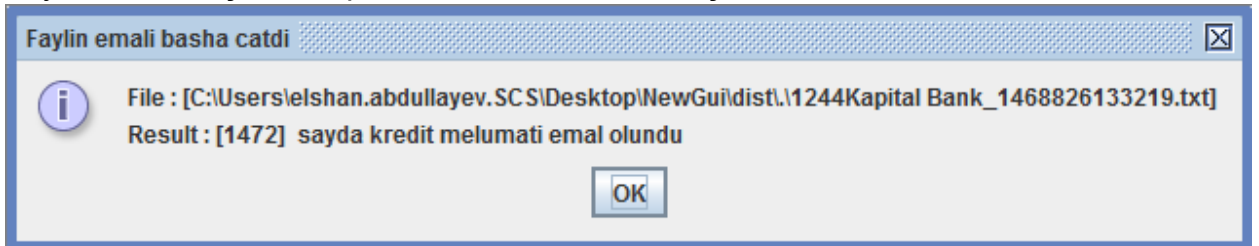
3. XML faylı aidiyyəti qovluqdan seçdikdən sonra **Faylı Seç** düyməsini sıxırıq.



4. Faylı seçdikdən sonra emal prosesi başlayır.



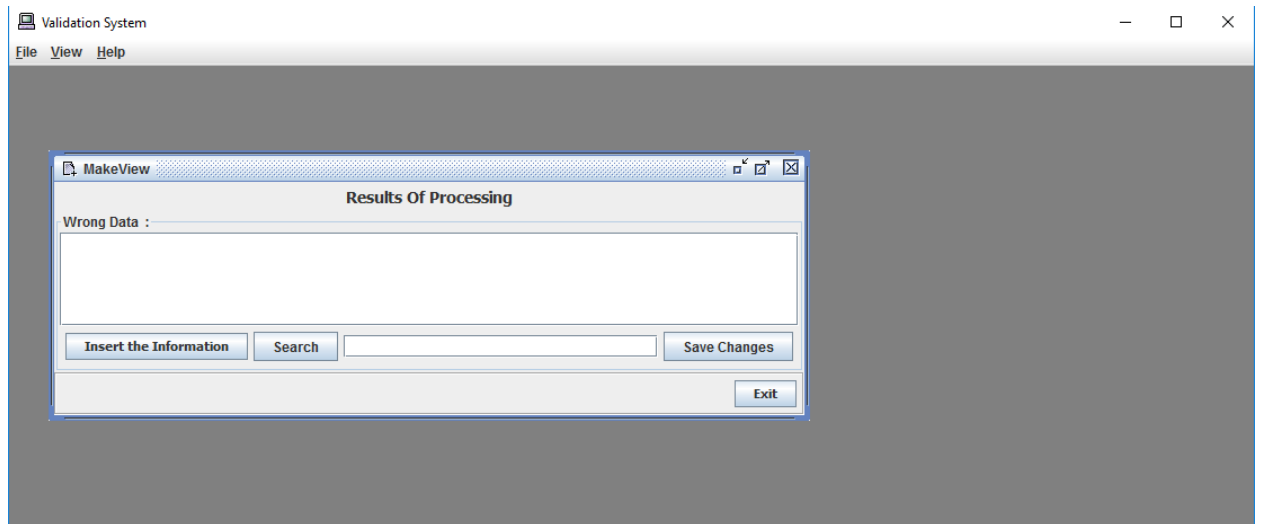
5. Faylın emalı başa çatdıqdan sonra nəticə ekrana çıxır.



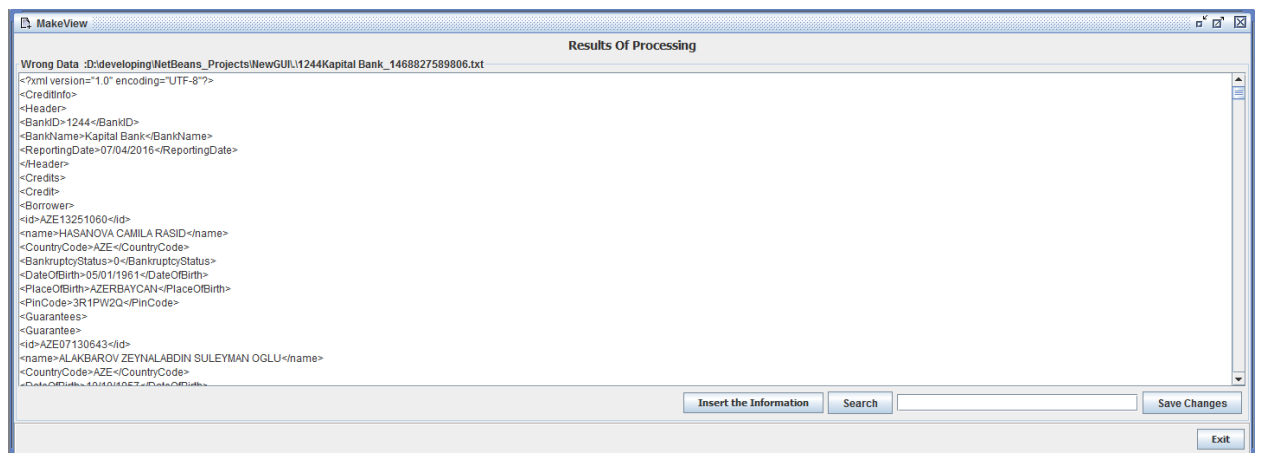
6. Emalın yekununda biri **excel**, digəri **xml** olmaqla 2 fayl yaradılır.

Name	Date modified	Type	Size
lib	6/21/2016 10:00 AM	File folder	
1244Kapital Bank_1468826133219.txt	7/18/2016 11:15 AM	Text Document	169 KB
1244Kapital Bank_1468826133219.xlsx	7/18/2016 11:15 AM	Microsoft Excel W...	8 KB
README.TXT	6/21/2016 9:59 AM	Text Document	2 KB
ValidationSystem.jar	7/18/2016 10:46 AM	Executable Jar File	199 KB

7. Emaldan sonra aşkarlanmış səhvlərdən ibarət **.xml** uzantılı fayla baxmaq üçün **View>ViewPanel** və ya **Ctrl+V** əmrlərindən istifadə etmək lazımdır.



8. Məlumatları MakeView panelinə əlavə etmək üçün **Insert the Information** düyməsini **SIXIRIQ**.



9. Səhvlərə excel mühitində baxmaq üçün müvafiq faylı kilkəyirik.

	A	B	C	D	E
10	134	VLR811	First_contract > Last_contract_on	First_contract_on: 29/12/2017 ***	175GTUM153630102
11	141	VLR610	Kredit son müqavilə üzrə bitmə tarixi ya göstəriləməmişdir və ya dd/mm/yyyy standartına uğun deyil		175GTUM140700009
12	164	VLR811	First_contract > Last_contract_on	First_contract_on: 07/08/2018 ***	173GTUM152190002
13	187	VLR811	First_contract > Last_contract_on	First_contract_on: 08/06/2018 ***	166GTUM151590004
14	187	VLR811	First_contract > Last_contract_on	First_contract_on: 29/07/2018 ***	150GTUM152100005
15	201	VLR630	Aylıq ödəniş məbləği ya göstəriləməmişdir və ya mənfəi dayəyir	-126.16	150RGUM160560103
16	216	VLR610	Kredit son müqavilə üzrə bitmə tarixi ya göstəriləməmişdir və ya dd/mm/yyyy standartına uğun deyil		147GTQM150930003
17	230	VLR232	Bir kreditdə Zəmin ID-si Borcalan ID-si eyni ola bilməz	AZE07164898--AZE07164898	129GTUM140310004
18	231	VLR811	First_contract > Last_contract_on	First_contract_on: 15/05/2018 ***	129GTUM151350001
19	234	VLR811	First_contract > Last_contract_on	First_contract_on: 30/09/2016 ***	129GTUM142730004
20	235	VLR811	First_contract > Last_contract_on	First_contract_on: 02/07/2016 ***	129GTUM141830006
21	246	VLR610	Kredit son müqavilə üzrə bitmə tarixi ya göstəriləməmişdir və ya dd/mm/yyyy standartına uğun deyil		171GTUM140730006
22	250	VLR811	First_contract > Last_contract_on	First_contract_on: 31/03/2016 ***	107GTUM140900012
23	265	VLR811	First_contract > Last_contract_on	First_contract_on: 30/06/2018 ***	171GTUM151810008
24	270	VLR811	First_contract > Last_contract_on	First_contract_on: 24/06/2016 ***	171GTQM151750002
25	304	VLR811	First_contract > Last_contract_on	First_contract_on: 11/08/2016 ***	138GTUM142230008
26	311	VLR610	Kredit son müqavilə üzrə bitmə tarixi ya göstəriləməmişdir və ya dd/mm/yyyy standartına uğun deyil		138GTUM140920001
27	328	VLR811	First_contract > Last_contract_on	First_contract_on: 23/09/2017 ***	117GTUM152660001

10. Yuxarıdakı şəkildə nümunə kimi aylıq ödənişlə bağlı yanlışlığı (D sütunundakı - 126.16) seçək. Səhvi aradan qaldırmaq üçün müvafiq xətanın bağlı olduğu hesab nömrəsini (E sütunundakı 150RGUM160560103) **ViewPanel**-də axtarış xanasına yazmaqla tapa bilərik.

MakeView

Results Of Processing

Wrong Data :D:\developing\NetBeans_Projects\NewGUI\1244Kapital Bank_1468827589806.txt

<DateOfBirth>27/11/1982</DateOfBirth>
 <PlaceOfBirth></PlaceOfBirth>
 <PinCode>384GV0C</PinCode>
 </Guarantee>
 </Guarantees>
 </Borrower>
 <AccountNo>150RGUM160560103</AccountNo>
 <CurrencyOfCredit>AZN</CurrencyOfCredit>
 <CreditType>001</CreditType>
 <InitialAmountOfCredit>5368.69</InitialAmountOfCredit>
 <CreditLineAmount>0.0</CreditLineAmount>
 <DisoutAmountOfCredit>5357.29</DisoutAmountOfCredit>
 <AnnualInterestRate>28.23</AnnualInterestRate>
 <PurposeOfCredit>010</PurposeOfCredit>
 <CreditPeriodInMonths>48</CreditPeriodInMonths>
 <DateOfGrant>25/02/2016</DateOfGrant>
 <DueTimeFirstContract>25/02/2020</DueTimeFirstContract>
 <DueTimeLastContract>25/02/2020</DueTimeLastContract>
 <LastPaymentDate>05/04/2016</LastPaymentDate>
 <MonthlyPaymentAmount>-126.16</MonthlyPaymentAmount>
 <DaysMainSumIsOverdue>11.0</DaysMainSumIsOverdue>

Insert the Information Search 150RGUM160560103 Save Changes

Exit

11. Dəyişiklik edildikdən sonra **Save Changes** düyməsini sıxaraq səhvi aradan qaldırıq. Əgər yenidən **Insert the information** düyməsini klik etsək xml-də son dəyişikliklərin aparıldığına əmin ola bilərik.