



kitchwapp

Manual del Usuario
2025



Manual de Usuario

1. Introducción

Bienvenido a la aplicación de traducción de **español a Kichwa y viceversa**. Esta app te permite realizar traducciones de manera rápida y sencilla, además de ofrecer autenticación con **Google y Facebook** para una mejor experiencia de usuario.

 También puedes **escuchar las traducciones en audio** para un mejor entendimiento.

2. Instalación

1. Descarga la aplicación desde la tienda oficial (**Google Play Store o App Store**).
2. Instala la aplicación siguiendo las instrucciones de tu dispositivo.
3. Abre la aplicación y procede con el **registro o inicio de sesión**.


3. Registro y Autenticación

La aplicación permite autenticarse de dos formas:

✓ **Autenticación con Google o Facebook:** Pulsa el botón correspondiente en la pantalla de inicio de sesión y sigue las instrucciones.

✓ **Registro con correo y contraseña:**

1. Ingresa tu **correo electrónico**.
2. Crea una **contraseña** (mínimo **6 caracteres**).
3. Confirma tu contraseña y completa el **registro**.

 Para iniciar sesión posteriormente, ingresa tu **correo y contraseña** en la pantalla de login.






4. Pantalla Principal

Al ingresar a la aplicación, verás la **pantalla principal**, que cuenta con dos tarjetas principales:





Primera tarjeta (Traducción):

-  Muestra las **banderas de Ecuador** y de los **pueblos originarios del Ecuador**.
-  Contiene los **campos para ingresar palabras o frases** para traducir entre **Español y Kichwa**.
-  Incluye un **botón para realizar la traducción**.




Segunda tarjeta (Opciones adicionales):

-  **Botón para reproducir el audio** de la traducción al **Kichwa**.
-  **Botón para mostrar la lista de palabras almacenadas** previamente.



5. Uso de la Traducción

1. Ingresa al sistema.
2. Escribe la **palabra** que deseas traducir.
3. Presiona el **botón de traducción**.
4. Verás el **resultado en pantalla**.
5. Si deseas **escuchar la traducción en audio**, presiona el **botón de reproducción**. 




6. Cierre de Sesión

Para cerrar sesión, accede al **menú de configuración** y selecciona "**Cerrar sesión**".






7. Soporte y Contacto

 Si tienes dudas o inconvenientes, contáctanos a **info@kitchwapp.america3000** o visita nuestra **kitchwapp.america3000**.

8. Equipo Técnico de Desarrollo

Este proyecto ha sido desarrollado por:

-  **Andy Yanacallo**
-  **Luis Puertas**
-  **David Flores**

 **Mención especial a Sara Toalombo** por su valiosa colaboración.



kitchwapp

💡 ¡Gracias por usar nuestra aplicación! 🚀