

Relatório de Vendas Considerando Produtos e Segmento

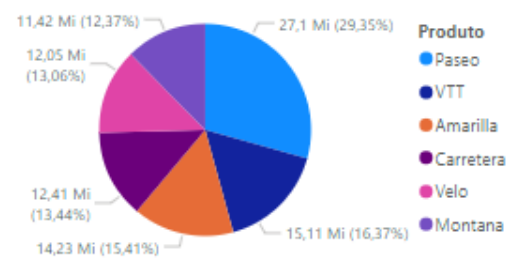
ANO | MÊS

^ ☐ 2013

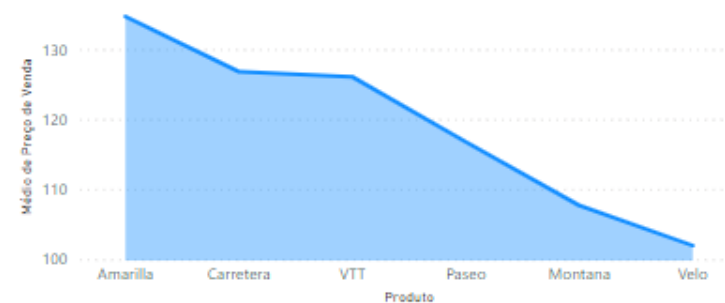
- ☐ janeiro
- ☐ fevereiro
- ☐ março
- ☐ abril
- ☐ maio
- ☐ junho
- ☐ julho
- ☐ agosto
- ☐ setembro
- ☐ outubro
- ☐ novembro
- ☐ dezembro

✓ ☒ 2014

Soma de VENDAS por Produto

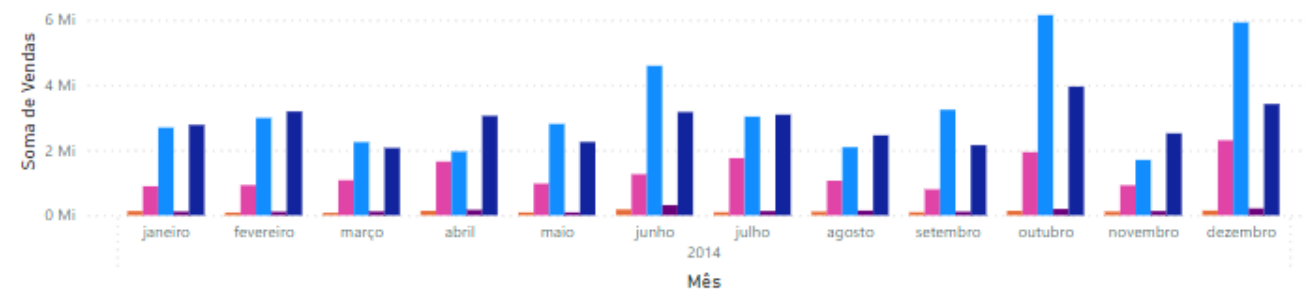


Média de PREÇO DE VENDA por Produto



Soma de VENDAS por Ano, Mês e Segmento

Segment ☒ CHANNEL PARTNERS ☒ ENTERPRISE ☒ GOVERNMENT ☒ MIDMARKET ☒ SMALL BUSINESS



Relatório de Vendas Considerando Países e Lucro

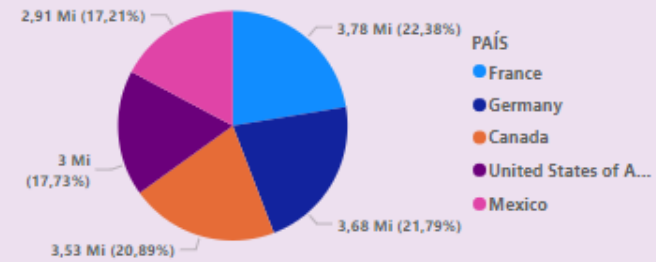
118,73 Mi

Soma de VENDAS

1 Mi

Soma de UNIDADES VENDIDAS

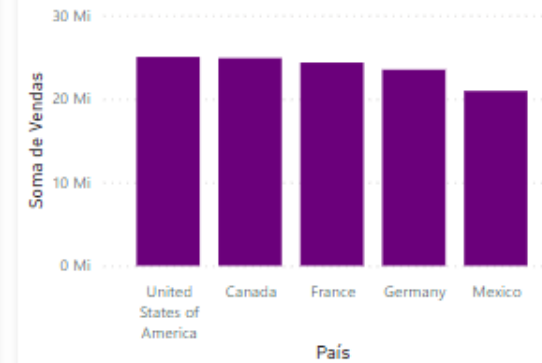
Soma de LUCRO por País



Soma de LUCRO por Ano e Mês

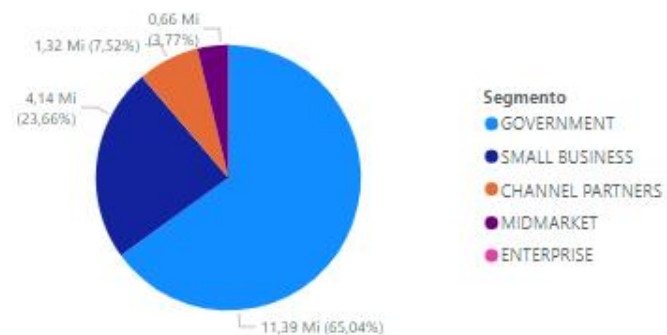


Soma de VENDAS por País



Distribuição de Lucro, Vendas e Unidades Vendidas por País e Segmento

Soma de LUCRO por Segmento



Segmento

- GOVERNMENT
- SMALL BUSINESS
- CHANNEL PARTNERS
- MIDMARKET
- ENTERPRISE

Soma de VENDAS e Soma de UNIDADES VENDIDAS por País



Soma de LUCRO por País

