



# Аналитика продаж

01.01.2022



29.04.2022



1,10 млн

Выручка

253,78 тыс.

Прибыль

173

АКБ

1,50 тыс.

Средний чек

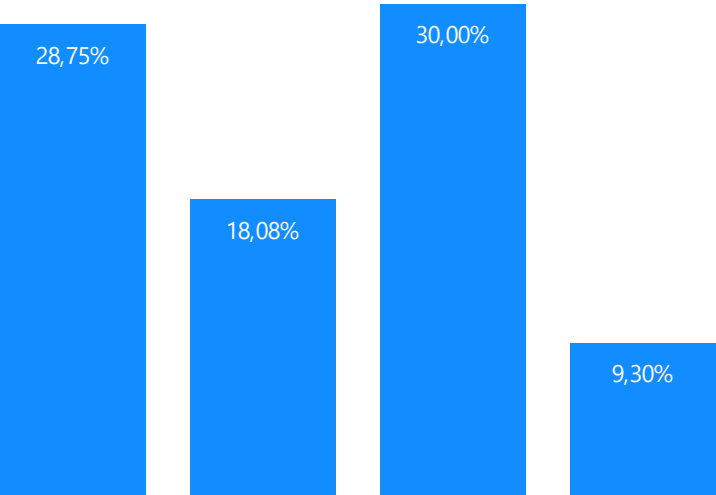
23,13%

Рентабельность

109 тыс.

Затраты на логистику

в динамике



Январь

Февраль

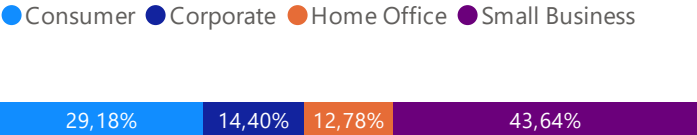
Март

Апрель

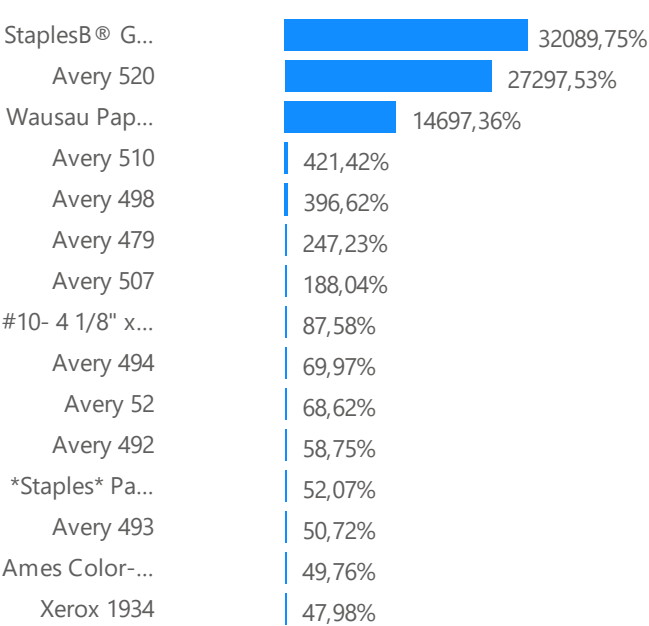
Месяц

ABC	Выручка	Прибыль	Затраты на логистику
A	766 255,43	148 830,19	24960
B	220 510,75	22 222,65	27885
C	110 321,74	82 731,77	56460
Всего	1 097 087,92	253 784,61	109305

по сегменту покупателя



по номенклатуре



распределение на карте



заказы с минусовой прибылью

Менеджер	Минусовая прибыль	Количество
Мерингольд Ванесса	-18 349,44	50
Иванов Петр	-11 524,13	47
Семейкин Владислав	-19 256,44	47
Конюхов Добромир	-7 207,55	38
Крестьянин Арчибальд	-4 148,85	36
Петров Иван	-4 002,28	23
Всего	-64 488,69	50