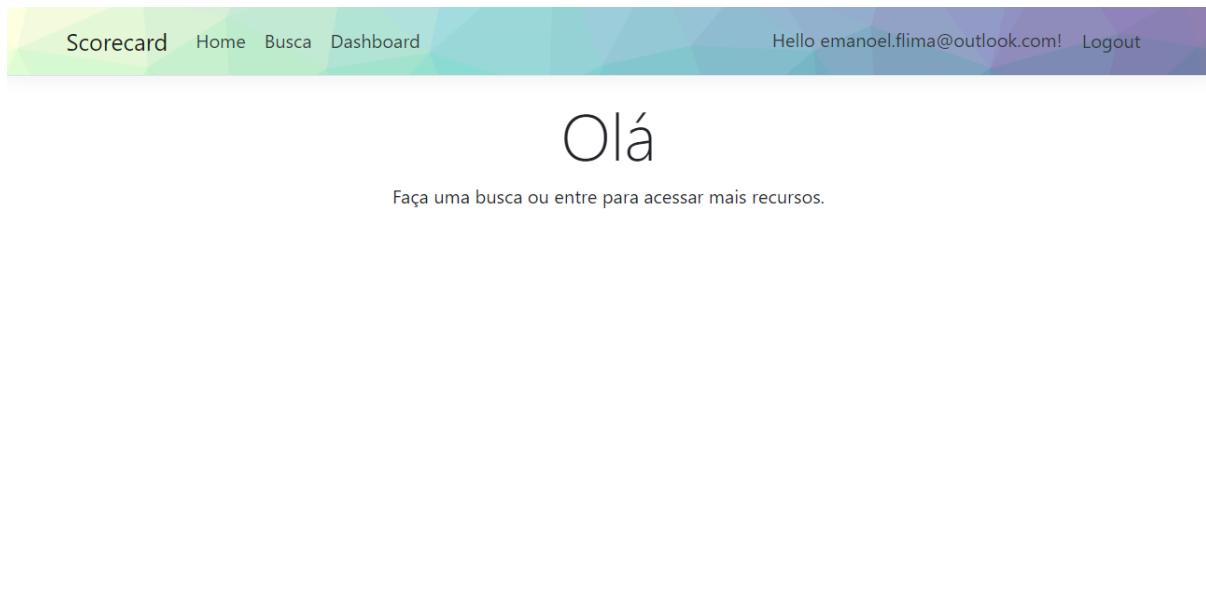


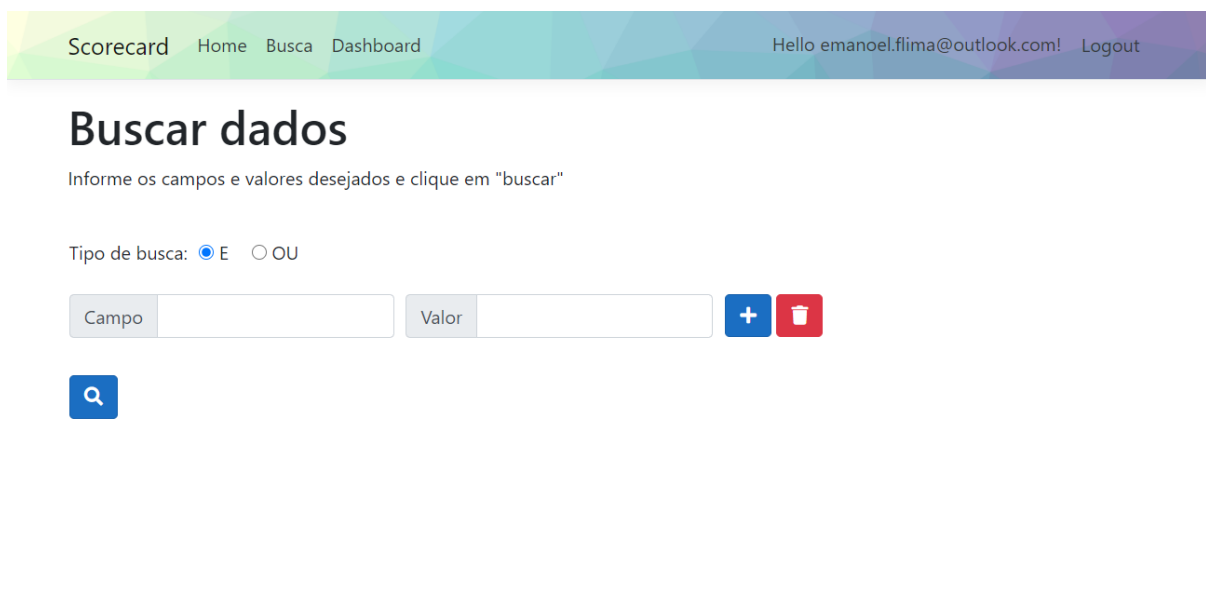
## Manual de usuário

### 1. Página inicial



© 2020 - scorecard\_web - Privacy

### 2. Página de busca



© 2020 - scorecard\_web - Privacy

Permite a busca a partir de um campo e um valor.

Escolha o tipo de operador, entre E e OU

Informe a chave a ser procurada.

Ao clicar ou digitar no campo “Campo”, uma lista será exibida com as possíveis chaves para busca:

Campo	inst	Valor
INSTURL		
INSTNM.keyword		
INSTURL.keyword		
INSTNM		
school.institutional_characteristics.level		
school.instructional_expenditure_per_fte		

Para adicionar ou remover uma condição, pressione os seguintes botões:



Após preencher os campos, pressione o botão de busca, localizado no final dos campos de busca, para realizar a pesquisa



O sistema irá exibir os resultados na tela:



## Buscar dados

Informe os campos e valores desejados e clique em "buscar"

Tipo de busca: ☒ E ☐ OU

Campo	INSTNM	Valor	Alabama*		
Campo	IND_UNKN_ORIG_YR4_RT	Valor	0.118541033		



Resultado da busca: 1 item(s) encontrado(s)

▼ Resultado #1.

Para visualizar os detalhes, expanda o resultado desejado:

Scorecard

Home

Busca

Dashboard

Hello emanoel.filma@outlook.com!Logout

# Buscar dados

Informe os campos e valores desejados e clique em "buscar"

Tipo de busca: ☒ E ☐ OU

CampoINSTNM

ValorAlabama\*

+

CampoIND\_UNKN\_ORIG\_YR4\_RT

Valor0.118541033

+

## Resultado da busca: 1 item(s) encontrado(s)

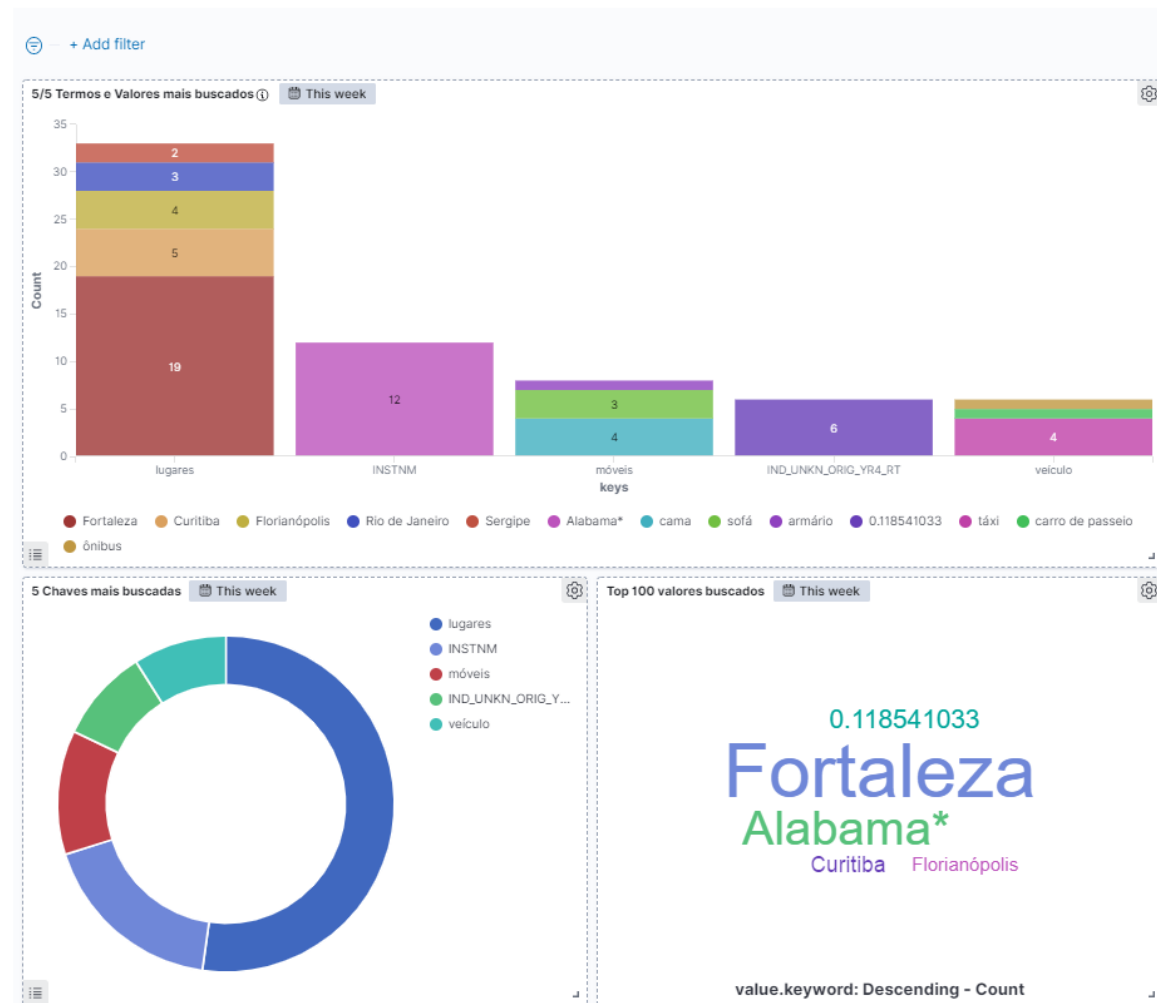
^

Resultado #1.

Chave	Valor
IND_WDRAW_2YR_TRANS_YR3_RT	PrivacySuppressed
FEMALE_UNKN_2YR_TRANS_YR3_RT	PrivacySuppressed
LO_INC_UNKN_4YR_TRANS_YR6_RT	PrivacySuppressed

3. Dashboard

# Dashboard



Na dashboard, é possível visualizar os seguintes dados:

- 5 chaves e seus 5 valores mais pesquisados, em um gráfico de barras
- 5 chaves mais buscadas, em um gráfico circular
- Nuvem de palavras com os 100 valores mais buscados

É preciso estar logado para acessar esse recurso.

## 4. Registro e login

O sistema redireciona para a página de login, caso o usuário não esteja logado. Há também uma página para registrar um usuário.

# Register

## Create a new account.

Email

Password

Confirm password

Register

## Use another service to register.

There are no external authentication services configured. See this article for details on setting up this ASP.NET application to support logging in via external services.