

# DASHBOARD FINANCEIRO

País

Todos

Ano

Todos

Segmento

Todos

## Receita

R\$ 39,56 Bi

## Total de Descontos

R\$ 3,09 Mi

## Lucro

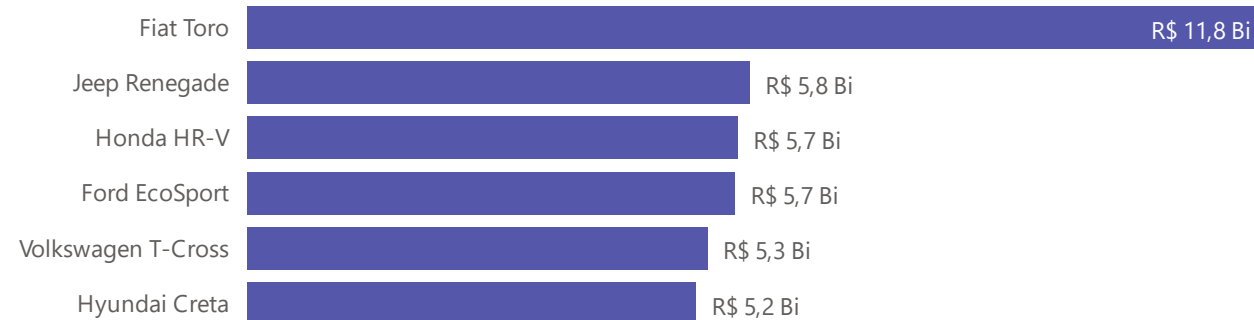
R\$ 14,18 Bi

## Unidades Vendidas

1126 Mil

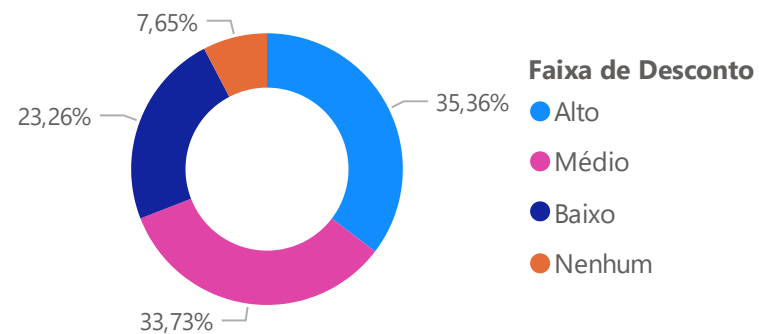
## Receita por Produto

Tendência dos carros que geraram mais receitas



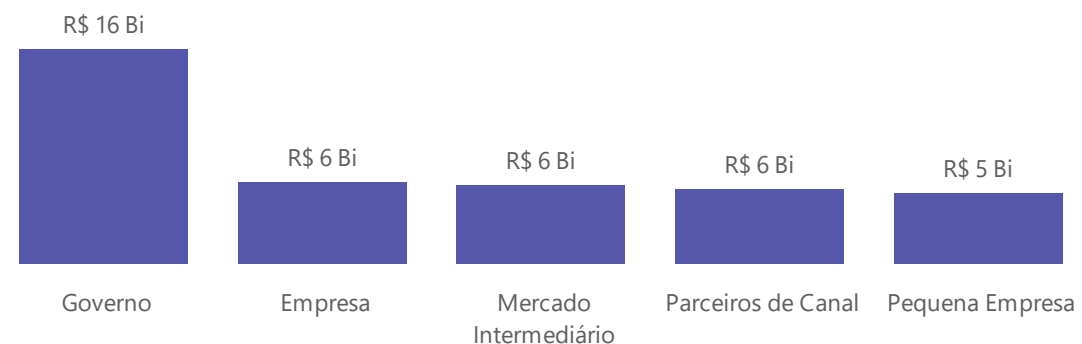
## Faixa de desconto das unidades vendidas

68% das unidades vendidas tiveram desconto Alto ou Médio



## Receita por Segmento

O segmento Governo representa sozinho 41% do total da receita



# DASHBOARD FINANCEIRO

País

Todos

Ano

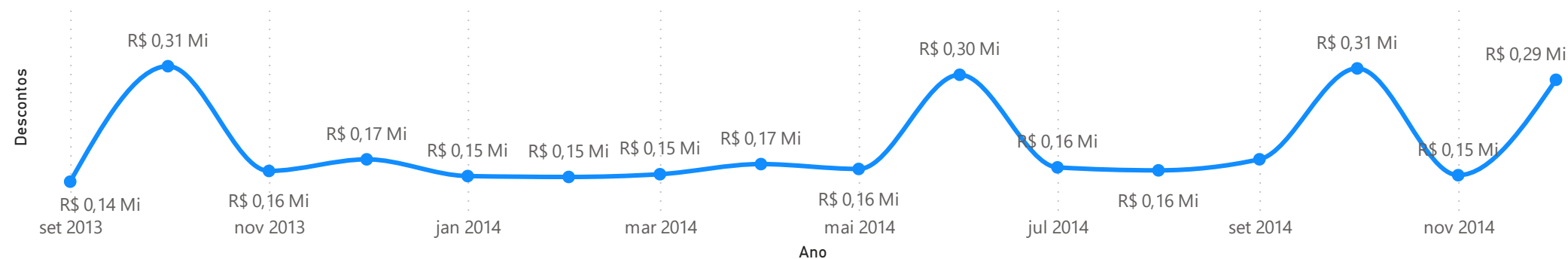
Todos

Segmento

Todos

## Descontos x meses

Descontos aplicados durante cada mês



## Receita por mês

Receitas por mês acompanhando o gráfico de unidades vendidas, conforme esperado

