

Manual de Uso — Baixar YouTube

O que é o programa?

O **Baixar YouTube** é um programa simples e fácil de usar que permite **baixar vídeos ou músicas do YouTube** diretamente no seu computador.


Você pode escolher se quer salvar o **vídeo completo**, apenas o **áudio em MP3**, ou **ambos**.



Requisitos para usar

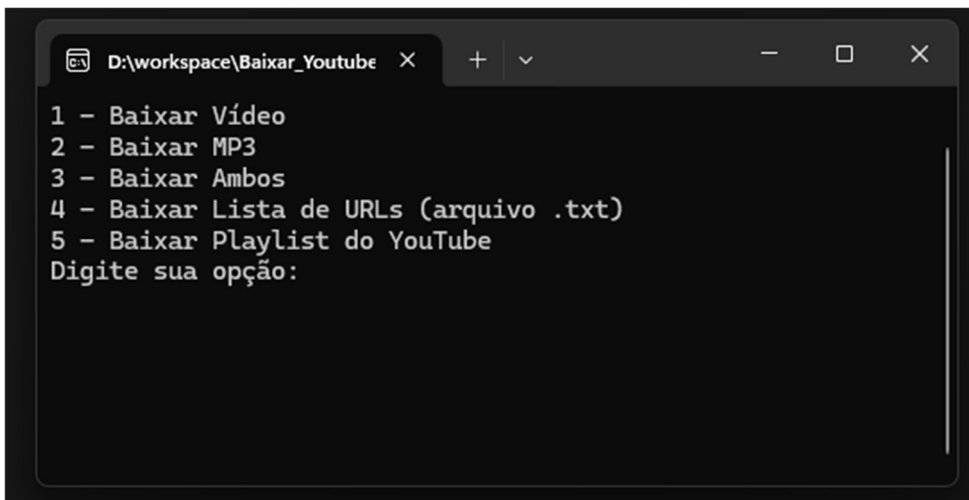
Antes de começar, verifique:

- ☒ Você tem o arquivo **baixar_youtube.exe**.
- ☒ O computador está conectado à internet.
- ☒ Há espaço livre em disco para salvar os downloads.

 **Não é necessário instalar nada** — basta abrir o programa e usá-lo.

Como abrir o programa

1. Localize o arquivo **baixar_youtube.exe** na pasta onde ele foi salvo.
2. Dê **dois cliques** sobre o arquivo.
3. A janela do programa será aberta automaticamente (modo texto).



```
D:\workspace\Baixar_Youtube >
1 - Baixar Vídeo
2 - Baixar MP3
3 - Baixar Ambos
4 - Baixar Lista de URLs (arquivo .txt)
5 - Baixar Playlist do YouTube
Digite sua opção:
```

Tela inicial (menu principal)

Ao abrir, o programa mostra o menu principal:

Escolha o que deseja fazer:

- 1 - Baixar Vídeo
- 2 - Baixar MP3
- 3 - Baixar Ambos
- 4 - Baixar Lista de URLs (arquivo .txt)
- 5 - Baixar Playlist do YouTube

Digite o número da opção desejada e pressione **Enter** para continuar.

Opção 1 – Baixar Vídeo

Baixa o **vídeo completo** em alta qualidade (MP4).

Como usar:

1. Digite 1 e pressione **Enter**.
2. Cole o link do vídeo do YouTube (clique no botão esquerdo do mouse para colar).
3. Aguarde o download terminar.

 O vídeo será salvo dentro da pasta **pasta_video**, que é criada **na mesma pasta onde o programa está**.


Opção 2 – Baixar MP3

Baixa **somente o áudio** do vídeo (formato MP3).

Como usar:

1. Digite 2 e pressione **Enter**.
2. Cole o link do vídeo (clique no botão esquerdo do mouse para colar).
3. Aguarde o download e a conversão.

 O áudio será salvo dentro da pasta **pasta_audio**, criada **automaticamente na mesma pasta do programa**.


 O nome do arquivo incluirá o título do vídeo e o nome do artista.

Opção 3 – Baixar Ambos

Baixa **vídeo e áudio MP3** do mesmo conteúdo.

Como usar:

1. Digite 3.
2. Cole o link do vídeo (clique no botão esquerdo do mouse para colar).
3. Aguarde o processo de download.

 Os arquivos serão salvos nas seguintes pastas, criadas junto ao programa:


- pasta_video → vídeo (.mp4)
 - pasta_audio → áudio (.mp3)
-

Opção 4 – Baixar Lista de URLs

Permite baixar **vários vídeos de uma vez**, usando um arquivo .txt com os links.

Como usar:

1. Crie um arquivo de texto (exemplo: meus_links.txt) com **um link por linha**.
2. Escolha a opção 4.
3. Informe o caminho do arquivo .txt.
4. Escolha se deseja salvar como vídeo, MP3 ou ambos.
5. O programa baixará todos os links da lista.


 Todos os arquivos serão salvos nas mesmas pastas do programa (pasta_video e/ou pasta_audio).

Opção 5 – Baixar Playlist do YouTube

Baixa **toda uma playlist** do YouTube de forma organizada.

Como usar:

1. Digite 5.
2. Cole o link da playlist (clique no botão esquerdo do mouse para colar).
3. Escolha se quer baixar vídeos, MP3 ou ambos.
4. Escolha se deseja **numerar os arquivos** (ex: “01 - Música 1”).

 Os arquivos serão salvos dentro da pasta downloads, que é criada **no mesmo local onde está o programa**, com subpastas automáticas:

downloads/

└─ Nome_da_Playlist/

└─ videos/

└─ audios/

Onde ficam os arquivos baixados

Todas as pastas são criadas **automaticamente no mesmo local onde o programa baixar_youtube.exe está salvo**.

Tipo de conteúdo	Pasta de destino	Formato
Vídeo	pasta_video	.mp4
Áudio	pasta_audio	.mp3
Playlist	downloads/Nome_da_Playlist	.mp4 / .mp3

Dicas e observações

- Não feche o programa enquanto estiver baixando.
- Se algum vídeo não baixar, verifique se o link está correto.
- O programa precisa de conexão com a internet para funcionar.
- Evite mover ou renomear as pastas enquanto usa o programa.
- **Os downloads são feitos para uso pessoal** — respeite os direitos autorais do YouTube.

Ajuda e suporte

Se algo não funcionar:

- Confirme se o link do vídeo ou playlist é **público**.
 - Verifique se o vídeo ainda está disponível no YouTube.
 - Caso tenha dúvidas, entre em contato com o responsável pela distribuição do programa.
-

✅ Resumo rápido

Ação	O que faz	Resultado
1	Baixar vídeo	MP4 em pasta_video
2	Baixar MP3	Áudio em pasta_audio
3	Baixar ambos	MP4 + MP3
4	Baixar lista	Vários links via arquivo .txt
5	Baixar playlist	Todos os vídeos de uma lista organizada

Deseja que eu **gere agora as versões ilustradas (PDF, DOCX e Markdown)** com imagens visuais (ícones, janelas simuladas e exemplos de pastas)?

Posso gerar automaticamente os três arquivos com design limpo e imagens genéricas de interface.